## U.S. CENSUS OF HOUSING: 1960

Series HC(3)-415

## CITY BLOCKS


# Madison, Wis.

Prepared under the supervision of WAYNE F. DAUGHERTY, Chief Housing Division



U.S. DEPARTMENT OF COMMERCE Luther H. Hodges, Secretary

BUREAU OF THE CENSUS Richard M. Scammon, Director (From May 1, 1961) Robert W. Burgess, Director (To March 3, 1961)





## BUREAU OF THE CENSUS

RICHARD M. SCAMMON, Director (From May 1, 1961) ROBERT W. BURGESS, Director (To March 3, 1961)

A. Ross Eckler, Deputy Director HOWARD C. GRIEVES, Assistant Director CONRAD TAEUBER, Assistant Director MORRIS H. HANSEN, Assistant Director for Statistical Standards CHARLES B. LAWRENCE, JR., Assistant Director for Operations WALTER L. KEHRES, Assistant Director for Administration CALVERT L. DEDRICK, Chief, International Statistical Programs Office A. W. VON STRUVE, Acting Public Information Officer

Housing Division-

WAYNE F. DAUGHERTY, Chief DANIEL B. RATHBUN, Assistant Chief BEULAH WASHABAUGH, Special Assistant MILTON D. LIEBERMAN, Chief, Coordination and Research

Decennial Operations Division-GLEN S. TAYLOR, Chief Electronic Systems Division-ROBERT F. DRURY, Chief Field Division-JEFFERSON D. MCPIKE, Chief Geography Division-WILLIAM T. FAY, Chief Population Division-HOWARD G. BRUNSMAN, Chief Statistical Methods Division-JOSEPH STEINBERG, Chief

Library of Congress Card Number: A61-9347

#### SUGGESTED CITATION

U.S. Bureau of the Census. U.S. Census of Housing: 1960. Vol. III, City Blocks. Series HC(3), No. 415. U.S. Government Printing Office, Washington, D.C., 1961.

For sale by the Superintendent of Documents, U.S. Government Printing Office, Washington 25, D.C. or any of the Field Offices of the Department of Commerce – Price 30 cents.

	F.	

#### Table 1.-CHARACTERISTICS OF HOUSING UNITS, FOR THE CITY: 1960

2.00-0					-
Subject	Number	Percent	Subject	Number	Percent
All housing units	39,551	100.0	Occupied housing units-Con.		
CONDITION AND PLUMBING Seard With all plumbing facilities	35,819 32,771 3,048 3,364	90.6 82.9	COLOR White Nonwhite	37, 222 634	98. 1.
Lacking some or an inclusion Deteriorating With all plumbing facilities	2,206	7.7 8.5 6.3 2.2	PERSONS PER ROOM	34,675 3,181	91. 8.
Lacking some or all faultites With flush toilet No flush toilet Diapideted	636 22 368	2.1 0.1 0.9	AVERAGE NUMBER OF ROOMS	5.6	
Occupied housing units	37,656	100.0	Owner occupied Renter occupied VALUE AND RENT	3.6	
TENURE Omer occupied Reater occupied	20,522 17,334	54.2 45.8	Average valuedollarsdollarsdollarsdollars	17,100 84	:::

MUTE.--On the map for Mudison approximately 1,610 blocks are identified.

#### Table 2. --- CHARACTERISTICS OF HOUSING UNITS, BY BLOCKS: 1960

	Ī		nan kata kata kata kata kata kata kata k	All housin	g unita l	by conditi	on and pl	umbing					Occu	pied hous	sing units			
				Sound			Deterio				· Ow	ner occupio	d	Ren	ter occupi	ed		1.01
Blocks within census tracts	Total popu- lation	Total	Total	With all plumb- ing Incil- itics	Lack- ing some or all facil- itics	Total	With all plumb- ing facil- itics	Lack some facili With flush toilet	nrall	Dilap- idated	Total	Average value (dollars)	Aver- age num- ber of rooms	Total	Average con- tract rent (dollars)	Aver- age num- ber of rooms	Occu- pied by non- white	or more per- sons per room
1 2 5 6 7 8 9 10	2722 58 28 1 30 66 70 34 2 19		15 13 8			22 1 1 4 3	16 1  1 2 3 	3	3	7 3	492 14 4  6 13 16 6 6	25000	5.5 6.4 6.2 6.5 6.0 7.0 5.2	227 4 2  1 		4.4	4 ••• 2	99 1  1 2 3 1 
11 12 13 14 15 16 17 18 19 20	11 20 16 17 17 25 14 22		5 5 5 5 6 7 6 6 7 6 7 6 7 6 7 7 6 7 7 7 7	5 5 6 6 6		1					•••	21000 23000 27000 39000	5.6 5.4 5.8 7.8 7.4 5.0					2
21 22 24 25 26 27 28 29 30		2 7 6	7 7 5 10 6 16 1 10 4 •••								2	7 18500 9 17000 9 14500 9 16500 9 16500 5 1350		5 5 5 5 5 5 5 5 5 5 5	2 0 11 1	5 4.	· · · · · · · · · · · · · · · · · · ·	20
31 32 33 34 35 36 37 38 39 40	- 8 - 2 - 3 - 2 - 3 - 2 - 3 - 2 - 12	8 3 5 1 3 1 6 1 3 3 1 3	4 3/ 7	4 34 7 4 14 8 9 9 3	4 • • • • • • • • • • • • • • • • • • •		2				1		0005 5 6 5 6 5 5 5 5 5 5 5 5 5 5 5 5 5 5	0 3 4 7 ••• 8 ••• 9 ••• 5 2 11	6 10 14	4 4.	5	
41 42 43 44 45	17	3 4 91 2 94 3	2 3 0 4 7 2 34 3 .7 1	0 4 7 2 4 3	0 7 •• 4 ••	• • •	: ::					50 1500 53 1350 24 2100 51 1800 17 1800	0 4 10 5 10 5	8	2 7 2 3	4	4	
2 1. 2. 3. 4. 5.	*******	51 3 56	58 55 8 1 •• 9 20 2 2 ••	8 9 20 2	8				: :			74 1650 8 2900 7 3900 15 1750	00 6 00 8	6 3 3	1 4		•	5 4

#### Table 2. -- CHARACTERISTICS OF HOUSING UNITS, BY BLOCKS: 1960-Con.

				All housin	g units l	oy condit	ion and pl	umbing					Occu	pied hou	sing units		_	
				Sound			Deterio	orating			Ow	ner occupie	ed	Ren	ter occupi	ed		
Blocks within census tracts	Total popu- lation	Total	Total	With all plumb- ing facil- itics	Lack- ing some or all facil- ities	Total	With all plumb- ing facil- ities	Lack some c facili With flush toilet	or all	Dilap- idated	Total	Average value (dollars)	Aver- age num- ber of rooms	Total	Average con- tract rent (dollars)	Aver- age num- ber of rooms	Occu- pied by non- white	1.01 or more per- sons per room
6 8 9 11 12 13 15	28 658 56 33 58 54 31 44 15 78	9 177 15 10 15 12 9 15 5 22	15 11 5 15	10 15 11 5 14 4	1	1  1 1 					6 158 13 9 13 12 7 10 4 16	12000 10500 10500	5.6 5.0	1 12 2 1 2  1 4  4	6 6 6 6 6 6 6	5.6	1	10 1 1 1 1 1  2
16 17 19 20 21 22 23 24			2 19 28 32 4 12 4 14 14 14 14 14 14	19 26 32 12 13 13	1			· · · · · · · · · · · · · · · ·			24 10 13 11 11 14	16500 16000 15500 14000 13500 13500 13500 13500	5.5 5.1 5.2 5.0 5.2  4.9 4.7 5.6		50 98			
26 28 30 31 33 34 36 37			7 1 1 1 7 1 1 1 2 •••									5 18000 16000 16500 17500	5.8 5.1 5.4 5.6	2				1
3 5 8., 9 10 11 12 13 14	1 3 24 *10 10 3 2 5	4 2 6 6 4 2 5 2 1 8 2 1	6 1 0 6 3 2 7 2 9 3 1	6 10 6 10 7 2 7 2	5 • • • • • • • • • • • • • • • • • • •						50	2 20000 2 29000 2 34000 6 34000 7 35000 1 35000	5 5 5 5 7 0 7 0 7 0 7 1 0 7 7	1		2 4.		8
15 16 17 18 20 21 22 23 24	. 16 . 11 . 18 . 11 . 8 . 7 . 7 . 5	7 2 2 2 2 2 2 2 2 2 2 2 2 2 2 2 2 2 2 2	18         3           19         2           13         4           10         3           13         3           20         2           27         2           29         2		8 9 3 0 1 0				1		· 2 · 4 · 2	7         26004           7         24004           2         17504           5         17504           7         22004           9         26004           24004         24004           6         23004	0 6.0 0 5.5 0 5.5 0 5.5 0 5.5 0 5.5 0 5.5	5 5 7 1 8 9	1 · · · 1 · · · 1 · · · 4 · · 7 10	7 4.	0	
25. 26. 27. 28. 29.	14	54 17 79	11 55 25	5 3 25 2	7			•		:  ::	1 3 2	0 2500	0 6.	2 •• 2 •• 7 ••	:  ::		• •	
4 2 3. 4 5. 6. 7. 8. 9.	*1	57 81 40 36 64 63 43 94	19 25 14 10 17 17 34 23	18 1 25 2 14 1 10 1 17 1 17 1 23 2	3 8 5 4 0 .7 .7 .7 .5 4 .1							00 2100 6 1800 13 1700 4 1950 9 2000 5 1850 1850 33 2000 19 2400 10 2100	6 6 5 0 5 0 5 0 6 0 5 0 5 0 5 0 5 0 5 0	1 2 9 6 8 1 9 9	3 2 1 2 1 2			
10. 11. 12. 13. 14. 15. 16. 17. 18. 19.	. 2 . 1 . 1	57 54 88 33 65 74 79 07 7 23	72 25 7 25 55 18 31	70 25 7 24 55 18 31	18 31		•••	2					00 5. 00 5. 00 5. 00 5. 00 5.	9 6 3 1 1 2	13 12 32 12 6 12 26 12 1	35 4 28 4 27 4 38 5 23 4	·1 ·1 ·2 ·2 ·2	1
20 21 22 24 25 26 27 28 29 30		62 40 58 119 93 125 107 57 141	16 11 18 14 28 24 32 24 32 24 32 24 32	11 18 14	11 • 18 • 14 • 28 • 24 • 32 • 24 • 12 •			••			• • • • • • • • • • • • • • •	13         1800           10         1800           17         1750           13         2200           28         1950           23         2100           31         2600           24         2700           32         200	00 5 00 5 00 5 00 5 00 5 00 6 00 6 00 6	23094033				

### Table 2. - CHARACTERISTICS OF HOUSING UNITS, BY BLOCKS: 1960-Con.

				All housi	ng units	by condit	ion and p	lumbing					Ocei	upied hou	sing units			
				Sound			Deteri	orating			Ow	ner occupi	ed	Rer	ter occup	ied		1.01
Blocks within census tracts	Total popu- lation	Total	Total	With all plumb- ing facil- ities	Lack- ing some or all facil- ities	Total	With all plumb- ing facil- itics	Lac some facil With flush toilet	or all	Dilap- idated	Total	Average value (dollars)	Aver- age num- ber of rooms	Total	Average con- tract rent (dollars)	Aver- age num- ber of rooms	Occu- pied by non- white	nor more per- sons per room
31 32 33 34 35 36 36 36 36 38 39 40	65 45 84 106 57 64 110 64 59 85	17 15 23 26 16 18 29 18 16 29	17 15 23 25 15 18 29 18 14 24	17 14 23 25 15 18 29 18 14 24	1	1 1 1  2 3	···· 1 1 ···· 2 3	· · · · · · · · · · · · · · · · · · ·		•••• ••• ••• ••• ••• ••• •••	16 11 23 26 15 15 28 16 13 21	18000 19000 17500 16000 19000 20000 16500 15500 15500	5.44 5.48 5.5.55 5.55 5.55 5.55 5.55 5.5	1 3  1 3 1 2 3 6	···· ··· ··· 81	· · · · · · · · · · · · · · · · · · ·		1 1 1 
41 42 44 45 45 46 47 98 99 50	101 74 47 97 73 56 69 94 40 71	27 22 14 22 16 14 15 22 14 18	25 22 14 22 16 14 15 22 14 18	25 20 14 22 16 14 15 22 14 18	2	2	2	· · · · · · · · · · · · · · · · · · ·		· · · · · · · · · · · · · · · · · · ·	25 20 13 19 16 14 15 22 13 17	16000 18500 16500 16000 16500 21000 19000 20000 18000	5.2 5.4 5.5 5.7 5.8 5.5 5.5 5.5 5.5 5.5 5.5 5.5 5.5 5.5	22	· · · · · · · · · · · · · · · · · · ·			3 2 6 1 2 1 2 2
51 52 53 55 55 56 56 58 60 61	95 109 74 89 88 97 135 56 62 37	24 24 20 21 24 28 37 14 49 11	24 24 20 21 24 28 37 14 49 11	24 24 20 21 24 28 37 149 11		· · · · · · · · · · · · · · · · · · ·	· · · · · · ·	· · · · · · · · · · · · · · · · · · ·		· · · · · · · · · · · · · · · · · · ·	23 23 20 21 20 21 22 34 13 14 7	20000 21000 21000 19000 18500 21000 20000 18500 18500	5.7 5.6 5.4 5.0 5.0 5.5 5.1 5.3	1 1 2 4 1 7	118	• •		1 2 1 4 2 2 1
62 63 65 65 66 68 69 70 71	107 56 46 59 104 66 75 142 128 190	27 14 19 30 21 18 37 30 50	27 14 14 19 30 21 18 37 30 50	27 14 19 30 21 18 37 29 50	· · · · · · · · · · · · · · · · · · · ·	· · · · · · · · · · · · · · · · · · ·	· · · · · · · · · · · · · · · · · · ·	· · · · · · · · · · · · · · · · · · ·		· · · · · · · · · · · · · · · · · · ·	23 13 12 18 27 18 18 34 26 50	20000 20000 19500 32000 31000 25000 21000 21000 25000	8550780509 5550780509 555078055 555078055	1 1 1 2 3	· · · · · · · · · · · · · · · · · · ·			2 3 1 ••• 1 2 4 2
72 73 74 75 76 76 78 78 80 81	64 55 100 35 54 173 83 80 159 135	16 15 21 10 14 43 25 21 44 44	16 15 21 10 14 43 25 21 44	16 15 21 10 14 25 21 44 44	· · · · · · · · · · · · · · · · · · ·		· · · · · · · · · · · · · · · · · · ·	· · · · · · · · · · · · · · · · · · ·	· · · · · · · · · · · · · · · · · · ·	· · · · · · · · · · · · · · · · · · ·	14 14 20 14 25 20 44 41	25000 26000 24000 23000 24000 24000 21000 21000 19500 24000	5.7 6.0 5.9 5.7 6.0 5.7 5.5 5.5 5.5 5.8	2 1 1 1 1 1 1 1		· · · · · · · · · · · · · · · · · · ·		5 ••• 3 2 3 2 1
82 83 85 86 87 88 89 90 91	79 91 34 49 78 77 56 20 37 73	25 26 12 14 23 22 17 5 11	25 26 11 14 23 22 16 5 11	25 26 11 14 23 22 16 5 11	       	1	1	· · · · · · · · · · · · · · · ·	••••		254 94 224 94 221 15 91 13	26000 26000 27000 28000 29000 34000 36000 25000 23000	5.8 5.9 6.2 6.3 6.1 6.7 6.8 6.7 6.2	1				1 2  1  1 2
5 2 3 4 5 7 8 9 10	2525 112 111 3 6  38 24	718 25 31 2 13 5 1 2 14 5	714 25 31 13 5  14 5	712 25 31  13 5  14	2	1	1	· · · · · · · · · · · · · · · · · · ·			515 24 29 29	22000 24000 22000  28000 	5.9 5.8 5.7  6.7	105 1 2  2 1		4.5	2	44 5 1 ••• ••• •••
11 12 13 14 15 16 17 18 19 20	9 81 60 63 80 108	6 1 2 20 15 16 28 16 18 28	6 ••• 20 15 16 28 16 18 28	6 20 15 16 28 16 18 28	· · · · · · · · · · · · · · · · · · ·	· · · · · · · · · · · · · · · · · · ·	· · · · · · · · · · · · · · · · · · ·	· · · · · · · · · · · · · · · · · ·	· · · · · · · · · · · · · · · · · · ·	· · · · · · · · · · · · · · · · · · ·	3 20 13 16 18 16 18 27	27000 20000 16500 24000 27000 26000 23000	6.4 5.8 5.4 5.6 6.3 6.4 6.3	2				1 
21.,, 22.,, 23.,, 24.,, 25.,, 26.,,	75 84 74 8 34 30	17 17 15 2 9	17 17 15 ••• 9	17 17 15 •••	• • •	• • • • • • • • • • •	• • • • • • • • • • • • •	• • • • • • • • • • • •	• • • • • • • • • • • •	•••	15 17 15 •••	24000 25000 25000 20000 27000	6.1 6.3 6.7 5.9 5.7	1				

#### Table 2. -- CHARACTERISTICS OF HOUSING UNITS, BY BLOCKS: 1960-Con.

["Total population" contains no persons in group quarters unless preceded by asterisk: one asterisk (\*) denotes less than 10 percent; two asterisks (\*\*). 10 percent or more]

				All housin	g units l	oy conditi	ion and plu	umbing					Occu	pied hous	sing units			
				Sound			Deterio				Ow	mer occupie	r	******	ter occupi	ed		
Blocks within census tracts	Total popu- lation	Total	Total	With all plumb- ing facil- ities	Lack- ing some or all lacil- itics	Total	With all plumb- ing facil- ities	Lack some o facili With flush toilet	orall	Dilap- idated	Total	Average value (dollars)	Aver- age num- ber of rooms	Total	Average con- tract rent (dollars)	Aver- age num- ber of rooms	Occu- pied by non- white	1.01 or more per- sons per room
27 28 30 31 32 34 35 36	83 71 7 88 71 43 59 43 24 32	20 17 20 14 10 14 14 7 12	14 10 14 13 5	3	· · · · · · · · · · · · · · · ·				· · · · · · · · · · · · · · · · · · ·	···· ··· 1 2	20 17 18 13 10 13 5 2 10	21000 19000 19500 27000 23000 22000	5.8 5.7 6.1 6.3 6.0	1 ••• 5 4	· · · · · · · · · · · · · · · · · · · ·	···· ··· ··· ···	· · · · · · · · · · · · · · · · · · ·	2
37 39 40 41 42 43 44 46 48 48	68 181 10 25 48 60 45 54 25 335	4 8 13 24 15 10 6	62 ••• 8 13 24 15 10 6	62  8 13 24 15 10 6		1	···· ··· ··· ··· ···	· · · · · · · · · · · · · · · · · · ·			13 10 5	18500 18500 18500 18500 24000 21000	4.8 5.8 5.5 5.4 6.8 6.2	2 39 11 19	•••	4.4		
6 2 4 5 6 8 9 10 11	1167 90 53 211 8 171 72 57 61 90	32 18 71 4 52 21 14 18	2 31 18 71 2 52 2 21 4 14 18	31 18 70 52 21 14 18	1	5		1			4 6 25 13 18 18 12 9 16	5 16500 5 15500 3 19000 2 17500 5 11500 5 11000	4.8 5.0 4.8 5.1 5.1 5.3 5.4 9 4.9	26 11 42 38 1 2 8		3.8 4.5 3.7 4.5 4.7 5.0	8 •• 5 •• 7 •• 1 •• •• 9 ••	• 3 1 7 • 9 • 2 • 1 • 2 • 5
12 13 14 15 16 17 18 19	100 39 23 11 29		2 22 7 4 6 4 3 •••	22 4 4 3								7 12000 7 6000 6 7500	4.9 4.9 4.5					1 1 2
7 • • • • • • • • • • • • • • • • • • •	16 54 39 62 94 71 50	6     1       7     1       7     2       2     2       4     2       1     1       0     1       8     1	4 ••• 8 18 2 12 2 22 8 28 9 19 1 1 0 10	B 18 2 12 2 22 B 28 7 19 1 11 0 10								8 25000 2 23000 0 24000 4 25000 5 2600 9 2900 0 2600	0 6.8 0 6.2 0 7.0 0 7.0 0 7.2 0 8.2 0 7.7			· · · · · · · · · · · · · · · · · · ·		•         •
10 11 12 13 14 15 16 17 18 19	. 44 . 33 . 66 . 22 . 55 . 22 . 55 . 12	3     1       3     1       8     2       9     1       2     1       3     1       7     1       9     4	5 11 2 11 1 2 0 10 5 11 9 7 1	5 19 2 12 1 2 0 10 5 19 7 1 5 42		3				· · · · · · · · · · · · · · · · · · ·		5 2800 2 3100 0 2700 0 3300 5 2800 9 2300 5 2300 2 2700	0 7 • 1 0 7 • 1 0 6 • 0 0 6 • 1 0 6 • 1 0 6 • 1 0 6 • 1 0 7 • 0 0 6 • 1	3 •• 4 •• 6 • 3 •• 1 •• 6 •				· · · · · · · · · · · · · · · · · · ·
20 21 22 23 24 25 26 27 28 29	. 6 5 . 7 . 16 . 7 . 7 . 13 . 8	1 1 8 1 3 2 4 5 3 2 3 2 4 2 6 4 5 2	535 5232 2022 2024 2424 2422	7 1	7				· · · · · · · · · · · · · · · · · · ·	· · · · · · · · · · · · · · · · · · ·		3         2700           7         2300           6         2700           0         2600           1         1850           23         2300           16         2300           16         2300           16         2400           23         2400           24         2400	00         6           00         6           00         5           00         5           00         5           00         5           00         6           00         6           00         6           00         6	6 •• 9 •• 5 3 •• 8 1 9 9	7 10 2 1	8 4	•6	
30 31 32 33 34 35 36 37 38 39	- 7 - 11 - 5 - 5 - 3 - 8 - 8	25         2           15         3           160         1           17         1           18         1           19         2           19         2           107         3	22     2       33     3       13     1       14     1       11     1       26     2       23     2       37     3	26 2 23 2 37 3	2 •• 2 3 ••							16         2200           22         2800           32         2800           13         2900           14         2500           11         2700           22         2500           13         2500           13         2500           13         2500           13         2500           18         3200	00         7.           00         7.           00         6.           00         6.           00         6.           00         6.           00         5.           00         5.           00         6.	538		55 3	· · · · · · · · · · · · · · · · · · ·	
41** 42** 43** 44** 45**	· 4	45 1 94 3 94 3	13 1 33 2 30 3	13 1 33 3 30 3		• •					••	41 2100 13 1600 4 2200 15 3300	00 5. 00 5.	1	26 1 17 1	18 4 07 3	4•2 3•9	1 2

2.

## Table 2.-CHARACTERISTICS OF HOUSING UNITS, BY BLOCKS: 1960-Con.

				All housit	ng units	by condit	ion and pl						Occu	pied hou	sing units			
				Sound			Deteric				0,,	ner occupi	ed	Ren	iter occup	ied		1.01
Blocks within census tracts	Total popu- lation	Total	Total	With all plumb- ing facil- ities	Lack- ing some or all facil- ities	Total	With all plumb- ing facil- ities	Lacl some facil With flush toilet	or all	Dilap- idated	Total	Average value (dollars)	Aver- age num- ber of rooms	Total	Average con- tract rent (dollars)	Aver- age num- ber of rooms	Occu- pied by non- white	or more per- sons per room
46 47 48 50 51 52 53 54 55	55 37 52 83 22 27 113 52 82 30	18 11 17 26 7 34 13 24 10	18 11 17 26 7 7 34 13 24 10	18 10 17 26 7 7 34 13 24 10	1					· · · · · · · ·	18 9 17 24 7 6 31 13 24 10	26000 30000 21000 26000 16000 16500 16000 16000	7.6 7.9 5.3 6.9 5.0 5.0 5.1 5.7 5.1	2 1 1 2		· · · · · · · · · · · · · · · · · · · ·		
56 57 58 59	81 54 75 88	25 16 20 27	25 16 20 27	25 16 20 27	• • • • • • • • •	•••	•••	•••	•••	• • • • • • • • • •	24 16 19 24	16000 14000 12500 12500	5•7 5•2 4•7 4•9	1 ••• 1 3		* * * * * * * * * *	• • • • • • • • •	1 2 4 3
ð 2 3 4 6 7 8 9	4667 125 212 27 28 35 102 140 114 41	1511 47 77 12 11 13 34 62 32 16	1493 45 76 12 10 11 33 61 32 16	1488 45 76 12 10 11 33 61 32 16	5	17 2 1 2 1 2 1 1	17 2 1  1 2 1 1 			1	1101 15 8 7 8 28 5 27 16	16000 17500	5.5 4.8 4.0 4.7 5.4 4.8 5.3 4.6 5.6 4.8	369 29 67 5 2 3 6 51 5	110 86 116 134	3.9 3.7 3.0 3.8 5.3 3.8 5.0	7 1 1 1	91 3 17 1  2 1
10 11 12 13 14 15 16 17 18 19	42 47 252 30 29 39 65 418 208 111	13 15 92 12 10 11 16 128 74 52	13 15 89 12 10 11 16 127 74 52	13 15 89 12 10 11 16 127 74 52	· · · · · · · · · · · · · · · · · · ·	2	···· 2 ···· ··· 1 ····				13 11 52 7 9 11 16 105 51 7	15500	6.04 5.4 5.5 5.5 5.5 5.5 5.5 4.4 5.5 5.5 4.4	4 38 5 1 21 22 44	138  109 114	3.6 4.8 4.6 4.0 3.8	2	4 ••• 1 5 4
20 21 22 23 24 25 26 27 28 29	35 95 89 149 93 108 87 87 73 15	9 29 27 45 46 31 25 24 20 6	9 29 27 45 46 31 25 24 20 6	8 29 27 45 46 31 25 24 20 6	1		· · · · · · · ·				7 27 27 45 16 27 24 23 16 5	16500 17500 16500 18000 16500 16500 16000 32000 34000	5.7 5.6 5.2 5.2 5.2 5.2 5.2 5.2 5.2 5.2 5.2 5.3 5.3 6.2	2 1 24 3 1 1 1	145	3.8		1 5 5 3 5 3 
30 31 32 33 34 35 36 37 38 39	15 64 87 73 62 8 50 71 32 157	5 16 26 19 21 3 15 22 11 48	5 16 24 18 19  15 22 11 48	5 15 24 16 19 ••• 15 22 11 48	1	2	2 1 2				3 14 25 17 18  14 22 11 45	21000 18000 21000 19000	6•2 5•9 5•7	1 1 3 ••• 1 •••				
40 41 42 43 44 45 46 46 46 48 48 49	82 109 170 60 174 47 63 33 66 45	21 28 51 19 53 13 19 12 24 17	21 28 51 18 53 13 19 12 24 17	20 28 51 18 53 13 19 12 24 17	1	1 1 1 1 1 1 1 1 1 1 1 1 1 1 1 1 1 1 1	····				18 26 49 18 49 12 17 11 20 15	18000 17000 17000 16500 15000 15500 16500	5•6 5•4 5•7 5•1 5•3 4•5 4•6 5•0	32 22 1 2 1 2 1 2 1 1 1 1 1				3 2 1 4 4  4 1 1
50 51 52 53 54	50 78 79 59 37		18 22 22 12 5	18 22 22 12 5	•••	•••	   	• • • • • • •		····	17 22 21 10 4	16000 15500 16000	5.2 5.4	1 1 2 1				1 3
9 1 2 3 4 5 6 7 8 9	*7558 69 34 71 119 45 2 49 66 135	28 1 20 26	2329 32 13 32 69 27  19 26 57	2267 32 13 32 66 26  18 26 57	42  3 1 	136 1 1 4 1 1 1 1	1 1 2 1 	9			1484 5 6 7 2 10 10	14000	5.2 5.4 5.0 5.6	949 27 11 27 66 25 15 15 52	7 84 112 7 98 5 88 5 88 5 88 5 90	3,1 4,8 3,4 2,8 2,8 2,8 3,4 3,4		
10 11 12 13 14	119 111 41	43 51 19	30 34 41 19	30 31 41 19	3	1 8 10	1	1			25 24 14 8 4	12500	5.2 5.3 5.4	18 37 11	92 7 90 1 108	4.2 4.2 4.7		2

#### Table 2. -- CHARACTERISTICS OF HOUSING UNITS, BY BLOCKS: 1960-Con.

l''Total population'' contains no persons in group quarters unless preceded by asterisk: one asterisk (\*) denotes less than 10 percent;

two asterisks	( · ·	 10	percent	or	morej	

				All housir	ıg units	by condit	ion and pl	umbing				•••••	Occu	pied hou	sing units			
				Sound			Deterio				0	mer occupie	T		ter occupie	ed	T	
Blocks within census tracts	Total popu- lation	Total	Total	With all plumb- ing facil- ities	Lack- ing some or all facil- ities	Total	With all plumb- ing facil- itics	Lack some facil With flush toilet	or all	Dilap- idated	Total	Average value (dollars)	Aver- age num- ber of rooms	Total	Average con- tract rent (dollars)	Aver- age num- ber of rooms	Occu- pied by non- white	1.01 or more per- sons per room
15 16 18 19 20 21 22 23 24	98 93 85 97 116 **70 **89 **84 29 **84	55 40 39 45 26 13 9	55 33 40 36 37 6 16 12 9 12	55 31 40 34 37 6 16 12 9	2	8 3 6 10 1	8 1 4 10 1	22		1	10 8 11 8 5 6 9 10 8 11	16500 23000 25000 26000 24000 21000	5.1 6.0 6.5 6.3 6.6 8.3 7.7 9.3 8.4 8.4	43 32 27 31 38 16 3	96 100 102 101 91  98 	3.8 3.8 4.4 4.6 4.7  4.9	2	···· 1 ···· 2 ···
25 26 27 28 30 31 32 33 34	37 92 42 58 47 97 80 94 169 72	11 25 17 16 16 36 32 44 27	11 25 15 15 15 24 18 26 42 17	15 15 11 24 18 26 42	1	•••• 2 1 1 11 7 6 2 10		1			11 23 11 13 10 29 20 26 37 23	14500 15000	7.8 7.0 6.3 6.7 6.2 5.5 6.0 5.9 7.0 6.2	•••• 5 5 5 5 5 5 5 5 5 5 5	84 64 97 97 106	5.2 5.2 5.8 4.5 4.6 4.8	· · · · · · · · · · · · · · · ·	•••
35 36 38 40 41 42 43	104 59 34 **41 39 33 29 **26 22 40	34 19 10 11 13 11 10 4 8 11	10 13 11 10	19 10 10 13 11 10 8		7	7			2	29 17 9 10 9 10 8 8 9	20000 19500 18500 27000 24000 23000	7.8	5 2  3 1 1  2		5.0		10 10 10 10 10 10 10 10 10
45 46 47 48 50 51 52 53 54	**86 36 *69 106 **78 **141 *180 *180 **89 81 32	13 10 20 30 44 76 21 27 10	10 20 20 43 76 21 21	10 20 28 20 42 76 21 24			2  1 				19 14 10 11 23	20000 20000 21000 21000 18000 19500 20000	7.9 7.8 7.1 8.3 5.7 5.6 6.9 7.1	16 9 32 51 10	93 109 103 119 163 7 94	4.8 4.2 5.6	•••	
55 58 59 60 62 63 64 65	51 54 87 80 12 88 **44 **73	16 16 26 28 11 21	10 10 20 21				11 2 5 5					23000 21000 16500 19500 19500 16500 516000 516000	7.3 7.2 6.2 6.2 6.0 6.0 6.8 7.4	•••	L		· · · · · · · · · · · · · · · · · · ·	
68 69 71 72 73 74 76 77	*58 50 79 59 77 79 68			7 17 7 17 8 18 6 26 9 29 6 16								14500 16500 17500 17500 18000 19000 19000 19500	6.5           6.8           6.8           6.8           7.8           7.6           7.5           6.5		7 139 5 98 5 253 1 5 133 5 89 3 2		5 • • • 5 • • • 4 • • • 4 • • •	
78 79 80 81 82 83 84 85 86 87	**57 41 11 62 82 82		1       3       5       1       5       4       1       3       2       1       3       2       1       3       2       1	0 10 8 8 6 1 2 1 8 2 8 2 4 1 1	0            3            5            4            8            44            44							B         22000           5         20000           2         18000           6         17500           2         15500           1         15000           6         19500           1         21000	6.8           7.3           7.3           6.7           7.8           7.8           7.8	3 5 5 5 5				
88 89 90 93 95 96 97 98		3     10       7     22       2     22       3     20       1     12       3     20       1     12       3     20       1     12       3     20       1     12       3     3	1       2       2       2       2       2       1       2       1       3	0 10 2 2 5 2 2 1 0 1	0 -•• 2 ••• 5 ••• 8 •••	· · · · · · · · · · · · · · · · · · ·				· · · · · · · · · · · · · · · · · · ·	· 1 · 2 · 1 · 1 · 1	9 1900 9 1750 2 1850 1 1700 4 1850 2 1700 8 1650 7 1700	0 6 9 0 7 0 0 7 0 0 6 0 7 0 0 7 0 7 0 0 7 0 7 0 0 6 0	2 2 3 4 3 	2 •• 5 11 5 11	1 4. 7 6. 0 6.		
99 100 101 102 103 104 105	10: 9: 6: 4: 19	2 3 8 2 5 1 4 1 1 10	1 3 1 2 7 1 1 1	1 3 1 2 7 1 1 1 3 9	1 •• 1 •• 7 •• 1 •• 7	6					2 2 1	6 1750 1 1700 3 1600 9 1650 0 1500	0 7 . 0 7 . 0 6 . 0 7 . 0 6 .	5 9	4 2 2 9	1 3.	4	1

#### Table 2. -- CHARACTERISTICS OF HOUSING UNITS, BY BLOCKS: 1960-Con.

				on managin	ig unita	by conditi	on and pi	munug			1			Occu	pied hou	sing units			
		<u> </u>		Sound			Deterio	rating	·····		0	Owner	occupie	d	Ren	ter occup	ied		1.01
Total popu- lation	Tota	d .	Total	With all plumb- ing facil- itics	Lack- ing some or all facil- ities	Total	With all plumb- ing facil- itics		or all	Dilap- idated		v.	alue	Aver- age num- ber of rooms	Total	Average con- tract rent (dollars)	Aver- age num- ber of rooms	1	or more per- sons per room
89 **131 118		30	30 30 32	25 30 32	5						• 3	27	17500	8.0 7.5 7.0	3				2
54		71	841 70 9 8 11 17 19 11 20	70 9 11 17 19			7	1			1 6	61 9 7 10 16 16 11 18	15500 14500 12500 12000 14500 15000 12000 14500 13500 12500	5+6 5+2			3 5 .		4 1 3
68 37 68 39 42 58		18 3 14 14 19 20 12 13 17 11	14 14 16 20 12 13 17	14 14 16 20 11 11 11	4 • • • • • • • • • • • • • • • • • • •							10 13 13 12 11 13 16 8	14000 14500 13000 16000 14500 14500 14500 16000	5 - 4 5 - 2 5 - 2		• • • • • • • • • • • • • • • • • • •	8 3 8 5	0	
9( 11 11( 8/ *12 6( 9) 11	2 7 7 7 7 7 7 7 7 7 7 7 7 7 7 7 7 7 7 7	8 28 31 33 29 35 19 26 33 12	28 31 39 29 33 19 20 30		8	2	2				· · · · · · · · · · · · ·	26 29 26 28 27 16 19 30 10	16000 14500 15500 14500 16500 16500 16500 15500		5 2 3 7 7 9 9 9 9 9 9 9 9 9 9 9 9 9 9 9 9 9	2 14 7 14 8 8 3 8 7 8 3 8 2 8 1	2 6 39 4 38 5	6	2 1 1 1 2 1 2 1 1 1 2 1 2 1 1 1 2 1 2 1
19 10 **20 28 7	0 8 6 4 7	7 61 28 1 107 35 42	60 21 100 31	0 5 5 5 5 5 5 5 5 5 5 5 5 5 5 5 5 5 5 5	6 5 00 55	4	i 				•••	44 21 69 8 11	1800 1600	0 6. 0 5. 4	9	6 36 26 1	69 3 78 3 12 4	•2 •4 •5	4
**4 **298 **22 ****************************	0 7 35 21 81 74 81	1314 7 7		15			62	2	6		• • •	167	•••			777	26	2.6	126 135 
** **1 ** **1 ** ** *** ***1	56 35 90 86 31 36 08 1	1		.7 41 52 13 12 23	16 15 14 1 1 4 8	1 2 27 31 12 8 15 	33 47 18 20 9 15 25 •••	4 9 4 1 2 8 •••	19 32 9 16 8 13 17 •• 1		4	3 4 3 ••• 6 •••			•••	46 57 56 48 18 25 37 134	65 67 70 52 38 30 49 	2.8 2.4 2.0 1.4 1.2 1.7 1.8  3.7 2.6	3     10       5     6       10     10       2     20       2     2       8     5       6     9       •••     7       4     4
**2 *** *** *** *** *** *** ***	43 60 77 61	90 47 50 70 47 16 20		77 44 49 70 43 38	11	28 17 11 45 17 12	13 3 1 • • • • • • • • • • • • • • • • •	1 2 1 3 9 11 7 6	12 1 2 2	· · · · · · · · · · · · · · · · · · ·	•••• ••• 1 ••• 3 •••	5 4 12 8 4 7 4 12	160 65	00	5.5 5.5	41 30 57 40 37 11 6 6 40	65 76 63 68 73 80 85 66 84	2.5 3.4 2.3 2.9 3.4 3.8 4.7 3.7 3.7 3.8	9 3 5 13 8 7 5 5 4 2 3  
***	307 3 73 9 *38 30 42 32 46	106 27 22 12 12 12 12 12 12 12 12 12 12 12 12	6 7 2 2 1 8 3 3 3	88 19 1 4 14 13 9	19 1 4 14 13 9		8 10 7 4	16 B 10 7 4 4	2	••••		18 4 7 5 8 10	145	500	5.7 5.4 5.8 5.1 4.7 6.0	87 21 4 5 7 3 7 12 5	104 77 94 78 93 68 76	3.5 3.7 5.2 3.9 4.9 4.0 4.0	4 14 1 2 1 1 2 2 1
	lation         89         **131         118         *2890         237         46         35         227         41         58         54         54         55         66         35         58         645         56         65         66         37         56         67         735         56         66         37         56         67         737         56         67         737         56         67         737         56         67         737         738         742         739         742         73111         111         12         131         14         14         15         77         78         77	lation         Tota           89         ************************************	lation         Total           89         30           **131         30           118         32           *2890         853           237         71           46         11           35         12           *2890         853           237         71           46         11           58         18           6         14           73         20           58         18           6         37           14         59           58         18           6         37           14         59           58         17           58         17           58         17           58         17           58         17           58         17           58         17           58         17           58         17           58         17           58         17           58         17           58         17           58         17 <t< td=""><td>lation         Total         Total           89         30         30           **131         30         30           118         32         32           *2890         853         841           237         71         70           235         9         9           22         8         8           41         11         11           58         18         18           6         14         9           35         19         9           22         8         8           41         11         17           73         20         20           58         18         18           6         3        </td><td>popu- lation         Total         Total         Total         all Total           <math>89</math>         30         30         25           **131         30         30         25           **131         30         30         25           **131         30         30         25           **2890         853         841         816           22         8         81         11           55         9         9         9           22         8         8         8           41         11         11         11           55         17         17         70           73         20         20         20           58         18         18         16           66         3             77         14         14         14           19         12         12         13            33         33         33            34         11         11            35         33         33            35         33         33</td><td>popu- lation         Total         Total         all Total         all plumb- facil- itics         ing facil- itics           89         30         30         25         5           **13         30         30         30         30           118         32         32         32            *2890         853         841         816         257           *237         71         70         70            *238         8         8             *22         8         8         8            58         17         17         17            59         14         14         14            59         14         14         14            59         14         14         14            59         14         14         14            110         33         33              66         19         7              73         20         20         20      &lt;</td><td>population         Total         Total         Total         Total         nulling function in the inertification in the inertificatin the inerthe inertification in the inerthe inertification ino</td><td><math display="block"> \begin{array}{c c c c c c c c c c c c c c c c c c c </math></td><td><math display="block"> \begin{array}{c c c c c c c c c c c c c c c c c c c </math></td><td><math display="block">\begin{array}{c c c c c c c c c c c c c c c c c c c </math></td><td><math display="block"> \begin{array}{c c c c c c c c c c c c c c c c c c c </math></td><td>proper- lation         Total         path rest. r</td><td>Deprint Internet (1)         Total (1)         all (1)         all (1)         all (1)&lt;</td><td>Indian         Tatal         Tatal         and tatal         and tatal         Tatal         pand tatal         Sections         Diate tatal         Diatal         Diatal         Diata</td><td>profile         Total         all instructure interimination interiminatinterinterimination interiminatinterimination interiminati</td><td>Lenics Internation         Tatell Internation         and Lenics Internation         Description         Description         Description         Tatell With Non Non         Description         Tatell With Non         Description         Tatell With Non         Description         Tatell With Non         Description         Tatell With Non         Description         <thdes< td=""><td>Leith         Teal         alls inching         reach free         Teal         alls free         Teal         Array free         A</td><td>Lemin         Total         Jahn         Mark         Jahn         Mark         Date frame         Date frame         Mark         Date frame         Date frame         Mark         &lt;</td><td>Link         Total         Jain         <t< td=""></t<></td></thdes<></td></t<>	lation         Total         Total           89         30         30           **131         30         30           118         32         32           *2890         853         841           237         71         70           235         9         9           22         8         8           41         11         11           58         18         18           6         14         9           35         19         9           22         8         8           41         11         17           73         20         20           58         18         18           6         3	popu- lation         Total         Total         Total         all Total $89$ 30         30         25           **131         30         30         25           **131         30         30         25           **131         30         30         25           **2890         853         841         816           22         8         81         11           55         9         9         9           22         8         8         8           41         11         11         11           55         17         17         70           73         20         20         20           58         18         18         16           66         3             77         14         14         14           19         12         12         13            33         33         33            34         11         11            35         33         33            35         33         33	popu- lation         Total         Total         all Total         all plumb- facil- itics         ing facil- itics           89         30         30         25         5           **13         30         30         30         30           118         32         32         32            *2890         853         841         816         257           *237         71         70         70            *238         8         8             *22         8         8         8            58         17         17         17            59         14         14         14            59         14         14         14            59         14         14         14            59         14         14         14            110         33         33              66         19         7              73         20         20         20      <	population         Total         Total         Total         Total         nulling function in the inertification in the inertificatin the inerthe inertification in the inerthe inertification ino	$ \begin{array}{c c c c c c c c c c c c c c c c c c c $	$ \begin{array}{c c c c c c c c c c c c c c c c c c c $	$\begin{array}{c c c c c c c c c c c c c c c c c c c $	$ \begin{array}{c c c c c c c c c c c c c c c c c c c $	proper- lation         Total         path rest. r	Deprint Internet (1)         Total (1)         all (1)         all (1)         all (1)<	Indian         Tatal         Tatal         and tatal         and tatal         Tatal         pand tatal         Sections         Diate tatal         Diatal         Diatal         Diata	profile         Total         all instructure interimination interiminatinterinterimination interiminatinterimination interiminati	Lenics Internation         Tatell Internation         and Lenics Internation         Description         Description         Description         Tatell With Non Non         Description         Tatell With Non         Description         Tatell With Non         Description         Tatell With Non         Description         Tatell With Non         Description         Description <thdes< td=""><td>Leith         Teal         alls inching         reach free         Teal         alls free         Teal         Array free         A</td><td>Lemin         Total         Jahn         Mark         Jahn         Mark         Date frame         Date frame         Mark         Date frame         Date frame         Mark         &lt;</td><td>Link         Total         Jain         <t< td=""></t<></td></thdes<>	Leith         Teal         alls inching         reach free         Teal         alls free         Teal         Array free         A	Lemin         Total         Jahn         Mark         Jahn         Mark         Date frame         Date frame         Mark         Date frame         Date frame         Mark         <	Link         Total         Jain         Jain <t< td=""></t<>

#### Table 2.—CHARACTERISTICS OF HOUSING UNITS, BY BLOCKS: 1960-Con.

				All housir	ıg units	by condit	ion and p	lumbing			AN (42)		Ocei	ipied hou	sing units			
Blocks				Sound			Deteri	orating			Ow	mer occupi			ter occupi	ed		
within census tracts	Total popu- lation	Total	Total	With all plumb- ing facil- ities	Lack- ing some or all facil- ities	Total	With all plumb- ing facil- itics	Lacl some facil With flush toilet	or all	Dilap- idated	Total	Average value (dollars)	Aver- age num- ber of rooms	Total	Average con- tract rent (dollars)	Aver- age num- ber of rooms	Occu- pied by non- white	1.01 or more per- sons per room
12 1 3 4 5 6 7 8 9	*7819 92 *78 134 140 44 23 *85 69 65	2525 32 32 46 15 9 26 22 19	1976 7 8 13 3 2 4 15 15 15		140 2 4	448 15 21 25 16 9 5 7 3	375 15 16 21 14 9 4 7 3 2	73 5 4 2		101 10 3 4 27 4  4 4 2	1189 5 13 10 10 5 3 8 9 7	15000 8000  16000 13000 11500	6.1 4.0 5.3 4.7 5.5 4.6 5.8 5.6 5.1	1253 24 14 30 34 9 6 17 10 12	83 66 61 72 55 65 73 83 71 103	4.0 3.9 4.1 4.0 3.4 4.4 3.4 4.3 5.2 4.6	149 9 6 8 10 1  2	150 5 19 11 2 2 2 3
10 11 12 13 14 15 16 17 18 19	**64 109 40 45 39 88 *80 71 45 24	21 38 15 14 12 30 27 27 18 9	16 34 15 13 12 28 26 24 9 4	16 31 14 13 12 22 24 19 7 4	3 1 ••• 6 2 5 2	5 3 1 1 2 3 9 3	4 3 ••• 2 ••• 3 7 3	1		1  1  2	6 14 5 7 4 10 14 9 7 4	13500 13000 11000 11500 12000 14000	5.2 5.1 4.6 5.6 5.7 5.3 5.2 5.9	14 20 10 7 8 19 12 17 9 5	83 66 71 83 86 69 72 80 68 77	3.3 3.8 3.7 5.4 3.9 2.9 2.9 4.9 3.4 4.4	1 ••• 2 ••• 2 3 1 1 1	1 6 •••• 1 4 1 2
20 21 22 23 24 25 26 27 28 29	65 97 110 87 21 **140 57 34 62 119	20 35 37 31 15 15 12 18 50		12 3 9 8 1 10 12 4 15 46	2  3 2 4 1	6 26 19 9 7 2 1 4 2 4	4 15 17 7 1 1 4 2 2	2 11 2  1  2		2 4 9 14	6 6 8 ••• 5 4 8 12	13500 13500	5.2 5.2 4.5 5.8  6.6  7.1 6.0	14 29 23 8 12 10 8 38	71 80	4.4 4.0 4.3 3.9 3.3 3.7 3.6 4.8 3.6	2 15 16 20 3 2	1 5 4 3 1 2 1 **** 1
30 31 32 34 35 36 37 38 39	157 *146 26 *124 103 120 59 95 105 109	51 44 11 40 26 37 15 32 39 38		45 39 10 36 23 34 14 28 33 31	6 4 2 1  4 6 2	1 1 2 1  5	1 1 2 1 	· · · · · · · · · · · · · · · · · · ·			33 29 29 19 19 22 12 18 14	15000 15000 14500 14500 16000 16500 15000 11000	6.1 6.2 6.6 6.9 6.2 7.3 6.1 5.9 5.4	16 13 9 21 6 14 3 13 23 21	94 93 84 101 106 105 ••• 98 86 86	4.1 3.9 2.7 4.0 3.9 3.7 4.4 4.4	· · · · · · · · · · · · · · · · · · ·	1 1 3 2 2 2 2 1 2
40 41 43 44 45 46 52 53 54	*85 26 154 29 8 191 121 29 56 105	27 13 50 13 2 61 43 13 25 33		9 38 34 12	2 ••• 5 2 •••	1 2 34 13  17 7 13 7 7	5 13 7	8 4 2 2		5	14 30 5 38 29 4 15	11500 11000 13000 13500 14000	6.0 5.1 5.2 5.3 5.9 6.3	21 14 9	103 69 60  82 80 71 82	4.2 3.6 4.5 4.8 4.3 3.8 4.4 3.7 4.5	22 5 1 6	2 6  5 1  2
55 56 58 60 61 62 63 64 65	86 112 110 76 71 47 87 64 **85 65	37 40 24 22 14 32 24 25	26 34 21 13 32 24 25	23 29 21 21 11 28 20 25	3 5  2 4 4	3	11 6 1 1 	3		· · · · · · · · · · · · · · · · · · ·	13 19 15 12 8 13 14 11	16500 17500 19000 16000 15500	6.4 7.5 8.0 6.4 6.6 5.6	17 21 8 10 5 19 10 12	78 84 93 104 86 89 84 89	3.7 4.0 4.1 3.9 4.8 3.3 3.8 3.8 3.8 3.7	1	•••
66 68 69 70 72 73 74	45 53 66 30 **40 75 126 193 79 76	13 9 11 21 38 64 26	19 13 9 11 21 32 39 11	19 13 8 11 21 28 39 11	1  4	6 23	 6 19 13	  4 2		···· ··· 2	15	17500 21000 22000 18000 13500 14500 12000	7.0 8.4 8.0 7.3 6.6 5.9 5.9 6.0	6 24 20 20 40	87 ••• 140 92 89 80	2.8 3.0 4.5 4.3 3.7 5.3	····	•••
76 78 79 80 81 82 83 84 85	1 19	6 8 28 30 26 33 62 63	6 8 26 25 26 32 55 55	6 8 25 23 26 31 54 55	1 2 1 1	···· 2 5 ···· 1 7 8	2  7 7	···· 5 1 1		1	4 6 16 11 18 28 24	16000 12000 11500 13000 12500 13500	5.9 6.1 5.6 6.1 6.0 5.6	12 12 16 13 32	78 94 81 83 86 84	4.4		
86 89 91 92 93	62 29 **60 51	7 19 9 16 23	7 19 9 15 20	5 16 9 15 20	2		···· ···· 1	2	•••		9 9 6	19500 17500 15000	8.2 7.1 7.1 7.4 5.0		75 103	3.1 4.5 3.6		

## Table 2. - CHARACTERISTICS OF HOUSING UNITS, BY BLOCKS: 1960-Con.

•

				All housi	ng units	by condit	ion and p	lumbing			weiter Silice ein ges		Оссі	ipied hou	sing units			
a				Sound			Deteri	orating			Ои	vner occupi			ter occup			1.01
Blocks within census tracts	Total popu- lation	Total	Total	With all plumb- ing facil- ities	Lack- ing some or all facil- ities	Total	With all plumb- ing facil- ities	Lae some facil With flush toilet	or all	Dilap- idated	Total	Average value (dollars)	Aver- age num- ber of rooms	Total	Average con- tract rent (dollars)	Aver- age num- ber of rooms	Occu- pied by non- white	1.01 or per- sons per room
95 96 97 98 100 101 104 105 106	53 **43 54 36 27 46 30 51 **200	15 9 15 16 11 9 13 10 21 13	15 9 15 16 11 9 12 10 19 13	15 9 15 16 11 12 10 18 12	···· ··· ··· ···	···· ··· 1 2	···· ··· ··· ··· ··· ··· ··· ··· ··· ·				11 8 12 14 7 8 11 10 14	17500 19000 18500 22000 24000 28000 22000 17000 13000	6.5 8.0 7.8 7.6 8.4 9.1 7.6 5.9 5.9	4 2 3 2 6 13	  89	3.2 3.2	· · · · · · · · · · · · · · · · · · ·	2
107 108 109 110 111 112	33 38 42 33 32 53	11 15 12 14 16 23	11 15 11 14 16 15	11 13 11 13 16 10	2	1	···· 1 ···· 7	••••	••• ••• ••• •••	· · · · · · · · · · · ·	9 9 10 7 12	14000 13000 11500 12000 15500 12500	5.3 5.1 5.4 5.5 5.1 5.2	2 6 2 1 8 11	77  86 65	4.3 3.3 3.2	· · · · · · · · · · · ·	1 ••• 1 1 ••• 1
13 2 3 5 6 7 8 9	*3402 128 *106 106 111 112 54 10 75 37	1119 34 28 29 36 39 20 3 25 14	1088 33 28 28 36 38 20 ••• 25 14	1046 30 28 27 36 35 20 ••• 25 14	42 3 1 3	26 1 1 1	24 1 1  1 	2		5	659 24 20 22 20 28 12 21 13	15000 14000 13500 13500 13500 12500 12500 14500 19500	5.6 5.9 5.9 5.7 5.7 5.7 5.7 5.7 5.7 5.7 5.7 5.7 5.7	432 10 8 7 14 8 7  4 1	95 66 81 86 78 67 76	3.8 4.7 5.4 5.6 4.8 3.3 3.0	15  1 	73 6 2 1 2 1 2
10 11 12 13 14 15 16 17 18 19	51 102 42 117 205 106 81 37 30 46	18 39 13 50 85 38 26 12 10 18	18 39 13 50 85 38 26 12 9 18	18 39 13 49 84 36 26 12 9 18	· · · · 1 2 · · · ·	· · · · · · · · · · · · · · · · · · ·	· · · · · · · · · · · · · · · · · · ·	· · · · · · ·		· · · · · · · · · · · · · · · · · · ·	14 22 12 21 16 17 4 6	18000 19500 22000 23000 19000 14000	6.3 6.4 5.8 4.9 5.1 5.5 4.8 6.3	4 17 1 48 59 21 8 7 4 7	90 119 111 107 111 116 86	3 • 2 3 • 4 3 • 4 3 • 8 3 • 0 4 • 3 2 • 9		1 ••• 1 ••• 2 1 1
20 21 22 23 24 25 26 27 28 29	108 46 44 74 124 39 5 62 58 58	39 19 13 23 37 13 20 18 18	39 19 13 19 34 13 20 18 18	39 19 13 19 34 13  14 16 18	· · · · · · · · · · · · · · · · · · ·	4 3 	···· 4 3 ····	· · · · · · · ·	· · · · · · · · · · · · · · · · · · ·		28 10 11 14 27 12 11 11 12 14	15500 16500 15000 14000 13000 12500 •••• 9500 10000 14000	5.9 5.5 5.4 5.4 5.9 6.3 6.4 5.6	11 9 20 10 1 8 6 3	81 182 71 79  72 68	3.8 3.7 3.3 3.5 3.8 5.3	1 2 1	1 1 4 ••• 1 1 1 1 •••
30 31 32 33 35 36 37 38 39 40	133 62 45 24 52 33 4 77 66 64	40 16 10 15 9 1 22 22 20	39 13 12 7 14 9 20 21 20	34 13 12 7 12 8 *** 17 21 20	5 	1 3 4 3 1 	1 3 4 1 	2		· · · · · · · · · · · · · · · ·	24 11 9 4 13 3 ••• 9 12 8	12000 15000 15500 12500 12500 10000 12500 15500	5.5 5.8 6.1 5.3  5.3 4.8 5.9	14 6 5 2 6 12 10 12	85 78 89  76  89 88 88 80	4.1 2.8 3.6 4.7 4.1 4.2 4.3	5	3 2 1 2 5 2 3
41 42 43 44 45 46 46 47 48 49	48 41 22 59 82 122 118 62 114	13 8 17 29 48 39 16 30	13 8 17 29 47 35 16 30	13 8 13 25 44 35 16 30	4 4 3	2	···· ··· 2	• • • • • • • • • • • • • • • • • • •		···· ··· 1 2 ···	11 5 8 17 28 21 16 29	11500 12000 ••• 13000 9500 12000 13000 19000 18000	4.9 6.0  5.5 4.5 5.1 5.4 5.7 5.3	2 3 9 11 19 15	79 70 80 90	4.0 4.6 4.2 3.4 3.7 	1	3 2  2  4 2 3
14 2 3 6 7 8 9 10 11	1458 103 65 22 36 94 87 39 11 42	454 26 15 7 13 32 25 9 2 13	387 19 13 4 5 25 20 8 ***	380 18 13 5 25 17 8	7 1 1 3	66 7 2 3 8 7 5 1	47 7 2 6 7 5	17  1 2	2	1	165 15 13 4 7 13 18 7	11000 9000 8500 11500 9000 8000 13500	5.0 4.6 4.5  4.9 5.1 5.1 5.0  5.1	256 10 2 1 6 16 6 2	112 78 69 74 68	4.1 4.2 3.7 4.3 4.3	112 14 8 13 13 10	63 9 4 1  5 2  2
12 13 14 15 16 17 18 19 20 21	64 72 101 31 43 45 36 39 11 516	19 20 24 9 11 10 10 11 6 191	18 18 15 9 8 5 4 5 4 191	18 17 15 9 8 5 4 5 4 190		129.35652	1 2 2 3 4 3 3	7 1 2 2 2		••••	11 12 10 5 6 7 7 5 3 10		5.8 5.5 5.4 5.0 4.0 5.2 5.0 4.8  4.5	5 8 13 4 5 4 3 6 3 162	74 196 68  67 125	4.2 3.3 4.2 4.4 4.4 3.7 4.1	10 13 2 5 8 8 5 5	2

#### Table 2. - CHARACTERISTICS OF HOUSING UNITS, BY BLOCKS: 1960-Con.

	[			All housir	g units l	oy condit	ion and p	umbing					Occu	pied how	sing units			
				Sound			Deterie	orating			Ow	ner occupi			ter occupi	ed		
Blocks within census tracts	Total popu- lation	Total	Total	With all plumb- ing facil- ities	Lack- ing some or all facil- itics	Total	With all plumb- ing facil- ities	Lack some facili With flush toilet	or all	Dilap- idated	Total	Average value (doilars)	Aver- age num- ber of rooms	Total	Average con- tract rent (dollars)	Aver- age num- ber of rooms	Occu- pied by non- white	I.01 or more per- sons per room
22	1	1	•••	•••		• • •		•••	•••	• • •	• • •	• • •	•••	•••	•••	•••		•••
15 2 3 4 5 8 9 10	974 193 17 104 71 96 50 16 30 10	305 69 68 28 24 28 13 9 9	278 64 25 24 26 11 5 9	269 63 5 25 24 23 11 5 9	9 1 1 	25 5 3 2 2	18 4 ••• 2 2	2	5 1 	2	214 41 5 14 23 23 12 4 8 2	20000 20000 27000 14000 15000 13500 13500	5.6 5.6 5.1 5.8 5.1 5.3 5.3 5.9	67 20 12 1 5 1 	109	4.6 4.2 4.5 5.0	1 •	29 6 7 5 3
11 12 15 16 20 21	81 6 36 24 68 103 67 2	29 8 10 25 13 1		27 3 9 24 23 7	1  2 1 	*** 5 1 1 ** 4	 4 1  2	•••• ••• ••• 1	1 1 1 1	1	26 1 8 19 17 9	30000 20000 18500 13000 19000	5.8 5.8 5.7 5.2 7.0	2 7 3 8 4	99 •••	6.3 4.3	••••	1 ••• 1 4 1
16 2 3 4 5 6 7 8 9	**10362 **238 **718 **880 **533 **345 **592 **362 174 65	3793 9 107 82 103 93 233 140 119 43	9 107 82 58 93 194 140	1963 7 65 66 38 66 101 86 101 25	922 2 42 16 20 27 93 54 18 11	868 45 24 7	8 13	310  37 .11 		40  15	541 4 10 10 11 15 11 7 2	14500	5.5 5.9 5.5 4.3 5.2 3.7	3103 9 102 72 91 91 209 117 108 33	80 46 78 72 76 73 64 101	2.9 1.6 1.8 2.5 2.0 2.4 2.1 2.6 2.8	84	318 11 8 18 6 30 13 11 1
10 11 12 13 14 15 16 17 18 19	10 169 **306 **203 28 10 58 221 *134 *134	4 123 149 78 17 7 40 130 69 124	131 71 16 15 15 115 58	6 12 55 55	33 42 20 4 .3 60 39	11 17 7 1 15 15 11	2 6 1 1 9 8	7 15 1  24 6 3 13			10 13 6  7 1		4.3 6.2 6.0 	69 16 7 36	72 74 60 70 55 58 82	3.3	···· 1 1 ···· 1 1 1	*** 4 15 *** 3 8 2 14
20 21 23 24 25 26 27 28 29	83 42 *119 160 *101 67 *101 194 43 *154	13	11 39 76 33 32 39 39	11 18 44 18 21 23 29 11	12 21 32 15 11 16 10	7 25 1 17 3 19 35 2 11	15 1 4 1 7 31 2	2 12 4		2  1 1  6	3 12 3 1 6		4.8 5.5 4.0	45 33 50 72 9	78 65 58 68 55 55 77 84	2.6 2.5 2.4 2.8 2.2 3.7 4.4	8 14 3	3 9 7 5 3 6
30 31 32 33 34 35 36 37 38 39	*131 158 *97 *75 **140 *168 **144 **157	39 53 44 33 58 94 75 64	11 45 44 30 41 88 52 59	11 31 26 10 23 42 16 27	14 18 20 18 46 36 32	3 17 6 23 4	23 6 2 5 5 4 4	4 2 12 3 19		1	13 12 8 10 8 7 12 8	10000	5.1	26 40 23 49 84 60 56	85 69 58 56 69 66 60 48 61	4.3 3.8 2.8 2.8 2.8 2.8 2.8 2.8 2.8 2.8 2.8 2		3 3 7 10 10 6
40 41 42 44 45 46 47 52 53 54	*126 99 *230 *256 164 199 1 246	46 30 82 89 73 58 113	39 23 33 52 38 19	30 15 28 52 34 19 34	9 8 5 4 	49 34 35 39 46	33 43 33 30 38 38	1 6 1 5 1 23		3	12 5 19 26 21 14 23	7000 12500 13000 14500 11500	5.2 6.1 6.3 5.8 5.6	29 25 62 51 44	68           70           93			3 5 6 1 4 8  6 7
55 57 58 60 61 62 63 64	195 25 4 22 72 72 239 168	71 7 2 8 25 96 68	38 4 5 5 10 57 8 39	36 44 52 52 34	2	19		10 ••• 4 1		2	21 4 14 37 23	11000	5.8 5.4 5.7 5.6 5.3	41 ••• 53	74 2 3 75 8 8 8 8 8 8 8	4 4 4 4 4 4 4 4 4 4 4 4 4 4 4 4 4 4 4		5 2 1 2 4
17 1 2 3 4	34 37 **219	14 27 122		1 <u>3</u> 9 76	1 15 46			1				5	6.2 3.8 4.7	20	9 92 0 61 1 75	3 · 1 · 2 ·	4 •• 7 •• 2 ••	

### Table 2.—CHARACTERISTICS OF HOUSING UNITS, BY BLOCKS: 1960—Con.

					ng units	by condit	· · · · · · · · · · · · · · · · · · ·								sing units		······	
Blocks within census tracts	Total popu- lation	Total	Total	Sound With all plumb- ing facil- ities	Lack- ing some or all facil- ities	Total	Deteri With all plumb- ing facil- ities	orating Lac some facil With flush toilet	or all	Dilap- idated	Ov Total	Average value (dollars)	Aver- age num- ber of rooms	Rer Total	Average con- tract rent (dollars)	Aver- age num- ber of rooms	Occu- pied by non- white	1.01 or more per- sons per room
5 8 10 11 12 13 14	*193 **98 184 73 186 215 233 96 55	115 50 115 40 37 81 87 120 50 28	115 41 115 36 73 81 100 45 18	81 26 63 24 57 61 73 28 15	34 152 10 12 16 207 17 3	9 9 1 8 6 20 5 10	5  9 1 3 1 12 4 9	4  5 5 8 1			2 4 9 10 11 21 13 20 7 2	14000 11500 10000 11000	•••2020000 •••5400000 •••55555	110 41 96 255 52 66 93 37 20	83 72 70 95 68 80 75 68 69 69	2.4 2.4 3.1 3.4 3.4 2.8 3.6 4.0 4.0	1	4 6 1 9 6 7 1 2
16 17 18 20 22 23 24 25 26	6 184 **129 75 11 53 10 21 13 29	6 105 67 61 9 31 8 20 6 14	1 78 50 11 9 9 6  6 10	1 35 22 6 5 3 4  6 10	43 28 5 4 6 2	5 27 17 3 22 20 4	2 13 12 3  6 2 3  1	3 14 5 16 17 3	· · · · · · · · · · · · ·	••• •• •• •• •• •• ••	7 6   2	····	4.4 5.8	5 89 60 61 8 27 8 16 5	70 69 44 65 44 42 57 64	3.0 2.7 2.85 1.5 2.5 2.5 2.5 3.0 3.8		2 1 6 2 5 5 1 1
27 28 31 32 33 34 35 36 37	80 *174 25 **57 44 111 88 142 137 71	49 85 14 30 72 47 53 57 31	46 42 2 30 71 44 51 55 31	4 31 29 25 26 33 42 25	42 11 ••• 18 18 13 6	3 38 7  1 3 2 2 	3 32 1  1  2	6 6  9 2		5 5 ••••	4 15 88 4 15 4	19500	6.2 5.6 4.5 5.7	44 63 14 30 61 38 47 42 23	43 80 73 86 51 58 73 74 70	1.2 5.5 3.4 3.0 2.5 3.4 3.3 3.4 4.0	4 1 ••• •••	18 6  1 3 2 5 3 1
38 39 40 43 44 45 46 46 48 50	53 7 50 92 **301 *247 306 23 3 47	31 6 43 85 144 119 134 13 26	31 6 43 85 141 67 133 13 26	21 4 41 5 134 54 81 13 	10 2 80 7 13 52	3 52 1	3 44 1	8 		· · · · · · · · · · · · · · · · · · ·	5 3 14 23 24	17000 17000 14000	5.2 5.9 5.8 5.0	25 6 39 85 104 91 99 12 25	78 73 72 41 95 78 73 86 •••	3-7 2-5 1-1 2-3 3-4 3-2 2-9  3-0	212	3 3 13
51 53 54 56 59 60 61 62 63	*150 14 13 63 62 143 127 128 351	96 9 51 46 84 68 61 230	91 8 1 49 41 79 68 61 229	79 6 1 18 16 63 41 26 184	12 2 31 25 16 27 35 45	5 1 6 2 5 5	5 1 2 5 3 ***	4		2	6 11 14 7 12 13	17000	4.7  7.3 5.3 5.3 4.8	89 9 6 49 40 74 54 44 211	79 72 30 65 59 68 72 54 100	2.8 1.9 2.3 1.9 2.1 2.9 2.5 2.8 2.9	· · · · 1 · · · · · · ·	1 2 1 4 3 7
1 2 3 5 6 7 8 9 10	*5835 37 498 129 210 133 131 48 189 127	2204 14 216 40 67 49 44 17 66 44	2093 13 216 40 67 49 44 17 66 43	1928 13 216 40 67 47 38 17 64 39	165  2 6  2 4	102 1   1	81 •••• ••• •••	21 1 	· · · · · · · · · · · · · · · · · · · ·	9 ••• ••• •••	774 9 19 37 52 32 35 10 30	16500 35000 42000 35000 18000 14500 14500 14500 14500 16000	6.2 7.3 5.0 8.5 6.9 6.2 5.5 6.2	1320 5 169 3 14 13 9 6 36 22	86 99 97 86 86 60 90 89 88	4.1 2.4 5.0 5.3 5.0 3.6 4.8 4.1 4.5	20    1 1	103 1 1 1 2 2 1
11 12 13 14 15 16 17 18 19 20	112 152 **32 66 32 80 *191 175 *201 309	49 47 14 20 17 37 81 64 64 132	49 47 14 20 17 36 80 64 64 128	42 43 14 20 16 36 64 62 55 124	7 4 1 16 2 9 4	· · · · · · · · · · · · ·	···· ··· ··· ···	••••		••••	17 14 5 4 9 19 21 20 13	23000 24000  20000 14000 15500 13000 15500	6.9 7.4 8.2 7.4 .7.3 6.2 5.2 5.3	30 32 9 15 12 25 59 43 113	91 94 78 149 94 107 85 88 70 88	4 • 1 4 • 0 4 • 9 4 • 9 4 • 9 4 • 8 4 • 8 8 8 8 8 8 8 8 8 8 8 8 8 8 8 8 8 8 8	· · · · · · · · · · · · · · · ·	1 3 11 1 3 5 6
21 22 23 24 27 28 29 30 31 32	194 139 124 74 134 106 150 *144 156 151	67 56 49 28 54 54 54 54 54 54 54 54 54 57 67	66 56 49 28 54 44 54 42 65 61	64 52 37 28 51 38 52 38 64 52	2 4 12 3 6 2 4 1 9	1	1 ••• ••• 1 ••• 1 •••	1		···· ··· ··· 2	24 21 22 13 19 19 23 18 20	12500 13000 13500 11500 14000 13000 11000 13500 11500	5.4828637 5.8556.37 5.05565 5.725	40 34 24 41 23 30 45 42	87 90 82 102 80 86 73 87 87	4.6 4.1 3.8  4.1 3.5 3.5 3.5 4.3	· · · · · · · · · · · · · · · ·	523 32434 434
33 34 35 36 37 39 41	176 131 120 202 16 172 175	71 54 65 9 55 63	55 48 42 52 52	48 46 42 29 46 43	7 2 3 •••	16 6 29 9 3 11	12 6 19 9 3 11	4	• • • • • • • • • • • • • • •	2 4 •••	20 13 12 19 26	12500 8000 12500 6500 12000 11000	5.8 5.2 5.7 6.1 5.5 5.7	47 39 30 40 8 29 42	84 73 85 68 62 94 67	3.7 4.1 3.9 4.0 3.3 3.6 3.6	1 3 13	2 2 3 11 ••• 7

#### Table 2.—CHARACTERISTICS OF HOUSING UNITS, BY BLOCKS: 1960-Con.

	Ţ			All housin	g units	by condit	ion and pi	umbing	httali tometili				Oceu	pied hou	Sing usite			
				Sound			Deterio				() <sub>W</sub>	ner occupio			ter occupi	ed		
Blocks within census tracts	Total popu- lation	Total	Total	With all plumb-	Lack- ing some	Total	With all plumb-	Lack some facili	or all	Dilap- idated	Total	Average value	Aver- age num-	Total	Average con- tract	Aver- age num-	Occu- pied by	l.Ol or more per-
······				ing facil- ities	or all facil- ities		ing facil- ities	With flush toilet	No flush toilet			(dollars)	ber of rooms		rent (dollars)	ber of rooms	non- white	sons per room
42 46 47 48 50 52 54	153 97 85 79 17 118 20 31 19	56 41 26 31 6 47 6 10 7	56 41 26 31 6 47 47 47 47 7	48 29 24 27 58 2 1 7	8 12 2 4 1 9 2		···· ··· ··· ···	2		· · · · · · · · · · · · · · · · · · ·	29 19 8 6 4 19 4 4 2	9500 11000 12500 10500	5.9 5.6 4.9 5.5 5.6	22 17 17 24 26 2 5	•••	3.9 3.2 3.8 4.1 3.8 4.3 4.3	· · · · · · · · · · · · · · · · · · ·	5 1 4 *** 3 ***
19 2 3 4 5 8 13 18 19	*8240 47 139 285 226 32 30 30 **31 32	3012 24 62 111 79 11 1 1 1 1 1 2	2716 21 59 106 54 11  9 7	2527 19 53 100 48 11  9 7 6	189 2 6 6	262 3 4 18  1	221 1 3 4 18  1 	41 2   2		34 ••• 1 7 ••• 1 •••	1222 10 24 47 33 10  3 5	14000 11500 10500 12500 13000 14000	5.8 4.7 5.6 5.3 5.5 6.0  4.6	1666 12 36 54 44 1 7 3 5	78 78 80 75  63	3.9 3.0 3.4 4.1 3.8  4.7 3.4	21	189 2 4 8 ••• 2 1 3
20 21 23 24 25 26 27 28 29	92 109 123 *168 **187 51 166 310 129 96	32 29 39 55 40 22 54 106 50 39	14 12 45 101 46	22 14 32 46 13 10 38 98 43 34	···· 31 27 33 5	8 12 5 25 9 9 5 4		2  4 6 3  1		2 3 2 1 1 	11 13 17 23 22 6 17 48 11 15	8000 11000 9000 9500 14500 11500 11500 11500	4.0 5.8 4.6 5.6 6.3 4.8 5.2 5.2 5.3	17 16 22 32 16 12 36 52 38 24	73 71 71 61 72 83 69	4.7 4.1 4.0 3.9 4.8 3.5 3.6 4.3 3.6 3.6		3 6 7 5 7 1 8 7 3 2
30 31 33 34 35 36 37 38	149 102 88 101 428 89 107 50 84 440	61 46 28 36 150 33 39 21 31 142	28 29 131 32 37 21 26	47 45 28 27 123 32 35 21 26 128	6 1 2 8  2  11	7  7 12 1 2  5 3		2		1  7 	23 10 16 59 21 29 13 18 45	11000 13500 13500 12000 14000	5.8 4.9 5.8 5.9 5.3 5.3 5.3 5.3 5.4 5.6	26 35 12 19 87 12 10 87 12 10 91	72 75 76 71 80 79 79 84	4.0 3.1 4.7 3.5 3.8 3.7 4.6 4.4 4.5 3.9		1
41 42 43 44 46 46 48 49 50	219 *130 162 *128 218 *133 52 102 146 156	47 21 46 76	58 53 68 34 19 46 74	40 63	12 4 8 11 3 8 1 6 6 11 4	2 4 12 1 1	2 4 8 1 	5		2  1 1	21 7 13 26 10 3 15 19	15000 11000 14500	5.4 5.1 5.4 5.2 5.7 6.5 6.1 5.3 6.3	49 37 42 40 45 33 17 29 49 49	75 77 72 77 68 69 81 74	3.4 3.3 3.4	3	1 9 5 1 3
51 53 54 55 56 57 58 59 60 61	*173	65 39 5 26 32	67 64 53 61 39 26 26 30	64 59 53 52 38 2 26 30			264			3	24	13500 13000 11000 12500 15000 19000 16000	6.0 5.9 5.5 5.9 5.9 6.5	38 36 42 14 14 13 3	79 80 86 89 86	4.0 4.2 4.3 4.4 4.4 4.1		6 4 8 1
62 63 64 65 68 69 70 71	87 44 91 52	27 16 31 19 22 28 32	30 25 15 31 19 22 28 32	30 25 15 31 19 22 28 32		•••	2	· · · · · · · · · · · · · · · · · · ·			16 10 27 17 21 18 15	15500 13000 13500 17000 19000 19000 24000 17000	6.3 5.3 5.8 6.0 6.4 6.6 5.8 6.0	11 5 4 2 1 7 16	89 78 76 76	4.1		
73 74 75 76 77 78	58 119 *81 163 177	30 55 22 73 83	30 55 22 59 81	30 49 22 53 66	6 6 15	14					16 16 15 16	18500 26000 20000	5.7 6.7 8.2 6.8 6.1	22 39 67 63	91 92 92 90 90 86 85 85	3. 4. 3. 2. 3.		2 7 3
20 3 4 5 6 7 8 9	42 223 132 103 27 79 80	24 60 45 36 8 22 23	24 60 43 36 7 20 23	24 60 41 35 7 20 23	2						1 35 26 2 17	11000 11000 9500	4.8		+ 109 1 128 0 89 0 72 5 83	3 4 4 4 4 4 4 4 4 4 4 4 4 4 4 4 4 4 4 4	0 9 2 3 5 	12 3 3 3 3

#### Table 2. -- CHARACTERISTICS OF HOUSING UNITS, BY BLOCKS: 1960-Con.

["Total population" contains no persons in group quarters unless preceded by asterisk: one asterisk (\*) denotes less than 10 percent; two asterisks (\*\*), 10 percent or more]

All housing units by condition and plumbing Occupied housing units Deteriorating Sound Owner occupied Renter occupied 1.01 Blocks within Total Lacking ome or all With Lack With Oce or more Aver Averpied by Averag popu-lation age num ber of age num ber of all Dilap-idated ing all censu Total facilities Average con-tract plumb some nlumb pertracts Total Total Total Total ing facil or all facilvalue (dollars) non-white sons ing facil With per room No rent (dollars) flush flush ities ities ities room room toile toilet 10500 4.5 77 27 25 25 19 80 4.5 1 ... 2 ... 10.. \*\*53 97 70 101 126 52 121 ••; 4 18 15 15 .... • • • ••• 93 85 84 82 77 81 73 85 3.8 12 30 25 37 18 42 28 12 30 17 23 1 1 2 8 13 6 12 21 23254 11... 12... 13... 14... 12 21 27 42 19 44 29 2 ... 10000 11000 10500 5.2 5.4 5.2 3.7 12 ••• 2 ••• 21 11 29 14 12 37 ••• 3.7 ••• .... 5 13000 5.2 5.4 . . . 15 . . . 14000 10500 11000 12 ••• ... 1 16... 5.2 4.4 3.9 42 28 ••• 15 15 42 ... ••• 81 1 1 ••• ... 19 . . . ... ... ... • • • ... ... ... ... 16 37 86 •••• • • 4.5 99 92 98 93 • • • 12 27 12 13 15 14 5 27 •• 21... • • .. 3.7 233 .... .... ••• ••• 10000 13 27 16 13 1 15 14 12 27 1 ••• - 6 22... 13 6 11 12 10 12000 4.5 ••• 4.5 4.6 4.9 5.4 12500 10000 4.2 12 13 15 14 24... ••• 60 35 2 36 53 13 88 ... •••• 6 2 1 6 .... ••• 3.3 1. .... ••• 26 27 28 11000 11500 12 .. 2 ••• ... 6 27 ••• 81 ···4 4.7 5.1 29... 25 11000 ••• 21 ••• 12500 5.8 18 94 4.2 132 63 84 44 41 41 41 • • • 23 .. 1 3 1 1 1 • • • ... ... ... 31.. • • • .... ... 11 13 10 27 96 153 ••• 16 22 13 ••• 18 23 13 38 18 16 44 39 27 18 23 13 34 9 14 39 24 ••• 12500 5.2 7 10 4.3 32... 33... 11000 13500 12500 2 7 1 4 3 3 5.6 11 11 8 7 96 79 89 3.8 34... 36... 37... 38... ... 121 59 46 ••• ••• 34 9 14 39 36 21 ... •• 1 9 9500 5+1 • • 2 3 9000 11500 11000 4.8 ... •• 10 15 15 34 23 12 86 88 118 4.7 171 130 101 5 39.. ... ... 5.0 5.8 33 ... ••• ••• ... 40.. •• 13000 ... 41... 1 7 71 4.0 22 3 36 4 ••• 15 11000 5.5 65 9 107 42.. 19 27 45 34 14 18 37 37 19 2 2 ••• ••• 5 392 532 ••• 73 ... 5.4 3.7 43... 21 15 18 11000 ... 44.. 75 81 3 44 32 11 ... 1 2 3 ... 4.8 3.9 4.1 4.4 •••• ... 20 45... 15 120 120 48 74 118 134 . . . 12000 25 22 10 15 14 48 45 16 .... •••• 3 11 2 5 4 2 18 10 11500 47... 9000 12500 5.1 5.0 84 76 127 76 1 3 5 5 48... 49... ... 4.4 23 41 39 16 35 32 2225 1 11 25 25 ... ••• 4.1 12000 5.2 ••• 50... 11000 51 ... 55 49 \*\*87 49 43 128 86 4.5 • • • 9000 5.2 5.3 5.4 5.5 5.5 5.5 4.3 5.5 4.7 5.4 7 13 6 5 8 4 6 12 8 13 • • •• • • • 52.. 19 18 20 18 ••• 1 1 1 1 1 ... 4 2 1 4 •••• ••• ••• 15 17 7 11 10000 11000 12000 8000 82 78 4.4 ... 53... 54... 55... 21 26 11 19 43 34 27 7 13 20 22 .2 .... 21 24 10 17 43 31 27 7 13 2 1 77 76 65 78 4.0 ••• ••• \* • • 10 15 42 31 26 7 56... 1 3.9 3.8 4.5 • • • 28 25 14 7 8 12000 ... 3 ••• 12500 12500 12500 11500 ••• 1 59... 60... 61... 108 78 16 43 .... ... ••• \* \* \* ••• .... 87 5 4.6 ... 14500 5.9 ... ... • • • 13 ... ... 66 ... ... ... 3.4 3.9 4.1 2 1 27 5.9 18 75 74 82 8223 13000 158 110 47 ••• ••• 67... 46 38 14 29 15 50 30 8 8 1 38 30 32 14 29 11 16 28 1 3 5.1 5.4 6.2 22 21 6 14 12000 18 12 8 12 21 ... 41 33 14 28 68.. 110 110 54 73 \*124 53 36 11000 ... 69... 70... .... 1 ... •••• ••• 83 81 81 70 ... 2 1 4 4.5 ••• 12000 3.9 3 5.1 71.... ••• ... ... ••• 19 11000 4.1 40 19 16 52 36 ••• 14 • • • 16 4 30 20 1 6 3 5.2 4.5 ... 72 ... 29 2 10000 2 3 87 76 .... 4.4 19 16 12000 4.8 ... 75... 76... 143 130 •••• 12500 5.8 4.8 65 87 53 3.4 ... 4 5 6 ... 77... 15 39 104 57 43 1 9 8 2 6 2 7 4 3 1 8 17 36 19 10 5.4 5.7 6.3 5.6 11 13 9 7 12500 4.0 ... ··;2 .... ... 15 36 13 8 • • • 17 ... ... 14000 23 9 4 17 3.9 ... 79... 80... 81... ••• 36 19 11 21 26 29 19 27 1 1 1 2 4 ... 2.4 1 ••• 1 12000 3.9 3.5 79 68 63 81 82 1 1 2 6 3 12 13 9 7 6.5 5.5 5.1 ... 14 21 24 14 21 21 25 28 ... 82 ... 49 67 71 39 71 ... 14 14 10 13000 ... 1 83... ••• ... ••• 3.2 1 12500 ... 3.4 ... \*\* 85... 17 21 3.9 20 4.0 ... 86... 2 ... 122 73 6.3 5.6 4.8 13 3.8 11 14 17 16 15 15 18 21 1 15000 •• •• 87 ... . . . 25 25 20 22 27 22 18 16 25 28 16 23 2 ... 67 60 66 67 70 48 59 2 75 66 . . . 5 14 10 4.6 13000 85 ... •••• 88 89 90 ••• 20 20 20 25 22 18 16 20 22 18 2 2 5 6 1 .... 82 77 93 .... 4.3 4.2 4.7 4.3 3.8 12000 23 27 .... 6•1 5•6 5•7 5•7 .... 12000 14000 13500 13500 6 3 1 7 6 7 92... 22 18 16 ... •••• 78 71 ••• 94... 6.0 5.4 5.9 15000 ... 95 ... 25 28 18 1 ... ••• 96 ... 84 4.6 ... 2 98.. 13000 ... 2 5.3 6.2 6.1 6.2 6.7 13 11 14 11 10 3.7 5.8 4.1 5.8 2 13000 13000 15500 2 3 2 1 6 8 7 5 3 7 15 . . . ••• 99.. 66 58 47 40 50 79 17 .... • • 19 19 21 16 14 18 27 19 19 20 16 14 18 22 93 71 ••• ... 100... 101... 102... ••• 1 16 18 16 14 18 20 97 82 •••• 14000 2 ... 103. • • • 4•7 4•0 104 11 13500 5.6 •••• ••• 13500

#### Table 2. -- CHARACTERISTICS OF HOUSING UNITS, BY BLOCKS: 1960-Con.

the state of the s			and the second state	All housin	g unite	by condù	ion and p	lumbing	12100-0117-0112-0148	200 augusta volumeta			0	unia 1 1				
				Sound			Deterio				Ow	ner occupio			sing units		·	
Blocks within census tracts	Total popu- lation	Total	Total	With all plumb-	Lack- ing some	Total	With all plumb-	Lacl some facil	or all	Dilap- idated	Total	Average value	Aver- age num-		Average con-	Aver- age num-	Occu- pied by	I.OI or more per-
				ing facil- ities	or all facil- ities		ing facil- ities	With flush toilet	No flush toilet		rotai	(dollars)	ber of rooms	Total	tract rent (dollars)	ber of rooms	non white	sons per room
106 107 108 109 110 111 113 114 116	96 163 33 78 46 53 51 32 51 7	30 63 16 27 16 17 12 25 4	29 43 16 21 16 17 17 12 25	29 43 14 15 15 15 12 23	NN 1 2 2	1 4 	1 4  	· · · · · · · · · · · · · · · · · · ·		16  	17 22 7 17 15 12 10 16	13500 15000 16000 18500 18500 16000 16000	5.5 5.9 6.0 6.1 6.6 6.1 5.6	13 32 7 10 2 2 5 2 8	76 76	4.8 3.9 5.0 3.7 3.0 4.3	*** *** ***	1 7 1 
117 118	39 28	10 12	10 12	9 10	1	•••	•••	•••	•••		8 10	<b>33</b> 000 17000	6.5 6.5	2		•••	•••	2
21 4 5 6 7 10 11 12	*6912 570 15 45 11 *173 160 69 43	2260 154 16 16 3 46 41 24	2023 148 11 11 44 40 20 13	1918 148 9 39 40 18 13	105  2  2	216 5  3  2  4 3	5  3  2 1 4	35		21 1  2 	1362 123  7  36 35 19 10	12000 11500 11500 12000 11500 11500 10000	5.0 5.0 5.0 5.2 5.2 5.4 5.4	840 28  5  10 6 5 6	89  69  91	4.0 4.4 4.4 2.7 5.0 4.0		162 27 ••• 1 ••• 12 6 1
13 14 16 17 19 20 21 23	73 **91 84 74 75 60 62 30 33 35	230 28 25 25 18 19 10 12 12	19 18 15 19 19 10 18 5 8 11	19 13 15 19 13 10 18 5 8 11	5	4 2 13 6 8 1 5 4 1	4 6 5	2 1 2 3 1			15 10 20 21 11 15 9 8	11500 12000 9000 11000 11000 10500 10500 10500	4.8 4.4 4.8 5.2 4.6 5.1 5.0 4.5	8 10 7 5 3 7 4 *** 3 2	73 74 65	4.0 3.2 3.6 4.4		1 3 4 1 4 2 2 2
24 25 27 28 30 31 32 33	48 28 127 82 91 70 81 95 71 45	10 8 44 27 29 30 26 31 29 12	10 4 32 29 29 29 29 25 27 29 12	10 4 32 28 25 25 27 29 12	1 4	4 12 5 ••• 1 1 4 •••	4  1 1	1			8 6 8 19 19 19 21 10 14 8	13500 9000 12500 13000 13500 12000 11500 13500 14500	5.8 5.3 5.3 4.7 5.4 4.4 4.8 4.7 4.5 6.1	2 24 34 8 10 11 5 20 14 4	106 88 90 90 87 100	4.6	•••	1
34 35 36 41 42 47 48 49 50	37 108 103 24 168 23 145 170 120 209	13 32 7 61 9 42 56 36 58	60 9 34 52	12 26 16 57 9 33 51 23 55	1 6  3  1 1	1 12 1 1 1 1 7 4 11 3	1 1  7 3	2		4 6  1 	6 20 15 41 7 26 25 29 44	14500 13500 11500 8500 12500 12500 10000 11500 10500 13500	5.7 5.4 5.6 4.4 5.3 5.0 4.9 5.2 5.5 5.7		73 76 91 108 100 84	4.1 4.7 3.8 4.3		
51 52 53 55 56 57 58 59 60	145 115 97 8 40 *187 **40 52 96 154	53 46 28 5 16 72 13 19 <i>33</i> 61	35 27 5 15 72 12 19 33	35 27 5 13 70 9 19 31	2 2 3  2 6	1	1			· · · · · · · · · · · · · · · · · · ·	13 21 20 10 38 8 13 21 27	12500 11500 13000 13000 11500 12500 11500 11500	4.7 4.8 4.8 6.5 5.5 5.4	1 4 31 5 6 11	97 88 ••• 92 74 87 89	3.6 4.1 3.8 4.5 4.5		
61 62 63 65 66 67 68 69 70	134 153 112 123 118 143 109 133 126 102	47 54 36 47 36 53 38 39 39 39	30 42 33 65 36 37 36	32 33 59 36 36	14 10 6 1 2 3	3 2 2 3	5 6 5 3  2	1			19 32 29 23 22 23 25 22 21 14	11000 12000 14000 12500 12500 12500 12000 12000 12000 12500	5.4 5.7 5.3 5.6 5.7	22 7 21 13 41 13 17	83 89 65 83 83 72 80 76	3.6 3.9 3.4 4.5 3.4 5.1 5.3 4.4		
71 72 73 75 75 78 80 81	67 45 170 140 95 103 99 111 **150 100	22 13 54 41 35 32 38 42 41 32	13 54 40 33 31 36 42 35	38 31	1 3 2 2 1 4 4		1 2  2				17 9 30 18 29 25 25 28 22 24		6.0 5.6 5.3 5.6 5.4 5.4 5.4	6 7 11 14 17	87 85 79 83 90 89 72	4.0 4.8 3.7 5.1 3.5 4.2 3.5 4.4		

#### Table 2. -- CHARACTERISTICS OF HOUSING UNITS, BY BLOCKS: 1960-Con.

				All housir	ng units	by condit	ion and pl	lumbing					Occu	pied hou	sing units			
				Sound			Deterio	orating			Ow	mer occupi	ed	Ren	ter occup	ied		1.01
Blocks within census tracts	Total popu- lation	Total	Total	With all plumb- ing facil- ities	Lack- ing some or all facil- ities	Total	With all plumb- ing facil- ities	Lack some facili With flush toilet	or all	Dilap- idated	Total	Average value (dollars)	Aver- age num- ber of rooms	Total	Average con- tract rent (dollars)	Aver- age num- ber of rooms	Occu- pied by non- white	or more per- sons per room
22, 1 2 3 4 6 7 8 9	4190 2 218 53 132 96 48 53 113	1194 58 15 14 48 29 12 18 32	1127 57 15 14 48 29 12 18 32	1124 57 15 14 48 29 12 17 32	3	61 1	55   	6 • • • • • • • • • •		6 • • • • • • • • • • • • •	899 52 14 12 16 12 15 31	14000 17500 19000 22000 27000 17000 16500 16500	5.0 5.1 4.9 5.1 5.1 5.2 4.7 5.2 4.7 5.1	265 1 33 12 1	105 123 117	4.1  4.0 4.2	2	153 ••• 2 1 2 2 1 1 2
10 • • • • 11 • • • 12 • • • 13 • • • 14 • • • 15 • • • 16 • • • 17 • • • 18 • • • 19 • • •	29 290 97 53 67 73 42 26 10 54	8 74 26 18 22 19 13 7 15	7 65 26 18 22 15 13 7 15	7 65 26 18 22 15 13 7 	· · · · · · · · · · · · · · · · · · ·	1 7  4	1 7  4 			2	7 49 23 16 15 16 10 7 7 13	9500 13000 15500 13500 13500 15000 20000 24000	5.0 4.9 5.1 4.7 5.2 5.2 5.7 5.7	1 25 3 6 3 3 		4.2		16 2 1 1 4 1 1 1
20 21 22 23 24 25 26 27 28 29	52 54 67 72 97 80 84 130 217	17 18 20 18 21 22 26 25 36 59	17 18 20 16 20 18 24 23 29 53	17 18 20 16 20 18 23 23 23 23 53		•••• ••• 3 2 2 7 6	5	· · · · · · · 1 · · · 2 1			17 18 17 16 18 21 18 18 18 18 18	25000 19500 14000 11500 10500 9500 12000 12500 9500	5.3 5.4 4.4 5.1 5.1 5.1 5.1 5.1 4.1 4.9 4.9	3 1 2 1 8 7 18 17	80 109 95	3.8 4.3 4.1 4.0	· · · · · · · · · · · · · · · · · · ·	1 3 1 2 4 4 1 1 1 3
30 31 32 33 34 35 36 36 38 39	117 10 124 84 66 63 62 63 89 54	31 4 38 24 23 19 17 16 25 14	25 34 20 22 19 17 16 25 14	22 19 17 16 25		4	4   	1		2	21 33 14 18 14 17 15 22 11	10500 11500 12000 14500 14500 14500 13000 13000	4.1 4.6 4.6 5.2 5.1 4.9 4.9	10 3 10 4 4 1 3 3	92 81	3.7		10 4 4 1 1 2
40 41 42 43 44 45 46 47 48 49	64 68 114 67 73 110 55 45 44 44	17 17 30 21 24 26 18 13 13	21 20 26 14 13	17 29 21 20 26 14 13	···· ····	1 1 4 4	1 	• • • • • • • • • • • • • • • • • • •			13 15 21 17 16 19 13 9 10		5.0 5.1 5.2 4.8 5.2 4.8 4.8 4.8 4.9 4.9 4.9 4.4	3 2 9 4 5 4 4 3	101 95 126	4.3 3.8 4.4		4 35 1 4 9 2 1 •••3
50 51 52 53 54 55	96 67 18 47 95 30	19 22 6 13 28 9	22 6 12 26	22 6 11 26		1 2	 1 2			····	14 10 2 23 23 2	12500 12000 13000	4.8 4.8 4.7 5.1	5 12 4 4 7	112 111  221	5.2 3.7  3.9	•••	5 5 3 4
23 1 2 3 4 5 6 7 8 9	**220 **1270 13 16 8 21 136 89	29 21 6 4 8 46 18	29 21 6  8 46 18	16 14 6  7 46 18	13 7			3	6	1	14 3 5 11	11000 19000 17500	4.8  5.0 5.7 5.3	138 27 5  3 1 2 1 1	26 78  117	3.9		71 4 ••• ••• 3 4 3
10 11 12 13 14 15 16 17 18 19	109 31 179 55 42 147 131	28 10 49 11 12 33 34 32	28 10 46 11 12 33 30 30	28 10 49 11 12 32 30 30			3 3 3 3 3 3 3 3 3 3 3 3 3 3 3 3 3 3 3					18500           18000           13000           14500           14500           13500           13500           13500           13500           13500           13500           13500           13500           13600           13600	5.6 6.0 5.0 5.6 4.9 4.9 5.0 5.7 5.1	9 1 4 10 3 6	83 91 106	4.7	· · · · · · · · · · · · · · · · · · ·	3 6 3 5 8 5 8
20 21 22 23 24 25 26	24 21 19 207	68									5	5 28000 5 27000 5 31000 9 30000 9 21000	7.0 6.2 6.5 6.3 5.2	· 1				

#### Table 2.-CHARACTERISTICS OF HOUSING UNITS, BY BLOCKS: 1960-Con.

["Total population" contains no persons in group quarters unless preceded by asterisk: one asterisk (\*) denotes less than 10 percent; two asterisks (\*\*). 10 percent or more]

	v	<u></u>		All housin	g units l	oy conditi	on and pl	umbing					Occu	pied hou	sing units			
				Sound			Deterio				Ow	ner occupi			ter occup			
Blocks within census tracts	Total popu- lation	Total	Total	With all plumb- ing facil- ities	Lack- ing some or all facil- itics	Total	With all plumb- ing facil- ities	Lack some facili With flush toilet	or all	Dilap- idated	Total	Average value (dollars)	Aver- age num- ber of rooms	Total	Average con- tract rent (doliars)	Aver- age num- ber of rooms	Occu- pied by non- white	1.01 or more per- sons per toom
24 1 3 3 4 6 7 8 9	*4166 191 18 57 6 10 95 85 34 **252	25	8 71 25 22 25	1237 44 8 71 ••• 25 22 25 46	2	7	7			6 1 	969 23 4 14  5 10 8 13	16000	5.3	135 21  15 7	141	5.0  5.1 5.4		159 10 2 2  6 4 2 5
10 12 13 14 15 16 17 18 19			29 5 13 5 25 4 24 8 18 5 30 3 13 3 •••	30 25 24 18 30 5 13			       					15500 15000 14500 15500 15500	5.2 5.0 5.3 5.0 5.0 5.0 5.0 5.0 5.3 5.3 5.3	1				
20 21 23 24 25 26 27 28 29	7: 3' 13' 10: 8' 5 5 5	2 2 7 1 3 2 8 2 6 1 5 2 3 1	2 11 1 3 6 20 3 2 4 1 7 2 3 1 1 ••	20 21 23 24 35 24 35 24 35 25 37 27 27 11 11	2							22000 19500 17000 120000 19500 19500 19500	5 -1 5 -5 5 -5 5 -5 5 -5 5 -5 5 -5 5 -5	••				
30 31 33 34 35 36 38 39 40	12 22 9 10 117 117 10	0 8 5 2 5 2 5 2 4 2 5 2 5	20 2	9         20           0         50           0         20           2         30           7         41           0         20           7         3							22 44 1 3 40 2 3	7 1700 8 1550 7 1400 9 9 9 1550 7 1550	0 5.1 0 5.1 0 5.0		2 2 2 0 10 2 6	5 4.	0	2 10 5 40 9 5
25 24 25 33 36 38 39 40	**75 19 27 30 11	55 77 79 79 55	15 15 50	3 8 7 11	3	1 4 6	5 11 5 4 0 6 9 2 3	5 · · · 5 · · · · · · · · · · · · · · ·			. 8		3.	1 4 5 2 2 1	5 4 4 4 9 4	6 4 6 4 6 4 6 4 75 4		22 24 24 11 14
26 1 2 3 4 5 6 10 11 12	**1	28 50 60 42 8 29 38 64	32 12 15 10 3 7 10 15	12 1 15 1 10 1 7 10 1 15	5 2 •• 5 ••	2		3				6 2000 2 1800 2 1900 9 2000	00     6.       00     5.       00     5.       00     5.       00     5.       00     4.       00     5.       00     5.       00     4.       00     5.       00     4.	3 1 8 7 9 8 9	16 3 1 4 2	77 4		4 141 ••• ••• •• •• •• ••
13. 14. 15. 16. 17. 18. 19. 20. 21. 22.	•• 1 •• 2 •• 1	48	12 34 62 13 9 33	12 34 58 12 5 22 16 2	5 20 16 2	2		3	1			22 110 16 100	00 5 00 5 00 5 00 5 00 5 00 4 00 4	0 • 1 2 1 7 8 8	3 15 3 8 11 2 3 11	91 3 89 3 64 3 97 4		
23. 24. 25. 26. 27. 28. 29. 30. 31. 32.		47 130 85 132 76 77 74 67 19 48	12 32 21 36 19 20 16 21 9 10	32 21 36 19 20 16 21 6 10	32 20 36 19 19 16 21 6 10		····	3				29 140 11 16 23 140 18 140 19 140 16 140 8 155 7 170 9 150	00 5 00 4 00 4 00 4 00 4 00 5 00 5	4 3 8 7 8 9 6 0 7	3 10 11 1 1 1 1 1 1 2 1	22 98 89	3.3	
34 35 36 37	•••	67 4 243 13 69 109	17 2 93 5 22 37	17 83 5 20 37	83 5 20	•••	7	7	••			46 145 4 13 140	500 4 500 5	•4 •4 •2 •4	40 1 9	96 108	3.6 3.5	

.....

#### Table 2.-CHARACTERISTICS OF HOUSING UNITS, BY BLOCKS: 1960-Con.

			<u></u>	All housi	ng units	by condi	tion and p	lumbing					Οςει	ipied hou	sing units			<u> 281</u>
				Sound	<b></b>		Deteri	orating			Ow	ner occupi	ed	Ren	ter occup	ied		1.01
Blocks within census tracts	Total popu- lation	Total	Total	With all plumb- ing facil- ities	Lack- ing some or all facil- ities	Total	With all plumb- ing facil- ities	Lac some facil With flush toilet	or all	Dilap- idated	Total	Average value (dollars)	Aver- age num- ber of rooms	Total	Average con- tract rent (dollars)	Aver- age num- ber of rooms	Occu- pied by non- white	or more per- sons per room
39 40 41 42 43 45 45 46 48	107 105 49 65 13 24 40 44 76 43	30 32 14 18 6 16 13 21 12	30 31 13 18 ••• 5 16 13 21 11	30 31 13 18 5 16 13 21 11			1 1  1 		•••• ••• ••• ••• •••		26 29 12 16  4 12 12 12 11	14000 13500 14000 12000 12000 15500 15500 10500	4.7 5.2 5.1 4.4  4.7 5.3 4.7 4.8	4 3 2 1 2 3 1 10 10	  106	4.0	1 ••• 1 •••	2 . 25 1 1 1
49 50 52 54 55 56 58 59	23 30 47 55 34 6 31 25 19 47	6 8 17 24 8 2 8 5 11	6 13 24 8 ••• 8 6 5 11	6 6 13 24 8 ••• 8 6 5 11		23	2 3 			1	4 5 1 8 6 5 11	8500 14500 16000 13500 16000 15000	4.8 4.8 5.1 5.1 4.8 5.0 5.6	2 3 9 15	86 97	3.4 3.9	· · · · · · · · · · · · · · · · · · ·	3 5 1 1 1 1
27 1 2 4 6 7 8 9 10	6275 28 37 79 44 247 278 72 140 136	1582 30 29 20 11 51 67 18 33 41	1574 30 28 20 11 51 67 18 33 41	1563 30 28 20 11 51 67 18 33 41	11	7	6   	•••	1	1	1333 8 7 9 1 49 62 18 27 31	14000 15500 14500 14500 16500 15500 16500 12500 12000	4.9 5.1 5.1 5.2 5.2 4.8 5.0 4.8	196 ••• 1 9 10 2 5 ••• 6 9	104 119 119 100 100 105	4.6 5.8 5.6 4.8 4.0 4.4	2	292 1 3 1 14 11 2 8 4
11 15 16 17 18 19 20 21 22 23	58 11 37 36 111 136 57 99 88 128	21 4 13 31 35 14 25 30 29	21 13 13 31 35 14 25 30 29	21 13 13 31 35 14 23 30 29	2		···· ···· ···· ····	· · · · · · · ·	· · · · · · · · · · · · · · · · · · ·		17 7 9 23 33 10 19 24 22	12000 15000 12500 11500 13000 11500 11500 14000	4.9 5.1 4.6 5.0 4.6 5.1 4.7 4.4 4.9	3 6 3 7 2 4 6 5 7	99 97 97 93 115 115	4.0 4.1 4.2 4.4 4.7	• •	•••• 1 4 6 2 3 1 7
24 25 26 28 29 30 31 32 33	134 118 135 141 105 103 225 157 111 138	26 24 34 35 22 22 49 33 25 32	26 24 35 22 22 48 33 25 32	26 24 35 22 28 33 25 32		•••• ••• ••• •••	···· ···· ···· ··· ···	· · · · · · · · · · · · · · · · · · · ·	•••	· · · · · · · · · · · · · · · · · · ·	25 23 32 35 20 21 41 31 21 29	16000 16500 16500 13500 13500 15500 15500 15000 16500	5.1 5.0 5.1 5.0 5.0 5.2 5.2 5.2 5.2	1 2 1 1 8 2 4 3	108	4.4 4.4	· · · · · · · · · · · · · · · · · · · ·	8563669964
34.,. 35 36 37 38 39 40 43 45	154 154 63 79 80 152 80 96 32 35	32 33 15 19 20 39 24 25 9 9	32 33 15 20 39 24 25 9 9	32 33 15 20 39 24 24 9 9	1	· · · · · · · · · · · · · · · · · · ·	···· ···· ···· ····	· · · · · · · · · · · · · · · · · · ·	· · · · · · · · · · · · · · · · · · ·	· · · · · · · · · · · · · · · · · · ·	32 30 15 17 16 29 22 24 8 9	16500 16000 14000 10500 12000 10000 14000 13000 13000	5.1 5.2 4.6 4.6 4.7 4.5 4.2 4.7 5.1 4.4	3 2 4 9 2 1	106	•••• ••• 4•1 •••		8 5 6 10 1 5 *** 3
46 47 48 50 51 53 53 54	31 57 67 64 50 82 220 12 5	7 16 20 16 13 16 19 47 3	7 16 19 16 13 16 19 47	7 16 19 16 13 16 19 47		1	···· 1 ···· ····	•••• ••• ••• •••	· · · · · · · · · · · · · · · ·	· · · · · · · · · · · · · · · · · · ·	7 15 19 14 11 14 17 41	13500 13500 12500 14000 13000 13000 13000	5.0 4.9 4.4 4.8 4.6 5.0 4.7 	1 2 2 2 2 2 6	113	4.7		3 1 4 2 3 4 2 15
58 59 60 61 62 63 64 65 65 65 65	59 89 16 51 26 82 38 46 80 107	15 22 6 14 9 18 11 11 20 26	15 22 6 14 9 18 9 11 20 26	14 22 6 14 9 18 9 11 20 26	1	2	···· ··· 2 ···		· · · · · · · · · · · · · · · · · · ·		9 22 13 9 16 8 9 15 25	10500 12500 13500 13500 13500 13500 11500 11000 12000 13000	4.9 4.7 6.6 5.2 5.1 5.1 4.9 4.4 4.3 4.8	6 1 1 3 2 5	97 ••• ••• 107	4.7		4 5 2 5 3 3 5 7
68 69 70 71 72 73	82 80 46 70 82	22 24 14 19 21	22 24 14 19 21	22 20 14 19 21	4	· · · · · · · · · · · · · · · · · · ·	• • • • • • • • • •	• • • • • • • • • • • • •	• • • • • • • • • •	••••	19 19 12 17 21	13000 14500 14000 12500 13500	4.8 5.1 4.8 4.6 5.1	3 5 2 2	52	1.6	•••• ••• ••• ••• •••	22

## Table 2. -- CHARACTERISTICS OF HOUSING UNITS, BY BLOCKS: 1960-Con.

×		[			All housin	ig units l	by condit	ion and p	umbing					Occu	pied hous	ing units			
		Ì			Sound			Deteri	orating			Ow	ner occupi	ed	Ren	ter occupi	ied		
	Blocks within census tracts	Total popu- lation	Total	<b>T</b> . 1	With all plumb-	Lack- ing some	Total	With all plumb-	Lack some facili	or all	Dilap- idated	Total	Average value	Aver- age num-	Total	Average con- tract	age num-	by	l.01 or more per-
				Total	ing facil- ities	or all facil- ities	Jotai	ing facil- ities	With flush toilet	No flush toilet			(dollars)	ber of rooms	. otur	rent (dollars)	ber of rooms	non- white	sons per room
•	74 75 76 80	74 87 123 119 2	20 20 23 25 1 3	23 25	23		   		• • • • • • • • • •			19 19 21 24	14000 15000	4.5 4.7 4.8 5.0	1 1 2 1	· · · · · · · · · · · ·	•••• ••• •••	•••	4 5 11 9
	82 84 86 87 89	12 32 32 5 7	12	11 10	11		1		•••	1	1 	11	12500	5.1	1	••••	•••	•••	2 
	90 91 92 93 94	10 3 13	2						•••					••••		···· ····		1	•••

## U.S. CENSUS OF HOUSING: 1960

Series HC(3)-416

## CITY BLOCKS


## Manitowoc, Wis.

Prepared under the supervision of WAYNE F. DAUGHERTY, Chief Housing Division



U.S. DEPARTMENT OF COMMERCE Luther H. Hodges, Secretary

Richard M. Scammon, Director (From May 1, 1961) Robert W. Burgess, Director (To March 3, 1961)





## BUREAU OF THE CENSUS

RICHARD M. SCAMMON, Director (From May 1, 1961) ROBERT W. BURGESS, Director (To March 3, 1961)

A. Ross Eckler, Deputy Director Howard C. Grieves, Assistant Director Conrad Taeuber, Assistant Director Morris H. Hansen, Assistant Director for Statistical Standards Charles B. Lawrence, Jr., Assistant Director for Operations Walter L. Kehres, Assistant Director for Administration Calvert L. Dedrick, Chief, International Statistical Programs Office A. W. von Struve, Acting Public Information Officer

Housing Division-

WAYNE F. DAUGHERTY, Chief DANIEL B. RATHBUN, Assistant Chief BEULAH WASHADAUGH, Special Assistant MILTON D. LIEBERMAN, Chief, Coordination and Research

Decennial Operations Division—GLEN S. TAYLOR, Chief Electronic Systems Division—ROBERT F. DRURY, Chief Field Division—JEFFERSON D. McPIKE, Chief Geography Division—WILLIAM T. FAY, Chief Population Division—HOWARD G. BRUNSMAN, Chief Statistical Methods Division—JOSEFH STEINDERG, Chief

Library of Congress Card Number: A61-9347

#### SUGGESTED CITATION

U.S. Bureau of the Census. U.S. Consus of Housing: 1960. Vol. III, City Blocks. Series HC(3), No. 416. U.S. Government Printing Office, Washington, D.C., 1961.

For sale by the Superintendent of Documents, U.S. Government Printing Office, Washington 25, D.C. or any of the Field Offices of the Department of Commerce – Price 25 cents.

#### Manitowoc, Wis.

Table 1		NAMES OF TAXABLE PARTY OF TAXABLE PARTY.			
Subject	Number	Percent	Subject	Number	Percent
All housing units	10,215	1(4).()	Occupied housing units Con.		
CONDITION AND PLUMBING		92.44	COLOR White	9 <b>,</b> 8%	99.8
Sound	9,439 3,952 517	37. 1 57. 1	Nonwhite	20	92.8
Deterioral IDS		64.1 440	PERSONS PER ROOM	0.044	
Lacking some of all factoring of the	101 153 8	1.0 1.5 0.1	1.00 or less 1.01 or more	9,043 867	91.3 6.7
With flush toilet No flush toilet Dilapidated	lin.!		AVERAGE NUMBER OF ROOMS		ļ
Occupied housing units	0,910	101,0	Owner occupied Renter occupied	5.6 4,3	
TENURE			VALUE AND RENT		
Owner occupied	6,243 3,077	רבי בי 19 19 - 19 מרגירונייניינייניינייניינייניייניינייינייינ	Average value	13,400 50	

## Table 1.-CHARACTERISTICS OF HOUSING UNITS, FOR THE CITY: 1960

NUTE.--On the map for Manitowov approximately 540 blocks are identified.

### Table 2. -- CHARACTERISTICS OF HOUSING UNITS, BY BLOCKS: 1960

	 ]		CONTRACTOR OF THE	All housin	g units	by conditi	on and pl	undang		[	<ol> <li>and the state of the part of</li></ol>	andere provident and deservation of the second s	l lec u	pied hou	sing unite	ent ganaadii.	NAMONINES IN S	NAMAN TANK
<b>D</b> ( )				Sound			Determ				(Jw	ner reruht	rd	Ren	ter occup	ed	1, 2, 1, 1930 to 1	1.01
Blocks within block number- ing areas	Total popu- lation	Total	'l'otal	With all plumb- ing facil- ities	Lack- ing some or all facil- itics	Tostal	With all plumb ing facil itien	Lack some forth With flush foilet	in all	Dilap ulated	Tintal	Averago value (dollars)	Aver nge num ber of tooms	'l'otal	Average con- tract rent (dollars)	Aver- age num- ber of rooms	Occu- pied by non- white	or more pcr- sons per room
A 5 6 9 10 11 12	*11432 64 46 50 26 15 68 90 15 4	3770 18 12 15 8 5 21 21 21 3	3457 18 12 10 8 5 16 21 	3298 18 12 9 8 5 16 20 	159  1  1	264 • • • • • • • • • • • • •	101  3  	80  1	3	49  	2450 18 12 12 8 4 20 19 	16000 13500 13500 1000 36000 10500 12000	5.9 5.1 5.1 4.3 7.5 5.2 	1198 *** 1 1 2		4.2	10	235 1 1 2  1 2 4 
13 14 15 18 19 20 22 23 25	48 7 16 8 21 232 6 185 81	12 3 4 1 2 6 61 57 24		12 ••• 6 61 ••• 57 23	· · · · · · · ·	· · · · · · · · · · · · · · · · · · ·	· · · · · · · · · · · · · · · · · · ·	· · · · · · · · · · · · · · · · · · ·			10  6 53  37 19	15000	5.2 5.3	2 	71	4.3		2
26 27 28 30 31 32 33 34 35	18 77 91	4 22 24 5 17 15 7 18 25 35	7 18 25	21 24 5 17 15 7 18 25 35		· · · · · · · · · · · · · · · · · · ·	· · · · · · · · · · · · · · · · · · ·			· · · · · · · · · · · · · · · · · · ·	21 24 4 16 15 6 18 25 28	16500 28000 27000 28000 27000 27000 20000	5.1 6.4 6.1 5.5 6.1 6.1					2
36 38 39 40 41 42 43 45	37 72 151 61 35 80 100 82	13 21 38 22 11 22 32 32	21 37 22 11 22 32 32	30 11 21 37 21 11 22 31 31 31	1	· · · · 2 · · · · · · · · · · · · · · · ·	2				21 12 17 30 20 8 16 25 56	11000 13500 20000 9500 10000 12000 12000 12000	5.7 5.4 5.5 4.7 5.4 5.4 5.2 5.3 5.3			4.9		3 6 3 1 2
46 48 49 50 51 53 54	28 79 75 37 89 74 44	10 27 10 20 20 15	10 27 23 9 20 20 15 23	27 23 9 20 20 15 23	· · · · · · · · · · · · · · · · · · ·						18 20 14	13000           16000           13000 </td <td>) 5.9 5.2 ) 5.0 ) 5.0 ) 5.6 ) 5.6</td> <td></td> <td>2 • • • 7 60 7 7) 2 • • •</td> <td>4.5</td> <td></td> <td></td>	) 5.9 5.2 ) 5.0 ) 5.0 ) 5.6 ) 5.6		2 • • • 7 60 7 7) 2 • • •	4.5		
56 57	136		38	38							31	17000	5.4		6 71 1 ••		1	

#### Table 2. - CHARACTERISTICS OF HOUSING UNITS, BY BLOCKS: 1960-Con.

["Total population" contains no persons in group quarters unless preceded by asterisk; one asterisk (\*) denotes less than 10 percent; two asterisks (\*\*), 10 percent or more]

	l		nonticana Company	All housin	ig unite	by condi-	ion and n	lumbing	****		A Descard State Only	d T Ogen Marchenore		mind have	sing units			
Blocks				Sound	gunna	by contra		orating			Ow	ner occupio			ter occup	ed		
within block number- ing arcas	Total popu- lation	Total	Total	With all plumb- ing	Lack- ing some or all	Total	With all plumb- ing	Lack some facili	or all ties	Dilap- idated	Total	Average value	Aver- age num- ber	Total	Average con- tract	Aver- age num- ber	Occu- pied by non-	l.01 or more per-
				facil- ities	facil- ities		facil- itics	With flush toilet	No flush toilet			(dollara)	of rooms		rent (dollars)	of rooms	white	sons per room
58 59 60 61	23 7 76 66	8 2 20 16	8 20 16	8 20 16	• • •	•••		•••	•••	•••	5 19 16	22000 19000 17500	6.0 5.1 5.2	 1	•••	•••		1
62	19 35	6 9 34	6	6 9	•••	•••		•••	•••	• • •	5 8	15500	5.2 5.4 5.4	1 1 7				2
64 65 67 68	119 116 87 56	35 36 15	34 34 29 15	34 34 29 15	***	1	1	2	• • • • • • • • •	•••	26 27 18 13	19500 15000 21000 22000	5.3 5.6 6.8	8 18 2	79 67 66	4.0 4.6 4.2	• • • • • • • • • • • •	4 2 3 2
69 70 71 72	35 32 52 66	9 10 23 21	9 10 23 21	9 10 23 21	***	4 + 6 + 4 1 4 + 6		•••	  	•••	9 10 23 18	27000 22000 29000 14500	7•1 5•4 6•4 4•8	•••	•••	· · · · · · ·		
73 74	21 11	83		7		8 1 1 1 1 1 1 1 1			•••	1		14500	4.7	1		•••		3
75 76 77 78	6 90 36 51	3 26 12 17	24 12 14	24 12 14	***	2	2	•••	•••	***	20 11 14	29000 26000 17000	6.7 7.4 6.9	5 1 3	36	4.8	•••	2
79 80 81	55 3 53	20 1 15	18 15			2	2	•••	•••		10 12	15500 16500	6.1 5.7	10 3		4.5	•••	i •••
82 83 84	43 57 65	12 16 27	12 16 27	16 26		•••		• • •	•••		8 12 20	14500 12000 14500	5.9 6.0 5.5	3 4 6	47	4.3	•••	1
85 86 87 88	88 61 62 72	29 23 23 26	29 23 23 26	23			•••	* * * * • * * *	***	•••	20 20 20 21	14000 15000 15500 16500	5.9 6.2 6.1 6.2	9 3 5		4.9  5.4	• • • • • • • • •	3
89 90	73. 131	25 49	25 49	25 47	2	•••	•••		•••		11 24	13500 13000	5.9 5.8 5.2	14 21 3	65 73	5.1 4.2	•••	•••• 2 1
91 92 93	37 50 38	14 17 11		17	***	•••			***		10 11 10	8500 11000 13000	5.1 5.6	6		5.7	•••	i •••
94 · · · 95 · · · 96 · · ·	43 53 9	15 17 3	17	17	1				•••		11	22000 17500	5.4	3		•••	•••	•••
97 98 99	43 20 56	12 9 16	9	8	1		•••	•••	•••	•••	9 8 11	9500 11000 11500	5.7 5.1 5.2	3	•••	4.0	•••	1 •••
100	47 71 68	18 23 28	16 23	15 23	1	2					9 20 17	11000 13000 12500	5+8 6+2 5+6	8 2 10	50	4.6	•••	***
104 105 106	74 81 48	25 25 20	25 25	24 24		***		•••	***		17 15 14	12500 12000 15000	5•1 6•5 6•4	8 10 6	53	5.0 4.2 3.8	•••	2
107 108 109	54 71 110	18 28 38	18 27	18	3						16 21 16	20000 15000 12500	6.9 6.0 5.8	2 7 22	55	5.4 4.7	••• •••	··· ··· 2
110 111 112	97 105 107	29 34 32	30 32	30		2				2	23 21 29	14000 11500 14500	6.4 5.8 6.9	3	86	1	• • • • • • •	2 5 11
113 114 115	92 108 4	32 32 4	32 32	32 32	***						27	16500 14000		5 4 •••		5.2	•••	••
116 117 118	22 17 37		75	75					•••		6 5 10	29000 21000 11500	5.8 7.2 6.1	1 •••				+++ +++
119	33	8	8	8		•••	•••	···	***	•••	8	29000	7.5			4.5		
121 122 123	102 33 33 97	11	11	11		2			• • •	• • •	4 10 22	10500	5.4	7	51	4.4	***	••
124 125 126	91 24	30 28 8	28	28 7		2	···:		***	•••	22	17000	7+4	6 4 10	52			••
127 128 129	75 150 78	30 44 25	44	44	••• •••   •••				•••	***	20 29 17	12000		14	45 55	4.6 5.0	•••	
130 131 132	126 97 **56	36	36	34 19	2			•••			23 23 16	18500 16500		( 3	48		•••	
133 134 135	92 69 73		25	23	2	4	• • •	3		4	16	15000	7:1	10	57 ) 64	4.6 4.6		
136 138 139	74 58 160	23 22 49	22 49	23 22 46		* * *	***	•••	***		22 12 32	11500	6.3 5.8	10	) 67 5 52	4.7		••
140 141 146	59 81 30	29	29	26	3	[		•••			13 16 7	14000	6.4	12	43	5.0		
147 · · · 148 · · · 149 · · ·	59 85 69	20 35 24	18	17 30 19		23	235			2	11 17 17	10000	6.3 6.2 7.6	15	43 5 50 5 45	4.8 5.0 5.6		••
150	118	21 40	21	21			ć					11000					•••	1

#### Manitowoc, Wis.

## Table 2. — CHARACTERISTICS OF HOUSING UNITS, BY BLOCKS: 1960—Con.

				All housir	ng units	by condit	ion and p	lumbing					Occu	pied hou	sing units			
Blocks				Sound			Deterio	orating			Ow	ner occupi	ed	Ren	ter occupi	ed		
within block number- ing areas	Total popu- lation	Total	Total	With all plumb- ing facil- ities	Lack- ing some or all facil- itics	Total	With all plumb- ing facil- ities	Lack some facil With flush toilet	orall	Dilap- idated	Total	Average value (dollars)	Aver- age num- ber of rooms	Total	Average con- tract rent (dollars)	Aver- age num- ber of rooms	Occu- pied by non- white	1.01 or more per- sons per ,room
152 153 154 155 157 158 159 160 161	93 103 78 47 116 83 87 51 60 **97	29 37 28 28 27 27 27 27 27 27 27 22 22	26 34 27 18 28 27 26 20 20 17	26 32 27 18 28 26 23 15 19	2 ••• 1 3 5 1	331225	2 2  1 1 2 5	1 1	· · · · · · · · · · · · · · · · · · ·		15 21 20 12 15 14 8 10 14	14500 9000 11500 14500 11000 15000 18500 25000 16000 12500	6.6 6.1 6.0 6.4 6.4 6.4 6.6 7.2 6.8	13 14 6 8 16 12 11 12 10 7	49 46 51 47 53 49 49 40 47 57	4.2 3.3 5.5 4.8 3.3 5.7 4.8		2 1 ••• 3 1 ••• 2 1
162 • • • 163 • • • 164 • • • 165 • • • 166 • • • 167 • • • 170 • • • 171 • • • 172 • • •	48 26 19 83 **23 54 70 75 79	9 11 12 40 29 5 25 26 30 26	3 8 10 21 25 5 25 26 30 19	3 8 10 18 25 5 18 25 30 18	3  7 1	6 3 15 3	6 3 2 ••• 4	271		4	5 7 4 12 12 3 9 16 10 14	12000 7500 12500 12500 12500 14500 10000	8.4 5.4 6.2 6.8 8.4 6.4 5.3 6.3	4 2 7 26 16 15 10 17 9	41 37 59 48 58 68	3.9 3.9 4.8 2.9 4.0 4.9 5.0		1 4 3 •••
173 174 175 176 177 178 179 180 181 182	131 105 *83 *152 73 32 50 25 24 72	52 30 28 65 19 17 23 11 7 26	38 17 20 52 6 2 13 9 5 17	36 16 18 30 8 1 5 7 5 17	2 1 22 ••• 1 8 2 •••	10 10 7 11 4 13 10 2 2 9	7 10 6 2 6 2 6 2 2 2 9	3 1 5 2 7 8		4 3 1 2 7 2	16 8 15 4 3 2 4 3 7	10500	5.7 5.9 6.8 5.7 	30 19 21 49 21 6 4 18	43 43 29 27 29 38	4.9 4.2 3.1 4.9 4.2 2.3 3.5	· · · · · · · · · · · · · · · · · ·	3 8 2 4 2 4 1 1 1 2
183 184 185 186 188 189 190 191 192	62 30 25 14 44 73 49 44 34 **31	31 8 7 17 25 29 28 18 23	26 8 4 5 14 6 14 28 17 22	19 8 4 11 6 14 25 4	7  3  3 13 21	5 •••3 22 15 15 ••• 1	5 2 2 7 2 1 1	8 13	· · · · · · · · · · · · · · · · · · ·		11 5 6 7 6 1 1	10000	5.9 6.0 5.8 5.5 5.3 4.5	15 3 6 10 16 23 26 16 22	42 33 34 33 64 29	3.9 4.2 3.7 4.4 2.3 3.3 2.1 1.2		1 2 2  1 4  2 
193 194 195 196 197 198	27 15 11 10 8 24	18 9 4 9 5 6	18 5 ••• 1	3 4 •••• 1	15 1 •••	4 • • • • • • •	3  1 6	1 7 2			1  	· · · · · · · · · · · · · · · · · · ·	•••	17 6 ••• 6 2 5	42 18	4.3	· · · ·	1 ••• ••• 2
B 1 7 8 9 10 11 12 13	*15864 **103 **64 **231 67 38 68 47 78 78 78	5106 2 18 10 18 16 22 24	4710 24 17 10 10 16 22 24	4388 24 17 10 18 16 22 24	322 ••• ••• •••	334  1 1 	268  1 	66  		62	2802 22 16 10 14 13 14	12000 10500 10500 10500 12000 12000 13000 13000 11500	5.6  6.0 5.8 6.0 6.4 6.8 5.9 5.9	2164 22 2 3 2 8 7		···· ··· ··· ···	5	392 ••• 4 1 1 2 ••• 1 2
14 16 17 18 20 21 23 24	44 72 71 39 9 37 28 7 31 62	14 22 15 5 12 9 2 12 23	14 221 15 5 12 9	14 19 20 15 2 12 8  7	3 1  3  1	· ·	···· ··· ··· ··· ···	••••		2	12 18 15 9 3 7 6  6 13		6.0 5.1 5.8 4.9  6.1 6.2  6.7 5.3	2 3 5 6 1 5 2  3 10	46 44 52	4.6 4.5 4.4		1 3 1 1  2  2 
25 28, 30 31 33 34 35 36	68 76 93 60 8 33 37 35 63 25	22 28 39 20 3 12 15 16 20 10	18 22 32 14 12 14 10 14 8	18 21 29 14 14 14 10 14 8	1 3 ••• ••• •••	4 4 7 5  1 5 6 2	4 4 7 5  1 5 6 2			2 1 	6 4 15 11 ••• 11 4 7 5	12000 9500 9500 10500	5.2 5.5 5.9 5.9 5.9 5.6 6.6	16 23 23 8 9 3 11 13 5	44 46 47 56 47 49 35	5.1 5.6 5.1 4.2 3.2		12
37 • • • 38 • • • 39 • • • 40 • • • 41 • • • 42 • • • 43 • • • 44 • • • 45 • • •	8 99 44 88 **62 96 80 70 37 33	5 29 20 37 19 28 24 18 13 11	5 29 20 36 19 27 24 18 13	5 26 18 36 17 26 23 18 13	32 2 1 1		···· ···· ····	· · · · · · · · · · · · ·			3 11 14 22 6 15 19 12 9 9	11500 11500 11000 12500 12000 12000 10500	6.3 5.1 5.3 5.2 5.8 5.8 5.8 5.8 5.8 5.3 4.9 4.8	2 18 5 14 12 5 6 4 2	47 46 51 55 58 66	4.3 5.6 4.2		2 ••• 1 1 ••• 1 1

#### Table 2.-CHARACTERISTICS OF HOUSING UNITS, BY BLOCKS: 1960-Con.

				All housir	ng units	by conditi	ion and pl	umbing					Occu	pied hou:	sing units			
Blocks within	Total			Sound With	Lack-		Deterio With	Lack	ing		Ow	mer occupie	d Aver-	Ren	ter occup	ied Aver-	Occu-	1.01 or
block number- ing areas	popu- lation	Total	Total	all plumb- ing facil-	ing some or all facil-	Total	all plumb- ing facil-	some o facili With flush	or all	Dilap- idated	Total	Average value (dollars)	age num- ber of rooms	Total	Average con- tract rent (dollars)	age num- ber of rooms	pied by non- white	or more per- sons per room
				ities	ities		ities	toilet	toilet							rooms		
47 48 50 51 52 53 54	52 72 63 67 39 25 69 48 58	16 21 20 15 12 6 21 15 16	16 21 20 15 12 4 14 14			· · · · · · ·	··· ··· ··· 2 7 1 2	· · · · · · · · · · · · · · · ·	· · · · · · · · · · · · · · · · · · ·		11 16 13 13 6 3 9 9 8 10	9500	5.4 5.6 5.3 6.3 5.3 5.2 6.3 5.4 5.4 6.1	5 5 7 2 6 3 10 6 8 9	46 48 63 46 51 43			1 2 2 *** 1 3 *** 2
56 58 59 61 64 67 71	51 68 65 26 20 **8 9 5 18 23 31	1 3 5 9	7 11 5 8 14	18 17 5 4	1 8 2 7 	533	43	1			7633	13000	5.0	16 22 7 8 • • • •	58 53 23  34 31	4.3 2.7 4.9 1.5  2.2 1.6	· · · · · · · · · · · · · · ·	2 2 *** *** *** 1
73 75 76 77 78 79 80 81 82 83	29 17 11 15 24 **52 65 62 97	23 9 4 7 8 14 23 32 36	23 99 55 57 77 20 32			1	1 2 7 3	1					7.6 6.5 7.0 6.4	22 9 11 18 24 26	47 5 47 7 30 1 50 3 46 4 38 5 37	4 • 0 4 • 1 5 • 1 5 • 1 5 • 4 • 1 5 • 4 • 1 5 • 4 • 1 7 • 4 • 1		
85 86 88 89 90 91 92 94	51 60 72 84 80 100 55 61			3     1       5     2       5     2       6     2       7     2       7     2       8     2       9     2       9     1       9     1	5 3 5 3 5 4 8 • • •			1				6500 11500 11500 10500 12000 12000 10000	6.1 5.5 5.6 5.3 5.1 5.3		0     40       6     45       5     45       2     40       0     55	4.1       5     4.1       5     4.1       5     4.1       5     4.1       5     4.1       6     4.1       6     4.1	2 •••	2
95 96 98 99 100 101 102 103 104	14 40 96 74 8. 94 100 85	4 1' 3 3' 4 3' 5 3' 5 3'	7 1 7 1 9 2 7 2 2 2 3 1	5 1 7 1 5 2 5 2 8 2 5 2 7 1	6 7 9 3 1 7 3		1 1 4 4 3 1 2 2 4 4 5 2 6 1,1		•••			5 10000 9 8000 5 9500 7 10500 4 11000	6.6 5.4 5.3 5.3 5.4 5.4 5.4 5.4 5.4 5.4 5.4 5.4 5.4 5.4	1	9 5 4 5 9 5 9 5 5 9 6 4 1 4	0 3. 2 4. 1 4. 9 3. 4 4. 8 4. 3	7 6 2 9 3  8	1 6 2 4 3
105. 106. 107. 108. 109. 110. 112. 113. 114. 115.	8 144 111 13 5 *13 *13 *13	9 3 5 5 5 5 2 4 2 4 2 4 2 4 1	7 3 1 3 0 4 7 3 0 2 5 3 1 1	0 2 9 3 0 3 7 3 0 1 4 2 8 1 0 1	2 4 7 5 8 9 8 •••	B 1 5 1 2 •• 2 •• 5 •	9					0 1100 8 1200 2 3 1250 7 3 1 4	5.8	1 3 7 2 3 2 4 2 2 3 2 2 3 2 1 3 2 1 3 2 1 3 2 1 3 2 1 3 2 1 3 2 1 3 2 1 3 2 1 3 1 3	3 4 2 4 7 5 3 4 3 5 7 4 8 4 6 4	4 3. 9 3. 3 4. 8 4. 0 4. 7 4. 8 4. 6 3.	9 5 8 8 4 5 1 8	• 2 • 2 • 4
117. 118. 119. 120. 121. 122. 123. 124. 125. 126.	· 2 · 11 · 10 · 5 · 5 · 7 · 7 · 7 · 77 · 77	8 1 7 3 0 4 1 2 6 2 2 2 7 3 1 3	3 1 5 3 5 4 2 2 1 1 5 2 9 3	0 1 0 2 0 3 7 1 4 9 7 7	0 •• 3 •• 3 5 7 ••	3 • • 4 1 4	5	• •		· · · · · · · · · · · · · · · · · · ·	3	2 4 1250 1 1250 6 8  6 1150 3 1200 7 1050	0 5 5 5 5 5 5 5 5 5 5 5 5 5 5 5 5 5 5 5	1           B         2           B         2           B         2           B         1           B         1           B         1           B         1           B         1           B         1           B         1           B         1	9 5 9 5 4 4 7 4 4 5 5 5	60 37 40 38 40 55 30 55 30 55 40 40 40 40 40 40 40 40 40 40	5	
127 128 129 130 131 132 133 134 135 136	• 11 • 8 • 11 • 10 • 8 • 9 • 9 • 9 • 9 • 9 • 9 • 9 • 9 • 9 • 9	8 2 0 4 7 5 5 5 5 5 1 9 1 2	8 2 3 4 6 3 6 3 7 2 7 2 7 2 7 1 8 1	8 2 1 5 5 9 2 2 5 8 5 9 2 2 5 8 5 9 2 2 5 8 5 9 2 2 5 9 2 2 5 9 2 2 5 9 2 5 9	23 55 25 25 28 19	2 1 3 1 2	2 2 5 5 5 0 1 9	• • • • • • • • • • • • • • • • • • •	• • • • • • • • • • • • • • • • • • •	• • • • • • • • • • • • • • • • • • •		6 1350 2 1250 2 1150 0 900 1 950 1 1100 3 850 3 500 6 1050 2 1300	0 5 0 6 0 5 0 5 0 5 0 5 0 5 0 5 0 5	7 1 0 2 5 1 5 1 7 1 5 7 1 5 0	16 L 15 L 17 5 14 3 19 4 12 4 7 4	46 4 41 4	9 9 8 4 1 5 0	
137. 138. 139. 140. 141. 142. 143.	10 6 10 7 15 **11	5 2 7 3 9 2 8 3		.8 26 20 55	50 18 22 20 35 	4	2	2			4	15 1000 14 1100 23 1000 20 1700 55 1700 18 1050	0 5. 0 5. 0 4. 0 5.	0 4 9 0	5	51 4 34 2	4	1

#### Manitowoc, Wis.

#### Table 2.-CHARACTERISTICS OF HOUSING UNITS, BY BLOCKS: 1960-Con.

["Total population" contains no persons in group quarters unless preceded by usterisk: one asterisk (\*) denotes less than 10 percent; two asterisks (\*\*), 10 percent or more]

All housing units by condition and plumbing Occupied housing units Sound Deteriorating Owner occupied Renter occupied Blocks within block 1.01 Lacking some or all Total With With 1.ack Aver ing some or all facil-Aver Occu or Dilap-idated popu-lation nll սՈ Averag pied by numbe lacilities age more age Tota plumb plumb Average con-tract per-sons per room num Total Total Total value (dollars) numing Total ing faciling facilber of With No flush areas ber of non-white rent (dollars) flush toilet ities ities ities toilet room oom 5.3 5.3 5.1 26 21 26 32 43 43 46 28 38 34 9000 93 81 43 3 16 15 144... 145... 3.8 ระเราสูง ••• 8000 24 31 39 46 32 46 40 41 38 \*\*\* 16 18 12 19 21 23 14 19 12 48 49 49 55 61 44 4•1 4•3 4•2 3•9 8 13 4 103 146... • • • • 321 5.3 5.7 5.9 5.8 6.4 6.1 5.5 ••• 158 124 94 126 76 133 121 ... 10000 26 27 11 19 14 22 25 ... 1 148 ... 1 ••• ••• 10000 ••• 149 ... 4.5 ... 4.3 4.9 4.5 4.9 3 ... ••• ••• 10500 151... 134 ••• 11500 153... ... 1] 37 40 35 20 13 25 37 29 38 38 29 39 18 11 14 28 20 33 32 7 ٠. 19 19 13 13 13 18 12 15 21 36 39 26 18 11 14 20 35 38 1 2 2 3 6 8 3 10000 5+6 17 21 25 7 4 11 18 15 47 69 51 148 25 154., 84 92 108 42 40 86 101 77 5.2 4.2 4.2 3.9 4.9 3.9 4.9 3.9 ... .... 9500 11500 12500 5.4 6.1 7.4 6.9 •••• 155 ... ... • • • 156.4 157... 158... 159... ... 821 47 47 54 41 2 6.3 5.7 5.7 5.5 5.6 1 3 8500 ... 47 ••• 160... 1 ••• 9500 161... ... 115 2 2 1 \*\*\* 11000 22 17 48 43 4.4 53 162.. 163.. .... ... ... • • • 90 88 112 142 28 26 30 36 24 21 28 23 32 17 2 ••• 19 20 19 15 16 17 18 22 14 164... 30 37 36 41 34 26 30 31 33 19 27 2 ••• 8500 5.8 11 54 45 52 45 44 51 4.4 4.6 1 ••• ••• 11500 11000 10500 37 36 40 30 24 30 29 32 18 • • • 6.3 14 13 19 13 12 11 5 ••• 17433363 2 6 D 2 6 ••• 166 ... 6.1 5.8 4.0 4.4 4.4 4.7 4.2 111 87 96 11000 9000 10000 5.7 5.3 5.6 168.. 169.. 2 ••• \*\*\* •••• 2 170.. 2 ....2 4.8 5.5 4.7 171... 90 117 65 9000 13000 12500 43 49 52 4.0 4.7 4.4 ٠. 1 • • • 5.1 4.9 5.2 5.1 5.1 2 2 1 14 14 10 15 13 18 15 14 17000 3 4 3 8 1 1 9 7 8 •••• 174 ... 58 60 55 36 74 14 73 81 62 14 17 15 23 24 28 24 28 24 14 14 15 25 24 28 14 15 13 21 24 28 24 28 24 ••• 3 •••; ••• ••• 18000 15500 14000 175.. ••• ••• ... 49 42 48 177 ... 2 1 178... 179... 180... 4.5 12000 ... 2 2 1 3 5.7 5.9 5.7 5.3 4.1 12000 ••• ••• 181.. 11000 45 38 3.9 182 ... 22 24 183... 10000 1 53 38 41 51 184.. 74 58 66 52 57 170 130 51 48 46 10 14 12 11 15 16 12 12 7500 24 25 28 16 55 39 17 18 14 21 27 15 15 47 36 18 14 •• 5.3 5.7 5.3 5.9 5.5 5.5 5.5 5.5 13 10 15 3 19 21 4 6 ••• 3 2 20 18 23 14 15 45 76 17 14 341116 ... 4.7 134 11000 11500 10000 3.9 4.0 6.0 185 ... •• ... 1] 186... ••• 1 •••• 12 10000 11000 14500 11500 10000 10500 9000 22 53 53 4.7 188 ... 189... 27 ... 6 •••• 1 ••• •••• 43 4-2 4-8 ••• 191... •••• 193.. ... ... ••• 8 ... · · · · 43 194., 109 ... 4.9 ••• 4 28 28 .. 20 17000 5.2 8 4 4 4 4 7 15 3 109 \*\*128 312 156 56 67 70 • • • • • • 17 195... 197... 198... 199... 4.9 .... ••• 13500 17000 79 35 19 22 19 28 43 12 79 34 19 22 19 28 41 12 73 34 15 18 ... ... 14500 15000 11500 5.5 ... ... ••• ••• 200.. 2 1 •••• 5.6 ... \*\*\* 55 51 1 1 1 6+2 5+7 4.7 202... 81 124 34 •••• 21 27 9 12000 12500 5.6 3.9 ••• 204.. ... 205... 45 34 44 \*90 72 121 14000 11000 10500 12500 48 57 6.1 5.5 5.3 3.8 ... 15 16 25 21 35 15 14 17 11 9 6649262271 15 14 25 23 15 14 17 11 14 14 14 29 33 14 14 10 .. •• • • 206... 207... 208... 209... 10 10 19 27 13 11 10 10 ... •••• ... 1 2 2 2 ... 5.8 4.8 4.9 5.8 5.9 5.6 47 5.4 13500 46 210... 211... 212... 213... 5.2 38 • • • 51 41 12500 ••• 11000 13000 15000 3 ••• 4.7 51 42 ... ••• 214 .. ... 6.2 .. 215.,, 52 2 93 16 44 35 15 29 45 30 5 11 11 4 12 14 30 19 12000 5.5 11 4 3 6 9 4.9 •• •• 29 1 ... . . . ... ... 216... 217... 218... 219... ... i 1 .... 6.3 5.4 4.8 4.6 5 10 10 5 10 9 ..... ••• 4 7 8 11500 63 46 · ••• 1 ... 6 5 5 ... 12 13 ... .... 1 12 13 6 21 •••• 220... 221... •••• 1 2 5.9 ••• 6 34 76 7! 18 ... ... 29 ... 11000 .... 225.. 2 ••• 226., 21 14000 ... 227., 10500 12000 11500 5.5 5.3 5.4 10 18 3 25 3 3.3 4.6 3 75 279 43 33 42 71 43 40 37 73 11 5 37 71 11 5 37 70 10 5 10 52 8 5 9 ··· 1 1 1 •••• •••• .... •••• 228., • • • 11 229., 3 1 2 4 •••• ... 5.8 4.9 4.9 4.7 10000 13000 13500 ... 2 ••• 231. 232. 233. 11 24 12 11 22 12 4.6 24 18 • • • 12000

#### Table 2. -- CHARACTERISTICS OF HOUSING UNITS, BY BLOCKS: 1960-Con.

["Total population" contains no persons in group quarters unless preceded by asterisk: one asterisk (\*) denotes less than 10 percent; two asterisks (\*\*), 10 percent or more]

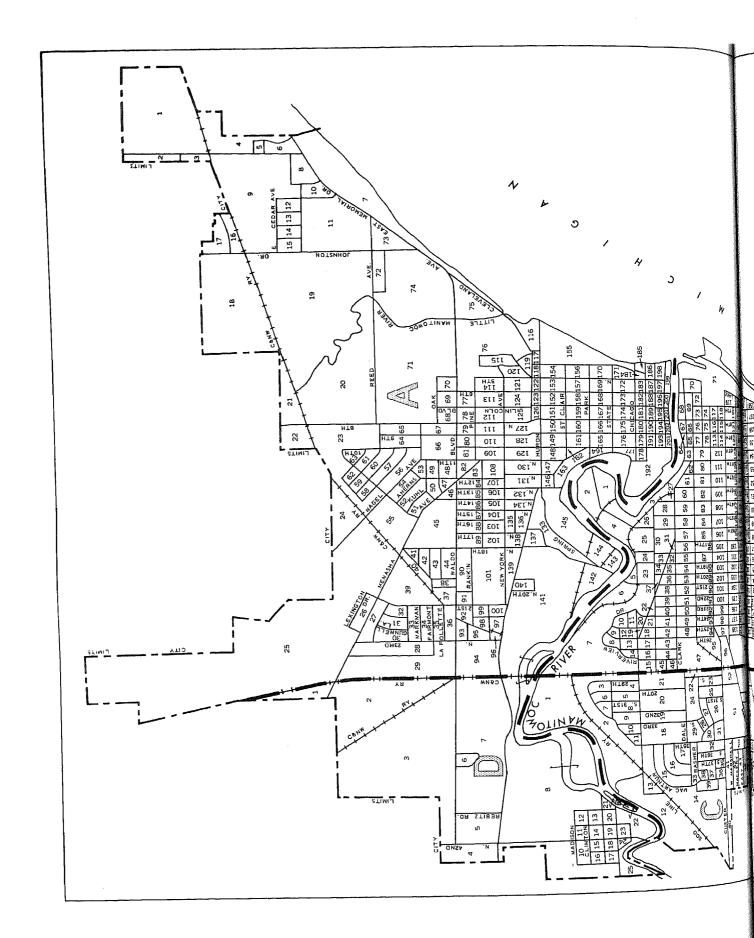
			******	All housin	o units	hy condit	ion and b	lumbing	<u></u>				Occu	nied hou	sing units			
Blocks				Sound			Deterio	······			Ow	ner occupie			ter occupi	ied		
within block number- ing	Total popu- lation	Total	Total	With all plumb-	Lack- ing some or all	Total	With all plumb- ing	Lati some facili	or all ities	Dilap- idated	Total	Average value	Aver- age num- ber	Total	Average con- tract	Aver- age num-	Occu- pied by non-	1.01 or more per-
areas				ing facil- ities	facil- ities		facil- ities	With flush toilet	No flush toilet			(dollars)	of rooms		rent (dollars)	ber of rooms	white	sons per room
234 235 236 237 238 239 240 241 241 241 243	30 63 68 340 80 98 29 32 49	8 9	26 32 8 9		1	· · · · · · · · · · · · · · · · · · ·		· · · · · · · · · · · · · · · · · · ·		i 1   	7 19 22 6 11 24 30 7 8 14	11500 16000 13000 14500 18500 18500 20000 15000	5.1 5.6 5.1 5.5 4.7 5.8 6.1 4.8 4.8	3 8 2 2 1 1	54 	4.0	· · · · · · · · · · · · · · · · · · ·	···· 2 2 2 2
244 245 246 247	26 53 38	8 11 11	8 11 11	8 11 11	•••	  	•••	• • • • • • • • • •	• • •	•••	7 10 7 12	12000 12000 12500 18000	4.7 5.5 5.0 5.5	1 1 4 4	  	••••	•••	
C 3 4 5 6 7 8 9 10	80 91 46 39 73 75	30 13 22 15 26 26 26 26	30 13 22 28 15 9 26 23	30 13 22 28 15 9 26 23	12	25	20	5		27	762 29 13 20 26 13 9 26 21	12000 19000 12000 13000 13000 14000 13500 14500 20000	4.9 5.1 4.3 5.2 5.0 4.7 5.1 4.8 5.2 5.8	294 1 2 1 2  2	46	4.2	5	210 1 2 1 2 1 1
11 12 13 14 15 16 18 19 20	110 15 206 193 129 54 35 79		32 63 49 32 15 10 21	26 61 49 32 15 10 21	6 2 						5 24 50 46 30 15 8 21 27	13500 11000 13500 14500 13500 13500 13500 15500 15500	5.6 5.2 4.9 5.0 4.5 5.1 5.0	8 10 3 2 •••	49			2 5 1 8 4 2 1 3 3
21 22 25 26 27 28 30 31	81 192 192 119 47 64 89		24 43 40 14 13 25 10	24 43 40 14 13 25 10							3 19 17 6 8 7 10 5 5	9000 10500 6000	4.7 5.0 4.4 4.6 4.9 4.2	2 5 24 21 6 6 14 14	45 49 46 41 40 43	5.0 3.7 3.8 4.0		1 5 14 5 7 5 3 2
32 33 34 35 36 37 38 39 40 41		5 41 5 36 5 12 7 38 5 11 5 12 5 12 5 12	39 36 12 16 34 11 11	39 36 12 16 34 11 41		4	2  4 	· · · · · · · · · · · · · · · · · · ·			14 20 11 4 5 12 5 20 •••		4.5 4.2 4.6 4.6 4.8 4.8 4.0	17 21 25 8 10 26 6 21	41 41 42 39 43 43	3.8 4.0 4.0 4.0 4.0 4.0 4.0		
42 45 47 48 50 51 51 54 55	· 11 · 22 · 11 · 66 · 21	2 2 3 4 2 5 5 5 5 5										12500 15000 10000 9000	5.0 6.3 4.9 4.8	5	51	4.6		2         2
56 57 58 59 61 62 63 64 65	· 3 · 2 · 3 · 1 · 1 · 4 · 3	3 6 1 7 5 0 6 1 6 1	2			•••• ••• ••• •••				1	8 7 10 	7000 8000 8000 7500	5.0 5.2 4.8 4.7					1  5 5 1
D 3 4 5 6 7 8 9 10	• 84 • 15 • 8 • 1 • 12 • 12	1 24 1 5 0 1 1 2 2 1 3 4	8 23: 1 5( 6 1) 0 2( 4 •• 7 3 3 •• 5 1	3 209 5 14 0 19 7 34	24		4 1 • • • • •			5 4	219 4e 13 20  32 	12000 16000 13500 13500 19500	) 5.3 4.3 5.7 ) 5.4 5.9	2	L 40 5 ••• 5 ••• 5 ••• 5 ••• 5 •••			534

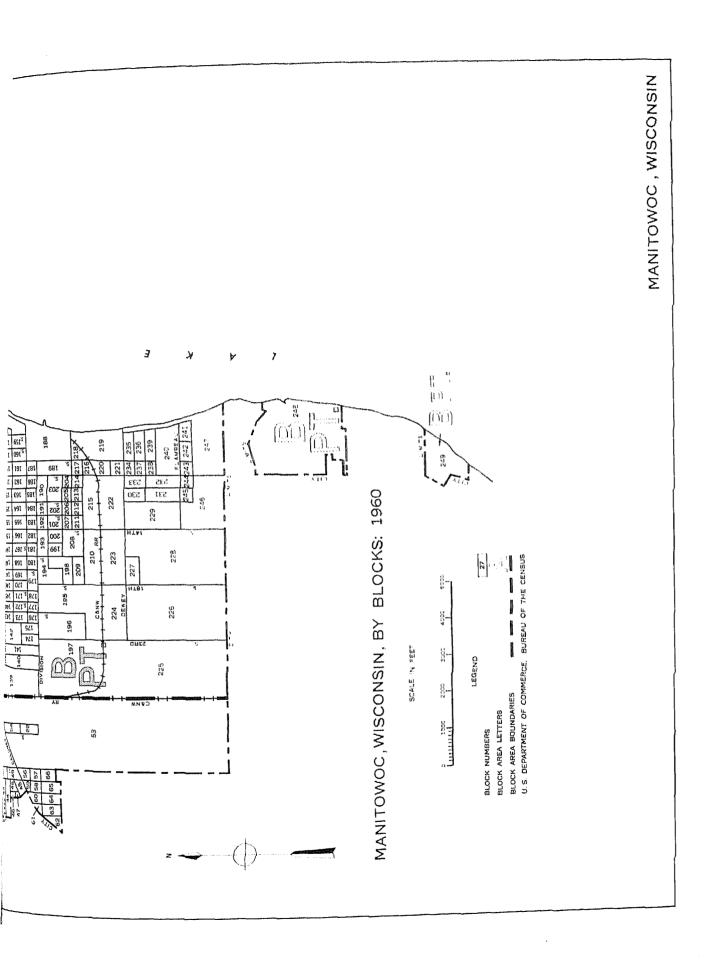
.

#### Manitowoc, Wis.

#### Table 2. - CHARACTERISTICS OF HOUSING UNITS, BY BLOCKS: 1960-Con.

				All housir	ng unita	by condit	ion and p	lumbing					Оссч	pied hou	sing units		<u>.</u>	
Blocks				Sound			Deterio	orating			Ow	ner occupio	d	Ren	ter occupi	ed	-	
within block number- ing	Total popu- lation	Total	Total	With all plumb-	Lack- ing some	Total	With all plumb-	L.acl some facil	or all	Dilap- idated	Total	Average value	Aver- age num-	<b>T</b> . 1	Average con-	Aver- age num-	Occu- pied by	1.01 or more per-
areas			Total	ing facil- ities	or all facil- ities		ing facil- ities	With flush toilet	No flush toilet		TOLAI	(dollars)	ber of rooms	Total	tract rent (dollars)	ber of rooms	non- white	sons per .room
12	37 32	8 11	8 10	8	•••	•••			•••	•••	79	8500 4500	5.0 4.8			•••		3
14 15 16	8 18 6	2 5 2	•••	4	1	•••	•••	• • •	• • •		5	9000	5.8	•••		•••	• • •	1
17+++ 18+++ 19+++	18 26 17	6 7 6	6 5	4 4 1	2 2 4	•••• 1 1	•••	•••	••• 1 1	•••	4 5 4		6.6 	2 1 2		•••	•••	
20	35 46	8 15	8 14	7 14	1	1	• • • •	•••		•••	8 14	9000 8500	5•1 5•4	•••				2
23 24 25	23 11 12	8 6 4	8 3	72	1	2		1	··· 1		7 3 	8000	5.6	2	•••	•••		1





## U.S. CENSUS OF HOUSING: 1960

Series HC(3)-417

CITY BLOCKS


# Milwaukee, Wis.

Prepared under the supervision of WAYNE F. DAUGHERTY, Chief Housing Division



U.S. DEPARTMENT OF COMMERCE Luther H. Hodges, Secretary BUREAU OF THE CENSUS

Richard M. Scammon, Director (From May 1, 1961) Robert W. Burgess, Director (To March 3, 1961)





## BUREAU OF THE CENSUS

RICHARD M. SCAMMON, Director (From May 1, 1961) ROBERT W. BURGESS, Director (To March 3, 1961)

A. Ross Eckler, Deputy Director Howard C. Grieves, Assistant Director Conrad Taeuber, Assistant Director Morris H. Hansen, Assistant Director for Statistical Standards CHARLES B. LAWRENCE, JR., Assistant Director for Operations Walter L. Kehres, Assistant Director for Administration Calvert L. Dedrick, Chief, International Statistical Programs Office A. W. von Struve, Acting Public Information Officer

Housing Division-

WAYNE F. DAUGHERTY, Chief DANIEL B. RATHBUN, Assistant Chief BEULAH WASHABAUGH, Special Assistant MILTON D. LIBBERMAN, Chief, Coordination and Research

Decennial Operations Division—GLEN S. TAYLOR, Chief Electronic Systems Division—Robert F. Drury, Chief Field Division—JEFFERSON D. MCPIKE, Chief Geography Division—WILLIAM T. FAY, Chief Population Division—Howard G. BRUNSMAN, Chief Statistical Methods Division—JOSEPH STEINBERG, Chief

Library of Congress Card Number: A61-9347

#### SUGGESTED CITATION

U.S. Bureau of the Census. U.S. Census of Housing: 1960. Vol. III, City Blocks. Series HC(3), No. 417. U.S. Government Printing Office, Washington, D.C., 1961.

For sale by the Superintendent of Documents, U.S. Government Printing Office, Washington 25, D.C. or any of the Field Offices of the Department of Commerce – Price 60 cents.

#### Milwaukee, Wis.

#### Table 1.-CHARACTERISTICS OF HOUSING UNITS, FOR THE CITY: 1960

Subject	Number	Percent	Subject	Number	Percent
All housing units	241,593	100.0	Occupied housing units-Con.		
CONDITION AND PLUMBING			COLOR		
Sound With all plumbing facilities Lacking some or all facilities Deteriorating With all plumbing facilities Lacking some or all facilities With flugh toilet	14,587 25,354 19,448	67.8 81.7 6.0 10.5 3.0 2.4 2.4	White Nonwhite PERSONS PER ROOM 1.00 or less 1.01 or more	215,065 15,922 211,086 19,899	93.1 6.9 91.4 8.6
No flush toilet Dilapidated	109	1.7	AVERAGE NUMBER OF ROOMS		
Occupied housing units	230,987	100.0	Owner occupied Renter occupied	5.4 4.1	
TENURE			VALUE AND RENT	}	ļ
Owner occupied Renter occupied		48.4 51.6	Average valuedollarsdollarsdollarsdollarsdollarsdollars		

NOTE .-- On the map for Milwaukee approximately 6,330 blocks are identified.

#### Table 2. - CHARACTERISTICS OF HOUSING UNITS, BY BLOCKS: 1960

["Total population" contains no persons in group quarters unless preceded by asterisk: one asterisk (\*) denotes less than 10 percent; two asterisks (\*\*), 10 percent or more]

	<u> </u>			All housin	g units	by condit	ion and p	lumbing					Occu	pied hou	sing units			
				Sound			Deterio				Ow	ner occupie	d	Ren	ter occupi	ed		1.01
Blocks within census tracts	Total popu- lation	Total	Total	With all plumb- ing facil- ities	Lack- ing some or all facil- ities	Total	With all plumb- ing facil- ities	Lack some facili With flush toilet	orall	Dilap- idated	Total	Average value (dollars)	Aver- age num- ber of rooms	Total	Average con- tract rent (dollars)	Aver- age num- ber of rooms	Occu- pied by non- white	or more per- sons per room
2 3 4 18 20 35 52	**258 53 **46 82 5 13 4 **55	184 79 14 76 2 9 4	179 79 14 75 •••	18 4 12 	161 75 2 75  9	1	· · · · · · · · · · · · ·	· · · · · · · · · ·	1	4	1 1  			152 48 14 76	55 62 120 45  29	1 • 1 1 • 0 1 • 0 1 • 1 1 • 0	2	11 3 5 3
2 1 2 3 4 6 9 11 12	160 67 **44	1581 253 200 132 35 11 55 1 1 2	- 132 5 11 40	661 166 30 31 3 3 38	488 60 11 101 2 8 2	406 27 159  30 	62 11 5  13  2	344 16 154  17 		26	29 3 1 2 3 	38000	4.4	1370 227 173 124 29 48		2.1 1.9 1.2 2.0 6.3 2.3 	52 7 4 7 1	111 16 18 12 9  7 
14 15 17 18 19 20 23 26 27	133 13 99 12 21 3	27 152 146 75 11 78 21 22 1 29	67 145 75 11 30 17 1	22 2 2 1	13 68 53 9 28 15	19 66  48 4 21  3	)	16 59  35 4 21 		4 19 1   2	3			18 132 122 10 70 70 12 21 21	55 53 77 28 43 30 28 59	2.4 3.0 2.4 1.2 1.9 1.3 1.0 5.1	19 4 .3 	5 10 6 ••• 5 ••• 1
29 30 31 32 33 34 35 39 40 41	74 6 17 43 7 51 21 15 49	14 26 4 80 21 11 38	43 14 23 80 80 21 11 38	29 11 4 13 200 7 35	3 19 67 1 4 3		3		1	· · · · · · · · · · · · · · · · · · ·				69 40 13 24 47 20 11 35	63 65 36 52 108 42 61	3.3 2.9 2.1 1.0 1.1 2.6 3.7	2	14  2  1 1
42 1 2 3 4 5 6 7 8 10	*3498 99 192 283 139 293 60 272	2628 124 234 109 225 54 207	2583 5 5 4 124 4 234 9 109 1 221 4 54 7 207 2 32	2079 5 124 234 202 202 32 185	504  14 19 21 22	45	12	33			35	37000		121 221 109 199 52 198		2 3.1		22

1

## Table 2. -- CHARACTERISTICS OF HOUSING UNITS, BY BLOCKS: 1960-Con.

V2024Date of the Philo	a bahanan sa anagagan d	1947-1488 1997-1488 1997-1497-1498 1997-1498 1997-1498 1997-1498 1997-1498 1997-1498 1		All housin	g units l	y conditi	on and pl	umbing					Occup	oied hous	sing units	<u> </u>		
Blocks				Sound			Deteric	to Neuroff - a set outrain		Ţ	Ow	ner occupie	d	Ren	ter occupi	ed		
within census tracts	Total popu- lation	Total	Total	With all plumb- ing facil- ities	l.ack- ing some or all facil- ities	Total	With all plumb- ing facil- itics	Lack some c facili With flush toilet	or all	Dilap- idated	Total	Average valuc (dollars)	Aver- age num- ber of rooms	Total	Average con- tract rent (dollars)	Aver- age num- ber of rooms	Occu- pied by non- white	1.01 or per- sons per room
1 1 • • • • 1 2 • • • 1 3 • • • 1 4 • • • 1 5 • • • 1 6 • • • 1 7 • • •	325 *279 325 438 350 56 135	260 159 275 286 296 56 80	258 281 56	163 106 107 219 277 56 44	97 51 168 39 4	28 15	••• ••• 1 11	2 27 4	· · · · · · · · · · · ·	· · · · · · · · · · · ·	6 1 3 8 1 1 3	42000 42000	5.5 3.8 	218 145 261 256 238 55 69	80 76 50 66 152 56 65	2.3 2.9 1.5 3.1 3.1 1.1 4.0	···· 2 1	6 4 14 10 10
4 4 5 6 7 8 9 10 11	66 40 29 71 45	39 67 29 12 14 34 34	20 39 67 26 12 14 14 34	17 36 67 25 12 14 33 14	342 3  1  3	149  3  11	49  3  11	100		34	151 6 3 8 10 3 5 7 7 7 3	24000 22000 23000 14500	6.9 8.8 6.4 8.9 1.8 7.3 6.6	2114 14 34 58 19 9 27 7 30	83 161 92 96	4.9		66 1 ••• ••• ••• ••• 4
12 13 14 15 16 17 18 20 21 22	45 35 32 32 ***23 37 **613			12 16 51 7 5 13 5 2 2 2 2 2 2	2 3 11		···· ··· ··· ···			· · · · · · · · · · · · · · · ·	7 6 6 1 1 1 4 12 5 3	16000	11.0 7.3 6.5  4.9 5.4	31 9 45 335 61 120	2 200 5 103 3 92 7 76 3 116 5 139 1 82 0 72	5.8 5.9 4.8 4.4 5.4 5.4 5.4 2.9		1 1 1 2 5
23., 24. 25., 26., 27., 30., 34., 35.,	**28 * *55 * 6 * **15 * 2 ***99	7 17 3 40 5 3 6 6 8 1 4 59	6 170 9 333 8 20 9 49 6 1	5 150 3 164 9 18 5 19 6 10 9 57	20 169 111 5 30 5 14	42 9 15	44 1 1 1	38 8 14		34	3 7 14	25000	6.3 6.1 5.5	9; 169 377 20 40 11 555	9 87 7 76 9 76 5 64 5 190 6 11	2 1 3 5 5 5 5 5 5 5		24 2 7 2 14
5 2 3 4 5 7 8 9.	34 13 40 37 18 24 *27 30	9 16 5 4 8 14 4 16 7 16 7 11 14 79 15 03 19	4 13 2 5 2 5 0 11 3 4 6 11 52 7 95 19	8 10 0 2 5 5 6 11 1 2 4 10 8 7 1 18	5 32 0 1 4 6 8 13 2 12 8 3 6			2 5 6 5 4 5 4 5 15 5 8 9		42		13000           115000           115000           115000           120000           145000           105000           150000           150000           150000           150000           150000	6.1       5.1       5.9       5.9       5.6       5.9       5.6       5.9       5.6       5.9       5.6       5.7	12 5	9 65 4 56 3 65 4 7 8 7 9 6 3 9	5 3. 5 4. 2 4. 3 3. 5 2. 6 2. 6 2. 6 2. 6 2. 7 2. 6 2. 7 2.	052 7 1 3 8 6	
10. 11. 12. 13.	. 3;	56 2: 21 29	12 19	13 .17	2 20			2 9	• • •		B 19	5 13000 5 20000 5 42000	0 6.3 7.0	18 26	8 6 5 6	4 2. 9 2.	0	5 7 2 12 3 17 2 4
7.	· 1 · 1 · * *2 · 1 · * 1 · * 1 · * 2 · * 2 · * 2 · * 1	37 68 10 62 63 46 1 39 1 78	54 56 72 88 54 09 1 35 94	24 2 52 5 17 4 17 1 50 5 26 7 77 5 93	4 ••	- 3 2 5 2 5 2 2 7 7 8 5 5 7 8 5 5 5 5 5 5 5 5 5 5 5 5 5	0 2 4 1 5 1 1 1 4 3 8 1 1 ••	5 9 6 9 6 3 57 4 5 43				9 950 9 •• 8 •• 6 1550	0 5.7 6.1 5.4 0 6.4 0 5.6 5.3 7.0		32         6           35         6           49         6           31         5           36         5           37         5           50         5	8 3 1 3 1 4 2 2 6 4 3 2 7 2 4 2 8 2 8 2	8 8 0 2 4 9 4 9 4 9 4 9 4 9 4 9 4 9 4 9 4 9 4	
16	**) *** *** ***	.64 274 1 215 1	90 89 1 44 1 79	82 89 1 37 79	56 2 11 7 45 9 50 2	6 8 •• 2	8	1 6	7 • •			7 1850 4 3 8 1600			79 5 55 6 28 5	2 2	2 1 2	
5 6 7 8 9 12	· · · · · · · · · · · · · · · · · · ·	566 1: 147 271 229 231 1 108 5 5 5 159	37 86 74 65 1 40 2	7 53 67 34 8		5 2 8 1 1 1 1	20 20 20	6 · · · · · · · · · · · · · · · · · · ·	7		2 1 6 1 1 1 7 1 2 1	6 1250 9 1100 1 5 2 BOO	0 5.0	3	19 4 56 5 39 5 23 7 13	49 4 75 4 51 3 55 4 48 4 54 4	•6 •3 •8 •8 •2	47 19: 1 1. 1 1. 1 5: ••••••••••••••••••••••••••••••••••••
1 1 1 1 2	8 9 1	224 206 180 182 209 40 **89	48 82 57 83 121 17 48	36 38 62 101	36 32 28 21	6 34 80	11 17 21 20 13	11 9 15 1 1 12	7 8 6 9 1		4	4 3 6 3 1 7	5.	5	54 40 62 98 15	59 3 62 4 60 3 40 2 52 4	• 3 • 1 • 7	3 2 2 1 1 1

#### Milwaukce, Wis.

#### Table 2. -- CHARACTERISTICS OF HOUSING UNITS, BY BLOCKS: 1960-Con.

			antan antan antan antan I	All housin	y units l	o onditi	on and pl	umbing	r hanner vonse				Ocer	ipied hou	sing units				
	ŀ		ananan ing	Sound			Deterio	rating			Юw	ner occup	ed	Rer	ter occup	ied	_		1.01
Blocks within census tracts	Total popu- lation	Total	Total	With all plumb- ing facil- itics	Lack- ing some or all facil- itics	Total	With all plumb- ing facil- ities	Lack some c facili With flush toilet	ar all	Dilap- idated	Total	Average value (dollars)	Aver- age num- ber of rooms	Total	Average con- tract rent (dollars)	Aver age num ber of room	pi b no wł	on- nite	or more per- sons per room
23 25 27 30 31 32	27 **371 28 *194 317 283	8 98 10 100 155 165	93 4 8 42 165	36 5 39 25	57 4 3 140	1 5 64 99	1 5 32 33	5 1 52 66	4 • • • • • • • • • • • •	7 ••• 8 14 •••	2		7.0	73 130	5 53 5 51 5 51	2 2 2		1 7 1 3 7 16	2 16 12 10 22
8	*3060 358 156 264 393 290 181 259 *148 95	992 117 55 84 135 96 65 82 43 36	125	518 58 26 98 48 38 62 31 6	98 22 18 27 1 7 4 2	232 18 22 7 10 36 20 12 10 10	166 7 20 3 24 13 9 6 10	65 11 2 7 7 11 7 3 4		144 19 5 11	2	7 800 2 1350 7 750 1 950 8 1150 5 1050 3 800	0 5. 0 5. 0 5. 0 4. 0 5. 0 6. 0 5.	5 7 3 3 2 8 7 5 3 4 1 6 8 2	5 4 8 4 3 5 5 4 5 8 5 5 8 5 5 5 8 5 5 5 8 5 5 5 8 5 5 5 8 5 5 5 8 5 5 5 5	4 4 5 4 6 4 3	•5 •3 •7 •4 •5 •4 •5 •4 •5 •4 •5 •4	6 4 ••• •••	119 24 5 13 10 13 7 11 4 1
14, ** 15*** 16*** 17*** 18*** 20*** 22*** 23*** 25***	101 105 51 145 127 63 22 86	22	30 31 9 13 3	3 1 9 11 3		9 2 13 6 15 13 6 4 7 12	12 5 3			2	2 1 1 3 1 1 7 1 1 5	3 1250 9 1150 9 950 3 1050 2 1350 7 • 3 • 3 •		0 1 9 3 5 2 7 0	23 5 24 6 26 6 13 5 4 1	i3 / i5 / i60 / i8			2 4 2 9 2 2 2 8 2
9, 2 3 5 7 8 9 10	3 67 50 14 51 50 98 90		49 23 6 17 14 31	49 23 6 17 14 31		240				· · · · · · · · · · · · · · · · · · ·	• • • • • • • • • • • • • • • • • • •	1 2 .	6 00 6 00 5	8	19 23 9 11 14	71 78 58 51 51 72	3.6 2.6 3.4 5.6 5.4 4.8 5.3 5.0	4	1 2 ••• 1 4 1 6
11 12 13 14 15 16 17 18 19 20	· 160 · 161 · **33 · 154 · 146 · *165 · 85 · 77	0 59 2 76 5 9 5 9 5 9 1 1 1 4	2 11 5 50 2 3 1 7 5 9 6 4			30	8 11			• • • • • • • • • • • • • • • • • • •		6 • 8 100 13 115 12 115 17 130 11 170	00 5 6 00 6 00 5 .00 6 00 6 00 6	6 5 6 6 7 3 6 5	32 9 58 77 76 15 6 24 53	70 69 59 87 66 67 67 68 64	4.1 3.9 4.4 3.8 3.1 6.2 5.0 5.0 7		4 8 3 4 2 2 4 1 5
21 22 23 24	*17	9 8	2 8	2 B 4 17	5 39	6	6 5		8 ••		20	10 140 11 90 45 180 5 135	00 6 00 6 00 4	.5 .4 2 .4	69 23 82	73 69 62 72 80	2.9 3.2 3.6 3.2 4.3	•••	4
10 2 3 4 5 6 10 12 13	+++13 ++ 13 ++ 12 ++12 ++12 29 ++ 16 ++ 12 ++ 16 ++ 12 ++ 13 ++ 13 ++ 13 ++ 13 ++ 13 ++ 13 ++ 14 ++ 14 +	5 5 5 5 6 4 0 17 9 6 8 4 7 4 7 4 2 4	8 5 1 5 1 4 1 17 6 4 0 2 7 2 3 4	4 3 1 5 0 2	7 1'	7 1 • • • 1 • • 1 4 2	4 1 7 1 3 1 1 1	1 • • • • • • • • • • • • • • • • • • •	3		3	12 130 15 110	00 7 00 6 00 5 00 5 00 5 00 5 00 5	•0 •5 •7 •• 1	41 37 26 66 1 52	75 89 72 07 74 91 53 79 89	3.2 4.1 3.0 3.8 4.5 5.0 5.1 4.3 4.4	•••	1 2 2 1 • 5 1 5 1 7 • 2
14, 15, 16, 17, 18, 19, 20, 23, 24, 25,	**************************************	8         5           66         2           11         4           12         3           94         4           51         4           53         4           52         52           59         4	9 5 3 2 1 4 4 3 4 3 4 12 4 10 1 12 4 10 1 12 4 10 1 12 4 10 1 1	9 5 2 2 1 2 2 4 3 5 2 4 3 5 2 4 7 1 1 5 6 4	3 3 2 1 4 	6 · · · · · · · · · · · · · · · · · · ·					2		000 7 000 7 000 6 000 5 000 5 000 5 000 5	.5 .1 .3 .6 .0 .7 .4 .6 .3 .9	48 8 28 18 19 23 25 51 31 30	85 78 85 72 09 65 59 68 79	4.6 5.5 3.4 4.2 3.4 5.3 4.7 4.3 4.9		
29 30 31 32 34 35	•••• 8 •••• **#4 •••• 10 •••• 12 •••• 12 •••• 12 •••• 11 •••• 11	87 44 09 99 29 76 51 25 05	59 10 35 35 38 22 21 39 33	88 10 15 15 19 19 19 19 19 19 19 19 19 19 19 19 19	8 · · · · · · · · · · · · · · · · · · ·	• 4 1 • •	1 3 3 3 1 7	3	2		2	3 12 13 14 12 12 18 9 16 5 7 11	500 500 500 500	5.8 5.6 7.8 5.1 5.8 5.1 5.8 5.1 5.8	26 6 26 16 26 11 16 28 26 20	83 82 66 75 81 81 61 58 66 64	4.5 5.0 4.8 5.3 5.1 5.7 3.6 5.4 4.1 4.4	•	
40	 	2	1.3	в.	8		5				4		500	5 • 5 6 • 3	7 22	76 66	4•1 4•5	•	

#### 4

#### City Block Characteristics

### Table 2.-CHARACTERISTICS OF HOUSING UNITS, BY BLOCKS: 1960-Con.

["Total population" contains no persons in group quarters unless preceded by asterisk: one asterisk (\*) denotes less than 10 percent; two asterisks (\*\*), 10 percent or more]

All housing units by condition and plumbing Occupied housing units Sound Deteriorating Owner occupied Renter occupied Blocks Total Lacking some or all facilities 1.01 With Lack-With within census Aver-Ocer Averor popu-lation ing some or all facil-Dilap-idated Average all all age num ber of pied by age more Total Average plumb plumb con per-sons tracts num Total Total Total value (dollars) Total tract ing faciling facilber non-white With No of rent (dollars) flush toilet flush per ities ities ities rooms room room toilet 5 42 ... 157 42 45 16 45 16 40 21 20 18 28 11500 6•4 5•4 22 17 66 63 4.6 ••• •••• 5 7 43.. 141 ... . . . ... ... ... 8500 4.6 •••• 11..... \*\*3343 1094 1036 1013 23 58 58 273 25000 8.3 774 111 5.2 6 23 1... 12 12 ... ••• ::: ••• ••• 11 10.5 •••• ••• ••• ••• ••• 34000 38 12 :.. 1 1 ... 1 27 37 21 22 34000 25000 22000 9.7 9.2 9.0 ... ••• 107 \*109 27 37 ••• 23 29 2 110 232 159 100 96 90 4 . . . 27 38 2 2 1 2 ... 4.6 5 ... • • 6 6... 21 22 100 33 12 10 22 98 26 43 .... 68 49 22 .... ••• 4.7 5.9 4.5 4.9 ••• 22 ... ••• 106 37 52 7.8 106 ... ... 210 8... i 9 . . . 109 40 55 3 ••• ••• 14000 ... 10.. 156 40 12 11 16000 4.8 ... 106 103 101 93 99 2 1 2 39 13 10 6 10 41 48 39 47 39 23 42 10 58 99 29 73 17000 4•2 4•9 4•9 5•2 108 2 1 6.5 25 37 33 51 38 11... 39 47 39 23 42 •• 22 2 .... 7.3 12... • • • ••• 17000 132 \*\*\* 41 62 42 6.3 \*\*113 14500 ... ... 39 13000 14 ... 160 ... ... •••• ···2 ••• ... •••• ••• 15 ... 98 ... 2 10 5.1 24000 ... B • 2 7 • 0 8 • 1 9 • 7 7 • 0 39 137 238 16... 10 58 99 29 10 58 99 ... 35 76 109 4.3 21 29000 18 ... ... ... 114 245 ... 5.4 ... ... 66 \*177 ••• .... ••• .... ••• 5.5 ... ••• 19.... 29 73 20 35000 8 20... 73 ... ĩĩ 18500 58 97 5.1 88 78 5.7 2 230 88 •••• 102 21 ... 88 . . . ... ... ... 6.2 ... •• 6 6 8 175 \*181 \*\*355 .... 22... 70 59 69 59 69 58 ••• ••• 13500 7.3 56 45 121 6.3 .... 12 •••• 4 1 14500 • • 4 28 19 .... ... •••• • • • 24 18 26... ... ••• ... • • • 18 157 5.7 ... 10 14 \*\*222 24 28000 8.5 2 29 ... 18 1 34000 9.1 5 6.8 ... 63 896 12 .... \*3506 1044 896 147 143 682 23000 8.4 335 110 5.6 19 п ... 19 20 20 •••• 40000 10.3 ••• 1 . . . 80 •••• ... 20 ... •••• ... ... • • • ... 13 19 23 35 30 2... 13 19 ... ... ••• 42 13 19 11 34000 10.3 ... ... ... 10.3 9.5 7.7 7.3 5 9 15 64 86 16 18 25 33000 26000 ••• • • • 124 ••• 23 35 30 27 34 50 6.8 4 . . . ••• 23 35 ... ... • • • ••• 5 ... \*102 ... ••• 19500 6.1 5.5 ... •••• 6... 7... В... \*\*121 30 26 31 ••• 15 19500 116 ... 20 20 23 6 14 25 26 31 48 7.6 124 6•8 5•9 84 1900 ... 1 3 2 1 3 2 ... 129 ••• ••• 19000 ... ... ... 105 9 ... 48 ... ••• 16000 6.6 6.3 ... 58 45 39 207 148 7•2 7•7 5.3 5.9 4 1 10... 53 45 39 38 32 25 53 45 5 22 28 16500 36 16 13 11 8 94 97 ••• • • • 5 ... ... 11... .... ... ... ... • • • 16500 .... 5•2 5•2 5•1 ••• 95 141 98 39 38 ... 26 25 17500 8.0 ... 38 32 25 7+8 13.. 18500 94 86 ... .... 14... 102 ••• 32 24 • • • 17500 22000 ... 8.8 • • • ••• ••• 12357 71 77 56 39 20 20 20 15 20 20 20 15 18 17 15 8 31000 34000 36000 16... 17... 10.7 ... • • • 20 20 20 15 6.2 7.0 .... ... 194 177 ••• 18 ... • • • 9.1 19 ... ... ... 34000 8.6 ... 4.8 5.3 4.9 •••; 20... 90 22 9.4 18 23 16 21 17 23 13 23 18 4 .... 16 18 18 17 21 13 17 21 24 26000 •••• ... ... 21... 22... 23... 24... 25... 108 77 99 105 21000 20000 21000 8.2 8.6 8.7 7.8 ••• 10 8 9 13 9 10 15 28 5 11 7 14 7 11 11 8 16 ... 122 ... 23 16 21 17 23 13 23 13 27 11 .7 16 8 12 11 91 97 ... ... 28 33 31 4.9 3.9 5.3 6.3 ••• . . . ••• 141 2 20000 2 105 72 102 116 8.9 21000 83 ... 26... 25 34 31 38 95 109 ••• ... •••• .... 1 .... 24000 ... 8.1 ••• 20000 1 10 12 23 22 23 8 16 19500 19500 7.8 28... • • • 111 6.0 ... 114 102 6.2 • • • ... ... ... 37 39 36 25 26 21 \*130 114 2 30... 25 19 35 24 4•7 25 19 35 24 23 •••• 20000 19000 19500 20000 8.0 7.7 7.8 88 11 20 11 20 13 ... ::: .... , 24 24 23 18 16 20 31... 32... 33... 34... 35... 14 12 5.4 • • • 155 ... • • • 123 \*\*91 \*\*99 72 134 121 117 6.3 6.0 4.9 ••• ... .... .... ... 1 1132 ... 6 10 1 8.8 ... 23 ... 23000 29000 9.2 ••• • • • 19 ... ... 2 ... ... 42 2 3 2 13..... \*4096 1347 1174 11 792 87 5.1 1163 164 14500 162 2 526 1... 2... 3... \*221 140 184 91 98 98 84 47 5.1 83 47 ••• .... 83 47 ••• 1 1 •••• 19 24 20 24 28 29 28 6.3 64 23 55 47 14 12 13 14 76 ... 1 ... 8 4 84 ••• 18500 56 56 56 ... 6.4 6.0 17500 14500 • • • ... 32 ••• 4 . . . 197 71 42 5.0 4.8 71 42 33 34 40 98 •••• 6 • 1 6 • 7 6 • 5 6 • 6 5 • 7 90 90 86 75 87 71 42 33 32 40 96 ••• 5... \*146 144 131 14500 14500 14500 6... 41 43 5•1 5•0 ... ••• 9... 126 42 103 5.1 ••• ... ••• 15500 2 2 25 ••• 28 .... 10... 5 20 5.6 81 15000 33 43 67 57 33 43 67 .... 11 ... 103 77 4.7 33 • • • 6.1 26 . . . . . 7 . . . ... . . . . . . 114 \*199 \*196 12... •••• 6.0 5.7 6.9 6.1 7.2 6.5 1 5.1 43 ••• ... 7 355 ... 30 78 • • • 12 22 20 18 20 15000 66 57 45 37 50 19 25 26 30 ... 2 7 3 5 5 5.6 5.6 4.9 93 96 92 .... 14 ... 57 68 33 39 42 42 .... ... 201 119 138 177 130 • • • • 14500 68 40 42 47 47 68 33 39 42 40 .... •••• 16500 13500 16... 17... 18... 19... 95 88 76 6.0 5.9 16 20 14 ••• ::: 2 5.0

1

1 133

16000

6.1

#### Table 2. - CHARACTERISTICS OF HOUSING UNITS, BY BLOCKS: 1960-Con.

-				All housin	ng units	by condit	ion and p	lumbing					Occu	ipied hou	sing units			
plast				Sound			Deteri	orating			Ow	ner occupi	ed	Ren	ter occup	ied		1.01
Blocks within census tracts	Total popu- lation	Total	Total	With all plumb- ing facil- ities	Lack- ing some or all facil- ities	Total	With all plumb- ing facil- ities	Lac some facil With flush toilet	king or all ities No flush toilet	Dilap- idated	Total	Average value (dollars)	Aver- age num- ber of rooms	Total	Average con- tract rent (dollars)	Aver- age num- ber of rooms	Occu- pied by non- white	nor per- sons per room
20 23 24 25 26 27 28 29	107 53 161 156 *162 236 *176 154	42 17 54 50 50 73 49 39	40 13 51 43 44 31 6 18	40 12 51 41 30 6 18	1 2  1	2 4 3 7 6 42 39 21	2 4 37 6 42 39 19	2	· · · · · · · · · · · · · · · · · · ·	···· ··· ··· ···	4 11 25 23 23 23 24 24 25	14000 14000 12500 14000 13500 14000 14500	5.9 6.6 6.1 7.3 7.0 8.5	36 6 27 25 27 51 24 10	87 63 83 76 78 90 80 126	4.8 5.8 4.5 5.1 4.8 5.5 6.4	· · · · · · · · · · · · · · · · · · ·	2 4 2 4 3 1
14 2 3 4 5 6 7 8 9	*3390 52 143 126 242 233 26 29 201 103	1085 19 44 84 83 83 12 63 34	1055 19 44 50 84 83 ••• 12 63 31	1041 18 44 49 84 79  12 63 31	14 1 ••• •••	28 ••• ••• 6 ••• 3	26  6  3	2		2	535 12 32 35 28 3 3 3 3 32 32 18	16000 24000 24000 18500 13500 13500 12500	6.2 7.9 6.5 5.9 3 5.9	521 6 12 14 39 52 5 7 31	130 126 93 91 82 61 90 79	5.1 6.7 5.9 4.9 5.3 4.5 4.2 3.7 5.0 4.5		24 •••• 2 5 1
11 12 13 14 15 16 17 18 19 20	148 156 169 178 168 159 **142 76 166 200	50 50 60 57 51 27 47 75	47 50 60 57 51 27 47 75	47 49 60 57 51 ••• 27 47 74	1	3	3		· · · · · · · · · · · · · · · · · · ·	· · · · · · · · · · · · · · · · · · ·	28 30 32 25 22 13 13 25 30	13000 13500 11500 21000 23000 17500 14500	6.1 5.9 5.8 5.9 6.4 6.2 6.7 5.9	21 18 28 32 36 ••• 14 20 45	80 74 83 92 114 116 83	4.7 4.9 5.3 5.8 6.1 5.1 5.6 4.7	····	1 1 2  2
21 22 23 25 26 27	194 155 81 95 90 54 4	64 45 24 30 24 23 1	58 41 24 25 24 23	57 41 24 25 24 21	1  2	6 4 5	6 3 4	1		•••• ••• ••• •••	32 25 15 13 10 12	11500 13500 15000 12000 9500 18000	6.1 5.8 5.9 5.8 6.4 6.1	27 18 8 17 14 10	71 78 81	5.0 4.7 5.3 4.8 5.4 4.5	1 1 •••	5 1 2 1
15 2 3 4 5 6 7 8 9	**1947 **73 80 78 109 144 **138 127 74 81	532 23 24 30 50 35 35 30	521 21 22 24 30 50  35 30 22	515 21 22 24 30 49  35 30 22	6	11 2 1 	11 2 1 	· · · · · · · · · · · · · · · · · · ·	· · · · · · · · · · · · · · · · · · ·		328 10 23 30 28 28 22 22 19	27000 42000 32000 27000 27000 23000 28000 29000	8.7 10.0 9.3 9.5 8.3 8.0 7.9 8.9	184 9 2 20 13 8 3		5.7 6.2  6.2 5.8 5.8	.1	5
10 11 12 13 14 15 16 17 18 19	74 **103 194 109 113 130 9 75 20 **61	22 13 56 33 36 36 36 35 10 11	22 13 54 33 36 36  35 10 11	20 13 54 33 34 36  35 9 11	2	2	2			· · · · · · · · · · · · ·	16 11 24 25 21 5 7 9	31000 28000 20000 18000 19000 22000  21000	9.1 8.2 7.9 8.3 9.0  8.4 9.1 8.2	5 1 31 10 13 28 2 2 20		4.6 6.0 5.4 5.4 5.6 4.9	· · · · 1 · · · · · · · · · · · · ·	1 3 
20 21 22	59 **44 **52	24 9 4	20 7	20 7	••••	4 2	4 2	•••	•••	• • •	4 6 •••	32000	10.2	20		5.9	• • • • • •	•••
16 5 9 13 18 22 23 24	*1138 2 3 10 1 422 164 89 4 13	553 1 6 1 258 54 42 2 22	397  6  223 52 31  22	309  1 223 46 9	88 5 6 22	145  35 2 11	52  7  11	91 ••• 28 2	2		65  1 19 19 4	11500  11500 11000 	5.5  5.7 6.4	416  215 31 35 	56 ••• 67 66 47	2.8 3.0 2.4 4.9 2.8 	5	44 ••• 17 2 5
26 27 32 50 51 52 53 58 60	8 110 103 **15 **42 28 20 24 3 45	8 30 39 1 1 26 22 16 2 9	1 3 1 •••• 21 14 ••• 9	1 2 1  2 1  9	1  19 13 	7 17 38  4 8 16 	7 21  2 	7 10 17 ••• 4 6 16 •••		10	1 3 8  2 1 	8500	5.6	2 21 20 22 17 16	555 46 23 24 28 66	5.0 3.8  1.0 1.2 1.3  5.0	1 ••• ••• 2 •••	6 6 1 1
64 67 77	28 1 3	9 1 2	6 	6 	• • •	3 	3	· • • •		]	5	•••	5.2	2	••• ••• •••		••••	•••

# Table 2.—CHARACTERISTICS OF HOUSING UNITS, BY BLOCKS: 1960—Con.

["Total population" contains no persons in group quarters unless preceded by asterisk; one asterisk (\*) denotes less than 10 percent; two asterisks (\*\*), 10 percent or more]

				All housi	ng units	by condit	ion and pl	lumbing					Occu	ipied hou	sing units			
				Sound	r		Deterio				0,	vner occupi	ed	Rer	iter occup	ied		1.01
Blocks within census tracts	Total popu- lation	Total	Total	With all plumb- ing facil- ities	Lack- ing some or all facil- ities	Total	With all plumb- ing facil- ities	Lack some facil With flush toilet	or all	Dilap- idated	Total	Average value (dollars)	Aver- age num- ber of rooms	Total	Average con- tract rent (dollars)	Aver- age num- ber of rooms	Occu- pied by non- white	or more per- sons per room
17 2 3 8 9 10 12 13	*1082 4 6 **8 40 127 100 19 40 84	74 139 19 40	5 5 74 13 19 40	7	2	126		137 10 126						786 5 16 67 86 16 56	5 137 5 44 7 74 3 39 3 59 3 75 3 75			*** 1 1 1 1 ***
14 17 18 20 21 23 24 25 27	12 **167		109       7     47       6     16       7     18       2     1       0     7       1     •       0     •		109 28 6 8 124 2	24	24							100 44 10 200 11 6.	50       51       54       6       51       52       200       5       6       8       21	1.0       5     1.1       5     1.1       1.1     1.0       0     1.1       0     1.2       1.1     3.1       1.1     3.1       1.1     1.1       1.1     1.1       1.1     1.1       1.1     1.1       1.1     1.1       1.1     1.1       1.1     1.1		5 B 5 2 1 •••
18 2 3 4 5 6 9 12 13 14 15 16 17	**16: **23; 37; **40; 45 **37; 22 16; 7	2     10       5     7       5     7       9     30       4     22       8     13       2     11       5     9       4     5       7     7	4 •• 5 10 3 4 3 26 2 22 3 40 2 12 6 11 5 5	• 4 6 3 2 3 2 5 10 5 6 3	6 3 8 6 4 11 5 15 6 8 9 7 27 2 26 1	8 5 7 8 8  5 6 9 1 7 					9 1 4 4 7 1 1	3 1 3 3 6 2000 6 1300 5 950 6	0 5. 0 5. 0 5.	9 6 27 20 39 3 11 3 8 2 7 7	. 8 4 9 4 9 7 7 5 7 4 7 4 7 3	8     2.       7     3.       1     2.       6     1.       1     1.       5     2.       7     2.       7     2.	1 3 0 5 5 8 7 8 6	2 1 2 3 6 12 2 10 2 4 5 11 4 5 1 5 3 3
19 2 4 10 11 12 15 16 16 17 18 19	. **189 . 5 . 7 . *12 . **14 . **14 . **14 . **14 . **14 . **3	6 80 88 2 99 2 33 3 44 2 7 4 57 4 46 30 1 5 2 61 2 28 23	04         4(           12            20            32            24            337            5337            5337            5337            5337            5337            5337            5337            5337            5337            5337            5337            5337            5337            5337            5337            5337            5337            5337            533            533            511	)9 2 	17 19 5 13 4 37 	22 31 1 1 3 3 2 3 2 1	2 12 8 4 8 5 53 5 8	0 19 2 1 2 2 6 6 	1 8 6 2 1 3 3       			2 9 1 3 1	0 5		11 ··· 20 L 33 L 14 ··· 35 ··· 29 ··· 29 ··· 30 ··· 30 ··· 29 ··· 30 ··· 30 ··· 29 ··· 30 ··· 31 ··· 32 ··· 33 ··· 34 ··· 35 ··· 32 ··· 33 ··· 34 ··· 35 ··· 35 ··· 36 ··· 37	11         2.           40         2.           52         4.           50         4.           51         3           551         3           50         1           30         1           36         1	·8 ·6 ·7 ·0 ·0 ·0 ·0 ·0 ·0 ·0 ·0 ·0 ·0 ········	2 20 6 1
21 29 30 31 4. 6. 7. 8. 9. 10. 12.	**2 *4 ** ** ** ** ** ** ** **	82 59 35 96 48 88 18 38 20 38 40 11 23	48 1 13 006 2 25 27 15 6 18 20 5 20	90 13 65 6 1 9 2 7 7	14 1 10 252 6 1 5 2 6	76 3 • 13 1	••• ••• ••• ••• ••• ••• ••• •••	67 13 26 2 9 6 2 5	78 35 2 2 2 2 2 1 7			6 . 1 10 1 10 1 . 1 .	00 4	.4 3	12 9 54 22 21 15 4 13 11 3	48     1       62     2       55     4       60     4       57     5       60     4       57     5       48     3       48     4	•4 •3 •2 •5	46 102 23 6 22 8 15 2 13 3 10 2 2 1 8 28 2
13. 14. 15. 16. 17. 18.	1 • • 1 • • • 1 • • • 1 • • • 1	4 4 *49 *60 565 377	2 2	5 135 95		1		1	•••			7 110		••		58		4 2 27 47 91 27
4 5 12 13 14 15	•••	010 42 187 *64 23 58 90 84 193 56	830 14 62 26 9 19 29 27 58 34	634 12 12 1 3 6 57 33	568 11 5 1 2 5 49 13	t	131 38 10 3 5 20 16 1 1	21 6 3 6 4	17 4 2 14 12		12 4	7 6 1 3 8	5	•6	579 11 38 12 8 18 22 21 47 18	35 48 49 99 49 53 54 52	4.4 4.5 3.8 4.5 3.9 4.5 5.0 4.3 2.6	502         222           11         1           39         10           16         2           18         1           21         1           135         1           20         20
18	7 8 9 0	**75 292 127 48	39 69 35 21	35 61 29 10	30 55 29 9	5 6 1	4 4 11		2	• • •	4 2	7 11 4	000	5.6	25 59 29 14	48 48	3.6 4.3 4.3 4.9	18 59 2 22 15 ••

### Table 2.—CHARACTERISTICS OF HOUSING UNITS, BY BLOCKS: 1960—Con.

	<u> </u>	<u> </u>		All housin	ng units	by condit	ion and n	lumbing					Occu	pied hou	sing units			
				Sound				orating			Ow	ner occupi			ter occup	ied		1.01
Blocks within census tracts	Total popu- lation	Total	Total	With all plumb- ing facil- ities	Lack- ing some or all facil- ities	Total	With all plumb- ing facil- ities	Lack some facil With flush toilet	orall	Dilap- idated	Total	Average value (dollars)	Aver- age num- ber of rooms	Total	Average con- tract rent (dollars)	Aver- age num- ber of rooms	Occu- pied by non- white	nore per- sons per room
21 22 24 25	23 26 *179 1443	10 9 46 323	8 7 35 323	4 4 29 322	4 3 6 1	1 2 11	22 5	1 ••• 6	  	1	*** 8 7	10500 11000	6.5 3.6	9 9 28 311	52 47 57 49	4•1 4•4 5•2 4•4	3 7 24 272	1 12 124
22 2 3 4 6 7 10 11 12	2996 43 62 29 200 246 166 148 17 88	913 13 18 62 80 52 44 5 37	374 3 1 47 63 45 3 1 9	320 3 1 30 52 39 3 1 9	54  17 11 6 	335 3 4 2 7 7 5 11 2 16	280 3 2 5 6 4 10 2 7	55 2 2 1 1 1		204 7 13 11 8 10 2 30 2 12	182 1 3 15 24 8 10 2 6	7500 7000 8000 8500	5.4 5.5	639 12 15 39 40 32 32 28	55 47 53 56 87 51 53	4.5 4.9 4.8 5.0	13 8 7 35 39 27 22	173 5 2 12 13 4 9
13 14 15 16 17 18 19 20 21 22 23	99 131 16 185 270 314 261 243 209 163	28 39 29 55 80 87 69 81 62 50	7 14 8 4 24 52 20 15 15	7 12 6 3 22 50 15 14 15 36	2 2 1 2 2 1 2 2 5 1	8 16 12 37 56 34 39 24 3	7 9 11 34 50 30 38 35 23	1 7  3 6 4 10 4 1 1 3		13 9 13 16 10 1 1 27 23 6	8 9 11 10 9 7 12 18 16 12	7000 7000 8500 7500 9000 7500 6500	5.6 5.4 5.6 6.6 5.6 5.8	18 27 18 42 61 76 54 54 37 29	55 57 57 57 57 57 57 57 57 57 57 57 57 5	4-3 3-99 5-00 4-97 4-88 4-5 4-6	17 12 14 35 31 41 65 30	7 6 10 15 19 14 12 17 13
23, 2 3 4 5 6 7 9	**6268 *194 *255 275 *209 169 *407 181 *229 **226	3198 83 119 103 60 81 175 82 147 131	2690 80 117 4 15 158 77 34 131	1656 46 63 2 44 11 99 56 32 44	1034 34 54 1 59 21 2 87	477 3  80 15 63 16 4 113	226 1  57 15 33 8 1 31	251 2 30 8 32 82		31 2 19  7 1 1 	184 10 13 17 18 12 6 14 8 10	17000 12500 5500 6500 11500	5.8 5.2 5.5 5.6 5.5	2740 57 90 63 157 55 123 111	7 56 5 52 7 66 5 52 7 60 5 60 5 49	3.35 2.52 4.52 4.55 3.54 2.55 3.62 2.52	4 16 32 6 9 6 3	266 10 16 19 14 7 20 8 6 6
10 11 13 14 15 16 17 18 19 20	310 *555 *362 *327 276 *499 **187 422 **696 **304 185	223 327 128 200 224 250 106 354 45 221 139	223 279 108 200 224 184 71 353 45 208 138	86 186 66 158 54 173 13 350 45 29 99	137 93 42 170 11 58 3  179 39	48 20 66 35 1	14 8 54 3 1	34 12 12 32		· · · · · · · · · · · · · · · · · · ·	9 233 9 7 8 9 2 4 •••	29000 11500	6.0 5.4 5.6	198 294 107 171 181 233 101 330 44 195	57 65 55 71 59 71 59 71 59 71 41	2.4 3.4 1.8 3.3 1.5 2.0 1.5 1.5	1 13 4 2 2 1 1 2	26 28 17 10 16 24 17 11 2 3 6
24 2 3 4 5 6 8 9	**2761 **620 **644 **502 **502 **502 **326 224 **289 **126 1	1323 321 336 1 169 148 185 122 32 1	1235 310 331 140 145 166 109 30	861 247 271 127	374 63 60 13 117 65 53	79 10 5  28 2 18 12 2 	40 6 16  3 7 2	39 4 12 2 15 5		9 1 ••• 1 1 1 1 1	69 4 5 14 13 11 21	13500 11500 13500 13500	5.0 6.6 4.8 2.9 6.6	1147 305 303 138 119 154 87 32		2.6 1.9 3.8 2.0 2.1 3.0 3.0	2 1 1 2	7 14 5 7 16
10 11 25 2 3 5 6 7 8 9	14 6 *227 *278 212 206 *194 175 176 136 227	4 4 65 71 65 71 51 53 41 77	1127 3 5 1  19  5 4 42	735 3 4 1  6  4 2 19	392 1 13 13 12 23	685 62 66 64 71 52 51 8 37 32	513 60 64 56 51 45 51 45 35 29	171 2 2 8 20 7  2 2 3		35	196 12 18 17 14 9 13 10 10	100000 70000 105000 130000 125000 110000 80000 75000 90000	6.3 5.8 5.9 4.4 4.9 5.6 6.0 5.8	1513 39 48 42 48 60 35 37 26 50		3.0 4.6 4.7 3.8 3.8 5.5 5.5 4.7 4.4	102 18 21 10 12 3 2 12	17 9 6 12 5
10 12 13 15 16 17 18 19	*377 **76 265 273 *179 *214 *681 **111 **509	161 46 132 180 89 152 397 1 124	102 35 88 79 84 138 397 	52 35 65 18 31 369 	50 32 53 14 66 107 28 •••	50 11 42 80 5 14 	25 9 23 9 5 6	25 2 19 71  8		9 2 21 	10 6 12 10 11 12 16		5.2 5.0 5.2 5.1 6.4 2.2		7 4) 5 52 4 6 5 50 8 8	2 · 1 2 · 9 2 · 2 · 0 7 · 2 · 0 4 · 2 · 0 4 · 2 · 0	4 2 4 2 4 2 4 2 4 4	11 11 13 5 24
26	3455 211	976 60	294 19	261 18	33 1	557 30	506 25	51 5	***	125 11		7500 7000						

# Table 2. -- CHARACTERISTICS OF HOUSING UNITS, BY BLOCKS: 1960-Con.

["Total population" contains no persons in group quarters unless preceded by asterisk: one asterisk (\*) denotes less than 10 percent; two asterisks (\*\*), 10 percent or more]

				All housir	ig units	by conditi	ion and p	lumbing					Occi	pied hou	sing units			
Blocks	_			Sound		n	Deterio				Ow	ner occupi	ed	Rer	ter occup	ied		
Blocks within census tracts	Total popu- lation	Total	Total	With all plumb- ing facil- ities	Lack- ing some or all facil- ities	Total	With all plumb- ing facil- ities	Lack some facil With flush toilet	or all	Dilap- idated	Total	Average value (dollars)	Aver- age num- ber of rooms	Total	Average con- tract rent (dollars)	Aver- age num- ber of rooms	Occu- pied by non- white	1.01 or more per- sons per room
2 3 5 6 7 8 9 10	227 268 259 148 168 181 194 221 203 210	69 79 63 50 54 48 55 71 50 62	7 19 1 ••• 4 5 ••• 42 28	7 15 1 4 5  37 27	4 ••• 5 1	62 63 54 52 33 28 8 33	55 58 39 39 32 31 26 7 30	7526 3222 13		7 9 10 4 2 10 17 43	19 21 19 10 15 11 12 5 11 13	8000 5500 7500 9000 7000 8000 7500 6000	6.3 5.4 5.5 5.5 5.5 5.5 5.9 4.8 6.0 5.8	43 52 41 32 35 36 39 60 38 41	64 68 56 57 52 54	4.8 4.9 4.6 4.6 4.6 4.5 5.3 4.8	38 36 34 9 21 28 21 28 21 22	7 11 18 6 9 12 12 12 10 10
12 13 14 15	224 224 260 234 223	62 64 58 65 66	49 27 21 27 45	42 27 17 23 38	7 ••• • 4 7	13 35 32 37 18	12 35 29 33 13	1 3 4 5	•••• •••• ••••	2 5 1 3	20 18 14 12 20	8000 6500 8000 7500 7000	6.1 5.9 5.4 4.9 5.6	39 40 38 47 39	58 63 67	4.5 4.7 4.6 4.9 4.9	.8 11 33 32 18	7 10 21 15 14
27 1 2 3 4 5 6 7 8 9 10 11 12	*3066 254 132 261 218 392 301 392 275 144 *232 264 201	75 63 98 88 100 77 42 60 66	33 58 77 73 47 39 39 39 44 54	71 69 43 32 35 40 44	4 4 10	215 27 15 34 59 15 30 35 30 35 30 35 4	199 26 15 34 5 18 12 30 35 2 11 7 4	16 1  1 3  1 5 5		38 8 23 3 	226 19 18 20 21 33 20 23 20 12 12 10 15	9500 12000 8000	6.2 5.4 5.6 5.8 5.6 5.4 5.8 6.4 6.0 5.1 5.1	48 42 64 68 71 52 29 45	62 65 60 71 60 72 62 70 96 53 60	4.8 5.0 4.7 5.0 4.5 4.5	38 23 51 48 72 44 14 14 32 42	156 10 3 13 7 22 14 24 14 24 14 5 18 17 9
28 2 3 4 5 6 7 9	2960 142 258 261 148 101 266 135 131 98	33 65 77 58 35 70 39 53	7 21 43 41 10 18 14 31	26 4 14 14 24	2 13 15 6 4	380 9 37 15 15 33 22 20 10	261 6 27 19 7 5 31 20 11 8	119 3 10 12 8 10 2 2 9 2	· · · · · · · · · · · · · · · · · · ·	70 17 3 2 10 19 3 2	8 23 14 11 5 18 3	9500 8000 6500 8500 7000 9000	6.9 5.9 5.1 5.4 5.0 5.3 	24 35 57 34 28 49 33 37	88 78 61 52 55 55 55 53 47	4.9 4.8 4.4 4.2 4.2 5.0 4.0	26 56 34 17 23 64 25 29	12 16 7 4 19 7 3
10 11 12 13 16 17 18 19	54 46 340 186 296 94 74 330	18 87 55 87 37 44	13 74 43 17 26 36	8 64 38 15 22 33	5 10 5 2 4 3	4 12 12 70 11 8 67	2 7 8 52 7 6	2 5 4 18 4 2			1 33 10 14 7 2 17	8000 6000 10500	5.6 5.0 6.3 6.6	36 67 27 38	5 53 5 56 60 7 50 7 52 3 65	4.9 5.1 4.4 4.2 3.0	6 44 35 65 17 23	2 17 8 17 1 2
29 1 2 4 5 6 9 10 11	298 100 125 157 297 381 94	87 36 36 100 120 44		14 10 17 10 2	13 2 4 6 2 2	3 69 49 36 8	25 7 10 3 58 46 33 6	933		3	21 6 2 7 10 12 5	11500 7500 9500	6.5 4.0 5.0 6.8 6.2 6.0	58 24 30 27 83 3	3         50           4         50           50         48           7         66           2         74           1         59           7         173	4.8 4.5 4.0 5.4 3.9 4.6 4.6 4.6	66 30 22 79 91 35	16 B 12 8 17 26 2 7
12 13 14 15 16 17	137 46 119 82	71 4 5 5 7 9		44		13 30 23	17 3 15 14	1 10 15		26 18 33		8500	5.9	5	5 51 8 43 0 42 4 53	3.6 4.5 4.6		5 3 7 3
30, 2 3 5 6 9 10	**100 **32 *178 259 216 125 **239 90 **109		7 5 5 15 5 20 4 4 2 2 1 2 1 3 5 5 5 5			19 14 29 37 11 19 2 17	19 12 27 36 10 19 19					11500	6 - 2 6 - 1 5 - 1	2: 34 44 35 22 4 5 5 5	3 50 64 9 52 5 55 8 52 6 55 3 55 3 55 4 66	4.6 4.9 5.5.1 4.4 9 4.4 9 4.4 4.4 5 4.4 5 4.4 5 4.4	a 20 40 64 4 42 4 3 5 4 3 5 4 3 5 4 3 5 6 6	2 9 13 15 23 3 4 5 4
11 12 13 14 15	158 10 **100	4         6           3         4           5         1           5         1           5         7	1 2 9 2 8	5 2 5 2		26 45 7 10 24							5.4	5 3 1 2 5	2 6 5 58 3 ••• 2 6 8 59	3 4.4 7 3.9 6 3.5		9 1 1 8

.

# Table 2. — CHARACTERISTICS OF HOUSING UNITS, BY BLOCKS: 1960—Con.

				All housin	ig units	by conditi	ion and pl	lumbing			- <del></del>	· · · · · · · · ·	Occu	pied hous	sing units			
				Sound			Deterio	orating			Ow	mer occupi	ed	Ren	ter occupi	ed		1.01
Blocks within census tracts	Total popu- lation	Total	Total	With all plumb- ing facil- ities	Lack- ing some or all facil- ities	Total	With all plumb- ing facil- ities	Lack some facili With flush toilet	or all	Dilap- idated	Total	Average value (dollars)	Aver- age num- ber of rooms	Total	Average con- tract rent (dollars)	Aver- age num- ber of rooms	Oceu- pied by non- white	or more per- sons per room
31 2 4 5 6 7 8 9 10	*1615 156 19 50 **67 236 127 214 229 **112	504 46 5 19 18 63 43 94 59 30	194 33 5 11 6 16 12 56 21 9	185 33 4 11 6 16 9 55 19 9	9.1	253 13 ••• 8 12 42 28 29 21 21	205 13 ••• 7 9 41 20 19 19 15	47 ••• 1 3 1 8 10 2 6	1	57  5 3 9 17	, 8 8 9	9000 8000 12500 7000 8000 8000		361 28 5 13 11 44 30 78 43 18	56 71 59 62 56 56 59	3.4 5.2 4.1	12 50 26 46 20	18 6 8 14 2
11 12 13 14 15 16 19	*115 12 455 40 179	29 4 5 12 14 62 1	10 ••• 4 1 6 •••	9 ••• 4 1 5 •••	1	18 5 8 9 38	6 7	2 5 2 4		1  4 18				13 4 9 11 52	61 65 52	4.6		4 2 13
32 2 3 5 6 9 10	*3305 *212 269 264 265 266 251 246 148 219	1046 86 80 87 84 84 77 66 60 69	70 80 83 70 65 45	80 69 62 44	1 3 1	7 1 15	8 14 10 3 1 7 1 10			• ••	2: 3: 3: 3: 3: 2: 2: 1:	11500           10500           10000           7           9500           7           8500           5           9000           2           10500           7           10500           10500           10500           10500           10500	5 • 0 5 • 9 5 • 9	51 44 51 54 54 54 54 54 54 54 54 54 54 54 54 54	3         63           4         85           3         66           4         44           6         54           0         54           3         66           3         66           1         64	5 4.1 5 4.1 3 4. 3 4. 4 4. 3 5. 5 5.	4 8 3 2 7 7 1 5 	4 9 5 1 10 3 10 2 11 6 3
11 12 14 15 20 23 26	83 72 181 107 271 9 442	23 23 65 36 73 4 129	15 28 28 37	15 24 25 37	43	33	6 20 4 30					4 1150 1 1100 8 1300	5.7 5.4 5.7 5.7		2 6; 7 6; 3 7; 4 7;	2 4. 3. 2 4. 5 4.	5 7 6 •• 8	1 ••• 1 9 4 5 13
33 2 3 4 5 7 8	3370 186 264 169 218 133 174 194 240 151	74 50 62 39 46 62	57 71 42 26 38 45 60 63	56 71 42 20 36 45 57 61		3 8 36 1 1 2						7 1000 3 800 7 800 8 900 4 1050 8 950 9 1100 7 850	00055 565 65 65 65 65 65 65 65 65 65 65 65	5 3 4 4 2 7 4 5 1 5 2 4 3 2 2 3	2 7 9 6 5 6 2 8	4 4. 6 5. 2 5. 5 4. 5 4. 5 4. 1 4.	8 7 1 1 3 1 3 1 7 1 8 1	5     172       1     4       9     14       5     8       4     13       7     6       4     6       3     10       5     8       3     9
10 11 12 13 14 15 16 18 19 20	59 166 178 189 196 172 202 16 186		2 10 5 18 2 37 5 28 1 58 1 58 1 58 1 58 1 58 1 58 1 58 1 5					2 4 5 6 2 8				7 1000	0 6 6 6 6 6 6 6 6 6 6 6 6 6 6 6 6 6 6 6	0 2 3 5 3 2 3 7 3 4 3 7 3		0 5 6 4 5 9 4 .2 4 .5 4 7 4	5 2 7 2 5 3 8 2 7 2 8 2 7 2 7 2 7 2 9 3	8 6 20 12
34 2 3 5 6 8 9	236 **243 233 40 267 *323 134	5 7 5 9 7 7 7 7 1 7 1 4 7 4	4 34 0 7 2 4! 1 2 3 7 9 7 6 4 1 2	1         29           5         44           5         44           1         10           3         64           9         75           9         24			7 1 9 1 7 1	9 1. 5 .   1 8	8 4 7 5 2	•	· 1	8 950 7 1150 0 1300 2 0 8 1100 8 1100 8 800 9 950	0 7. 5. 0 5. 5. 0 7. 0 6. 0 7.	5 4 9 6 7 5 1 7 5 7 5 1 7 5 7 5 1 7 5 7 5 1 7 5 7 5 7 5 7 5 7 5 7 5 7 5 7 5 7 5 7 5	49 5 59 5 57 10 57 6 57 6 57 6 57 6 57 6 57 6 57 6 57 6	8     4       97     3       93     4       97     4       99     4       99     4       97     3       94     4       97     3       94     3       94     3	.6 1 .0 .9 .4 .6 .7 .4	26     9       19     9       15     12       8     •••       44     14       45     16       18     9       6     2       ••     1
10 11 12 13 14 15	27 27 26 28	1 7 6 7 3 7 0 7	9 5 6 3 7 5 2 4	1 30 6 30 6 43	6 1 6 •• 2 1 2	- 3 4 2 8 3	3 2 1 2 1 1 0 2	2 8 6 6	1 3 5 4 1		5 9	1 850 15 850 19 800 13 • 9 •	0 7 0 0 5 0 0 5 0 6	0 4 5 5 6 4 5 5	45 5 53 6 47 51 5	57 3 52 5 57 4 59 4	•2 •3 •5	1 ••• 53 16 43 12 47 17 54 19 32 7
35 2 3 4 5 7 8 9	· 19 26 19 *30 *27 • 25 • 20 • 20	4 6 8 8 5 6 8 8 8 6 9 3 6	2 5 8 6 7 5 2 7 5 2 7 3 4 9 1	1 4 9 6 4 4 3 7 2 3 8 3 9 3	8 5 9. 2 0 7 6 1	3     1       5     1       1     2       1     5       1     5       1     5       1     5       1     5       1     5       1     5       1     5       1     5       2     4	8 1 2 9 3 4 1 3 5 1	8 ••• 7 2 ••• 8 1 1 2 1 2 1	1 2		3 1 1 0 3 3	18 70 10 ·	6 00 5 00 5 5 00 5 5 00 5 5	6566523	49 58 38 47 53 66 54 17	76 4 70 4 87 4 95 5 56 4 58 4 58 4 58 4 38 2	-8 -5 -3 -5 -1 -4	31       173         40       8         61       12         49       10         68       10         55       13         61       12         30       11         1       •••

# Table 2. -- CHARACTERISTICS OF HOUSING UNITS, BY BLOCKS: 1960-Con.

	l		an a	All housin	g units	by condit	ion and pl	umbing					Occu	pied hou	sing units			
<b>D</b> 1 1				Sound		T	Deteria				Ow	ner occupi			ter occup	ed	]	
Blocks within census tracts	Total popu- lation	Total	Total	With all plumb- ing facil- ities	Lack- ing some or all facil- ities	Total	With all plumb- ing facil- itics	Lack some facili With flush toilet	or all	Dilap- idated	Total	Average value (dollars)	Aver- age num- ber of rooms	Total	Average con- tract rent (dollars)	Aver- age num- ber of rooms	Occu- pied by non- white	1.01 or more per- sons per room
10 12 13 14 15 16 17 18 19 20	43 111 205 272 303 185 37 15 332 278 204	11 38 67 78 77 60 23 6 93 79	5 13 30 14 19 4 1  18	5 13 27 14 14 3 1  18 18	3  5 1	6 24 28 34 39 2 5 34 34 52	6 19 26 21 27 22 25 29 41	5 2 2 3 12 2 9 5		1 9 36 24 17  1 59 27 14	1 16 11 19 11 1 15 15 15	8500 7500 6500 7000 6500	5.62 5.60 5.55 5.5 5.5 5.3	10 17 52 48 54 43 21 73 55	58 56 55 57 60 63 51 51	5.3 5.0 4.3 5.0 4.8 4.1 5.3 4.6 4.5 4.6 4.5	8 24 51 61 63 46 79 65 66	2 5 11 18 8 *** 17 17 17 8
36 2 3 5 6 7 8 9 11	*6113 293 316 310 258 276 311 203 257 200	1745 88 84 87 86 87 88 59 83 61	38 17 33 36	802 66 67 70 55 27 16 30 34 22	61 2 1 22 11 1 3 2	655 20 15 16 9 47 46 12 36 25	542 17 13 15 43 32 10 30 25	105 3 2 1 4 4 9 2 6	8	227 1  2 25 14 11 14	387 20 21 23 23 20 21 7 17 18		5.8 5.8 6.0 5.7 5.7 6.6 6.3 6.1 5.7	1228 60 58 60 64 60 49 61 41	67 63 59 55 57 57 57 59 60	3.9	71 79 70 70 71 71 75 53 75	340 14 15 11 14 13 18 10 16 7
12 13 14 15 16 17 18 19 20 21	*242 189 42 173 184 287 *333 214 *208 294	68 56 13 58 46 71 83 61 69 87	39 ••• 36 36 46 17 14	3 36 34 35 45 17 14 34	1 3  1 2 1 1 	58 14 13 50 7 30 26 33 25 34	40 13 10 23 7 27 22 28 21 32	17 1 3 24 5 5 5 4 2		6 3 1 3 5 11 11 30 19	11 9 15 6 14 7	11000 10000 5500 12500	5.1 6.3 5.1 6.0 5.3 5.7	42 54	62           57           53           70           70           70           71           73           71           72           71           72           73           74           63           61	4.9 4.6 3.3 4.8 4.8 4.8 4.8 4.8 4.8 4.8 4.8 4.8 4.6 4.7	44 9 53 65 74 52 58 76	8 3 11 9 21 21 11 10 16
22 23 24 25 26 28 29	*210 234 289 236 18 252 274 10	73	46 31 25 7 41 37	8 43 31 23 6 40 37	2	26 17 18 16 24 38	16 20 37	5 2  4 1		27 8 10 10 8 8	12 15 2 33 31	9500 8000 9500	6.3 5.9 6.4 5.3	50 39 41 38	0 62 64 53 54 55 54 54	4 9 5 5 0 5 4 4 4 4	60 52 39 5 5 5	11 22 20 1 12 17
37 2 3 4 5 6 8 10	144	26 48 51 68 62 59 106	15 29 41 58 46 39 47 38	25 37 44 46 33 43 34	4 14 2 4 4	11 19 10 10 10 23 57 46	11 16 10 10 16 19 48 39	3 ••• 4 9 7		•••	7 13 15 24 26 17 28 17	4500 9000 7500 10000 9000	5.7 5.8 6.3 5.5 6.0 5.6 5.5 5.8	10 33 41 34 34 34 34 34 34 34 34 34 34 34 34 34	5 6! 3 6! 2 6! 5 6! 5 6! 5 5!	5 4 4 4 5 4 4 6 4 4 7 4 4 7 4 4	3 1 <sup>4</sup> 2 4 5 2 <sup>1</sup> 5 5 7 3 <sup>1</sup> 7 8 <sup>1</sup> 7 8 <sup>1</sup> 5 5	5 5 9 5 14 6 8 14 5 14 7 17
13 14 15 16 17 18 19 20 21 22	*423 138 11 161 160 185 202 286		5 9 <sup>±</sup> 5 19 5 23 5 18 5 31 5 31	91 18 14 21 17 29 62				44 3 3 1 7		•••		2 10500 5 8500 5 6500 5 7500 2 7500 5 8000	6 · 0 6 · 0 6 · 0 6 · 0 6 · 0 6 · 0 7 · 2 5 · 2 5 · 5	80         11           21         22           22         22           23         22           24         22           25         22           35         37           35         7	0 6 8 5 8 5 2 6 9 5 9 5 9 6	7 5. 5 5. 5 4. 5 4. 5 4. 5 4. 5 4. 5 4. 7 4. 7 4.	2 7 2 2 9 2 7 3 6 3 6 3 6 4	5 20 7 7 8 9 0 10 3 11 9 10 2 7 7 2
23 24	172 253																	7 15
38 2 3 5 7 8 9 10 12 13 14 15	*222 265 277 167 *247 186 *247 186 *247 26 *38 *38 *354 *36 *354 *36 *354 *36 *354 *36 *36 *36 *36 *36 *36 *36 *36 *36 *36	3     6       5     7       2     7       4     9       4     9       4     2       2     3	2     62       3     7       4     40       2     1       2     1       7     2       7     2       5     1       6     3       8     2	2         5         67           2         65         19           5         19         3           4         4         4           5         60         10           5         60         10           5         60         10           5         60         10           5         60         10           5         60         10           5         60         10           5         60         10           5         2         12           5         2         2           5         2         2						22		B         11500           5         12000           5         11500           5         11000           0            6         8000           1         8500           1         900           0         1150           6         13000           0         8500           4            5	D     5.7       D     5.6       D     5.6       D     5.6       D     5.6       D     5.4       D     5.5       D     6.6       0     5.4       0     5.4       0     5.4       0     5.4       0     5.4       0     5.4	7 334 44 5 44 5 22 5 44 5 45 5 44 6 6 1 5 44 6 1 2 8 1 1 8 1 8	083775519 559954	4 4. 3 6 6 2 2 5 4 4 5 5 5 5 4 4 5 5 5 5 4 4 4 5 5 5 5 5 4 4 4 5 5 5 5 5 4 4 4 5 5 5 5 5 4 4 4 5 5 5 5 5 4 4 4 5 5 5 5 5 4 4 5	8849770991 40165 .	2 12 9 11 8 5 1 5 5 7 1 11 5 5 1 1 5 5 1 1 5 5 1 1 5 5 1 1 5 5 1 1 5 5 1 1 5 5 1 1 5 5 1 1 5 5 1 5 5 1 5 5 1 1 5 5 1 1 5 5 1 1 5 5 1 1 5 5 1 1 1 5 5 1 1 1 5 5 1 1 1 5 5 1 1 1 5 5 1 1 1 5 5 1 1 1 5 5 1 1 1 5 5 1 1 1 5 5 1 1 1 5 5 1 1 1 5 5 1 1 1 5 5 1 1 1 5 5 1 1 1 5 5 1 1 1 5 5 1 1 1 1 5 5 1 1 1 5 5 1 1 1 1 5 5 1 1 1 1 5 5 1 1 1 1 5 5 1 1 1 1 5 5 1 1 1 1 1 1 1 1 1 1 5 5 1
15 16 17 19 20 21	. 30 13 13 13	0 1 1 3 6 4 7 4	3 1 3 2 8 3 6 4	5 21 6 21	5 ••	1 • • 7	2 2	2		•	1 4 1 1 1 1	2 2 1 1400 5 4 900 0 950	0 6.	- 1 5 2 2 3 4 3	1 6 9 6 9 5	3 4 6 4 9 4 7 4 6 4	7	4 • 22 7

# Table 2. -- CHARACTERISTICS OF HOUSING UNITS, BY BLOCKS: 1960-Con.

				All housi	ng units	by condi	tion and p	lumbing					Ocer	apied hou	sing units			
				Sound	,		Deteri	orating			Ow	mer occupi	ed	Ren	ter occup	ed		1.01
Blocks within census tracts	Total popu- lation	Total	Total	With all plumb- ing facil- ities	Lack- ing some or all facil- ities	Total	With all plumb- ing facil- ities	Lac some facil With flush toilet	or all	Dilap- idated	Total	Average value (dollars)	Aver- age num- ber of rooms	Total	Average con- tract rent (dollars)	Aver- age num- ber of rooms	Occu- pied by non- white	or more per- sons per room
39 1 2 3 4 5 6 7 8 9	3289 248 258 210 137 112 18 25 43 5	1062 65 74 72 44 43 6 11 18 2	877 49 65 70 42 43 6 11 18	819 49 65 62 35 42 6 11 18	58  8 7 1	174 16 9 1	147 15 9 2 1	27		11	354 29 29 12 7 3 . 1	9000 9500 9000 8000 9500	5.4 5.3 5.4 5.1 5.1 5.6	655 35 42 41 30 35 3 10	67	4.7 4.9 5.0 4.7 4.8 4.5 4.7 4.0	71 6 3	96 11 8 5 1 1 
10 • • • • 11 • • • 12 • • • 13 • • • 14 • • • 15 • • • 16 • • • 17 • • 18 • • • 19 • • •	127 22 94 141 170 243 200 188 206	47 13 39 54 55 58 73 55 68 61	47 13 32 48 39 37 57 42 61 36	44 13 29 46 38 32 54 40 53 35	3 . N N 1 1 1 N N N B 1	5 6 15 21 16 13 7 21	1 4 15 14 14 13 6 14	4 2 7 2 1 7	· · · · · · · · · · · · · · · · · · ·	2	24 8 14 18 20 17 23 20 16	8500 9000 8000 9000 11500 8500 7500 9000	5,2 5,0 5,5 5,5 5,7 5,2 5,7 5,2 5,4 5,1 5,3	23 13 24 36 33 37 51 31 41 43	59 60 56 58 51 59 58 58 58 58 53	5.3 4.2 4.1 4.1 4.4 5.2 5.0 4.5 4.5	5 2 2 3 5 2 12	2 6 5 9
20 21 22 23	20 207 248 197	4 68 73 59	53 54 49	49 48 45	4 6 4	12 19 10	10 19 9	2	••••	3	32 19 29	8500 9000 9000	5.8 5.1 5.6	28 51 29	62 58 59	4.8 4.7 4.8	4 16 6	4 9 5
40 2 3 4 5 6 7 8 9	*2852 180 225 210 *163 261 336 407 303 180	863 57 69 57 49 79 97 119 88 51	519 29 45 27 37 57 95 105 79 7	478 27 44 26 37 57 77 93 79 79	41 2 1 1  18 12 	337 26 23 29 11 22 2 14 9 44	287 23 19 28 10 20 20 2 14 7 41	49 3 1 1 2 2	1	721	248 20 24 25 25 27 27 27	9000 9500 10000 11000 11000 8500 8000 7000 7500 9500	5.4 5.6 5.6 5.2 5.8 5.8 5.8 5.8 5.8 5.5 5.5 5.5 5.5 5.5	539 32 40 31 53 64 80 51 33	57 60 58 65 55 56 60 57 59	4.6 4.9 4.8 4.9 4.8 4.7 4.8 4.5 4.8 4.8 4.8	143 8 15 4 3 14 26 35 19	125 3 10 2 7 16 21 14 13
10 11 12 13 15	124 102 132 63 166	41 35 46 21 54	12 9 13 3 1	12 9 7 2 1	•••• 6 1	28 25 33 18 53	23 18 31 16 35	5 7 2 18	• • • • • • • • • •	1 1 ••• •••	6 4 14 3 13	6500 9000 8500	5.3 5.4 4.9	27 25 29 16 37	60 59 53 61 50	4.7 4.3 4.2 4.5 4.3	7 5 5 2	6 6 3 10
41 2 3 4 5 6 7 8 9	*3040 207 257 225 168 *223 184 219 213 24	1004 59 74 66 62 66 79 77 62 11	794 48 70 66 61 32 59 60 51	615 38 54 40 28 34 58 46 10	179 10 16 26 12 4 25 2 5	196 7 4  1 30 17 17 17	126 4 2 3 11 16 11	70 3 2  7 6 1	· · · · · · · ·	14 4 4 3	196 22 16 15 19 14 14 7 10 4	9500 7000 7500 8000 7500 10000 10000	5,30 5,30 5,30 5,30 5,30 5,40 5,40 5,40 5,40 5,40 5,40 5,40 5,4	695 30 52 43 43 47 59 47 55 42 65	63 77 55 58 82 56 45 60 157	4.1 4.9 4.8 4.5 4.6 4.5 4.6 4.5 3	87 8 15 8 .2 .2 .9 10 2	147 10 17 14 5 11 6 9 14
10 11 12 13 14 15 16	225 **172 **201 *233 **62 *218 209	85 55 82 92 76	69 51 52 78 47 40	47 41 42 49 ••• 41 38	22 10 10 29  6 2	16 4 5 45 34	12 4 5 2 19 15	4  26 19	••••	1	15 13 14 13 ••• 6 14	8000 11500 17000	5.5 5.3 6.4 5.5 6.2 6.9	62 42 41 62 67 38	59 65 67 67 63 64	3.5 4.3 4.1 2.9 2 4.4	6 1 2 ••• 7 17	11 7 5 14  16 8
42 1 5 6 7 8 9 10 11	**3388 *176 *163 231 144 *129 *196 *269 **94 **29	1376 58 59 89 48 63 100 122 ••• 96	1045 40 54 82 39 25 63 107 52	657 16 33 61 32 10 30 71 	388 24 21 21 7 15 33 36	327 18 5 7 9 38 37 13	183 16 4 9 6 5 3	144 2 1 3 2 32 10		4	169 12 16 18 18 10 11 17 7	11500 11500 9000 9000 13000 12500 9500 •••	5.9 7.0 6.8 5.0 6.2 8.0 5.8 5.1 5.7	1114 45 38 69 28 50 79 90  81	67 71 58 77 76 67 53 64	3.0 3.4 3.7 3.7 4.1 2.9 3.1 2.4	13 5 2 2	104 7 6 2 5 6 5 5
12 13 14 15 16 17 18 19	179 *150 *220 **273 **133 *379 157 199	106 54 83 49 47 176 84 142	99 25 1 31 47 172 66 142	28 22 1 23 34 116 48 80	71 3 13 56 18 62	7 29 82 18 ••• 4 18	4 19 55 8 ••• 4 14	3 10 27 10  4	· · · · · · · · · · · · · · ·	· · · · · · · · · · · · · · · · · · ·	12 8 15 8 2 3 6 6	11500 9000	4.7 5.5 6.3 5.4  6.2 3.5	83 43 62 39 44 167 67 129	58 70 64 55 66 68	2 • 2 4 • 5 3 • 5 3 • 1 2 • 7 2 • 5	2	6 6 4 12 8 10
43 1 2 3 4 5 6 7	*2920 *500 *168 194 *159 116 **49 148	1254 236 92 90 63 56 18 63	1056 136 92 90 55 48 17 49	896 133 67 83 42 29 14	160 3 25 7 13 19 3	162 71  8 7 1 14	106 50 5 7 1 3	55 20  3 		36 29  1	163 8 4 7 5 5 6	12500 20000 18500	5 • 7 4 • 5 • • • 5 • 1 4 • 4 5 • 8 6 • 4	1015 210 85 82 50 49 11 44	72 79 88 70 63 55 67	3.7 3.8 3.3 3.7 4.7 3.0 5.8 3.0	21	73 9 2 4 3 6

# Table 2. -- CHARACTERISTICS OF HOUSING UNITS, BY BLOCKS: 1960-Con.

("Total population" contains no persons in group quarters unless preceded by asterisk: one asterisk (\*) denotes less than 10 percent; two asterisks (\*\*), 10 percent or more]

				All housir	ng units	by condit	ion and p	lumbing					Occi	ipied hou	sing units			
Blocks				Sound			Deteri	orating		-	0	vner occupi			iter occup	ied		
within census tracts	Total popu- lation	Total	Total	With all plumb- ing facil- itics	Lack- ing some or all facil- ities	Total	With all plumb- ing facil- ities	Lacl some facil With flush toilet	orall	Dilap- idated	Total	Average value (dollars)	Aver- age num- ber of rooms	Total	Average con- tract rent (dollars)	Aver- age num- ber of rooms	Occu- pied by non- white	1.01 or more per- sons per room
8 9 11 14 16 17 18 19 21	129 236 *238 152 *117 107 19 150 152 286	54 106 92 47 51 30 12 56 48 140	53 105 87 40 21 26 12 38 48 139	50 95 77 32 21 23 2 31 46 111	3 10 10 8 3 10 7 2 28	1 5 28 4 ••• 16	1 1 5 5 18 3  6 	10 10 10		2 2 2 	18 12 12 20 4 6 2 18 10 12	9500 10500 12500 8500  9500 12000 15000	5.7 5.6 5.5 5.8 5.8 5.8 5.8 5.8 5.8 5.8 5.8	28 90 79 24 43 23 10 34 34 119	67 60 71 59 65 57 61	4.5 3.0 3.7 4.3 3.6 5.2 2.5 3.8 4.7 3.7	1 2  1  3 4 4	4676721543
44 2 3 4 5 6 7 8 9	*3066 192 *119 *254 *195 **127 *234 *131 **179 **325 **133	1384 56 42 89 65 39 91 36 46 143	16 2 17  5 140 59	566 9 16 2 15  5 2 129	2  11 42	462 47 26 87 48 39 91 31 44 31 31	72 39 63 30 38 3	104 2 4 15 9  28 1 6 			179 18 21 15 6 13 15 9 3	13500 13000 13000 15000 15000 13500 13000 11000	6.0 6.5 7.0 5.8 5.8 6.0 6.1 6.9 6.2 	1105 36 15 67 49 31 73 19 35 116 46	69 66 67 88 74 60 77 75 80 58	3.1 4.8 4.4 4.0 4.3 4.2 3.1 4.8 4.6 3.6 2.1	2	3 2 10 2 6 5 9
11 12 13 14 15 16	*133 191 *243 *277 1 194 138	73 111 159 151 133 89	128 114 88	50 51 95 76 63 35	59 63 52 51	1 23  19 1	1 1 1  4	22 15	• • • • • • • • • • • • •	•••	6 3 6 22 ••• 9 8	15000	5.3 5.0 6.0 4.8 5.3	65 105 141 115 ••• 114 77	62 65 66 71	3.0 2.7 2.2 3.0 2.6 2.3	1	
45 2 3 5 6 8 9	*2628 252 163 141 *276 184 *132 181 **68 165	818 55 54 49 87 57 44 52 15 49	43 54 45 67 53 43 50 12	10	74 62 34 2	1 12 3 1 2 3	2 1 2 3			12 3 8 1	245 18 24 22 13 15 19 18 1 1 1	7500 9000 8000 10000 9000 9000	5.8 5.7 5.4 5.5 5.6 5.4 5.8	66 38 23 34 14	61 60 58 62 72 61 58 56	4.8 4.9 4.7 4.8 4.6	4 	13 4 15 7 5 6
10 11 12 13 14 15	139 124 37 231 183 185 167	41 49 15 78 56 62 55	38 10 72 54 51	8 68 54 49	24	11 5 6 2 11	11 5 6 2 11	•••			10 13 18 18 23 19	12500 10500 9000	5.9 5.3	12 58 37 37	68 64 69 67 67	4.2 4.6 5.1 4.8 4.6		4
46 2 3 4 5 6 7 8 10	198 190 200	69 77 68 79 77 80 59 59	69 40 56 61 54 33 55 52	68 40 47 55 49 32 48 45	1 9 6 5 1 7	31 10 14 23 47 47	30 10 13 15 36 4 3	1 1 8 11		12	23	8000 8500 8500 9000 6500	5.5 5.6 5.3 6.0 5.4 5.5 5.5	36 53 40 53 57 49 37	62 61 61 70 59 57 62 60 60	4.8 4.7 5.1 4.4 3.7 4.2 4.5 4.5		5 B 4 10 9 4 7
11 12 13 14 15 16	94 206 150 202	29 80 48	14 56 45 63	14 50 44 58	6	15 24 3	13 23 2	2	•••		8 12 17 25 17 16	9000 8000 10500	4.7 5.1 5.1 5.6	13 55 20 43	5 53 5 58 9 94	5.3 4.3 5.2 4.7		2 2 L 10 L 4 5 7
47 3 4 5 6 7 8 9 10	**97 89 144 272 226 *173 *165	28 33 54 58 90 78 55 48	25 29 47 50 89 78 51 51 51 48	25 29 47 40 89 72 52				1	· · · · · · · · · · · · · · · · · · ·	7		10500 11500 11000 12500 12000 13000 13000	5.5 5.1 5.7 6.7 6.0 5.4 5.9 6.7	12 17 26 24 50 44 31 29	2 73 7 62 6 63 6 62 6 62 6 62 6 62 6 62 6 62 6	4.6 4.6 4.7 4.7 4.7 4.7 4.7 4.7 4.7 4.7 4.7 4.7		2 3 1 2 7 6 1 3
11 12 13 14 15 16 17 18 19 20 21	164 74 145 *186 172 82 *148 584 584		7 45 7 41 7 41 7 41 7 41 7 41 7 41 7 41 7 41	5 37 5 26 7 37 5 47 7 16 5 40 5 116 5 86	7 8 5 ••• 7 ••• 7 ••• 7 ••• 5 1 5 1 5 5					3	4 14 66 46	9500 10500 9500 11500 12500 10500	4.9 6.2 5.2 5.3 6.2 6.0 5.7	34 19 35 37 46 19 37 119 122		4.4       4.5       4.5       5       5       5       4.6       4.7       5       5       4.6       3       4.6       3       4.6       3       4.6	4 5 8 8 9 7	2 4 1 3 2 6 4 1 1 1 2 1 16 1 22 1 2 1

# Table 2. - CHARACTERISTICS OF HOUSING UNITS, BY BLOCKS: 1960-Con.

#### ["Total population" contains no persons in group quarters unless preceded by asterisk: one asterisk (\*) denotes less than 10 percent; two asterisks (\*\*). 10 percent or more]

13

# Table 2.-CHARACTERISTICS OF HOUSING UNITS, BY BLOCKS: 1960-Con.

<u></u>				All housin	g units	b <b>y cond</b> iti	ion and pl	umbing					Occu	pied hou	sing units			
Blocks	<b>π</b> . 1			Sound			Deterio		ina		Ow	mer occupi		Ren	ter occupi	ed		1.01
within census tracls	Total popu- lation	Total	Total	With all plumb- ing facil- ities	Lack- ing some or all facil- ities	Total	With all plumb- ing facil- ities	Lack some facili With flush toilet	or all	Dilap- idated	Total	Average value (dollars)	Aver- age num- ber of rooms	Total	Average con- tract rent (dollars)	Aver- age num- ber of rooms	Occu- pied by non- white	or more per- sons per room
12 13 14 15 16 17 18 19 20 21	77 *165 255 287 308 116 35 53 35 *167	25 56 88 71 33 15 18 10 36	18 40 75 35 23 13 15 8 29	18 40 72 45 34 22 13 15 8 29	3	7 13 10 24 10 23 27	7 12 10 24 2 9 2 3 2 7	1  4 1 	· · · · · · · · · · · · · · · · · · ·	332	3 17 25 30 9 6 7 4 15	9000 13500 9500 9000 9500 10000	5.20 5.5 5.5 5.2 5.0 5.0 5.0 5.0 5.0 5.0 5.0 5.0 5.0 5.0	21 36 55 44 22 9 11 6 20	66 76 102	4.4 4.9 4.6 5.2 5.2 4.5 4.3 4.1 4.2 4.7	6 26 28 60 46 17 7 11 7 29	4 2 10 13 15 4 1 12
22 23 24 25	192 84 222 237	40 24 58 64	38 23 49 61	38 23 48 58	1 3	2 1 5 3	2162	••• ••• 1	• • •	3	22 6 24 29	8500 8500 10000	5.9 5.3 5.7 5.6	18 17 34 33	70 67	5.2 4.0 4.6 5.3	26 15 37 41	12 5 12 11
52 2 3 4 5 6 8 9	*5285 46 292 256 250 232 162 184 196 117	81 62 73 42 47 55	50 52 71 28 37 34		22  1  1  2 	515 38 31 10 2 13 10 16 9	472 28 27 10 2 13 10 16 9	43 10 4		62 1 1  1 5	586 4 32 32 31 32 13 20 20 14	9500 10000 9000 8500 9000 10000 10000 7500	5.4 5.3 6.1 5.0 6.0 5.6 4.6	770 45 44 30 37 28 24 34	59 65 71 60 67 68 93	4.8 4.8 4.4 4.9 4.6 5.3 4.9 4.6 5.1	46 37 43 41	243 5 14 13 12 9 5 11 11 5
10 12 13 15 16 17 18 19 20	288 246 242 328 327 201 *270 *121 16 **303	73 64 94 58 67 29 6	61 44 19 39 48 13 6	58 43 41 18 39 48 13 6		30 11 19 48 54 18 19 16 20		1 5 7 1 3 1 2		1 1 25 1	29 30 31 44 23 29 7 28	9000 10000 10500 11000 8000 7500	5.7 5.6 5.8 5.5 6.5 6.0 5.3	33 36 19 3	63 58 58 73 67 78	4.7 4.3 4.5 4.5 5.2	46 42 52 73 48 55 19	11 10 11 15 14 6 10 6 1 13
21 22 23 24 25	306 *250 *187	72	16 44 30	16 40 30	4	45 37 27 15 24	37 25 14	2 1 5		6 19 	25	7000 10000 9000	6.1 6.0 5.5	40	5 66 3 64 5 58	5.1 4.7 4.9	62 54 35	15 12 9
53 2 3 5 6 7 8 9	206 143 261 *180 *275 296 122	62 39 5 5 5 5 5 5 5 5 7 5 7 5 7 5 7 5 7 5 7	56 58 58 54 5 64 5 5 64 5 5 64 5 7 14	56 38 57 46 34 26 14		6 1 12 7 10 38	5 1 9 6 10 35	3		1 1 1 1	19 18 34 31 44	11000 10000 11000 9000 9000 10500 10500	5.6       6.2       5.6       5.6       5.6       5.6       5.6       5.6       5.6       5.6       5.6       5.6       5.7       5.7       5.7       5.7       5.7	2 3 2 2 5 2	5 75 1 99 5 188 5 171 9 88 5 63 5 63 5 63	5 4 5 4 5 4 5 4 5 4 5 5	7 18 7 49 7 49 7 49 7 49 7 49 8 55 2 20 7 4	15 6 12 6 11 6 11 6 11 6 11 6 11
10 11 12 13 14 15 16 17 18	180 244 177 29 23 30 25	54         54           59         48           7         85           9         69           1         70		48 61 3 61 3 28 5 54 2 51 3 72 2 65				2				5 9000 5 11500 5 12500 7 10500 9 8500 2 7500	5 6 5 5 6 5 5 6 5 5 5 5 5 5 5 5 5 5 5 5 5 5 6	5 3 5 4 5 2 5 4 5 5 5 5	3 58 5 66 9 51 8 61 7 61 9 61	5 4. 3 4. 5 5. 7 4. 2 4. 6 4. 3 4.	5 2 7 4 7 3 8 5 8 5 7 5 8 5 7 5 8 5 7 5 8 5 7 5 8 5 7	9 12 7 18 9 18 9 14 2 11
54 4 5 7 8 9 10 11 12 13	16: 19: 31: 23: 24: *15: 14: *20: **22	5 6; 3 8; 4 87 6 7 2 5 6 7 2 5 6 7 2 7	2 5: 2 5: 7 2: 7 2: 7 2: 7 2: 7 2: 7 2: 7 2: 7 2	3 5: 0 4( 0 2( 0 5( 1 2) 7 4: 7 4: 6: 2 6:	3         •••           0         10           0         •••           6         14           1         •••           7         •••           3         6           14         •••           5         14           5         14           5         14		3 63 5 17 5 63 9 49 1 31 2 1					3         1000           5         1000           5         1250           7         -           8         -           5         1350           5         1150	0 5 2 5 2 0 5 2 0 6 0 6 1 6 0 7 0 7 0 7 0	5 4 2 5 3 6 5 3 4 5 3 5 3 5 4 5 4 0 4	1 69 7 56 7 6 8 7 9 7 9 7 4 7	5 4. 5 4. 5 5. 7 4. 5 5. 5 4. 5 4. 5 4. 5 4. 5 4. 5 4. 5	5 20 21 3 1 4 5 5 1 6 2 3 7 2	2 13 6 13 7 7 6 8 5 8 5 6 6
55 2 3 4 5 6 7 8 9 10 11.	· 21 · 16 · 12 · 23 · 23 · 17 · 22 · 12 · 18	1 6 6 3 3 7 8 8 9 5 6 4 5 5 3 5 0 2 3 5 0 2 5 5 5 5 5 5 5 5 5 5 5 5 5 5 5 5 5	9 5 6 2 2 6 4 7 2 2 6 6 3 5 6 4 4 4 3 3 6 4 4 4 3 3 0 2 2 1 1 1 1 1 1 1 1 1 1 1 1 1 1 1 1 1	5 4 5 5 5 5 5 5 5 5 5 5 5 5 5 5 5 5 5 5	974	5 11 4 11 6 11 2 1 1 11 1 1 2	4 14 3 10 6 0 3 11 0 10 1 4				2 2 3 1 7 2 5 2 8 2 2 2 2 2 2 2 2 2 2	7 1000 9 1050 7 950 2 800 5 950 2 1000 0 1050 7 1050	00 5 · · · · · · · · · · · · · · · · · ·	4 3 5 2 6 1 1 4 7 5 4 3 8 4 8 3 2 1	9 6 5 9 5 6 5 8 4 6 5 5 6 8 6 7 8 7	6 5 4 4 5 5 4 4 4 5 5 4 4 4 5 5 4 4 4 5 5 4 4 4 5 5 5 4 4 4 5	058519957	9     76       1     4       5     1       3     3       5     4       4     3       4     3       4     3       4     3

# Table 2. - CHARACTERISTICS OF HOUSING UNITS, BY BLOCKS: 1960-Con.

			All housi	ng anits	by condit	ion and p	lumbing			-		Οςει	ipied hou	sing units	<u></u>		
			Sound	,		Deteri	orating			Ow	ner occupi	ed	Ren	ter occup	ied		
Total popu- lation	Total	Total	With all plumb- ing facil- itics	Lack- ing some or all facil- itics	Total	With all plumb- ing facil- ities	Lack some facili With flush toilet	or all	Dilap- idated	Total	Average value (dollars)	Aver- age num- ber of rooms	Total	A verage con- tract rent (dollars)	Aver- age num- ber of rooms	Occu- pied by non- white	1.01 or per- sons per room
199 142 208 *227	52 46 65 76	48 44 53 72	46 44 48 69	2 **5 3	4 2 12 4	4 1 12 4	1 • • • •	• • • • • • • • • •	••••	26 22 17 30	11000 10500 8500 9500	6.5 5.8 5.8 5.5	21 20 45 42	72 67 64 71	5,3 4.9 4.6 4.9	21 5 3 1	7 4 8 3
*3272 253 *219 197 253 201 193 43 217 232	1057 89 74 64 71 64 62 13 72 80	916 89 70 64 69 64 13 72 44	864 74 64 64 69 64 60 12 65 43	52 15 6  1 7 1	137 4 2  1  36	111 *** 2 *** 1 *** 26	26 2  10		4	422 .30 26 31 25 28 26 5 24 28	11000 10000 10500 9000 10000 8500 13000 13000 11500	5.5 5.0 5.3 5.4 5.8 5.8 5.6 6.8 5.6 5.7	7	64 56 64 69 64 65 59 54 54	4.5 4.2 4.6 5.2 4.6 5.2 4.6 5.2 4.2 4.4 4.4	2	77 5 2 9 7 1 2 6 5
*216 178 188 221 198 194 269	67 55 65 63 64 88	53 39 54 53 47 54 70	51 39 48 53 46 51 61	2  1 7 9	14 16 11 13 16 8 16	10 16 8 13 16 6 11	4 3 • • • 5		···· ··· 2	26 22 25 33 32 27 34	10500 12000 12000 10000 9500 10500 10000	6+0 5+6 5+7 5+8 5+6 5+2 5+3	32 38 31 31	69 68 58	4.4 5.1 4.3 4.6 4.6 4.4 4.2		4 4 4 5 5 7
*2921 11 175 219 297 137 54 222 *225 186 *278 186 182 176 126 212	1033 4 68 84 103 47 15 106 75 61 82 63 58 43 58 43	823 511 79 101 47 11 85 61 47 67 54 31 20 0 35	744 51 64 85 11 83 51 46 64 51 31 18 28	79 15 16 5 10 1 3 3  2 7	184 14 5 2  15 14 15 14 15 9 27 17 30	140 ••• 4 2 ••• 14 9 8 14 9 18 12 24	44 ••• ••• ••• 5 6 1 ••• 9 5 5		26  6  6 	362 • • • • 30 41 21 6 6 11 23 21 39 24 20 21 20 21 22	11500 8500 12000 13500 13500 12000 12000 12000 12000 12000 9000 13000 9500 9500	5.2 5.1 5.1 5.1 5.3 5.5 5.5 5.7 5.8 5.7 5.1 5.1 5.7 5.8 5.7 5.1 5.1 5.1 5.1 5.5 5.7 5.1 5.1 5.1 5.1 5.1 5.1 5.1 5.1 5.1 5.1	42 49 58 23 9 94 47 37 42 35 35 17 41	63 66 52 57 58 800 79 61 63 58 70 60 56 47	4 4 4 4 4 4 4 4	1	80 3 4 10 3 3 2 8 6 13 3 6 9 2
150 162 109 *3814 211 159	57 58 34 1281 76 51	46 58 28 1265 76 51	40 55 22 1251 76 51	6 3 6 14	11 ••• 15 •••	6 4 15	5	• • • • • • •	1 	23 18 15 598 43 27	13500 14500 10500 16000 22000 17500	5.5 5.1 5.1 5.5 5.4 5.7	30 38 19 645 33 24	63 62 61 92 91 125	4.0 4.0 4.7 4.5 4.7 4.8	····	2 1 4 59 4 1
195 180 235 163 142 11 139 138 136 136 110 56 *209 150 39 186 81	62 55 74 49 49 35 41 35 20 77 9 12 55 27	62 53 74 46 ••• 41 34 41 39 35 20 77 49 25 55 27	59 53 74 50 45  41 34 41 39 35 20 75 49 11 55 27	3  2 1   2  2  1 	2  8 1  8	2  8 1 			····	34 32 33 23 20 20 217 15 21 27 31 27 30 11	16000 13000 13000 11000 13000 10500 15000 15000 15000 21000 20000 11000 12000 11000	55555555555555555555555555555555555555	26 22 322 19 24  30 21 16 16 16 16 15 21 21 21 21 3 24 5	89 61 68 62 64 ••• 60 71 74 77 74 77 82 95 61 126 ••• 66 90	4.60 4.86 4.63 4.63 4.67 5.66 5.60 5.60 5.60 5.60 4.8 4.8 4.6	      	12353.5 3112.22251
193 314 61 54 21 346 149	63 106 21 19 5 157 47	63 106 21 19 4 157 47	61 106 20 17 4 157 47	2  2 	· · · · · · · · · ·	1	· · · · · · · · · · · · ·	· · · · · · · · · · · ·	• • • • • • • • • • • • •	25 53 14 10 3 16 25	10500 18000 16000 15500 22000 21000	5 • 1 5 • 2 6 • 1 4 • 6 5 • 8 5 • 6	37 48 7 2 129 21	107 80 67 119 ••• 130 80	4.6 4.8 4.0 4.0 3.9 4.6	1	4 5 2 ••• 4
3087 208 109 54 73 226 180 150 162 230 127 253 30	1011 64 32 19 26 73 62 51 48 70 43 88 14	981 64 32 26 69 47 51 48 70 43 85 3	905 62 32 15 26 64 45 51 48 68 40 72 10	76 2  5 2  2  2 3 13 3	30  4 15  3	28  3 15  2 1	2		···· ···· ····	434 27 22 12 9 30 33 26 30 20 26 8	11000 11500 10000 9000 11000 10500 11500 11500 11500 14000 9500	5.64 5.54 5.52 5.55 5.55 5.55 5.5 5.5 5.5 5.5 5.5	546 37 10 17 40 23 22 40 257 2	603 566 628 642 58 642 64 56 64 65 64 65 64 65 64 65	4.5 4.7 3.8 4.2 4.8 4.2 4.8 4.9 4.9 4.9 4.4 4.4	3	77 4 1 12 2 4 3 4 2 8 8
346 149 3087 208 109 54 73 226 180 162 230 162 230		157 47 47 47 47 47 47 47 47 47 47 47 47 47	$\begin{array}{cccccccccccccccccccccccccccccccccccc$	$ \begin{array}{c ccccccccccccccccccccccccccccccccccc$	$ \begin{array}{c ccccccccccccccccccccccccccccccccccc$	$ \begin{array}{c ccccccccccccccccccccccccccccccccccc$	$\begin{array}{c ccccccccccccccccccccccccccccccccccc$	$ \begin{array}{c ccccccccccccccccccccccccccccccccccc$	$\begin{array}{c ccccccccccccccccccccccccccccccccccc$	$\begin{array}{c ccccccccccccccccccccccccccccccccccc$	$\begin{array}{c ccccccccccccccccccccccccccccccccccc$	$\begin{array}{c ccccccccccccccccccccccccccccccccccc$	$\begin{array}{c ccccccccccccccccccccccccccccccccccc$	$\begin{array}{c ccccccccccccccccccccccccccccccccccc$	$\begin{array}{cccccccccccccccccccccccccccccccccccc$	$\begin{array}{cccccccccccccccccccccccccccccccccccc$	$\begin{array}{c ccccccccccccccccccccccccccccccccccc$

# Table 2. -- CHARACTERISTICS OF HOUSING UNITS, BY BLOCKS: 1960-Con.

<u></u>				All housir	g units	by condit	ion and p	lumbing					Occu	pied how	sing units			
				Sound			Deteri				Ow.	ner occupi			ter occupi	ed 1		
Blocks within census tracts	Total popu- lation	Total	Total	With all plumb- ing	Lack- ing some or all	Total	With all plumb- ing	Laci some facil	or all ities	Dilap- idated	Total	Average value	Aver- age num- ber	Total	Average con- tract	Aver- age num-	Occu- pied by	).0) or more per-
				ing facil- ities	facil- ities		facil- ities	With flush toilet	No flush toilet			(dollars)	of rooms		rent (dollars)	ber of rooms	non- white	sons per room
18 19 20 21	210 219 195 222	68 74 68 65	66 74 64 65	61 67 63 58	5 7 1 7	2 4	2 ••• 4	• • • • • • • • • •	•••	• • • • • • • • • • •	31 37 28 24	9000 10500 10500 11500	5.3 5.2 5.5 5.3	35 35 36 41	65 60 57 60	4.5 4.6 4.6	•••	5 2 5 8
60 2 3 5 6 7 8 9	*5168 179 244 242 91 78 102 176 **124	1654 62 67 73 78 28 22 31 56 24	1422 60 64 73 75 22 22 30 56 22	1376 58 64 72 74 22 29 53 22	46 2  1 1  3	208 2 3 6  1  2	190 2 3  6  1  2	17	1	24	647 28 31 40 33 11 10 16 27 15	10500 12500 10500 10500 13000 9500 11000 9000	5 5 5 5 5 5 5 5 5 5 5 5 5 5 5 5 5 5 5	927 33 36 32 14 12 13 27 8	71 75 71 67 87 73 72 67 68 71	4.6 4.7 5.0 5.0 4.9 5.4 5.3 5.2 3.9 5.4	165 .3 .4 .4	122 2 3 4 2 1 2 5 2
10 12 13 15 16 18 19 20	121 132 110 **13 *154 299 56 144 249 209	70	20 52 8 12 26 48 51	25 46 46	4 2 16  1 2 3	3 8 4 2 2 2 2 19	4 2 9 21 16	2  3 1 3		2	9 18 10 13 6 8 5 32 32	15500 10000 9500 10000 11000 10000 9000	6.6 6.0 5.7	30 31 18 42 2 4 32 32 31	64 62 59  71 65 66	4.6 4.4 4.2 4.1 5.0 5.2 4.7	3  5 12 11 4	3 5 1 3 5 11 5
22 23 25 26 27 28 29 30 31	283 182 220 146 243 298 192 210 145 106	69 55 71 99 59 87 43	66 61 51 52 46 78 26	66 61 51 60 51 43 78 26	1 1 3	13 4 4 10 34 12 7 16 2	4 3 10 31 12 7 15	3		4 1 13 13 1 2	30	10000 7500 9500 11500 10000 10500 10500	5.4 5.7 6.0 5.8 5.5 6.0 5.7	69 36 42 26 36 59 26 67 24 20	61 64 65 65 68 82 79 69	4.5 4.6 5.0 4.5 4.5	7 18 27	36
32 33	243 237					9					24 27	11500 11000				4.8		
61 2 3 4 5 6 7 8 9	31 33 *155 111 130 228 134	2C 8 49 49 48 49 48 49 48 49 49 49 49 49 49 49 49 49 49 49 49 49	12 2 11 43 23 83 46	12 2 10 43 23 80 44	···· 1 ···· 3	8 6 32 5 14 3	8 6 29 5 14 2	3	· · · · · · · · · · · · · · · · · · ·	6  6 	12	10500 12000 11500 10500 8500	5.3 5.2 4.9 6.2 5.6	24 30 17 55	52 70 71 74 88	4.6 4.2 4.2 4.2 4.5 4.4		1 1 4 4 3 2 2 2
10 11 13 14 15 16 17 18 19	106 164 243 326 *294 219	5 36 59 5 5 84 5 113 6 113 6 72 7 76	83 56 83 105 85 85 85 85 72 57 76	31 53 82 105 84 71 75		3 8 3 1		1			43 37 28	12500 11000 9000 10500 10000	5.4 5.6 5.4 5.6 5.6 5.6	24 38 50 69 48 42 30				3 3 5 8 8 4 3 6
20 21 23 24 25 26 27 28 29	156 219 193 42 83 54 105	3         54           3         16           3         16           3         24           4         13           5         31           5         32	5 62 5 68 5 10 5 12 5 12 5 12 5 12 5 12 5 12 5 12 5 12	51 62 64 64 7 7 4							32 9 12 9	9500 11000 10000 12000 9000	5.3 5.1 5.2 5.6 5.6 6.1 5.6			4 - 1 4 - 1 4 - 1 4 - 1 5 - 1 5 - 1 5 - 1 3 - 1		
62 2 3 4 5 7 9 10	299 349 33 409 152 *27 199	9 10 9 10 9 10 9 10 9 10 9 10 9 10 9 5 9 5 9 5 8 7	5 80 7 99 5 10 5 10 5 5 5 5 5 4 9 7	B BE 2 92 9 102 3 103 2 40 0 45 6 45 0 66							42 34 38 25 21 21	12000           8000           11000           10000 <td>5 - 6 5 - 6 5 - 4 5 - 7 5 - 7</td> <td></td> <td>7 65 4 66 2 64 1 60 3 64 0 97 2 60</td> <td>5 4.4 5 4.4 8 4.4 9 4.4</td> <td>3 24 3 3 4 3 3 5 7 22 4 50 4 50 1 3 5 5 5 5 5 5 5 5 5 5 5 5 5</td> <td>B     13       7     13       9     23       2     1       5     15       7     6       1     7       3     13</td>	5 - 6 5 - 6 5 - 4 5 - 7 5 - 7		7 65 4 66 2 64 1 60 3 64 0 97 2 60	5 4.4 5 4.4 8 4.4 9 4.4	3 24 3 3 4 3 3 5 7 22 4 50 4 50 1 3 5 5 5 5 5 5 5 5 5 5 5 5 5	B     13       7     13       9     23       2     1       5     15       7     6       1     7       3     13
11 12 13 14 15	- 31 <sup>-</sup> 26 22	7 7 1 8 4 5	3 6' 7 7 8 4	7 6: 8 7:	3 <u>4</u> 3 <u>9</u> 2 3	+ 5 2 1					27 32 4	10500 9000 8500 10500	5.6	4 4	0 60 1 61 4 61	5 4. 2 4. 5 5.	8 5 7 4 0 4	15 10 13 13

# Table 2.—CHARACTERISTICS OF HOUSING UNITS, BY BLOCKS: 1960—Con.

				All housit	ng units	by condit	ion and p	lumbing					Oceu	pied hous	sing units			<u>مسيت ا</u>
}				Sound			Deteri	orating			Ow	ner occupie	ed	Ren	ter occupi	ed		
Blocks within census tracts	Total <i>popu-</i> lation	Total	Total	With All plumb- ing facil- ities	Lack- ing some or all facil- itics	Total	With all plumb- ing facil- ities	Lac some facil With flush toilet	or äll	Dilap- idated	Total	Average value (dollars)	Aver- age num- ber of rooms	Total	Average con- tract rent (dollars)	Aver- age num- ber of rooms	Occu- pied by non- white	1.01 or per- sons per room
63 2 3 5 6 7 8 9	*5333 189 327 261 314 309 274 302 304 233	1666 60 107 76 99 102 93 89 94 75	1401 52 81 59 63 91 78 78 71 75	1370 49 78 58 63 90 77 77 70 70	31 3 1 1 1 1 1 1	246 7 26 15 29 9 15 10 21 	234 6 24 14 29 9 14 10 21	12 1 2 1  1 		19 1 7 2 7 2 1 2	713 8 33 32 42 42 44 48 49 49	11000 9000 13000 11500 10000 10000 11000 11000 12000	5.6 5.4 5.9 5.7 5.7 5.3 5.5 5.5	871 52 68 41 49 52 44 35 41 32	67 65 62	4.7 4.5 4.6 5.1 4.8 4.6 5.0 4.7 4.7	535 4 16 15 37 22 28 37 33 25	166 7 10 6 10 8 9 13 11 6
10., 11 12 13 14 15 16 17 18 19	255 216 237 266 59 30 152 **115 127 68	76 71 85 89 20 15 36 29 35 25	73 71 85 89 20 15 36 26 28 25	73 71 84 84 19 15 36 26 28 25	1 5 1 ····	3	3	· · · · · · · · · · · · · · · · · · ·			42 44 41 44 9 1 13 10 16 17	10000 12000	5.9 5.5 5.5 5.8 4.9 5.6 5.9 5.5	31 26 40 43 10 14 23 18 19 8	75 73 72 64 80 75 79 83	4.4 4.5 4.6 4.0 5.4 4.3 5.1	24 18 15 15 15 11 25	2 3 8 2 5 5 1 6
20 21 22 23 24 25 26 27 28	132 **144 165 154 142 188 165 154 51	39 41 47 44 49 47 54 42 27	33 30 42 36 29 22 33 36 24	33 29 35 29 25 20 32 34 22	1 1 1 2 1 2 2 2 2	6 11 5 7 20 24 21 6 2	6 11 5 7 20 24 14 6 2	• • • • • • • • • • • • 7 • • •			18 16 17 20 17 11 17 16 5	10500 10500 10500 10500 10500	5.3 5.8 6.2 5.7 6.2 5.5	20 21 26 22 28 33 34 21 20	69 63 68 70 62 64 71	4.2 4.7 5.0 4.2 4.2 4.2 4.2	23 26 26 29 29 29 29 29 29 29 29 29 29 29 29 29	
64 Jerr 4 5 6 7 8 9 10 11	*6732 111 165 45 197 150 106 39 178 216	1984 39 52 14 63 59 34 14 54 69	1660 33 39 12 54 50 26 13 49 64	1616 32 37 12 53 46 25 13 48 61	44 2 1 4 1 1 5	310 6 13 6 9 6	274 6 11 5 9 3	34 2 1 3	2	··· ··· 3	839 11 23 4 23 24 8 6 24 8 6 24	8000 10000 10500 9500 9500 10000 11000	5.0 5.9 5.5 5.3 5.8 5.8 5.8 5.8	25 10	57 51 61 69 75 66 81 52 67	5.1 4.8 4.7 4.5 4.6 3.9 4.4	4 12 11 9 15 4 23	3 6 2 6 4 7 1 10
12 13 14 15 16 17 18 19 20 21	244 134 217 308 349 320 332 389 377 159	75 35 67 104 108 95 93 114 106 49	71 29 63 101 107 95 87 102 97 24		4 • • • • • • • • • • • • • • •	4 6 7 1  6 12 9 21	4 4 3 1 ••• 6 10 7 19	· · · · · · · · · · · · · · · · · · ·		•••	31 12 32 47 53 49 41 46 45 31	12500 9500 10500 10500 10500 9500	5.8 5.8 5.8 5.8 5.8 5.9 5.9 5.7 5.9	42 22 33 48 49 49 49 49 49 49 49 49 49 49 49 49 49	67 68 68 69 69 69 69 69 69 69 69 69 69	5 - 2 4 - 9 5 - 0 4 - 9 4 - 9 4 - 9 4 - 9 4 - 9 4 - 9	17 15 34 42 45 37 74	
22 23 24 25 26 27 28 29 30 31	*130 214 193 197 121 157 215 109 121 80	45 46 49 51 39 53 60 37 35 19	25 14 19 38 39 42 48 37 33	18 36 39 42 48 37 30	7	19 31 29 13 11 12 22	17 29 28 12 7 10	2 2 1  4 2 		1	23 17 20 10 16 26 18 12 6	9500 8000 10000 9000 11000 10500 7500 12000	5.6 5.3 6.0 5.3 5.6 5.1 5.1	23 28 34 33 17 22	72 67 67 68 68 68 68 68 68 68 68 68 68 68 68 68	4.8 4.9 4.7 4.4 5.0 4.4 4.4 4.4 4.4 4.4		
32 33 34 35 36 37 38 39	163 130 100 161 201 126 99 179	39 39 27 45 50 30 24 52	37 35 23 36 32 19 20 28	37 35 23 36 29 19 20	···· ··· ··· ···	2 4 9 18 11 3 24	2 2 4 8 16	1 2 1			18 18 13 17 19 11 10 23	10000 9500 11000 8500 11500 11000	5.3 5.8 5.5 6.0 5.9 6.4	12 27 30	2 57 2 63 7 80 0 64 7 63	4.4 4.4 4.5 5.6		
65, 1 2 5 6 7 9 10	+4202 37 149 192 172 169 192 165 210 206	1403 14 58 70 58 62 69 66 68 76	1355 14 54 70 58 62 69 66 68 68	14 53 69 58 62 65 65 67	36  1 1  1 3 1 2		38	6 ••• ••• ••• ••• ••• •••		4	656 25 33 24 36 26 24 31 38	11000 12000 12500 12000 15500 11500 11000	5.0 5.1 5.3 5.2 5.3 5.3 5.4 5.4	29 35 31 26 41 40 36	8 69 68 66 66 65 63 63 63 63 75 63 75 63 75 63 75		5 • • • 5 • • • 3 • • • 5 • • •	
11++++ 12+++ 13++++ 15+++ 16+++ 16+++ 18++++	181 184 185 230 203 232 232 232 193	65 67 60 74 61 70 65	58 66 60 72 59 69 58	55 63 60 72 58 66 51	3 3  1 3 7	7 1 2 2 1 12	5 1 2 2 1 1 1					9500 11000 9500 10000 9500	5 • 1 5 • 4 5 • 7 5 • 7 5 • 9 5 • 5 5 • 5	31 21 40 25 37 36	L 67 L 66 5 65 7 62			:

# Table 2. - CHARACTERISTICS OF HOUSING UNITS, BY BLOCKS: 1960-Con.

<u></u>			ومعادية ومعيد الأخصية	All housi	ng units l	oy condit	ion and pl	umbing					Occi	ipied hou	sing units		terretari de la constante de la	The second s
				Sound			Deterio				Ov	ener occup	ied	Ren	ter occup	ied		1.01
Blocks within census tracts	Total popu- lation	Total	Total	With all plumb- ing facil- ities	Lack- ing some or all facil- ities	Total	With all plumb- ing facil- itics	Lack some of facili With flush toilet	orall	Dilap- idated	Total	Average value (dollars)	Aver- age num- ber of rooms	Total	Average con- tract rent (dollars)	Aver- age num- ber of rooms	Occu- pied by non- white	or more per- sons per room
19 20 21 23 24	175 263 **183 206 152 91	44 63 58	70 43 63 56	68 41 63		5 3 1 	4 3 	. 1	    	• • • • • • • • • •	38 32 17 31 31 11	10000 12500 12000	5.5 5.5 5.6 5.5	25 31 27	69 70 72	4.6 5.2 5.2		9 5 3
66 2 3 4 5 6 9 10	10 <sup>4</sup> 15 <sup>5</sup> 11 11 6 14	2 30 9 37 9 40 8 2: 8 4: 2 4: 7 2 5		0 30 20 3 2 4 3 2 1 4 4 9 1 4 9 1			6 11 	6  		12  2  2 4	12	1150 12000 1050 1050 11000 1300 1300 1300 1150 115	5.6           5.4		74 74 67 69 73 73 75 72 72 72	4	5 3 4 4 5 5 5 5 5 5 5 5 5 5 5 5 5	
11 12 13 14 15 16 17 18 19 20		12 6 14 22 19 5 11 6 18 9 18 7 52 7 83 6	7 6 5	3         6         2           16         2         4           1         4         4           16         9         7           14         7         6           100         4         6	2 1 1 2 2 1 2 2 2 2 2 2 2 2 2 2 2 2 2 2		4 4 5 5				30 11 21 21 41 31 41 31 41 41 41 41 41 41 41 41 41 41 41 41 41	5 1150 5 900 5 1100 5 1200 5 1100 5 1100 9 1100 1 1100 5 1150	00000000000000000000000000000000000000	1 31 1 1 2 2 3 3 4 5 5 3 3 2 2 3 3 2 3 2	0 61 4 66 9 66 2 7 7 7 7 7 3 7 3 6	3     4.       9     4.       9     4.       9     4.       3     4.       1     4.       5     4.       5     4.       6     4.	4	· 1 · · · · · · · · · · · · · · · · · ·
21. 22. 23. 24. 25. 26.	2 1 2 2	41 8 62 6 39 04	30 51 0 76	74 7 50 6 75 7	1	4 4 2 ••					2 3	1 1150 9 1200 8 1200 7 1200	0 5. 0 5. 0 5.	3 4 2 3 7 3 1 3	7 7 1 6 8 6 6 6	0 4.	7	5 5 6 4 5
67 1. 2. 3. 4. 5. 6. 7. 8. 9.	•• 1	78 90 94 82 56 04 1 96 93	62 33 58 14 35 1 71 35	55 1 29 36 55 1 11 26 1 68 34	17 55 55 11 19 58	8 3 • 7 3	4 4 4 4 4 4 4 4 4 4 4 4 4 4 4 4 4 4 4 4				. 2		0 5. 00 5. 00 5. 00 5. 00 5. 00 5. 00 5. 00 5.	7 3 1 1 6 2 4 5 5 1	1 7 3 7 5 6 2 7 1 8 54 7 53 6		22157572	
10. 11. 12. 13. 14. 15. 16. 17. 18. 19.		.84 87 76 147 9 2 58	66 30 26 59 3 1 20	66 30 24 51 	56 30 22 51 	2	2 8	2				4 120 29 110	5005 5005 5005 5005	3 6 4 0 0 0 0 0 0 0 0 0 0 0 0 0 0 0 0 0 0	59 7 14 13 51 6 5	76 5 75 5 73 4 53 4  72 4 70 4	1	
20) 21 22 23 24 25 26 26 27 28 29 32		32 225 194 182 197 189 212 17		23 7 59 61 56 47 60 48 1	61 48 47 60 48 1	1 8	2 11 1 2 8 19 1 4	3 1 1			3	8     -       4     -       53     100       27     125       26     115       33     120       26     125       34     105       3     -	00 5 00 5 00 5 00 5 00 5	4 8 4 9	18 5 36 35 38 30 38 30 38 31 2	69 4 63 4 66 4 70 4 70 5 72 5 68 4	.9 .6 .9 .6 .3 .2 .7	······································
21 44 71 81 91	**************************************	029 10 141 14 11 205 207 189 177 84	015 8 43 9 5 33 81 74 70 55 29	301 7 25 8 1 24 78 68 69 50 20	25 8 1 24 75 68		97 18 14 2 7 3 6 1 5 9	38 13 2 7 3 6 1 5 9			4	5 49 13 100 32 33 33 110 31 119 28 100 16 139	000 5 000 4 000 5 000 5 0000 5 0000 5 000 5 000 5 000 5 000 5 000 5 000 5 000 5	•8 •4 •2 •1 •4 •4 •5	23 6  19 46 39 37 26 13	57 62 74 62 73 71 64 52	1.9 1.8 1.5 1.5 1.5 1.5 1.5 1.5 1.4 5.1 1.4	65 1 4  2 2  2  2 5
15 17 18 19 20 21 22 23	• • • • • • • • • • • • •	151 92 203 198 168 241 206 209 26 160	51 29 66 66 59 74 71 72 10 54	24 10 7 38 55 59 70 71 10 51	10 7 38 55 58 67 68	1 3 3	18 57 27 4 15 1	4 15 1	2	•••	5 1 2 1	11 26 9 32 10 26 12 33 11 31 10 37 10 5	500 5 500 5 500 5 500 5 500 5 500 5 500 5	.6 .5 .7 .5 .5 .2 .5 .3 .5 .3 .5 .3	27 15 37 31 33 37 39 33 5 27	65 67 59 69 70 72 64	4.7	5 3 6 2 12 12 5 4

# Table 2.-CHARACTERISTICS OF HOUSING UNITS, BY BLOCKS: 1960-Con.

				All housi	ng units	by condi	tion and p	lumbing					Oceu	pied hou	sing units			
<b>n</b> i i				Sound			Deteri	orating			Ow	/ner occupi		······	ter occup	ed		
Blocks within census tracts	Total popu- lation	Total	Total	With all plumb- ing facil- ities	Lack- ing some or all facil- ities	Total	With all plumb- ing facil- ities	Lac some facil With flush toilet	king or all ities No flush toilet	Dilap- idated	Total	Average value (dollars)	Aver- age num- ber of rooms	Total	Average con- tract rent (dolfars)	Aver- age num- ber of rooms	Occu- pied by non- white	1.01 or more per- sons per room
26	190	64	63	56	7	1	1		•••	• • •	17	8500	4.9	46	68	4.5		4
69 2 3 4 5 6 8 9	*3671 163 227 240 *187 169 177 110 **50 5	1167 56 74 77 59 52 64 41 19 2	1039 54 72 77 59 48 64 33 17	943 53 68 50 45 60 20 14	96 1 4 12 9 3 4 13 3	117 2 *** *** 4 *** 8 2	106 2 *** 4 *** 8 2	11		11	446 252 30 18 28 27 5 7	12000 11000 10000 13000 10500 12500	5.8 5.1 5.8 5.8 5.0 4.9	693 300 41 45 41 24 36 35 8	68 63 71 63 69 69 69 54 91	4.6 5.0 4.6 4.7 4.8 4.8 3.7 4.1	13 2 2 1 1	72 7 1 2 3 2
10 11 12 13 14 15 16 17 18 19	61 187 42 17 66 128 158 140 144 168	17 63 10 7 18 38 54 36 46 46	15 46 7 13 38 51 36 46 46	14 43 3 13 38 44 51 46 42	1 2 ••• ••• 7 ••• 4	28345 18345	2 18 3 4 5 5 5 5				4 18 3 7 14 16 13 24 20	10000 10500 13500 13600 12000	5.5  6.0 6.7 5.8 6.2 6.6 6.8	13 42 4, 11 24, 37 23 20 25		4.5 4.6 5.3 4.9 5.0 4.7 5.6 4.4	1 ••• ••• ••• ••• ••• ••• ••• ••• ••• •	1 4  1 3 2 4
20+++ 21+++ 22+++ 23+++ 24+++ 24+++ 25+++ 26+++	154 180 193 182 150 13 <del>6</del> *237	51 62 54 48 74	46. 38 41 34 48 37 74	43 37 32 31 45 27 71	3 1 9 3 3 10 3	5 23 14 16 	5 20 8 14  1	3 6 2 		•••• •••• ••• •••	21 22 19 23 22 16 28	11500 13000 11000 9000 10000 12000 12500	6.3 5.9 5.4 5.7 5.9 6.7 5.9	27 38 41 29 25 22 44	63 63 67 61	4.5 4.5 3.7 4.9 4.6 4.1 4.1	•••	44 3 8 2 4 5 2
70 2 3 5 6 7 8 9	*4330 174 242 183 50 89 107 183 *205 178	1490 57 78 66 15 31 29 64 64	1254 57 65 8 25 23 62 57 61	1087 52 51 60 8 25 21 44 33 50	167 5 16 5 ••• 18 24 11	218 ••• 11 7 6 6 2 7 3	185  1 7 6 6 2 6 3	33 11  1		18	407 17 21 16 8 13 10 18 18	11000 10500 10500 8000 9000 12500 11000 11500 13000	5.8 5.8 6.4 5.9 5.8 5.6 6.2 5.6	1013 39 55 46 7 15 15 17 44 46 50	72 65 82 67 67 69 60 60	4.2 4.1 3.6 4.1 4.3 5.0 4.4 3.7 3.5 3.8	5	107 5 11 4 1 2 5 6 5 4
10 11 13 14 15 16 17 18 19	92 69 111 109 74 152 *108 68 138 89	30 23 40 30 56 41 32 51 34	24 19 3 24 56 41 30 26 20	13 19 35 3 24 50 35 23 25 20	11  5  6 6 7 1 	6 28 3  17 14	4 26 1  12 11	2		· · · · · · · · · · · · · · · · · · ·	6 7 9 10 8 18 4 5 8 10	11000	5 • 0 6 • 6 5 • 5 5 • 7 6 • 7 5 • 7 6 • 2 5 • 1	23 12 30 19 19 36 37 24 40 24	63 71 64 61 72 59 63 61 66 59	3.6 5.7 4.1 4.2 4.0 3.9 3.9 3.5 4.4 3.7		6 1 3 1 4 
20 23 25 26 27 28 29 31 32	6 120 161 *203 177 211 191 148 40 188	2 46 50 88 61 59 56 38 10 71	41 1 88 61 57 56 38 10 53	32 1 80 55 48 46 38 10 53	8 6 9 10	5 49 2	•••	2	•••• ••• ••• ••• ••• •••		12 22 17 20 15 18 13 4 22	12000 12500 13500 11000 8500 11000	*8427928*6 556555555555555555555555555555555555	31 27 71 40 41 35 24 57	70 68 70	3.9 5.2 3.7 4.8 4.9 4.5 5.4 4.5 5.4		*** 1 5 8 2 4
33 34 35	186 141 137	61 59 53	35 51 53	33 45 53	2 6 •••	23 6 •••	23 4 •••	••• 2 •••		3 2 •••	22 16 10	9000	5•2 5•3 4•8	36 39 42	65	4.9 4.2 4.0	2	4 3
71 1 2 3 5 6 7 8 9 10 11 12	*4574 173 165 163 69 59 28 213 *173 177 143 150 54	1512 66 57 22 17 9 65 55 51 50 14	1094 52 48 55 20 15 9 48 52 43 43 43 46 10	990 45 41 51 20 15 9 45 45 45 45 45 45 45 45 45 45 45 45 45	104 7 7 4  3 3 3 3 4 3	361 14 92 22 ••• 53 8 32 3	3 2 3	34 3  1 	1	57  12  4 2 1	436 18 17 19 7 6 24 20 18 14 14	12500 11500 9500  12000 11500 12000 	6.1 5.8 5.2 5.5 5.7 5.6 5.6 5.6 6.1 5.7 5.8	1009 43 37 37 14 11 39 31 33 36 9	87 61 66 67 68 71 64 73 71 66	4.4 4.886 4.6 5.7 4.6 6 8 5 4.6 6 8 5 4.5 5 4.5 5 4.5 5 4.5 5 4.5 5 4.5 5 4.5 5 4.5 5 4.5 5 4.5 5 4.5 5 5 4.5 5 5 5	12	116 4 2 2 1 7 2 4 5 5 3
13 14 15 16 17 18 19 20	10 80 176 145 175 147 165 **168	2 27 68 52 66 53 58 40	27 67 48 50 47 6 15	25 60 36 43 41 6 13	2 7 12 7 6	4 16 6 45 21	3 14 6 43 21	1 2 2		1 ••• 7 4	12 12 19 20 9 12 4	9000 10000 9500 12500 15500	5•3 4•9 5•3 5•4 6•0	13 48 30 40 44 45 34	115 63 58 64 63 75	4.9 4.6 4.5 4.6 4.1 5.3		3 4 2 6 4

# Table 2.-CHARACTERISTICS OF HOUSING UNITS, BY BLOCKS: 1960-Con.

				All housin	ng units l	oy conditi	on and pl	umbing					Occu	pied hou	sing units			
<b>B</b> L-1-				Sound			Deteric				Ow	ner occupie	ed .	Rer	ter occup	ed		1.01
Blocks within census tracts	Total popu- lation	Total	Total	With all plumb- ing facil- ities	Lack- ing some or all facil- ities	Total	With all plumb- ing facil- ities	Lack some facili With flush toilet	orall	Dilap- idated	Total	Average value (dollars)	Aver- age num- ber of rooms	Total	Average con- tract rent (dollars)	Aver- age num- ber of rooms	Occu- pied by non- white	or more per- sons per room
21 22 23 24 30 31 33 34	*148 **163 *141 210 94 171 *238 *120 *142 *134	50 49 37 59 28 63 77 43 56 39		36	4	197 152 95 33 6 87	14 7 11 22 9 24 31 5 7	5 4 ••• 1 2 1 2	· · · · · · · · · · · · · · · · · · ·	3 2 1 1  2	9 14 15 24 15 19 12 21 11	15500 14000 11500 12500 12500 12500 13000 14000 14000	6.7 6.2 6.5 6.5 6.7 6.3 8.6 6.5	39 32 31 12 43 21 45 25	69 73 78 68 73 83 83 78 78 74	4•1 3•8 3•2 3•7	.1	8 3 8 4 2 2 4 2 5 1
35 36 37 38	**140 163 73 4	44 64 23 1	11	17 9 23	2	16 47	15 40	1 7	• • •	9 6 •••	15 10 8	14500	6.4 6.2 6.4	29 52 13	2 69 5 76	3.5	•••	2 8 1 •••
72 2 3 4 5 6 7 8 9	**127 107	73 119 82 108 108 146 66	72 118 82 105 145 66	50 91 50 61 50 50 50 50 50 50 50 50 50 50 50 50 50	22 25 29 44 102 35 36	9		86    8	2	12 1  1 1 1	308 21 22 19 21 17 14 20	20000 16500 20000 19500 11500	6.7 7.0 5.3 6.0 7.5 7.4 6.3	49 90 63 89 120 55 5	5 74 2 85 1 6 4 7 4 60 4 61 8 5	3.4 3.4 3.5 7 2.6 2 2.6 2 2.6		7 8 1 5 3 1 1 1 4 1 2
10 11 12 13 14 15 16 17 18 19	**499 *182 *152 *153 *173 63 *173 *173 *458 *458	18           2           5           5           6           5           6           5           6           5           6           5           6           5           7	3         11           5         6:           2         4'           9:         3'           5         3'           2         4'           3         27'           2         6'	3     1       5     4       7     4       5     3       3     1       3     1       3     2       3     2       3     2       3     2       3     2       3     2       3     2       3     2       3     2       3     2	3	2 5 1 7 4 32 9	22 44 11 44 44 49	1 6 28				15500           13500           13500           18500           16500           17500	6.8 6.0 5.2 7.3 5.6 5.2 5.2	1 4 5 8 8 3 3 5 23 6 4 5 23 6	2 5 1 7 4 7 4 6 3 8 5 6	5 5 5 5 5 5 5 5 5 5 5 5 5 5 5 5 5 5 5	3 2 2 0 3 6 7	1 4 1 6 9 2 2 1 1 9 . 4 . 3
20 21 23 23 24 25 26	*110 *141 **300 **260 **260	0 4 5 6 0 15 0 14 9 14	0 3 1 6 2 15 1 10 6 13	7 2 1 3 2 10 6 8 2 10	0 31 1 51 9 17 2 30		5 3 5 4 5 4				1	2 3 15500 7 13500 6 •• 8 21000 4 ••	0 6 4 4 4 4 4 4 4 4 4 4 4 4 4 4 4 4 4 4	2 2 3 5 7 13 • 13 • 13	51 8 52 7	7 4.	7 8 2 3 8	1 6 1 9 • 5 • 1
73 2 3 4 5 6 7 8 9	. 30 15 9 **26 18 20 . 14 . 418	1 15 2 8 3 3 7 11 1 6 4 6 4 3 7 7	8 11 7 7 1 6 11 8 3 4 4 9 3	2 11 3 7 9 1 0 11 9 2 6 4 6 3 0 4	1 6 6 4 1 5 6 2 2	4 14 5 1 5 24 1 1 8	1 20 4 10 7 ! 4 1 6 1 3 1	B 1 5 1 2 7 1 2 1 ••	3         •           4         •           2         •           7         •           5         •           1         •	• • • •	5 1 1 2 5 1 2 1 • 1 • 1	5 1250 2 *• 9 1050 8 2100 1 1700 4 1400 6 1450 5 1400	0 7 • • 0 7 • 0 7 • 0 5 • 0 5 • 0 7 • 0 7 • 0 7 •	0 13 1 2 4 10 7 5 6 4 1 2 2	56         8           30         10           26         7           52         6           46         7           23         7           49         6	9 4 0 3 9 4 9 4 5 7 3	0 2 8 7 2 7 6 7	2 6 1 4 1 5 2 6 1 1 3
10 11 12 13 14 15 16 17 18 19	• 16 • *24 • *20 • 14 • 17 • 11 • 11 • *15	4 5 5 5 5 5 5 5 5 5 5 5 5 5 5 5 5 5 5 5	2 5 5 5 6 7 7 7 7 7 7 7 7 7 7 7 7 7 7 7 7	5 2 54 <i>2</i> 57 2 15 2 21 2 24	25 20 20	• 1 5 1 1 5 1 5 1 5 1 5 1 6 1	3 1 8 1 5 0 1 3 1 5 4 1 6 1	3 •• 7 5 •• 0 •• 3 ••	1	· · · ·	4 1 2 1 2 1 2 1 7 7 2 1	8         850           5         1150           3         1100           0         1300           0         1000           3         1000           7         1200           1         1050           2         ••	0 5. 0 6. 0 7. 0 6. 0 6. 0 6. 0 7. 0 7.	8 4 7 9 1 2 3	34 6 42 6 28 6 35 6 26 9 26 9 24	56 4 58 4 50 4 58 4	6 6 0 4 5 3 6 2	7       6     12       4     7       2     6       2     9       3     4       9     4       11     4       17     B
20 21 22 23 24 25 26 27 28 32		78 52 58 53 71 57 13 59	28 53 51 58 57 59	L7 20 16 L9 L0 20 27	20 16 19 10 18 18 25	1 1 • 1 • 1 • 2 2 1 9 1 9	1 7 1 2 8 2 3 1	7 6 7 2 8 3 1 2			1	.3         900           7         1000           16         1000           8         -           6         -           13         1000           14         900           11         -           8         -	00 6 00 6 5 00 7 00 6 00 6	3 2 4 7 1 5 6	18 20 20 14 21 14 21 21 22	62 4 60 4 96 4 58 4 56 5 65 4 62 5 66 3	.4 .8 .4 .9 .0 .9 .1	18       13         2       2         3       7         5       5         4       4         13       10         13       6         14       9         24       4
74 5. 6. 7. 8. 9. 10. 11. 12. 13. 14.		02 75 17 22 62 34 88 23 10 93	33 24 5 97 64 41 35 4	32 22 5 89 55 38 32 ••• 27	29 20 5 86 54 38 30	3	1 2 8 9 3 3	8 3 3				26 1250 12 800 20 950 15 850	500 5 500 5 500 5 500 5 500 5 500 5 500 5 500 5 500 4 	5 1 3 9 2 9	10 10 3 65 47 20 17	66 4 90 4 64 4 68 3 51 4 56 4 	•0	3 64 4 3 1 2 8 8 3 3 4 1 4 9

# Table 2.—CHARACTERISTICS OF HOUSING UNITS, BY BLOCKS: 1960—Con.

_			1	All housin	ag units	by condi							Occ	upied hou	sing units			
			}	Sound	··		Deteri	orating			Ov	vner occupi	ed	Ren	ter occup	ied		
Blocks within census tracts	Total popu- lation	Total	Total	With all plumb- ing facil- itics	Lack- ing some or all facil- itics	Total	With all plumb- ing facil- ities	Lack some facil With flush toilet	or all	Dilap- idated	Total	Average value (dollars)	Aver- age num- ber of rooms	Total	A verage con- tract rent (dollars)	Aver- age num- ber of rooms	Occa- pied by non- white	1.01 or inore per- sons per room
15 19 20 21 22	199 57 197 60 136 *167	64 21 56 17 39 52	61 18 37 13 39 47	57 18 33 7 35 44	4 ••• 6 4 3	3 17 2 •••	3 1 16 2 •••	2 1 ••• 2	•••• ••• ••• •••	5	31 6 24 7 17 27	9500 8500 10000 10500	5.4 6.3 6.0 4.6 6.1 5.8	11 29 9 21 22	69 66 86 62 63 141	4.3 4.7 4.8 4.2 4.2 4.2 4.4	••••	3 2 9 5 1 4
75 2 3 4 5 6 9 10 11	*1955 7 80 86 72 167 153 6 128 175	766 3 24 37 23 58 49 49 38 57	570 6 37 22 47 31  24 37	473  29 20 40 31  24 35	97 2 8 2 7	155 17 11 11 16 14 20	129  16  1 11 16  13 11	26    1 9		41 1 2	240 9 18 7 24 11  16 14	12500 10500 14000 14500	5.7 5.6 5.8 5.4 5.7 5.5 5.4 5.1	495 14 18 14 31 37 22 43	65 61 66 81	3.8 4.7 4.1 4.4 4.3 4.5 4.5 4.7 4.3	2	33  1 4 1  3 6
12*** 13*** 14*** 15*** 17*** 18*** 19*** 20*** 22*** 23***	*132 71 70 66 26 31 6 163 213 *91	59 27 19 12 14 25 66 79	45 27 24 18 12 14 38 29 73	44 27 23 16 12 14 37 28 2	1 1    1 71	12 1 1  34 24	5  1  32 22 	7 ••• • 2 2		2         	14 14 13 6 10 22 35 1	15000 11500 11000 11000	6.0 5.5 5.4 6.0 5.6 5.6 5.7 6.3	41 11 10 14 6 4  50 27 73	118 88 ••• 84 71 56	3.3 5.5 4.8 5.4 4.8  3.5 4.7 1.6	1	1 1   1 5 2
24	32 180	16 80	1 80	80		•••	1		•••	14 •••	1 17	14500	5.6	15 59	52 104	2.6 4.3		1 3
76***** 1*** 2*** 3*** 5*** 6*** 9*** 10*** 11**	*4108 **116 181 187 156 131 31 138 205 89	1297 33 51 64 55 49 11 43 72 25	1260 33 48 61 52 44 9 42 69 21	1217 31 47 54 48 44 9 42 67 21	43 2 1 7 4 	37 ••• 3 3 5 2 1 3 4	33 11 5 2 1 5 4	4 2 2		· · · · · · · · · · · · · · · · · · ·	519 22 20 17 11 3 23 29 8	12500 13000 11500 14000 15000	6.0 6.2 6.8 5.2 5.9 5.5 6.3 5.8	729 23 26 39 35 38 6 19 39	71 68 74 65 80 67	5.0 4.6 5.0 4.6 4.5 4.6 5.0 5.7 5.4 4.3	5	65 5 4 3 2 1 ••••
12 13 14 15 16 17 18 19 20 21	*156 180 217 261 52 146 85 188 158 195	46 64 57 81 15 48 29 56 45 60	39 64 57 81 15 48 29 56 55 60	35 63 57 77 15 48 29 56 45 51	4 1 	7	7	· · · · · · · · · · · · · · · ·			18 25 26 33 6 26 16 23 22 23	10500 10500 11500 12000 14000 15000 12000 12000	5.1 5.6 5.9 5.7 6.0 6.5 6.1 6.2 5.9 5.8	30 47 9 21 12 31 22	68 72 75 78 80 73 71	4.3 4.6 5.4 5.0 5.4 5.6 5.8 5.0 5.8 5.0 5.8 5.0	· · · · · · · · · · · · · · · · · · ·	6 2 6 3 *** 1 4 4 1
22 23 24 25 26 27 28 29 30	149 147 219 128 123 42 93 144 191	46 44 64 41 34 18 30 46 70	46 44 37 34 18 30 46 68	46 44 60 37 34 18 30 46 63	4 ••• ••• •••	· · · · 4 · · · · · · 2	···· 4 ···· 2	· · · · · · · · · · · · · · · · · · ·		· · · · · · · · · · · · · · · · · · · ·	19 22 15 15 15 15 15 29	13000 12500 13500 16500 14500 14500  13000 	6.6 6.4 6.6 6.7 5.9 6.8 6.6 6.2 5.6	21 42 24 17 12 13 29	72 72 85 72 80 74 74	5.8 5.3 3.4 5.4 5.2	1	1 3  1 3 3
77 1 2 3 4 5 6 7 8 9	*4773 227 *100 206 217 201 167 109 284 162	1503 70 34 62 73 64 56 30 78 55	1324 25 26 71 55 29 78 53	1286 23 26 61 69 64 55 29 77 52	38 2 1 2  1 1	179 45 8 ••• 2 ••• 1 1 1	168 44 8 ••• 2 ••• 1 1 1	11 1 		· · · · · · · · · · · · · · · · · · ·	621 30 26 32 30 25 14 29 21	12500 12500 10500 12500 10000	6.0 5.8 5.9 6.0 5.8 5.8 6.1 6.5 6.6 5.8	39 16 34 41 32 27 15	70 75 72 71 75 80 81 76	5.1 4.5 4.7 5.4 5.0 5.8 5.9 5.7 6.0 5.2		10 1
10 11 12 13 14 15 16 17 18 19	185 166 154 49 132 108 132 139 140 200	58 60 48 18 32 41 49 58 47 61	56 48 10 18 30 41 49 58 47 49	56 47 10 18 30 39 45 53 47 49	1 ••• 2 4 5	2 12 38  2  12	2 11 38  2  10	1   2		· · · · · · · · · · · · · · · · · · ·	26 21 23 10 9 16 16 19 23 24		5.9 5.5 5.8 6.2 6.6 5.3 6.1 5.9 6.2	6 22 20 30 37 24	69 70 64 74 69 80 77 76		.1	3 1 4 5 5 7 2 4 2 2
20 21 22 23 24 25	228 220 194 185 209 108	68 63 59 61 66 30	68 63 39 61 64 30	61 61 37 59 63 30	7 2 2 2 1	20	14 2	6 • • • •	• • • • • • • • • • • • • • •	• • • • • • • • • • • • •	22 29 31 21 17 15	12000 12000	6.5 6.0 6.1	32 26 40 41	70 73 73 75	4.7 5.3 5.2		326

# Table 2. -- CHARACTERISTICS OF HOUSING UNITS, BY BLOCKS: 1960-Con.

mmm         Infinition         Teal         mm         mm         Teal         Teal         mm         Teal		<u></u>	<u></u>		All housin	ng units	by condit	ion and p	umbing					Occu	pied hou	sing units			
utiling reaction reactio reactio reaction reaction reaction reaction reaction reaction r	Black			7	Sound		1	Deterie				Ô۳	mer occupi	ed	Ren	ter occup	ied		
27         137         38         28         78         10         10          11         1150         150	within census	popu-	Total	Total	all plumb- ing facil-	ing some or all facil-	Total	all plumb- ing facil-	some facili With flush	or all ities No flush		Total	value	age num- ber of	Total	con- tract rent	age num- ber of	Occu- pied by non- white	1.01 or per- sons per room
1         126         50         50         50         70         71         71         75<	27 28 29	137 62 124	38 21 33	28 21 25	28 21 23	2	10 8	10 •••		•••	•••	18 11 15	11500 12500	6.6 5.9 6.5	18 8 18	75 64 73	4.8 5.0 5.2	• • • • • • • • • • • •	2 1 3 3
$ \begin{array}{cccccccccccccccccccccccccccccccccccc$	1 2 3 4 5 6 7 8	126 134 127 103 121 144 171 191	50 46 39 36 37 39 55 62	50 46 39 36 37 39 51	50 46 39 36 37 39 51 59	· · · · · · · · · · · · · · · ·	· · · · · · · · · · · · ·	··· ··· 4 3	• • • • • • • • • • • • • • • • • • •		· · · · · · · · · · · · · · · · · · ·	31 29 26 27 27 23 23 29	13000 14500 15500 14500 15500 15500 14500	5.5 5.8 6.2 6.4 6.4 6.6 5.9 5.9	18 17 12 7 10 14 30 33	76 79 79 78 87 81 82	5.1 5.5 5.4 4.0 5.2 5.8 5.4 5.4 5.3	2	47 **, 2 1 1 3 1 2
$\begin{array}{cccccccccccccccccccccccccccccccccccc$	11 12 13 14 15 16 17	169 **197 165 180 146 70 180 143	59 64 65 54 25 58 57	59 64 60 53 25 58 55	57 60 60 52 25 56 55	2	5 1 2	5	1		• • • • • • • • • • • • • • • • • • •	30 23 32 29 7 22 21	13500 9000 11000 14000	5.3 5.7 5.6 5.4 5.3 5.7 6.0	28 39 33 24 18 35 35	74 62 67 68 77 78 72	4.8 4.3 4.6 4.6 4.7 5.3 4.2		•••• ••• 1 3 1 ••• 2 1 •••
$ \begin{array}{cccccccccccccccccccccccccccccccccccc$	21 22 23	211 200 *221	66 61 60	66 61 60	65 61 55	1		•••	•••	•••		26 28 28	11000 12000 10500	5.5 5.6 5.7	40 33 29	76 74 64	5.2 4.8 5.0		3 5 7 6
$ \begin{array}{cccccccccccccccccccccccccccccccccccc$	1 • • • 2 • • • 3 • • • 4 • • • 5 • • • 6 • • • 7 • • • 8 • • •	47 107 **32 97 82 102 85 3	14 35 8 34 31 29 37 2	14 35 8 34 31 29 37	14 35 8 34 31 29 37	···· ···· ····	· · · · · · · · · · · · · · · · · · ·	· · · · · · · · · · · · · · · · · · ·	· · · · · · · · · · · · · · · · · · ·			11 22 4 11 12 14 9	14000 13000 17500 17500	5.5 5.2 5.5 5.8 5.8 4.7	3 13 4 23 19 14 26	77 77 69 149 99	4.8 3.6 4.3 4.9 4.8	2	63 1  3  1 3 
$\begin{array}{cccccccccccccccccccccccccccccccccccc$	11 • • • 12 • • • 13 • • 14 • • 15 • • 16 • • 17 • • 18 • •	31 105 39 7 64 105 135 132	14 37 14 32 22 38 47 50	13 37 14 22 38 47 49	13 35 14 22 38 47 49	2	1	1		· · · · · · · · · · · · · · · · · · ·		8 22 8 13 20 28 32	11500 13500 15500 15500 15000 14000 12000	5.3 5.1 4.9 6.0 5.4 5.7 5.3	5 15 6 ••• 7 18 18 18	81 79 74 79 78 73 79	4.4 4.7 5.5 4.9 4.8 4.9 4.6	••••	        
$\begin{array}{cccccccccccccccccccccccccccccccccccc$	21 · · · 23 · · · 24 · · · 25 · · · 26 · · · 27 · · · 28 · · · 29 · • ·	116 3 76 8 129 144 103 38	45 22 22 43 50 38 20	43 22 42 50 37	43 21 42 48 37 19	1	2	2				25 11 30 33 26 11	12500 11500 12500 12500 16000	5.3 5.2 5.2 5.2 5.2 5.2 5.2 5.3	20 11 13 16 12 6	79 78 80 74 75 86	4.7 4.6 4.8 4.3 4.0 4.3	•••	···· 3  3 3 2
$\begin{array}{cccccccccccccccccccccccccccccccccccc$	33 34 35 36 37 38 39 41	142 126 147 131 150 145 145 43	45 47 56 55 62 53 14 29	45 47 49 55 60 51 12 29	45 47 49 52 60 51 12	3	7 2 2 1	5 2 2 1	2	· · · · · · · · · · · · · · · · · · ·		22 21 32 28 18 23 6 10	17500 13000 12500 12000 13500 12500	5.7 5.4 5.6 5.1 5.4 5.0 5.8 4.7	22 26 23 23 41 29 7 18	82 76 73 71 84 79 79 66	4.6 5.1 4.6 4.7 4.7 4.8 3.6		1 5  2 2 1  2
$\begin{array}{cccccccccccccccccccccccccccccccccccc$	45 46 47 50 51 52 53 54	79 117 153 124 126 115 87 119	31           45           50           41           50           42           43           43           40           42           42           43           43           43           43           441           43           43           43           43           43           43           44           43           44           44           45           46           47           47	31 45 45 45 40 34 40 33 40 40 40 40	30 45 45 34 40 40 40 42 42		2 5 7 ••• 1	2 5 7			· · · · · · · · · · · · · · · · · · ·	29 24 26 26 24 37 23 23 23	14500 15000 14500 14500 14500 14500 16500 13500	6 • 2 6 • 1 5 • 8 5 • 8 6 • 0 6 • 3 6 • 6 5 • 6 5 • 6	1 20 24 15 19 3 11 17 19	78 80 82 81 79 80 82	5.3 5.4 5.1 5.0 4.3 5.3 5.4		2 1  1 

# Table 2. - CHARACTERISTICS OF HOUSING UNITS, BY BLOCKS: 1960-Con.

# ["Total population" contains no persons in group quarters unless preceded by asterisk: one asterisk (\*) denotes less than 10 percent; two asterisks (\*\*). 10 percent or more]

				All housir	ng units	by condit	ion and p	lumbing			dia dia m	<u></u>	Occu	ipied hou	sing units			
ļ				Sound			Deteri	orating			Ow	ner occupio			ter occup	ied		
Blocks within census tracts	Total popu- lation	Total	Total	With all plumb- ing facil- ities	Lack- ing some or all facil- ities	Total	With all plumb- ing facil- ities	Lacl some facil With flush toilet	or all	Dilap- idated	Total	Average value (dollars)	Aver- age num- ber of rooms	Total	Average con- tract rent (dollars)	Aver- age num- ber of rooms	Occu- pied by non- white	1.01 or per- sons per room
80 4 5 6 7 8 9 10 11	*5335 99 125 141 155 153 97 126 160 130	1956 39 60 47 72 64 43 49 68 52	1918 39 58 43 71 64 43 48 68 52	1893 35 58 42 71 64 43 48 68 52	25 4	38 2 4 1  1	37 2 3 1  1 	1		· · · · · · · · · · · · · · · · ·	981 19 18 27 22 19 26 21 29	13000 14000 13500 13000 14500 14500 13500 13500 13500	559855577 4.855577 5.55577	927 201 38 20 47 42 23 22 47 23	76 77 85 64 79 84 129 85 75 75	4.4 4.1 3.9 4.7 3.9 4.5 4.4 3.5 4.3 4.5	5	60 3  2 2 1
12 13.,, 14 17 18 20 21 22., 23	166 159 72 20 80 103 130 123 154 187	67 55 32 7 40 39 47 50 66	67 55 32 40 37 40 47 40 49 65	67 55 32 7 40 37 40 37 40 49 65		· · · · · · ·	···· ··· 2 ···· 1 1			· · · · · · · · · · · · · · · · · · ·	26 25 10 5 12 19 30 27 30 33	15500 15500 15500 12500 12500 14000 14000 14000 14500	5.4 5.2 4.4 6.0 5.5 5.3 5.7 5.8 5.6 5.2	41 29 21 24 18 17 12 20 33	89 86 73 76 72 87 75 76	3.4 3.2 4.9 4.5 4.6 5.1 5.0		4  1 2 2 1 3
24 25 26 28 29 30 31 33 34	104 159 167 76 2 137 69 147 139 105	47 56 57 28 1 40 28 48 46 35	47 56 57 27 *** 38 28 48 44 33	47 56 57 26  38 28 48 44 31	1	···· 1 ··· 2 ··· 2 2	···· 1 ···2 ··· 2 2			····	25 31 28 17 ••• 23 14 22 28 27	13500 12000 12500 12500 10500 12000 12000 13500 12000	5.3 5.1 5.5 5.2 5.7 5.6 5.7 5.7 5.5	20 22 29 11 17 13 26 18 8	68 70 70 74 65 68 74	4.8 4.6 3.7 5.1 4.9	· · · · · · · · · · · · · · · · · · ·	2 1 2  3  1 2
35 36 37 39 41 42 43 43 43	96 66 106 47 5 *149 212 228 179 225	35 30 34 17 2, 56 71 71 55 73	35 30 34 17 ••• 52 58 71 55 71	32 30 34 17 52 56 69 54 68	3	 4 13  2	 4 13  2			· · · · · · · · · · · · · · · · · · ·	27 18 23 8 18 38 41 28 33	13000 12500 12500 11500 11500 11000 13000 12000	5.7 5.4 5.5 4.8 5.8 5.8 5.5 5.5 5.5	7 10 11 9 36 31 27 26 34	63 70 66 68 63 70	4.3 4.8 4.5 4.6 4.2 4.3 4.7 4.8 4.9	· · · · · · · · · · · · · · · · · · ·	1 1 2 5 3 5 7
46 47 48 49	120 107 148 162	39 37 56 57	39 37 56 57	34 36 56 57	5 1 •••	•••		•••	• • • • • • • • •	•••	21 17 35 37	13000 12000 13000 12500	5.9 5.5 5.3 5.7	16 19 19 18	71 77 78 73	4.7 4.7 4.6 4.6		1 2 1 1
61 2 3 4 5 6 7 8 9	4072 117 98 144 101 148 57 2 129 119	1545 48 43 51 34 70 36 1 57 44	1502 48 43 51 34 70 35 ••• 57 44	1494 48 43 50 34 70 35 	8    1	34   1 	34	· · · · · · · · · · · · · · · ·	· · · · · · ·	9 ••• ••• ••• •••	739 26 28 27 18 11 5 	13000 14500 12500 15500 15500 15500 15500 14500 14500	5.5 5.1 6.2 5.0 5.0 5.0 5.2 5.0 5.5 5.5	773 22 14 24 15 56 28  33 28	82 79 76 84 147 115 87 •••	4.4 4.6 4.9 5.3 4.2 3.4 4.3 4.1	34 1 1 1 1	48  1  2 1
10 11 12 13 14 15 16 17 18 19	130 134 123 114 69 137 140 55 152 196	50 48 49 46 56 55 19 63 90	50 48 49 46 26 51 48 18 62 88	50 48 49 46 26 51 48 18 62 88	· · · · · · · · · · · · · · · ·	•••• ••• 4 5 ••• 1 2	 4 5 	· · · · · · · · · · · · · · · · · · ·	· · · · · · · · · · · · · · · ·	· · · · · · · · · · · · · · · · · · ·	28 32 36 27 14 14 20 11 21 32	13500 13000 13500 13500 15500 12000 11000 12500 11500 13500	5 • 3 4 9 5 • 4 9 4 5 • 9 4 0 5 • 9 5 5 • 9 0 5 • 9 0 5 • 9 5 • 9	22 16 12 18 12 42 32 8 39 55	83 78 74 85 77 72 79 83 79	4.8 4.8 4.1 5.1 4.5 4.5 4.5 4.5 4.5 4.1	1  2 1 1	2  1 3  5
20 21 22 23 24 24 25 26 27 28 29	94 110 83 27 17 144 91 83 111	35 37 31 31 14 9 45 31 33 36	35 37 31 30 14 9 38 31 33 36	35 37 30 14 9 38 31 33 35	· · · · · · · · · · · · · · · · · · ·	· · · · · · · · · · · · ·	1  4 	· · · · · · · · · · · · · · · · · · ·	· · · · · · · · · · · · · · · · · · · ·	••••	15 15 17 15 2 1 17 16 18 20	13000 13000 12000 13500 13500 13500 13500 10500 12000 14000	5.3 4.9 5.2 5.7  5.9 5.9 5.4 5.6	19 22 13 16 12 7 28 15 13 16	79 70 71 73 74 69 74 66 67 68	5 • 1 4 • 6 5 • 6 5 • 6 3 • 6 4 • 5 4 • 8 5 • 1	••••	3 4 1.  3 2  2
30 31 32 33 34 35 36 36 39 40 41	5 69 93 163 140 101 127 137 47 84	4 22 29 30 47 48 33 47 48 17 34	20 28 27 43 47 33 46 43 16 32	20 28 27 43 47 33 44 42 16 30	· · · · · · · · · · · · · · · · · · ·	2  4 1 5 1 2	2  4 1 5 1 2		· · · · · · · · · · · · · · · · · · ·	13	17 19 17 27 28 28 28 26 7	12500 13000 13500 11500 12500 12500 12500 12500 11500	5.3 5.7 5.7 5.7 5.5 5.5 5.5 5.5 5.5 5.1	5 9 13 20 19 5 17 21 10 17	72 70 69 68 111 122 75 71 75	4-4 5-1 4-6 4-5 4-6 4-5 4-6 4-6 4-6 4-6 4-4	2 3 2 7 3 3 4 1	22 23 11 3 1 2  1 1

1

# Table 2.-CHARACTERISTICS OF HOUSING UNITS, BY BLOCKS: 1960-Con.

		<u></u>		All housir	g units	by condit	ion and p	lumbing					Occu	upied hou	sing units			
Blocks		j		Sound		<del></del> ,	Deterie				<u>Ov</u>	mer occupi	ed	Ren	iter occup	ied		
blocks within census tracts	Total popu- lation	Total_	Total	With all plumb- ing facil- ities	Lack- ing some or all facil- ities	Total	With all plumb- ing facil- ities	Lack some facil With flush toilet	or all	Dilap- idated	Total	Average value (dollars)	Aver- age num- ber of rooms	Total	Average con- tract rent (dollars)	Aver- age num- ber of rooms	Occu- pied by non- white	J.DJ or more per- sons per room
82 2 6 7 8 9 12 13	*3579 65 53 138 213 200 202 34 62	1271 35 20 21 47 62 70 69 10 23	1222 33 20 21 43 53 54 61 10 23	1197 31 19 21 42 53 54 61 10 23	25 2 1 	44 ••• 4 8 16 8	43 ••• 4 8 16 8 •••	1		5 2  1 	617 7 14 10 31 41 38 36 7	12500 15000 13500 13500 15000 15000 14000 14500 14500	5.6 5.4 5.9 5.8 5.6 5.6 5.7 5.6 5.1 5.8	5 11 15 21 29 31 3	76 73 74 75 75 80	4.4 2.6 5.2 5.1 4.7 4.8 4.8 4.8 4.8 4.7	57 ••• 1 8 3 1 •••	63 1 1 4 4 2 1 2
14 15 16 17 18 20 21 23	76 135 120 49 146 181 **38 98 152 147	28 42 43 12 58 60 10 37 63 68	28 42 43 12 54 60 10 37 63 68	26 41 43 12 54 58 10 37 63 68	2 1  2 	· · · · · · · · · · · · · · · ·	4			···· ···· ···· ····	11 20 26 37 30 6 15 25 20	17500 12000 13500 12000 12000 12000 12500 10500	5.5 5.4 5.8 5.6 6.0 5.8 5.8 5.8 5.8 5.5	16 7 18 29 4 22 35	70 68 73 103 72 72 72 86	4.2 4.6 5.0 5.0 4.6 4.5 3.9 3.8	· · · · · · · · · · · · · · · · · · ·	1 2 3 1 3  3 2
24 25 30 31 33 34 36 39	146 176 157 117 117 8 150 222 70 42	61 53 58 45 38 38 48 80 28 80	77 28 8	59 53 54 40 35  46 77 25 8	3 5 3  2	1	1  2 	· · · · · · · · · · · · · · · · · · ·		2	22 27 32 17 18 ••• 22 41 8 7	13500 12000 12500		24 25 20 25 36 17	68 65 66 ••• 67 68 72	•••	5 B 12 8 1 ···· ···	7 2 2
40 42	163 29	60 11		60 11							25		5.6	32		4.8 4.8	.7	
83 2 3 4 5 9 10 13	3644 7 22 36 23 1 2 6 2 53	1428 1 6 9 13 1 2 1 2 2	9 13 •••	1293 6 9 13 	51	67 ••• ••• ••• •••	64 ••• •••	3		17	506 6 2 	17500 14000	6.2 5.2		102	3.9		
14 15 19 21 25 26 27 29	68 42 22 11 243 46 209 205 92	22 10 6 18 3 111 17 122 108 40	8 6 16 105 17 122 108	6 4 106 17 122 108	12	1 2 3  2				1 1  2		10000 16500 19000	5.3	101 101 104 104	38 100 96 81 117	1.9 1.9 4.0 4.3 3.1 3.3	···· ···· 2	2
34 35 38 39 40 41 42 43	41 24 3 93 84 101 105 121 174 259	30 39 40 45 55	4 27 28 38 36 45 55	4 27 28 38 34 44 55	···· ···· 2	1  2  4	1 2 4			1	16 16 16 19 15	10000 11500 10500 13000 11500	5.6 5.1 5.5 5.5 5.4	12 12 14 29 22 23	76 76 75 75 75	5 • 1 4 • 6 4 • 4 4 • 9 4 • 7		1
45 46 47 48 50 51 52 53	84 117 116 197 141 4	91 28 28 35 42 64 48 1	86 22 23 34 34 52 48	84 22 33 32 52 48	2	5 6 5 12 •••	5 6 5 11 			2	14 22 20 25 18	11500 11000 12000 11500 10000 10500 12000	5.0 5.0 5.1 5.1 5.2 5.2 5.2	46 11 14 11 12 12 12 12 12 12 12 12 12	72 75 70 8 69 76 63 69	4.4 4.7 4.5 4.9 4.2 4.9 4.2 4.9		4 5 1 2 4 2
56 57 58 59 60 64 65	41 52 7 57 8	12 13 2 37 5	10 11 37	10 10 37		2	2						5.2	3	67 63 63 63 63 63 63 63 63 63 63 63 63 63	5.4 4.6 2.8		1
84 2 5 6 7	163 7 307	67 4 90	7 67 4 88	8	4 <u>-</u>						30	13000	5.4	4 20 3 61	5 75	3 3.E		6

# Table 2.—CHARACTERISTICS OF HOUSING UNITS, BY BLOCKS: 1960-Con.

				All housin	g units	by condit	ion and pl	umbing					Oceu	pied hou	sing units			
	ľ			Sound			Deterio	rating			Ow	ner occupie	······,		ter occupi	ed		
Blocks within census tracts	Total popu- lation	Total	Total	With all plumb- ing facil- ities	Lack- ing some or all facil- ities	Total	With all plumb- ing facil- ities	Lack some facili With flush toilet	or all	Dilap- idated	'Total	Average value (dollars)	Aver- age num- ber of rooms	Total	Average con- tract rent (dollars)	Aver- age num- ber of rooms	Occu- pied by non- white	1.01 or more per- sons per room
8 9 10 12 13 14 15 16 17	130 102 52 192 175 23 132 102 2 2	41 31 16 61 49 16 45 33 1	41 31 15 61 49 16 45 32	41 31 15 61 49 16 45 32	· · · · · · · · · · · · · · · · · · ·		···· ··· ··· ··· ··· ···			· · · · · · · · · · · · · · · · · · ·	35 28 15 47 34 27 -14	17500 16000 13000 16500 15000 15000	5.46 5.8 5.2 5.2 5.3	6 3 14 13 14 17 19	93  101 95 90 84 79 	5.0 4.5 4.6 2.0 3.2 3.8		· · · · · · · · · · · · · · · · · · ·
18 19 21 22 23 24 25 26 27	54 88 152 144 105 203 202 185 169 99	17 24 54 52 32 70 66 62 59 27	17 20 54 52 32 70 65 62 58 27	17 20 54 52 32 70 65 62 58 27		4 • • • • • • • •	4   1 				11 17 24 34 28 42 41 46 38 19	19000 15500 13000 14500 17500 17500 17500 18500 18000 19000	5.2 5.6 5.3 5.2 6.1 5.3 5.3 5.3 5.4 5.7 5.6	6 50 17 36 26 24 16 21 8	65 77 89 87 88 91 83			1 4 2 1 2 1 3 ***
28 29 30 31 32 33 35 36 38 39	84 147 199 94 151 9 *167 300 91 65	28 46 92 28 64 3 66 117 36 23	28 64 ••• 64 117 36	28 46 92 28 64 117 36 23		· · · · · · · · · · · · · · · · · · ·	· · · · · · · · · · · · · · · · · · ·				20 38 26 25 43 17 9	18500 19500 20000 13000 12500 15000	5.9 6.4 5.7 5.5 5.8 5.8 5.7 5.5 6.0 5.6	8 63 2 38 30 73 19	108 85 88 80 113 76	6.1 3.8 4.1 4.4 4.4 3.2		1 1 1  1  1 2
41 42 44., 45., 45., 46 47., 48., 49., 50	132 152 115 199 59 98 74 *129 177 *90	35 61 19 34 31 48 68	19 34 30 48 66	34 30 32 64	· · · · · · · · · · · · · · · · · · ·						34 37 9 22 13 19 30	17000 18000 20000 18500 14500 12000 12500	6.3 6.4 6.2 6.0 5.6 5.5 5.2 4.9 5.5	5 5 10 12 17 28 36 4	76 82 82 88 95 67 76	3.8 4.7 3.8 5.2 4.4 2.9	1	1 1 1 1 1 5 1 1
51 52 55 56 57 58 59 60 61	**36 15 33 57 111 124 102 96 101	6 10 23 46 38 32 34	6 9 46 46 38 32 34	9 21 44 46 38 33 34							4 3 12 23 25 24 26 24	17500 16000 16000 17000 17000 18500	5.5 5.3 5.6 6.3 6.5 6.9 6.5	20 8 21 20 14 70 19	77 80 86 83 82 169 89	4.6 5.0 5.1 5.0 5.0	1 1	···· 1 2 1 ····
62 63 64 65	153	42 59 50 21	42 59 16	42 59 59	•••			•••		:  :::	35 31 9	13000 13500 11500		13 7 27 11 61	86 80 82	4.6 4.0	2	1 1 2 ···
85 2 3 5 6 7 8 9	252 32 113 90 162 95 22	2 114 5 20 5 39 5 70 5 4 5 4 5 4	114 20 39 39 39 39 39 39 40 39 40 39 40 39 40 50 40 50 40 50 40 50 40 50 40 50 50 50 50 50 50 50 50 50 50 50 50 50				5				46 26 27 20 6 1 26	16000 13500 14000 12000	4.8 5.7 5.4 5.1 4.7	841 63 19 13 8 49 33 49 21 21	90 78 73 78 82 79 79	4.2 3.7 4.8	3	37 1  1  2 2 2 2
10., 11., 12., 13., 14., 16., 17., 18., 19., 20.,		7 6 2 3 8 1 1 1 6 3 4 5	5 6 0 3 7 1 5 1 6 1 8 3 1 5	5 60 5 30 7 17 5 19 5 10 8 30	5 · · · · · · · · · · · · · · · · · · ·						12 15 8 10 16 26	15000 14000 13500 13500 14000 15500 13000	5.8 5.8 5.6 6.0 6.1 5.3 5.1	34 5 46 15 5 11 27 8	74 77 70 82 81 92 95	3.2 4.0 4.7 4.2 5.8  2.6 4.0	· · · · · · · · · · · · · · · · · · ·	1  2  2 3 2 1
21 22., 23 24 25 26 27 28 29 30	· 2 11 15 12 11 30 13	9 1 07 6 9 4 5 3 5 12 2 4 8 4	1 1 3 4 8 6 8 4 5 3 9 12 9 12 9 4 2 4	1 1 3 4: 8 6 8 4 5 3: 8 12 9 4	1 · · 2 8 · · · 5 · · · 7 · · ·						6 8 16 28 28 40 37	14000 15500 17500 14500 14500 14500 15500 17500	5.2 5.1 4.9 5.5 5.9 5.7	12	115 82 119 77 119 71 80	4.8 3.8 4.1 4.7 4.4 5.5 4.7		2 1 2 2

# Table 2.—CHARACTERISTICS OF HOUSING UNITS, BY BLOCKS: 1960—Con.

	Ī			All housin	g units b	y conditi	on and pl	umbing					Occu	pied hou	sing units			
	ſ			Sound			Deteric				Ow	ner occupie	ed	Rer	ter occup	ied		1.01
Blocks within census tracts	Total popu- lation	Total	Total	With all plumb- ing facil- ities	Lack- ing some or all facil- ities	Total	With all plumb- ing facil- ities	Lack some of facili With flush toilet	orall	Dilap- idated	Total	Average value (dollars)	Aver- age num- ber of rooms	Total	Average con- tract rent (dollars)	Aver- age num- ber of rooms	Occu- pied by non- white	1.01 or per- sons per room
31 32 33 34 35 36 37	83 15 62 170 197 226 *121	40 7 21 58 80 83 46	40 7 21 58 80 83 46	39 7 21 57 80 82 46	1  1 	   	· · · · · · · · · · · ·	••••	• • • • • • • • • • •	· · · · · · · · · · · ·	12 4 11 31 34 40 19			20 3 10 27 44 42 27	73 76 81 78	4.6 4.5 4.9	· · · · · · · · · · · ·	1 1 1 1 1 1 1 1 1 1 1 1 1 1 1 1 1 1 1
86 4,,. 5 6 7 8 10 11	6004 12 256 232 571 200 440 163 88 103	40 27	76 70 139 39 125 40 27	70 139 39 125 40 27		19 2 2	17 2 2  2	2		2	1113 53 45 1 77 11 26 30	17500 16500 16000 17500 17500 16000	5.4 5.6 4.8 4.8 5.0 4.8	22 22 135 56 24	2 85 1 87 3 89 0 71 9 69	4.2 3.2 4.8 5.4 4.3 4.3		6 2 11 11 2 22 3 2
12 13 14 15 16 17 18 19 20 21	166 89 126 122 113 90 100 341	57 30 39 33 27 38 88	55 30 38 37 33 27 38 88	55 30 38 37 32 27 38 38 38 38		1 2 	2				20 20 21 22 33	5 14000 5 16000 9 15000 9 16000 5 16000 5 15500	$\begin{array}{c} 4 & 8 \\ 4 & 9 \\ 5 & 1 \\ 5 & 1 \\ 4 & 9 \\$	8		2 4.		7 2 4 1 1 27
22 23 24 25 26 27 28 29 30 31	109 118 103 94 107 92 111 120	33 37 38 39 39 39 39 39 39 39 39 39 39 39 39 39	33 26 32 31 39 2 32 39 39 2 32 39 39 39 2 39 39 39 39 39 39 39 39 39 39 39 39 39	5 33 26 32 31 31 32 32 32 32 32 32 32 32 32 32 32 32 32							2 2 1 3 2 2 2 2	3         14500           5         14000           5         15500           9         16000           2         14500           3         14500           7         15000           5         14000	4.8       0     4.8       0     5.3       0     5.4       0     5.4       0     5.4       0     5.4       0     5.4       0     5.4       0     5.4       0     5.4	3 1 3 1 5 1 5 1 5 5 8 1	9 8	1 2. 1 3. 4 3. 2 3.	8 9 9 6 9 0	· 3 · 5 · 1 · 1 · 1 · 2 · 4
33 34 35 36 37 38. 39. 40 41 42	- 35 - 62 - 95 - 86 - 10 - 11 - 86 - 8	1       2       3       5       7       4       5       2       7       4       5       2       1       2	1 1 3 2: 1 3 6 2 3 3 6 2 3 3 4 8 2 2 2	1 1 3 2 1 3 6 2 3 3 0 4 8 2 2 2	1 2 1 2 6 ••• 3 ••• 8 •••				:  ::		· 22 · 22 · 22 · 22 · 22 · 22 · 21	7 1600	0 4 0 0 5 0 5 0 4 4 0 0 4 4 0 4 0 4 0 4 0	9 7 0 4 5 7 2 7	4 8 5 2 4 3 4		84	4 2 3 3
43 45., 46., 47 48., 49., 50., 52., 53.,	20 8 10 10 10 11 9	4 1 2 6 3 9 3 9 4 7 3	8 2 7 3 7 3	7 6 6 3 7 3 4 9 3	7							7 1350 29 1350 51 1500 54 1500 50 1450	4 · · · · · · · · · · · · · · · · · · ·	9 9 0 9 1	8 6 8 8	34 4 33 4 32 4 32 4 32 4	2	2
87 2 3 5 6 7 9 10 11		8 6 3 4 1 4 8 2 3 2 8 2	6 6 4 4 3 • • 3 • • 5 8 29 2	26 6 44 4 46 4 18 1 5 4 29 2	5 3 5 .8 5 	1 1 • • •	1 8 1		7		3	58 1450 12 1300 22 1150 4 1		782	7 31 23 22 4 6	86 4 75 3 89 4 52 3 45 4 68 4	•1 •1 •7 •5	4 53 1 4 3 3 4 53 4 53 5 4 5 4 5 5 5 7 5 7 5 7 5 7 5 7 5 7 5 7
12 14. 16. 17. 18. 19. 20. 22. 23. 24.		53 56 3 19 14 16 57	12 32 6 14 3	11 31 6 14	8 • • • • • • • • • • • • • • • • • • •		1	1			•••	13 130 10 125 27 140 3 13 135 12 140	00 5 00 5 00 5 00 5 00 4	••	12 1 5 3 1 6 12	98 4 74 4 69 59	•7 •2 •• ••	2  2  1 1  1  1
26. 30. 31. 32. 36. 37. 41. 44. 45.	•••	27 28 19 19 42 66	10 9 8 4 42 14 46	10 9 6 42 14 44	14 .		2	2				4 4 26 115 5 34 140	000 4 5000 5		5 3 7	81 67 64 62 87	5.9	2 1  1  2  2

# Table 2.---CHARACTERISTICS OF HOUSING UNITS, BY BLOCKS: 1960-Con.

				All housi	ng units	by condit	ion and p	lumbing						mind have	sing units			
		]		Sound	1. Al angle ( ) and a second and ( ) a	1,1-1,277 19,279 Jack Jack		orating				mer occupie	······	· · · · · · · · · · · · · · · · · · ·	ter occupi	ed		
Blocks within census tracts	Total popu- lation	Total	Total	With all plumb- ing	Lack- ing some or all	Total	With all plumb- ing	Lac some facil	or all itics	Dilap- idated	Total	A verage value	Aver- age num- ber	Total	Average con- tract	Aver- age num-	Occu- pied by hon-	1.01 or more per- sons
				facil- ities	facil- ities	• eta-et a NP(c, a Manual Asaac	ing facil- ities	With flush toilet	Nø flush toilet			(dollars)	of rooms		rent (dollars)	ber of rooms	white	per room
46.,. 47 48.,.	69 14 101 178	22 7 45 75	22 7 45 75	22 7 44 75	1	•••	• • •		•••	• • • • • • • • •	14 4 13 13	13500 12500	5.3 5.0 4.6	7 3 29 61	73 85 92	4•1 3•6 3•8	* * * * * *	2 ••• 4 3
49••• 50••• 51•••	143 129	43 45	43 45	43 44	•••	•••	•••	•••	• • •	•••	23 21	13000 13000	5.3 5.3	20 21		4•8 4•4	•••	3
52+++ 53+++	94 98 19	32 40 7	32 40 7	32 40 7		• • •			•••	•••	30 .10 3	12500	5.2 4.7	2 29 3		4.1	1	
57••• 59•••	39	13	23	13	•••			•••	•••		7		4.7	6	73	3.8		2
61 62	8 3	2	•••	•••			***	***	***									
68-A	6018 598	1970 199 74	1807 199 74	1792 199 74	15	155	115	40 • • •	***	B	1185 62 2	14000 15000	5.3 4.8	749 131 69	103	4.0	3	17
3, ** 4*** 5***	159 101 89	30 31	29 31	29 31		1	1	• • •	•••		23 24	15000	5.2 5.8	7	92	3.3 4.3 5.0		
6 7	120 104	38 35	38 35	38 35	•••				•••		27	14500	5.9 5.6	11	79	4.5		
8+++ 9+++ 10+++	101 92 90	32 25 36	32 25 36	32 25 36		•••		•••	•••		20 19 19	13500	5.9 5.9 5.6	11 6 17	63	5.0		
11+++ 12+++	81 104	26 33 35	23 30 34	22 30 34	1	2	22	1		1	20 24 29	13000		6 8	76	4.6		132
13.1+ 14.++ 15.++	105 101 67	38 25	38	34 36 25	2			1			29			6 15 2	67	4.2		
16+++	5) 45	3 16		•••	•••	• • •	•••	•••	•••					13	90	4.2		···
18+++ 19+++ 20+++	105 132 127	38 43 41	37 43 41	34 43 41	3	1		•••	***		33 32 24	14500 12500 14000	5.3 5.3 5.7	4 11 17	69	4.9 4.8		2 2 1
21	148 134 129	48 39 40	45 39 40	45 39		3	3	•••	•••		32 26 22	13500 15000 15000	5•4 6•1 6•4	15 12 17	83	4.6 5.3 4.1		322
23 24 27	105	34 36	32	39 31 29	1	2	2	•••	***	··· ··· 2	22 24 28	15000	6+2 4+8	9	73	4.1		2
28 29	16 111	6 41	6 38	6 38		•••	•••		•••		6 31	8500 12500	5•7 5•7		75	4.3		
30 31 32	108 122 140	39 57 43	38 29 41	38 28 40	···· 1 1	28 29 2)	1 4 2	24	•••	•••	21 18 22	13500 12000 13500	4•9 5•8 5•6	18 38 20	47	4 • 1 2 • 4 4 • 6	1	2 1 3
33 34 35	107 137 95	34	34 33	32 33	2	14	7	•••			24 18	13000 12500	6•4 5•5 6•0	10 28 16	66	4.6 3.8 4.6	•••	22
37	137 97	31 38 34	30 37 34	28 37 34	2	1	1		•••	•••	14 26 21	15000 13500 13000	5•6 5•1	12	64	4•7 4•8		4
39 40	135 98	44 28	44 28	44 28		• • •	• • •		* * *		26 22	14000 13500	5•8 5•4	14 6	68 77	4•8 4•7		4
41 42 43	76 136 106	33 67 29	33 67 29	33 66 29	1	• • •	***	•••	***	••••	9 1 18	10000 17500	5.2 5.2	24 64 11	96	4•2 3•1 4•4		2 6
44.,, 45.,,	124 85	32 27	32 27	32 27		• • •			•••	•••	15 24	14500 14500	5•2 4•5	17 3		4.4		4
46 · · · · 47 · · ·	92 94	24 24	24 17	24 17		•••	7		• • •	•••	24 24	16500 17000	4.9 4.6	•••		•••		15
48+++ 49+++ 50+++	89 95 84	25 28	25 26	25 26		2	2		• • •		24 27 21	13000 14500 16000	4.4 4.4 4.9	1 1 5		4.4		34
51 52	125 91	26 32 27	11 22 18	11 22 18	•••	15 9 8	15 9 8		•••	1	26 25	14000	4.9 5.0	52	•••	3.8		63
53 54	127	30	20	50		10	10	•••	•••	•••	26	13500	5.5	4	87			2
55 56 57	107 88 92	32 26 28	17 24 23	17 24 23		12 2 5	11 2 5	1	•••	3 •••	25 22 24	12500 14500 14000	4.7 4.8 4.5	4	•••	4.1		1 3
68-B	164 *9032	43	26	26	•••	17	15	2	•••	•••	38	13500	4.6 5.0	5 915	62	4•4		5 336
1	36 83	2283 12 21	2276 12 21	2267 12 21	9	5	5	•••	•••	2	1329 7 19	23000	5.1	5 2	87	3.2		1 2
3+++ 4+++ 5+++	85 112	23 26	23 26	21 23 26	•••	•••	 			•••	21 25	14500 15000	5.0 5.1	2	•••			1 4
5+++ 6+++ 7+++	148 41 298	39 15 75	39 15	39 15				•••	•••		37 11	15500 16000	5.0 4.5	1 4 75	48	5.0	7	5
8++1 9114	253 511	75 62 117	75 62 117	75 62 117	•••	•••	• • • • • • • • •	•••	•••	• • •	2		•••	62 115	55	5.1	6	6
10 11	**8 56	1	]			• • •		•••	•••	•••		15000	5.0		•••			
12 13	37 43	12 7 9	12 7 9	12 7 9	•••	• • •		•••	•••	• • • •	7	14500	5.0 5.0	•••				23
14 15 16	111 120	25 29	24 29	24 29					•••	1	20 28	15000 15000	5.3 5.0 4.7	•••	•••	•••		
17	75 100	17 20	17 20	17 20		:::	•••		•••		17 19	15000 13500		1				

# Table 2.—CHARACTERISTICS OF HOUSING UNITS, BY BLOCKS: 1960-Con.

["Total population" contains no persons in group quarters unless preceded by asterisk: one asterisk (\*) denotes less than 10 percent; two asterisks (\*\*). 10 percent or more]

				All housin	g units	by condit	ion and pl	umbing					Occu	nied how				
				Sound			Deterio				Ow	ner occupie			sing units	ed		
Blocks within census tracts	Total popu- lation	Total	Total	With all plumb- ing facil- ities	Lack- ing some or all facil- ities	Total	With all plumb- ing facil- ities	Lacl some facil With flush toilet	or all	Dilap- idated	Total	Average value (dollars)	Aver- age num- ber of rooms	• Total	Average con- tract rent (dollars)	Aver- age num- ber of rooms	Occu- pied by non- white	I.01 or per- sons per room
18 20 21 23 24 25 26 27 28	117 156 167 557 290 353 267 247 277 87	27 33 34 160 72 84 74 64 78 26	27 33 34 160 72 84 74 64 78 26		•••• ••• ••• ••• ••• ••• ••• •••	· · · · · · · · · · · · · · · ·		• •	· · · · · · · · · · · · · · · · · · ·		25 333 46 2 4 3 3 49 22	13500 15000 14000 15000 15000 15000 13000 15500	4.8 5.14 5.9  4.9  4.9	1 112 69 79 70 60 29 1	55 50 51 50 57 103	5.0 5.1 5.1 5.1 5.1 5.1 4.4	12 11 13 5 10 2	6 8 10 24 10 13 5 5 11 2
29 30 31 32 34 35 36 36 38	97 106 92 102 85 166 169 149 192 188	26 26 26 44 53 46 49 50	23 24 26 26 43 53 53 45 45 50	26 26 40 53 45 45	· · · · · · · · · · · · · · · · · · ·	1	1				24 23 21 20 38 42 39 38 40	14000 16500 15000 16000 15500 16500 15000 15500 14500	5.3 5.6 5.1 4.8 5.2 5.1 5.2 5.1 5.0 4.9 4.8	3 3 5 7 7 7 11	97 63 104 74 91	4.8 3.7 4.4 3.8 4.4	•••	4 2 3 3 6 4 10 7
39 40 41 42 43 44 45 46 47 48	183 199 186 526 322 335 151 196 192	54 47 144 84 80 37 45 51 28	46 143 84 80 37 45 51 28	46 143 84 78 37 45 51 28	2		···· 1 1 ···· ····			· · · · · · · · · · · · · · · · · · ·	47 48 42 73 47 48 34 38 40 28	15500	4.7 4.9 4.8 4.7 5.1 5.1 5.1 4.9 5.3 5.1	1 4 5 66 35 30 2 6 8	75 56 69	4.2 4.4 4.8 4.8 5.0 4.5	253	12 6 13 7 2
49 50 51 52 53 54 55	187 42 115 52 46 37 80	10 30 15 11 8	30 15 11 8	10 30 15 11 8					· · · · · · · · · · · · · · · · · · ·	····	37 8 29 8 8 22	16000 17000 19000 17500	5.2 5.1 5.0 4.8 4.8 5.0	1 6 3	116	4.5	· · · · · · · · · · · · ·	10 2 3 2 4 3 3
88-C 2 3 4 5 7 8 9	3 250 172 130 87	2 12 94 1 62 47 30 27	12 94 62 47 30 25	12 94 62 47 30 25	· · · · · · · · · · · · · · · · · · ·			1 • • • • • • • • • • • • • • •		14	1083 10 12 14 31 18 21	17500 17500 17500	4.7 5.0 5.2 5.0 6.6	447 2 74 42 13 9 6	111 104 93 105	4.4 5.0 4.0 4.3		2 6  9 8 5 1
10 12 13 15 16 16 18 19	349 195 184 197 195 158 87 571	81 38 38 47 5 44 35 24 158	81 37 38 47 44 35 24 147	80 37 38 47 44 5 35 24 24 445		4		•••		7	24	17500 18000 18000 17500 18500 15500	6.3 5.8 5.4 4.9 5.1 5.0 5.1	1 30 18 57		5.0		4 7 5 10 5 10
20 21 22 23 24 25 25 26 27 26 27 28 29	119 334 73 133 148 102 256 233	27 77 5 19 5 39 5 39 5 39 5 39 5 39 5 39 5 59 5 5	27 77 39 39 24 55	7 27 77 9 19 9 39 5 35 4 24 5 55							26 56 11 33 22 55 40	16500 16500 12000 16000 16500 16500 16500	5.7 5.0 5.2 5.1 5.0 5.0 5.0 5.0			5.0		3 12 4 3 5 5 10 16 2
30 31 32 34 35 36 36 38 39	192 103 162 139 90 31 12 36	2 44 1 30 2 41 9 30 4 25 1 8 2 3 3 10 3 15		4 44 30 41 30 5 25 7 7 10 10								15500 16000 17000 16000 17500 14500	4.7 4.9 5.0 4.9 5.1 4.8 5.8			4.2		11 2 4 7 2 3 2 3
40 41 42 45 46 47 48 49	37 15 21 20 12 87						2				2	19000	4.5 4.3 5.8 4.8 5.0	2		5 4		1  1 7

14 . (

# Table 2. - CHARACTERISTICS OF HOUSING UNITS, BY BLOCKS: 1960-Con.

				All housin	ng units	by condi	tion and p	lumbing					Occı	ipied hou	sing units			
				Sound			Deteri	orating			Ои	ner accupi			iter occup			
Blocks within census tracts	Total popu- lation	Total	Total	With all plumb- ing facil- ities	Lack- ing some or all facil- ities	Total	With all plumb- ing facil- ities	Lac some facil With flush toilet	orall	Dilap- idated	Total	Average value (dollars)	Aver- age num- ber of rooms	Total	Average con- tract rent (dollars)	Aver- age num- ber of rooms	Occu- pied by non- white	1.01 or per- sons per room
50	72	17	17	17	•••	•••	•••	•••	• • •		16	17000	5,3	1	•••	•••		2
88-D 3 4 5 6 7 8 9	4195 110 186 227 164 188 152 153 120 156	1221 25 60 42 50 43 36 27 38	1211 24 60 62 42 50 39 36 27 38	1202 24 60 42 50 39 35 27 38	9 ••• ••• ••• 1 •••	9 1 ••• ••• 4 •••	6   	1	2	1	591 23 15 22 34 41 34 35 27 38	16000 15000 15500 16000 16000 15000 15000 15000 16000 16000	5.0 4.9 4.9 4.9 5.1 4.9 4.9 4.9 4.9 4.9 4.9	492 2 41 38 8 8 7 1	96 93 93 91 91 78	4.3 4.0 4.0 4.0 3.9	9	153 5 13 7 3 4 4 7
11 12 13 14 15 16 17 18 19 20	67 87 658 160 245 74 39 32 20	21 23 211 34 30 26 11 80 26	21 23 211 33  80 26 10 8 6	21 22 206 31  80 26 10 8 6	1 5 2 	1	···· ···· ···· ··· ···			· · · · · · · · · · · · · · · · · · ·	20 20 23 24  8 11 7 5	14500 15500 16500 14000 14000 14000 15000 15000 17500	4.9 5.0 4.7 5.8  5.1 4.7 5.0 4.8	3 146 10 73 12 1		4.3 5.5 4.0 4.7	1  1 3	1 36 8 2 3 1 1
21 22 23 24 25 26 27 28 29 31	4 13 11 9 38 37 104 79 145 19	1 4 8 8 25 17 3 9	*** 8 8 25 17 35 9	*** *** 8 8 25 17 35 9			· · · · · · · · · · · · · · · · · · ·		· · · · · · · · · · · · · · · · · · ·		8 8 24 17 13 5	14500 14500 16000 16500 17500 16500	5.1 5.1 5.1 5.2 4.9 5.2	18	101	5.1		···· 23 29 •••
32 33 34 35 36 37 38 39 40 41	197 14 128 67 108 31 48 38 41 44	74 43 17 62 9 14 13 10 11	74 43 16 62 9 14 13 10	74 43 16 62 9 14 13 10 10		· · · · · · · · · · · · · · · ·	•••• ••• ••• ••• •••		•••		14 13 7 12 9 10 9	20000 18000 17000 17000 17000 15500 20000	 6.1 5.4 5.6 5.1 5.1 5.2 4.8	55 40 21 •••	98 100 100			6  1 1 1 1 1 2 2
42 43 44 45 47 48	19 42 67 9 13 26	4 9 19 4 3 7	9 19  7	• 19 ••• 7	• • • • • • • • • • • • •	· · · · · · · · · · · ·	    	• • • • • • • • • • • •	· · · · · · · · · · · · · · · · · · ·	· · · · · · · · · · · · · · · · · · ·	9 18  6	16500 18000 13500	5.4 5.4  4.8	• • • • • • • • • • • •			····	3
89 5 6 7 8 9 10 13 16	*6324 111 22 226 109 73 242 46 101 87	2123 36 8 78 26 24 91 14 34 28	2084 35 8 78 24 91 14 32 28	2067 35 8 77 36 24 91 13 32 28	17  1  1 	38 1   2	32 1    2	4	2		1347 25 35 33 20 41 5 21	12000 14500 16000 13000	4.6 4.9 4.9 5.0 4.0 5.5	733 11 8 39 2 3 50 9 12 11	96 88 89 71	3.7 3.2 3.9 4.6		112 3  7 1 2 4  1
17+++ 18+++ 19+++ 21+++ 23+++ 25+++ 25+++ 26+++ 26+++ 28+++	129 132 91 199 66 78 86 87 108 128	40 43 30 109 18 25 34 27 36 40	39 42 28 109 18 24 34 27 36 40	39 42 28 109 18 24 34 27 36 39	· · · · · · · · · · · · · · · ·	1 2 •••• ••••	1 2			····	29 33 14 14 22 28 23 31 16	12500 11000 15000 14000 15500 15500 15500 15500	4.8 4.7 4.9 4.8 4.9 5.3 4.9	11 10 15 87 4 3 6 3 5 23	75 83 84	4.0 4.3 4.7 2.2 3.8 3.8 4.1	···· ···· ···· ····	3 3 4 3 4 1 1 2 2 3
29 30 31 32 33 34 35 36 37 38	69 164 71 166 199 30 60 **93 133 112	24 52 23 56 11 16 22 41 44	23 51 22 56 11 16 22 41 42	23 51 22 554 9 15 21 39 41	1 	1	1 1   			···· ···· ···· ···	12 40 15 34 31 4 5 7 30 31	13500 13000 13000 13500	5.3 5.4 5.4 5.4 5.4 5.6 5.6	11 12 5 19 32 7 10 15 11 12	57 67 68 74 72 57 75 76 75	4.5 5.0 4.5 4.6 4.6 4.6 4.5 3.7 4.5	· · · · · · · · · · · · · · · · · · ·	
39 40 41 41 43 43 44 45	109 48 100 66 72 111 139	41 21 33 22 22 39 44	41 21 33 22 28 42	79 21 72 72 72 72 72 72 72 72 72 72 72 72 72	2	· · · · · · · · · · · · · · · · · · ·	···· ···· 1 2			· · · · · · · · · · · ·	31 13 15 21 18 28 31	16500 18000 15000 16500 14500	4.6 5.0 4.6 5.0 5.4	9 8 17 1 4 11 12	89 93	3.0		

# Table 2.-CHARACTERISTICS OF HOUSING UNITS, BY BLOCKS: 1960-Con.

["Total population" contains no persons in group quarters unless preceded by asterisk: one asterisk (\*) denotes less than 10 percent; two asterisks (\*\*). 10 percent or more]

-

				All housir	g units	by condit	ion and p	umbing					Occu	pied hou	sing units			
D1 1				Sound			Deteri	orating			Ow	ner occupi			ter occup	ed		
Blocks within census tracts	Total popu- lation	Total	Total	With all plumb- ing	Lack- ing some or all	Total	With all plumb- ing	Lacl some facil	or all ities	Dilap- idated	Total	Average value	Aver- age num- ber	Total	Average con- tract	Aver- age num-	Occu- pied by	1.01 or more per-
				facil- ities	facil- ities		facil- ities	With flush toilet	No flush toilet			(dollars)	of rooms		rent (dollars)	ber of rooms	non- white	sons per room
46 47 49 50 51 52 53 55	116 148 137 27 44 60 160 111 120 108	36 44 44 15 19 50 37 36 35	37 36	36 42 40 8 14 19 48 37 36 34	· · · · · · · · · · · · · · · · · · ·	2 3 1 2  1	2 2  1 	1 ••• ••• ••• •••		· · · · · · · · · · · · · · · · · · ·	28 26 32 10 17 22 27 28 30	15000 13000 12500 13500 13500 14500 14500 14500 14500	0 215 0 215 5 5 8 0 5 5 5 5 5 5 5 5 5 5 5 5 5 5 5 5	7 18 12 6 5 28 8 8 5 5		4.4 4.8 4.2 4.7 3.4 5.1 5.1 5.1 4.8 4.0		2 4 5 1 1 2 2 1 3
56 57 58 59 60 62 62 63 64 65	136 84 83 62 33 92 95 94 114 95	14 28 25 32 33	28 25 20 13 28 25 32 33	39 28 25 20 13 28 25 32 33 35	1	1 ••• ••• ••• •••	1  1 	· · · · · · · · · · · · · · · · · · ·		· · · · · · · · · · · · · · · · · · ·	25 28 13 18 11 25 24 28 27 28	16000 16000 19500 17500 18500 15500 17000 15000 16000 14000	5.2 5.5 5.0 4.8 4.9 4.7 4.6 4.9 5.1	14 1 2 2 1 4 6 5	••• ••• 94	5.1 4.8  4.8 4.8 4.2		2  1 5 2 2 2
66 67 68 69 70 71 72	119 128 106 105 2 53 29	47 33 36 1 16	39 33 35 	43 39 31 35  16 13	2	3 8 1 	1 6  1 	1 1 	1	· · · · · · · · · · · · · · · · · · ·	28 18 25 14 6	14000 12500 12500 13000 15000 17000	4.9 4.9 4.6 5.1 4.4 5.0	17 29 13 11 11	74	4.5 3.4 4.5 4.8  3.6	· · · · · · · · · · · · · · · ·	4 4 3
90 2 3 4 5 6 7 8 9	*6739 580 46 59 138 37 57 64 18 83	232 20 21 46 13 17 21 8	231 19 21 46 13 17 16 8	8	···· ····	5	5			9 1 1  4 	1289 102 19 11 33 13 13 14 7 22	16500 15000 13500 16500 18000 18000 16000 13500 15000 16500	5.0 4.9 4.0 5.1 4.8 5.6 5.0 4.7 4.6 5.0	975 126 1 9 12 ••• 4 7 1	87 91 85  77	4.0 3.8 4.3  3.1 3.7	30 1  2 	
10 11 12 13 14 15 16 17 18 19		26 30 25 24 26 33 27	26 30 24 24 24 26 33 27	30 26 24 24 26 33 27	   						17 19 28 24 22 25 24 25 24 25	17500 17500 15000 16000 17000 15000 12000 14000 16000	4.7 5.0 4.5 4.6 4.8	1 2	97         	3.7 3.0  5.1 5.0 3.9	···· ···· ··· ··· ···	
20 21 22 23 24 26 27 29 30	*116 115 100 86	32 27 31 30 27 31 24 24	32 27 31 30 27 31 24 24	32 27 31 30 27 31 24 24 27	· · · · · · · · · · · · ·					····	26 25 30 28 21 29 17 20 37	16000 15000 15000	5.1 4.8 4.8 4.7		96 103 166 213	3.9 4.0 5.8 4.6 4.0 4.5		
31 32 34 35 36 37 38 39 40	93 89 75 77 92 87 98 75 87	31 30 30 27 43 32 31 31 32	31 30 27 43 32 31 33	31 30 27 43 32 31 33			··· ··· ···	· · · · · · · · · · · · · · · · · · ·			30 23 27 28 27 15 21 28 26 27	14000 16000 17500 21000 22000 17500 19000	4.7 5.1 5.0 5.2 5.0 5.1 5.4 5.4	27	90 81 93 79	3.9		••
41 42 43 44 46 48 49 50 51	790 790 139 71 135 85 88	28 29 29 51 22 51 51 51 51 51 51 51 51 51 51 51 51 51	28 29 51 22 51 22 51 27 28	28 29 51 22 51 22 51 27 28	· · · · · · · · · · · · · · · · · · ·		· · · · · · · · · · · · · · · · ·	· · · · · · · · · · · · · · · · · · ·	····		29 24 15 16 27 19 21 24	17000 16000 19500 16500 15500 17000 18500	5.5 5.5 5.0 5.0 5.3 4.8 5.6	14 25 6 24 8	97 106 93 105 105 105	3.6 4.5 4.5 4.5 5.1 4.6		••
52 53 54 55 56 57 58 59 60	74 58 82 86 68 100	33 18 32 27 32 27 32 34 34 34 34 34 34 34 34 34 34 34 34 34	33 18 32 27 25 25 34	33 18 32 27 25 34		· · · · · · · · · · · · · · · · · · ·	· · · · · · · · · · · · · · · · · · ·				19 10 18 23 25 20 24	21000 20000 17500 16000 18500 15000	4.9 5.4 5.0 4.9 4.8 5.1	22	82 107 81 81 85	3.8 4.2 3.8 4.2		•••

.

### Table 2.-CHARACTERISTICS OF HOUSING UNITS, BY BLOCKS: 1960-Con.

["Total population" contains no persons in group quarters unless preceded by asterisk: one asterisk (\*) denotes less than 10 percent; two asterisks (\*\*), 10 percent or more]

			2017-70-00 10 10-00 10 10-00 10 10 10-00 10 10 10-00 10 10 10-00 10 10 10 10 10 10 10 10 10 10 10 10 1	All housin	g units l	oy conditi	ion and pl	umbing		{			Occu	pied hou	sing units			
	f			Sound			Deterio	rating			Ow	ner occupi	ed	Ren	ter occupi	ed		1.01
Blocks within census tracts	Total popu- lation	Total	Total	With all plumb- ing facil- ities	Lack- ing some or all facil- ities	Total	With all plumb- ing facil- itics	Lack some c facili With flush toilet	rall	Dilap- idated	Total	Average value (dollars)	Aver- age num- ber of rooms	Total	Average con- tract rent (dollars)	Aver- age num- ber of rooms	Occu- pied by non- white	or more per- sons per room
91-Å 1 2 3 5 6 8 9	*5750 19 54 102 86 150 167 265 107 94	2148 9 24 41 32 59 59 97 47 40	2131 9 24 40 32 59 59 97 47 40	2117 9 24 40 32 59 58 97 47 40	14	16  1 	16  1  	· · · · · · · · · · · · · · · · · · ·	• •	1	1268 7 12 21 33 36 44 24 28	24000 16000 18500 16500 19000 20000 23000 21000	5.1 4.9 5.3 5.6 5.8 5.8 5.3	21 53 23 10	95 180 95 98 111 117 102	}	1 .	
10 11 12 13 14 15 16 17 18 19	100 15 123 77 108 44 29 92 22	37 6 19 48 30 45 18 10 36 8	37 6 19 48 30 45 18 10 35 8	37 6 18 48 29 42 18 10 35 8	· · · · · · · · · · · · · · · · · · ·			· · · · · · · · · · · · · · · · · · ·		1 1		14000 16000 16000 18000 15500 2000 5 17500 7 2200	5 - 1 4 - 8 5 - 1 5		2 84 7 89 9 86 3 85 5 72 9 95 1 •••	4.6 4.4 4.2 4.2 4.0 4.6	5	1 1 1 2 1
20 21 22 23 24 25 26 27 28 29	16 108 55 125 130 31 106 118 107 103	5 40 23 45 41 13 55 40 35	5 40 21 45 41 13 35 45 40 35	20 45 41 13 35 45 40	•••• ••• ••• ••• •••							2 1700 5 1650 6 1600 3 1550 3 1650 3 1550 3 1500 3 15000 3 15000 3 15000 3 15000 3 15000000000000000000000000000000000000	5 5 5 5 5 5 5 5 5 5 5 5 5 5 5 5 5 5 5	5 1. 5 1. 2 1. 2 • • 5 7 1. 7 1. 7 1.	B B9 9 77 9 B5 2 94 • • • • 7 B6 6 107 3 107 8 173		7 •• 7 •• 3 •• 4 •• 3 •• 4 •• 3 •• 3 •• 3 ••	
30 31 34 35 36 37 38 39 40 41	85	23 17 33 36 41 14 34 48 50 35	36 39 14 34 48 50	17 31 36 39 14 34 48 49	•••		2	1				2 1750 1 1700 1 1700 7 1800 3 1950 1 2500 4 2500 7 2000	55555555555555555555555555555555555555	7 5 5 5 7 7 7 7 7 7 7 7 7 7 7 7 7 7 7 7	4 9: 4 100 1 ••• 2 100	5 4 4 5 4 7 4	4 7 6 	
42.,,, 43.,,, 44.,,, 45,,,, 46.,,, 46.,,, 47.,,, 48.,,, 49,,,, 50.,,, 51.,,,	89 120 126 149 101 102	25 41 45 55 32 31 38	26 25 38 43 59 32 31 38	26 25 38 42 55 32 31 30	···· ···· ····	33	2				1	9         1550           0         1450           9         1650           6         1700           5         1550           6         1450           5         1550           6         1450           7         1600	000 5. 4. 5. 5. 5. 5. 5. 5. 5. 5. 5. 5. 5. 5. 5.	1 4 9 2 4 1 6 1 1 1 0	9 9: 6 8	5 4. 7 4. 5 4. 7 4. 5 4. 5 5. 5 4.	1787 876 10 77	1 1 2 1  1  1 3 
52 53 54 55 56 58 59 60 61	54 65 51 109 117 122 98 118	20 23 14 36 44 43 41 41		20 23 14 36 44 44 44 41 44	2				···				0 4 4 0 4 4 4 4 4 4 4 5 5 5 5 5 5 5 5 5	9 9 8 5 2 2 2 2 2 4 1 1 2 2 2 2 2 2 2 2 2 2 2 2	8 8 7 8 6 6 1 • • 9 7 5 8 6 7 6 8 2 8 20 8	a 4. 7 4. 9 4. 4 4. 3 4. 0 4. 5	3	1 2 3 3 2 3
62 63 64 66 67 68	14 95 89	6 39 36		2 29 39 39 36 36 36				4   				1 2 9 1750 9 1750 6 1750 5 ••	0 5. 0 5. 0 5.	3 1 6 1	6 11 3 •• 9 9 3 •• 4 ••	3 4.	6	
91-8 1., 2., 3., 4., 5 7., 9., 10 11.,			2 22 2 22 2 32 2 12 2 12 2 12 1 1 5 1 5 1 5 3	29         29           31         28           32         31           32         12           34         28           35         11           36         36			· · · · · · · · · · · · · · · · · · ·			• • • • • • • • •		8         1650           1600         1600           16         1600           12         2000           13         2000           14         1750           15         1855           16         1900           13         1900	0         5.           00         5.           00         5.           00         5.           00         5.           00         5.           00         5.           00         5.           00         5.           00         5.           00         5.           00         5.           00         4.           00         4.           00         4.	1 2 0 0 1 8 1 1 6 7	1 2 2 1 3 2 8 10 8 12 2		9	
12., 13., 14., 15., 16., 17., 18.,	• 81 • 36 • 150 • 111 • 77 • • •		3 2 5 1 8 4 4 3	3 2: 5 1! 8 4! 3/ 5 2!	5 + 4 6 + 4 7 + 7 + 7 + 7 + 7 + 7 + 7 + 7 + 7 + 7 +			· · · · · · · · · · · · · · · · · · ·			2	19 2004 13 1504 11 1556 26 1556 19 1306	00 4 00 4 00 4 00 4 00 4 00 5	4 5 6 4	4 5 8 8 20 3	17 4 10 3	2	

# Table 2.—CHARACTERISTICS OF HOUSING UNITS, BY BLOCKS: 1960—Con.

				All housin	ng units	by condit	ion and p	lumbing				der Echerone officer, et	Occi	ipied hou	sing units			
				Sound			Deteri	orating			٥v	ner occupi			ter occup	ied		
Blocks within census tracts	Total popu- lation	Total	Total	With all plumb- ing	Lack- ing some or all	Total	With all plumb- ing facil-	80me	cing or all ities No	Dilap- idated	Total	Average value (dollars)	Aver- age num- ber	Total	Average con- tract	Aver- age num- ber	Occu- pied by non-	1.01 or more per- sons
				facil- ities	facil- ities		ities	flush toilet	flush toilet			(donara)	of rooms		rent (dollars)	of rooms	white	per room
19 20 23 24 25 26 27 28	5 233 70 86 76 80 78 102	2 1 89 24 33 21 26 24 44	89 24 32 21 23 24 44	89 24 32 21 23 24 43	••••	•••• ••• 1 •••	···· 1  3		••••	· · · · · · · · · · · · · · · ·	33 23 14 20 8 21 15	23000 21000 18000 23000 19500 29000	• • • • • • • • • • • • • • • • • • •	54 54 19 1 17 3 29	109 125 105	3.5 4.2 4.5 3.7	• • • • • • • • • • • • • • • •	*** 6 1 2 1 1 2
29 30 31 32 34 35 35 36 37 38 39	65 69 86 69 107 149 117 93 129 159 46	26 25 29 28 37 53 36 28 40 52 16	26 29 28 37 53 36 28 40 52 16	26 25 29 28 37 53 36 28 40 52	· · · · · · · · · · · · · · · · · · ·	· · · · · · · · · · · · · · · · · · ·	· · · · · · · · · · · · · · · · · · ·	· · · · · · · · · · · · · · · · · · ·	· · · · · · · · · · · · · · · · · · ·	· · · · · · · · · · · · · · · · · · · ·	11 22 18 19 26 17 26 24 35 45	28000 19000 20000 21000 19500 21000 23000 23000 22000	5.7 5.0 5.1 5.4 5.1 5.1 5.4 5.3 5.8 5.8 5.2	15 2 11 35 9 4 5 7	113 96 98 110 96 106 106	4.7 4.3 5.0 4.6 4.4 4.7 5.8 4.7	· · · · · · · ·	1 1   2  1
40 41 42 43 44 45 46 47 48 49	114 194 159 115 83 112 113 96 104 91	36 76 46 29 28 36 36 28 40 37	36 75 46 29 27 36 36 28 40 36	16 75 46 29 27 36 36 28 40 36	· · · · · · · · · · · · · · · · · · ·			····	· · · · · · · · · · · · · · · · · · ·	· · · · · · · · · · · · · · · · · · ·	16 31 37 46 27 23 20 36 28 28 24 21	22000 17500 17000 18000 17500 15500 17500 21000 21000 19500	4 • 7 8 8 9 6 4 4 • • • • • 8 5 4 • • • • 8 5 4 • • • 8 5 5 • • 0	5 37 2 5 16  16	113 99 106 106 106	4.2 3.5 4.0 4.1 4.5		1 5 6 3 2 4 3 
50 51 53 54 55 56 57 58	96 106 85 98 117 108 108 118 111	32 36 35 31 40 32 37 42 31	32 36 35 31 32 32 37 41 31	32 36 35 31 40 32 37 41 31	· · · · · · · · · · · · · · · · · · ·	•••• ••• ••• ••• 1	···· ··· ··· ···	· · · · · · · · · · · · · · · · ·			24 22 23 24 26 25 26 26	21000 19500 23000 23000 23000 23000 23000 19000 22000	5.0 5.4 5.7 5.5 5.8 5.7 5.8 5.7 5.3 5.9	8 13 12 7 16 6 11 13 5	108 97 98 95 88 94 109 96	5.0 4.4 3.9 4.3 5.0 4.5 4.5 4.5 4.5	· · · · · · · · · · · · ·	1 1 ••• 2 1 •••
92 1 2 3 4 5 6 7 9 10	*5549 72 73 80 92 86 51 56 41	1958 300 27 39 33 24 20 20 4	1930 30 37 30 39 32 24 20 19	1924 29 27 30 39 32 24 20 19	6 1 ••• ••• •••	25  1 	24	1	· · · · · · · · · · · · · · · · · · ·	3	1152 19 22 19 26 22 16 15 6	19500 24000 20000 20000 20000 19500 21000 19500	5.8 5.80 5.54 5.43 5.45 5.45 5.45	776 10 5 11 13 9 7 5 13	94 106 100 98 94 90 107 110	4.9 4.4 5.4 4.6 4.6 5.1 4.8 3.6	.3	17
11 12 13 14 15 16 17 18 19 20	104 111 110 87 53 81 100 116 126 160	40 44 34 31 35 42 37 47		40 44 43 18 29 35 41 36 46	· · · · · · · · · · · · · · · · · · ·	···· 1 2 ···· 1 1	···· 1 2 ···· 1 1 1	· · · · · · · · · · · · · · · · · · ·		· · · · · · · · · · · · · · · · · · ·	25 28 26 26 25 29 33 26 31	23000 22000 20000 19500 21000 21000 21000 21000	6.0 5.8 5.8 5.8 5.8 5.8 5.8 5.8 5.8 5.8 5.8	15 15 14 6 5 6 9 11	90 95 104 98 88 85 93 117 100	4.9 4.8 4.9 4.5 4.5 5.5 5.1	••••	···· 2 ····
21 22 23 25 26 26 27 28 29 30	155 144 77 92 115 118 122 121 131 111	52 50 28 44 42 44 52 46	50 50 27 43 41 43 44 52 45	50 50 27 43 41 43 44 52 45		2 ••• 1 1 1 1	2  1 1 1 1 	· · · · · · · · · · · · · · · · · · ·	· · · · · · · · · · · · · · · · · · ·	· · · · · · · · · · · · · · · · · · ·	29 32 17 20 28 29 37 28 22 22	19000 18000 21000 23000 23000 20000 18500 25000 25000 18500	6.28 5.8 6.6 5.8 6.3 5.8 6.0 5.8 6.0 5.8	23 18 13 8 15 13 7 15 30 21	84 95 109 84 98 98 87 101 97 100	5.0 5.1 5.1 4.9 7 4.7 4.7 4.9 5.1 4.9	••••	••••
31 32 34 35 36 37 38 39 40	97 82 73 38 127 144 135 136 125 136	38 38 30 16 49 57 46 49 42 45	38 38 30 16 49 57 46 49 42 44	38 38 30 16 49 57 46 49 42 42 44		••••		· · · · · · · · · · · · · · · · · · ·		· · · · · · · · · · · · · · · · · · · ·	20 21 16 9 27 26 23 22 21 28	19000 19000 20000 18500 18000 18000 18000 15000 15000	5.5 5.7 5.2 5.5 5.5 5.7 5.7 5.7 5.7 5.5	18 16 13 7 21 30 22 27 20 17	104 91 97 79 88 88 98 101 101 101 91	4.5 4.9 5.3 4.1 5.4 5.5 5.4 5.5 5.4		1 •••• •••• 1 2
41 42 43 44 45 46 47	93 120 160 **200 125 142 135	28 50 60 49 46 53	28 47 60 48 45 52		• • • • • • • •	3  1 		···· ··· 1	•••• •••• ••••	· · · · · · · · · · · · ·	20 20 17 26 26 28	16000 13000 15000 16500 16500	6.3 5.4 5.4 5.5 6.3 5.6	7 28 43 21 20 23	81 92 100 ••• 80 85 91	5.3 4.7 4.9 4.8 5.1 5.5	• • • • • • • • • • • • • •	1

#### Table 2. -- CHARACTERISTICS OF HOUSING UNITS, BY BLOCKS: 1960-Con.

2897.

				All housir	ng units	by condit	ion and p	lumbing					Осеч	pied hou	sing units		far to be a second	
				Sound			Deterio				Ow	ner occupie	ed	Ren	ter occup	ed		1.01
Blocks within census tracts	Total popu- lation	Total	Total	With all plumb- ing facil- ities	Lack- ing some or all facil- ities	Total	With all plumb- ing facil- itics	Lack some facil With flush toilet	or all	Dilap- idated	Total	Average value (dollars)	Aver- age num- ber of rooms	Total	Average con- tract rent (dollars)	Aver- age num- ber of rooms	Occu- pied by non- white	or more per- sons per room
48 49 50 51 52	152 125 132 143 131	50 41 46 52 41	48 41 45 50 40	48 41 45 50 40		2 ••• 1 1 1	2 1 1 1	•••• ••• •••	   	  1	26 26 28 23 21	16500 17500 15500 13500 19500	6.0 6.2 6.4 5.7 6.3	23 15 16 26 20	71 92 86	5.5		2 1 1
93 2 3 4 6 7 8 9	*5919 110 206 136 120 100 149 113 118 94	2194 39 72 46 49 47 55 38 42 34	2147 39 72 46 49 47 55 38 42 34	2140 39 72 46 49 47 55 38 42 34	7	45 ••• ••• ••• •••	39   	6 ••• ••• •••		2	1254 17 46 30 23 27 24 26 31 29	18500 22000 23000 19500 23000 18500 18500 18000 16000 20000	5 • 5 5 • 2 5 • 5 5 • 4 5 • 1 4 • 9 5 • 1 4 • 8 5 • 2 5 • 3	909 21 25 16 25 20 30 11 10 5	99 103 108 95 105 105 109	4.1 4.8 3.7 3.8 4.6 4.9 4.9		37 4 2 1 1  1 
10 • • • • 11 • • • • 12 • • • 13 • • • 14 • • • 15 • • • 16 • • • 17 • • • 18 • • • 19 • • •	64 68 83 57 13 99 115 77 130	23 27 25 28 25 35 44 34 47	23 27 35 28 25 35 44 34 47	23 27 25 28 25 35 44 34 47	· · · · · · · · · · · · · · · · · · ·						20 19 16 18 11 25 30 25 41	20000 21000 25000 21000 21000 20000 18500 17500	5.3 5.6 5.2 6.4 5.4 5.3 5.3 5.3 5.4 5.1	3 18 9 11 10 13 9 6	184 104 116 174 113 76 101 99	4.1 5.2 4.9 3.6 4.3		22
20+++ 21+++ 22+++ 23+++ 25+++ 26+++ 26+++ 27+++ 28+++ 29+++	119 84 171 128 103 58 116 119 91 71	44 29 53 40 20 42 47 38 29	44 29 63 53 40 20 42 47 37 29	44 29 63 53 40 20 42 47 37 29	···· ···· ···· ····	· · · · · · · · · · · · · · · · · · ·	···· ···· ··· ···				27 17 29 28 17 25 19 19	26000 22000 20000 23000 21000 19000 21000 19500	5.9 5.7 5.5 6.2 5.7 5.3 5.4 5.5	17 12 23 12 12 16 28 19 12	120 98 99 91 91 89 91	4.9 5.0 4.7 4.8 5.0 4.7 4.8		
30 31 32 33 34 35 36 37 38 39	18 129 85 20 3 76 108 85 75 100	5 47 32 9 1 32 40 32 25 34	5 47 32 9 32 40 32 25 34	5 47 32 9 32 40 32 25 34							5 34 11 7 15 20 19 10 22	19000 24000 21000 19000 15000 17500 12500	5.3 5.4	12 20 2 16 19 12 15 12	95 79 94 90	3.9 4.1 4.0 4.7 5.2		···· ···· ··· ··· ··· ··· ···
40 41 42 43 44 45 46 46 48 50	86 102 *89 92 131 124 108 146 112 142	29 37 29 40 41 38 49 40 52	29 37 29 35 34 31 36 43 37 44	29 37 29 35 32 29 36 42 37 44	2	10 10 10 10 10 7	9 2 5				21 23 21 24 22 28 29 22 22	13000 15500 18500 15500 14000 15500 16000 15500 17000 14500	5.9 5.9 5.5 4.9 5.9 5.9	19 19 18 17	89 82 83 87 88 94 80 94 80 95	4.8 4.5 5.2 5.1 4.7 4.9 4.9 4.9	•••	···· ···· 2 1 1 4 1 1
51 52 53 54 55 56 57 58 59 60	122 99 100 139 126 140 73 41 77 171	44 37 38 51 46 53 32 17 29 71	44 36 37 51 43 53 32 16 25 71	32 16 25		· · · · · · · · · · · · · · · · · · ·		· · · · · · · · · · · · · · · · · · ·			25 24 26 28 16 3 19 31	13500	5.6 5.5 5.6 5.5	12 14 24 16 37 29 13	75 76 86 84 85 87 87 87 87 87 87 87 87 87 87 87 87 87	4.6 4.7 4.8 4.8 3.8 3.9 3.9		
94-A 2 3 4 5 6 7 8 9	*4370 65 83 181 120 **64 254 108 168 83	1561 22 28 48 35 89 41 66 30	1541 22 28 47 35 7 88 39 66 29	7 88 39 66		20 1 1 1 2 					959 13 18 39 24 5 31 21 17 19	17500	5.3 6.6 5.5 5.0 4.9	9 10 2 50 19 46		4.4 4.2 5.3 4.2 3.7 3.6		1 1 4 2 4 2 4
10 11 12 13 14 15 16 17 18 19	89 152 80 155 116 92 105 177 133 96		66 48	57 24 54 37 34 36 66 48	1	2 	1				27 37 23 20 21 22 21 22 32 26 10	17500 16000 17000 18000 19500 22000 19000	4.6 5.0 4.7 5.6 5.4 5.4 5.4 5.7	19 35 11 10 32	115           5         100           4         96           5         96           5         96           5         96           5         96           5         96           5         96           5         96           5         96           5         96           5         96           5         96           5         96           5         96           5         96	3 3 5 3 4 6 2 4 6 3 5 7 3 6		5 1 2 1 1 2

# Table 2.--CHARACTERISTICS OF HOUSING UNITS, BY BLOCKS: 1960-Con.

				All housin	g units l	oy condit	ion and p	umbing					Occu	pied hou	sing units			
				Sound			Deterio	orating			On	ner occupie	ed	Ren	ter occup	ied		101
Blocks within census tracts	Total popu- lation	Total	Total	With all plumb- ing facil- ities	Lack- ing some or all facil- ities	Total	With all plumb- ing facil- ities	Lack some of facili With flush toilet	orall	Dilap- idated	Total	Average value (dollars)	Aver- age num- ber of rooms	Total	Average con- tract rent (dollars)	Aver- age num- ber of rooms	Occu- pied by non- white	1.01 or more per- sons per room
20 21 22 23 24 25 24 25 26 27 27 28 28 29 29 30	155 21 140 80 44 96 33 102 107	68 54 31 28 21 33 11 34 33	67 5 54 31 28 21 28 10 33 33	67 3 54 31 28 21 28 10 32 33	2	1 *** *** 5 1 1	1   5 1 1				23 3 29 18 20 11 24 11 31 32		6.5 5.1 5.4 5.3 5.6 6.0 6.3 6.2 6.5	42 25 13 8 9 9	95 90 82 94 117	4.9 5.5 3.7 5.0		3 1 *** *** 1 ***
30 31 32 33 34 35 36 37 38 39	119	32 17 29 15 26 52 6	26 26 52	32 17 29 15 26 26 52	0 0		2 	6 6 6 6 7 6 6 7 6 6 7 6 6 7 7 6 7 7 7 7 7 8 8 8 8 8 8 8 8 8 8 8 8 8		8-8-8 	34 31 17 29 14 26 26 18	26000 22000 19500 21000 21000 17000	5+3 6+2 6+8 5+7 5+8 5=7 5=8 5=7 5=3 5=0 •••	34		      		2
40 41 42 43 44 45 45 45 45 45 45 45 45 45 45 45 45 45		5 4 5 13 9 11 9 8 7 20 5 10 5 10		11 8 20 8 10 10				<ul> <li>47 (8) 47</li> <li>6, 6, 10</li> <li>6, 4, 10</li> <li>7, 10, 10</li> <li>8, 4, 10</li> <li>8, 4</li> <li>8, 4</li> <li>8, 4</li> <li>8, 4</li> <li>8, 4</li> <li>8, 4</li> </ul>	1 01848 1 04 8 0 0 0 0 0 0 0 0 0 0 0 0 0 1 0 0 0 0 0 0 0 0 0 0 0 0 0 0 0 0 0			21000 23000 25000 24000 20000	6.1 6.0 6.0 5.7 5.5	10				···· ··· ··· ··· 2
94-8 + + + + 2 + = + 3 - + - 5 + + 6 + + 7 + + 8 + + 9 + + 10 + +	8( 9) 9) 9) 4) 8 8 5 9) 122	2     2       7     2       2     1       2     1       1     1       6     2       0     3	2 22 2 20 4 14 5 22 4 14 5 22 4 14 7 20 7 15 7 15 7 15 7 15 7 15 7 15 7 15 7 15	2 22 2 20 2 22 4 14 3 23 2 12 4 24 3 33		40, 8, 4 9, 8, 4 9, 9, 9, 1 9, 9, 9, 1 1,		1 0 0 0 0 0 0 0 0 0 0 0 0 0 0 0 0 0 0 0		3 444 444 444 444 444 444 444 444 444 4	675 20 10 10 10 10 10 10 10 10 10 10 10 10 10	22000 21000 23000 27000 27000 23000 219500 216000 215500	5 • 5 5 • 7 5 • 7	5 7 3 3	1 ••• 2 ••• 4 ••• 7 10	5 4 .	7	3 2 2 4
11 12 13 14 15 16 17 18 19 20	. 2 . 8 . 4 . 32 . 12 . 23 . 10	2 38 2 2 3 2 1 3 7 3 9 6 3 2	B 1 •• 4 2 4 1 1 12 1 3 0 6 9 2	4 24 4 14 7 126 1 3: 0 60 9 20	3 •••• 4 ••• 5 5 1 ••• 5 5 1 ••• 6 ••• 7 •••						1	6 18000 9 19500 8 16000 9 18000 8 17000 9 18000	4 4 4 0 4 4 0 5 4 0 5 4 0 5 4 0 5 4 0 5 4 0 5 4		8 10 5 •• 3 9 2 •• 2 ••	4 3.4	• • • • • • • • • • • • • • • • • • •	4 5 3 7 2 4
21 22 23 24 25 26 27 29 30 31	· 1'3 · 11 · 3 · 10 · 11 · 6 · 37	6 6 6 5 2 7 1 2 3 1 3 5 1 7 13 5 2	0 6 9 2 0 1 0 3 2 3 8 1 7 13 9 2	0 60 9 20 0 10 0 30 2 3 8 1	0 9 0 2 2  8  9 						1 2 2 1 1 6	7         1900           9         1800           0         1800           4         2000           7         2500           5         2700           8         1600           6         1900	5       5       5       5       5       5       5       5       5       5       6       4	1 3 5 •• 3 3 7 9 6 7	6 11	4 3. 3 5. 5 4. 0 3.	0	2 1 
32 34 35		4 2 5 10	1 •• 3 •• 7 10	•		• ••	• ••	• ••	• • • •	• ••	• ••		• •					· ···
94-C 1 2 3 4 5 6 7 8 9		14 4 54 5 58 2 58 2 54 5 34 5 57 5 39	2 4 8 5 1 2 7 5 26 2 7 5 7 5 7 5 7 5 7 5 7 5 7 5 7 5 7 5 7 5	12         4           18         1           21         2           17         1           26         2           17         1           14         1	2 8 1 7 6			4		· · · · · · · · · · · · · · · · · · ·	• 1 • 2 • 2 • 2 • 1	3         1800           5         1900           8         2000           20         2200           20         2200           5         2300           8         2000           9         1800	0 4 0 5 0 4 0 4 0 4 5 0 4 5 0 4 6	7 2 7 7 7 7 7 7 7 7 7 7 7 7 7 7 7 7 7 7	24 12	29 3. 16 4.	.5	6 1 1 1 1 1 2
10 11 12 13 14 15 16 17 18 23 24		05 10 92 93 03 15 03 81 69	29 32 23 24 32 44 40 23 19	29     2       32     3       23     2       32     3       32     3       44     4       44     4       40     4       423     2       19     1	7 9 2 3 4 4 5 2 4 4 5 2 1 4 4 5 2 1 4 4 5 2 1 5 1 5						•	17         1700           27         1750           23         1900           23         2000           20         2000           20         1750           21         1900           22         2000           20         1750           20         1750           21         1950           22         2500	00     4       00     4       00     5       00     5       00     5       00     4       00     4       00     4       00     4       00     4       00     4       00     5	9 8 0 2 1 8 9 7 1	2 1 4 23 22 1	83 3 01 3	0	

# Table 2.—CHARACTERISTICS OF HOUSING UNITS, BY BLOCKS: 1960—Con.

					ng units	by condit	ion and p	lumbing					Oceu	pied hou	sing units			
				Sound	·····		Deteri	orating			Ow	ner occupi			ter occupi	ed		
Blocks within census tracts	Total popu- lation	Total	Total	With all plumb- ing facil- ities	Lack- ing some or all facil- íties	Total	With all plumb- ing facil- ities	Lac some facil With flush toilet	or all	Dilap- idated	Total	Average value (dollars)	Aver- age num- ber of rooms	Total	Average con- tract rent (dollars)	Aver- age num- ber of rooms	Occu- pied by non- white	1.01 or per- sons per room
25 26 27 28 29 30 31 32 33 34	74 92 67 102 81 82 93 111 134 97	21 21 26 27 22 28 42 47 30	21 21 16 27 22 28 42 42 47 30	21 21 16 27 22 28 42 47 30		· · · · · · · · · · · · · · · · · · ·	···· ···· ···· ···· ····	· · · · · · · · · · · · · · · · · · ·		· · · · · · · · · · · · · · · · · · ·	20 21 14 26 21 22 23 15 18 29	20000 18500 20000 17500 17500 17500 17500 17500 16000 18000	5.0 5.4 5.0 5.0 4.7 4.3 4.6	1 1 1 1 1 23 28	85 100	3.2 3.8	1	34 44 12 1 1 4 3
35 36 38 39 40 41 42 43 44	108 174 82 310 106 86 125 99 67 88	27 41 20 31 32 35 24 28	27 41 26 81 31 32 35 24 24 28	27 41 26 81 32 35 24 28		· · · · · · · · · · · · ·	···· ··· ···			· · · · · · · · · · · · · · · ·	26 35 20 54 22 17 18 21 6 18	17500 17000 19000 17500 16500 16000 15000 15000	4.8 5.0 5.1 4.9 4.9 5.3 5.0 4.8 4.9	1 6 27 14 16 3 17	92 110 98 115 120	4.5 4.0 4.4 4.1 3.8 4.0 4.5 4.9		4 7 3 11 4 2 3 1 1
45 46 47 48 50 51 52 53 54	78 93 129 141 66 71 116 86 68 79	28 32 45 35 25 35 25 25 25 25 25 25 25 25 25 25 25 25 25	28 32 45 38 25 19 26 25 21	28 32 38 35 35 34 25 22 21 22 21	3	•••• ••• ••• 1 ••• 2	···· ··· 1 ···				25 32 31 36 22 18 26 26 21 22	17000 18000 17500 19000 16000 17000 15500 13500 13000	4.3 4.9 4.9 4.9 4.9 4.4 4.7 4.8 4.7 4.8 4.7	3 12 2 1 1 9 9	88	3.6		1 2 4 3 2 2 3 3 3
55 56 57 58 59 60	107 82 77 54 60 51	34 30 25 20 20 19	34 30 25 20 20	34 30 25 20 20	• • • • • • • • • • • • • • •	• • • • • • • • • • • • •	••• ••• ••• •••			· · · · ·	22 25 23 18 17 14	17500 17500 16500 16500 17500 15500	4.8 4.7 4.7 4.5 4.5 4.5	10 5 2 1 3 5	97 93 ••• 122	4.4 4.4 4.2		3 2  1
94-D 2 4 8 12 13 14 15 16	*4687 33 179 **78 4 118 125 221 98 109	1415 7 91 5 1 34 34 68 29 29	1412 6 91 5 34 34 68 28 29	1407 6 91 5 34 34 68 28 29	5	3	3				1111 6  33 34 54 28 26	17000  17000 15000 24000 19000 17500	4.9 5.8  4.8 5.0 5.1 5.0 4.8	278 1 83 5 1 13	98 80  111	2.0 2.4 4.5	£	131 1 26 1 2 3 4 3 3
17 18 25 26 27 28 29 30 31	92 152 26 14 96 134 146 61 98 83	30. 54 10 5, 28 44 47 26 31 23	30 54 10 28 44 47 26 31 23	30 54 10 26 44 47 24 30 23	2	· · · · · · · · · · · · · · · · · · ·		· · · · · · · · · · · · · · · · · · ·	· · · · · · · · · · · · · · · · · · ·	· · · · · · · · · · · · · · · · · · ·	29 29 7 3 22 28 32 10 19 23	21000 20000 22000 19000 19000 19000 19000 19000	5.2 4.8 4.4 5.0 4.5 4.7 5.1 4.8 4.7	1 24 2 6 15 14 15 12	98 75 114 122 84 176	4.3 4.5 4.5 4.4 3.0 3.3		1 3 2 2 1 5 3
32 33 34 35 36 37 38 39 40 41	137 96 143 110 104 25 141 105 96 108	36 30 37 31 34 8 46 33 30 30	38 30 36 31 34 8 46 33 30 30	38 30 31 34 8 46 33 30 30	· · · · · · · · · · · · · · · · · · ·		1 • • • • • • • • • • • •		· · · · · · · · · · · · · · · ·		30 26 35 29 32 31 30 26 29	16500 16000 14500 16000 16500 15000 15000 18000 15500	4.8 5.1 4.9 4.9 4.9 4.9 4.9 4.9 4.9 4.9 4.9 4.9	8 1 2 1 2 3 4 3 4 1	94 • • • • • • • • •	3.8		4 8 4 2 3 3 3 3 3
42 43 46 47 48 50 51 52 53	109 117 102 124 138 62 89 91 107 99	28 30 28 34 36 20 25 29 30 31	28 30 28 34 36 20 25 29 30 31	28 30 28 34 36 20 25 29 30 31	· · · · · · · · · · · · · · · · · · · ·	· · · · · · · · · · · · · · · · · · ·				· · · · · · · · · · · · · · · · · · ·	28 29 25 29 27 20 24 27 29 29	16000 16000 15500 16000 16000 16000 16000 15500 15500	4 • 8 5 • 9 4 • 7 5 • 0 4 • 5 5 • 1 5 • 0 4 • 7	••• 3 5 9 ••1 2 1	99 93	4.6		37 23 77 23 77 23 77 21 11 2
54 55 57 58 59 60 61	110 100 40 78 91 103 93 102	32 27 14 24 28 28 29 29	32 27 14 24 28 28 29 29	32 27 14 28 28 29 29					· · · · · · · · · · · · · · · · · · · ·		30 25 12 20 23 27 26 25	17000 18000 20000 19000 17500 16500 16000 17500	4.9 5.4 5.1 5.2 5.0 5.0 4.7 4.8	2 1 4 1 3 4	· · · · · · · · · · · · · · · · · · ·	· · · · · · · · · · · · · · · · · · · ·		1 1 2 2 3 2 1

## Table 2.—CHARACTERISTICS OF HOUSING UNITS, BY BLOCKS: 1960—Con.

				All housir	ig units l	oy conditi	on and pl	umbing					Occu	ipied hou	sing units			
				Sound			Deterio	rating			Ov	ner occupi	ed	Ren	ter occup	ied		
Blocks within census tracts	Total popu- lation	Total	Total	With all plumb- ing facil- ities	Lack- ing some or all facil- ities	Total	With all plumb- ing facil- ities	Lac some facili With flush toilet	or all	Dilap- idated	Total	Average value (dollars)	Aver- age num- ber of rooms	Total	Average con- tract rent (dollars)	Aver- age num- ber of rooms	Occu- pied by non- white	1.01 or more per- sons per room
94-E 2 3 4 6 7 8 9 10	5707 52 177 132 63 153 64 46 10 134	1511 24 50 36 16 42 19 12 30	• • • •	1503 24 50 36 16 42 19 12 	2	6	6   	••••			1290 1 28 15 14 18 11 10 28	)	5.2 5.0 4.6 5.2 4.6 4.9 5.2	202 23 20 20 23 23 8 1	111	4.2 3.3 4.3 4.2 4.1 4.1		147 ••• 5 2 7 1 2 •••
11 12 13 14 15 17 18 19 20 21	240 123 122 173 102 96 149 129 113 64	43 32 38 38 39 26	28 29 43 25 38 35 26	29 42 33 25 38 35 26		· · · · · · · · · · · · · · · · · · ·					53 28 29 36 27 21 30 34 24 16	18000 21000 18500 14500 17500 19000 17500 16000 17000	5.1 5.0 4.6 5.1 5.1 5.1 5.1 4.8 5.1	3 8 2 2	105	3.6 5.4 3.8 4.6		7 7 5 4 3 4 5 3 3 3 3
22 23 25 26 28 29 30 31	18 115 32 30 106 103	2						· · · · · · · · · · · · · · · · · · ·			26 22 26	20000 16000 18500 17000 15000 15500 16500	4 • 6 4 • 9 5 • 9 5 • 9 5 • 0 5 • 0 5 • 0 5 • 0					1 *** 4 *** 1 5 3 2 2 2
32 33 34 35 36 37 38 39 40 41	65 66 129 100 71 8 91 8		1           7         1           5         3           6         2           7         2           7         2           7         2           7         2           7         2           7         2           7         2           7         2           7         2								3: 2: 1: 2: 1: 2:	17500           14500           18000           16500           19500           19500           15000           15000           15000           17500	$\begin{array}{c c} 5 \cdot 1 \\ 5 \cdot 2 \\ 5 \cdot 2 \\ 4 \cdot 9 \\ 4 \cdot 9 \\ 4 \cdot 9 \\ 6 \cdot 1 \\ 4 \cdot 7 \\ 5 \cdot 0 \\ 5 \cdot 0$				3	5 2 1 4 1 2 5
42 43 45 46 46 47 48 49 50 51	111 111 36 60 100 60 81 12	5 2 7 3 5 1 3 1 0 2 0 1 8 2 9 3	5 2 3 2 3 7 1 5 2 4 1 2 3	5 2 2 1 7 1 5 2 3 1 4 2 1 3							24 10 1 2 1 2 1 3	4         15500           3         15000           3         23000           7         19500           5         22000           4         19000           4         19000           4         21000           1         18500	5 1 5 0 5 1 5 0 5 1 5 1 5 1 5 1 5 1 5 1 5 1 5 1 5 1 5 1					
52 • • • 53 • • • 55 • • • 55 • • • 55 • • • 55 • • • 56 • • • •	7 5 8 7 8 7 8 6 8 6 2	6 2 9 1 1 2 3 2 0 1 7 1 8 1	2 2 7 1 2 2 1 2 7 1 9 1 7 1 9 1 7 1 9 1	1 2 7 1 2 2 1 2 7 1 9 1 7 1 9 1 7 1 9 1	1 7 2 1 7 9 7							1 1950 7 2700 2 2500 1 2600 7 2500 9 2600 7 3200	0 5 5 5 5 5 5 5 5 5 5 5 5 5 5 5 5 5 5 5	7 ••• 5 ••• 1 ••• 8 ••• 4 ••• 3 •••			· · · · · · · · · · · · · · · · · · ·	3
64 65 67 68 69 70 71 72	- 7 - 9 - 6 - 1 - 2 - 4 - 4	6 2 9 2 5 0 2 5 0 1 0 1		2 2 7 2 8 5 1 1 1 1	2 · · · 7 · · · · · · · · · · · · · · ·							1 2700 9 2300 8 2100 2 5 1650 0 3000	0 5 0 5 0 5 0 5 0 5 0 5 0 5 0 5 0 5 0 5	2 ··· 3 3 • 0 ··· 8	8 11 2 •• 4 •• 1 ••	5 4.	5	· 3 2 · · · ·
94~F • • • 1 • • 2 • • 3 • • 5 • • 7 • • 8 • • 9 • •	• 77 • 88 • 77 • 100 • 80 • 70 • 70	13 18 18 18 19	44 57 57 57 57 57 57 57 57 57 57 57 57 57	4 2 2 4 4 6 2 2 2 2 2 2 2 2 2 2 2 2 2 2	4							5 2000 4 1800 2 1800 3 1800 3 1850 3 1850 3 1850 3 1850 3 1750 1 2000 9 2000	0 5 0 5 0 5 0 5 0 4 0 4 0 4 5	2 2 1 1 8 1 9 0	0 10 2 •• 3 •• 4 ••	4 4. • • • • • •	1	· · · · · · · · · · · · · · · · · · ·
10 11 12 13 14 15 16			28 28 28 28 28 28 28 28 28 28 28 28 28 2	14 2 18 2 11 3 18 2 19 1	8 8 1 8 9	* * * * * * * * * * * * * * * * * * *				a   a a a   a a a   a a a   a a a   a a		2000 24 2100 25 1800 25 1950 25 1950 25 1950 25 2600	0 5.00 5.00 5.00 5.00 5.00 5.00 5.00 5.	1 1 1 0 3	6 11 5 10 2 •	95 4. 5 4. 97 4.	7	22

# Table 2. - CHARACTERISTICS OF HOUSING UNITS, BY BLOCKS: 1960-Con.

			1	offering parallelistic of parallelistic and	ng units	by condit	ion and p	lumbing					Occu	ipied hou	sing units		-	
				Sound	J		Deteri	orating			Ow	ner occupio	ed	Ren	ter occup	ied		
Blocks within census tracts	Total popu- lation	Total	Total	With all plumb- ing facil- ities	Lack- ing some or all facil- ities	Total	With all plumb- ing facil- ities	Lacl some facil With flush toilet	orall	Dilap- idated	Total	Average value (dollars)	Aver- age num- ber of rooms	Total	Average con- tract rent (dollars)	Aver- age num- her of rooms	Occu- pied by non- white	1.01 or more per- sons per room
17 · · · · 19 · · · 20 · · · 21 · · · 22 · · · 23 · · · 24 · · · 25 · · · 28 · · · 29 · · ·	**393 3 92 51 76 103 87 87 113 93	3 1 29 14 24 29 25 28 27 30	29 14 24 29 25 28 27 30	29 14 24 29 25 28 27 30			···· ···· ····	· · · · · · · · · · · · · · · · · · · ·			28 14 22 29 25 28 27 30	40000 39000 22000 18500 18500 17000 22000 21000	7.0 6.5 5.1 5.3 5.2 4.8 5.7 5.1	2		••••	· · · · · · · · · · · · · · ·	···· 1 1 2 ···· 2
30 31 32 34 35 36 37 38 39 40	67 85 71 91 85 93 157 125 113 115	20 28 22 28 29 50 51 34	20 28 28 28 29 50 51 29 34	20 28 28 28 28 50 51 34	1	· · · · · · · · · · · · · · · · · · ·	· · · · · · · · · · · · · · · · · · ·				20 24 17 27 28 27 17 18 30 34	22000 21000 18000 18500 18500 21000 19000 19500 18000	5.2 5.1 5.6 5.3 5.3 5.1 5.6 5.1 5.8 5.3	4 5  2 32 32	96	3.9		
41 42 43 45 46 46 47 48 50	80 104 115 94 94 79 71 98 100 112	26 30 29 30 24 23 28 29 27	26 30 29 30 24 23 28 28 29 27	26 30 29 30 24 23 28 29 27							24 30 29 29 30 23 23 28 28 28 28 28 28	18000 18500 19000 20000 20000 17500 17000 21000	4.9 4.8 4.9 4.9 4.6 4.8 5.2					2 1 1 1 4 2 2
51 52 53 54 55 56 57 58 59 60,	92 93 72 78 237 94 85 91 88 96	24 25 24 29 38 29 25 27 30	24 25 24 29 38 29 25 27 30	25 22 29 29 29 29 29 20 20 20 20 20			· · · · · · · · · · · · · · · · · · ·				23 25 21 21 67 18 25 24 24 28	21000 21000 21000 23000 21000 21000 21000 24000 19000 19500	5.5	1 1 20 20 4 1 3 22	115	•••		
61,,,, 62,,, 63,,, 64,,, 65,,, 66,,, 67,,, 68,,, 69,,, 70,,,	92 75 59 77 107 33 52 106 111 95	29 26 18 25 42 8 16 35 38 31	29 26 18 24 42 8 16 35 38 31	29 26 24 42 42 16 35 35 31		· · · · · · · · · · · · · · · · · · ·	1				27 22 15 24 28 8 16 27 23 30	19500 20000 21000 19000 22000 19500 18000 18000 16500 17000	4.7 4.9 5.3 5.1 4.8 5.6 5.0 4.9 5.3 5.2	2 2 1 11 ••• 8 15	100	•••		•••
71 72 73 74 75 76 77 78 80	122 85 59 12 20 22 21 24 27	39 32 12 26 7 10 10 12 12 12	39 32 26 7 10 10 12 12	39 32 12 26 10 10 12 12			· · · · · · · · · · · · · · · · · · ·				29 16 5 3 1 5 1	16000 18000 14500	5.6 5.2 5.8 4.8  4.0	10 15 7 21 4 9 5 11 11 12	100 229 107 121 115 111 103	4.8 3.7 4.0 4.4 4.4 4.0 4.0 4.0	· · · · · · · · · · · · · · · · · · ·	
81 82 83 85 85 86 89 90 91 92	37 32 28 26 24 15 10 18 29 8	15 15 14 14 14 14 5 11 2	15 15 14 14 14 14  5 11	15 15 14 14 14 14 14 14		· · · · · · · · · · · · · · · · · · ·	···· ···· ····	· · · · · · · · · · · · · · · · · · ·	· · · · · · · · · · · · · · · · · · ·		3 3 1 4 3  5 11	24000	5.2 5.3	12 11 10 11	103 105 107 115 111 			
95,,, 1, 2 3 4 5 6 7 8 11,	4322 110 128 108 122 102 100 130 80 83	1553 36 44 36 42 35 39 42 24 27	1490 32 44 35 41 34 38 41 14 26	1484 31 44 35 41 34 38 41 14 26	6 1 • • • • • • • • • • • •	59 4 ••• 1 1 1 1 1 10	54 4 1 1 1 1 1 9	5 ••• ••• •••	• •	4	855 21 25 28 28 29 26 15 16	15000 16000 14000 16500 18500 15000 12500 13500 13500	5.5 5.8 5.7 6.0 6.1 5.5 5.3 5.6 5.3	666 14 22 11 12 12 18 16 8 11	85 85 81 101 86 80 80 78 73 84	5.5 5.2 4.8 5.2 5.0 5.0		
12 13 14 15 17 18	176 50 91 153 54 50	58 18 40 57 28 20	52 16 40 57 27 19	52 16 40 57 27	•••• ••• •••	6 2  1 1	6 2  1 1		•••• ••• •••	, , , , , , , , , , , , , , , , , , , ,	37 12 15 35 5 11	14500 16500 15500 23000 16000	5.9 5.4 4.7 5.4 5.4 5.4	20 6 24 21 21 8	77 95 92 100 88 93	3.5 4.3 3.1		1 1 2 2

# Table 2.--CHARACTERISTICS OF HOUSING UNITS, BY BLOCKS: 1960-Con.

("Total population" contains no persons in group quarters unless preceded by asterisk: one asterisk (\*) denotes less than 10 percent; two asterisks (\*\*), 10 percent or more]

				All housir	g units	by conditi	on and pl	umbing					Occu	pied hou	sing units			
	-			Sound			Deterio				Ow	mer occupie	:d	Ren	ter occup	ied		
Blocks within census tracts	Total popu- lation	Total	Total	With all plumb- ing	Lack- ing some or all	Total	With all plumb- ing	Lack some o facili With	or all	Dilap- idated	Total	Average value (dollars)	Aver- age num- ber of	Total	Average con- tract rent	Aver- age num- ber	Occu- pied by non- white	1.01 or more per- sons
				facil- ities	facil- ities		facil- íties	flush toilet	flush toilet				rooms		(dollars)	of rooms	white	per room
19 21 22 23 24 25 26 27	83 11 34 114 91 116 129 135 140 118	26 8 12 37 35 42 49 53 39	53	26 8 11 37 34 37 36 37 36 53 39	1  2 	1 3 12	3 12	···· ··· ···		· · · · · · · · · · · · · · · · · · ·	16 21 19 23 23 18 21	15500 14500 12500 17000 15000 15000 12500 13500	5.7 4.8 5.8 5.7 5.7 5.8 5.7 5.8 5.2	10 8 15 13 23 26 22 34	78 99 83 90 78 82 87 84	3.9 4.8 4.4 4.6 4.9 4.7 5.5 4.9		.1 *** 2 .1 *** ***
28 30 31 36 38 39 40 41 42	102 99 113 80 46 78 107 76	38 33 40 30 16 35 38 32 12	38 26 33 29 16 35 38 32 12	38 26 33 29 16 35 35 35 32 32		6 5 1 	45	2		1 2	21 25 23 13 11 14 20 13 1	13000 15000 18000 18000	5.3 5.6 5.1 6.0 4.5 5.2 5.9 4.9	16 8 17 17 5 20 17 19 11 20	73 73 78 80 80 80 80 80 80 80 80 80 99	4 4 1 4 4 5 3 4 5 5 6 5 4 9 2 5 1 4 6 4 6 4 6 4 6		2 1 2  1  2
44 45 46 47 48 50 51 52 54	129 103 89 61 116 58	51 39 30 23 35 19					1				10 27 24 28 19 28 11	16000 14500 13500 13000 13000 13500	5.5 5.5 5.5 5.5 5.3	24	1 85 1 84	5 5.1 4 4.4 6 5.2 4 5.1		1 2 2 2
56 57 58	. 110	5 44	0 40	3 3	9 i	L					10 30 31	13000	5.8	3 10		0 5+1	) ••	2
96 2 3 5 6 7 8 9	174 174 184 185 166 166 155	5 6 5 5 5 5 5 5 5 5 5 5 5 6 2 5 5 6 4	0 6 5 5 5 5 5 5 5 5 5 5 5 5 5 5 5 5 5 5 5	0 6 5 7 5 1 5 1 5 1 5 1 5 6 4	0 4 7 1 0 1 1 2 5						22	5 15500 7 16500 3 16500 4 17500 5 14	5 9 6 1 5 9 6 0 5 9 6 0 5 9 5 9 5 9 5 9 5 9		7 8 5 8 5 9 7 8 6 8 6 8 7 7	6 5 5 4 5 5 5 4 5 5 4 5 5 4 4 5 8 5	5 •• 5 •• 7 •• 0 •• 4 •• 1 ••	1 2 . 2 . 1 . 1 . 3
10 11 12 13 14 15 16 17 18 19 20	• 16 • 13 • 16 • 18 • 15 • 15 • 15 • 15 • 15 • 15 • 14 • 16 • 17 • 13	1 4 6 6 9 2 9 9 2 9 9 2 9 9 2 9 9 2 9 9 2 9 9 2 9	8 4 5 8 0 4 5 8 0 4 5 8 0 4 5 8 0 4 5 9 0 4 5 9	8 4 8 5 9 5 6 5 6 5 6 5 9 6 5 9 6 5 9 6 5 9 6 5 4 5 9 6 5 4 5 9 6 5 4 5 9 6 5 4 5 5 4 5 5 6 5 5 4 5 5 5 6 5 5 5 6 5 5 5 6 5 5 5 5 6 5 5 5 5	8 •• 5 9 •• 4 7	3		5			2 2 2 2 2 2 2 2 2 2 2 2 2 2 2 2 2 2 2 2	0 1 5 1550 6 1400 7 0 1500 3 - 8 1450	5 5 5 5 5 5 5 5 5 5 5 5 5 5 5 5 5 5 5	7 2 1 3 9 3 9 1 5 1 5 1 5 2 2 1	7 10 9 8 3 7 8 8 1 8 7 11	5 5. 5 5. 3 4. 3 4. 3 5. 3 5. 3 5. 3 5.	5 5	1 3 3 1 1 1
97 1., 2 3 4., 5 6 7 8 9.	276 10 8 12 16 13 14 14	1 87 6 3 1 2 8 4 5 5 7 4 7 4 7 4 17 4 19 4	79 87 34 3 23 2 19 4 54 5 14 4 12 4 16 4 12 4	3 86 44 3 53 2 54 5 54 5 54 5 54 5 59 5 54 5 59 5 54 5 54	.7	6	5	5			· 21 · 22 · 22	2 1850	0 6 0 0 8 0 0 6 0	9 1 3 2 2 0 2 7 1 5 1 2 1 2 1	0 10 3 •• 29 9 28 8 18 8 18 8 16 9 14 14 12 16	9 5 35 5 34 5	0 7 5 .8 7 1	1
10 11 12 13 14 16 17 18 19 20		32 55 55 73 142 14 59	24 39 25 25 55 45 45 27 42	24 59 25 54 15 14 27 12	36       24       39       40       25       54       45       44       42       44						••••	5 ••• 11 2300 14 1850 12 2600 1550 1600 26 1950 28 1700 26 1500	00         8.           00         6.           00         7.           00         8.           00         5.           00         6.           00         6.           00         6.           00         6.           00         6.	1 6 4 7 0 2 6 5	3 14 16 27 20 17 1 13	87 5 86 5 85 5 84 5 88 5 88 5 88 5	7 4 5 7 4 4	
21 • · 23 • · 24 • ·	••	32	22	22	54 22 39		• •	• • •		• •	•	18 2600	8.	1	3• 17	85 6		
98 1. 2. 3. 4.	1	41 83 62	25 51	39 24 50	39 •	•• •	1	1 1				01         1650           23         2300           20         2100           22         1650           28         1450	00 6. 00 7. 00 5.	8	16 4 29	81 6 84 4	.7 .	3 41 1 1 ••• 3

38

# Table 2.—CHARACTERISTICS OF HOUSING UNITS, BY BLOCKS: 1960—Con.

				All housi	ng units	by condit	ion and p	lumbing					Occi	pied hou	sing units			
				Sound			Deteri	orating			0w	ner occupi			ter occup			
Blocks within census tracts	Total popu- lation	Total	Total	With all plumb- ing facil- ities	Lack- ing some or all facil- ities	Total	With all plumb- ing facil- ities	Lac some facil With flush toilet	orall	Dilap- idated	Total	Average value (dollars)	Aver- age num- ber of rooms	Total	Average con- tract rent (dollars)	Aver- age num- ber of rooms	Occu- pied by non- white	1.01 or per- sons per room
5 6 7 8 9 10 11 12 13 14	136 116 98 133 183 143 **91 137 157 145	45 30 35 43 67 45 21 39 53 47	45 30 35 43 65 45 21 39 53 43	45 30 33 43 60 43 21 39 47 43	2 . 5 2 6	···· 2 ···· 4	2  4	· · · · · · · · · · · · · · · · · · ·			28 29 25 22 22 16 23 21 18	15500 16500 16500 16500 23000 23000 23000 13000 15500	6.0 7.2 6.4 5.9 5.6 7.0 8.3 6.9 5.9 6.8	17 1 10 17 42 22 5 16 32 25	69	5.5 5.5 5.5 5.3 5.3 5.3 5.3 4.5 5.2		2 2  1  1 2 2
15 16 17 20 22 23 24 25 26 28 29	*113 125 64 9 51 261 184 10 63 89 125 123	31 48 25 17 79 78 5 22 46 40 30	26 31 23 17 77 75 5 21 46 40 26	26 31 23 12 71 71 5 21 46 40 26	5 6 4	5 17 2  2 3  1 	5 2 2 3 1	15  		· · · · · · · · · · · · · · · · · · ·	12 13 6 4 28 17 2 10 5 16	13000 13500 15500 14000	6.4 5.2 5.2 5.2 5.8 5.7 6.2 6.8 6.2 6.4	17 35 19  49 54 3 11 39 23 11	112 74 83 70 93 98 86	3.9 4.1 4.5 5.1 4.1 5.9 3.9 5.2	· · · · · · · · · · · · · · · · · · ·	3 1 1 4 3 1 *** *** 1 2
30 31	193 115 *2313	61 40 747 32	56 33 708 31	56 33 699	•••	5 7 38	5 7 38	••••	•••		29 18 331	11500	6.2 5.4 6.2	29 22 402	76 81 86	5.6 4.4 4.8		3
1 2 3 4 5 8 9 11 12	122 127 **234 115 60 197 14 33 80	32 38 42 39 19 117 3 1 13 28	31 38 35 14 117 ••• 12 27	30 38 35 33 13 117  12		1 6 5 • • •	1	· · · · · · · · · · · · · · · · · · ·	· · · · · · · · · · · · · · · ·	· · · · · · · · · · · · · · · · · · ·	29 25 18 15 12  10	17500 16000 14000 17000	6.8 6.5 5.7 5.7 6.0  7.1	3 12 24 24 7 114 	85	5.3 4.8 5.5 4.4 3.8 		2 1 1 1 1
13 14 15 15 15 15 15 15 17 20 21 22 23	80 97 115 112 95 100 184 200 55 163 *207	26 40 31 31 32 57 59 18 48 63	27 35 34 31 29 32 52 57 17 48 62	27 34 32 31 29 32 52 57 17 46 60	1 2  2 2	1 1 6 2 5 2 1 1	1 6 • • • 2 • • • 5 2 1 • • • •		· · · · · · · · · · · · · · · · · · ·	· · · · · · · · · · · · · · · · · · ·	19 12 12 19 15 15 19 25 25 26	15500 13000 15000 14500 14500 14500 12000 16500 13500	5,5 5,8 5,8 5,9 5,9 5,9 5,9 5,9 5,9 5,9 5,9 5,9 5,9	24 27 10 11 18 25 24 8 22 35	85 70 73 117 100 87 86 97 96 79 79	4.87656111 4.87656111 5.555111 5.5555	13	2 2 1 1 2 4
100 1 2 3 4 5 6 7 8 9	3275 8 92 99 146 113 91 81 94 79	1151 1 40 37 58 44 33 34 31 34	1134 *** 38 34 57 44 32 33 29 33	1115 *** 33 29 53 44 32 31 29 33	19 5 5 4	17 ••• 3 1 ••• 1 1 2	16  3 1  1 1 2 1	1			670 10 24 40 26 30 25 28 28	16000 13000 12500 13500 14000 12500 12500 13000 16000	6.0 5.3 5.4 5.8 5.1 5.4 5.4 5.9	465 30 12 18 18 3 8 3 5	86 86 64 77 79  69 	4.8 4.1 3.8 3.7 4.9 3.6 	1 •••• ••• ••• ••• •••	22 1 2 1 
10 11 12 13 15 15 16 17 18 19	82 114 143 105 52 53 88 128 96 41	32 40 51 35 21 24 38 57 32 9	32 40 50 35 20 24 38 57 32 9	32 40 49 35 20 24 38 57 32 9	1						19 18 17 16 9 13 19 2 15 8	19000 13500 17500 12500 16000 18500 23000	6.3 5.9 5.8 5.7 6.2 5.7 6.4 5.4 6.5 8.4	13 20 31 19 12 10 18 54 16 1	86 80 86 85 91 81 118 88 •••	4.8 5.2 4.8 5.4 5.2 5.2 5.2 5.2 5.2 5.2 4.7 4.1 5.2		22
20 21 22 23 24 25 26 26 27 28 29 30	97 114 78 82 47 96 65 76 65 146	39 40 21 28 15 24 16 28 21 42	39 40 21 28 15 24 16 28 21 42	39 40 21 28 15 23 16 28 21 41	· · · · · · · · · · 1 · · · 1						18 16 14 16 14 22 13 20 19 29	16500 17500 16000 16000 17500 18000 18000 17500 15500	5.2 5.5 6.6 6.1 6.6 6.7 6.5 5.9 6.8 6.1	20 22 7 12 1 2 3 8 2 13	74 82 81 89  67  81	4.9 4.9 5.4  5.3 5.3		1  2  2
31 32 33 34	175 166 126 66 171	56 54 45 19 52	56 53 43 18 52	56 53 43 18 52	• • • • • • • • • • • • •	1 2 1	1	· · · · 1 · · ·	•••• ••• •••	•••	30 28 33 19 31	14000 17000 15000 20000 19000	5.7 6.0 6.2 7.3 6.5	25 26 12 21	83 83 83 83 83	5.5 5.2 4.9 5.7	••••	1 ••• •••
10[	*3694 *119	1210 35	1210 35	1202 35	8		•••			•••	685 30	16500 17000	6.2 7.1	509 4	85	5.1	)	29 1

# Table 2.— CHARACTERISTICS OF HOUSING UNITS, BY BLOCKS: 1960—Con.

		T	<u></u>		ll housir	g units	by condi	tion and p	lumbing			T			Oc	cupied ho	ousing ur	nits			
			-1-		Sound				orating			-	Owr	ter occuj	oied	R	enter oce	upiec	ł		1.01
Blocks within census tracts	Total popu- lation	Tota	1	Total	With all plumb- ing facil- ities	Lack- ing some or all facil- ities	Total	With all plumb- ing facil- ities	some	king or all lities No flush toilet	Dila idate	11	otal	Average value (dollars	her	Tota	Avera con trac ren (dolla	ige - t t	Aver- age num- ber of rooms	Occu- pied by non- white	or more per- sons per room
2 3 5 6 7 8 10 11	13 12 15 17 17	1 22 33 11 35 97 51 58	20 42 39 46 55 47 33 20 52 52	20 42 39 45 57 30 52 52	20 41 39 44 54 47 33 20 52							•••	16 29 27 19 27 20 16 31 31	1800 1400 1300 1350 1300 1500 2800 1750 1600	0 55 50 55 50 6 8 60 0 5	8 6 6 8 1 1 7	13 16 19 35 20 13 3 21 20	74 81 79 85 87 97 95 89 85	4.6 5.6 5.3 5.4 5.4 5.0 5.0 5.4 4.9	•••	···, ··· ··· ··· ··· ··· ··· ···
12 13 14 15 16 17 18 19 22 23		82 95 50 32 04 69 05 77 87	63 58 19 50 42 31 21 35 25 30	63 58 19 50 31 21 35 25 30	19 49 41 3 2 3 3 2 3								37 35 10 29 27 17 6 19 15 16 8	150 200 180	00     6       00     6       00     5       00     7       00     6       00     6       00     6       00     6       00     6       00     6       00     6		26 21 9 21 13 14 14 15 10 14 24	86 81 82 84 82 83 92 92 92	5.3 5.5 5.4 5.3 5.4 5.5 5.4 5.5 5.1 4.9		4 1 2 1 1 
24 26 27 30 31 32 33 34	•	88 84 103 130 151 104 142 213 125	32 33 32 46 42 38 52 71 49	32 33 34 44 36 51 7 44		3 2 6 2 8 2 1		14			**		22 16 26 23 15 31 38 26	140 155 175 145 145 140 140 145		•0 •1 •1 •5 •8 •8	10 15 20 18 20 21 33 23	78 74 90 84 79 74 83 85	4.3 5.1 4.9 5.2 4.0 5.0 4.0 5.0	5 ••• 5 ••• 5 ••• 6 ••• 7 ••• 8 ••• 8 ••• 8 •••	
102 1 2 3 4 5 6 7 8 9	**	145 204 195 124 154 159 122 159 152 165 162	955 53 48 30 36 44 39 40 37 52	2 3 4 3 4 3	1 9 0 7	17 28 54 54 59 59 59 59 59 59 59 57		2 1 2 2 2	1 2 2 2 2 2			1	544 25 22 21 21 31 21 21 31 21 31 21 31 31 31 31 31 31 31 31 31 31 31 31 31	3         160           5         170           1         199           1         250           8         170           3         190           3         26           4         23	000 500 500 500 500 500 500 500 500	5.6 5.4 5.7 5.2 7.5 5.4 6.8 8.1 8.0 6.8	388 25 23 7 13 16 5 17 12 19	85 88 95 92 86 88 88 79	5. 6. 5. 5. 5. 5. 5. 5.	7 9 1 2 7 6 8 8 8 6	352333
10. 11. 12. 13. 14. 15. 16. 17. 18. 19.	••• ••• ••• ••• •••	215 *79 71 74 141 85 175 129 142 96	60 25 31 25 37 28 60 40 55 35		2 1 25 57 28 50	22 31 25 37 28 60 40 55	•••		3				3	0 18 7 15 5 17 9 20 7 19 4 16 5 14	500 000 500 000 500 500 500	6.4 6.0 5.9 6.1 6.7 6.7 6.7 6.5 6.0 5.9	31 13 13 10 8 11 26 7 17 17	94 92 91 91 91 75 81 76 76	2 5 2 4 1 4 8 5 1 5 1 5 4 5 9 4 6 8 4	2	2 1 1 2 2 2 1 1
20. 21. 22. 23. 24.		116 77 97 109 102	38 32 31 36 43	2 2	35 28 24 33 43	27 24 33	1	3 4 7 3	4 7 3		••••	•••	1	15 1 <sup>1</sup> 10 14 11	500	5.9 6.7 5.2 5.7 5.7	13 14 21 21 30	7( 7) 8) 8)	5 4 4 4 0 5	.3 .8 .0	1 2 1 2 1
20 30 40 50 80 80 9		3392 187 336 274 195 206 87 28 124 100	5	6 5 1 8 4	56	93 68 73 36 2 54	82	1	17 1 1 2	· · · · · · · · · · · · · · · · · · ·	· · · · · · · · · · · · · · · · · · ·	10		32 1: 43 1: 38 1: 45 1: 40 1: 16 23 1: 23 1: 26 1: 27 1: 26 1: 27 1:	4500 5500 4500 4500 4500 4500 4500 4500	5.7 6.1 5.9 5.8 5.9 5.5 5.6 5.6 5.6 5.7	660 23 86 53 21 33 18 8 32 10	8 9 77 8 5 8 15	18 5 5 4 11 4 72 5 35 5 4 35 5 4 35 4 35 4 35 4 35 4 35	•0 •6 •9 •8 •2 •4 •5 •0 •2	32 3 5 7 2 4  1
12 13 14 15 17 18 21 22		101 127 157 126 90 86 64 5 38 138	4 5 4 2 2 2 1	53 40 58 48 28 27 22 22 21 14 53	30 40 57 46 27 27 22 14 52	30 40 57 46 27 26 21 14 52		3 1 1 1 	3 1 1 1 1 1 	· · · · · · · · · · · · · · · · · · · ·		1		28 1 34 1 32 1 24 1 18 1 15 1 4 18	3000 3000 6000 3500 7000 0000 1000 	5.2 5.9 5.2 5.4 5.6 5.7 5.7 5.7 5.7	11 12 24 15 3 8 7  10 35		BO 573 4 78 4 60 4 58 4 81 92	5-1 7 7 7 7    -	
25 26 27 28 29 32 31	5 • • • 5 • • • 7 • • • 3 • • • 2 • • • 3 • • • 4 • • •	136 80 12 222 83 3 72 40 275	10	45 32 4 00 26 3 29 12 29	40 32 99 26 29 12 129	40 32 99 26 29 12 129		5 1 	5				•	17 12 12 12 13	1500 15000 16500 14500	5.7 5.2 5.3 5.7 5.3 6.1 5.7	19 15 86 13 16 1 95	•	73 96 64 81	4.4 4.2 5.2 4.1 4.0	2  2  

# Table 2.—CHARACTERISTICS OF HOUSING UNITS, BY BLOCKS: 1960—Con.

					ng units	by condit	ion and p	lumbing					Occu	pied hou	sing units			
. · ·				Sound	[		Deteri	orating			0w	ner occupi			ter occup	ied		
Blocks within census tracts	Total popu- lation	Total	'Fotal	With all plumb- ing facil- ities	Lack- ing some or all facil- itics	Total	With all plumb- ing facil- itics	Laci some facil With flush toilet	or all	Dilap- idated	Total	Average value (dollars)	Aver- age num- ber of rooms	Total	Average con- tract rent (dollars)	Aver- age num- ber of rooms	Occu- pied by non- white	1.01 or per- sons per room
104 9 10 11 12 13 14 15 <i>14</i>	*2797 32 238 73 42 46 35 20 11 110	860 12 81 22 11 11 9 8 3 37	827 12 80 22 11 11 11 5 6  37	820 12 79 22 11 11 5 6  37	7	32 ••• ••• 4 2	31  1  4 2 	1		1	568 3 62 21 10 8 5 .5 19	19000 14000 20000 19500 19500	6.2 5.4 6.0 6.2 5.6 5.6 5.0 5.8	283 9 19 1 1 3 4 3 18		4.8 5.6 5.2 	1	47 3 2  1 1
17 18 22 25 26 27 28 29 30	124 99 110 21 203 114 135 100 97 145	45 33 45 47 37 37 39 33 50	42 33 45 1 43 28 37 39 31 50	39 33 45 45 28 37 29 50	3	3 4 5 • • • 2	3 3 4 5 2				14 15 23 5 44 33 21 24 21 23	19500 19000 20000 14000 14000 14000	4.4 7.3 7.5 6.6 5.9 5.7	31 18 22 3  15 14 11 25	91 ••• 93 93 75	4.8		4 2 2 4 4 1 3 2 2
31 32 33 34 35 36 38 43 44	**257 7 126 57 45 72 92 147 36 24	67 1 29 21 15 18 30 41 7 5	63 29 21 15 18 30 41 6 2	62 29 21 15 18 30 41 6 2	1	4	3	1			30 28 21 12 18 29 41 5 4	25000 23000 23000 25000 26000 24000 7000	7.5 7.2 7.3 7.2 6.1 6.5	36  3  1  2		4.5		6  2 1 1 2 1
45 46 47	4 15 160	4 60	60	60	•••• •••	•••	•••	•••	•••	•••	50	12000	5.3	38	103	4.2	•••	2
105+++++ 1+++ 2+++ 3+++ 4+++ 5+++ 5+++ 12+++ 12+++ 12+++	*3668 **111 17 61 13 40 48 216 108 12	1147 23 8 18 3 10 18 80 32 4	1092 21 8 14 10 16 79 29	1078 21 6 14 10 16 77 27	14 2  2 2	47 2 3  2 1 2	45 2  3  2 1 2	2		8 ••• ••• •••	687 6 3 9 7 11 59 24		5.3 5.8 6.3 5.6 5.0 4.9 5.5	443 17 5 9  7 18 8	85 77 80 77			71 1  1  2 1 3 4
13 14 15 16 17 18 19 20 21 22	24 201 6 52 10 7 9 82 114 80	10 55 1 11 3 2 3 28 29 27	10 54  10  27 29 27	10 54  27 29 27			1	· · · · · · · · · · · · · · · · · · ·	· · · · · · · · · · · · · · · · · · ·	1	3 27 10  19 25 21	16000 13500 15000 17500 20000	5.7 6.3  5.3 6.1 5.4	6 27  9 4 6	89 107  92  88	4.3 4.7  4.6 		1 6  2  1 2 1
23 24 25 26 27 28 29 30 31 32	126 174 157 104 114 140 110 117 **79 124	42 63 52 33 44 34 32 17 43	42 59 52 33 33 32 31 17 42	42 59 51 33 43 32 30 17 41	···· 1 ···	4 ••• 1 2 1	2 ••• 1 2 1 •••	2	· · · · · · · · · · · · · · · · · · ·	· · · · · · · · · · · · · · · · · · ·	13 19 18 22 27 37 28 30 7 26	15000 13000 15500 15500 14500 14500 14500 12500	5.3 4.5 5.4 5.2 5.2 5.5 5.0 5.5 5.5 5.5 5.5 5.5	26 41 34 11 6 7 6 2 10 15	107 103 107 84 81 84 71 ••• 75	4.4 3.7 4.2 5.2 4.2 4.7 4.0  4.8 4.8		7 1 2 2 4 4 1 2 1
33 36 37 38, 40 41 42 43	149) 141 124 123 125 111 183 178 78	47 46 41 39 46 35 59 54 22	45 45 41 39 46 33 45 45 48 17	45 45 41 37 44 33 45 48 17	· · · · 2 2 · · ·	2 1 14 5 4	2 1 ••• 1 14 5 4			···· ··· 1 ··· 1	30 23 25 26 18 28 32 12	13000 12000 11500 12500 12500 12500 13500 12000 10000	5.6 4.8 5.5 5.4 5.4 5.4 5.4 5.4 5.5 5.4	16 23 9 13 20 17 30 22 9	70 80 75 72 78 74 70 79 79	4.5 4.6 5.2 4.1 5.2 4.3 4.3 4.8		4 2  1 1 3 5 2
106-A 1 2 3 4 5 6 7 B JO 11 12	*2056 **170 64 590 131 104 127 **48 50 84	605 41 24 3 105 59 33 36  15 28 29	576 24 23 101 55 33 34 *** 15 28 29	575 24 23 101 55 33 34 *** 14 28 29		28 17 1 4 4 2 	28 17 1 ••• 4 4 4 •••			1	403 18 10 88 25 25 23 14 23 26	15000 14000 16000 15000 15000 15000 13500 13500 14500	5 • 1 6 • 3 4 • 5 5 • 1 • • 9 4 • 8 4 • 9 4 • 8 4 • 4 5 • 4	180 20 14 12 54 7 12 54 7 12 5 3	94 90 100 88 94 81 75  205	4.0 4.7 4.4 4.5 3.7 4.4 4.6  4.2	2	63 7 17 3 7 7 1 2

### Table 2.-CHARACTERISTICS OF HOUSING UNITS, BY BLOCKS: 1960-Con.

### ("Total population" contains no persons in group quarters unless preceded by asterisk: one asterisk (\*) denotes less than 10 percent;

two asterisks	(**),	10	percent or	more]	
---------------	-------	----	------------	-------	--

				All housin	g units	oy condit	ion and p	lumbing					Occu	pied hou	sing units			
	Ì			Sound	]		Deteri	orating			Ow	ner occupi	ed	Ren	ter occup	ied		
Blocks within census tracts	Total popu- lation	Total	Total	With all plumb- ing	Lack- ing some or all	Total	With all plumb- ing	Lack some facil	or all	Dilap- idated	Total	Average value	Aver- age num- ber	Total	Average con- tract	Aver- age num- ber	Occu- pied by non-	1.01 or More Per- sans
				facil- ities	facil- ities		facil- ities	flush toilet	flush toilet			(dolfars)	of rooms		rent (dollars)	of rooms	white	per room
13 • • • 14 • • • 15 • • •	158 39 95	61 11 27	60 11 27	60 11 27			•••	•••	•••	1	25 9 18	14000 14500 13000	5+2 4+8 5+1	30 2 9		3•1 4•0	•••	
16	91 102	22 28	22 28	22		***		***	***	***	20 27	14500	5•4 4•9	2			1	
18	89 54	26 17		26 17	***	***	•••			***	25 17	16000	5•0 4•8		***	* ***	***	ļ
20	88 57	22 18		22 18	•••	•••	•••	***	***	***	21 10	16000 15500	5.6 5.1	17		4.0	***	
106-B 3	*3362 150 100	953 42 37	919 42 37	916 42 37	3	34	34	5.50 6.60 5.75	***		603 22 23	17500 24000 21000	5.1 5.2 5.0	331 20 14	106	4.6	1	
4 5 6	142	48 19	48	47 47	1				***	***	16 13	19000 19500	5.5 5.3	32	104	3.6	***	•
7	88 110	26	25	25 35	***	1			***		15 29	17000	5+1 4+9	10	124	3.0		
9 10	194 **126	35 97		97	#*** #1#	5.48 6.66		****	8.85 8.87	***	4		***	90		3.0		
12	49 70	13	<b>k</b> .	13 21		***			***	***	13 20	19500 20000	, .	***	1		•••	
13 14	53 12	21 4	21	21	***				***	•••	9			12				
16	94 116		27	27 27	***					***	20	17500	5-3	7	р <b>ө</b> л <b>ө</b> л ө		•••	
17 · · · · 18 · · · ·	36 37 45	9 13 11	13	9 13 11						- 680 e	8 10 10	17000	47	1	14 • • • •			•
20.00	70 116	16	16			* 6.¥ 1041 1041			1 4 4 10 10 10	01610. - C. T. O	15 27	15500	5.1	1	2	- T 8.9 - 8.09		
22	**12	1	1.4	14	•••					***	14			•••		R. 6. 6	1.0-0 1.1-1	
34 35	96 79 76	24	24	33 24 21	# \$7 #P	***		· • • • •	834-83 634-83	416.07 47.06.07	17 24 21	18000	53	15		****	••••	
36*** 37*** 38***	60 ##256	18	18	18				6) (5) (5) (6) (5) (5) (5) (5) (5) (5) (5) (5) (5) (5) (5) (5) (5) (5) (5) (5) (5) (5) (5)			15	22000	5.5	18				
39 40	106 68	29 15	29 15	29 15	***	819 8 81 80 8	90.91 4 8.919			•••	28 15	18500	5-2	1	L			
41 42	48	11	11	11		•••				***	r1	22600	5.3					
49 50	103 66	25	24 25	24 23		2			 		23 14	11000	49		86	4.5		
51 52 53	7.9 83 499	21	20	20		1 22	1 22				6 14 84	13000	4.4	14	7 101	4.6		4
107	3965					133			1	5				399				
2+++ 3+++ 4+++	60 52 52	ji 12	12	12		6 					9	12500	5.8	1 3	3	1		1
5	52 48	19	19	18	4 1		ana .				6	13000	5.0	1 13	3 157	3.8		s -
7*** 8***	34 29	10	10	10	1	2	. 2	<b>a</b> ∤ata			6	14000	d	1 4		- a:s:a	1	1
9 10	18 53	13	13	13	• • • •	•••	1		1		9	13000			4			·
11 12 13	61 97 100	30	28	27	1	2	2				24	13000	5.3		5 266	3.6		- 1
14	57	17	17	17						•••	9	14000	5.0		5 82	3.5		•
16	127 165	51	1 51	41	2	2		1	្រាវ	1	14	9500	4.9	21	9 83	5 4 • 1		2
18 19 20	107 80 82	27	7 27	27				1.04		•••	18	14500	5+0		8 74	4.2	5	•
21	106 43	28	26	26		2	. 2				20	12000	5.6		B 83	3.8	l	
23	62 78	16	5 12	11	1	4	4			N	1 11	15000	) 4•5	9 :	5 69	4.0		
25 26	126 112	32	2 30	34			2 2			• • •	23	13500	5.0	1:	6 81	5.0		•
27 28 29	113 125 88	i  36	5 34	33	5, 1	1 2	2 2	5. 8.9-9 5. 838-9		• • • • •	25	13000	9 4.8	4	4]	• ••		•
30	129	27	21	21	•••	e	6				25	10000	4.4		2	•		•
32	97	34	4 27 3 36	27		12	7 E	1 1			28	12000	∑ 4′∙7	·{ (	6 79 0 59	4.2		
34 35	106	39	19	26		20	16			• • •	18	10000 12000	5•1		6 7: 6 78	5 3.8 3 4.3	5	•
36*** 37*** 38***	137 142 143	4	5{[ 44	1 44				1		b { − 4, a+4 k2 { − 4, a 1	30	13000	0. 4∙9 0. 5∙4	·[. •	9 69	4.6	of	•
39 40	1.34	4 :	1 40	o∥ 40			u) :	- • • • •	• • •	1	26	14500	5.2	1 14		∑ 4•4		•

# Table 2. - CHARACTERISTICS OF HOUSING UNITS, BY BLOCKS: 1960-Con

				All housi	ng units	by condit	tion and p	lumbing					Occi	ipied hou	sing units			
				Sound			Deteri	orating			0.	ner accupi	ed	Ren	ter occupi	ed		
3locks within census tracts	Total popu- lation	Total	Total	With all plumb- ing facif- ities	Lack- ing some or all facil- ities	Total	With all plumh- ing facil- ities	Lack some facili With flush toilet	or all	Dilap- idated	Total	Average value (dollars)	Aver- age num- ber of rooms	Total	Average con- tract rent (dollars)	Aver- age num- ber of rooms	Occu- pied by non- white	1.01 or more per- sons per room
43 44,,, 45 46 47 48 49,	17 34 106 121 52 51 46	4 10 28 31 28 21 22	7 15 29 18 18 19	7 15 29 18 18 19		3 13 2 8 2 1	3 13 2 8 2 1	· · · · · · · · · · · ·	     	*** *** 2 1 2	9 9 15 4 10 6	12000 11500 11500 11500 11500 12500	4.9 5.4 5.2 4.5	1 19 15 11 4 5		4.5 4.9 4.1		1 4 3 2 3 3 3
108-A 1 3 4 5 6 7 8 9 10	2040 149 41 57 60 37 7 41 8 3	629 54 19 19 10 4 15 1	545 26 14 18 17 2  11 	538 26 14 17 17 2  11 	7	77 23 1 2 8 	71 21 1 2 8  4	6 2  		75	425 37 7 8 15 5  2	12000	5.3 4.8 4.7 5.8 5.2 5.4 	169 14 6 11 3 5 	76 78 87	4.5 4.3 3.6 4.6 3.6		50 4 1 2 1 1 1 2
11++++ 12+++ 13+++ 15+++ 15+++ 17+++ 18+++ 19+++ 20+++	5 17 74 131 120 97 119 80 61 113	3 5 21 36 32 37 24 16 31	1 21 33 32 31 36 23 13 29	1 21 33 32 31 36 23 13 26		4  3  1 1 1 1 2	2  3  1 1 1 1 3	2		···· ··· ··· ···	3 17 25 26 23 32 15 4 24	13000 12000 12000 10500	5.2 5.0 5.1 4.7 5.5 5.5	1 4 11 4 9 4 8 12 6	73 175 68 81	4.8 4.4 4.4 5.22 4.7	· · · · · · · · · · · · · · · · · · ·	1 22 62 34 13
21 22 23 24 25 26 27	482 38 74 100 66 60	1 140 13 25 31 27 18	150 11 22 25 18	127 11 22 22 25 18	3	9 2 3 8 2	9 2 3 8 1	••• ••• ••• ••• 1		*** 1 *** 1 ***	114 10 18 13 11 15	12500	5+4	21 2 4 16 8 3	78	4.3	•••	8 1 3 1
108-B+++ 1+++	**2371 **2371	32 32	13 13	13 13		18 18	18 18	•••	• • •	1	•••	1078 1057	665 885	32 32		7•6 7•6		1. 11
109+++++ 2+++ 3+++ 4+++ 5+++ 5+++ 6+++ 7+++ 8+++ 9+++	*3328 231 162 166 122 104 148 178 233 87	1100 81 60 51 37 37 56 50 82 35	997 75 53 34 37 50 48 56 34	952 72 51 32 33 43 45 45 30	45 32 25 4 7 • • 4 4	99 6 7 17  6 2 26 1	86 67 16 ••• 4 2 19 1	13		4 •••• ••• ••• ••• •••	480 22 18 29 15 16 28 27 9	11000 12500 9000 10000 10000 11000 10000 8500	7 6 7 2 7 5 4 9 5 1 5 5 5 5 5 5 5 5 5 5 5 5 5 5 5 5 5 5	573 57 37 21 19 19 25 26 47 23	68 75 66 62 73 63 74 61 70	4.6 5.3 3.8 4.6 4.9 4.7 3.8 5.4 3.9 3.9	2 500 1 500 1 1 1 1 1 1 1 1 1 1 1 1 1 1 1	69 14 6 7 2 5 5 5 7
10+++ 11+++ 12+++ 13+++ 14++++ 15+++ 15+++ 16+++ 17+++	136 132 *289 268 266 283 230 293	40 43 83 86 88 94 79 98	40 43 85 85 92 78 67	40 43 79 85 83 91 74 64	4 2 1 4 J	· · · · · · · · · · · · · · · · · · · ·	3 1 26	· · · · · · · · · ·		•••• 1 ••• ••• 3	23 22 39 42 44 45 38 41	10500 11500 12500 11000 11000 11000 12500 12000	6.18 5.09 5.15 5.9 5.9 5.0 5.0 5.0	16 20 43 42 39 48 36 55	68 71	4.9 5+1 5.0 5.0 4.8 4.8 4.8 4.6 4.5		5547256
10 1 2 3 5 5 6 7 8 9	*3693 *213 159 138 121 83 238 *257 201 157	1224 76 69 54 45 20 77 61 69 52	1169 76 65 53 44 20 77 58 67 52	1057 72 51 46 32 20 71 54 62 52	112 4 14 7 12 ••• 6 4 5	52 2 1 1  3 2	25 2 1 1 3 2	27	· · · · · · · · · · · · · · · · · · ·	3	449 22 17 11 7 31 25 23	12500 12000 13000 13000 11000 12500 12500 14500	6.2 6.3 5.5 6.8 6.2 5.9 6.4 5.8 6.7 5.8 6.0	722 52 42 32 13 45 34 28	71 66 58 67 67 63 64 80 97 78	4.8 5.1 5.1 5.2 5.2 5.2 5.2 5.2 5.2 5.2 5.2 5.2 5.2	4. 1 *** *** 1. *** 1. ***	60 1 2 4 4 5 7 4 2
10 11 12 13 14 15 16 18 19 20 21	285 231 *275 111 166 166 132 **131 212 *226 193	87 75 55 53 66 58 23 74 66	87 75 79 29 50 66 58 22 68 58	87 73 77 27 40 55 40 22 63 51	2 2 10 11 18 5 7	26 3  6 8	4 3 ••• 6 3	22		· · · · · · · · · · · · · · · · · · ·	42 39 40 10 15 8 13 10 26 32	15000 15000 16000 9000 12000 11500 8500 11000 12000	6.1 6.3 6.5 5.8 7.5 5.5 5.5 5.9 5.9 6.3	44 38 38 50 42 12 45 31 29	80/ 103 63 68 71 68 67 56 66 66	5.659 5.99 4.06 5.99 4.00 5.88 4.00 4.00 4.00 4.00 4.00 4.00 4.00 4		ณณฑิพิษณณฑ - ๛ ค
111+++++ 2+++ 3++++ 4+++	*3653 324 *152 200 183	65 1274 122 50 85 56	65 1149 117 41 80 31	62 919 87 37 65 30	3 230 30 4 15 1	118 5 8 5 23	102 5 4 4 20	16 *** 4 1 3		7 1 1	382 15 15 15 20	10000	5.9 5.4 5.3 5.2 6.3	852 101 33 67 32	68 56 67 77 84	4.1 3.6 4.7 3.8 4.5	5	92 14 3 5

### Table 2.—CHARACTERISTICS OF HOUSING UNITS, BY BLOCKS: 1960—Con.

["Total population" contains no persons in group quarters unless preceded by asterisk; one asterisk (\*) denotes less than 10 percent; two asterisks (\*\*), 10 percent or more]

				All housin	g units	oy conditi	on and pl	umbing					Occu	pied hou	sing units			
				Sound			Deterio	orating			Ow	mer occupie	ed	Ren	ter occup	ied		1.01
Blocks within census tracts	Total popu- lation	Total	Total	With all plumb- ing facil- ities	Lack- ing some or all facil- ities	Total	With all plumb- ing facil- ities	Lack some facili With flush toilet	or all	Dilap- idated	Total	Average value (dollars)	Aver- age num- ber, of rooms	Total	Average con- tract rent (dollars)	Aver- age num- ber of rooms	Occu- pied by non- white	1.01 or per- sons per room
5 6 7 9 10 11 12 13 14	120 137 *206 121 154 329 90 120 148 113	46 41 69 76 135 35 44 43 34	46 41 68 56 76 129 35 44 38 34	35 37 53 29 35 97 28 24 35 33	11 15 27 41 32 7 20 3	1  6  5	1  5 	· · · · · · · · · · · · ·		· · · · · · · · · · · · · · · · · · ·	11 14 22 13 12 39 12 12 14 16	11000	5.6 5.9 6.0 5.9 5.8 6.2 6.1 5.5 5.1 5.5	35 27 45 42 64 88 21 32 28 17	69 60 64 76	4.1 4.2 4.9 5.9		1 3 5 7 2 9 1 3 7 1
15 16 17 18 19 20 21	280 192 291 131 144 143 75	86 56 38 37 43 36	47 70 32 27 41	56 44 68 32 27 39 28	5 3 2 ••• 2 7	21 9 16 6 10 2 1	2	•••	• • • • • • • • • • • • •	4	29 25 33 15 20 20 10	11500 10500 10000 10000 12500	5.9 6.2 6.1 5.9 6.2 6.2 4.8	53 30 49 23 17 22 26	68 62 61 65	4.7 5.3 5.6 4.8 4.7	1	6 4 8 1 5 2 2
112 2 3 4 5 6 7 8 9	111 92 101 **242 73 *200 105	34 33 33 59 45 41 75 32	17 11 20 8 42 27 36	17 11 8 34 14 30 6	8 13 6	46 3 14 17 19	13 10 8 2 5 11 17	4 2 40 1 9 6 2		91		5500 8500 11500 10500 8 8500	5.3 5.3 6.4 5.8 0 5.8 0 5.8	20 21 22 52 30 25 40 25 25 25 25 25 25 25 25 25 25 25 25 25		4.6 4.5 3 3.2 7 2.1 5 2.		44555155155
10 11 12 13 14 15 16 17 18 19	114 *194 182 101 23 344 276 137	38 47 61 35 7 110 5 7 5 7		25 27 7 34 3 5 71 3 64 36	1 3 1 24 4	12 19 23 4 15 7	11 17 16 11 12 6			21	1 20 3 1 3 3 3 3	7 7500 2 10500 5 8 10000 2 9500 6 9500	5.8           6.2           5.9           6.2           7.6           6.1           5.6           5.6           6.1           5.6           6.1           5.6           6.1           5.6           6.1           5.6           6.1           5.6           6.1           5.6           6.1           5.6           6.1		9 5 5 5 5 5 9 7 5 5 9 6 1 6	7 5. 9 5. 2 4. 0 4. 8 3. 6 3. 1 4. 8 5.	5 ••• 5 ••• 5 ••• 5 ••• 5 ••• 8 ••• 8 ••• 2 •••	3 10 8 3 1 1 1 1 2
20 21 22 23 24 26 26 27 29 30	185 165 112 129 110 124	5 45 5 47 5 30 5 30 5 30 5 30 5 30 5 30 5 30 5 30		7 37 5 5 7 26 7 26 9 26 9 26 9 26					5 • • •		1 2 3 1 3 1 3 1 3 1	4 9000 1 •• 4 1050 4 1000 7 750 0 1100	0 5.4 0 5.4 0 5.4 0 5.4 0 5.4 0 5.4 0 5.4 0 5.4 0 5.4	1         3           +         2           +         1           5         1           8         1           2         2           2         1	1 14 8 6 7 10 8 6 9 6 1 5 6 5 2 6	7 5 5 5 5 5 5 5 5 5 5 5 5 5 5 5 5 5 5 5	9.59	1 4 • 4 • 3 • 2 • 4 • 1
31	• 6	4 1	9 1	5 15	5	•	+ :	3	u ••	• •	• 1	3 900	0 5.	5	6 6	4.	7 ••	• 3
113 2 3 4 5 6 7 8 9 10	. 11: 29 *48 *18 *16 *18 *13 **7	3     4:       1     10:       3     13:       4     6:       6     7:       6     4:       7     3:       9     2:	3 2 0 7 9 4 7 6 1 3 9 3 4	P         20           7         41           6         81           7         2'           1         2!           2         3           1         3'           3         2	5 2 3 2 3 2 5 3 1 0	3 1 8 3 0 1 6 1 1	B 2 5 2 5 9 7 1	7 9 5 1 5 1 3 1 7 4 1		· · · · ·	6 7 2 1 5 1 1 1 1	7 1000 6 800 5 900 6 1 1200 7 1350 5 8 1000	5 0 5 0 5 0 5 0 6 0 4 0 6 0 4 0 6 0 4 0 6 0 4 0 0 6 0 0 0 0	5 2 7 6 7 6 1 5 7 2 8 1	8 6 3 6 7 8 7 4 7 4 7 4 7 4 8 6 5 9 5	1 4. 1 4. 9 3. 8 4. 8 3. 2 2. 8 4. 8 4.	8 7 4 7 5 8 3 7	1 11 5 8 3 10 1 7 7
11 12 13 14 15 16 17 18 19 20	. 5 . 6 . 13 . 11 . 13 . 13 . 13 . **15 . 19	0 2 3 3 2 3 5 5 4 4 4 4 4 4 4 4 0 4	0 1 1 1 4 2 7 4 3 3 9 3 9 3 9 3 8 4	1 1 7 1 8 2 8 2 3 3 7 3	1 •• 4 5 2 5 9	• 1 4 2 •• 3 2 1 7 5	9 3 5 8 1 1 1 1	2 1 5			1 1 9 1 2 1 2 3	4 7 0 1450 16 950 14 1100 18 1050 10 950	6 5 5 4 4 0 5 5 0 5 5 0 5 5 0 5 6 0 5 0 5	1 1 3 1 8 1 5 7 4 2 4 4 4 1	2 4 9 5 5 1 5 0 2 8	19     3       14     3       59     3       509     3       507     4	1 3 4 9 2 7 7 8 8	1 2 9 5 5 2 1 8 8
21 22 23 24 25	17 11 *7	2 5 4 3 9 2	7 5 4 3 0 1	1 2 5 3 2 2 8 1 8 4	8 1 9 8 ••	3	2 2 1	2 1 1			1	17 900 13 1050 15 900 12 850 24 1100	0 5 0 5	5 4 8 4	12 17 8	49 4 63 6	0 7 3	11 5 2 15
114 2 3 4 5 10 11 .12	**6 **7 8 • 10 • 10 • 4 **5	5 7 1 20 2 21 2 21 2 21 2 21 2 21 2 21 2 21	6 1 26 96 1 5 9 1 8 2	6 6 4 2 .0 4 .5 1	6 •• 6 •• 3 2 •• 7 4 •• 1 5 1	· · · · · · · · · · · · · · · · · · ·	3 9 0 1 6	23524	1 6 5 4 •		2 8 4 10		00 7 00 4	• 4 • • • • •	3 • 6 18 15 50 13 9 58	48 4 44 3 51 3 56 2 50 4 44 4 38 1	3 7 2 2 0 7	8         122           1         7           1         8           •••         1           •         5           1         1           1         6           •••         4

# Table 2. - CHARACTERISTICS OF HOUSING UNITS, BY BLOCKS: 1960-Con.

["Total population" contains no persons in group quarters unless preceded by asterisk: one asterisk (\*) denotes less than 10 percent; two asterisks (\*\*), 10 percent or more]

			······	All housin	ng units	by condit							Öcci	ipied hou	sing units			
Blocks	Total			Sound				orating			On	mer occupi	ed	Rer	ter occup	ied		1.01
within census tracts	popu- lation	Total	Total	With all plumb- ing facil- itics	Lack- ing some or all facil- ities	Total	With all plumb- ing facil- ities	Lack some facil With flush toilet	or all 🛛 🕸	Dilap- idated	Total.	Average value (dollars)	Aver- age num- ber of rooms	Total	Average con- tract rent (dollars)	Aver- age num- ber of rooms	Occu- pied hy non- white	or more per- sons per room
14 15 16 17 18 19 20 21 22, 23	**39 **93 39 120 157 41 102 **227 **121 24	7 34 14 82 96 16 33 66 40 10	7 8 9 66 66 18 61 36 7	7 7 9 10 18 6 16 22 27 7	1 56 48  39 9	21 5 13 30 6 15 5 4 3	168 2 1 5 4 3	21 4 7 22 4 4	· · · · · · · · · · · · · · · · · · ·	· · 5 · · 3 · · 4 · · · ·	5 1 6 13 10 3 7 10 14 1	8000	3.8 4.7 5.4 4.5 6.0 5.3 6.2	2 33 5 52 79 12 19 41 24 8	51 2000 388 38 51 52 51 49 81	2.7 4.4 1.7 1.8 3.4 4.5 2.9 3.8 4.3	4	1 6 2 6 6 2 7 8 2 
24 25 26 27 28 29 30 31	99 63 128 99 132 141 127 56	27 24 36 47 43 45 42 23	17 15 23 47 43 45 22 7	15 4 20 21 34 40 18 7	2 11 3 26 9 5 4	10 9 13  9 13	5 6 12 ••• 7 5	4 3 1  2 8	1	···· ··· 11 3	11 17 12 11 17 12 12 17 12 17 12 3	9500 10500 13000	6.1 6.8 6.0 6.1	14 21 28 28 24 26 26 16	37 122 55 50	4.4 2.5 4.5 4.7 3.4	***	7 5 1 8 4 8 4
115 5 9 10 11 14 15 16 17	*693 37 9 51 38 51 22 21 13	255 1 7 4 16 22 17 8 12 9	151 4  3  16 5 3	75 4  8 5 3	76  8  8	102 3 13 22 2 9	61 2 10 4 	41 1 3 18 18		2 •••• ••••	64 7 4 3 4 3	8000	5.5	164 	44 47 31 38 49 38	3.4 5.0 2.6 3.6 3.7 1.6	••• ••• 4	32 2 4 2 3 1 
19 26 27 28 39 41 43 45 46	50 25 128 99 94 14 5 85 4 **29	32 7 28 35 8 5 2 27 1 14	32 3 12 18 8 2 18 18 18	7 3 9 17 12 2  8  2	25 3 1 7  10 	4 16 17 3	3 15 12 3 6	1 1 5  3 	· · · · · · · · · · · · · · · · · · ·	· · · · · · · ·	2 6 16 1 2 4 2	8000 7500 8500 ••• •••	5.5 5.7 5.5	26 1 22 16 7 3 18	30 59 51 34 48 31	2.0 5.5 4.2 2.1 4.1 4.1		1 
116 3 4 6 7 8 9 10 11	*4670 31 175 68 55 *143 88 175 167 107	1411 6 44 20 19 42 30 58 43 33	916 2 33 17 1 10 24 33 10 6	808 27 10 1 10 24 32 10 6	108 6 7	476 3 10 31 32 6 25 33 27	378 3 7 1 8 28 4 20 31 21	98 22 10 4 25 26		19 1 1	548 2 21 6 7 16 13 16 20 12	10000 9500 10000 9500 12000 10000 10000	5 • 8 2 6 3 5 • 8 8 2 6 3 5 • 9 5 • 9 5 5 • 9 5 5 5 5 5 5 5 5 5 5	780 4 23 14 11 23 16 42 19 19	64 57 43 60 64 65 69 69	4.6 4.8 4.9 3.7 5.3 5.6 4.5 5.4 4.0	15 1 1 2 1	154 1 2 3 1 
12.,, 13 14 15 17 18 19 20 21 22	135 140 139 28 65 143 *221 *227 140 121	41 54 46 5 28 36 67 77 47 40	1 25 43 1 18 14 50 75 42 15	1 22 32 1 15 12 44 70 38 8	3 11 32 65 4 7	39 29 3 5 22 17 2 3 25	36 12 2 1 4 18 15 1 2 23	3 17 1 2 2 4 2 1 1 2		1 1 4  2	13 15 18 2 9 11 29 11 29 11 23 12	11000 9000 10500 8500 8500 8500 7500 7500 14000	5.7 5.4 6.1 5.7 5.7 5.1 5.4 5.4 5.4	25 32 25 3 13 20 34 62 18 25	92 50 68 ••• 51 55 73 58 53	4.8 3.7 4.1 4.5 4.9 4.3 3.7 4.4 4.0	1  	7 4 2 10 10 11 6 4
23.,, 24 25 26 27 28., 29 30 31 32	153 **113 222 253 *253 300 267 305 303 133	50 26 74 81 73 84 79 82 78 48	5 8 59 29 73 82 64 77 77 25	5 8 56 24 66 67 68 67 23		45 18 15 50 ••• 2 12 5 1 22	36 12 9 48 ••• 1 10 4 1 20	9 6 2 ••• 1 2 1 •••		2 3 3 1	16 12 43 40 27 32 26 44 31 21	14000 8000 10000 10500 8500 9500 9500 8000 8000	6.3 5.6 5.9 5.9 5.9 5.9 5.7 5.7 5.7 5.7	33 9 29 39 41 50 51 37 44 19	86 51 60 66 59 83 59 57 51	4.1 4.7 5.0 4.5 5.2 4.6 5.1 5.0 4.9	1 2 1	5 1 2 9 5 7 9 14 13 3
117 117 2 3 4 5 6 8 9	*4727 113 124 *114 253 *193 260 126 114 266	1526 34 48 33 74 50 85 49 41 98	1292 19 36 20 63 48 84 48 40 91	1171 19 34 16 61 45 81 45 39 65	121 2 4 2 3 3 1 26	218 15 9 12 11 2 1 1 1 7	165 12 8 8 2 ••• 1 1	51 3 1 3 3 3  1	2	16 3 1	556 11 21 13 30 19 29 14 17 21	10000 8500 9500 9500 9500 10000 8500 8500 8500	5.7 6.2 5.6 5.7 5.9 5.8 5.6 5.7 5.8	912 22 26 19 43 30 56 22 74	62 56 61 65 64 79 71 62 66	4.7 5.1 4.9 4.4 5.0 5.0 4.7 4.7 4.5 4.1	8  1 1 	133 2 3 4 8 7 5 2 2 6
10 11 12 13 14 15	114 164 102 124 157 94	34 49 32 41 46 31	18 33 16 29 23 29	18 32 13 25 17 26	1 3 4 6 3	13 16 15 12 22 1	10 12 13 11 15	3 4 2 1 6	1	3 1 1 1	19 22 12 14 14 14	9500 10500 8500 12000 12000 14000	5.7 5.5 5.2 5.9 6.1 6.0	14 24 18 26 31 17	66 60 52 57 67 68	5.3 5.2 5.1 4.8 3.9 5.6	1 1 • • • 1	4 6 3 7 1

### Table 2.-CHARACTERISTICS OF HOUSING UNITS, BY BLOCKS: 1960-Con.

["Total population" contains no persons in group quarters unless preceded by asterisk: one asterisk (\*) denotes less than 10 percent; two asterisks (\*\*), 10 percent or more]

Occupied housing units All housing units by condition and plumbing Owner occupied Renter occupied Deteriorating Sound 1.01 Blocks within Lacking some or all facilities Total With Aver Occu With Lack Aver ar Average Dilap-idated age num ber of popu-lation all pied by ing all age more Average census Total con perplumb numtracts some Total value (dollars) tract Total Total ber of Total ing faciling facilnon-white or all With No flush rent (dollars) facil per flush room oom ities ities ities toilet toilet 2 9 4 12 20 16 14 6 9 35 23 5 35 23 18 4.9 16... 17... 18... 19... 20... 40 42 47 38 27 98 33 28 31 31 24 5.1 5.8 5.1 6.3 35 37 35 34 26 42 70 80 29 5 12 4 3 .... 4.3 4.4 4.2 ... 8500 53 120 161 85 4 9 11500 63 64 66 31 23 18 21 46 58 30 4 3 2 3 6 8 ... ••• ... . 1 4.9 6.3 5.7 5.7 ••• 63 56 61 60 64 4.9 ... 42 77 86 88 5 4 4 ... 21... 146 42 ••• 9500 9000 ••• 4.9 45 76 70 55 1 1 1 ••• 243 6 5 22... 6 11 4 ••• 5.0 278 4.8 10 8 10 9500 5+8 ••• 24... 74 284 2 9000 5.3 ... 211 67 6 4 5.5 62 70 69 31 12000 33 60 66 72 89 3 6 12 ц 4 ... ... ... 4.6 ... 3 59 \*202 26 . . . • • • 18 30 10000 9000 52 56 64 60 5.0 4.8 8 6.4 273 ••• 27... 64 57 2 20 1 8 .1 5.3 ... 29 45 695 10500 5.6 860 64 4.8 125 227 256 118 .... \*5216 1620 1319 1214 105 13000 5.5 43 34 56 63 64 74 78 65 ••• 64 70 104 89 104 90 58 25 18 60 69 104 23 101 90 58 25 55 65 103 54 4 4 ••• \*\*\* 19 32 ... 1... 2... 3... 2 7 10 8 5 186 4.9 ... 5.0 5.3 295 336 297 44 34 27 31 24 14 11500 5.3 54 •• 58 3 1 52 ... 6.4 6.0 6.0 11000 54 69 6 3 ••• 23 11 5 :: 4 . . . • • • .... 11000 4.6 5... ••• 10000 56 4.8 6... 290 85 60 60 68 12000 5.8 5.4 32 11 7 4.8 50 23 17 341 .... ••• \*211 78 ε ... 4.8 10500 2 • • ••• 8... 6+1 •• 9500 9... 57 18 1 5.9 5.7 58 4,8 5 5 •••• 16 19 11500 18 31 7 16 16 125 177 35 54 26 54 26 47 ••• 8 8 ••• 1 •• 1 12 2 1 2 1 10... 12000 62 74 94 71 69 56 60 4,7 ••• ... 7 13 17 10 12 25 12 11.... 74 ... 28 28 51 11 12 23 5.6 4.3 ••• 12... 13... 14... 16 174 93 2 19 3 •• 9 44 22 23 23 51 2 18 9000 5.1 13 ... 17 10 11 25 ••• 7000 5.6 6.0 ... 3 12 8 • • 14000 9000 9000 5.5 ••• 4.2 1 67 60 114 12 15... 1 •••• 5.2 1 2 7 16... 13 24 3 ıő 10 33 .... ••• ... 5.0 ... 6 24 10000 4.8 •• 33 8 2 18... 164 • • • • • • • • • ... • • • ... ... ... 19.... 21 8 6 6 ... 2 ... 8 3 4.6 5.2 56 64 57 64 57 63 59 75 ... 237 205 253 75 78 . . . 38 36 33 22 16 32 33 32 9000 34 35 39 35 29 75 78 76 47 54 75 54 70 3 40 67 69 69 39 37 89 ... 20... 3 5 2 8 9 17 .... 9500 9500 5.3 4.7 ... 32 1756515 32 21... 5.0 73 52 45 ••• 22... 13000 5.4 4.3 ... 13 8 191 3 10000 5.4 . . . 24... \*197 .1 .... 5.5 41 4.5 5 6 17 246 178 197 67 44 53 65 43 46 •••• 2 1 7 5.8 5.5 19 37 5.1 9500 26... .3 9500 ... . . . 57 ... 5 25 28... 21 14 ... 14 11000 5.2 4.8 • • 23 11 151 2 3 29... 5.5 5.6 4.6 25 28 26 8500 19 62 ... 22 21 30... 31... 32... 47 ... ... 160 25 24  $\frac{1}{4}$ 1 23 10 56 55 4.7 ... 41 5 50 14 5 ••• 11000 166 45 ... 2 ī ••• 4 . . . ... 41 15 12 ... ... ••• ... ... ... •• • • • •• 33 ... u ... ... ... ... ... 65 4 9 40 508 12000 5.7 492 68 4.6 945 51 3 6 1 \*\*3831 1033 980 35 11 ... 119 .... 3.2 5.0 4.6 5.4 5.9 5.6 5.5 6.8 38 45 37 .... 134 280 236 57 84 77 52 75 72 ••• 1 17 37 38 68 65 69 74 88 76 88 75 69 54 77 76 10000 1... 2... 3... 341 .2 10000 8500 ... ... 2 28 14 19 21 15 22 ц.9 ... 54 41 52 55 4... 55 41 52 55 54 38 ••• ••• 26 27 33 32 38 15 11000 166 52 41 52 55 54 30 2 1 .... 5.2 ••• \*150 .... .... 17000 6.6 6.0 5.8 16000 15500 5.2 ... 223 6... ••• ... 7... 8... 9... .... .... 167 178 ... ... ... 4.9 54 31 • • • ••• 13500 ••• 5.0 10500 5.5 144 1 2 16 9 5 5.7 . . 2 ... 11 12500 10... 16 16 • • • .... 61 2 2 2 1 4 •• 2.1 ••••i 15 18 15 37 35 33 31 •• 85 ... \*\*688 ... ... 71 69 11 ... 7 6.2 ... 5.7 5.2 5.0 5.3 5.4 12... 13... 14... ... ••• 17 5 5 ... 4.9 5 2 ... 20 18 111 35 38 44 80 69 72 .... 33 37 31 35 36 72 52 10000 • • 26 40 30 60 60 61 ••• 12000 ... 40 76 55 140 4 3 122 6 8 7 2 4 14 4 2 ... 16... 234 433 .... 4.8 ... 12 10000 10500 5.3 32 39 64 4.4 ... 65 70 62 70 ••• 18 ... 32 195 1 1 62 4.8 19... 12500 209 ... • • 2 5•1 4•6 35 48 12000 10500 5.7 5.7 14 17 61 21 35 30 46 20... \*102 5 1 ••• ••• ... ••• . . . 64 ... 131 47 ... ... 29 21.. 49 450 67 61 4.7 1020 36 58 51 2 9 43 2 8 5.8 120 .... \*3551 1091 1040 20 3 7 608 11500 3 1 5.2 132 213 133 158 6•1 5•5 5•7 ... 23 25 4 39 59 52 63 64 61 40 16 9000 16 ••• 1... <u><u><u>u</u></u>1</u> 10500 60 68 38 5 1 1 ... • • 64 66 69 64 18 4.6 ... 20 34 37 3... 34 2 4 ... ••• 10500 15 4.6 ... 5.6 5.5 5.9 11000 21 27 58 65 51 ž ... 4.8 •• ••• 191 2 5... 62 1 2 1 29 16 22 3 5•2 4•6 ... 69 62 43 16 64 59 40 6... 5 219 ••• 513 40 12000 60 67 ... 213 45 20 13 ••• 12000 6.2 5+1 ... ••• 1 ŝ 11000 5.6 .... ... 8... ... ... ... ... 12000 9 ... 44 16 ••• • • • ... 2 20 5 8 9 5 6 70 56 4.0 ... 5.9 5.0 5.4 33 10 15 105 35 33 33 9 13000 10... •••• ... ... • • • ... •• ... 4.4 ••• 11... 10 15 ... ... ... ... .... ... 61 12 .... 38 14

### Table 2. - CHARACTERISTICS OF HOUSING UNITS, BY BLOCKS: 1960-Con.

				All housit	ng units	by condit	ion and pl	umbing					Occu	ipied hou	sing units	·······		
(				Sound			Deteric				0w	ner occupi	ed	Rer	iter occup	ied		1.01
Blocks within census tracts	Total popu- lation	Total	Total	With all plumb- ing facil- ities	Lack- ing some or all facil- ities	Total	With all plumb- ing facil- ities	Lack some facili With flush toilet	orall	Dilap- idated	Total	Average value (dollars)	Aver- age num- ber of rooms	Total	Average con- tract rent (dollars)	Aver- age num- ber of rooms	Occu- pied by non- white	or more per- sons per room
13 14 15 16 17 18 19 20 21 22	58 80 107 70 179 172 164 **126 122 **157	16 23 26 28 53 50 40 40	16 23 56 22 58 49 45 ••• 35 43	16 22 36 22 57 46 45 33 43	1  3  2	•••• ••• 4 5 ••• 5	···· ··· ··· ··· ··· ··· ··· ··· ··· ·				11 11 19 18 27 27 27  11 27	10500 12000 11500 10500	1	21	69 73 70 70 75 73 73 73	4.7 4.9 4.6 4.5 4.5 4.7		1 1 2 5 5 5 1
23 24 25 26 27 28 29 30	80 95 72 108 104 77 81 86	29 28 32 32 32 26 25	26 28 23 30 31 32 26 25	28 27 23 29 31 32 26 25	1	1	1  2 1 				19 19 19 19 19 19 19 16 17	11000 10500 11000 13000 12500	5.8 5.7 6.1 6.2 5.7 5.6		9 60 7 50 2 60 6 70	5 5 0 4 0 3 4 5 4 1 3 0 4 1 3 0 5 1 5 1 5 1 5 1 5 1 5 1 5 1 5 1		
121 2 3 4 5 6 7 9 10	*2590 187 123 125 114 106 *99 107 34 **69	825 52 45 36 40 37 27 41 10 19	748 46 44 36 40 36 19 10 10	730 45 41 36 39 32 19 40 10 7	18 1 3 1 4	70 6 1 •••• 1 6 1 1	5 1 1 1 6 1	5		7		2 13000 5 14000 5 14500 5 13500 7 13500 5 14000 1 14500	5.1       5.1 </td <td>7 2 3 2 3 1 5 1 5 1 5 1 1 1 5 • •</td> <td>2 6: 0 7: 8 7' 0 7: 9 6 4 6 9 11</td> <td>5 4.0 5 5.0 7 4.1 2 4.1 2 4.4 8 3.5</td> <td></td> <td></td>	7 2 3 2 3 1 5 1 5 1 5 1 1 1 5 • •	2 6: 0 7: 8 7' 0 7: 9 6 4 6 9 11	5 4.0 5 5.0 7 4.1 2 4.1 2 4.4 8 3.5		
11 12 14 16 17 18 21 23 24 25	76 52 76 195 *142 41 *164 189 156 114	27 22 23 67 44 13 46 55 47 39	27 13 23 65 44 13 32 32 32 32 32 32 32	27 13 23 62 43 13 29 32 29 32 39 32 39		9 2 13 19	2	4			2: 2: 10 24 34	1500           1300           1300           1250           1250           1350           1450           1450           1250           1450           1450           1100           1100	0         6.           0         5.           0         5.           0         5.           0         5.           0         5.           0         5.           0         5.           0         5.           0         5.	3         1           0         1           5         4           1         1           2         3         2           3         2         1           4         1         1           7         1         1	1 7 0 6 6 7 3 •• 1 8 9 6	5 4.1 5 4.5 6 5.1 0 4.0 2 4.1 3 4.1		1
26 27 28	112 159 150	36 47	36 47 52	36 45 52				•••	•••		20	5 1350	י.5 <b>ו</b> כ	7 1	3) 6 9 5 5 7	4 4. 6 4. 5 5.	5	
122 3 4 5 6 7 8 9	*5667 135 143 **179 155 *137 140 165 **151	1774 47 49 47 48 37 45 56 37	1439 28 19 40 45 34 43 55 37	45 33 39 51 37	1 1 4 4		17 22 7 3 3 1	36		28	20	5 1050 3 1150 5 1150 7 1250 2 1150 3 1200 3 1200 5 1200 5 1850	0 5 0 5 0 5 0 5 0 5 0 5 0 5 0 5 0 5 0 5	2 2 2 8 2 1 2 5 1 5 1 4 2 2 2	0 8 8 6 1 7 4 6 7 6 6 6	0 5 0 4 4 4 4 4 7 4 6 4 9 5	2 · · · · · · · · · · · · · · · · · · ·	•
10 11 12 13 14 15 16 18 19 20	**253 111 153	55 71 326 52 53 49 44 33 186	68 29 46 28 38 36 44 31	64 27 46 23 38 34 31 30 16	4 2 5 2 13	24	3 20 10 11	1 4 5 2				B 1750 1 900 2 850 5 •• 5 950 1 1650	0 5 5 5 5 5 5 5 5 5 5 5 5 5 5 5 5 5 5 5	B 1 2 2 2 3 3 1 2 2 3 3 1 3 3 1 3 3 1 3 3 1 3 3 1 3 3 1 3 3 1 3 3 3 1 3	1 6 8 6 3 6 8 6 8 6 7 6	5 4. 0 4. 0 4. 1 4.	98 · · · · · · · · · · · · · · · · · · ·	•
21 22 23 24 25 26 27 28 29 30	158 168 193 114 51 128 114 98 118	30 37 34	62 51 48 48 24 17 26 21 28 17 52	45 44 47 24 17 24 21 27 16	6 4 1  2  1		4 8 10 14 14 9 9 9					9 1200 5 1400 2 1300 2 1300 8 900 8 950 6 1000 6 1000	005. 006. 005. 005. 005. 005.	B 2 6 3 7 1 7 1 7 1 1 7 1	1 14 0 7 1 5 5 6 9 6 1 5 1 6 1 5 6 1 5 6 1 5 6 1 5 6 1 5 6 1 5 6 6 1 5 6 6 6 6 6 6 6 6 6 6 6 6 6	6 4. 9 4. 3 2 5. 3 4. 5 4. 4 4.	989222474	· · · · · · · · · · · · · · · · · · ·
31, 32, 33, 34, 35, 36, 37, 38, 39,	77 103 216 213 162 172 151	30 38 66 63 51 46 53	6 23 39 39 47 46 52 54 48	6 20 37 39 46 46 50 54	3 2 1  2		14 9 16 17 17 17 17 17 17 17 17 17 17 17 17 17				1 3 2 2 3	5 1000 5 1100 5 1450 3 2100 1 1300 2 1200	5 0 5 0 5 0 6 0 5 0 5	1572535		0 4. 9 4. 6 4. 2 5. 5 5. 6 5. 71 4. 71 5.	3 7 7 3 2 0	
123 1, 2	208	1257 65 67	1096 60 43	52	8		5) 3	1 2					0 5.	2 3	33 0	52 4 56 4	5 .	1 11

# Table 2.—CHARACTERISTICS OF HOUSING UNITS, BY BLOCKS: 1960—Con.

["Total population" contains no persons in group quarters unless preceded by asterisk: one asterisk (\*) denotes less than 10 percent; two asterisks (\*\*). 10 percent or more]

T				All housin	g units l	y conditi	on and pl	umbing			. <u></u>		Occu	pied hou	ing units			
		1		Sound			Deteric				<u>О</u> м	ner occupie			ter occupi	ed		
Blocks within census tracts	Total popu- lation	Total	Total	With all plumb-	Lack- ing some or all	Total	With all plumb- ing	Lack some o facili	or all ties	Dilap- idated	Total	Average value	Aver- age num- ber	Total	Average con- tract	Aver- age num- ber	Occu- pied by non-	1.01 or more per- sons
			10.0	ing facil- ities	facil- ities		ing facil- ities	With flush toilet	No flush toilet			(dollars)	of rooms		rent (dollars)	of rooms	white	per room
3 4 5 6 7 8 10 11 12 13	216 213 198 77 85 123 120 273 211 213	72	51 30 26 28 41 34 62 58 55	25 25 38 26 59 52	10 3 1 3 3 8 3 6 6	24 36 4 1 3 ••• 10 3 7	23 28 4 12 ••• 5 1 5	1 8 ••• 1 ••• 3 2 2	2	3	31 32 31 5 25 15 29 34	10000 9000 10500 10500 10000	1	42 36 33 19 13 17 17 30 27	63 67 50 55 63 54	4.5 4.4 4.4 4.7 4.5 4.8 4.2 4.6 4.6 4.7 4.4		3951354766
14 15 16 17 19 20 21 22 23	267 109 211 121 37 10 255 184 17 10	37 68 44 13 46 73 46	39 9 68 41 5	34 55 35 8 64 38 5	3	3 9 3 4 5 5	3 8 2 2 3 4	2		· · · · · · · · · · · · · · · · · · ·		10500 11500 11500 8500 11000 11500	5.4 5.0 5.2	48 21 29 19 8 42 18	89 59 57 62 59 59 77	5.0 4.1		5 2 6 3 ••• 6 8 1 •••
24 25 26 27 28	166 230 *236	5 50 73 6 68	50 50 64 68	41 56 565	9	8	••• 4 •••		•••		3	7 9500	5.1	32	2 59 7 66	4.3		9 10 4
124 2 4 5 6 7 8 9 10	176 150 *158 111 76 140 89	5 6 5 54 5 3 5 2 5 2 5 2 5 2 5 2 5 2 5 2 5 2 5 2 5 2	5 24 32 5 32 7 27 5 45 5 20 4 21	22 28 5 5 7 23 5 5 37 5 37 5 37 7 23 7 23 7 2		33 21 20					5     2       1     2       1     2       1     2       1     2       4     1	2 13500 1 13000 2 13000 5 11000 2 10500 2 11000 6 12000 8 9500	$\begin{array}{c} 5.6\\ 5.3\\ 0\\ 5.8\\ 0\\ 5.8\\ 0\\ 5.5\\ 0\\ 5.2\\ 0\\ 5.2\\ 0\\ 5.2\\ 0\\ 4.4\end{array}$		7 56 8 64 1 57 6 64 9 64 9 67 9 67 3 4	4 4 1 7 5 2 4 4 0 5 4 0 5 4 0 7 5 0 7 5 0 7 3 0		6 5 2 4 2 2 2 3
11 12 13 14 15 16 17 18 19 20	174 3: 22 10 3	9 6 2 1 6 4 7 1 8 3	3 20 2 6 3 ••• 5 •• 6	5 4 5 1		20					1 1 2 • • • • • • • • • • • • • • • • • •	2	0 5.4 0 5.8 0 5.8	4 4 3 1 3 2	9 7:	5 3 5 5 4 5 5 4 5 4 5 6	3 8 • • • • • • • • • • • • • • • • • •	5 1 2 
21 22 23 24 26 27 28 29 30 31	. 17 . 30 . 16 . 3 . 7 . 24 . 24 . 24	1 5 9 5 3 1 5 7 4 7 5	7 5 1 2 1 2 1 1 2 1 1 4 2	5 3 6 2 1 2 5 1 1 1 3 2	0 2! 5 1 •• 4 1 •• 3 •• 2 ••	5 1 3 2 1 • 6	1 2 3 2 4 8 6 4 5 1 3	2 •• 6 0 3 8 •• 9 1 6 3	5 •• 3 •• 1 ••	· · · · · · · · · · · · · · · · · · ·	4 3 7 2 3 2 7	5         1050           8         -           9         1150           7         1050           9         1350           6         1150           8         1150	5 . 0 5 . 0 5 . 0 5 . 0 5 . 0 5 . 0 5 .	32 8 8 1 8 8 1 7 3	4 5 59 5 56 5	6 4. 4 4. 1 4.	3	•
32 33				96 95					3			53 1100 56 1200				3 4. 4 4.		
125 1 2 3 4 5 7 8 9	· 25 · 23 · 19 · 19 · 19 · 19 · 19 · 19 · 19 · 19	54 8 51 7 56 6 77 2 52 2 79 1 55 4	18 8 70 3 50 4 70 3 70 4 70 3 70 4 70 4 70 4 70 4 70 4 70 4 70 4 70 4	6 7 88 6 88 3 91 2 53 1 8 9 9 55 1 44	3 1 3 0 2 1 8 1 7 8 1	3 5 9 1 5 1 1 1	2 6 2 9 1 0 0 7 2	1 6 4 1 5 8 25 1	1		4	50         1100           22         1100           23         1500           25         1000           8         •           9         •           7         •           6         •           7         •           1         •	00 5. 00 5. 00 5. 4. 5. 3. 6. 5.	9 6 5 2 9 7 1	50 5 48 5 40 5 45 5 24 5 13 6 13 5 37 5 39 3	7     4       9     4       99     4       99     4       99     4       90	6 4 9 0 5 9 3 7	•
11 12 13 15 16 17 18 19 20 22		LB 4 33 30 35 4 33 33 91 95 91 57	41 2 38 2 42 3 99 5 57 2 99 3 93 1	29 2 37 3 6 12 1 36 3 22 2 9 35 6	1 22 3 5 11 9 ••• 9 •••	B     1       5     1       1     2       1     5       2     2	2 1 51 26 59 27	7 1 23 19 40 28 1	8 7 1 1		5 1 8 6	33 115	00         5           00         5           00         5           00         5           00         5           00         5           00         5           00         5           00         5           00         5           00         5           00         5           00         5	6 0 1 7 5 6	23 8 26 21 45 35 55	52 4, 53 4, 54 4, 55 4, 55 4, 56 4, 72 3, 56 4	7 5 1 5 3 6 6 7 2	
23 • • 24 • • 25 • • 29 • • 31 • •	2	13 91 83	B1 70 30	38 2 57 1 12	23 1 48 12 •	5 2 9	29	27 6 14 6	2 .	•••	14 4 1	33         85           33         110           31         105           13         100           48         120	00 5 00 5 00 5		45 30	46 3 57 4 45 4	.4 •7 •2	••

=

# Table 2.—CHARACTERISTICS OF HOUSING UNITS, BY BLOCKS: 1960—Con.

("Total population" contains no persons in group quarters unless preceded by asterisk: one asterisk (\*) denotes less than 10 percent; two asterisks (\*\*), 10 percent or more}

					ıg units	by condit	ion and p	umbing					Осег	pied hou	sing units			<u></u>
				Sound			Deterío	orating			Ow	ner occupie			ter occup	ied		
Blocks within census tracts	Total popu- lation	Total	Total	With all plumb- ing facil- ities	Lack- ing some or all facil- ities	Total	With all plumb- ing facil- ities	Lack some facili With flush toilet	or all	Dilap- idated	Total	Average value (dollars)	Aver- age num- ber of rooms	Total	Average con- tract rent (dollars)	Aver- age num- ber of rooms	Occu- pied by non- white	1.01 or more per- sons per room
126 2 3 4 5 6 7 8 9	*3814 235 185 116 309 *292 *211 **179 170 136	1251 122 65 38 93 81 74 48 52 45	947 61 57 16 30 64 71 46 31 44	715 33 47 10 21 55 35 22 37	232 28 10 6 9 13 16 11 9 7		163 16 15 51 11 1 1 13	125 45 2 7 12 6 2 18 1		16	446 22 25 19 34 15 21 12 14 22	9000 7500 8500 9500 7500 14500 9000 7500	5.4 5.2 5.5 5.5 5.4 5.0 5.8 5.8 5.8 5.8	691 74 35 16 55 61 50 31 36 20	58 76	4.7		139 8 3 5 10 17 11 4 4 4
10 12 13 14 15 16 17 19 20 21 23	*223 145 94 177 182 247 322 165 180 190 56	55 46 33 66 76 55 64 53 20	45 16 27 55 57 76 71 55 61 44 20	38 16 20 42 37 67 48 52 39 35 10	7 13 20 23 22 22 22 22		7 16 2 7 2  10  1 4	3 14 4 1 11 11 5		6	19 26 15 27 25 28 36 25 28 25 28 25 28 25 28 25 28 27 6	10000 7500 7500 8000 9000 10000 9500 9500	6.5 5.3 5.4 5.2 5.3 5.1 5.4 5.4 5.5 5.4 5.4 5.2	33 43 53 25 27	47 45 54 48 51 48 51 51 51	4.4 4.9 4.9 4.2 4.7 4.6 4.2 4.7 4.5		9 6 4 5 5 9 9 5 7 13
127 3 4 5 6 7 9 10 11	*4285 138 253 217 182 329 89 170 202 179	1335 40 80 69 50 89 28 64 70 54	1110 30 61 54 38 64 12 51 62 46	1030 30 54 48 36 63 10 33 62 45	80 ••• 2 1 2 18 •••	222 10 19 15 12 25 16 13 6 8	177 9 11 12 12 12 19 15 3 4 4	45 1 8 3 6 1 10 2 4		3	586 25 38 34 24 11 16 25 22	11000 11000 10000 10500 10500 8000 8000	5.8 5.7 6.8 6.4 5.3 5.9 5.5	15 39 34 21 45	83 77 62 72 65 60 67 67	4.5 4.7 4.0 5.0 5.0		113 5 7 4 9 4 8 6 5
12 14 15 16 17 18 19 20 21 22	106 81 122 120 131 57 112 113 119 161	30 24 32 42 44 45 39 50	27 24 36 23 37 23 40 29 27 39	25 25 25 22 35 18 40 25 26 37	2 1 1 2 5 4 1 2	3  9 4 3 4 16 12 11	3  8 4 2 4 16 9 10	1			20 13 18 16 19 9 19 15 22 19	11500 13000 10500 13000 9000 8500 10000 10500	5.3 5.5 5.3 5.8 5.7 5.4 5.4 5.5 5.6	7 11 18 14 21 16 23 28 15 29	65 68 50 64 54 70	4.2 4.8		5 4 5 1 3 3 5
23 24 25 26 27 28 31 32 33 34	**28 153 75 82 136 58 71 127 85 122	8 54 23 37 16 25 38 24 33	8 54 23 37 16 25 38 23 30	8 53 22 35 14 21 38 19 26	1 2 2 4 4 4	• • • • • • • • • • • • • • • 1 3	···· ··· ··· ···	· · · · · · · · · · · · · · · · · · ·	· · · · · · · · · · · · · · · · · · ·		4 17 11 10 15 9 6 14 10 16	12500 13000 12000 13500 13500 12500 12500 12500 11000	5.55 5.55 5.55 5.44 5.44 5.44 6.13 6.13	3 12 12 22 7 17 24 14 17	94	4.3 4.4 5.6 5.6 4.4 5.4 5.4 5.4		42 35 11 12 35
35 36 37 38 39 40	57 153 63 7 101 86	20 37 21 1 33 30	18 29 12 24 26	18 23 12 24 26	6  	2 8 9 ••• 9 4	1 6 9 ••• 9 4	1 2 	  	••••	5 16 9 12 24	12000 8500 12500 9000	6.0 5.8 6.4  5.8	13 19 11 ••• 19 5	82 61 67 70 76	5.1 5.2 5.1 4.7 5.2	· · · · · · · · · · · ·	1 6 1 
128 2 3 4 5 6 7 8 9 10	*4219 114 65 28 12 55 65 220 135 158	1347 36 23 10 2 17 16 74 63 52	1020 14 8 5 ••• 16 16 56 27 23	969 13 8 5 15 16 53 24 23	51 1  1  3 	308 19 15 5  1  17 36 24	275 16 15 5 1 1 17 30 23	32 3 ••• ••• 5	1	19 3  1 5	658 13 15 7  8 33 12 25	11000 9000 10000 11500 10000 12500	5.5 5.5 4.3  6.1 6.0 4.8 6.2	636 22 7 3 6 8 38 41 27	68 59 59  98 67 61 68 62	4.6 4.3 4.7  4.7 5.1 4.9 4.3 4.8	3	90 4 23 2 2
11 12 13 14 15 16 17 18 20 21	149 182 121 *183 82 106 *166 *166 *175 255 203	47 63 34 50 32 47 56 48 77 62	31 63 28 39 12 31 18 34 75 56	30 57 25 39 11 31 17 34 73 55	1 6 3  1  1  2 1	14 10 18 16 36 14 2 6	13 3 10 17 15 31 14 2 5	1 3 1 1 5		2  1 2 	23 30 15 21 15 17 24 27 37 38	11500 10000 11000 13500 13500 12500 12000 10000	6.0 5.5 6.5 6.1 5.9 6.2 6.9 6.2 6.9 5.3 6.1 6.1	21 32 18 28 13 29 30 20 39 24	62 94 53 63 59 60 70 115 69 63	5.2 5.0 4.6 4.9 4.8 3.0 4.4 5.6 4.5 4.4 5.6		1265.22242
21 22 23 24 25 26 27	*146 45 29 68 46 119 240	36 14 11 19 11 37 80	34 14 19 11 37 62	34 14 10 13 11 32 60	1 6 5 2	2	2	···· ··· ···			22 12 6 11 7 16 37	10500 11500 7000 9500 9500 8500 11500	5.7 5.5 5.5 5.5 5.2 6.2	12 2 4 7 3 21 41	64 ••• 61 •• 62 79	5.2 4.4 4.5 4.4	•••	5 1 2 4 4 4

۲,

49

### Table 2. -- CHARACTERISTICS OF HOUSING UNITS, BY BLOCKS: 1960-Con.

Ī				All housin	1g units	by conditi	ion and pl	umbing					Occu	pied hou	sing units			
				Sound	·		Deterio				Ow	ner occupie	d	Ren	ter occup	ed		1.01
Blocks within census tracts	Total popu- lation	Total	Total	With all plumb- ing facil- ities	Lack- ing some or all facil- ities	Total	With all plumb- ing facil- ities	Lack some facili With flush toilet	or all	Dilap- idated	Total	Average value (dollars)	Aver- age num- ber of rooms	Total	Average con tract rent (dollars)	Aver- age num- ber of rooms	Occu- pied by non- white	or more per- sons per room
28 29 30 31 33 34 35 36 37	223 45 115 242 155 46 9 24 56 137		46 11 7 15	52 45 11 ••• 6 15	1	13 1 15 15 3 2	13 1 7 15 3 1	8  1		3	36 8 16 41 21 8  7 10 28		5.9 5.9 5.0 5.8 5.8 5.5 5.6 5.6 5.6	28 5 33 24 27 4  27 4	90 53 70 67	4.9 5.0 3.4 5.1 4.9 		8 1 5 8 1 3 *** 2 2
129 2 3 4 9	444 141 20 9 120 114 40	46 7 36 37	42 5 36 37	25 29 31		4	3	7 1 2 4			60 16 24 16 4	7500	5.4 5.8 5.5 4.9		50 25 64	6.3 4.3 4.9	1	14 .5  3 3 2
130 2 3 4 6 7 8 9 11	180 160 174 203 266 123	5 9 5 6 5 5 5 5 8 8 5 3 5 3 5 1	1 2 3 1; 9 19 3 2; 5 4; 0 6; 6 3; 4 19	7 2: 2 1 3 2 4 3 5 5 4 2 4 1	2 7 8 4 1 9	5 57 5 39 1 35 5 10 2 7 5 2		21 13 6 4 1 2				8 8000 9500 10500 10500 10500 10500 2 10500	5.3 5.3 5.0 5.0	5 3 3 3 4 4 2	4 41 5 5 5 5 5 5 5 5 5 5 5 5 5 5 5 5 5 5 5	4 4 4 4 4 4 4 4 4 4 4 4 4 4 4 4 4 4 4		6 3 4 12 14 3
12 13 15 15 16 17 18 20 21	299 53 24 33 15 14 18	9 9 2 2 2 5 1 9 5 7 6 5 5 5 5 5 5 5 5 5 5 5 5 5 5 5 5 5 5 5	8 5 0 1 6 7	4 3 6 1 3 6 7 • 6 2 7 7 2 6 2	9 1 5 7 7  3 7 	1 6 3 2	3         25           2         2           3         2           4         1           4         1           7         1           7         1				5 5 5 C	0 10000 5 10500 8 8500 2 14000 3 13000 7 8500	) 5 2 5 5 9 4 5 9 4 5 9 5 6 9 5 6	3 5 4 5 2 5 2 5 2 5 2 5 2 5 2 5 2 5 2	6 4 3 5 2 7 3 •• 8 5 8 5 8 5	4 4 5 3 3 6 7 4 5 6 4 6 6 4 6 6 4 6	2 · · · · · · · · · · · · · · · · · · ·	9 1 7 1 5 3 6
22 23 24 28	. 2	0 5 2	8 9 2	4 7 2	2 •• 3 5 6	1	4	2	2 ••	: ::		1 2 8 2 1050	4.	. 1	4 •• 6 4 9 4 8 4	1 3. 7 3.	B •• 9 ••	5
131 1 3 4 5 6 7 8 9 10	. 14 . *20 . 8 . 6 . 22 . **7 . 21 . 13	9 4 5 7 3 2 6 7 7 1 2 6	8         4           6         7           9         2           3         2           0         6           6         4	8 4 6 7 5 2 1 2 4 6 5 5 2 5 5 5 5 5 5 5 5 5 5 5 5 5 5 5 5 5	8 6 5 1 3 9 8 8	· · · · · · · · · · · · · · · · · · ·	• • • • • • • • • • • • • • • • • • •	• ••		· · · · · · · · · · · · · · · · · · ·	· 22 · 1 · 1 · 3 · 2 · 2	9 1450 7 1400 9 900 2 1600	0 6. 5. 0 5. 5. 0 5. 5. 5. 5. 0 5. 5. 0 5.	0 1 9 4 9 5 9 5 7 5 1 2	8 6 5 6 9 8 9 5 9 6 9 5 9 6 9 5 9 6 9 5 9 6 9 5 9 6 9 6 9 6 9 6 9 6 9 6 9 6 9 6 9 6 9 6	6 4. 3 4. 2 4. 4 4.	8 •• • • • • • • • • • • • • • • • • •	4 1 3 5 1 6 2
11 12 13 14 15 16 17 18	· 15 · *19 · 25 · 26 · 29 · 24	57 4 52 54 55 54 55 55 54 55 54 55 54 55 54 55 56 56 56 56 56 56 56 56 56 56 56 56 5	6 2 55 3 79 6 87 6 97 8 74 6	9 1 52 2 57 6 55 7 55 7 55 7 55 7 55 7 55 7 55 7	23 54 56 5 51	0 1 9 1 3 24 1 19 1 7	7 1 8 1 8 5 2 1	7 •• 2 6 5 1 6 ••	6 2 0 2		• 1 5 2 7 4 7 4	9 1150 7 •• 8 1050 9 1100 11 1050 5 1250 5 1250 5 1200	5. 05. 04. 05. 05.	2 6 9 1	29 8 25 5 35 5 38 5 58 5 37 6	3     4       9     4       8     4       6     4       6     4	8 6 9 5 3 7	5 11 6 10 6
132 1 2 3 4 5 6 7 8 9		59 26 10 53 51 20 94 15	78 22 70 83 75 58 58 68	72 6 22 53 54 54 54 55 55 56	58 21 55 56 45 32 36 57	4 8 8 9 14 17	6	5 5 2 5 9 1 1	2 4 0 4		2 5 2 3	1050           1050           1200           1200           1200           1200           1200           1200           1200           1200           1200           1200           1200           1000	0 5 5 0 5 0 5 0 5 0 5 0 5 0 4 0 5 5 0 5 5 0 5	8 6 4 6 7 9 0 0	47 13 33 344 38 32 31 36 39	1     4       26     5       37     4       35     4       36     4       37     4       38     4       39     4       39     4       30     4       30     4       31     4       32     4       33     4       34     5       35     4       36     4       37     4	0 2 5 1 4 2 7 3 3	11 1 8 5 11 1 10 8
10. 11. 12. 13. 14. 15. 16. 17. 18. 19.	1: 1: 1: 1: 1: 1: 1: *1	76 27 62 37 10 27 56 20	20 50 58 49 42 41	15 46 54 35 41 38 49 8	48 26 35 29 33 8	6 • 9 16	3 5 3 14 3 1		2			15         850           6         •           22         1150           29         1050           24         850           20         1000           19         950           24         1100           2         •           23         900	5 00 5 00 5 00 5 00 5 00 5 00 5 00 5	8 4 3 4 0	14 23 25 1 25 20 21 25 5	56 4 33 4 83 4 63 4 65 4 49 4 77 4	9 0 1 4 6 4	2 3 3 4 4 1 3 3 3 1 6
20. 21. 22.	••  2			99	71	28	22	1	1 •	•• •	••	39 100 14 140	50 5		56	50 4	• •	8

# Table 2. - CHARACTERISTICS OF HOUSING UNITS, BY BLOCKS: 1960-Con.

				All housi	ng units	by condit	ion and p	lumbing					Occi	pied hou	sing units			
				Sound			Deteri	orating			Ow	ner occupi			ter occup	ed .		
Blocks within census tracts	Total popu- lation	Total	Total	With all plumb- ing facil- itics	Lack- ing some or all facil- ities	Total	With all plumb- ing facil- ities	Lac some facil With flush toilet	orall	Dilap- idated	Total	Average value (dollars)	Aver- age num- ber of rooms	Total	Average con- tract rent (dollars)	Aver- age num- ber of rooms	Occu- pied by non- white	1.01 or more per- sons per room
23 24 25 26.+. 27	**99 255 201 201 276	26 79 71 75 81	17 76 70 70 77	16 69 55 61 53	1 7 15 9 24	9 3 1 5 4	7 2 1 5 4	2	•••	• • • • • • • • • • • •	13 36 32 28 41	9000 11500 12000 10000 10500	5•2 5•5 5•1 5•4 5•0	12 40 35 40 39	47 53 65 66 54	4.9 4.2 3.8 4.5 4.4	• • •	3 8 7 2 14
133 1 2 3 4 5 6 7 8 9	*3225 241 209 259 **111 200 58 346 84 **93	1007 78 62 81 23 66 19 115 29 28	899 58 38 76 20 65 19 109 27 27	745 43 35 68 19 50 15 105 24 26	154 15 3 1 15 4 3 1 15	107 20 24 4 3 1  6 2 1	76 16 16 16 1 1 1  6 2 1	31 4 8 4 2		1	418 27 34 36 9 22 10 59 11 9	10000 10000 9000 11000 11500 7500 11000	5 • 2 4 • 9 5 • 1 5 • 5 5 • 1 4 • 8 5 • 4 5 • 4 5 • 4 5 • 6	544 47 25 44 14 50 80 17 18	91 57 155 66 62	4.5 4.3 4.7 5.1 4.5 4.8 4.9 4.9	1	104 8 2 2 7 1 10
10 11 12 13 14 15 16	14 328 308 260 218 208	4 102 87 94 77 71 71	94 82 92 74 54 60	86 61 67 54 40 48	8 21 25 20 14 12	8 5 2 3 17 11	7 3 2 14 7	1 2 3 3 4		• • • • • • • • • • • • • • • •	45 29 32 35 31 26	11000 12500 9500 9000 9500 11000	5.4 5.3 5.1 5.4 4.8 5.4	54 51 62 35 37 41	54 52 55 58	4.4 4.4 4.6 4.5	1	13 11 14 16 6 6
134 2 3 4 5 6 7 8 9	3947 150 248 193 125 154 127 67 165 156	1238 51 69 63 43 46 43 21 46 48	1172 49 61 55 43 46 43 21 45 47	1125 45 54 43 46 42 21 44 44	47 4 5 1	63 2 8 6  1	56 2 7 6 	7	· · · · · · · · · · · · · · · · · · ·	3	648 24 29 36 29 32 29 29 25 12 25 25 22 28 24	12000 9500 10000 14500 14500 14500 14500 14500 14500 14500	5.8 5.6 5.5 5.5 5.8 5.8 5.2 5.7 5.4	562 25 38 24 14 23 16 9 18 24	65 62 61 72 84 117	4.8 5.3 4.5 4.0 5.8 4.6 5.0 5.0	.1	71 3 4 2 3 1 1 5
10 11 12 13 14 15 16 17 18 19	192 165 147 195 201 163 93 188 172 190	60 54 49 56 62 59 23 63 60 50	60 525 48 48 49 23 62 58 50	60 523 43 48 42 61 51 48	2 5 7 1 7 2	2 4 8 14 9	2 4 8 9 9 9	· · · · · · · · · · · · · · · · · · ·	· · · · · · · · · · · · · · · · · · ·	1	32 30 23 24 35 23 10 30 26 30	12000 12000 13500 14000 10500 11500 10500 13500	983542282 56556565 6565565	27 22 25 32 27 34 11 30 20	68 73 70 67 67 68 69 60 71	4.8 5.0 4.8 4.9 4.1 5.4 4.7 4.2 4.9 4.9		2 N 2 5 2 7 7 7 4 4
20 21 22 23 24 25 26 27	153 141 169 197 114 16 54 12	48 45 55 37 5 18 5	48 45 51 59 37 5 17 5	47 45 49 57 35 5 13 5	1 2 2 2 4	4 • • • • • • 1	4 ••• ••• 1	· · · · · · · · · · · · ·	· · · · · · · · · · · · ·	· · · · · · · · · · · · · · · ·	32 29 26 34 22 7 2	11500 14000 11000 12500 12000	5.5 6.2 6.0 5.9 5.7 5.3	16 16 24 15 2 11 2	58 74 62 70 80 62	4.8 4.9 4.9 5.2 3.7	· · · · · · · · · · · · · · ·	3 1 1 1 1 3
135 2 3 5 6 7 8 9	*2625 *154 150 155 127 109 156 76 52 103	BO7 51 48 43 40 48 19 15 29	742 50 51 45 41 38 48 16 15 28	734 50 45 41 38 47 16 15 28	8 2  1 	61 1  2 2  3 	58 1 3 2 2 3	2	1	4	516 32 34 30 27 30 32 13 8 22	13000 14500 13500 13500 13500 14500 15000 12500 13000 13500	5.6 5.8 5.6 5.7 5.9 5.9 5.4 5.0 5.4	284 19 16 16 16 10 16 6 7 7	78 71 69 64 79 67 67 78 81 258	4.6 4.8 4.1 4.8 4.7 4.4 4.9 5.1 5.0	· · · · · · · · · · · · · · · · · · ·	592221 112322
10 11 12 13 14 15 16 17 18 19 20	108 122 163 129 **94 144 184 160 147 153 139	38 35 45 41 27 40 63 45 44 41 42	38 35 44 41 23 36 52 36 29 36 40	37 35 44 41 22 35 51 36 29 35 40	1	4 4 11 9 14 5	 4 4 10 8 13 5 2			1	21 19 30 27 16 23 28 33 34 24 24	14000 12500 13500 12500 12500 12500 12500 12000 12000 13500	5.5 5.6 5.7 6.0 5.5 5.4 5.8 5.5 5.6 5.6 5.7	17 16 14 14 11 17 34 10 12 15 9	111 67 68 137 59 71 65 88 62 67 55	4.0 4.8 5.5 5.4 5.5 4.5 4.5 4.5 4.5 4.5 4.5 4.5		2 3 6 2 5 4 7 4 8
136-A 4 7 8 9 10 11 12 13 14	5048 109 15 64 145 144 126 51 112 121	1627 27 8 16 44 35 32 11 33 36	1611 27 8 16 44 35 32 11 32 36	40 1610 27 8 16 44 35 32 11 32 11 32 36			16 , , 1				1314 27 16 38 34 32 11 32 25	17500 13000 13000 15000 14500 15500 15500 16000	5 • 1 4 • 6 • • • 4 • 3 4 • 6 4 • 5 4 • 5 4 • 5 4 • 9 4 • 7 5 • 3	286 7 6 1	99 92 94	4.3 3.1 3.3		113 7 ••• 5 9 6 2 2 3

### Table 2. - CHARACTERISTICS OF HOUSING UNITS, BY BLOCKS: 1960-Con.

["Total population" contains no persons in group quarters unless preceded by asterisk: one asterisk (\*) denotes less than 10 percent; two asterisks (\*\*), 10 percent or more]

	<u> </u>	- <del>18 g- 40 11 11 11 1</del> 1 1		All housir	g units l	oy conditi	ion and pl	umbing	<u></u>				Occu	pied hou	sing units			-
				Sound			Deterio				Ow	ner occupi			ter occupi	ed		
Blocks within census tracts	Total popu- lation	Total	Total	With all plumb- ing	Lack- ing some or all	Total	With all plumb- ing	Lack some facil	or all ities	Dilap- idated	Total	Average value	Aver- age num- ber	Total	Average con- tract	Aver- age num- ber	Occu- pied by non-	1.01 or more per- sons
				facil- ities	facil- ities		facil- ities	With flush toilet	No flush toilet			(dollars)	of rooms		rent (dollars)	of rooms	white	per room
15 16 17	70 29 59 64	25 11 22 25	25 11 22 25	25 11 22 25		••••	••• •••	•••		•••	17 11 20 14	23000 24000 29000 30000	4.9 5.4 5.4 5.3	6 ••• 1 11	99 ••• 98	3,8	•••	1
19 20 21 22 23	86 80 95 129 91	25 25 26 28 38 29	25 26 28 38 29	25 26 28 38 29	•••	• • •		• • •	•••	•••	23 26 27 26 29	12500 13500 15500 14500 16500	4•4 4•8 5•0 4•7 4•9	2 1 11	89	4.3	•••	6127
24	71 104 71	25 33 22	22	22	••••	2	2	• • •	•••		23 31 21 23	17000 16000 20000 21000	4.9 5.2 5.9 6.2	1		4.0	· · · ·	•••
28 29 30 31 32	101 105 100 58 131	31 35 22 43	22 42	31 35 22 42		1					26 29 22 32	21000 19500 16500 16000	5.7 5.3 5.0 5.0	5 9 ••• 10	111 93 148	4.2 4.4 4.0	•••	2
33 34 35	84 98 89	30 26	30 26	30 26	:::	2		•••	•••		24 28 24 25	14500 14500 13000 12000	4•6 4•6	31				
36 38 39 40 41	97	32 29 30	32 28 30	32 28 30 30		1				•••	25 26 27 29 27	15000 15500 18000 19000	4.7 4.9 5.0		77			
42 43 44 45	91 92 25				) • • • 5 • • • 6 • • •	4	4	•••			28 26 6 14 30	20000 16500 21000	) 5.7 ) 4.7 ) 5.4		68 9 152 5 ••••	4.1	5  	
46 47 48 49	109	35	35	5 35 1 1 8			· · · · · · ·			•••	29 14 8	19000 19500	5.3		82	4.2		
52 53 54 55	39 98 95	3 34 5 35 49	1 34 5 35 5 45	4 34 5 34 5 49	1					•••	11 12 23 26	19500 16000 17500	5 • 1 5 • 0 5 • 0 5 • 1	2	1 95 2 81 6 93	4.9		
56 57 58	100	37	7 31	7 37						• • • •	25	17500	5.1	1	5	2 3.1 2 4.1	5	
60 61 62 63	7 8 10 12		2 3/ 5 3/ 7 3	2 3: 3 3: 7 3'	2 • • • 5 • • •						15 22 26	19500 17000 19500 19500	6.5 5.6 5.6 5.4		4 81 7 84 9 71	7 5. 4 4. 8 4.	2	
64 65 66 67	50 150	0 20	0 2	0 20		•••				• • • •		18000 1550	D 5.7 D 4.8	3 1	5 25	в 4. в 3.	2	
136-B., 1., 2., 3.,	• 40	1	5 1	3 1: 6 2:	5			•••				2500	0 5.3 4.8	5	7 9: 5 8: 4 •• 8 9	5 4.4	5	6
4 5 6 7	**5 *10	7 1 8 3 7 3	1 1 1 3 2 3	1 1	1					:  ::	2	1750 2000 2000	0 4.7 0 5.8 0 5.4	7 3 4	4 4 9 10 6 9	5	0	
9 10 11	• 7	4 2 1 9	1 2 6 9	1 2 6 9	s		•		• •	•		1850	0 5.4	4		5 4. 9 3.	4	•  •  ••
12 13 14 17	21 8 21	5 8 7 2 5 7	6 8 6 2 9 7	5 8 6 2 9 7	5 •••						2	5 1750 5 1700 0 1800	0 4.9 0 4.8 0 4.8	9 4 8 •• 5 3	9 9 6 9	0 3. 1 3.	2	
18 • • 19 • • 20 • • 21 • • 22 • •	• 3 • 4	8 1 9 1 7	2 1 2 1 5	2 1 2 1	2						1	5 2200	0 5.5	5 0 ••	6 10	7 4.	5	
23 24 25	. 12 9	7 3 9 2 3 2	7 3 9 2 7 2	7 3	7 •••			• ••	: ::	: ::	3	2300 2400 1 2300	0 5.2	2 B 9	7 <del>9</del> 6 8 5 ••	8 4. 0 3. 3.	7 ••	:
26 27 29 30	17 8 10 6	0 6 0 2 0 2 5 2	1 6 5 2 6 2 5 2	1 6 5 2 6 2 5 2	1 5 6 5						- 1 - 2 - 2	3 2300 9 2100 6 1900 4 2200	0 5.0 0 5.0 0 5.0	2 4 3 0	1	3 4.	5	
31 32 33	• 10	7 3	0 3 6 1	5 3 6 3	6		: ::			: ::	2	8 2000 6 1850	0 5.	6 ••	• •		:  ::	•
34 35 36	<ul> <li>2</li> </ul>	8	· 11 –		6 ••	• • • •	• •		• ••	• ••	•	4 ••	• ••	•	2 11			•
137				4 53 3 4		6 3 1			6		2 34 • 2	5 1250 7 1150		6 21 9 1		8 4 8 4		

46 5 漆

# Table 2. -- CHARACTERISTICS OF HOUSING UNITS, BY BLOCKS: 1960-Con.

				All housi	ng units	by condit	ion and p	lumbing					Occu	pied hour	sing units	-		
			7	Sound			Deterie				Ow	ner occupi			ter occupi	ed		1.0.
Blocks within census tracts	Total popu- lation	Total	Total	With all plumb- ing facil- itics	Lack- ing some or all facil- ities	Total	With all plumb- ing facil- ities	Lac some facil With flush toilet	orall	Dilap- idated	Total	Average value (dollars)	A ver- age num- ber of rooms	Total	Average con- tract rent (dollars)	Aver- age num- ber of rooms	Occu- pied by non- white	1.01 or more per- sons per room
2**** 3**** 4*** 5*** 6*** 7*** 8*** 11*** 12*** 13***	205 101 19 62 40 184 157 10 144 166	62 33 21 15 49 48 49 49 49	58 32 7 21 12 48 45 45 49 43	56 32 7 20 11 48 45  49 43	2  1 1 	4 1  3  1	4 1  3 1 1  1	2		· · · · · · · · · · · · · · · · · · · ·	31 10 11 31 42 30 54 29	11000 12500 11000 12000 11000 12500 13000	5.6 6.0	29 22 6 10 10 7 15 15 15	57 65 61 71 78 78	4.6 5.4 3.8 5.3 4.9 4.4 4.7 4.6 5.3		6 1 ••• 5 2 •••
14 15 16 17 19 20 21 22	138 156 77 12 14 49 91 116	44 45 23 4 4 14 28 35	40 45 21 10 28 34	40 45 20 10 28 34	· · · · · · · · · ·	4 1  4 	4 ••• ••• •4 •••	1		· · · · 1 · · · · · · ·	23 24 16  10 22 26	12500 11500 11500 115000 15000 14000 13000	5+6 6+1 +++ 4+5 5+0	19 21 7  4 5 8	69 53	4.4		1 4 2  3 7
138 2 3 4 5 6 7 8 10 11 13 14 14	*2166 438 197 248 204 25 175 104 319 *153 143 67 64 29	688 151 61 78 67 56 37 98 46 40 22 17 8	602 116 56 53 50 37 91 44 40 222 17	526 96 51 58 46 48 34 48 34 40 22 17 3	76 200 5 9 7  2 3 28 	86 35 11 14 36  7 2	62 21 5 10 8 3 5  2	24 14   			325 53 23 40 30 20 45 23 26 17 11	9000 10500 10500 12000 12000 12000 13000 13000 13000 12500	4.9 5.0 5.1 4.9 5.3 5.4 5.2 5.2 5.2 5.2 5.2 5.2 5.2 5.2	327 88 30 35 35 4 24 16 21 21 14 4 3 3	71 133 63 67 56 52 66 64	4 • 1 4 • 5 4 • 5 4 • 1 4 • 1 4 • 1 4 • 1 4 • 1 4 • 1 5 • 2 5 • 1		65 14 7 8 6 1 6  9 3 2  6 3
139 1 2 3 4 5 6 7 8 9	3534 196 163 179 202 215 121 130 198 221	1119 66 58 53 63 37 39 63 70	904 61 50 55 55 36 39 28 33	828 52 39 49 54 55 36 27 28	76 9 11 2 10 *** 5	210 5 8 4 8 •••• 35 37	169 1 4 3  29 32	41 4 8 ••• 5 ••• 6 5		5	539 28 29 18 22 29 23 21 30 33	11500 11500 15000 15000 8500 15000 15000 15000 13000 12000	5.1 5.4 4.8 5.6 5.2	541 34 28 34 39 35 13 17 31	66 57 54 71 58 73 60 62 75	4.5 4.5 4.4 4.9	1	88 4 5 5 3 1 4 4 6
10 11 12 13 14 16 19 20 21 23	205 148 161 65 64 108 219 134 58 126 110 147 5	63 52 49 19 24 54 54 54 56 40 56 4 56 4 1	24 21 15 18 21 31 64 38 16 40 33 46	23 20 13 19 20 59 59 37 16 40 40 43	1 1 2 B 2 1 5 1	35 31 34 1 2 5  2	35 26 30 1 3   2	5 4 • • • • • •		4	22 32 31 20 28 20 9 29 29 29	15500 11000 8500 8500 10500 11000 12500 14000 11500 13000	5.0 5.1 4.9 5.1 4.85 5.7 5.0 5.5 5.5	37 20 18 9 8 15 33 15 7 11 14 14	65 47 87	5.0 4.2 3.9 3.9 4.1 3.9 4.2 4.3 4.4 4.4 4.4 4.6	1	6 1 6 2 1 5 9 6 1 4 2 2
24 25 140 1 2 3 5 6 8 9 10	160 199 200 167 163 198 228 185 207 172 309	53 67 918 63 55 58 63 55 63 57 651 93	53 65 818 45 45 45 54 54 52 50 93	53 65 703 29 36 43 49 34 43 43	115 16 9 5 11 9 4 2	83 14 12 5 4 18 5 12 7 **	59 57 5 3 14 3 14 6	24 9 5 ••• 1 4 2 1 1		17 4 6 2	19 28 431 23 27 24 26 29 29 39	10500 9500 10000 10500 10500 10500 11000 11000 9000	4.5 4.6 5.1 5.7 5.1 5.1 4.8 4.8 5.3 5.0 4.8	34 38 442 37 31 27 33 37 33 31 222 47	66 62 53 47 54 54 63 81 59 68 55	4.5 4.3 4.3 4.2 4.0 4.1 4.5 4.5 4.5 4.5 4.5 4.5 4.5 4.5 4.5 4.5	1	52 99 84 40 10 8 4 4 14
11 12 14 15 21 22 23 24 25 26 141	149 91 72 87 2 45 175 150 170 **51 168	55 29 25 13 51 45 53 11 46	51 29 24 13 51 44 53 11 46	47 28 21 20 20 42 38 42 38 47 11	4 1 3 4 ••• 9 6 6 •••	4 ••• 1 ••• 1 •••	4 ••• ••• •••	••••			23 9 14 10  8 33 29 26 6 30	8500 9500 10500 10000 11000 12000	5.1 5.4 4.3 5.2 5.8 4.8 5.1 4.9 7.0 5.6	23 20 9 12 4 17 16 23 5 14	69 56 97 50 58 53 70 58	4.3 4.4 4.0 4.8 4.2 4.3 3.6 4.8 4.2 4.2 4.2 4.2 4.2	•••• •••• •••• ••••	3 2 1 4  5 5 6 1 7 111
1 4	3438 22 229	1022 7 67	1012 7 67	1001 7 66	11 ••• 1	8	7	1 •••	•••	2	828 1 58	14500 12500	4.9  4.5	170 6 8	66	. 4.8		

# Table 2. - CHARACTERISTICS OF HOUSING UNITS, BY BLOCKS: 1960-Con.

	T			All housin	g units b	y conditi	on and pl	umbing					Occu	pied hou	sing units			
	-			Sound		-	Deterio				Ow	ner occupi	ed	Ren	ter occup	ed		1.01
Blocks within census tracts	Total popu- lation	Total	Total	With all plumb- ing facil- ities	Lack- ing some or all facil- ities	Total	With all plumb- ing facil- ities	Lack some of facili With flush toilet	or all	Dilap- idated	Total	Average value (dollars)	Aver- age num- ber of rooms	Total	Average con- tract rent (dollars)	Aver- age num- ber of rooms	Occu- pied by non- white	or more per- sons per room
5 6 9 10 11. 12 13 14	130 20 43 84 89 86 76 75 143 70	34 9 22 23 24 23 24 23 24 23 22 46 23	33 69 22 23 24 23 22 46 23	33 6 9 22 23 24 23 24 23 24 23 22 46 23		1		· · · · · · · · · · · · · · · · · · ·		· · · · · · · · · · · · · · · · · · ·	30 5 9 20 18 22 20 22 34 10	13500 13000 15000 13000 12500	4.6 4.4 4.3 4.5	4 1 25 1 1 12 9	77 85 82	4.1	•••	5 3 5 5 3 1 3 2
15 16 17 18 20 21 22 23 24	92 100 73 109 83 58 154 114 139 150	37 38	36 36 38	24 27 27 14 42 36 36 38	1 1 1 2	· · · · · · · · · · · · · · · · · · ·					24 27 24 12 35 34 32 34 34	13000 12500 12500 12500 13500 13500 13500 14500 14500	4.7 4.4 4.7 4.1 4.5 5.3 4.4 4.9 5.3 5.1			3.3		64 •••6 42 55 78 5
25 26 28 30 31 32 33 34	66 39 72 33 73	34 16 13 24 14 25 16 24	30 16 13 22 14 24 14 23 16 24	29 16 13 22 14 23 15 23 34	1	2	12					L 16500 L 17500 9 17000 2 18500 0 16000 7 20000 5 17500 1 19000	5.8       5.5	1		7 4.; 3 4.; 1 3.4		
35 36 37 38 39	56 155 167				1	•••					· 1 · 2	2 1450 9 1550 4 1400	5.6 5.0 4.8		4	2 3. 4 4. 3 3.	9 •• 4 •• 7 ••	• 1 • 4 • 2 • 4
142 2 3 4 5 6 8 9	155 166 85 55 186 156	5 49 5 20 5 1 5 1 5 1 5 1 5 1 5 1 5 1 5 1 5 1 5 1	9     46       2     48       5     26       2     1       9     15       9     5       6     4       3     5	5 46 5 25 L 11 3 18 9 57 4 4: 4 34						· · · · · · · · · · · · · · · · · · ·	2 1 1	9 1500 8 1400	0 5.0 0 5.0 0 5.0 0 5.0 0 5.0 0 5.0 0 5.0	2 2 2 2 2 2 2 2 2 2 2 2 2 2 2 2 2 2 2	0 8 4 8 5 8 3 • 2 6 2 6 2 6 2 6 2 6 2 7	3 5. 1 5. 7 5. 2 4.	2 ., 1 4 4 6 9	· 3 · 1 · · · · · · · · · · · · · · · · · ·
10., 11., 12., 13., 14., 16., 18., 19., 20., 21., 22.,	. 3. 8 7 6 17 17 17 . 17 . 5	1 2 1 1 5 2 3 6 8 6 4 1 9 2 1 2 7 1	2 1 8 1 0 2 5 4 5 2 6 2 2 6 2	4 1: 0 19 1 3' 3 4: 8 2 6 2' 9 1	5 5 7 7 7 7 7 7 7 7 7 7 7 7 7 7 7 7 7 7			2	2			6 1100 2 950 2 1100 0 1050 11 1200 3 1200 3 • • • • • • • • • • • • • • • • • • •	0 5 0 5 0 5 0 5 0 5 0 5 0 5 0 5 0 4 0 4	7 4 7 4 3 6 5	6 6 9 5 27 6 20 6 3 • 1 • 2 •	1 5 1 5 8 4 9 4 1 4	2 7 6 7 5 5	
143 2 3 5 6 7 8 9	• 4 • 11 • 12 • *15 • 3 • 8 • 12 • 16	1 1 1 1 1 1 1 1 1 1 1 1 1 1 1 1 1 1 1 1	2 1 0 3 1 4 9 3 1 1 2 3 59 3 8 4 57 3		1 0 5 0 2 7 8	1						4 • 12 1250 20 1100 25 1400 6 • 20 1600 19 1300 18 1155 22 135	500 500 500 500 500 500 600 600 600 600	• 7 3 4 7 2 1 0 1	7 16 21 13 4 12 19 30 13	81 5	3 7 0 9 9 .7 9 .7 9 .6 0	2
10 11 13 14 15 16 17 18 19 20		54 1 28 31 2 00 24 26 28 48	5 1 8 22 2 56 2 56 2 56 2 56 2 56 2 56 2 56 2	2 1 7 2 66 3 86 2 86 3 86 3 86 3 88 4 88 4 84 3	2 ••• 7 ••• 6 ••• 6 ••• 6 ••• 8 ••• 8 •••		3	2			1	14 160 8 95 6 100 18 180 20 110 17 135 17 150 22 150 32 120 20 130	00         5           00         5           00         5           00         5           00         6           00         6           00         6           00         5           00         5           00         5           00         5           00         5	8 0 2 5 4 1 7 4	6 2 2 • 3 • 15 9 14 14 15 30	36       5             73       4         80       6         80       5         81       5         85       4         58       3	2 5 3 6 0 3	2 1 3
21. 22. 23. 24. 25. 26. 27. 28.		06 35 35 36 67 94	31 19 58 45 50 77	17. 1 58 6 45 4 50 <u>5</u> 75 5	9 7 5 60		2	2		••• • • •	••	20         125           25         120           11         130           29         120           25         125           34         130           32         130           27         125	00 5 00 5 00 5 00 5 00 5 00 5 00 5	9 2 6 9 9 9 3 6 6	5 8 38 19	68 4 79 4 69 5 67 4 40 4 77 4	.4 •9 •3 •6 •5	· · · · · · · · · · · · · · · · · · ·

55

### Table 2. -- CHARACTERISTICS OF HOUSING UNITS, BY BLOCKS: 1960-Con.

200 j

				All housir	ng units	by condit	ion and pl	umbing					Occu	pied hou	sing units			
I				Sound	]	7	Deterio				0w	mer occupi	ed	Ren	ter occup	ed		1.01
Blocks within census tracts	Total popu- lation	Total	Total	With alf plumb- ing facil- itics	Lack- ing some or all <i>facil-</i> ities	Total	With all plumb- ing facil- ities	Lack some facili With flush toilet	orali	Dilap- idated	Total	Average value (dollars)	Aver- age num- ber of rooms	Total	Average con- tract <i>rent</i> (dollars)	Aver- age num- ber of rooms	Occu- pied by non- white	or more per- sons per room
29 30 31 32 33 34	113 153 103 98 81 71	19 39 32 30 28 21	8 29 32 30 28 21	7 28 32 30 26 21	1 1  2 		10 8 	1	• • • • • • • • • • • • • • •	2	6 11 15 13 15 15	9500 12000 12000 14000 17500	5.2 6.0 6.2 5.1 6.1	13 27 17 17 13 6	74 70 102 70 89	5.8 4.9 4.6 4.9 4.9 4.9 4.9 4.9 5.3	• • • • • • • • • • • • •	6 7 3 2 1 1
144 3 4 6 7 9 10 11 12	*2434 41 89 179 92 **75 14 114 66 83	762 14 36 52 22 15 4 30 18 24	721 14 35 40 22 15 28 18 24	704 14 33 22 15 27 18 24	17 2 1	40 1 12  2	32 1 11 11  2	8		1	485 11 15 23 14 6 ••• 18 16 17	13000 11000 11500 11000 11000 11000 11000 13000 16000	5.8 5.4 5.7 5.8 6.3 6.0 5.8 5.8	258 20 26 9 , 12 27	58 71 84 146	4.8 4.4 4.5 5.3 5.7 4.8 4.3		52 11 2 4 3 2
13 14 15 17 18 19 20 21 22	94 113 63 102 92 72 69 95 46 92	29 34 19 29 25 30 24 25 13 32	29 34 19 27 24 30 24 25 10 27	28 34 29 27 24 30 24 25 10 25	1	•••• ••• 1 ••• ••• 3 5	···· ··· ··· ··· ···	•••• ••• ••• ••• ••• ••• ••• ••• ••• •			17 25 14 16 17 15 7 21 10 23	14000 15000 14000	6.3 6.2 6.9 6.4 6.9	12 8 5 12 7 15 16 3 7 7	143 75 74 74 87 85	4.8 4.4 5.0 5.6 4.5	· · · · · · · · · · · · · · · · · · ·	1 1 2 3 2  2  1 
23 24 25 26 27 28 30 31 32	224 144 68 92 80 95 53 44	78 50 16 24 30 29 25 17 18	67 50 15 24 28 29 24 17 18	65 47 15 24 27 29 24 17 14	2 3 1 1	11.  2  1 	11	1 2 ••• 1			54 40 11 22 18 17 18 10 8	14500 10500 12500 12000 16500 11500	5.0 5.8	12 12 11 7 7	75 73 88 70 59	4.7 4.0 5.5 5.7 4.4 5.4 4.0		4 1 2 1 •••• 1 2 ••••
145 2 3 4 5 6 7 6 9	*2640 13 40 119 121 59 172 156 134	823 4 15 29 31 31 17 53 46 47	811 15 29 31 31 17 53 46 47	809 15 29 31 31 17 53 46 47	2	12	12				483 8 9 15 23 10 26 26 26	16500 12000	6.5 6.6 5.7 6.5 6.8 6.5 6.4 6.6 6.6	329 7 19 16 8 7 25 20 21	74 79 75 83 60 71	4.9 5.3 5.5 5.5 5.5 4.3 5.4 4.5 5.2		36  5 2 1 2 2 3 2
10 11 12 13 14 15 16 17 18 19	187 190 137 122 38 100 129 92 *98	50 64 46 33 18 30 32 28 33	50 64 46 30 43 18 28 29 27 33	50 64 46 30 43 18 26 29 27 33	···· ··· 2	··· 3 ··· 2 3	··· ··· ··· ··· ··· ··· ··· ··· ··· ··	· · · · · · · · · · · · · · · · · · ·			30 36 28 29 11 22 21 18 22	16000	7•3 6•7	20 27 17 10 12 7 7 11 10	82	5 • 1 4 • 9 4 • 6 4 • 7 4 • 8 3 • 0 4 • 9 5 • 0 5 • 2		4 1  3 1 1
20 21 22 23 24 25 26	150 132 68 23 90 62 7	49 45 24 7 25 21 2	46 45 24 7 25 21	46 45 24 7 25 21	· · · · · · · · · · · · · · · · · · ·	3	3   	· · · · · · · · · · · ·	• • • • • • • • • • • • •		29 26 5 18 15	15500 12500 15500 31000	6.4 6.1 6.6 7.4 6.6 7.7	20 18 19 2 7 6	74 80 93 74 122	4.6 4.7 4.4 5.6 6.0		3
146 2 3 5 6 7 8 9 10	4754 74 73 133 120 87 103 67 132 70	1556 25 28 43 42 31 29 21 38 25	1381 22 22 34 25 30 27 21 37 18	1367 22 22 34 25 30 26 21 37 18	14	141 3 5 8 12 ••• 1 7	138 3 5 8 11 ••• 1 7	3		34 1 1 5	965 18 19 26 26 22 20 16 27 10	(	5.6 6.1 6.0 5.7 5.7 6.0 5.3 5.3 5.7 5.8	560 7 9 17 15 8 9 5 11	77 80 84 75 79 81 71 71 77 70 77	4.5 5.3 5.3 4.9 4.7 4.5 4.8 4.2 4.5 4.4	2	1 1 1 1 1 1 3
11 12 13 14 17 16 19 20 21 22	55 176 34 19 68 205 68 354 354 102 159	16 60 9 6 23 66 19 132 2 34 48	12 58 8 5 23 65 19 132 ••• 34	12 58 5 21 52 18 132  34	231	4 2 1 1  1  3	4 2 1 1  3				12 32 5 15 42 17 51 17 36	11000 12000 14000 14500 15500	5.3 4.9 5.2 5.1 5.5 4.5 5.0 .2 6.0	4 26 1 8 22 2 78 15 11		4.1 4.5 4.2 4.5 4.5 4.5		1 2 1 4 4 1 1  4

### Table 2.—CHARACTERISTICS OF HOUSING UNITS, BY BLOCKS: 1960-Con.

#### ["Total population" contains no persons in group quarters unless preceded by asterisk: one asterisk (\*) denotes less than 10 percent; two asterisks (\*\*), 10 percent or more]

		- <u>199 - 199 - 200</u> - 201		All housir	ig units	by condit	ion and p	lumbing		<u></u>			Occu	pied hou	sing units		•	
Blocks				Sound		L,	Deteri				Ov	ner occupi	ed	Ren	ter occup	ied		1.01
within census tracts	Total popu- lation	Total	Total	With all plumb- ing facil-	Lack- ing some or all facil-	Total	With all plumb- ing facil-	Lack some facil With	or all	Dilap- idated	Total	Average value (dollars)	Aver- age num- ber of	Total	Average con- tract rent	Aver- age num- ber of	Occu- pied by non- white	i.01 or more per- sons per
				ities	ities		íties	flush toilet	toilet				rooms		(dollars)	rooms		room
23 25 26 27 28 29 31 32	155 140 123 17 134 31 95 147 119	51 46 42 7 45 30 48 30 48 36 42	51 23 33 6 37 8 29 48 36 36	51 22 33 5 37 8 29 48 36 36	1	13 5 ••• 1	13 4 ••• 1	1 ••• ••• ••• •••	• • • • • • •	10 4 1 3	32 23 29 1 27 24 26 27 26	13000 14000 14500	6.0 5.7 5.8 6.1 6.6 6.1 5.7 6.2 6.0	17 22 12 4 18 3 6 19 8	71 73 90	4.6 5.0 5.0 4.1 4.3 4.7 5.4 5.3	• •	3 2 1  4  4  1 3
33 34 35 36 37 38 39 41 42 44	45 62 87 129 67 49 188 159 123	33 30 48 25 13 55 48	16 19 30 47 23 13 35 33 30	16 19 32 29 47 23 13 35 31 29	1   2 1	3 1 1 2 20 12 6	3 1 1 2 20 12 6			···· ··· ··· ···	12 18 17 16 21 20 10 29 31 25	15500 15500 14500 16000 14000 12000 11000	6.6 5.4 5.5 5.3 4.7 4.4 5.3 5.9	4 16 12 27 4 3 25 15 11	78 88 75  71 70		••••	*** 3 1 2 4 6 3
45 46 47 51 53 54	95 127 109 97 94 29	45 39 24 27	32 45 38 13 23 7	45 38 12		2 ••• 1 8 4 2	2  1 8 3 2	•••	••••	3	25 30 27 15 20 9	13500 15000 11000 10500	5.7 5.4 4.5		66 92 67	4.5 4.9 4.0	•••	1 1 6 3
147 • • • • • • • • • • • • • • • • • • •	*6001 184 81 132 115 104 119 92 77 103	61 25 38 36 35 35 35 33 34	1798 61 25 38 36 35 35 30 34 34	61 25 37 36 34 35 30 33		12	8	4		· · · · · · · · · · · · · · · · · · ·	1418 48 20 28 28 28 24 27 23	13500 13000 12500 13500 13000 13500 13000 15000	5.2 5.3 5.3 5.6 5.8 5.8 5.8 5.8	363 11 5 16 7 7 11 6 10 9	75 62 87 76 84 73 82 69	4.5 5.0 4.9 4.9 4.9 4.4 4.7 4.3 5.1	1	150 .4  1 2 3 1  1
10 11 12 13 14 15 16 17 18 19	94 104 92 71 94 47 72 90 79 93	39 29 20 30 16 23 22 21	30 16 23	39 29 20 30 16 23 22 21			· · · · · · · · · · · · · · · · · · ·				28 28 28 15 27 13 20 20 19	18500 19500 17500 13500 14000 13500 14500	5.9 5.5 5.6 4.8 4.6 4.8 4.6 4.8 4.6	11 1 5 3 2 2 2 2	9 <u>1</u>	5.0		22 23 1 2 6 2 4
20 21 23 25 25 27 28 29 30	20	32 30 27 21 8 32 6 13	32 29 27 21 8 31 6 13	32 29 27 21 8 31 6 13	· · · · · · · · · · · · · · · · · · ·		1					12000 11500 12500 12500 12500 14000	4.7 4.4 4.6 4.4 5.0 4.6 5.6	4 6 1 3 4 4 4 1 6	64	3.7		4
31 32 33 34 36 36 37 38 39 40	19 26 116 141 123 152 94 96	5 7 38 40 43 44 30 33	5 7 38 40 42 44 30 33	5 7 38 40 42 44 30 33		···· ··· ···					28 28	14000 14500 14500 14500 15000 13500	5.4 4.5 4.7 4.6 5.0 4.9 5.3	2 2 5 		4.2		1 1 2 2 2
41 44 45 46 47 48 49 50 51 53	79 94 152 1 68 107 111 107	21 29 35 1 20 31 39 26	21 29 34 20 31 39 26	21 29 34 20 31 39 26	· · · · · · · · · · · · · · · · · · ·			· · · · · · · · · · · · · · · · · · ·			19 25 27 13 28 21 24	5 14500 14000 13000 15500 14000 15500	5.5 4.7 5.3 4.9 5.1 5.1 5.2 5.1	6 4 8 7 2 13	88 69 80 5 78	5.3 3.9 3.6 3.7		2 1 11 *** 2 4 3 4 5
54 55 57 58 59 60 61 62 63	130 104 136 143 51 42 105 84	35 32 47 42 15 13 28 23	31 32 47 42 15 13 26 23	31 32 47 42 15 13 28 23		· · · · · · · · · · · · · · · · · · ·					21 27 37 11 21 21 22	15000 13000 14000 11000 11000 14500 15000 15000	4.9       5.1       4.9       4.4       5.4 </td <td></td> <td></td> <td>4.5 4.0 4.0 4.0 4.0 4.0</td> <td></td> <td>5 2 8 1 1 3 3</td>			4.5 4.0 4.0 4.0 4.0 4.0		5 2 8 1 1 3 3

22

# Table 2. — CHARACTERISTICS OF HOUSING UNITS, BY BLOCKS: 1960—Con.

				All housir	ng units	by condi							Occu	pied hou	sing units			
. {			······	Sound		··· · · · · · · · · · · · · · · · · ·	Deteri	orating			Ow	mer occupi	ed	Ren	ter occupi	ed		
locks ithin insus racts	Total popu- lation	Total	Total	With all plumb- ing facil- ities	Lack- ing some or all facil- itics	Total	With all plumh- ing facil- itics	Lael some facil With flush toilet	or all	Dilap- idated	Total	Average value (dollars)	Aver- age num- ber of rooms	Total	Average con- tract rent (dollars)	Aver- age num- ber of rooms	Occu- pied by non- white	1.01 or more per- sons per room
64 65 67 68 69 70 71	43 31 71 **35 71 24 89 83	11 11 19 11 16 10 19 20	11 11 19 10 16 10 19 20	11 11 19 10 16 10 19 20	· · · · · · · · · · · · · · · · · · ·		• • • • • • • • • • • • • • • •	• • • • • • • • • • • • •		· · · · · · · · · · · · · · · ·	11 3 8 5 16 4 19	16000 15000 14000 15000	4.7 5.0 5.0 4.6 5.1 4.8	8 11 6 3	81 95 76	4.0 4.1 4.5	· · · · · · · · · · · · · · · · · · ·	1 1 3  4  6 4
1 1 2 3 4 5 6 8 9	4964 133 130 111 118 43 129 123 116 83	1515 39 43 40 42 15 42 38 33 25	1459 39 43 36 40 7 39 35 35 35 25	1450 39 43 36 39 7 39 35 31 21	9 •••• ••• ••• 2 4	51 4 2 8 3 2	3			5 ••• ••• ••• 1	1137 25 33 20 29 8 21 25 29 17	16000 20000 13000 12000 14000 14000	6.4 5.9 5.6 5.0 5.0 5.0 5.0	21	83 61 73 60 72 95 71	4.4 4.9 5.2 4.5 4.8 4.9 4.0 5.2 3.9		••
10*** 11*** 12*** 13*** 14*** 15*** 17*** 18*** 19*** 20***	90 108 79 34 203 102 93 117 83 21	30 30 12 58 31 33 39 25 6	30 30 12 49 31 33 38 25 6	30 30 12 49 31 33 38 25 6	· · · · · · · · · · · · · · · · · · · ·	•••• ••• ••• •••	     				27 26 14 10 37 28 25 27 14 6	14000 11000 13500 13500 15000 19500 16500 14500	4.8 6.1 4.5 5.0 5.2 6.3 5.4 4.6	3 4 16 21 3 8 11 11	85 66 75 79	4.4 4.5 4.8 4.6 4.6		• •
21 22 23 24 25 26 27 28 29 30	24 95, 66 19 3 57 48 88 118 87	7 26 19 6 20 16 33 35 30	7 26 19 6 20 11 33 35 29	7 26 19 6 ••• 20 11 33 35 29		•••• ••• 5 •••	•••• ••• ••• 5 •••			···· ···· ····	7 14 19 3 19 2 18 33 20	15000 15500 13500 13500 14500 13000	4.1 5.0 5.3 4.5 4.6 4.5 5.1	12 3 1 14 13 2 10	86 139	4.3 4.0 3.9 4.2		•••
31 32 33 34 34 35 36 38 39 40 41	102 65 82 102 77 75 139 245 22 119	35 26 20 24 20 21 43 51 6 37	35 25 19 24 20 21 43 51 6 37	35 29 24 20 21 43 51 6 37		1	1	• • • • • • • • • • • • • • • • •			22 18 16 23 20 18 42 44 6 31	13500	5.3 4.8 4.4 5.4 4.7 4.9 5.2 5.8 5.3 5.1	13 8 4 1 3 1 7	91   118	4.2 2.8  6.3 4.2		
42 • • • • 43 • • • • 44 • • • • 44 • • • •	77 72 48 101 58 56 160 235 68 227 313	24 24 18 31 15 16 55 75 21 63 85	24 24 18 31 14 16 52 69 21 58 83	24 24 18 31 14 16 52 67 21 58 83	2	···· 1 ··· 2 6 ··· 3 2	···· 1 ··· 3 2			···· ··· ··· 2	19 17 24 11 12 44 51 21 51 82	13000 17500 16000 15500 18000 16000 16500 17500 20000	5.2 5.2 5.4 5.4 5.7 5.4 5.7 5.4 5.2 5.2 5.2 5.2 5.3	5 7 11 7 4 4 11 24 11 24 11 3	84 92 83 *** 75 83 *** 96	5.2 4.3 4.2 3.6 4.6 4.6 4.6	· · · · · · · · · · · · · · · · · · ·	1
1+++ 2+++ 3+++ 4+++ 5+++ 6+++ B+++ 9+++ 10+++	3239 163 185 105 177 179 178 137 165 167	1046 57 33 57 65 55 45 53 48	1019 56 55 29 49 60 53 45 53 45	993 51 55 27 48 57 51 44 51 44	26 5 2 1 3 2 1 2 4	27 1 2 4 8 5 2	19 1 3 5 1 2 2	8 1 3 4	· · · · · · · · · · · · · · · · · · ·	· · · · · · · · · · · · · · · · · · · ·	625 37 33 29 29 28 33 28	12500 12000 12500 12000 11000 11000 11500 14000 11500 12000	5 • • 0 8 5 2 4 5 5 5 5 5 5 5 5 5 5 5 5 5 5 5 5 5	400 17 23 14 26 31 23 16 20 20	60 64 68 60 67 137	4.4 4.0 4.2 4.0 4.5 4.2 4.0 4.3 5.0 5.1		
11++++ 12+++ 13+++ 14+++ 15+++ 16+++ 16+++ 17+++ 18+++ 19+++ 20+++	175 117 61 112 121 125 145 144 138 124	54 36 23 37 44 37 44 42 48 43	53 36 23 37 44 37 44 42 48 43	52 35 23 37 43 37 43 42 48 42	1 1  1  1 	1	1   	· · · · · · · · · · · · · · · · · · ·	· · · · · · · · · · · · · · · · · · ·		29 21 21 24 24 25 21 28 28 26	11500 14500 14000 13000 11500 12500 15000 16000 14000	5.0 5.1 5.1 5.2 5.9 6.0 5.8 5.5 5.7	25 15 20 13 20 11 22 13 18 16	74 68 62 72 74 74	4.3 4.5 4.5 4.5 4.5 4.5 4.5 4.5 4.3		
21 22 23 24	130 134 120 137	43 44 41 40	43 42 41 40	43 42 40 40	•••• ••• 1	2	2	•••	• • • • • • • • •	•••	27 26 29 28	12500 11500 13000 13000	4.9 5.1 5.2 5.2	16 17 12 10	68 65	4.6 4.4 4.4 5.0		

# Table 2.—CHARACTERISTICS OF HOUSING UNITS, BY BLOCKS: 1960—Con.

					ng units	by condi	tion and p	lumbing			-		Occu	pied hou	sing units			
_, .				Sound			Deteri	orating			Ow	ner occupi			iter occupi	ed		
Blocks within census tracts	Total popu- lation	Total	Total	With alf plumb- ing facil- ities	Lack- ing some or all facil- itics	Total	With all plumb- ing [acil- itics		king or all itics No flush toilet	Dilap- idated	Total	Average value (dollars)	Aver- age num- ber of rooms	Total	Average con- tract rent (dollars)	Aver- age num- ber of rooms	Occu- pied by non- white	I.01 or more per- sons per room
15 16 17 18 19 20 21 21 23 24	26 5 41 74 44 371 127 38 81	7 1 9 20 11 18 14 38 10 22	6 ••• 20 11 18 108 31 10 22	6  20 11 18 108 31 10 22		· · · · · · · · · · · · · · · · · ·	· · · · · · · · · · · · · · · · · · ·		· · · · · · · · · · · · · · · · · · ·	1 ••• ••• ••• •••	4 8 18 10 9 82 14 6 21	17000 19000 22000 18500 15000 20000 17500	5,1 5,4 6,1 5,2 5,1 5,0 5,5 5,0	1 1 1 8 27 21 3 1	87 102	4.5 4.2 4.9	···· ··· ··· ···	2 1 1 8 3 2 4
25 26 27 28 29, 30 31 32 33 34	81 114 132 145 77 26 89 194 75	22 25 38 22 17 28 57 28 57 24	22 25 38 37 22 17 5 27 57 24	22 25 38 37 22 17 57 27 27 27		· · · · · · · · · · · · · ·	1  1 				20 24 21 22 20 14 5 17 39 4	18000 20000 18000 18500 19500 18500 21000 15500 20000	5.0 5.2 4.8 5.2 5.0 5.3 6.0 4.6 5.3	1 17 15 3 4 8 16 20	100 108 	4.6		26431221
35 36 38 39 40 41 42 43 44	74 89 41 41 35 4 102 94 73 135	21 23 17 14 16 1 36 27 19 36	21 23 17 14 16 26 27 19 36	21 23 17 14 16  36 27 19 36		· · · · · · · · · · · · · · · · · · ·	···· ···· ····				21 19 13 10 8 9 26 19 36	20000 21000 20000 21000 21000 19000 20000 20000 20000	5.2 5.1 5.0 5.2 5.3 5.0 5.0 5.0 5.0	2 1 27 1	120	4.2		2 3  2  2  5
45 46 48 49 50 51 52 53 54	231 185 149 130 79 55 100 27 79 9	75 61 43 24 20 32 8 24 24 3	75 61 43 24 20 32 8 24 24	75 61 43 33 24 20 32 8 24		· · · · · · · · · · · · · · · · · · ·				· · · · · · · · · · · · · · · · · · ·	20 9 19 27 18 7 14 8 13	20000 21000 18000 17000 19500 17500 20000 17500	5.2 5.0 4.9 5.2 5.2 5.2 5.2 5.5 5.0 	53 51 24 5 2 11 15 	100	4•1 4•2 4•6 4•1 3•7 4•7		5 4 5 4 1 4 ••• 2
55 56 57 58 60 61 62 63 64	53 14 131 118 125 215 80 92 127 103	24 37 31 32 59 22 30 39 33	22 ••• 37 31 32 59 21 30 39 33	22 37 31 32 59 21 30 39		2	···· ··· ··· ···	· · · · · · · · · · · · · · · · · · ·	2		3 36 31 32 37 19 10 18 24	19500 19000 18500 19000 17000 18500 18000 22000	5.0 5.1 5.1 4.8 5.1 4.9 4.9 4.9 4.8	19  22 28 18 20 8	112  109  112 94 108	4.2  4.4 4.4 4.0 4.3		13 2 7 2 2 7 2 2 2 3
67 68 70 71 72 73 74 75 76 77	75 65 187 61 76 163 150 204 202 95	21 15 49 17 20 46 44 69 56 29	21 15 49 17 20 46 44 69 56 29	21 15 49 17 20 46 44 69 56 29	· · · · · · · · · · · · · · · ·	· · · · · · · · · · · · · · · · · · ·	• •	· · · · · · · · · · · · · · · · · · ·	· · · · · · · · · · · · · · · · · · ·		21 15 20 17 16 25 25 18 10	23000 22000 18500 21000 20000 17000 20000 23000 ***	5.4 5.5 5.2 5.2 5.4 4.9 5.8 5.8 4.8 5.8 4.9 4.9	29 4 22 18 32 34	109 105 115 108 114 117	4.9 4.3 4.6 3.8 4.8 4.7		1 6 4 4 4 8 4
78 79 80 81 82 83 84 85 87 88	244 85 73 89 144 106 58 45 86 132	91 28 22 37 37 16 13 22 34	91 28 22 37 37 16 13 22 34	91 28 22 24 37 37 16 13 22 34		· · · · · · · · · · · · · · · · · · ·		· · · · · · · · · · · · · · · · · · ·	· · · · · · · · · · · · · · · ·		12 222 224 246 246 246 246 246 246 246 24	24000 26000 22000 22000 18000 22000 19500 21000	5•3 5•8 5•6 5•3 5•3 5•3 5•3 5•2 5•3 5•3 5•1	68 4 11 13	129  106 	4.5		6 1 2 1  4 4
89 90 91 92 93 93 95 95 95 95 95	105 144 52 28 87 9 80 128 108 138	28 44 14 8 29 4 20 43 31 47	28 44 14 8 29 ••• 20 43 31 47	28 44 14 8 29 ••• 20 43 31 47	· · · · · · · · · · · · · · · · · · ·						28 44 13 8 29 17 26 28 25	20000 20000 19000 21000 22000 16000 21000 19000 19000	5 • 1 5 • 0 4 • 9 5 • 0 5 • 0 5 • 4 4 • 8 4 • 7 4 • 9	3 16 3 20	103 108	4.0		4 2 1 1 1 2 1 3 4
100 101 102 103 104 106 107	93 100 90 55 87 11 24	26 28 30 17 25 4 7	26 28 30 17 25	26 28 30 17 25 	· · · · · · · · · · · ·		     			•••	19 20 26 13 13	21000 22000 22000 18500 15500	5.2 4.8 5.3 4.9 4.7	5 8 1 4 12 3	110 106 104	4,8 4.0 4.9		2 4 5 5

# Table 2.—CHARACTERISTICS OF HOUSING UNITS, BY BLOCKS: 1960—Con.

				All housin	ng units	by condit	ion and p	dumbing		17.1 <u></u>	<u> </u>		Ocei	ipied hou	sing units			
			1 ul 1010a,	Sound			Deteri	orating			0,	vner occupi			ter occup	ied		
Blocks within census tracts	Total popu- lation	Total	Total	With all plumb- ing facil- ities	Lack- ing some or all facil- ities	Total	With all plumb- ing facil- itics	Laci some facil With flush toilet	or all	Dilap- idated	Total	Average value (dollars)	Aver- age num- ber of rooms	Total	Average con- tract rent (dollars)	Aver- age num- ber af rooms	Occu- pied by non- white	1.01 or more per- sons per room
21 22 23 24 25 26 28 29 30	117 98 120 96 101 99 84 17 147 177	32 30 31 32 30 25 5 32 32	32 30 31 31 32 30 25 5 32 36	32 30 31 31 32 30 31 32 30 31 32 30 32 32 32		· · · · · · · · · · · · · · · · · · · ·		· · · · · · · · · · · · · · · · · · ·		· · · · · · · ·	27 30 25 25 26 25 4 13	15000 15500 15500 14000 13000 13500 15500 15500	5.0 4.8 5.1 4.5 4.3 4.3 4.8 4.8 4.8 4.8	5 1 6 7 4 1 19 23	83 72 84  91 132	3.8 4.5 4.0  5.6 5.4	· · · · · · · · · · · · · · · · · · ·	21 322 11 25 11
152 3 4 5 8 9 10 11	*2961 **44 94 45 90 59 66 64 63 75	907 26 13 36 25 25 23 21 21	902 26 13 36 25 25 22 21 21	896 25 13 36 25 23 22 21 21	6 •••• ••• •••	3	3			2	628 22 11 17 16 17 16 19 17	18500 14000 16500 15500 16500 15500 17000 17000	5.0 5,4 5.8 4.4 4.9 4.6 4.6 4.7 5.0	264 3 2 17 5 6 2 2	89	4.2  3.9 3.9 4.4 4.5	1	58 ••• 1 1 1 1 1 3
12 13 14 15 16 17 18 19 20 21	66 60 36 101 101 82 83 **88 44 62	21 21 15 29 40 24 30 20 18 17	21 21 15 29 40 24 30 20 18 17	21 20 13 29 40 24 30 20 18	1 2 	· · · · · · · · · · · · · · · · · · · ·	· · · · · · · · · · · · · · · · · · · ·	· · · · · · · · · · · · ·	••••		17 12 24 25 22 24 19 18	15000 21000 17000 18500 21000 20000 19500 21000 22000 18500	4.8 5.0 5.4 5.0 5.7 5.8 5.4 4.6 4.9	4 8 3 5 15 2 6 1 2	84	5.1 4.0 4.2 5.0		3  1  2  2
22 23 24 25 26 27 28 29 30 31	238 173 31 48 11 **20 126 141 172 37	80 50 11 13 2 34 41 53 9	80 50 11 13  34 41 83 9	80 50 11 13  34 41 53 9		· · · · · · · · · · · · · · · · · · ·	· · · · · · · · · · · · · · · ·	· · · · · · · · · · · · ·			47 3 10 15 35 40 8	19000 20000 21000 19500 20000 23000 22000	4.9 5.2 5.3 4.8 4.8 5.4 5.1	31 5 8 3 1 8 6 13 1	110 107  121 102 85	4.1 4.8 4.5 4.6 4.5 3.2	1	4 1 ••• 4 1 2
32 33 34 35 36 37 38 39 41,	103 181 120 54 44 40 43 45 11	27 60 16 12 11 12 12 3	27 59 36 14 11 10 12 12	27 59 36 14 9 10 12 12 12	2	2	2	· · · · · · · · · · · · · · · · · · ·		1 •••• •••	20 6 15 14 10 11 11 8	21000 21000 15000 12000 16000 15500 14000	5.0 5.0 5.0 5.0 4.6 4.8 4.6	7 52 20 2 2 	126 118 112	4.9 3.8 4.3	····	3 6 2 2 1 3
153 1 2 3 4 6 7 9 10	*4610 66 120 135 118 **62 157 132 148 137	1461 25 36 38 37 19 51 44 48 41	1451 25 38 37 19 51 44 48 48	1445 25 36 38 37 19 48 42 48 42	6   3 2	10	9	1		· · · · · · ·	1102 17 26 29 26 13 31 30 24 28	16000 13500 14000 13000 13500 18500 18500 17500 16500 14500	5,1 4,0 5,2 6,1 5,2 6,1 5,2 5,4 5,4	348 8 10 9 11 6 20 13 22 12	85 144 76 64 145 80 79 78 75 59	4.0 4.1 4.3 4.40 4.40 4.40 4.40 4.40 4.40 4.40		70 1 4 2 1 5
11 12 13 14 15 16 17 18 19 20	131 **58 115 109 128 95 110 120 113 120	43 12 35 36 38 39 35 40 37 38	43 12 35 38 39 35 40 37 38	43 12 32 35 38 39 35 40 36 38		3	21			· · · · · · · · · · · · · · · · · · ·	29 10 27 27 27 24 22 26 30	16000 16000 13500 13500 15500 16000 21000 16500 16500 16000	5.12551859 5.5555555555555555555555555555555555	14 2 7 9 11 15 13 10 8	65 74 69 66 135 76 69 75 78	490399334 4.90399334 543494 54344 54344 54344 54344 54344 5454 5454 5454 5454 5454 54555 54555 54555 54555 54555 54555 54555 54555 54555 545555 545555 54555555		2 2
21 22 23 24 25 26 27 28 29 30	138 134 70 258 101 101 140 227 229 195	43 42 21 74 27 36 55 80 67 58	43 42 21 27 36 51 80 67 58	43 42 21 72 27 36 51 80 67 58		2	2			· · · · · · · · · · · · · · · · · · ·	32 30 18 59 26 43 57 58 52	13500 14000 13500 14500 14500 16000 18500 19500 17000 16000	5.53 5.44 5.40 4.7 4.7 5.2 4.7 4.8 4.7	10 11 3 15 1 8 11 23 9 6	64 81 87 69 77 124 83	4.5 4.5 4.5 3.8 3.9 3.8 4.2 3.7		4 1 2 7 4 1 2 1 5 1
31 32 33 34 35 36	108 101 137 103 32 136	34 29 42 38 11 45	34 29 42 38 11 45	34 29 42 38 11					••••	· · · · · · · · · · ·	30 27 38 28 11 36	16000 16000 15500 15500 18000 16500	5.0 4.9 4.6 5.2 4.8	3 1 4 10	76 75	4.0	· · · · · · · · · · · · · · · · · · ·	4 3 3

### Table 2.-CHARACTERISTICS OF HOUSING UNITS, BY BLOCKS: 1960-Con.

["Total population" contains no persons in group quarters unless preceded by asterisk: one asterisk (\*) denotes less than 10 percent; two asterisks (\*\*). 10 percent or more]

<u> </u>	<u> </u>			All housir	units	by condit	ion and p	lumbing						uniad h		_		
				Sound			Deteri				O <sub>W</sub>	mer occupio			sing units iter occupi	ed		
Blocks within census tracts	Total popu- lation	Total	Total	With all plumb-	Lack- ing some or all	Total	With all plumb-	Lae some facil	or ali	Dilap- idated	Total	Average value	Aver- age num-	Total	Average con- tract	Aver- age num-	Occu- pied by	1.01 or more per-
				ing facil- ities	facil- ities		ing facil- itics	With flush toilet	No flush toilet			(dollars)	ber of rooms	10(4)	rent (dollars)	ber of rooms	non- white	sons per room
37 38	107 119	36 31	36 31	36 31		•••	•••	•••	•••	•••	28 28	15000 16500	4•8 5•1	8 3	76	3.6 •••		1
166 1 2 3	*3448 20 47 114	849 4 18 35	843 ••• 17 33	842 16 33	1	4 ••• 1	3	•••	1	2 ••• 1	804 14 28	17500 18500 16000	5.3 5.7 5.0	20 3 3	99 •••	5.3	1	95 •••
4	82 116	20 27	20 27	20 27	• • •			•••	•••	•••	18 26	19500 18000	5•2 5•2	2		•••		2 2 4
9••• 10••• 11•••	100 97 131	27 23 30	27 23 30	27 23 30	•••	•••		•••	• • • • • • • • •	•••	25 23 30	17000 17000 18000	5.2 5.2 5.3	1		•••		4
12	161 276	36 72	36 72	36 72	•••	•••	••••	•••	•••	•••	35 68	17000	5.1 5.1	1	)	•••	•••	6 7
14 15	207 125	51 31	51 31	51 31	•••					•••	50 31	18000	5.2 5.5	1		•••	•••	7 4 1
16 17 18	131 162 84	31 38 17	31 38 17	31 38 17	•••	***		•••	•••	•••	31 38 17	17500 16500 16500	5.5 5.4 5.3			•••	•••	1 4
19 20 21	172 74 91	41 18 22	41 18 22	41 18 22				•••	•••	•••	40 17	18000 17000	5.2 5.1			•••	•••	5 6 3
22	142	34	34	34	•••	•••		• • •	•••	•••	22 34	18000 18000	5.4 5.3	•••		•••	•••	2 5
23 24 25	19 129 105	4 30 25	30 25	30 25	•••			•••	•••	•••	30 23	19000 17500	5.6 5.3			•••	•••	4 3
26 27 28	185 131 151	43 32 36	43 32 36	43 32 36	•••	•••		•••	•••	•••	43 32	18000 18000	5.3 5.1 5.2	•••			•••	8 3
29 30	103 **293	26 78	26 77	26 77	••••	••••		• • •	•••	•••	35 26 61	18000 19000 17500	5.3 5.2	1 ••• 4		•••	1	3 1 6
167	*3748	1039	957	933	24	59	44	6	9	23	778	15500	5.2	185	83	4.5	1	122
1 2 3	16 10 **143	6 2 23	5 22	5 20	•••	1	•••	•••	1	•••	6 •••	26000 14500	5.5 5.0	··· ··· 5		•••	•••	•••
4 5	89 85	34 25	34 25	33 25	1						16 8 17	21000 19000	5.3 5.5	5 17 2	96	7.6 4.1	•••	2
6 7 8	57 **102 100	22 17 31	22 17 27	22 17 27	•••	•••		•••	•••	•••	15 15 24	20000 21000 15500	5.0 5.7 4.7	2		4.2	• • •	1 2 3 2 5 3
9•••	260 206	66 63	62 55	59 50	3	4	1	1	2 1	•••	54 45	13500 13500	5.6 4.8	10 11		5.2 3.8	•••	. 10 9
11 13 14	87 159 157	27 42 64	25 40 64	25 39 64	1	•••		•••• 1	•••	2 1	25 37	17500 17500	5.4 4.9	2		•••	•••	1 8
15 16	133 43	38 11	37 5	37 5		1 4	1	•••• •••	•••• •••		30 9	17000 11500	4.7 5.2	52	86	4.0	1	1 9 1
17 18 19	182 3 1042	58 1 271	52 ••• 244	52 238	•••	6 ••• 16	5  13	1	•••	••••	46 227	15500	5.0 5.3	8 ••• 38	76 85	4.5 4.8		5 38
20	47 83	18 21	16 19	16 19	•••	1	1	•••	•••	1	12	17000	5.1	1		•••	•••	2
23	72 20	24 5	21 5	19 4	2 1	1 3		• • • •	•••	1 •••	17 19 4	13000	4.9 4.8	4 1				2
26••• 27••• 28•••	2 33 71	1 12 17	••• 11 15	10 15	1	1 2	1	•••	•••	•••	11 17	17500 16500	5•1 4•9	•••• 1 •••		•••	• • • • • •	1
29 30 31	113 70 46	29 16 11	29 14 11	28 14	1		•••	•••	•••		26 14	16000 22000	4•9 5•5	3 1			•••	4 3 1
32	75	18	18	11 18	•••	•••	•••	•••	•••	•••	11 18	18500 18500	5.2 5.5	•••				1
33 34 35	27 96 24	7 22 7	7 22 6	7 22 6	•••	···· ··· 1	•••	:::	•••		6 18	20000	5.7 5.5	1 4	•••	•••	•••	1 3
36	95	30	24	23	1	5	3	1	1	••••	6 24	17500 14000	5.8 5.3	1 6	•••	4.2		2
168 1 7	*4693 143 92	1300 34 34	1238 32	1227 32	11	45 2	36 1	5 1	4	17	928 32	17500 19000	5.3 5.7	282 2	94 •••	4.3	2	136
8	85 62	22 17	30 20 14	30 20 14	••••	4 2 3	2 2 3	1	1 •••	•••	25 18 13	21000 18000 18500	5.9 5.1 5.5	4 4 3		•••	•••	3 3 2
10 11 12	121 2 24	38 1 7	34	34	•••	4	3		1	•••	34	20000	5.3	4	•••		•••	4 ••• 1
14	24 ••• 34	2	6 ••• 11	5  11	1 •••	1 •••	1	•••	•••	•••	2 ••• 9	16000	••• ••• 5•1	5 ••• 1		4.6	•••	
16 17	20 70	6 17	6 17	6 17	•••	•••		•••			3			1			•••	3 2
18 19	42 27	16 6	16 5	16 16	••••	1	1	•••	• • • • • • •	•••	17 12 6	14000 17000 15000	4.8 4.9 5.2	1			•••	
20 21 22	6 19 29	1 5 8	3 8	3	•••	1	1	••••	•••	••• 1	••• 4 7	15000	••• 4•7	•••	•••		•••	13
23 24	7 74	2 25	25	25	•••					•••	•••	16500	4.9	11	•••	4.0	•••	5

ļ

# Table 2.—CHARACTERISTICS OF HOUSING UNITS, BY BLOCKS: 1960—Con.

	<u> </u>			All housir	ng units	by condit	ion and p	lumbing					Occi	ipied hou	sing units			
рц.,1	<i>m</i> ·			Sound			Deteri	orating			Ow	ner occupi	ed	Rer	ter occup	ed		1.01
Blocks within census tracts	Total popu- lation	Total	Total	With all plumb- ing facil- ities	Lack- ing some or all facil- ities	Total	With all plumb- ing facil- itics	Lacl some facil With flush toilet	or all	Dilap- idated	Total	Average value (dollars)	Aver- age num- ber of rooms	Total	Average con- tract rent (dollars)	Aver- age num- ber of rooms	Occu- pied by non- white	or more per- sons per room
25 28 30 31 33 33 34 35 36	32 *626 9 10 917 117 96 159 107 105	12 201 231 231 29 26 37 26 25	12 191  212 29 26 37 26 25	12 191 ••• 208 29 26 37 26 25	· · · · · · · · · · · · · · · ·	7	5	2		3 • • • 5 • • • •	7 25 186 26 24 32 25 25	16000 16500 16500 16500 18500 17500 18000 17500	4.9 5.5  5.3 5.2 5.4 5.3 5.4	159 38 3 2 5 1	97  89  112 	4.1 4.3 5.0	· · · · · · · · · · · · · · · · · · ·	3 7 34 5 2 7 1 2
37 38 39 40 41 42 43 44 45 46	102 108 129 181 264 84 14 138 86 83	25 26 33 42 70 24 5 36 25 25	25 26 33 42 67 21 36 25 25	25 26 33 42 66 18 1 36 25 24	· · · · · · · · · · · · ·	2 1 1			 1 1 	1 2 3	25 26 29 41 59 17 3 33 22 22	18000 17500 18000 18000 17500 16000 17000 17500	5.3 5.3 5.2 5.4 5.5 5.4 5.5 5.4 5.2 5.7 5.6	2 1 10 6 2  2 1	74 69	4.3		1 3 6 8 4 1 5 
47 48 50 52 54 55 56 58	64 100 131 104 8 2	16 25 35 27 4 4 24 24 24 24	16 25 35 27  24	16 25 35 26  24		· · · · · · · · · · · · · · · · · · ·	· · · · · · · · · · · · · · · · · · ·			· · · · · · · · · · · · · · · · · · ·	15 24 24 25  14	16000 17000 17000 16500	5.5 5.4 5.0 5.3  5.4	8 1 •••• •••	· · · · · · · · · · · · · · · · · · ·	5.1		1 2 4 5
59 171 2 3 5 6 9 10	*7082 1125 39 72 25 73 119 55 7 7 76	4 2102 332 14 22 8 27 43 17 2 26	2071 321 14 22 8 26 43 17  26	2052 312 14 21 8 26 43 17  26	19 9 1	30 10 1	24 8 1	62		1	1652 260 10 20 7 19 24 16	17000 15500 20000 23000 17500 19000 17500 17500	5 • 1 5 • 1 5 • 4 4 • 8 4 • 8 4 • 8 4 • 8 4 • 8 4 • 8	383 63 2 2 1 6 17 1 7	101 79  108 150 	4.3 3.7 4.0 3.8		164 43 1 3 
11 12 13 14 15 16 17 18 19 20	76 108 112 87 103 *88 48 67 50 115	23 27 28 27 28 25 13 20 13 29	23 26 28 27 28 25 13 20 13 29	23 26 28 27 28 25 13 20 13 20		1	· · · · · · · · · · · · · · · · · · · ·				18 24 21 19 24 18 9 12 9 28	18000 18500 17500 17500 17000 18000 17500 20000 24000 17500	5 • 1 5 • 3 5 • 1 5 • 3 5 • 0 5 • 1 5 • 1 5 • 3 5 • 4 5 • 0	4 3 6 3 6 4 8 4 1	111 91 105 173	5.2 3.7 4.7 4.5		2 3 5 3 1 1 2 1
22 23 24 25 26 27 28 29 30 31	16 55 99 85 124 109 107 63 77 131	4 17 23 21 37 32 20 23 40	17 23 21 37 37 32 20 23 40	17 23 21 37 37 32 17 23 40		· · · · · · · · · · · · · · · ·	· · · · · · · · · · · · · · · · · · ·	· · · · · · · · · · · · · · · ·		· · · · · · · · · · · · · · · · · · · ·	17 20 17 30 29 31 17 11 36	17000 18000 18000 18000 18000 18000 19500 18500 18500	4.7 5.2 5.9 4.9 5.7 5.0	2 3 6 5 1 12 3	96 92 106	4.7 4.6 4.2		2 3 4 1 2 1 3 1
32 33 35 36 37 38 39 40 41	98 68 42 91 81 97 108 109 77	32 24 11 25 28 32 27 24	32 24 11 31 24 28 32 27 24	32 24 11 31 24 28 32 27 24		1		· · · · · · · · · · · · · · · · · · ·			15 18 11 24 22 23 22 25 23	20000 18000 18500 18500 17000 17000 21000 19000 18500	5.27 4.7 5.0 5.0 4.9 5.0 5.0 5.0 5.0 5.0 5.0 5.0	16 6 1 1 4 10 2 1	102 96  89  122 	4.7 4.5 4.2  4.5 		2 1 1 3 2 5
42 43 45 45 46 47 48 49 50 51	109 108 81 89 65 97 93 101 102 127	28 24 25 22 34 25 28 28 32 32	28 24 26 25 21 34 25 26 28 32	28 246 25 24 24 24 24 24 24 24 24 24 24 24 24 24	· · · · · · · · · · · · · · · · · · ·	· · · · · · · · · · · · · · · · · · ·	1    		· ·		28 21 22 21 14 11 23 25 25	16000 17500 18500 17500 17000 17000 17500 18500 19500 17000	4.8 5.4 4.9 5.1 5.3 5.2 5.2 5.1 5.2 5.1	331 37 17 37 5	99  111	4.2	· · · · · · · · · · · · · · · · · · ·	2111231
52 53 54 55	108 98 123 100	30 28 35 30	30 28 35 30	30 28 35 30	• • • • • • • • • •	•••	•••		•••	• • • • • • • • •	25 24 23 26	18000 20000 20000 18000	5.0 5.0 4.9 4.8	5 3 12 4	113 119	4.6 5.0	• • • • • • • • •	3 4 1 1

### Table 2. -- CHARACTERISTICS OF HOUSING UNITS, BY BLOCKS: 1960-Con.

						by condit	ion and o	lumbing					0					-
				All housir Sound	is units	by condit		orating	····		0.	ner occupi			sing units			
Blocks within census tracts	Total popu- lation	Total	Total	With all plumb-	Lack- ing some	Total	With all plumb-	Lac some facil	or all	Dilap- idated	Total	Average	Aver- age num-	Total	Average con- tract	Aver- age num-	Occu- pied by	1.01 or more per-
				ing facil- ities	or all facil- ities		ing facil- ities	With flush toilet	No flush toilet			(dollars)	ber of rooms		rent (dollars)	ber of rooms	non- white	sons per room
56 58 59 60 61 62 63 64 65	87 120 102 115 105 45 116 48 64 72	31 40 30 31 37 15 35 14 19 23	29 37 29 35 15 33 14 19 23	29 37 27 30 34 15 32 14 19 23	2 1 1	2 3 1 2  2	1 1 2 ••• •••	1		· · · · · · · · · · · · · · · · · · ·	25 33 20 24 20 10 23 12 13 21	17500 14500 16000 13500 13500 13500 17000 17500 16500	4 • 0 2 0 9 8 7 9 8 5 4 • 5 • 4 • 5 • 4 • 5 • 4 • 5 • 4 • 5 • 4 • 5 • 4 • 5 • 4 • 5 • 5	5 6 8 16 4 11 2 4 2	123	3.8 3.8 4.1 4.3 4.5 		3 1 1 1 2  3 2
66 68 69 70 71 72 73 74	50 106 73 38 122 99 27 119	17 36 19 10 33 5 38	17 36 19 10 36 33 4 38	17 35 19 10 35 33 4 38	1 •••• 1 ••••	••• •• 4 ••	•••• 4 1			•••• ••• ••• •••	14 27 19 28 28 5 34	17500 15500 18500 19000 13500 15000 14500 15000	5.02 5.04 5.04 5.04 5.04 5.04 5.04 5.04 5.04	3 9 12 5	67 63	4.9 4.0 4.6		1 1 1 4 2 1
172 2 3 4 5 6 7 8 9	*4386 96 110 98 85 91 101 110 97 119	1235 29 33 28 26 24 32 33 24 29	1223 29 33 27 26 24 31 32 24 29	1220 28 33 27 26 24 31 32 24 29	3	10 1 1	8  1 	1	1	2	957 25 23 24 25 22 22 22 22 23 25	18500 18500 15500 15500 17500 19000 18000 16500 19000 19500	5.0 5.0 5.1 5.1 5.0 5.0 4.8 5.2 5.2	247 4 7 3 2 8 10 10	106 93 106	4.4 4.3 4.4 4.4 4.5	6 •••• •••	98 1 2 1 3 1 3 3 3
10 11 12 13 14 15 16 17 18 19	98 112 89 89 118 76 88 93 104 79	23 305 24 36 27 27 27 27 25	23 30 25 23 36 27 27 24 27 25	23 30 25 23 36 27 27 24 27 25	· · · · · · · · · · · · · · · · · · ·	1	1			· · · · · · · · · · · · · · · · · · ·	21 24 20 16 12 23 24 24 24	18500 19000 18500 17000 17000 18000 20000 19000 19000 20000	5.2 5.0 5.1 5.0 5.3 5.2 4.8 5.2 5.0	2 6 1 2 19 15 3 	113 108 94	5.0 4.3 4.2	••••	4 3 4 2 .2 1 4 1
20 21 22 23 24 26 27 28 29 30	60 81 133 164 97 97 93 82 80 71	21 24 34 41 27 28 24 22 23 20	20 24 33 26 28 24 22 21 20	20 24 33 40 25 28 24 24 21 20	1	1 1  1  2	1	1	1		15 20 21 27 20 26 22 20 23 16	20000 20000 19000 17500 18500 18500 18500 18500 20000	4.7 5.2 5.4 5.2 4.9 4.8 5.0 5.1 5.2	3 22 13 12 5 1 2 2 2	106 115 99	4.8 4.8 4.2 		1 3 4 1 3 4 2 1
31 32 33 34 36 37 38 39 40	93 *158 110 57 109 114 71 75 44 81	25 39 25 14 30 33 24 22 15 22	25 37 25 14 30 33 24 22 15 22	25 37 25 14 30 33 24 22 15 22		2	2			···· ····	23 32 24 19 19 20 17 12 22	19500 19000 16000 18000 19500 22000 22000 19500 19500		2 6 1 11 12 ••• 5 2	108 113 103 120	6.3 4.7 4.6 4.6	 1  2	2 4 5  4 2  2
41 42 43 45 46 47 48 49 50	86 63 89 85 78 27 61 50 101 2 21	24 16 31 23 22 9 22 16 28 1 4	31 23 22 9 22 16 28	24 16 31 22 22 9 22 16 28	1						21 16 12 21 20 4 6 15	•••	5.2 4.9 4.8 5.0 4.9	3 19 2 1 5 16 10 13	99 ••• 95 112 106 104	4+1		2 3  2 1 1  1 4
		4	•••	••••	•••	•••	•••	•••	•••	•••	••••	•••		•••				
173 1 2 3 4 5 6 7 8 9	*9803 58 79 176 144 112 95 72 29 12	2929 21 25 64 43 39 38 19 5	39 38 19 9	2903 21 24 63 43 38 38 19 9 5	2	22 1 1 	20 1 1 		2	2	1843 7 15 21 20 21 5 12 7 4		5.0 5.1 4.8 5.2 5.0 4.6 4.9	960 11 6 38 23 14 31 7 7 2	107 108 123 110 101 96 95	3.0 3.6	3	221 3 2 3 4 1 3
10 11 12 13 14	51 40 47 12 8	16 9 15 4 2	16 9 15	16 9 15	· · · · · · · · · · ·	•••		· · · · · · · ·			7 9 12	19000 20000	5.7 5.4 5.1	9 2	78		1	1

# Table 2.—CHARACTERISTICS OF HOUSING UNITS, BY BLOCKS: 1960—Con.

					ng units	by condi	tion and p	lumbing			-		Occu	pied hou	sing units			
_, .				Sound			Deteri	orating			Ow	ner occupi			iter occupi	ed		
Blocks within census tracts	Total popu- lation	Total	Total	With alf plumb- ing facil- ities	Lack- ing some or all facil- itics	Total	With all plumb- ing [acil- itics		king or all itics No flush toilet	Dilap- idated	Total	Average value (dollars)	Aver- age num- ber of rooms	Total	Average con- tract rent (dollars)	Aver- age num- ber of rooms	Occu- pied by non- white	I.01 or more per- sons per room
15 16 17 18 19 20 21 21 23 24	26 5 41 74 44 371 127 38 81	7 1 9 20 11 18 14 38 10 22	6 ••• 20 11 18 108 31 10 22	6  20 11 18 108 31 10 22		· · · · · · · · · · · · · · · · · ·	· · · · · · · · · · · · · · · · · · ·		· · · · · · · · · · · · · · · · · · ·	1 ••• ••• ••• •••	4 8 18 10 9 82 14 6 21	17000 19000 22000 18500 15000 20000 17500	5,1 5,4 6,1 5,2 5,1 5,0 5,5 5,0	1 1 1 8 27 21 3 1	87 102	4.5 4.2 4.9	···· ··· ··· ···	2 1 1 8 3 2 4
25 26 27 28 29, 30 31 32 33 34	81 114 132 145 77 26 89 194 75	22 25 38 22 17 28 57 28 57 24	22 25 38 37 22 17 5 27 57 24	22 25 38 37 22 17 57 27 27 27		· · · · · · · · · · · · · ·	1  1 				20 24 21 22 20 14 5 17 39 4	18000 20000 18000 18500 19500 18500 21000 15500 20000	5.0 5.2 4.8 5.2 5.3 6.0 4.6 5.3	1 17 15 3 4 8 16 20	100 108 	4.6		26431221
35 36 38 39 40 41 43 43	74 89 41 41 35 4 102 94 73 135	21 23 17 14 16 1 36 27 19 36	21 23 17 14 16 26 27 19 36	21 23 17 14 16  36 27 19 36		· · · · · · · · · · · · · · · · · · ·	···· ···· ····				21 19 13 10 8 9 26 19 36	20000 21000 20000 21000 21000 19000 20000 20000 20000	5.2 5.1 5.0 5.2 5.3 5.0 5.0 5.0 5.0	2 1 27 1	120	4.2		2 3  2  2  5
45 46 48 49 50 51 52 53 54	231 185 149 130 79 55 100 27 79 9	75 61 43 24 20 32 8 24 34 34 3	75 61 43 24 20 32 8 24 24	75 61 43 33 24 20 32 8 24		· · · · · · · · · · · · · · · · · · ·				· · · · · · · · · · · · · · · · · · ·	20 9 19 27 18 7 14 8 13	20000 21000 18000 17000 19500 17500 20000 17500	5.2 5.0 4.9 5.2 5.2 5.2 5.2 5.5 5.0 	53 51 24 5 2 11 15 	100	4•1 4•2 4•6 4•1 3•7 4•7		5 4 5 4 1 4 ••• 2
55 56 57 58 60 61 62 63 64	53 14 131 118 125 215 80 92 127 103	24 37 31 32 59 22 30 39 33	22 ••• 37 31 32 59 21 30 39 33	22 37 31 32 59 21 30 39		2	···· ··· ··· ···	· · · · · · · · · · · · · · · · · · ·	2		3 36 31 32 37 19 10 18 24	19500 19000 18500 19000 17000 18500 18000 22000	5.0 5.1 5.1 4.8 5.1 4.9 4.9 4.9 4.8	19  22 28 18 20 8	112  109  112 94 108	4.2  4.4 4.4 4.0 4.3		13 2 7 2 2 7 2 2 2 3
67 68 70 71 72 73 74 75 76 77	75 65 187 61 76 163 150 204 202 95	21 15 49 17 20 46 44 69 56 29	21 15 49 17 20 46 44 69 56 29	21 15 49 17 20 46 44 69 56 29	· · · · · · · · · · · · · · · ·	· · · · · · · · · · · · · · · · · · ·	• •	· · · · · · · · · · · · · · · · · · ·	· · · · · · · · · · · · · · · · · · ·		21 15 20 17 16 25 25 18 10	23000 22000 18500 21000 20000 17000 20000 23000 ***	5.4 5.5 5.2 5.2 5.4 4.9 5.8 5.8 4.8 5.8 4.9 4.9	29 4 22 18 32 34	109 105 115 108 114 117	4.9 4.3 4.6 3.8 4.8 4.7		1 6 4 4 4 8 4
78 79 80 81 82 83 84 85 87 88	244 85 73 89 144 106 58 45 86 132	91 28 22 37 37 16 13 22 34	91 28 22 37 37 16 13 22 34	91 28 22 24 37 37 16 13 22 34		· · · · · · · · · · · · · · · · · · ·		· · · · · · · · · · · · · · · · · · ·	· · · · · · · · · · · · · · · ·		12 222 224 246 246 246 246 246 246 246 24	24000 26000 22000 22000 18000 22000 19500 21000	5•3 5•8 5•6 5•3 5•3 5•3 5•3 5•2 5•3 5•3 5•1	68 4 11 13	129  106 	4.5		6 1 2 1  4 4
89 90 91 92 93 93 95 95 95 95 95	105 144 52 28 87 9 80 128 108 138	28 44 14 8 29 4 20 43 31 47	28 44 14 8 29 ••• 20 43 31 47	28 44 14 8 29 ••• 20 43 31 47	· · · · · · · · · · · · · · · · · · ·						28 44 13 8 29 17 26 28 25	20000 20000 19000 21000 22000 16000 21000 19000 19000	5 • 1 5 • 0 4 • 9 5 • 0 5 • 0 5 • 4 4 • 8 4 • 7 4 • 9	3 16 3 20	103 108	4.0		4 2 1 1 1 2 1 3 4
100 101 102 103 104 106 107	93 100 90 55 87 11 24	26 28 30 17 25 4 7	26 28 30 17 25	26 28 30 17 25 	· · · · · · · · · · · ·		· · · · · · · · · · · · · · ·			•••	19 20 26 13 13	21000 22000 22000 18500 15500	5.2 4.8 5.3 4.9 4.7	5 8 1 4 12 3	110 106 104	4,8 4.0 4.9		2 4 5 5

### Table 2.--CHARACTERISTICS OF HOUSING UNITS, BY BLOCKS: 1960-Con.

("Total population" contains no persons in group quarters unless preceded by asterisk: one asterisk (\*) denotes less than 10 percent; two asterisks (\*\*), 10 percent or more]

All housing units by condition and plumbing Occupied housing units Deteriorating Owner occupied Renter occupied Sound 1.01 Blocks Lacking some or all facilities Total With Aver Occu With Lack Aver or more within Average all plumb Dilap-idated pied by popu-lation all age age huming censu Average age num-ber of con-tract Total plumb persome Total Total tracts Total Total value (dollars) ing facil-ities or all faciling facilber of non sons rent (dollars) With No white per room flush toilet flush room room ities ities toilet ···ì 108••• 109••• 110••• 111••• 112••• 28 5 6 .... 11 5 5 4•7 5•2 4•6 \*\*\* ••• 18 6 102 18 16 17500 122 4.3 •••• \*\*\* 29 28 •••• ... 20000 ••• •• 5 ... 108 3.6 ... ... 20 31 5 6 6 6 8 5.0 8 20000 1 • • • 8 ••• •• ... ... ... 113 ... ... ::: ... ••• ••• ... ... ... . . . 5.0 10 17500 2 .... 10 4 ... . . . ... 31 18 \*\*29 10 10 115 ... . . . ... ... ••• • • • .... ••• \*\*\* ... ••• .... 6 ••• ... ••• 116 ... • • • ... ... ... 118 .... 5.3 5.7 24 18 4.2 4.4 31000 5 96 ••• • • • ••• ••• 89 170 32 47 32 47 32 ... ... ... ... 119 ... 29000 29 113 47 ... ••• .... ... ••• ••• ••• 120 ... • • • ... ... ... ... • • • ... ... 121 ... 1 ... ... ... 17500 5.2 146 123 4.5 81 541 17 3 31 4 696 679 22 3 2 2593 736 6.3 4.8 5.2 5.2 5.9 205-A... 26 14 19 .... 1 17000 20 66 5.0 1 179 69 80 49 44 19 21 40 31 208 41 ... 1... 15500 15500 3 • • • 4.2 41 19 21 39 31 204 ••• 529 19 ... . . . • • • 2 ... 4 5 ••• 2 5 97 63 175 •••• ... 1 8 5 21 3.... 22 33 12 143 219 15000 5.2 ..... 1 4 5 4 184 113 755 4... 44 20 60 18 7 16000 4.2 38 221 ... 4.2 18000 4.9 34 17 R 6 5 ....2 6... 7... 8... 81 1 1 240 885 254 245 .... 30 10 16000 29000 5.1 186 ••• 1 .... ... 119 38 10 37 10 33 10 1 1 6.1 ••• ... ... ... ... ... ... •••• • • • • • ... ... ... 16 152 37 ••• . . 10... 4 ... . . . ... 35 19000 5.2 ••• • • • ... 6 38 37 1 1 ... . . . ... 11... 4804 78 113 173 1310 14 591 18000 5.1 626 70 4.2 243 1360 1314 1312 2 32 32 . . 205-8.. ... 114 94 15 5.1 2 6 16 ••• ... ... .... ... 2 19 14500 4.8 .... 17 17 26 ... 2 ... 17 ... 5•3 5•0 ... 3... 26 35 ... 25 106 10 13000 4.8 5 36 39 . . . 18 ... 293 293 34 3 35 360 76 35 47 24 63 46 95 4.0 125 360 76 35 47 2 42 30 24 ... 379 ... 18 . . . 15000 5 ... 5.2 5.2 5.1 ••• 1 .... 23 2 3 6... 278 77 16500 19000 ••• 88 ... 128 36 ... 25 4.3 ••• ••• 50 ... 8... 24 •••• 22 37 19500 5.1 2 29 ::: 80 3.7 100 ••• 24 69 24 63 ••• 3 5.1 19000 10... 5.0 90 4.5 1 é •• ••• 4 5 40 14 • • • 1 1 11... 30 27 5.1 5.2 4.7 4.9 19000 93 31 59 25 55 4.1 31 ... 12... 118 31 . . . 27 18 16 ... 21000 15000 17000 248 180 90 198 58 25 55 58 1 1 ... . . . 89 88 4.0 • • • 25 ••• ... . . . 14... 38 ... ... 26342 5•2 5•4 ••• 22 69 23 21 68 23 ••• 21 40 20000 1 78 3.7 •••• ... ... 70 21 ... 1 16... 24 .... ... ••• 17000 220 17... ::: 21 16 22 16500 5.2 ... • • • .. 93 75 94 23 ... 17000 17000 5.0 ... ••• ... • • • 19... 16 23 ••• ••• ••• 16 23 16 23 5.0 ... ... . . . 2 11 13 4 2 5 98 16000 18500 4.8 4.9 17 ... 30 216 588 21.. 51 49 49 ... 2 2 •• •• 64 89 4.0 ... 5.1 ••• ••• 196 14 192 14 191 14 110 2 2 22... ... ••• 14 6 16 • • • • • • .... 20000 4.9 • • • ... • • • 60 22000 17500 5.7 ••• 24... 32 133 • • • 4.6 6 41 6 41 • • • ... 41 41 5.0 19 103 ... 182 5 34 2 1 5 3 7 13 2 954 16000 14500 5. 191 87 4.5 2 7 21 205-C., +4570 1362 1274 1248 26 67 45 15 71 91 5.5 4.1 ... 5.2 26 191 6 21 2 14 ••• 4 4 1 2 16 18 164 \*108 . 1 4 1... ... 16500 15500 18 163 2... 615 168 57 60 48 128 74 159 14 11 27 1 8 5 5.5 ... ... 14 12 38 2 3... 14 11 . . . ... ... 13 . . . 3.6 ••• ••• 15000 4.8 4 . . . ... 26 12 33 18000 16000 18000 ... 3 5.7 10 5... 28 1 5.5 18 44 77 66 22 1 6 8 ... 4.7 ... 1 6... 12 42 12 40 4 1 83 54 98 3.8 ... •••• 25 .... 4.8 7 . . . ... 69 10 16000 5.2 8 8... 312 66 66 64 34 ... 5.7 ••• 9 ... 152 66 ... ... ... ... 2613554232 5.7 • • • ••• . . 13 35 13 35 ... 10 19000 ... 42 13 . . . 10... 10 33 126 15 26 32 •• 19500 17000 5.8 5.4 11... 12... 13... 14... 22 22 ••• 1 ... ... ••• 157 35 ... 35 155 29 35 38 33 35 155 45 29 34 38 5.0 ••• 558 155 47 31 35 38 33 17 22 15 102 ... 16000 17500 18500 5.2 5.2 5.4 125 ... • • • ••• ••• 1 4 •••• ••• 126 ••• ... • • 83 94 141 ... ... ••• 34 18000 5.3 16... 17... 18... 167 ... 4.2 ••• 28 ... 128 33 ... ... •••• ••• ... 4.3 14 56 80 17 22 17 22 ... ... ... •• ... ... • • • 21 14500 5.1 ... 19 ... ... 1 11 3 1 5 ••• 16000 5.0 4 15 .. ... 20... 38 15 15 ... ... . . . 4 •••• ... 54 32 33 30 •••• 197 33 30 12 12 •••• Q 50 25 10500 5.0 5.4 5.3 5.5 5.2 5.8 5.3 ... ... 22 ... ••• 17000 17500 2 2 ••• 23 ... 106 2 . . . ••• •••• ••• 24... 26 138 .... 6 6 - 6 6 36 ... 31 12 12 44 38 15 38 15 13500 ... 3 15 20 50 91 .... .... 14000 26... .... ••• цц 5 3 5 65 2733 \*\*70 189 384 20 55 95 20 55 94 ..... 4.3 17500 ... 12000 18 ... 28... ... ... 88 28 14000 16000 5.1 ••• 29... 1 • • • ::: 1 ••• 30... 142 120 120 115

117

# Table 2. -- CHARACTERISTICS OF HOUSING UNITS, BY BLOCKS: 1960-Con.

	Γ	[			ng units	by condi	ion and p	lumbing					Occi	ipied hou	sing units			and the second secon
nt 1	1			Sound	7		Deteri	orating			Ow	ner occupi	ed	Ren	ter occup	ied		1.01
Blocks within census tracts	Total popu- lation	Total	Total	With all plumb- ing facil- ities	Lack- ing some or all facil- ities	Total	With all plumb- ing facil- ities	Lac some facil With flush toilet	or all	Dilap- idated	Total	Average value (dollars)	Aver- age num- ber of rooms	Total	Average con- tract rent (dollars)	Aver- age num- ber of rooms	Occu- pied by non- white	1.01 or more per- sons per room
206 2 3 4 5 6 7 8 9	5019 70 101 117 89 88 110 63 23 52	1509 24 37 38 31 27 38 20 7 16	1397 24 36 38 31 26 38 20 7 16	1376 23 35 38 31 26 38 19 7 7	21 1 1 	102 1 1 1	77	19	6  1 	10	1260 18 26 24 26 23 24 15 7 13	14500 14500 13500 14000 15000 15000 14500 14500 13000 15500	4 • 8 5 • 2 5 • 0 4 • 9 5 • 0 5 • 4 5 • 0 5 • 4 5 • 0 5 • 5 4 • 1 5 • 0	225 6 10 12 4 4 14 5 	86 75 94	4.1	1 •••• ••• •••	181 2 3 1 2 1 1 2 1 1 2
10 11 12 13 14 15 16 18 19	30 84 76 103 85 52 68 73 100 98	8 23 24 25 27 21 28 23 30	8 17 20 23 20 21 25 22 30 28	8 16 20 23 19 21 25 22 30 28	1	••• 3 2 7 ••• 1 ••• 2	4 1 2  1	2	1	2 1  2 	8 18 22 16 17 16 22 17 29 23	13500 12500 14000 13000 12500 13500 14000 15000 13500	4.9 4.8 5.3 5.2 5.1 4.6 4.8 6.1 5.4 4.7	8 8 10 5 4 5 7	75 60 71	3.1 4.6 4.2		
20 21 22 23 24 25 26 26 28 29	93 93 93 86 38 774 42 104 94 109	32 30 25 28 12 252 13 27 27 29	32 28 23 27 12 206 13 26 25 27	30 27 25 25 204 13 26 25 26	2	2 2 45 45 2 2	2 2 35 1 1	1 7 	· · · · · · · · · · · · · · · · · · ·	· · · · · · · · · · · · · · · · · · ·	28 26 22 21 11 213 10 26 24 27	13500 14500 13500 13500 14500 14500 14500 13000 14500	4.8 4.8 5.3 4.8 3.6 5.0 4.8 5.0 4.8 5.1 5.2	4 4 5 1 30 1 32 2	72			
30 31 32 33 34 35 35 36 37 38 39	106 100 84 92 237 186 86 81 288 79	29 32 34 29 67 53 24 24 72	26 31 32 28 51 49 24 24 71 21	26 31 25 27 51 49 24 24 71 21	7	3 1 15 4 •••	3  1 14 4  1	· · · · · · · · · · · · ·	1	•••• 1 ••• ••• •••	22 30 25 24 51 24 24 57 21	16000 14000 13000 16000 14000 15500 14500 11000 17000 18000	5.4 5.2 5.5 5.3 4.7 4.4 4.1 4.8 4.7	52 9 15 2  14		4.4		
40 41 42 43 44	103 68 91 137 273	26 18 29 33 65	26 18 29 33 65	26 18 29 33 65	• • • • • • • • • •	• • • • • • • • • • • •	• • • • • • • • • •	• • • • • • • • • •	•••• ••• •••	•••	26 18 27 31 55	16000 17000 19000 15500 16000	5.0 4.6 5.0 4.8 5.1	2 1 10	81	4.5	•••	1 2 7 14
207 1 2 3 5 6 7 8 9	*6395 116 93 66 348 63 253 109 166 95	1791 29 23 16 98 16 71 32 56 29	1768 28 23 16 96 16 67 32 54 29	1760 28 23 16 96 16 67 32 52 29	8	18 1 ••• 2 ••• 2	16 1  2  1 	2  1 	· · · · · · · · · · · · · · ·	5	1500 27 20 16 72 14 59 24 42 24	15500 16000 15500 15000 15000 15500 17000 15000 13500 17500	5.27 5.01 4.01 5.1 4.4 5.0 5.1	270 2 24 24 12 12 14 5	84 ••• 91 ••• 63 90 85	4.4  4.0 5.1 5.1 4.0		183 6 3 7 9 1
10.,, 11 12 13 14 15 16 17 18 19	99 168 * **134 63 81 49 49 106 87 228	26 45 30 20 24 13 14 31 31 67	25 45 30 20 24 13 13 31 31 67	24 45 30 23 13 13 31 29 67	1  1  2	· · · · · · · · · · · · · · · · · · ·				1	23 39 28 17 15 8 14 25 28 53	13500 16000 15000 14000 17500 16500 17500 17500 17000 14000 14500	5.13361 5.55.1894 5.55.55 5.55.55 5.55 5.55 5.55 5.55 5	3 3 9 5 •••• 3 13	74 87 59 85	4.0 4.2 4.0 4.5		5 8 1 2 1 1 1 1 7
20 21 22 23 24 25 26 27 28 29	385 108 87 42 46 54 32 96 66 246	115 30 27 11 10 12 7 19 15 57	114 30 27 11 10 12 6 19 15 56	114 30 27 11 10 12 6 19 15 56		1					94 25 20 11 10 12 7 18 14	17000 17000 15000 15000 16000 16500 15000 15500 15000 15000	5.4 5.2 5.2 5.2 5.7 5.7 5.1 5.1 5.4	21 4 6  1 1	80 167	4.5 3.8   3.6		5 4 2 3 3 7 7 2
30 31 32 33 34 35 36 36 38 39	71 103 112 102 107 553 269 165 210 198	21 27 29 26 34 161 75 47 69 61	21 27 29 26 33 161 74 46 68 60	21 27 29 26 33 160 74 46 67 60							16 26 27 25 30 147 63 45 57 51	18500 14000 14500 16500 16500 15500 15500 15500 17000	4.9 4.8 5.4 5.1 5.1 5.1 5.1 5.4 5.4 5.4	3 1 2 1 4 13 9 2 11 10	69 79 89 83	4.0		1 3 16 9 2 2

### Table 2.—CHARACTERISTICS OF HOUSING UNITS, BY BLOCKS: 1960-Con.

("Total population" contains no persons in group quarters unless preceded by asterisk: one asterisk (\*) denotes less than 10 percent;

two asterisks (**),	10 percent or more	
---------------------	--------------------	--

~~~~				All housir	g units	by condit	ion and p	lumbing					Occu	pied hou	sing units			
				Sound			Deteri	orating			Ow	ner occupi			iter occup	ied		
Blocks within census tracts	Total popu- lation	Total	Total	With all plumb- ing facil- ities	Lack- ing some or all facil- ities	Total	With all plumb- ing facil- ities	Lacl some facil With flush toilet		Dilap- idated	Total	Average value (dollars)	Aver- age num- ber of rooms	Total	Average con- tract rent (dollars)	Aver- age num- ber of rooms	Occu- pied by non- white	1.01 or more per- sons per room
40 41 42 43 45 45 45 45 45 45 45 45 50	150 47 34 47 55 108 109 95 54 78 193	49 13 12 14 14 27 23 17 19 52		46 13 12 14 27 27 23 17 19 51	· · · · · · · · · · · · · · · · · · · ·	2	2	· · · · · · · · · · · · · · · · · · ·		1	36 12 12 12 25 26 16 17 14 32	16500 15500 17000 17000 15000 14000 15000 15000 15000	5.188 5.188 5.58 5.58 5.58 4.82 5.5 5.5 5.5 5.5 5.5 5.5	12 1 2 2 2 1 7 5	97 80	4.6  4.6 3.8 4.7	• • • • • • • • • • • • • • • • • • • • • •	5 ••• 5 4 5 2 9
218 3 5 6 7 9 10	*2814 53 50 60 127 111 276 25 122 29	743 15 14 14 45 25 67 8 49 6	14 14 45 25 67 8	714 15 14 14 45 25 67 8 47 6	6 ••• •••	21	20	1		2	514 15 14 13 28 24 23 2 11 6	16500 21000 21000 20000 16000 16000 16000 16000	5.22 5.24 5.5 5.4 5.4 5.4 5.4 5.4 5.4 5.4 5.4 5.	199 15 15 41 6 30	85 96 99	4.7  3.9  5.0 5.0 3.6	í 	79 1 1 1 1 1 1 1 1 3 3
11 12 13 14 16 16 17 18 19 22	233 98 *205 336 61 81 62 134 5 30	97 18 22 27 36 2 8	22 27 36	74 18 22 25 36	4	1 19 	18 18 	• • • • • • • • • • • • • • • • • • •	· · · · · · · · · · · · · · · · · · ·		21 22 32 54 17 21 16 35	16000 15500 17500 13500 18500 20000 12500 14000		28 14 39 1  8 1	94 80 75	5.1 5.2 5.0 3.6	1	12 3 8 7 1 1 1 1 1 2
23 24 25 26 27 28 29 30 31 33	136 71 87 25 31 77 9 27 42 82	20 19 6 11 22 4 10 10 10	20 19 6 11 22  10 10	19 6 11 22  10 10							27 19 19 10 22 10 10 10	18000 17500 18500 13500 12500 12500 13500 18000 17500	5.0 5.1 5.0 4.3 4.4 4.5 5.0	1	····			7 1 4 1 *** 3 *** 1 4
35 38 39	**73 29 27				•••	1	1		····	· · · ·	10 6	19500 16000		2				
219-A 3 4 5 6 7 8 9 10	90 **262 114 148 119 117 139	44 32 23 42 40 32 32 38	41 22 23 34 40 26 32 37	41 20 23 34 39 26 32 37	15 2  1	59 3 8 ••• 6 •••	3 4 7 6	6		2	1413 7 19 3 10 33 29 28 31 18	14000 13500	4.6 5.6 5.9 5.0 5.3 4.6 4.7	3	89 73 92 101 71 	4.6 4.4 5.0 4.0 4.5	2	363 5 9 3 5 5 6 6
11 12 13 14 16 16 17 18 19 20	360 369 495 601 123 121 139 112 117 *284	86 107 122 37 34 38 35 34	86 107 122 36 28 34 34 34	86 104 122 36 28 34 34 34	3		1 6 4		· · · · · · · · · · · · · · · · · · ·		4 5 30 25 29 34 28 38	13500 14000 12000 13000 16500 14500	4.0 4.4 4.8 5.0 5.0 5.1	74 75 99 115 7 6 1 6 5 6	69 70 69 94 84 82 63	5.3 4.3 4.3 4.1 4.2 4.8 4.8	3	37 13 56 68 3 6 7 4 2 8
21 22 23 24 25 26 27 28 29 30	1	24 28 32 31 42 39 33 32 94	24 28 32 31 42 39 33 32 94	24 28 32 31 42 39 33 32		· · · · · · · · · · · · · · · · · · ·	· · · · · · · · · · · · · · · · · · ·		•••	· · · · · · · · · · · · · · · ·	31 22 18 17 16 29 33 28 25 66	16000 15000 14000 13500 14500 14500 20000 22000	5.5 4.7 4.6 5.0 5.4 5.4 5.4 5.1 5.8		79 81 208 102 5 87 89	4.6 4.1 3.6 4.0 4.8 4.8 5.2 4.1		6
31 32 34 35 36 37 38 39 40	320 262 318 288 302 221 56 69	97 76 86 76 90 66 13 24	96 75 86 71 89 56 13	96 74 86 71 89 56 13 24	1	5 1 10	1  4 10 			· · · · · · · · · · · · · · · · · · ·	17	15000 14000 16000 14500 14500 15500	5.0 5.2 5.0 4.9 5.0 5.0 5.0 5.0 5.0	11 11 21 20	4 81 2 87 1 76 1 85 1 82	4.5 4.0 4.9 4.6 4.5 4.6		8 22 8 6 7 2 1

# Table 2. -- CHARACTERISTICS OF HOUSING UNITS, BY BLOCKS: 1960-Con.

["Total population" contains no persons in group quarters unless preceded by asterisk: one asterisk (\*) denotes less than 10 percent; two asterisks (\*\*). 10 percent or more]

		[		All housi	ng units	by condi	tion and p	lumbing					Ocer	ipied hou	sing units			
				Sound	······		Deteri	orating			Ow	ner occupi		·····	iter occup	ed	1	
Blocks within census tracts	Total popu- lation	Total	Total	With all plumb- ing facil- ities	Lack- ing some or all facil- ities	Total	With all plumb- ing facil- ities	Lac some facil With flush toilet	or all	Dilap- idated	Total	Average value (dollars)	Aver- age num- ber of rooms	Total	Average con- tract rent (dollars)	Aver- age num- ber of rooms	Occu- pied by non- white	1.01 or more per- sons per room
41 42 43 44 45 46 46 46 48 49 50	33 143 123 86 87 106 113 84 48 147	8 43 38 27 32 37 22 18 39	8 42 38 27 27 32 37 22 18 39	8 40 38 27 32 37 22 18 39	2	1 •••• ••• ••• •••	····	••••			5 25 23 17 29 19 18 30	14500 16000 155000 15000 15000 14500 20000 20000 18500	4.8 5.0 5.8 5.8 5.4 5.4 6.0 5.6	3 15 12 4 9 3 7 3 9	91 71	4.1 4.3 4.9 3.7 4.3	· · · · · · · · · · · · · · · · · · ·	2 3 5 3 1  3 2  3
5] 52 53	16 157 58	6 47 17	6 45 17	6 45 17	•••	,., 2 	2	• • • • • • • • •	•••	•••	4 35 12	15000 14000	5.1 4.3	2 9 5	73	4.0 4.2		4 4
219-8 2 3 4 5 6 7 8 9 10	6835 22 5 117 17 232 192 194 118 129	1763 7 1 30 4 61 58 58 32 37	1742 5 30 61 58 57 31 35	1737 5 30 61 58 57 31 35	5	20 1  1 1 2	19 1  1 1 1 2	· · · · · · · · · · · · · · · · · · · ·	1	1	957 7 30 27 8 6 13 17	15000 21000 13500 16000 13500 13500	4.9 6.4 4.5 5.0 5.0 4.7 4.2 4.5	726 ••• 24 46 47 18 18	97 93 94 97	4.4  5.0 4.0 4.1 4.3 4.2	8  1  1	308 6 111 6 6 5
11 12 13 14 15 15 15 17 18 19 21	132 96 151 129 117 40 61 7 9 25	39 30 40 34 28 12 13 2 3 11	39 29 40 34 28 11 13  11	39 29 40 34 28 11 13 		1  1 	···· ··· ···		· · · · · · · · · · · · · · · · · · ·		16 11 10 10 16 6 13	14500 14000 13500 15000 15000 15000 	4.90 4.2 5.1 4.80 5.2 5.8 5.8	23 15 27 20 12 4	95 93 92 143 91	3.8 4.0 4.0 4.7 4.3	1	6 4 12 8 6 1 1 
22 24 25 26 27 28 29 30 31 32	22 39 82 123 104 121 137 124 178 174	7 11 19 27 27 34 34 34 44	7 11 19 27 27 33 34 34 44 44	7 11 19 26 27 33 34 34 44	1	· · · · · · · · · · · · · · · · · · ·	· · · · · · · · · · · · · · · · · · ·			· · · · · · · · · · · · · · · · · · ·	5 10 18 26 18 13 24 23 20 21	15500 15500 15000 14500 15000 15000 15000 14500 13500 13500	4.6 5.1 5.1 4.8 4.7 4.6 4.6 4.5 4.7 4.6	1 1 1 1 9 18 8 10 23 18	95 93 99 92 90 93	4.4 4.1 4.2 4.5 4.3 4.3 4.4	2	*** 65 58 39 13
33 34 35 36 37 38 39 40 41 42	189 131 216 253 94 113 124 140 194 90	51 30 48 58 26 27 30 29 41 25	47 30 47 58 26 27 30 28 40 25	47 30 47 58 26 27 30 28 40 25	· · · · · · · · · · · · · · · · · · · ·	4	4   1 	· · · · · · ·	· · · · · · · · · · · · · · · · · · ·	· · · · · · · · · · · · · · · · · · ·	23 23 25 25 29 28 4 1	16000 12000 15000 13000 14000	5.0 5.0 4.8 4.4 4.9 5.1 5.4 	20 7 43 49 2 1 37 23	95 94 102 103  92 86	4.8 5.0 5.0 5.0 4.6 4.1		6 52 14 24 7 64 5
43 44 48 50 51 52 53 54	80 149 121 106 102 379 82 62 58 47	22 38 32 24 24 87 19 17 15 12	22 38 32 24 24 87 19 17 15	22 38 32 24 24 87 19 17 15	· · · · · · · · · · · · · · · ·					· · · · · · · · · · · · · · · · · · ·	22 10 18 16, 24 70 19 15 13 12	14000 15000 18000 15500 15000 15000 16500 19000 17500	4.4 5.07 4.9 4.9 4.9 4.9 5.6 5.1	28 13 7 17	85 92 95 94	4,1 4,4 5.0 	••••	4 8 5 15 4 ••• 1
55 56 57 58 59 60 61 62 63 64	32 22 8 52 97 108 56 96 79	794 32 2944 25914 267	7 8  12 25 29 14 26 17	7 5 12 25 29 14 26 17	3		1				7 3 10 20 25 9 20 15	16000  15000 15000 15000 15000 17000 15000	4.7 5.1 4.6 5.0 5.4 4.8 5.2	4 24 3 5 6 2	104 93	4 • 8 4 • 2		2 1  8 2 2 3 6
65 66 68 69 70 71	104 104 223 86 2 66 65	26 33 61 24 1 21 19	26 33 59 24 19 19	26 33 59 24 19 19	• • • • • • • • • • • • • • •	2	2	•••• ••• ••• •••	· · · · · · · · · · · · · · · ·	· · · · · · · · · · · · · · · · · · ·	25 5 10 1 18 15	13500 13500 13500 14000	4.8 5.0 5.1 4.8 5.1	1 27 48 23 •••	91 93 86	4.0 4.5 4.0		5 1 11 4 •••
220 1 2 3	5352 125 43 87	1588 42 12 22	1482 42 9 11	1481 42 9 11	1	85 3 11	82 ••• 3 11	3	•••	21	1046 19 10 8	14500 15500 9500	4.8 5.4 4.6 5.0	494 21 2 13	91 89 93	4.1 3.0 4.8	50 3	174 6 1 4

2

### Table 2. -- CHARACTERISTICS OF HOUSING UNITS, BY BLOCKS: 1960-Con.

				All housin	g units l	oy conditi	ion and p	lumbing					Occu	pied hou	sing units			
				Sound			Deteri	orating			Оw	ner occupie	ed .	Ren	ter occup	ied		1.01
Blocks within census tracts	Total popu- lation	Total	Total	With all plumb- ing facil- ities	Lack- ing some or all facil- ities	Total	With all plumb- ing facil- ities	Lack some of facili With flush toilet	or all	Dilap- idated	Total	Average value (dollars)	Aver- age num- ber of rooms	Total	Average con- tract rent (dollars)	Aver- age num- ber of rooms	Occu- pied by non- white	or more per- sons per room
4 6 7 9 14 16 19	133 241 138 162 161 210 98 46 56		34 58 38 42 46 54 32 19 16 6	34 58 38 42 46 54 32 19 16 6		2 5 1 2 ••• 1 1 1	2 5 1 2 ••• 1 1	···· ···· ····		1 1 1 	21 56 32 37 31 19 26 17 10 3	•••	5 • 1 4 • 8 5 • 0 4 • 6 4 • 3 4 • 7 4 • 7 4 • 7 5 • 4 • •	15 7 8 7 15 36 4 7 2	86 83 94 84 92 94			4 10 3 6 10 2  2 1
20 21 22 23 24 25 26 27 28 30	329 189 566 356 370 337 159	14 109 48 171 109 110 95 46	104 45 164 94 88 89 46	45 164 94 88 89 46	· · · · · · ·	1 3 4 13 16 5	4 12 15	1		2 2 3 2 6 1	75 63 10	11000 13500 14500 13500 13500 13500 14500 17000	4.9 4.6 5.0 4.9 5.0 4.6 5.1 5.0 5.8	33	94 95 95 92 92 92 92 92 92 92 92 92 92 92 92 92	4.8 4.2 4.4 4.7 3.7 4.0	•••	2 5 8 18 11 10 16 10
31 32 33 34 35 36 37 38	101 183 228 234 212 191	L 3) 5 54 3 7 4 70 2 56 L 66	31 54 64 56 56	31 54 64 55 55 66		• • • •			•••		20 22 57 57 55 55 55 48	15000 15500 14500 13500 15500 15500	4.6 4.8 4.5 4.7 5.0 4.5	2	5 92 5 95 4 97 5 86	2 4.0 5 4.1 7 4.1 5 3.8 7 4.2		4 4 7 4 2 4 5
221 1 2 3 4 5 7 8 9	133 293 **66 703 374 375 422	36         36           5         18           5         18           5         18           5         18           5         18           5         11           5         10           5         11           5         11           3         11           3         4		5 36 79 11 5 184 4 94 2 102 7 116 4 44	2						3 6 1( 149 8 8 9 9	L 15500 7 14500 9 15000 3 14500 3 14500 3 14500 1 14500 1 14500	4.9 5.5 5.2 5.2 5.2 5.2 5.2 5.2 5.2 5.2 5.2		5 8/ 3 8/ 1 •• 8 8/ 8 7/ 8 8/	4 4 4 4 4 4 4 4 4 4 4 4 4 4 4 4 4 4 4	2 • • • 1 • • • 5 4 4 4 4 5 4 4 4 5 4 4 5 6 6 7 8 7 8 8 8 8 8 8 8 8 8 8 8 8 8 8 8	6 10 24 1 17 1 7 1 3 9
10 11 12 13 14 15 16 17 18 19	· 263 · 15 · 6 · 14 · *10 · 11 · 11	2 6 3 2 4 2 3 3 3 3 3 3 3 3 3 3 3 3 3 3 3 3	5 6 3 3 4 4 5 2 3 2 3 1 3	1 60 5 38 0 20 4 44 6 26 2 32 1 3							5 3 1 3 2 2 2 3	8         16000           6         18500           9         18500           3         19500           7         18000           6         17500           1         19000	5.0       5.0       5.0       5.0       5.0       5.0       5.0       5.0       5.0       5.0       5.0       5.0       5.0       5.0       5.0       5.0       5.0			3 5. 1 4. 4 5. 6 4. 9 4.	4	14 1 5 1 2 • 2 • 2 • 6
20 21., 23., 24 25 26 27., 28., 29 30	- 15 2 7 3 7 5 5 5 7	3     4     2       3     4     2       8     1       8     2       8     1       9     1       1     1       5     2	7 4 7 2 2 1 2 2 4 1 6 1 6 1 2 2	5 4 7 2 2 2 2 1 2 0 2 0 2 0 6 1 6 1 6 1 6 1 6 1 6 1 6 1 6 1 6 1 6 1		· · · · · · · · · · · · · · · · · · ·	2	2		· · · · · · · · · · · · · · · · · · ·		6 7 4 7 5 1550 7 8 1850 5 1650 5 1650 5 1850 8 1800 8 1900	4 4 4 4 4 4 4 4 4 4 4 4 4 4 4 4 4 4 4	7 2 6 1 0 1 2 1	9 9 3 6 5 10 5 10 1 ••• 1 •••	2 3.		2 1 1 1 3 2
31 32 34 35. 36 37 39 40 41	- 5 - 10 - 10 - 2 - 6 - 13 - 14	3 5 3 4 3 1 3 1 4 3 1 4 8 4	6 1 1 • 5 3 1 3 7 9 1 0 4 0 4	6 1 5 3 1 3	6 •• 5 •• 1 •• 7 •• 9 •• 0 ••	· · · · · · · · · · · · · · · · · · ·				· · · · · · · · · · · · · · · · · · ·	•	1         1650           5         1550           .7         1850           .4            .5         1700           .4            .5         1700           .64         1900            2000            2000	0 5 · · · · · · · · · · · · · · · · · ·	1 9 9 5 0 3	8 8	37 4. 99 4. 90 3.	0	2 4 4 1 2 4
42,. 43,. 44,. 45,. 46,. 46,. 48,. 48,. 50,. 51,.		9 3 5 4 5 1 5 2 5 2 5 2 5 2 5 2 5 2 5 2 5 2 5 2 5 2	59104 9104 5223	23 2	5 •• 9 •• 1 •• 4 ••							16         1750           33         1700           33         1600           37         1500           8         1400           23         1400           23         1400           21         1400           19         1450           37         1550	0 5 0 4 0 4 0 5 0 5 0 5 0 4 0 4	1 9 5 6 2 4 5 5	6 10 3 - 2 - 1 - 17 10 1 - 4 -	07 4	5	2 5 4 3 8 7 4
52. 53. 54. 55. 56. 57. 58. 59.		56 4 50 1 10 71 3	2 2 4 <i>L</i> 4 <i>L</i> 50 2	22 2 43 4 16 1 24 2 12 1	3		1	1 6 1				37         1900           16         2000           32         1850           16         1850           24         1450           10         1750           23         1550	00 4 00 4 00 5 00 5 00 5	9	6 1 12 6 2	10 4 95 3 •• 60 2	.0 .8	

### Table 2.-CHARACTERISTICS OF HOUSING UNITS, BY BLOCKS: 1960-Con.

				All housir	ig units	by conditi	on and pl	umbing					Occu	pied hou:	sing units			
				Sound			Deterio	rating			0.	ner occupi	ed	Ren	ter occupi	ed		1.01
Blocks within census tracts	Total popu- lation	Total	Total	With all plumb- ing facil- ities	Lack- ing some or all facil- ities	Total	With all plumb- ing facil- ities	Lack some facili With flush toilet	orall	Dilap- idated	Total	Average valuc (dollars)	Aver- age num- ber of rooms	Total	Average con- tract rent (dollars)	Aver- age num- ber of rooms	Occu- pied by non- white	or more per- sons per room
60 61 62 63	81 78 66 82	26 24 22 24	26 24 22 24	24 24 22 24	2	•••• •••	••• ••• •••		  	•••	22 21 18 17	17000 17500 17500 19000	5.1	4 3 2 6		4.0	••••	1 1 3
222-A 1 2 3 4 5 6 7 8 9	8710 21 52 97 83 92 92 79 88 94	2339 6 12 22 27 23 20 21 26 22	22 27 23 20 21 26	2303 6 12 22 27 23 20 21 26 21	13	23	23				2010 6 11 22 20 19 20 19 20 19 20 19 20 19 20 19 20 19 20 19 20 19 20 19 20 19 20 10 20 10 20 10 20 20 20 20 20 20 20 20 20 20 20 20 20	28000 18500 17500 20000 17500 18500 19500 16500	5.8 5.5 5.0 5.0 4.7 5.0 4.7 5.0 4.9 4.9 4.7 4.8		5 91 5 ••• 1 ••• 5 82 3 •••	3.4		1 3 3 6 4 4 3 1 6
10 11 12 13 14 15 16 17 18 19	115 65 117 56 57 97 91 113 87 78	36	18 33 14 16 25 24 35 20	14 16 25 24 35 20	· · · · · · · · · · · · · · · · · · ·	1	1 2				30 11 21 21 21	1500           1550           1550           1550           1650           1650           1650           1650           1650           1650           1650           1650           1650           1650           1650           1650           1650           1650           1650           1650           1750           1350	0 5.0 4.5 0 4.5 0 4.5 0 4.5 0 4.5 0 4.5 0 4.5 0 4.5 0 4.5 0 5.0		3 3 2 3	2 4.	· · · · · · · · · · · · · · · · · · ·	3 4 1 6 3 4 3 2
20 21 23 24 25 28 28 29 30	107 119 84 21 119 66 81 78	26 28 30 18 24	26 28 23 6 30 18 24 24	26 27 23 6 30 17 24			3				2 2 1 3 1 2	1 1650 3 1800 9 1700 5 1850 0 1950 8 2700 3 2700 3 3300	0 5.1 0 5.0 0 4.8 0 5.0 0 5.0 0 5.4 0 5.4 0 5.4		: ::	7 3.	4	6 4 3 4 2 2 1 1
31 32 33 35 36 37 38 39 40	85 146 138 86 119 257 295		4 24 7 46 5 46 0 20 0 29 1 71 1 9) 8 26								· · · · · · · · · · · · · · · · · · ·	5 1650 0 1750 8 1750	0 5 1 0 4 1 0 4 1 0 4 1 0 5 1 0 5 1 0 5 1 0 5 1	8 4 9 0 2 2 1	1 3 1 2 9	3. 	8	· · · · · · · · · · · · · · · · · · ·
41 42 43 44 45 46 47 48 49 50		3         7:           8         3.           5         2.           5         3.           6         1           5         2	2 72 3 6 22 7 24 7 2	2 7: 2 3: 7 2' 4 2' 4 2' 1 3. 6 1: 1 1 8 2	2 · · · · · · · · · · · · · · · · · · ·	2	2					5 1700 8 1600 2 1600 4 1550 3 1400 3 1550 1 1500 1 1300 7 1350 8 1500	0 4 0 5 0 5 0 5 0 5 0 4 0 4 0 5 0 5 0 5 0 5 0 5 0 5 0 5 0 5	9 0 1 5 8 8 3	4 ••• 3 ••• 4 •• 9 9 9	1 4	6	9 5 6 4 2 6 3
51 52 53 54 55 57 58 60 61	9 9 11 20 7	9 2 2 2 2 9 5 9 5 9 2 2 2 2 9 5 9 5 9 5	9 2 2 2 2 2 2 2 2 2 2 2 2 2 2 2 2 2 2 2	9 2 2 2 2 2 2 2 2 2 2 2 2 2 2 2 2 2 2 2	8 2							14         1400           1800         1800           11         1750           12         1750           14         1650           19         1500           14         1550           12         1600           14         1551           152         1600           18         1400	DO     5       DO     5       DO     5       DO     4       DO     5       DO     5       DO     5       DO     4       DO     4       DO     4	0 0 1 7 0 1 7 3	3 7 9 12 12 1 1	21 4	3	9 3 5 7 5 1 1 1
62 63 64 65 66 67 69 70 71	2 6 7 12 12 12 18 18 7 21 16	4 8 2 9 1 3 3 3 1 6 5 3 1 5 6 5 6 4	7 4 2 3 1 7 3 7 3 5 7 3 5 9 1 8 5 9 1	7 2 4 2 7 3 7 3 7 3 7 3 7 3 7 3 7 3 7 3 7 3 7 3	7							7 145 23 1500 13 150 37 140 32 170 33 175 15 220 31 185 17 165 48 165	00 4 00 4 00 4 00 5 00 5 00 4 5 00 5 5	3 9 5 1 9 5	3 8 19 4 25 10 28	994 975 934	6	
72. 73. 74. 75. 76. 77. 78. 79. 80. 81. 83.	··· 7 ··· 6 ··· 7 ··· 6 ··· 6 ··· 6 ··· 2 ··· 16 ··· 12 ··· 12	73 1 77 1 78 1 57 1 58 1 58 1 58 1 58 1 58 1 58 1 58 1 58	8 1 5 1 8	8 1 5 1 8 3 8 1 8 3 8 1 8 1 8 1 8 1 8 1 8 1 8 1 8 1 8 1 8 1	8 5 8 6 8 0 1 18 27						· · · · · · · · · · · · · · · · · · ·	18 170 15 145 18 140 18 150 16 195 8 230 36 155 30 150 47 145 24 145 68 145	00 4 00 5 00 5 00 5 00 5 00 5 00 4 00 4	7 7 0	· · · · · · · · · · · · · · · · · · ·			

### Table 2. -- CHARACTERISTICS OF HOUSING UNITS, BY BLOCKS: 1960-Con.

["Total population" contains no persons in group quarters unless preceded by asterisk: one asterisk (\*) denotes less than 10 percent; two asterisks (\*\*), 10 percent or more]

		a <u> as as "</u> it"		All houein	a units l	oy conditi	on and pl	umbing				<del></del>	Occu	pied hou	sing units	····		
				Sound	- antio	-, -, -, -, -, -, -, -, -, -, -, -, -, -	Deterio				Ow	ner occupie			ter occup	ied		
Blocks within census tracts	Total popu- lation	Total	Total	With all plumb- ing facil- ities	Lack- ing some or all facil- ities	Total	With all plumb- ing facil- ities	Lack some facili With flush toilet	orall	Dilap- idated	Total	Average value (dollars)	Aver- age num- ber of rooms	Total	Average con- tract rent (dollars)	Aver- age num- ber of rooms	Occu- pied by non- white	1.01 or per- sons per room
84••• 85•••	155 36	45 11	45 11	45 10		•••		•••		•••	27 9	16500 14000	5•2 4,8	14 2	87	3.9	•••	4
222B 1 2 3 4 5 7 8 9	*10762 226 137 75 97 *89 154 617 125 409	2794 65 37 27 33 24 45 158 36 99	36	2745 65 37 26 32 24 44 158 36 93	12	37  1 1  4	34 1 1 	1	2	· · · · · · · · · · · · · · · · · · ·	2265 50 34 24 26 22 39 95 30 87	16000	5.0 5.2 5.0 4.8 5.0 5.1 4.9 5.1 5.1	464 15 2 7 1 61 3 10	95	4.5 4.7  3.9  3.7 4.5 	9   2 	386 3 6 1 3 2 2 19 2 15
10 11 12 13 14 15 16 17 18 19	97 146 46 104 253 89 91 85 125	12 28 29 72 22 24 24	36 12 28 29 72 22 24 24	22 24	····	1 3	1 3				24 35 12 27 61 22 20 29	19000 14500 17500 18000 16500 15500 15000 14000	5.0 4.9 5.3 4.6 5.2 5.1 5.1 5.3 5.1 5.0	3	93	3.2		5323294125
20 21 22 23 24 25 26 27 28 29	146 137 95 129 155	32 45 33 26 32 32 32 35 32	32 40 22 32 26 32 32 35 35	32 40 22 32 26 32 35 23	····	5	5 11 1				29 26 42 31 30 17 26 27 16 19	15000 14500 14500 14500 14500 12000 12000 12500 12000	4.9 5.1 5.1 4.9			3.9 4.6 5.0		3 5 11 10 7 4 3 7 10 2
30 31 34 35 36 37 38 39 40	155 60 50 487 102	22 5 62 5 62 0 23 18 7 136 2 23 5 35	2 22 62 62 62 63 18 13 5 27 5 35 27 5 35 35	22 62 23 18 130 23 35		· · · · · · · · · · · · · · · · · · ·					10 100 21 31	19500 16500 17500 17500 18000 5 18000 5 18000	4 • 8 • 4 • 9 • 5 • 4 • 5 • 2 • 5 • 2 • 5 • 2 • 5 • 1	2				12 5 5 3
41 43 48 50 51 52 53 54		3         62           2         2           2         2           2         2           2         2           3         2           3         2           3         2           3         2           3         2           3         2           3         2           3         2           3         2           3         2           3         2           3         2           3         2           3         2	2     62       3     25       3     26       3     27       3     28       3     12       3     27       3     27       3     27       3     27       3     27       3     27       3     27       3     27	2 61 2 22 3 22 3 25 5 13 2 22 7 27								5         17500           8         17500           5         15500           2         16000           7         15500           3         14500           2         15500           7         15500           7         16000           7         16000	$\begin{array}{c} 4.4\\ 5.1\\ 5.2\\ 0\\ 4.7\\ 0\\ 4.7\\ 0\\ 4.8\\ 0\\ 4.7\\ 0\\ 4.8\\ 7\\ 0\\ 5.2\end{array}$			2 3.		
55 56 57 58 59 60 61 62 63 64	40 41 33 99 ***79 97 14	D 11 1 1 5 2 9 1 7 2 5 3 8	3 11 1 1. 8 24 9 10 6 20 5 35 4 •								1 2 1 2 3	6 116500 8 17500 4 16500 7 16000 4 16000 0 16000	5 - 6 5 - 6 5 - 6 5 - 6 5 - 1 5 - 1		1 2 5 8	5 4.	1	1 2 1 2 1 3 . 7 . 2
65 66 68 70 72 73 74 75	222 41 103 164 865 77 9	2 5: 1 74 2 24 8 4 5 21 7 1 1 2 1 1	3     5:       6     7:       4     2:       1     4       21     4       9     1       1     2:       1     2:       4     1       2:     1	5 5 5 7 6 7 7 7 7 7 7 7 7 7 7 7 7 7 7 7 7 7 7	3 5 1 4 9 1 1						2 4 16	7 1600 1 •• 4 1600 0 1450	0 4 4 0 5 0 4 0 4 0 5 0 4 5 0 5 0 5	B 1 - 7 	8 14 0 10	6 5. 7 5. 5 4. 3 4.	1	10 41 1 7 . 35 . 2 . 3 . 3 . 1
76 77 78. 80. 81. 82. 83. 84. 85.	. 4 . 1 . 4 . 6 . 6 . 5 . 6 . 5	0 1 9 1 5 1 8 1 6 1 8 1 8 1 2 1	0 1 6 2 1 9 1 9 1 4 1	0 10 6 1 9 1 9 1 4 1 8 1 4 1	0 6 2 7 9 9 4 8 4						• 1 • 1 • 1 • 1 • 1	5 1700 1600 5 1600 9 1600 7 1600 4 1600 8 1600 14 1600 18 1800	0 4 5 0 5 5 0 5 5 5 5 5 5 5 5 5 5 5 5 5	7				
86 87 88	. 4	0 1		1 1			• •	• ••	• •		•	24 1450 11 1300 18 1550	0 4.	5 •	2			2

70

-

**ROBAR**IO

121

12

### Table 2.-CHARACTERISTICS OF HOUSING UNITS, BY BLOCKS: 1960-Con.

["Total population" contains no persons in group quarters unless preceded by asterisk: one asterisk (\*) denotes less than 10 percent; two asterisks (\*\*). 10 percent or more]

All housing units by condition and plumbing Occupied housing units Sound Deteriorating Owner occupied Renter occupied 1.01 Blocks within Total Lacking some or all facilities With all Lack-With Occu or more Aver Averpopu-lation Dilap-idated pied by ing ыll Verage age num-ber of censu Total age -dmula plumb Average contracts Total num per-Total ing facilor all facil-Total value (dollars) Total lract ber of ing facilnon sons With Na per room rent (dollars) white flush flush toilet ities itics ities rooms rooms 14500 15000 15000 20 20 84 20 4 5 3 89., 20 11.0 .... ... ... ••• ••• 20 4.7 85 87 20 21 20 20 21 .... 90... ::: ••• ... ••• 21 ... 1689 9 8083 2312 2310 2305 19000 522 97 91 222-C++ E. 5.2 4. 193 .... 54 60 48 18 21 18 21 17 92 • • • ... 1 ... ••• 19000 4•9 4•8 93 4.2 ... 2 9 21 1 .... • • • 18 95 102 95 2... 21 17 92 ... ... .... •••• 15 62 63 3.7 3.9 4.0 3... 4... 5... 6.. 7.. 17 ••• 18500 19500 21000 4.8 5.1 5.2 4.4 • • • 16 118 22 249 617 77 17 17 114 92 ••• 188 23 188 188 23 7 7 ••• .... ••• ••• ... ••• ... 1 .... .... .... 777 777 5 ••• .... ... ũ 81. 9., ••• 3 5.3 28 28 27 28 20000 ••• 105 34 34 34 98 10.. ... • • . . . ... • • • ... 15 17500 5.0 17 4.2 1 12 29 24 5.0 5.1 20 41 110 57 135 96 116 110 148 12 24 34 32 36 36 45 12 29 24 34 36 36 36 35 .... • • • •• ••• 12 29 33 24 31 26 35 36 21000 19500 ••• 11... ; 12.. ... • • 105 4.0 3 4 4 2 4 13... 14... 15... .... •••• • • • 4.9 5.0 4.8 \*\*\* 20000 21000 17500 34323665 ••• ... • • • ••• 5.0 5.0 5.0 17... • • • 17000 . . . 18.. ... 16500 20000 18 3.0 27 •• 167 • • • 20., 21., 22., 136 112 76 235 98 128 65 132 114 126 35 29 20 67 30 34 16 32 35 29 20 67 30 34 16 30 31 35 29 20 67 30 34 •••• ... ••• 33 29 20 30 29 34 16 31 19500 5.1 ••• 2 99 •••• 4 • • • • 19000 22000 19000 5.0 • • • •••• .... • • • 36 4.0 . . . 18 5.1 5.4 5.6 5.3 5.0 ... 23... • • • \*\*\* 24.. .... 19500 20000 1 1 1 7 ••• 1 2 10 26... 16 32 • • • ••• 20000 97 17500 ... . . . 30 31 30 31 ••• ••• ••• 28 ... 27 20 19000 5. 4.3 2 5.2 29., 18000 ... 21 21 20 21 72 86 72 91 56 84 87 45 131 106 21 21 11 30... •• 9 15000 4.8 91 4.0 . . . . . ... ... . . . . . . 2134 31... 32... 33... ••• .... 16000 16500 15000 • • • 21 20 21 15 24 29 13 34 28 ... 5.1 19 18 19 13 10 15 11 32 22 221 ••• ••• ... ... 5+0 . . . •• • • • . . . 15 24 29 92 97 .... 34 ... •••• ••• 18500 5.2 •••• 131123 35... 19000 19500 17500 5.5 5.2 5.0 14 13 3.9 ••• ... 13 34 28 37... ... 226 .... 20000 4.9 4.3 114 39., 20000 5.0 41... 42... 43... 20 35 14 123 20 35 14 123 73 121 55 384 77 44 60 80 101 95 20 35 ... •••• 17 35 14 52 15 15 15 15 25 24 19500 :: • • • ••• • • • 6.2 2 . . . . . . 58 7 2 4 2 8 20000 22000 5.5 6.1 ... 97 100 .... 4.1 4.3 •••• ••• 14 ... 18000 ... \*\*\* 5•1 5•1 14500 16500 14500 22 16 19 27 45.. 22 16 19 26 25 24 22 ... 1 2 2 2 46 47 48 49 50 5.1 ••• 16 ••• ••• ... 4.1 .... 26 25 24 8 14000 5.0 25 24 ••• ••• 17000 ••• ••• ••• ... 17000 5.2 . . . 51.. 92 120 86 88 36 83 26 81 109 114 23 23 25 20 24 96 23 24 26 23 23 23 23 23 23 25 ... ••• ... • • 22 16500 5.0 ... ... 3931 ••• 23 19 18 9 16000 18500 5 0 5 2 ... 52 ... 25 20 24 96 8 23 31 .... ••• 2 • • • .. ۰. 53 54 55 56 4.2 20 ... • • 5.0 6.1 5.5 6.0 5.9 5.8 24 9 26 ... ••• 19000 ••• 5 .... ••• ••• 22000 22 20000 ••• ••• ••• ... 57 ... ••• ••• ... 8 22 29 30 8 22 33 31 21000 19000 22000 ••• 58., 59... ••• 60., 5.8 61., 95 100 5.5 5.4 •••• 3 1 6 1 103 167 124 156 193 394 89 77 93 77 25 45 40 47 72 123 23 25 40 47 123 21 24 20 25 45 ••• •• ••• .... 24 43 20000 •• .. • • • 62. 21000 •••• . . .... ••• 32 7 16 54 3.9 4.3 63... 40 47 72 123 ••• ••• 5.4 4 37 55 23 15 29 21000 •••• .... 22000 19000 18000 13500 5.3 5.2 5.3 65., 100 97 4.1 15 15 66 ... ••• 4.0 67... 68... 69... 2 4 2 22 18 13 ••• ••• ••• •••• 5 80 5.2 • • • 22 24 20 .... ••• 5.0 .... 13500 13500 5.2 5.1 2 ••• ••• ... 24 20 ••• 70., ... 71... 11 • • • 4.7 ... 281 14 73 4 73 • • • ••• 67 13500 5+2 6 73 ... ••• ... . . . ••• • • • ... ... .... ... ... ... ... ... 222-0., 16000 19000 11000 119 34 176| 9 840 245 92 4.4 +4009 1155 1076 294 17 44 59 44 14 157 12 52 24 1 5.2 55 1068 8 1122 296 18 47 59 44 14 158 100 81 94 4•1 5•5 4•2 1., 895 \*\*81 164 203 148 5 • 4 4 • 7 4 • 9 5 • 2 4 • 9 5 • 2 83 8 14 25 ••• 17 1 ••• 293 17 40 59 44 14 155 1 1 3 2) ••• 3... 148628 28 33 47 17 12 13000 16000 16500 14500 4... 5... •••• ... 95 ... ... . . . ... 6... 7... 4.0 ••• ••• ••• ••• ••• • • • 37 \*611 38 ••• 87 4.7 28 8... 126 17000 22000 5.4 2 ... . . .

# U.S. CENSUS OF HOUSING: 1960

Series HC(3)-418

# CITY BLOCKS


# Racine, Wis.

Prepared under the supervision of WAYNE F. DAUGHERTY, Chief Housing Division



U.S. DEPARTMENT OF COMMERCE Luther H. Hodges, Secretary

BUREAU OF THE CENSUS Richard M. Scammon, Director (From May 1, 1961) Robert W. Burgess, Director (To March 3, 1961)





### BUREAU OF THE CENSUS

### RICHARD M. SCAMMON, Director (From May 1, 1961) ROBERT W. BURGESS, Director (To March 3, 1961)

A. Ross Eckler, Deputy Director

HOWARD C. GRIEVES, Assistant Director CONRAD TABUBER, Assistant Director MORRIS H. HANSEN, Assistant Director for Statistical Standards CHARLES B. LAWRENCE, JR., Assistant Director for Operations WALTER L. KEHRES, Assistant Director for Administration CALVERT L. DEDRICK, Chief, International Statistical Programs Office A. W. VON STRUVE, Acting Public Information Officer

Housing Division-

WAYNE F. DAUGHERTY, Chief DANIEL B. RATHBUN, Assistant Chief BEULAH WASHABAUGH, Special Assistant MILTON D. LIBBERMAN, Chief, Coordination and Research

Decennial Operations Division—GLEN S. TAYLOR, Chief Electronic Systems Division—ROBERT F. DRURY, Chief Field Division—JEFFERSON D. McPIKE, Chief Geography Division—WILLIAM T. FAY, Chief Population Division—HOWARD G. BRUNSMAN, Chief Statistical Methods Division—JOSEPH STEINBERG, Chief

Library of Congress Card Number: A61-9347

### SUGGESTED CITATION

U.S. Bureau of the Census. U.S. Consus of Housing: 1960. Vol. III, Gity Blocks. Series HC(3), No. 418. U.S. Government Printing Office, Washington, D.C., 1961.

For sale by the Superintendent of Documents, U.S. Government Printing Office, Washington 25, D.C. or any of the Field Offices of the Department of Commerce – Price 25 cents.

### Racine, Wis.

### Table 1.-CHARACTERISTICS OF HOUSING UNITS, FOR THE CITY: 1960

Subject	Numlær	Percent	Subject	Number	Percent
All housing units	27,843	100.0	Occupied housing units—Con.		
CONDITION AND PLUMBING			COLOR		07.0
	29,294 23,891 1,423	9(1,8 85,7 5,1	White Nonwhite	25,979 1,085	96.0 4.D
Lating some of all sectors	2,150 1,091	$\frac{9.9}{6.1}$	PERSONS PER ROOM		91.7
With all puttions in facilities	465 455 9	1.7 1.6	1.00 or more.	24,813 2,251	8.3
Wik dush toilet No dush toilet Diacodated	41.1 apage on a constant and a constant a	1.5 1.5	AVERAGE NUMBER OF ROOMS		
Occupied housing units	27,064	100.0	Owner occupied	5.6 4.2	•••
TENURE	{	(	VALUE AND RENT		Į
Over occupied	17, 589 9,475	65.0 35.0	Average value	14,700 68	

NTE .- On the map for Racine approximately 1,210 blocks are identified.

### Table 2. -- CHARACTERISTICS OF HOUSING UNITS, BY BLOCKS: 1960

		Sector Sector 1	میں میں میں جارے پر	All housin	g unts	by conditu	m and pl	ուսերում			10	an Faile Ser	Occu	pied hou	ing units		<u></u>	
Blocks	ł		an 10 <sup>10</sup> - 11 <sup>10</sup> - 11	Sound	- 1		Deterio	rating		-4-47,000	Ow	ner occupi	ed	Ren	ter occupi	ed		1.01
within block number- ing arras	Total popu- lation	Total	Total	With all plumb- ing facil- itics	Lack ing anne ar all fand ittes	Tatal	With all plumb- ing facil- itics	Lack some facili With flush tuilet	or all	Dilap- idated	Total	Average value (dollars)	Aver- age num- ber of rooms	Total	Average con- tract rent (dollars)	Aver- age num- ber of rooms	Occu- pied by non- white	or more per- sons per room
k 1 2 3 4 5 5 8 9	*36289 82 125 224 255 32 32 34 85 60	11162 23 31 76 94 8 19 17	10076 23  31 76 93 8 8 19 19	9580 23 31 76 93 8 19 19	496	962    1 	786	171	5	124	7090 21 11 52 8 19 15	26000 23000 22000 20000 20000	7.2 5.9 5.1 5.4 5.4 5.2	•••	89 108	4,4 4.5 4.0 5.4		947 1 ••• 6 7 ••• 1 1 4
10 · · · · 11 · · · 14 · · · 15 · · · 16 · · · 17 · · · 19 · · · 20 · · · 21 · · ·	37 8 90 38 34 24 25 38 102 40	9 23 12 9 6 11 30 12	12	9  23 12 9 6 6 9 24 12	· · · · · · · · · · · · · · · · · · ·	    	···· ··· ··· ···				20 9 6 6 6 19 3	18000 18500 19500 21000 20000 19000 17500	5+1 5+0 5+1 5+5 5+5 5+3 5+3 5+7		70	4.9	•••	3 1  1 1 3 2
22 23 24 25 26 27 28 29 30 31	62 99 125 128 122	26 32 31 29 38	23 33 18 26 32 31 29 38			2 2		• • • • • • • • • • • • • • • • • • • • • •			20 20 30 31	16000           17000           19000           19000           19000           19000           19000           19000           19000           19000           19000           19000           19000           19000           19000           19000           19000           19000	5 + 1 5 + 2 5 + 4 5 + 4 5 + 7 5 + 7			5.0		2 4 1 3 6 4 5 3 1
32+++ 33+++ 34+++ 35+++ 36+++ 35+++ 36+++ 38+++ 38+++ 38+++ 39+++ 40+++ 41+++	15 24 90 74 58 60 65	6 8 23 20 20 16 18	6 8 23 20 19 16 18	6 8 23 20 19 16 18 17		•••	1					5 1500 7 1350 8 1600 9 1350 8 1350 8 1350 8 1450 8 1450 6 1550	4+8       0     4+4       0     5+0       0     4+8       0     4+1       0     4+1       0     4+1       0     4+1	3 4 5 1 7 8 8 •• 8	:  ::	4.	• • • • • • • • • • • • • • • • • • •	
42, 43, 45, 45, 46 47 48 99 50 51	101 73 30 83 147 67		21 17 19 10 20 20 27 27 24 24 24 24	21 17 19 10 20 7 37 37 37 37 37 37 37 37 37 37 37 37 3			1			· · · · · · · · · · · · · · · · · · ·		8 1450	0 4.0 0 5. 0 5. 5 6 0 6 7 6 6 6	4 5 4 5 8	2			
52,, 53,,		3 19	5 15	5 15							. 1	5 2800 1 2400			)	1		1 4

### Table 2. - CHARACTERISTICS OF HOUSING UNITS, BY BLOCKS: 1960-Con.

	 	<u></u>		All housir	ng units	by condit	ion and pl	umbing					Oceu	ipied hou	sing units			
Blocks				Sound			Deterio	orating			Ow	ner occupi	ed 🛛	Ren	ter occup	ed		
within block number- ing areas	Total popu- lation	Total	Total	With all plumb-	Lack- ing some	Total	With all plumb-	Lacl some facil	or all ities	Dilap- idated	Total	Average value	Aver- age num-	Total	Average con- tract	Aver- age num-	Occu- pied by	1.01 or more per-
arcas				ing facil- ities	or all facil- ities		ing facil- ities	With flush toilet	No flush toilet			(dollars)	ber of rooms		rent (dollars)	ber of rooms	non- white	sons per room
54 55 58 58 59 60 61 62 63	18 66 57 75 36 69 96 54 72 101	6 18 17 20 9 16 22 18 21 21 26	17 17 9 15 20 18 14	6 16 17 17 9 15 20 18 13 26	· · · · · · · · · · · · · · · ·	2 3 1 2 7	2 3 11 2 6			· · · · · · · · · · · · · · · · · · ·	6 17 14 19 8 16 19 18 17 20	14000 18500 15000 18000 16000 16000 13500 12500	4.89 4.55 4.55 4.99 4.99 4.99 4.93	••• 1 1 1 ••• 2 ••• 4 4	· · · · · · · · · · · · · · · · · · ·	· · · · · · · · · · · · · · · · · · ·		1251
64 65 67 68 69 70 71 72 73	71 41 54 41 56 41 67 56 123 54	20 11 14 12 16 12 21 19 33 14	10 10 6 14 11 21 19 33	17 8 10 4 14 11 21 19 33 14	2	3 1 4 5 2	3 1 3 2 	2		1 1 	11 5 6 13 11 19 18 33 13	13000 9000 13500 14500 15500 16000 15500	5•3 6•0 5•6 4•0 4•7 4•6 5•0 4•8 4•8 4•8 4•8	8 6 1 1 1 1 1	53	4.9 3.5 3.8 	• • • • • • • • • • • • • • • • • • • •	
74 75 76 77 78 79 80 81 82 83	88 83 55 72 60 85 46 47 9 45	26 25 15 21 18 23 15 13 3 14	25 15 21 18 23 15 13	26 25 15 21 18 23 15 13			····				26 25 15 21 18 22 11 13 	18000 18500 18000 17000 23000 24000 32000 32000	5.1 5.5 5.3 5.1 5.4 5.6 5.8 6.5 6.9	···· 1 3		· · · · · · · · · · · · · · · · · · ·		
84 85 86 87 88 90 91 92 93	51 69 74 92 76 93 76 73 75 21	15 23 25 24 22 24 21 24 18 9	23 25 24 22 24 21 24 21 24 18			••••				· · · · · · · · · · · · · · · · · · ·	14 21 21 21 24 24 23 13 7		5.5 5.1 5.6 5.4 4.6 4.7	3	· · · · · · · · · · · · · · · · · · ·	····		
94 95 96 97 98 99 101 102 103	91 69 95 82 70 87 61 10 87	22 24 18 3	22 30 30 22 24 18 	22 30 22 24 18	· · · · · · · · · · · · · · · · · · ·				· · · · · · · · · · · · · · · · · · ·	····	24 22 30 28 20 23 18	17000 17500 15500 15500 15000 14500	5.1 5.5 5.6 5.2 5.1	2 2 1 				
104 107 108 109 110 111 112 113 114 115	69 90 89 115 95 104	22 26 30 31 33 33 29	20 22 26 29 31 33 32 26	22 26 31 33 32 26	1	1		• • • • • •			18 21 23 30	11000 14000 13000 14500 15000 14500 14500	5.6 5.1 5.2 5.3 6.0 5.3 5.3	4 5 6 6 6	5 75 61 5 61 5 190 68 69 69 69	4.0 3.8 5.3 4.3	3         3           3         3           4         3           5         3           5         3	
116 117 118 120 121 122 123 124 125	71 54 38 107	29 24 21 20 24 19 13 33	29 24 20 20 24 19 13 13	29 24 21 20 24 19 13 26	· · · · · · · · · · · · · · · · · · ·	1	•••	· · · · · · · · · · · · · · · · · · ·			22 18 13 22	18500 17500 23000 25000 28000 25000 31000 17500	5.0 5.0 6.1 5.4 6.1 5.4 6.1 5.6 5.6			5 4 - 9		
126 127 128 130 131 131 132 133 134 135	104 116 52 62 69 65	28 31 38 36 16 21 24 19	28 31 38 5 5 16 20 4 24 24	28 31 36 35 16 20 24 19	2		1				25 27 34 29 11 15 20	18000 15500 14500 13500 14000 12000 12500 10500	5.2 5.6 5.5 5.5 5.7 5.1 5.4 5.4 5.4 5.4 5.4 5.4 5.4 5.4 5.4		3 3 7 5 5 5 5 5	4.0		
136 137 138 139 140 141 142	119 102 40 62 63	34 37 12 22 21	4 34 7 37 2 12 2 22 2 22	34 37 12 22 22							29 29 11 20	13500       15500       15500       16500       16000       25000	5.1 5.1 5.1 5.2 5.2 6.4			5 4.	2	•

### Racine, Wis.

### Table 2. - CHARACTERISTICS OF HOUSING UNITS, BY BLOCKS: 1960-Con.

### ("Total population" contains no persons in group quarters unless preceded by asterisk; one asterisk (\*) denotes less than 10 percent;

two asterisks (**), 10 percent or more]	
-----------------------------------------	--

Marine .

				All housir	ng units	by condit	ion and pl	umbing					Occu	pied hou	sing units			
Blocks				Sound			Deterio	orating			Ow	ner occupi	ed	Ren	ter occup	ed		1.01
mithin block number- ing areas	Total popu- lation	Total	Total	With all plumb- ing facil- ities	Lack- ing some or all facil- itics	Total	With all plumb- ing facil- itics	Lack some facili With flush toilet	or all	Dilap- idated	Total	Average value (dollars)	Aver- age num- ber of rooms	Total	Average con- tract rent (dollars)	Aver- age num- ber of rooms	Oceu- pied by non- white	or more per- sons per room
143 144 145 146 147 148 149 150 151 152	33 88 100 105 95 28 23 20 5 16	13 33 30 34 38 11 8 6 1	13 33 30 34 38 11 6 	13 33 30 34 38 11 6 	· · · · · · · · · · · · · · · · · · · ·	· · · · · · · · · · · · ·	···· ··· ··· ···	· · · · · · · · · · · · · · · · · · · ·		· · · · · · · · · · · · · · · · · · ·	5 26 27 26 28 8 6 4	• • •	5.2 5.8 5.6 5.1 5.0 5.0	8 3 10 3 1	59 74	3.8 4.3 4.5 4.5	· · · · · · · · · · · · · · · · · · ·	2 1 1
153 154 156 158 158 159 160 161 162 163	86 27 10 5 57 71 14 27 42 20	27 10 2 15 20 5 7 11 5	15 20 5 7	1 11	· · · · · · · · · · · · ·						18 5 14 19 4 7 9 5	17000 16500 16000	5.0 5.2 5.2 5.0 5.3 5.0	2		· · · · · · · · · · · · · · · · · · ·		• •••
164 165 170 171 172 173 174 175 177 178	22 15 24 46 96 117 115 108 117 95	7 5 9 15 35 37 32 37 39 39	4 4 13 35 36 32	35		1 5 2 ••• 1					l l	13000 13500 13500 13500 13500 14000 13500 14500	5.3 5.5 5.4 5.7 5.3					3 4 1 1 1
179 180 181 182 183 184 185 186 187 188	110 72 38 40 45 113 119 89 90 88	12 15 14 30	15 14 30 42 32 31	30 42 30 31							11 14 27 32 23 27	15000 24000 20000 16000 13500 12500 12500 12500	4.6 6.5 4.9 5.0 5.5 5.8 5.3 5.4			4.7		2
189 190 191 192 194 195 196 197 198 199	109 105 118 38 71 119 140 111 94 33	38 11 29 38 45 33 24	42 38 11 29 38 45 33 24	37 38 11 29 38 45 33 24			· · · · · · · ·				28 27 9	13500 12500 13000 11500 11500 13500 13500 13500	5 5 4 8 5 8 4 9 5 0 4 9 5 0 4 9 5 0 4 9 5 0 4 9 5 2			5 3.8 4.7 4.2	3 • • • 7 • • • 8 • • • 1 • • •	
200 201 202 204 205 205 206 207 208 209 210	128 21 56 87 61	1 1 2 36 7 18 20 20	10 36 7 18 20 20	10 36 7 18 20 20			1					17000 18000 16500 17500 17500 17000 16000	5.3 5.6 5.6 5.3 5.3 5.3 5.3	2	3	5 4.		
211 212 213 214 215 216 217 218 219 220	60 41 108 118 156 77	18 39 17 15 42 37 47 47	18 32 17 15 39 37 47 22	18 33 17 15 36 36 43	3 3 1 4 4							14500       13000       12500       12500       12500       12500       12500       12500       12500       12500       12500       12000       12000       12000       13000	5.2 5.4 5.4 5.4 5.4 5.4 5.4 5.4 5.4 5.4 5.4		3 6 2 6 4 6 7 5 1 6	2 5 4 1 5 4 4 4 4 5 4 4 8 5 4		
221 222 223 224 225 226 228 229 230 231	107 26 252 103 106 39 41 61			37 8 7 5 7 5 3 2 7 3 2 7 3 2 7 3 2 7 3 2 7 5 3 2 7 5 3 2 7 5 3 2 7 5 3 2 7 5 3 2 7 5 3 2 7 5 3 2 7 5 3 2 7 5 3 2 7 5 5 7 5 7 5 7 5 7 5 7 5 7 5 7 5 7 5		•••						7 12000 3 13000 4 12000 1 10500 7 12500 0 14500 4 21000 9 15000 0 1100	5.9           6.4           0           5.4           0           5.4           0           5.4           0           5.4           0           5.4           0           5.4           0           5.4           0           5.4           0           5.4           0           5.4           0           5.4           0           5.4           0           5.4           0           5.4           0           5.4           0           5.4           0           5.4           0           5.4           0           5.4           0           5.4           0           5.4           0           5.4           0           5.4           0           5.4	2 2 2 1 1 2 2 2 2 2 2 2 2 2 2 2 2 2 2 2	3 6 1 5 1 6 5 7 3 6 9 6	5 4. 5 4. 5 5. 4 5. 5 4. 4 4. 4 4. 4 4.	3 · · · · · · · · · · · · · · · · · · ·	•
232 233 234 235 236 237 238	67 81 **30 122 85						7			• • • • •		2 1050 7 1050 1 1050 7 1000 7 1250	0 7 0 5 5	7 1	9 6 7 6 9 6 4 5 9 5 5 5	4 5. 5 4.	1 •• 3 •• 5 •• 6 ••	

# Table 2. - CHARACTERISTICS OF HOUSING UNITS, BY BLOCKS: 1960-Con.

["Total population" contains no persons in group quarters unless preceded by asterisk: one asterisk (\*) denotes less than 10 percent; two asterisks (\*\*), 10 percent or more]

							two nates						and the second	Occu	pied hou	sing units			
					ng units	by condit	ion and p Deterio				0	wner o	occupier	T		ter occup			
Blocks within block number- ing areas	Total popu- lation	Total	Total	Sound With all plumb- ing	Lack- ing some or all	Total	With all plumb- ing	Lac	or all ities No	Dilap- idated	Total	va	erage alue llars)	Aver- age num- ber of	Total	Average con- tract rent (dollars)	Aver- age num- ber of	Occu- pied by non- white	1.01 or more per- sons per
				facil- ities	facil- ities		facil- ities	flush toilet	flush toilet			_		rooms		(donars)	rooms		room
239 240 241. 242 243 244 245 245 247 248	77 44 64 27 27 37 152 43 43 91 86		$\begin{array}{c ccccccccccccccccccccccccccccccccccc$	1 1 2 3 5 1 1 5 4 5 1 2		1	1	1				5 1 1 5 9 1 3 2 7 9	12500 12000 12000 13000 13000 17500 15000 14500	5.7 5.6 5.3 5.7 4.6 5.7 5.7 6.5 5.1 5.0 4.9		3 6' 2 • • 3 • • 3 7 3 • • 4 • •	4.9		1 1 1 1 4  5 4
249 250 251 252 253 254 256 256 257 258	8 10 12 2 17	6 2 4 1 2 2 0 2 6 3 1 4	0 2 6 4 5 1 1 2 4 2 1 3 8 8 4	0 2 2 4 4 5 1 1 2 2 4 4 4 4 4 4 4 4 4 4 4 4 4 4 4 4	0 6 5 1 4 1 7					2		0 2 5 8 4 50 8 57	17500 16000 18000 17500 17500 17500 17500 12500 22000 16500	4.9 5.0 4.7 5.1 5.0 5.0 5.0 5.0 5.0		4 2 8	· · · · · · · · · · · · · · · · · · ·	4	1 3 1 2 6  4 5
259 • • • 260 • • 262 • • 263 • • 264 • • 265 • • 267 • • 268 • • 269 • •		3 14 19 13 13	23 22 23 23 28 28 3 15	23 23 21 27 8	21 22 23 23 25 8 11 19 7	2	· · · · · · · · · · · · · · · · · · ·	1				22 22 21 20 20 4 12 18 6	15000 14500 14500 17500 11500 9000 11500 9500	5.0 5.0 5.0 5.0 7.0 7.0 7.0	2 1 3 2 1 0	1 • 1 • 8 3 • 3 • 4 • 1 •	::  ::		
270 • • 271 • 272 • 273 • 274 • 275 • 276 • 276 • 278 • 278 •		32 75 13 06 82	42 14 22 38 36 27 33 25	42	38 12 21 36 34 24 26 24 24 24 24 23	4 2 2 2 3			1			18 3 19 17 21 14 20 18 14	12500 10500 9500 10000 9500 11000	5 5 6 5 6 5 6 5 5 6 5 5 5 5 5 5 5 5 5 5	4 • 1 0 8 4 8 9 9	21 9 3 20 14 10 12 7 13	63 4 63 4 56 4 63 4 63 4 63 4 63 4 64 4 55 4	•7 •8 •5 •8 •9 •6 •3 •3 •3	4 5 5 1 1 4
280 281 282 283 284 285 286 286 288 288 289 289		41 90 94 64 32 32 27 90 61	14 31 36 58 47 45 43 31 53 41	13 29 32 51 45 35 35 35 35 35 35 35 35 37 38	11 24 31 50 43 35 34 25 34 31	2 5 1 1 2 1 3 7	1 2 4 3 2 10 8 3 12 2	24127729	2 3 1 1 3		4 4 4 1	11 10 20 30 25 31 27 21 23 23	1050 850 900 1000 1100 950 1300 1150 900	00055656500000000000000000000000000000	5 6	2 20 16 23 20 12 15 9 29 18	60 4 63 4 57 4 64 4 56 4 67 4 61 4 70 4	-0 -4 -4 -3 3 5 	2 1 7 1 4 2 1 3 2
291. 292. 293. 294. 295. 296. 296. 297. 298. 300.	• • • • • • • • • • • • • • • • • • •	111 56 77 113 38 122 135 120 167 82	32 20 24 39 13 37 42 40 47 23	29 12 23 37 13 33 36 40 39	23 34 11 33 31 38 35	5	2 4 6	8 2 3 3	1		1	17 8 17 23 8 14 17 22 20 11	950 1050 1100 1050 900 1050 1050 1050	- 5 - 5 - 5 - 5 - 5 - 5 - 5 - 5	•9 •6 •8 •2 •6 •8 •8 •8 •8 •5 •1	14 9 7 13 5 21 23 17 23 9	49 65 68 58 75 57 64 67	3.9 4.4 5.0 4.5 5.0 4.6	3 2 2 2 3 5 3 5 5 3 5 3 5 3 5 3 5 5 3 5 5 3 5 5 3 5 5 3 5 5 5 5 5 5 5 5 5 5 5 5 5 5 5 5 5 5 5 5
303. 304. 305. 306. 309. 310. 311. 312. 313. 314.		82 80 48 57 31 154 109 84 13 29	22 24 19 21 13 43 34 21 3 12	22 19 19 20 13 34 32 2	16 17	3 2 8 4 1	5 1 7 2 11	3	2 4 2		2	18 19 9 16 5 25 12 13	90 110 105	00 00 00 00 00 00 00	5.7 5.7 5.4 4.6 5.3 5.6 5.8	4 5 9 5 7 14 18 8	67 43 59 61 71 62	4.8 3.9	
315 316 317 318 319 320 321 322 323 324	· · · · · · · · · · · · · · · · · · ·	97 52 70 104 **25 135 18 54 68 83	32 16 24 35 42 8 16 15 23	32 16 24 34 42 8 16 13 23	32 15 23 26 ••• 39 7 14 13 23	1 1 8  1 2 	1  2	2	1	· · · · · · · · · · · · · · · · · · ·	· · · · · · · · · · · · · · · · · · ·	17 12 16 20 22 4 10 4 14	100 100 105	000 000 500 500	6.0 6.7 6.1 5.9  5.5 5.5	14 4 14 18 4 6 9 8 8	68 57 51 63 70 73 54 62	4.6 4.4 5.1 5.0 5.0 5.0	· · · · · · · · · · · · · · · · · · ·
331	•••	72 62 22 83 82 24 44	25 23 8 24 21 12 18	25 23 8 21 18 12 16	25 21 8 21 18 11 16	2	3 3 2	23	1	· · · · · · · · · · ·	• • • • • • • • • • • •	17 15 5 15 14 7	5 10 5 10 1 10	000	5.9 5.7 6.8 6.7 6.4 5.6	8 3 9 7 4 13	64 64 71 68	4.3 4.9 4.6 4.3	2

Network of the second se

#### Racine, Wis.

8020 h

### Table 2. - CHARACTERISTICS OF HOUSING UNITS, BY BLOCKS: 1960-Con.

["Total population" contains no persons in group quarters unless preceded by asterisk: one asterisk (\*) denotes less than 10 percent; two asterisks (\*\*), 10 percent or more]

6500

6.1

....

### Table 2.--CHARACTERISTICS OF HOUSING UNITS, BY BLOCKS: 1960-Con.

				All housi	ng units	by condit	ion and p	lumbing							5ing units			
Blocks within block number- ing areas	Total popu- lation	Total	Total	Sound With all plumb- ing facil- ities	Lack- ing some or all facil- ities	Total	Deteri With all plumb- ing facil- ities	orating Lack some facil With flush toilet	or all	Dilap- idated	Ow Total	Average value (dollars)	ed Aver- age num- ber of rooms	Rer Total	Average con- tract rent (dollars)	Aver- age num- ber of rooms	Occu- pied by non- white	i.01 or more per- sons per room
153 154 155 156 158 158 150 160 161 162	37 137 94 97 113 106 102 99 88 79	10 36 25 28 28 28 26 28 27 26	36	10 36 26 27 27 28 26 28 27 26	1	3	3			· · · · · · · · · · · · · · · · · · ·	10 35 23 28 28 28 25 27 27 27 26	18000 21000 23000 18500 16000 17500 18500 19500 23000 24000	5.155555555555555555555555555555555555			· · · · · · · · · · · · · · · · · · · ·	· · · · · · · · · · · · · · · · · · ·	••• 2 2 4 3 4 4 1
163 164 165 166 167 168 169 170 171	80 71 135 134 143 129 145 133 91 65	27 24 47 48 49 51 47 38 29 23		27 24 46 47 47 44 35 22 14	1 1 4  6 2	2 3 1 7	2 3 1 3 1 7	· · · · · · · · · · · · · · · · · · ·			27 24 38 41 40 36 40 29 20 17	26000 22000 17500 15500 14500 14500 14500 16000 13000 11500	6.D 5.7 6.1 5.7 6.1 5.9 6.0 6.4 5.6 6.1	99 77 93 133 77 8 99 6	84 74 119 89 78 64	4.2 4.6 4.2 4.3 5.3 5.0 3.9 4.3	•••	1 ••• 1 1 2 2
173 174 175 176 178 179 181 182 183	94 116 102 85 67 119 160 91 149 173	39 38 32 20 39 53 51 51 52	26 22 17 29 49 31 46	39 34 26 22 17 28 48 48 48 50	···· ···· 1 3 3	4 6 3 10 4 5 2	4 5 10 4 5 2	1		· · · · · · · · · · · · · · · · · · ·	27 17 27 15 25 35 16 35 39	15000 12000 12500 13000 15000 12500 13500 11000 11500 13000	5.9 5.4 5.9 6.1 6.6 6.2 6.4 5.4 5.4 5.8 6.2	15 15	66 58 58 65 60 64	4.3 4.5 5.0 5.2 5.8 5.1 4.6 4.6 4.6	•••	2     
184 186 187 188 190 190 191 192 193	191 162 142 106 107 75 58 78 90 106	59 44 45 37 33 26 20 28 30 30	44 37 26 20 28 30	58 44 36 33 26 20 28 30 30		1	1 	1		····	39 40 33 34 31 25 20 27 28 30	20000 29000 31000 23000 17500		4	89	4.7		
195 196 197 198 200 201 202 203 204	61 93 52 29 51 9 37 51 39	19 11 24 13 9 18 5 14 18 14	11 24 13 8 18 5 14	13 B		1	····				18 11 22 13 9 14 3 14 14 18 14	21000 19500 22000 18000 20000 20000 21000 19500	5.1 5.4 5.5 5.6 4.9  4.4 4.4		•••			
205 206 207 209 210 211 212 213 214	47 46 42 43 67 130 83 28 93 51	16 17 12 28 51 27 12 36 20	17 17 28 51 27 12 35	12 28 50		· · · · · · · · · · · · · · · · · · ·		· · · · · · · · · · · · · · · · · · ·			16 17 12 17 28 22 10 24	22000 22000 21000 14000 18000 14500 14500	4.8 5.4 5.6 6.0 6.1 6.3 6.0 5.6		90 84 105	4.2 3.8 4.1		•••
215 216 217 218 219 220 221 222 223 223 224	82 8 229 121 164 62 47 124 220 33	30 6 74 37 45 16 10 26 50 12	69 37 32 5 1 6	67 37 31 5 1 6	2	6 4 13 9 9 8 15 2	4 13 9 9 8 14	2		1 1 2 12 34 5	23 26 5 5 18 10	13500 10000 9000 6500 7000	5.5 5.7 5.8 5.4 5.4 6.2	16 16 12 19 10 5	62 68 82 76 69 69 57 69	4.2 4.7 4.4 4.3 5.0 4.0 4.3	12 12 10 44 16	99 2 4 5 3 8 19
225 226 227 228 231 231 232 233 234	85 80 84 148 155 105 107 124 137	37 24 24 12 44 39 28 36 44 43	23 12 19 26 26 36 43	25 36	3 1 4 1 12 2	14 5 1 25 13 2 1 1	1	2		13	12	8500 10000 8000 8500 7500 10000 9000	6.5 7.0 5.6 5.4 6.3 6.1 6.6	10 13 24 15 12 19 24	60 60 58 59 67 62 56	4.9 4.2 4.0 4.1 4.8 3.9 3.6	6  8 6 1  2	2 2 11 12 3 4
235 236 237 238 239 240 241	125 *127 12 92 92 108 **120	56 59 33 36 34	53 31 36 31	31 32 29	7 ••• 4 2	9 6 2 3	2	4		· · · · · · · · · · · · · · · · · · ·	10 9 25 16 16	34000 30000 20000 12000	8.7 6.9 6.6	45 6 20	101 84 82 71	4.3 4.8 3.9 3.9		2

#### Racine, Wis.

### Table 2.--CHARACTERISTICS OF HOUSING UNITS, BY BLOCKS: 1960-Con.

				All housin	ig units	by conditi	ion and pl	umbing			<u></u>	1177 - Caran, ang sa	Occu	pied hou	sing units			
Blocks				Sound			Deterio	orating			Ow	ner occupi	ed	Ren	ter occupi	ed		1.01
within block number- ing areas	Total popu- lation	Total	Total	With all plumb- ing facil- ities	Lack- ing some or all facil- itica	Total	With all plumb- ing facil- ities	Lack some facili With flush toilet	orall	Dilap- idated	Total	Average value (dollars)	Aver- age num- ber of rooms	Total	Average con- tract rent (dollars)	Aver- age num- ber of rooms	Occu- pied by non- white	or more per- sons per room
242 243 244 245 246 246 247 248 249 250 251	**153 118 98 102 76 44 72 165 93 56	3 38 37 39 24 12 24 54 25 16	31 32 37 22 12 24 49	29 30 35 21 11 22 34 34	22 22 1 1 25	.4522 	4 5 2 2 10 3	···· ··· ··· ···		3    11 10	19 23 20 16 11 7 16 9 4	7500 11500	5.6 5.7 6.1 5.9	18 12 14 16 35 16	66 59 81	4.1 4.3 3.5 3.6 3.9 3.5 3.6 4.5	4 1 14 20 15 9	2 1 3 1 2 2 8 8 4
252 • • • 253 • • • 254 • • • 255 • • • 256 • • • 257 • • • 258 • • • 259 • • • 260 • • • 261 • • •	76 90 135 90 *161 57 87 85 *116	24 22 27 28 76 21 35 23 42	12 17 14 61 18 35 23 41	12 17 14 60 16 53 23 41	···· ··· ··· ··· ··· ···	2 10 ••• 14 15 3 •••	2 10 , 9 14 6 3 	···· ···· ····		22	8 16 20 21 23 6 22 18 25	12500 11000 18500 11000 13000 15500	6+4 5+2 6+6 6+3 6+0 6+4 6+4	16 6 7 7 50 13 12 50	71 80 72 75 68 65 67 70	1		4 1 1 1 1 1 3 1
262 263 264 265 266 267 268 268 269 270 271	111 121 84 76 8 35 59 79 49 66	28 2 10 17 24 15	28 9 17 24	27 9 17 24		1 2  1  3	1 2  1  3				28 26 21 20 6 10 16 14	15000 15500 16000 13000 12000 13000 12500	6.2 5.4 5.1 5.5 5.5 5.0 5.5 5.5 5.4	1	5 82 5 108 8 86 7 83 7 80 L •••	4.2 4.3 3.3 4.4 4.4		1 1 1 2 2 2 2
272 273 274 275 276 277 278 279 280 281	64 64	18 14 7 12 18 15 17	13 14 6 12 17 12 17	12 14 6 12 16 11 17		1 5  1  4 	1 5  1  1 2 	· · · · · · · · · · · · · · · · · · ·			14 13 7 12 15 13	11000 13500 11500 11000 12000 12000 12500 12500 12500	5.1       5.3       5.3       5.6       5.6       5.6       5.6       5.6       5.6       5.6       5.6       5.7       5.8       5.3       5.4       5.5       5.5	•••	• •••			3 1 2 2 2 1 3
282 • • • 283 • • 284 • • • 285 • • 286 • • 287 • • 288 • • 289 • • 290 • • 291 • •	101 105 91 105 82 105 65 230	32 37 32 31 32 35 18 85	31 37 30 29 31 35 18 74	31 37 30 29 31 35 16 72		3 1 2 2 1  5 4	1	2			20 22 20 20 20 20 20 21 21 21 21 21 21 21 21 21 21 21 21 21	1400           1400           1500           1400           1400           1400           1400           1400           1400           1400           1400           1400           1400           1400           1400           1400           1400           1400           1400           1400           1400           1400           1400           1400           1400           1400           1400           1400           1400           1400           1400           1400           1400           1400           1400           1400           1400           1400           1400           1400           1400           1400           1400           1400           1400           1400           1400           1400           1400           1400	6.00         6.00           5.5         5.5           00         6.3           00         5.7           00         6.0           5.7         6.0           6.00         5.7           00         6.0           6.00         6.0		2 71 5 84 5 70 1 ••• 6 66 0 95	5 4 4 4 4 4 4 4 4 4 4 4 4 4 4 4 4 4 4 4	1 •• 7 •• 6 •• 8 •• 7 •• 8 •• 7 •• 8 •• 5 ••	2
292 293 294 295 296 297 300 303 304	38 42 36 102 69 92 32	13 5 5 11 5 22 5 19 2 2 44 2 19 5 7	13 15 7 5 		3 • • • 3 • • • 7 • • • 7 • • • 7 • • •	2 13 1 2 22 1 7	1 10 19 5					6 1350 4 700 7 3	0 5 0 0 5 0 5 0		6 89 7 70 9 65 4 •• 0 7 1 6 5 6 5 6 7 5 4 7	6 5. 5 4. 2 3. 4 4. 2 3. 7 3. 6 5.	1 •• 6 •• 13 1 6 8 4 ••	1 3 5 11 2 6 4 3
305 306 307 308 309 310 311 312 313 314	129 108 99 32 **22 80	5 55 9 43 8 39 5 29 9 36 2 9 2 49 8 29 3 49				7 5 2 • • • 3 • • 3 • • 3 • •		5				7 950 0 1000 8 1100 0 5	0 5 0 0 6 0 5 7 0 0 7 0 0 7 0 0 7 0	6 2 8 1 5 2 8 5 1	12 9 50 10 13 8	7 4. 7 3. 7 4. 19 5. 16 4.	1 9 3 .5 .5 .7	
315., 316., 317., 318., 319., 320., 321., 321., 322., 323., 324.,	· 11' • *12 • 11: • 11: • 6 • 2 • 4	4 26 7 42 4 36 2 41 5 56 4 24 5 15 5 15 7 19	3 24 2 44 3 3; 1 2; 3 5; 4 2; 3 1; 1 2; 4 2; 3 1; 1 2; 4 2; 4 2; 4 2; 4 2; 4 2; 4 2; 4 2; 4	B 21 5 3 7 3 7 3 8 8	8 ••• 4 8 1 2 1 2 6 6	6 3 1 6 2 9 9 2 2				· · · · · · · · · · · · · · · · · · ·	• 2 4 1 • 1 • 1	8         1350           3         1300           7         1150           5         1000           7         800           2         1200           1         -           5         750           9         -           2         -	00 6. 00 5. 00 5. 00 6. 00 6. 00 5. 00 5.	5 9 9 7 2 • 6 4	18 6 21 6 26 6 37 5 9 6 13 4 6 9 7 4	12 2 97 3 56 2	7 0 8 9 2 9 8 8 8	6 14
325 326 327 328 329 330 331	• 8 • 10 • **19 • 18	9 6 9 6 2 39 2 5 8 5 5 4	5 9 3 5 4 7 2	2 4 3 1 2 7 4 6 4	• 3 6 5 4	2 1 1 1 5 2 2 2 1 2	8 8 4 2 1	5 4 •	3 6 1 3 3		6	2 8 16 1050 24 1300 25 1150 22 110 20 1450	5005 006 006	5 5 7 6	23 31 25 25	47 1 63 4 73 4 66 5 64 4	-2 -3 -2	• • • • • • • • • • • • • • • • • • •

# Table 2.—CHARACTERISTICS OF HOUSING UNITS, BY BLOCKS: 1960—Con.

["Total population" contains no persons in group quarters unless preceded by asterisk: one asterisk (\*) denotes less than 10 percent;

two asterisks (**), 10 percent of	more	
-----------------------------------	------	--

				All housin	g units l	oy conditi	on and plu	mbing					Occ	upied ho	using uni	8		
Blocks	Ì			Sound			Deterio				Ow	ner occup	ied T	R	enter occu	pied		1.01
vithin block umber- ing areas	Total popu- lation	Total	Total	With all plumb- ing	Lack- ing some or all	Total	With all plumb- ing facil-	Lack some o facili With	or all ties No	Dilap- idated	Total	Average value (dollars)	Aver- age num- ber of	Total	rent	num- ber	Occu- pied by non- white	or more per- sons per
				facil- ities	facil- ities		ities	flush toilet	flush toilet				rooms		(dollari	room		room
332 333	*202 91	67 29	60 29	53 28	7 1 3	7	2	5	•••	•••	32 17 19	11000	6.2		1 10		9 .,	
334 335 336	*134 118 128	41 41 36	41 41 36	38 39 34	22				•••	•••	30 18	1400 1250	6.0	5 1	7	0 4.	6 9	
337	95 90	28 31	28 31	28 27	•••			•••	•••	•••	19 19 19	1200	6•1	ւ  ։	12 0	4 6. 2 4. 9 5.	8	
339 340 341	84 60 94	28 20 26	19	19	2	•••• •••	1	•••		1	16	1300	) 6.8	3	3 .			•
342••• 343•••	8	4 23		23		•••	•••	•••			17	1300	5.5	5	6 4	6 6.	2	• • •
344 345	98 74	28	28 28	28 28				•••			19	1300	0 5.1	9	8 '	5 4. 7 5. 71 4.	0	•
346	77 68 73	26	25	25			•••	•••			16	3 1400 4 1800	0 5.	6	79	93 5. 35 4.	4 8	
348 349 350	71 47	26	26	25 18	1			•••			1	1550	0 5.	0	6	36 4 58 5	0	• •
351 352	46 52	17	17	17			•••	•••			. 19		0 4.	8	1.	••••••		•
353 354 355	42 18 33	5	5 2	5 3		2					: 1	1 1100	8 4:	\$	1 2	::  ::	••	: .
356 357	25	7		5	1		1				•	7 1100		• •	•• •			•
359 360 361	49 60 32	16	3 16	5 14	. 2	1		1			1	2 850 6 1200	0 4. 0 4.	7	••	•• •	7	:
362	36	1	5 12				1	•••				2 950	0 4.	1	7	71 4	• •	•
364 365	71	17	7 10 D 1	5 16 7 17		1 2	1 2		•••		1 1	8 1350	0 4.	4	1 .	•• •	•••	
366	46	5 14	9 14	19					• • •		• 1	9] 1400	0 4	2	4	::  :	••	
369	8	5 2' L 3	7 2	7 21	5					:  ::	. 1		00 5.	1	8 6 18	73 5	•8 •0 •3	
371 372						•••	B			•	• 1	5 125	50 5	5	10 7	75 4	•6 •	••
373 374 375	s  54	ə 2	1 1	9 1	9				• ••	•  ••	• 1	1 115 3 135 6 135	00 6	.0	7	74 5	• •	••
376	6	5 2	2 2 8 2	2 2 8 2	2 B				:  ::	• ••		8 130 0 125	00 6	7	7	73 5	.9	•••
378 · · · 379 · · · 380 · · ·	. 10	8 3	4 2 6 3 1 ••	6 3	2	4 ••			• ••	•   • • •	. 2	145	00 6	•6	13	62	••6	
382	. 7	2 2	7 1		5		3 7		5 ••					.6	21 20			••
386 387	. *6	7 1	3 1	3 1	3				• ••	• •	••	9 120 14 105	00 7	• B • B				
388 389 390	. 11	4 3	3 3	0 3	0	•	- 1		• ••	• •	••	16 170 17 160	00 7 00 7	•3	17	68	4.2	**
391 397	. 5	7) 2		:6 2	6	• ••	• •	• ••	• • •			15 175		•9	11			
	. 5	3 2	20 2	20 2			• •	• ••	• •	• •		13 240	00 7	•3 1 •3	768 7 10	86	5.7	20
2 3 4	. 6	4 2	20 2	20 2	.0				• •	• •	••	17 220 26 135	00 7	•6	3 13	61	5.3	
5 6	· 11		52 5	22 2	2	•	7	•	1 •		2	16 120 25 95	00 5	•0 •8	15 26 35	60		1
7 8 9.1	. 11	5 3	33 3	50 2		3	2 1 2	2			1	18 7!	00 7	•1	15 26	62		15
10	. 16	.9	77	76 3	12 4	4	1	1			••	7 90	000 6	•5	60 21	53		23
14 15	. 16	8 2	26 56	24 2	2 88 1	2	2	2	• •	•• •	••	25 10	000 €	•0	14 31 10	44 67	3.0 5.0	2
16 17 18	• 11	1	34	32 2	9 •4 28 28	1 4	4	8 •••	• •	••  •	•••	15 9 24 10	000 5 500 6	5.6	17 10	65 61	4.4 3.4	.4
19 20 21		16	34 15	34 10	26 LO 59	•		3	2	••  •	••	9 11	500 7	5.8 7.4 5.3	16 6 14	72		
22.,	. 13	21	38	38	38 .					.		22 12	000	5•4	14	86 73	4.9 5.5	
23 · · 24 · · 25 · ·	• 1	21	39 35	39 35	39 •		•• ••	•	•• •	•• •		32 12 26 12	000	5 • 1 5 • 1	7 9	59 75	4.1 4.6 4.2	
26. 27.	• 1 • 1	05 10	40 40	40 40	38 40 •	2		• •	:  :	::  :	•••	28 11	500	6•0 5•6 5•7	13 9 9	61 68 68	4.6	
28.4 29.4 30.4	••	54	13	13		•• •		• •	••  •	•• •		6 11	500	4.7 5.1	7	71 69	5•7 4•9	•••

### Racine, Wis.

### Table 2. -- CHARACTERISTICS OF HOUSING UNITS, BY BLOCKS: 1960-Con.

["Total population" contains no persons in group quarters unless preceded by asterisk: one asterisk (\*) denotes less than 10 percent; two asterisks (\*\*). 10 percent or more]

				All housir	ng units	by condit	ion and pl	umbing					Occu	pied hou	sing units		,	
Blocks				Sound			Deterio	rating			Ow	ner occupi	ed	Ren	ter occupi	ed		1.01
within block number- ing areas	Total popu- lation	Total	Total	With all plumb- ing facil- ities	Lack- ing some or all facil- ities	Total	With all plumb- ing facil- itics	Lack some facili With flush toilet	or all	Dilap- idated	Total	Average value (dollars)	Aver- age num- ber of rooms	Total	Average con- tract rent (dollars)	Aver- age num- ber of rooms	Occu- pied by non- white	or more per- sons per room
31 32 33 34 35 35 38 39 40 41	100 86 75 53 53 53 53 54 43 43 41 75	33 27 23 17 20 15 14 13 12 18	33 27 23 17 20 15 14 13 12 15	33 27 23 17 20 15 14 13 12 13			···· ··· ··· ··· ···				14 20 14 17 17 14 14 10 10	12000 9000 9500	4.9 4.6 4.6 4.8 4.7	19 7 8 1 1 1 1 2 1 5	72 90   73	5.0 5.3 5.9   3.8		2222222
42 43 45 45 46 46 47 48 49 50 51	64 53 40 17 21 35 30 33 25 15	8	11 6 7 8 8 7 6	7 8 8 7 6							L	9500 7500 11500 9500 9000 9000 10000	4 4 1 3 9 4 6 0 4 4 0 4 4 0 4 4 5 2	•••				6 2 ••• 2 1 2 1
52 54 57 58 59 60 61 62 63	30 19 44 20 56 16 82 137 69 109	5 77 16 31 34 15	5 7 16 21 34	57 77 16 				1				12000 7 1350 5 2000 5 1300 950 5 1300 950 1100	0 5.1 0 4.6 0 5.4 0 5.4 0 5.4		1 1 4 3 7 9 5 7 12	5.1 5.1 9 6.1	9 9 5 0 0	1 3 1 2 4 3 5
64 65 67 68 69 70 71 72 73	107 63 65 88 84 73 70								••			5 1400 7 1550 8 1350 0 1200 1 1000 9 1000 3 1000 5 950	0 5.0 0 5.0 0 4.0 0 4.0 0 4.0 0 4.0 0 4.0 0 5.0	0 1 4 7 7 9 8 7 	1 7 8 7: 4 • • • • • • • • • • • • • • • • • • •		9 0	2 2 1 3 5 2 4
74 77 80 81 83 84 85	6 33 128 104 95 81 60					· · · · · · · · · · · · · · · · · · ·				· · · · · · · · · · · · · · · · · · ·		B 1350 1 1050 0 1100 7 1300 7 1100	0 5. 0 5. 0 6. 0 6. 0 6.	0 •• 6 1 4 1 0 1 5	9 7 6 6 1 6 7 7 3 •••	3 5. 7 4. 2 4. 3 4.	8 8 6 	1 3 1 2 1 2
93 94 95 98 99 100 101 102	142 204 115 139 *111 129 129	2 34 4 4 5 4 1 3 9 4 8 4 2 2	9 3: 7 40 4 4 3 4 1 2 4 4 4 4 6 4 8 2	2 2 3 4 3 1 4 9 2 4 4 6 4 8 2	7 3 1 9 • • 4 6 • • 8	3				• • • • • • • • • • • • • • • • • • •	1 1 • 1 • 2 • 2 • 1 • 2 • 1 • 2 • 2 • 2	9 1100 4 1150 5 1000 5 1200 2 1300 0 2000 7 2000	0         5           0         6           0         5           0         5           0         5           0         5           0         5           0         5           0         5           0         5           0         5           0         5           0         5           0         8	9     2       7     2       1     2       7     1       6     1       9     1       3     2       1     1	7 5 8 6 9 6 2 7 8 8 8 7	2       4.         1       4.         1       2.         7       4.         1       4.         1       4.         5       5.	6 3 5 2 8 7 6 6 3 3	8 9 1 4 2 3
103 104 105., 106., 107., 108., 109., 110., 111., 112.,	- 51 - 104 - 122 - 144 - 137 - 9 - 10 - *13	8 2 6 2 3 3 4 4 8 4 1 4 6 3 6 3	0 2 2 5 5 7 7 3 7 3 8 2	0 2 2 3 4 3 7 4 8 3 8 3 8 3 8 3 8 3 8 3 8 3 8 3 8 3 8 3	0 · · · 0 0 3 3 6 1	45 42 2 4	1 3 2 7		3			5 2800 5 2200 3 1400 1 1250 3 1000 0 950 1 1000 8 900 4 •	00     7       00     6       00     6       00     5       00     5       00     5       00     5       00     5       00     5       00     5       00     5	94609494	18 6 25 5 12 6 12 6 18 5 6 6	8 3 5 5 5 6 8 4 5 5 4 5 5 4 5 5 4 5 5 5 4 5 5 5 5 4 5 5 5 5 5 4 5 5 5 5 5 5 5 5 5 5 5 5 5 5 5 5 5 5 5 5	0 6 2 6 8 1 2 3	1 1 3 1 3 1 24 9 8 5
113 115 117 120 121 122 123 129 130	· 7 · 13 · 8 · 7 · 3 · 2 · 2	0 1 1 3 1 2 4 2 9 1 5 1 8	9 3 7 2 3 2 2 1	0 1 9 5 7 2 3 2 2 1 6 5	0 9 7 3 2 6 6 5		7		2			7 1050 18 1200 18 1150 15 1100 10 1200 5 1655 6 1655 5 105	00 7 00 5 00 5 00 5 00 5 00 5 00 4 00 5 00 4 00 5 00 4 00 5 00 5 00 00 00 5 00 00 00 00 00 00 00 00 00 0	0 8 5 4 8 2 4	10 5 19 6 8 6 2	59 4, 59 4, 55 4, 71 5 	·9 ·6 ·0	1 2 4 1 2
131., 133., 134., 135., 136., 138.,	5	3 14 1 15	8	5	5	••	3	4	1		1	6 105	00 4 00 4 00 5	8 6 5	2	••• • • ••• • • ••• • •	•••	1 1 3 1 1 1 1 2

### Table 2.-CHARACTERISTICS OF HOUSING UNITS, BY BLOCKS: 1960-Con.

["Total population" contains no persons in group quarters unless preceded by asterisk: one asterisk (\*) denotes less than 10 percent; two asterisks (\*\*), 10 percent or more]

two	asterisks	マンク	10	percent	 morej

				All housin	g units l	oy conditi							r		sing units			
Blocks within block number- ing areas	Total popu- lation	Total	Total	Sound With all plumb- ing	Lack- ing some or all	Total	Deterio With all plumb- ing	Lack some facil	or all	Dilap- idated	Ow Total	Average value (dollars)	Aver- age num- ber	Ren Total	Average con- tract	Aver- age num- ber	Осси- pied by лоп-	f.0j or more per- sons
				facil- itics	facil- ities		facil- ities	flush toilet	flush toilet			(donars)	of rooms		rent (dollars)	of rooms	white	per room
139 140 141 142 145 146 147 148 148	54 85 70 113 86 93 91 109 127	17 21 22 27 25 30 29 32 40	16 20 20 25 30 28 32 40	16 20 18 20 25 30 28 32 40	2	1 1 2 7	1 1 2 6  1	1	· · · · · · · · · · · · · · · ·	· · · · · · · · · · · · · · · · · · ·	17 20 21 21 24 23 22 22	9500 10000 10000 11500 14000 14000 13500 15000 12500	4.1 4.3 5.0 5.9 5.0 5.4 5.4 5.4 5.1	1 2 6 4 6 9 18 16	80 83 83 83	3.8 4.8 4.3 4.3 4.4		2 7 3 4 1 1 2 4
150 151 152 153 154 156 156 157 160 161 162	80 80 165 69 82 114 86 39 *138 181 79	24 63 20 24 29 23 11	24 22 61 17 18 23 22 7 32 38 23	24 22 61 18 21 22 5 23 37 23	1 1 2 9 1	5 2 3 6 4 1 4 13 13	3 2 2 3 5 3 1 4 5 9 1	2  1  1 		2	12 21 31 7 17 17 19 5 18 18 17 13	13500 12000 11500 10500 10000 10000	5.8 5.6 5.6 4.9 5.5 5.9 6.0 5.7 5.5	3 28 11 5 12 32 6 21 32	78 73 72 65 70 58 64	4.2 3.8 4.5 5.2 4.5 4.5 4.5 4.2 4.4 4.9 4.9	···· .1 ···· 2 ···· 17 12	*** 2 3 5 1 2 6 6
163 165 166 169 170 171 172 173 174	134 94 **38 6 82 *88 121 110 82 174	42 30 4 25 26 39 33 21	42 28 25 26 37 27 20	42 28 		2	···· ··· ··· ··· ··· ··· ···	2     1			25 24 22 18 24 16 12 26	12500 13000 15000 15000 13500 12000 9500	5.5 6.2  5.7 5.4 5.6 4.9 6.4	16 6 3 8 14 16 8	70 66 ••• 69 61 63 71	5.3 4.5  4.6 4.6 4.4		1 1  1 2 1 7 2 11
176 177 178 180 181 182 183 184 185	66 97 92 100 103 184 140 66 110 133	26 28 31 34 58 50 22 34	26 28 31 33 57 49 22 34	26 28 30 33 57 49 22 33			···· ···· 1 2				12 23 28 20 28 20 29 12 30 31	10500 13500 12500 13500 13500 13500 13500 13500 13500	5.3 5.1 5.0 4.9 5.8 5.4 6.3 5.3	10	65 70 76 68	4.3 4.3 3.8 4.5		4 3 4 2 6 3 
186 187 190 191 193 193 194 195	116 101 46 110 111 103 107 27 15 32	36 15 33 32 27 7 8	36 15 29 30 31 27 6	36 14 29 31 27 6 8		1 4 2 1 	1	1			30 26 31 25 31 26	14000 14000 11500 11500 12500 12000 11500	5.0 5.2 4.8 4.6 4.6 4.6 5.1					1 1 5 6 4 4 1 1
197 198 200 201 202 203 204 205 206	30 51 43 84	20 24 8 9 7 12 12 12	12 21 6 6 6 8 12 17	11 20 6 6 6 8 12 12	1	8 5 2 3 1 4  3	1 3 3 1 4 2					5 9500 5 9500 5 9500 7 10000 8 8000 1 10500 9 10000	$\begin{array}{c} 4.7\\ 4.5\\ 5.0\\ 4.4\\ 0\\ 4.4\\ 0\\ 4.4\\ 0\\ 4.6\\ 0\\ 4.6\\ 0\\ 4.6\\ 0\\ 4.8\end{array}$		· .			
207 208 219 213 213 214 215 216 217		3 16 18 24 3 27 4 14 32 37	10 15 27 14 31 37	16 15 23 7 27 4 14 31 7 37		3 1 •••	1 1 				1! 1' 2 3 2	5 12500 7 14000 4 13500 1 15000 6 16000 1 12000	5 - 1 5 - 2 5 - 1 5 - 1			3 4 d		4
218 229 221 222 223 224 225 226 227			5 35 5 50 6 40 5 11 6 11 6 11 6 11 6 11 6 11 6 11 7	5 35 5 56 5 46 0 39 5 13 4 14 14 21 8 16								B         15000           2         13000           4         13500           3         14500           3         15500           3         15500           3         17000           9         15000           8         17000	5 5 5 5 5 5 5 5 5 5 5 5 5 5 5 5 5 5 5		6 71 3 7 1 7 7 6	B 4. 1 3. 1 5. 4 4.		
228	11 11 7( 5)	3 20 5 20 5 1 2 14		0 20 7 17 4 14								8 1300	0 5.0	5 ••	2	· · · · · · · · · · · · · · · · · · ·		

-----

### Racine, Wis.

# Table 2. -- CHARACTERISTICS OF HOUSING UNITS, BY BLOCKS: 1960-Con.

					ng units	by condit	ion and p	lumbing					Occu	pied hou	sing units			<u></u>
Blocks within	Total			Sound			Deteri				Ow	mer occupi	ed	Ren	ter occup	ied		1.01
block number- ing areas	popu- lation	Total	Total	With all plumb- ing facil- ities	Lack- ing some or all facil- ities	Total	With all plumb- ing facil- itics	some	king or all ities No flush toilet	Dilap- idated	Total	Average value (dollars)	Aver- age num- ber of rooms	Total	Average con- tract rent (dollars)	Aver- age num- ber of rooms	Occu- pied by non- white	or more per- sons per room
235 236 238 239 240 241 242 243 244	91 67 140 114 164 160 49 89 127 43	23 237 35 39 59 18 27 40	23 23 37 34 39 59 18 27 40 15	23 23 37 34 39 59 18 27 40 15	· · · · · · · · · · · · · · · · · · ·	· · · · · · · · · · · · · · · · · · ·	1		· · · · · · · · · · · · · · · · · · ·		23 29 31 35 42 12 21 27 10	14500 14500 13500 13500 13500 16500 13500 12500 16000	5.0 4.6 4.8 4.9 5.8 5.8 5.8 5.8 5.7 5.1	3 8 4 4 16 6 6 13	81 86 67 74 74	4.6 4.3 4.2 3.3 4.8		3 12 1
245 246 247 248 250 251 252 253 254	115 132 70 73 68 33 28 152 58 99	32 29 23 24 19 8 70 16 24	32 29 23 24 17 7 6 39 13 24	32 29 23 24 17 7 6 39 13 23		2 2 1 1 3	2 1 1 3	· · · · · · · · · · · · · · · · · · ·			27 27 23 14 6 36 16	15500 13500 13500 14000 13500 14500 14500 13000 13000 11000 16000	5.0 5.2 4.8 4.9 5.02 4.7 5.0 4.8 5.0 4.8 5.3	1 5 2 3	79  104	4.4 4.4 4.8		5 6 1 2 1 7 3 5
255 256 257 258 259 260 261 262 263 263	58 63 53 54 84 69 77 43 34 36	16 17 15 16 18 30 17 12 9 10	15 17 15 16 18 30 17 12 9 8	15 17 15 16 18 30 17 12 9 8	· · · · · · · · · · · · · · · · · · ·	1	1		· · · · · · · · · · · · · · · ·	2	15 16 14 15 18 18 16 11 9 7	17500 15500 23000 22000 22000 16000 15500 15500 21000	5.5 4.9 5.67 5.1 5.3 6.0 5.0 5.0	1	· · · · · · · · · · · · · · · · · · ·			1 3 2 3  2  2
266 267 268 269 270 271 272 273 274 274 276	39 86 80 90 33 48 79 109 134 131	11 25 23 13 18 32 37 46 43	11 22 21 25 11 18 32 36 46 43	11 22 21 25 11 17 32 36 46 43	····	32	2 2  1 				11 23 21 23 7 10 22 26 35 32	12500 13000 13500 12000 12000 13000 14000 15500 15000 14500	4.4 4.9 5.0 4.8 5.1 5.5 4.9 5.1 4.7 4.7	1 2 2 7 10 11 11	72 74 77 74 78	4.4 4.4 4.0 4.1 4.5 4.1		1 2 3 3  1 3 2
277 278 279 280 281 282 283 284 285 285 286	114 117 111 55 80 91 45 59 15 45	34 31 36 14 19 21 13 14 5 12	34 36 14 19 21 13 14 5 12	34 31 36 14 19 20 13 14 5 12	· · · · · · · · · · · · ·	· · · · · · · · · · · · · · · ·	• • • • • •				33 30 32 14 19 21 13 14 5 11	13500 14000 15000 13500 14000 14500 14000 15000 12500 13500	5.0 5.0 4.6 4.7 5.3 4.8 5.0 4.8 5.0 4.8 4.8	1 1 3 , 1			••••	1 2 3 4 1 5
287 288 290 291 292 293 294 295 295 296 297	49 77 66 84 43 49 34 53 109 103	11 18 17 23 14 15 13 15 32 31	11 18 17 12 12 15 13 15 32 31	11 18 17 22 12 15 13 15 32 31		2		· · · · · · · · · · · · · · · · · · ·		1	11 17 17 23 12 13 13 13 15 31 29	12000 13500 16000 15000 14000 15500 14500 14000 14000 15500	5.1 5.0 4.8 4.7 4.4 5.4 4.4 4.2 5.2 5.1	1 2 1  1 2			••••	2 3 1  3 1 1
298 299 300 301 302 303 304 305 306 307	118 109 125 105 10 95 83 81 107 80	32 33 37 33 29 21 28 32 25	32 33 37 33  28 19 26 29 22	32 33 37 33 28 19 26 29 22		2 2 3 3	•••• ••• 2 2 3 1	2			32 31 36 32 17 20 26 27 21	15000 16000 15500 15500 15000 18000 13500 13000 14000	4.7 4.8 4.9 4.7  5.3 5.0 4.6 4.8 5.0	2 1 12 12 1 5 4	71 80	4 • 1		4 4 2 ••• 1 3 1 4 2
310 312 313 313 314 315 316 316 317 318 319 320	30 10 37 **119 258 3 76 87 155 46	111 5 12 29 62 1 21 21 22 34 10	11 5 12 29 61 ••• 21 22 34 10	11 5 12 23 61 21 22 34 10	6			· · · · · · · · · · · · · · · · · · ·	· · · · · · · · · · · · · · · · · · ·	· · · · · · · · · · · · · · · · · · ·	7 12 19 58 21 22 31 10	18000 18000 15500 14000 16000 16000 15500	6.3 5.4 4.9 5.0 5.0 5.0 5.0 5.0	3 4 10 2  2	· · · · · · · · · · · · · · · · · · ·	2.9		4 10 3 1 5 3
321 322 323 324 325 325 326 327	119 123 122 180 95 68 109	25 29 27 41 20 16 25	25 29 27 41 20 16 25	25 29 27 41 20 16 25	• • • • • • • • • • • • • • •		• • • • • • • • • • • • • • •	· · · · · · · · · ·	•••	•••	22 29 27 39 20 16 25	16000 19500 17000 16500 16500 15000	5+1 5+1 5+2 5+3 5+6 5+1 5+1	3	•••	•••• ••• ••• ••• •••		6346234

### Table 2.—CHARACTERISTICS OF HOUSING UNITS, BY BLOCKS: 1960—Con.

["Total population" contains no persons in group quarters unless preceded by asterisk: one asterisk (\*) denotes less than 10 percent; two asterisks (\*\*). 10 percent or more]

				All housir	ng units	by condit	ion and p	lumbing					Occu	pied hou	sing units			
Blocks				Sound			Deterio	orating			Ow	ner occupi	ed	Ren	ter occupi	ied		
block block number- ing areas	Total popu- lation	Total	Total	With all plumb- ing facil- ities	Lack- ing some or all facil- ities	Total	With all plumb- ing facil- ities	Lack some facili With flush toilet	or all	Dilap- idated	Total	Average value (dollars)	Aver- age num- ber of rooms	Total	Average con- tract rent (dollars)	age num- ber	Occu- pied by non- white	1.01 or more per- sons per room
328	140	28	28	28	•••	•••				•••	28	16000	5•1			•••	•••	9

ŧ