U.S. CENSUS OF HOUSING: 1960

Series HC(3)-7

CITY BLOCKS

.


Tuscaloosa, Ala.

Prepared under the supervision of WAYNE F. DAUGHERTY, Chief Housing Division



U.S. DEPARTMENT OF COMMERCE Luther H. Hodges, Secretary

BUREAU OF THE CENSUS Richard M. Scammon, Director (From May 1, 1961) Robert W. Burgess, Director (To March 3, 1961)





BUREAU OF THE CENSUS

RICHARD M. SCAMMON, Director (From May 1, 1961) ROBERT W. BURGESS, Director (To March 3, 1961)

A. Ross Eckler, Deputy Director Howard C. Grieves, Assistant Director Conrad Tabuber, Assistant Director Morris H. Hansen, Assistant Director for Statistical Standards CHARLES B. LAWRENCE, JR., Assistant Director for Operations Walter L. Kehres, Assistant Director for Administration Calvert L. Dedrick, Chief, International Statistical Programs Office A. W. von Struve, Acting Public Information Officer

Housing Division-

WAYNE F. DAUGHERTY, Chief DANIEL B. RATHEUN, Assistant Chief BEULAH WASHABAUGH, Special Assistant MILTON D. LIEBERMAN, Chief, Coordination and Research

Decennial Operations Division-GLEN S. TAYLOR, Chief Electronic Systems Division-ROBERT F. DRURY, Chief Field Division-JEFFERSON D. McPIKE, Chief Geography Division-WILLIAM T. FAY, Chief Population Division-HOWARD G. BRUNEMAN, Chief Statistical Methods Division-JOSEPH STEINBERG, Chief

Library of Congress Card Number: A61-9347

SUGGESTED CITATION

U.S. Bureau of the Census. U.S. Census of Housing: 1960. Vol. III, City Blocks. Series HC(3), No. 7. U.S. Government Printing Office, Washington, D.C., 1961.

For sale by the Superintendent of Documents, U.S. Government Printing Office, Washington 25, D.C. or any of the Field Offices of the Department of Commerce – Price 25 cents.

Tuscaloosa, Ala.

Table 1.—CHARACTERISTICS OF HOUSING UNITS, FOR THE CITY: 1960

· Subject	Number	Percent	Subject	Number	Percent
All housing units	16,879	100.0	Occupied housing units-Con.		
CONDITION AND PLUMBING			COLOR		
Sound With all plumbing facilities Lacking some or all facilities	12,009 11,088 921	71.2 65.7 5.5	White Nonwhite	11,187 4,787	30.0
Deteriorating With all plumbing facilities	3,000 1,605	17.8	PERSONS PER ROOM		
With fush toilet	1,005 1,395 1,275 120	8.3 7.5 0.7	1.00 or less 1.01 or more	13,476 2,498	84.4 15.4
Dilapidated	1,870	11.1	AVERAGE NUMBER OF ROOMS		
Occupied housing units	15,974	100.0	Owner occupied. Renter occupied.	5.7 3.7	•••
TENURE			VALUE AND RENT		
Owner occupied Renter occupied	7,427 8,547	46.5 53.5	Average valuedollars Average contract rentdollars	13,000 40	

NOTE.---On the map for Tuscaloosa approximately 750 blocks are identified.

Table 2.—CHARACTERISTICS OF HOUSING UNITS, BY BLOCKS: 1960

["Total population" contains no persons in group quarters unless preceded by asterisk: one asterisk (*) denotes less than 10 percent; two asterisks (**), 10 percent or more]

	Γ			All housi	ng units	by condit	tion and p	lumbing					Occ	upied hou	sing units	· · · · · · · · · · · · · · · · · · ·		
Blocks				Sound	-			orating			Ô۷	mer occupi		·	iter occup			
within block number- ing areas	Total popu- lation	Total	Total	With all plumb- ing facil- ities	Lack- ing some or all facil- ities	Total	With all plumb- ing facil- ities	Lac some	king or all ities No flush toilet	Dilap- idated	Total	Average value (dollars)	Aver- age num- ber of rooms	Total	Average con- tract rent (dollars)	Aver- age nurn- ber of rooms	Occu- pied by non- white	1.01 or more per- sons per room
A 2 5 6 8 10 14 15 16	**25112 21 22 5 **4747 **1506 **688 53 92	5916 2 3 6 2 41 3 18 32	4558 3 31 18 31	4221 3 31 18 31	337	891 ••• 4 •••	431 1	449	11	467 	1900 1 1 19	15500 6000	6.3 5.2	3676 3 21 17 29	42 ••• 37 28 28	3.6 4.7 3.9 4.1	1171	613 2
17 18 19 20 25 26 27 28 29	69 73 **817 166 87 40 62 6 14 3	21 22 112 56 26 9 19 2 6 3	21 22 105 56 26 *** 5 ***	21 22 105 26 5 2		1 8	···· ··· ···	1 7	· · · · · · · · · · · · · · · · · · ·	7 8 6 	1 1 30 24 ••• 3	31000	7.5	20 21 109 24 8 16 	29 30 26 67 19 23	4.5 4.3 4.5 5.3 3.4 3.3 3.2	*** 8 13 4	1 6 4
30 32 33 34 36 37 38 39 40	9 31 11 15 44 49 60 64 45 2	4 8 4 5 13 18 16 24 12 1	2 12 17 12 3 	2 10 16 12 3	2	3	···· ··· ··· ··· ···	3 5		3 5 1 1 12 12	3 4 8 11 7 2 1	8000 9000 10500	*** *** 6*5 6*1 5*7	4 1 4 6 9 19 11	45 36 24 20	4.3 3.2 2.8	5 ••• 14 12	3 2 4 5 7
41 42 43 44 55 56 57 58	37 38 41 54 4 7 7 **74 **215 16 **63	7 15 14 31 3 6 14 66 24	1 4 30 ••• 6 14 66 4 17	1 34 29 ••• 5 12 66 3 16	1 1 1 2 1	5 3 1 2 7	13			1 8 ••••	3235 2631	16500 18000	5.6 6.7	4 9 21 6 12 58 3 22	27 43 38 57 32 52 51	4.3 4.6 3.0 1.0 3.9 4.3 4.3	7	5 1 2 1 3 2 1 2
59 60 61 62 63 64 65 66 67 68	40 43 20 50 29 *122 14 *169 *253 69	21 23 7 22 10 46 81 86 25	10 16 19 10 42 5 71 37 23	10 16 5 19 10 35 5 71 35 23	7 7 2	11 7 3 ••• 1 10 14 2	11 5 23 ••• 1 8 7 2	.1 		 	7 10 3 12 8 16 3 16 12 3	30000 21000 32000 21000 19500 16000	7 • 4 8 • 4 6 • 6 9 • 8 7 • 6 7 • 4 6 • 5 • • •	10 12 4 9 2 30 2 59 68 22	52 45 45 44 58 34 55	3.9 3.4 3.4 3.3 3.3 3.7 3.0 4.2	1 4 	1 3 18 1
69 70	35 **123	18 32	18 31	15 31	3		••••		•••		2			15 28	61 74	3•8 5•4	•••	1 •••

Sector P

City Block Characteristics

Table 2.-CHARACTERISTICS OF HOUSING UNITS, BY BLOCKS: 1960-Con.

				All housir	g units ł	y conditi	on and pl	umbing	<u></u>			····-	Occu	pied hou	sing units			
Blocks				Sound	_		Deterio				Ow	ner occupi	ed	Ren	ter occup	ied		1.01
within block number- ing areas	Total popu- lation	Total	Total	With all plumb- ing facil- itics	Lack- ing some or all facil- ities	Total	With all plumb- ing facil- ities	Lack some facili With flush toilet	orall	Dilap- idated	Total	Average value (dollars)	Aver- age num- ber of rooms	Total	Average con- tract rent (dollars)	Aver- age num- ber of rooms	Occu- pied by non- white	or more per- sons per room
72 73 74 75 76 77 78 80 81	**32 **299 248 *168 104 80 71 99 155	11 90 10 139 98 63 54 43 43 81	11 43 10 91 70 48 52 43 40 76	11 41 10 53 61 30 45 42 38 75	2 *** 38 9 18 7 1 2 1	46 44 28 15 2 3 5	3 24 14 4 2 3 5	43 20 14 11		1	3 7 12 7 10 8 10 21 28	19500 24000	6 • 4 5 • 7 7 • 7 4 • 9 7 • 4 7 • 0 7 • 9	8 79 9 114 70 43 43 31 21 46	62 37 70 37 42 34 47 47 47 52	5.0 3.6 1.0 2.5 2.5 2.5 3.5 3.5 3.5 3.5	44	222 26 7 4 3 1
83 84 85 86 87 88 92 94 94	12 20 2 5 20 11 3 **44 5	11 7 2 3 23 11 3 3 3 3	10 2 23 2 	10 2 23 1	···· ··· ···	1 5 9	1 3 	2			1 1 			10 5	46 ••• 58	4.0 3.4 3.4 1.2		· · · · · · · · · · · · · · · · · · ·
98 99 100 101 103 104 105 106 107 108	33 26 44 37 24 29 4 33 51 76	18 10 16 15 11 11 13 18 24	15 6 7 15 9 9 13 5 20	9 ••• 13 5	···· 6 ····	3 3 6 1 1 1 4 4	3 5 1 1 4	4	1	1 3 1 1 1 9	4 5 3 5 8 ••• 8 6 13	10000 14000 8500 7000	5.8 5.8 5.5	10 5 11 12 6 3 5 9 10	40 39 36 42	4.0 4.2 4.0 2.8	12	···· 2 ···· ··· 1 5
109 110 111 112 113 113 115 116 117 118	73 16 71 163 61 53 40 37 84 52	22 40 20 15 11 11 22	11 18 15 11 11	6 20 6 18 15 11 11	15	3 1 26 1 6	1	1 22			15 3 9 11 14 13 8 10 14 10	8000 5500 28000 28000 28000 19000 7500	5.9 4.8 7.8 6.8 6.9 6.4 5.3	8 4 28 6 1 1 28 5 5	40 24 73	4.4 3.4 6.3	22	2 1 20 1 7 1
119 120 121 122 123 124 125 126 128	21 42 24 14 35 22					3	3 2 1				1	7500 7000 9000 5 6500 5 7 6500	5.7 7.2 6.3 6.6 5.6			5.0 3.8 3.4		••••
129 130 131 132 133 134 135 136 137 138	. 3: **5: 24 **7	3 15 5 15 2 2 2 2 7 1 4 1		4 1 5 • • •	4 1 7 1 • • • •								5.7	10		3 3 6 3 3 6 9 5 3 6 9		
139. 140. 141. 144. 145. 146. 147. 148. 149. 150.	• 4 • 1 • 1 • 6 • 4	8 2' 0 3 4 1 2 2 8 2 4 1	9 2 5 1 •. 2 4 1 5 8	2 2 4 6 3 1 2 1 5 6	5 0 5 5		5 1 1 9 •			· · · · · · · · · · · · · · · · · · ·		7 1000	0 6.0 5.4 0 5.4 0 5.5		4) 3. 3. 5. 3. 0. 2.0		
151 152 153 154 156 156 157 158 159 160		14 2 14 3 15 1 15 1 17 1 17 1 17 1	85575293	1 1 9 1 2 1 6 1 2 1 6 1 2 1 56 1 1 3 51 1	8 9 16 12 11 13 10	3 1 3 • •	5	2 3 1 2 1 3 2	1	· · · · · · · · · · · · · · · · · · ·	1 1 1 5 2	0 750 1 450 3 1100	0 4.6 5.5 0 5.5 0 5.5 0 5.5 0 5.5	3 1 3 2 7 7 5 5 5 5 5 5 5 5 5 5 5	5 2 9 2 5 4 5 • • •	2 3.4 7 4. 7 3.4 1 4.4 4 2.	5 14 1 11 9 1 4 1 9 4 9 4	B 1 2 7 • 7 •
161. 162. 163. 164. 165. 166. 167.	••• 10 ••• 10 ••• 1 ••• 1	00 2 19 63 1 20 6 80 9	27 : 8 15 10 50	27 8 15 19	14 27 8 15 8 1 12 25	· · · · · · · · · · · · · · · · · · ·	9	· · · · · · · · · · · · · · · · · · ·	8	• • •	2 2 1 2 1	4 1350 6 1350 6 1000 5 1050 1 800 5 950 7 950	0 5. 0 5. 0 5. 0 5.	4 B 4 	1	8 2. 3 3.	5 3	 B

Tuscaloosa, Ala.

Table 2. -- CHARACTERISTICS OF HOUSING UNITS, BY BLOCKS: 1960-Con.

				All housi	ng units	by condit	ion and p	lumbing		<u></u>			Οςςι	ipied hou	sing units	0 0 - 25		
Blocks				Sound			Deteri	orating			Ow	ner occupi	ed	Rer	ter occup	ied		1.01
within block number- ing areas	Total popu- lation	Total	Total	With all plumb- ing facil- ities	Lack- ing some or all facil- ities	Total	With all plumb- ing facil- ities	Lac some facil With flush toilet	orall	Dilap- idated	Total	Average value (dollars)	Aver- age num- ber of rooms	Total	Average con- tract rent (dollars)	Aver- age num- ber of rooms	Occu- pied by non- white	or more per- sons per room
168 171 174 176 177 180 181 182 183	23 6 10 **21 37 10 16 53 30 19	8 2 37 15 3 7 20 15 7 20 15 7	8 2 14 7 10 15 7	8 2 14 7 10 15 7	· · · · · · · · · · · · · · · · · · ·	•••• 4 1 ••• 7	2 1 7	2	· · · · · · · · · · · · · · · · · · ·	1	7 1 7 1 1 6 6	8500 13500 16500	6.0 6.4 6.8 7.3	1 5 6 6 17 7 1	 47 122 53	4.8 3.7 2.8 4.1 3.7	1 ••• ••• ••• 8 •••	···· ··· 2 3 ···
185 186 187 188 190 191 192 193 194	48 69 40 49 50 151 87 87	18 27 21 16 14 66 32 36	18 27 21 18 13 12 57 6 24 28	18 22 19 18 13 12 57 64 24 28	52	1 3 2 9 14 7 8	1 3 3 2 9 11 5 8	· · · · · · · · · · · · · · · · · · ·	· · · · · · · · · · · · · · · · · · ·	8 1	12 15 5 9 22 10 5	14000 14500 18500 15500 14500 8000 11000	6.3 7.4 8.47 8.8 7.5 5.6 5.6 5.6	6 10 14 12 10 4 39 17 19	56 49 42 43 60 49 28 54 54	75273 3535 4343 4343	*** *** 24 2	···· 1 3 3 2
195 196 197 198 200 201 201 202 203 204	157 **116 **74 **245 **1310 **86 17 **39 **31 63	71 48 35 4 35 12 25	64 47 31 5 5 11 5 21	54 30 19 3 4 11 5 19	10 17 12 2 1	7 1 4 1 1 3	5 1 4 ••• ••• 1 1	2	• •		10 11 6 • • • • 5 3 8	10000	7.2 6.5 6.7 3.4 5.1	56 33 29 3 5 7 2 17	42 38 35 51 37	3.1 2.4 2.3 5.6 3.1 3.8		8 9 6 1 1 3
205 206 207 209 210 211 212 213 214	60 67 194 38 58 164 50 58 2 14	33 25 45 20 49 21 23 7	33 24 6 9 14 27 13 7	33 22 4 6 7 19 10 5 ***	2237832 	1 20 2 6 13 2 2	· · · · · · · · · · · · · · · · · · ·	19 19 10 2		19 2 9 6 14	35522 1344 • 2	10500 9000 7500 16000	5.6 5.0 4.9 5.2	30 18 37 9 8 33 17 16	61 45 24 34 28 27 30 24	3.6 3.6 3.9 3.4 3.4 3.4 3.1 3.1	42 5 20 39 17 20	1 24 3 1 14 3 4
215 216 217 218 220 220 221 222 224 225	5 **231 52 111 40 66 72 14 42 51	1 17 17 35 13 21 27 6 12 15	17 17 35 13 20 25 5 12	17 17 35 13 19 25 5 12		···· ··· ··· ··· ···	· · · · · · · · · · · · ·	•••• ••• 2 1	· · · · · · · · · · · · · · · · · · ·	· · · · · · · · · · · · · · · ·	14 12 32 13 12 10 3 11	29000 19000 33000 21000 12500 10000 13500 38000	8.1 6.9 7.8 6.8 4.5 5.0 5.9 8.1	3 4 1 9 12 3 1	55	4.9 3.8		···· ···· ····
226 227 228 230 231 232 233 234 235	39 206 *809 36 26 **102 77 83 *142 **85	11 62 264 21 38 34 37 59 27	11 34 232 21 10 38 34 37 56 27	11 20 220 21 10 37 34 37 56 27	14 12 ••• 1 •••	21 21 	7 1 ••• ••• ••• 3	14 16 ••• •••	•••• 4 ••• ••• •••	7	8 17 14 ••• 9 9 12 21 13	32000 17500 8500 15000 12000 11500 14500 15500	8.5 5.0 5.7 6.2 6.2 7.1 8.1	3 42 246 21 5 26 22 22 32 32	30 60 58 60 54 49	3.6 3.9 3.6 3.6 3.0 3.4 3.8 3.3 2.5	59 54	19 28 1 3 1 3 4
236 237 238 240 241 242 243 244 245	32 158 11 194 250 38 59 68 168 39	20 58 51 92 13 25 69 18	19 37 5 40 80 13 21 16 59 18	19 35 32 80 13 21 16 57 16	2 8 • • • • 2 2	1 21 8 4 1 3	19 19 32	2 5 2	· · · · · · · · · · · · · · · · · · · ·	33 8 8 7	3 26 5 18 44 11 16 12 19 8	18000 23000 8000 16000 25000 19500 15000 15500	6.8 6.2 5.9 6.9 7.3 8.8 8.2 6.0	17 31 62 44 2 44 13 44 10	28 48	4.1 3.3 3.0 4.0 3.6 3.7 3.5	61 11 10 7	13 5 2 4
246 247 248 250 251 255 255 256 258	25 27 15 19 30 54 19 1 111 55	12 13 10 18 17 22 1 38 17	8 9 18 9 3 ••• 4 6	8 9 15 3 ••• 4 5	3	2 2 1 1 6 7 7	2 . 1	2	· · · · · · · · · · · · · · · · · · · ·	2 3 13 27 4	4 8 3 8 8 •••• 13 6	8500 10000 7500 6000	4.6 6.1 6.5 5.22 6.5	7 4 5 16 6 14 23 11	43 51 34 21	4.9 3.8 1.0 3.0 2.6 3.1 3.7	5 11 4 22 34 17	2 6 7 1
259 260 261 262 263 264 265	27 34 86 76 17 16 10	19 14 32 39 9 7 4	19 14 21 21 8 7	19 13 10 21 8 7	1 11 	6 9 1	2 9 1	•••• 4 ••• •••	• • • • • • • • • • • • •	5 9 • • •	4 5 4 5 6	18500 20000	5.8 7.0 6.6 6.5	13 9 26 28 2 1	113	3.2 3.2 3.0 2.8	26 11	*** 8 2 ***

Table 2. - CHARACTERISTICS OF HOUSING UNITS, BY BLOCKS: 1960-Con.

 1		- 1		All house	ng pinits	by conditi	on and pl	umbing				<u></u>	Occu	pied hou	sing units			
				Sound	ng units		Deterio				Ōw	ner occupi	d	Ren	ter occupi	ed		1.01
Blocks within block number- ing areas	Total popu- lation	Total	Total	With all plumb- ing facil- ities	Lack- ing some or all facil- ities	Total	With all plumb- ing facil- ities	Lack some facili With flush	orall	Dilap- idated	Total	Average value (dollars)	Aver- age num- ber of rooms	Total	Average con- tract rent (dollars)	Aver- age num- ber of rooms	Occu- pied by non- white	or more per- sons per room
267 268 270 271 272 273 274 275 276	58 16 37 109 **38 58 63 52 28 41	28 6 13 30 9 20 15 18 10 25	26 5 9 3 5 12 4 16 10 21	26 5 9 3 12 12 4 16 10 21	···· ··· ···	2 3 14 3 4 4 1 4	2 ••• 5 2 4 2 ••• 5 2 4 2 ••• 5 2 4 2 ••• 5 2 4 2 ••• 5 2 4 2 ••• 5 2 4 2 ••• 4	toilet	toilet	1 1 1 3 1 4 7 1	8 4 5 8 6 7 8 3 10 4	16500 6000 9500 5500 18500	6.5 6.8 5.6 5.5 6.9 5.0 7.5	20 2 8 22 3 11 7 14	30 63 50	3.2 5.1 3.2 4.1 3.6 4.9 2.0	28 9 10 15	10 1 4 7
277 278 279 280 281 282 283 284 285 286	42 131 31 6 46 8 36 127 22 50	18 44 12 22 4 15 40 8 17	13 20 9 21 15 40 8 10	9 18 15 37 8	3	4 15 3 1 7	4 3 1 5	11		1 9	9 15 7 14 10 32 6 10	16000	6.6 6.8 6.4 7.2 6.6 7.8 7.0 4.9	8 27 5 5 4 8 2 7	65	3.8 3.9 4.8 3.4 5.1 5.1	18	····
287 288 290 291 292 293 293 294 295	74 68 60 50 63 104 *82 58 *100 8	22 28 46 29 20 41	16 18 22 26 44 25 20 41	16 16 22 44 25 44 20 41		5 5 4 2 2 3	4 2 2				12 10 9 17 13 6 14 20 3	12500 9000 12000 10500 12000 11500	6 * 2 5 * 8 6 • 4 5 • 1 7 • 0 6 • 5	16 11 13 5 14 40 14 36	57 50 71 52 50 40 63	5.4 3.9 3.2 2.6		2 3 1 3 5 3
297 298 300 301 302 303 304 305 306	75 129 36 155	27 33 27 25 54 12 54	27 33 24 24	2	7 • • • • 5 • • • 4 • • • • 1 • • • • • • •			53 12		18		14500 14000 11000 11500 25000	6.3 5.0 5.6	20 16 4 51	51 51 56 60 17 1 22 5 35	3.4 4.4 2.5 3.0	51	
308	. 5	5	L	• •	• •		•••	•••		•			•		• • • •	• •••		
B 2 3 4 5 6 7 9 10	180 16 16 16 16 15 47 55 70	2 2 3 3 4 5 5 5 5 7 2 3 1 5 7 2 3 1 2 5 5 5 7 5 7 5 7 5 7 5 7 5 7 5 7 5 7 5	2 7 4 ••• 5 5 9 •• 1 1 8	2 7 5 5 1 5 1	2 6 1 3 2 8		5					13000	5.6			3 4 4 8 5 5 2 5 5 3 7 5 2 5		
11 12 13 14 15 16 17 18 19 21	. 6 5 10 . 2 . 24 . 8	0 2 2 1 2 3 1 6 8 2 2 2 2 2 2 2	0 1 1 1 8 2 8 7 3 7 5 1	4 3 1 0 1 2 1 1 5 •• 6 8 1	1 •• • 3! 1		5 5 5 1 1 2 4 4 2 5 • • •	2		• • • • • • • • • • • • • • • • • • •		0 1400 5 1000 6 850 3 • 5 350 6 800	5 5 5 5 5 5 5 5 5 5 5 5 5 5 5 5 5 5 5		5 · · 2 3 · · 2 4 2 8 2	3 4 4 4 4 4 4 4 4 4 4 4 4 4 4 4 4 4 4 4		5
22., 23., 24., 25., 26., 27., 28., 29., 30., 31.,	• 10 • 10 • **55 • 7 • 16 • 13 • 15 • 17	9 2 15 8 9 2 5 1 5 1 5 1 5 1 5 1 5 1 5 1 5 1 5 1 5 1	8 2 6 1 2 1 3 1 8 2 50 2 12	6 1 4 1 55 1 20 14	6 2 10 5	1 1 7 8 5 3 0 1 0 2 9 1	2 · · · · · · · · · · · · · · · · · · ·	2	2 · · · · · · · · · · · · · · · · · · ·		3 3 • 7 1 3 1 6 1	9 400 9 450 9 450 9 400 9 400 0 450 3 400 8 550	0 4 4 5 5 5 0 5 0 4 4 5 0 4 4 5	7 1 3 1 8 2 3 5 2 2 3 5 2 2 3 5 2 2 3	077222 222 222 222 222 222 222 222 222 2	9 3. 4 3. 7 2. 9 3. 0 2. 1 2.	3 2 7 1 8 1 • 1 • 1 • 4 7 3 9 4	6 1 5 2 9 1 3 1 8 1 8 1 8 1
32 33 34 35 36 37 38 39 40 41		15 15 48 27 16 18 56	9 24 6 15 7 27 5 14	6 20 3 4 1 5	1		3 4 4 1 3 2 1 6	3 · · · 4 · · · 1 · · · 2 · · · 1 · ·	2		•	400	0 4.0	6 1 • 1 • 1	2 9 4 2 3 5 4 3 2 3	2 3. 1 3. 4 3.	6 3 3 3 2	
42.4 43. 45. 46.	••	78 64			B 15 10 8		8	3	3 6 • • • 4 • •	1.	1 1	8 700 8 750 8 1150 6 800	0 5.	4 j 4	5 8 9 4	1 3. 0 3. 9 4. 3 3.	4 2	7

Tuscaloosa, Ala.

Table 2. -- CHARACTERISTICS OF HOUSING UNITS, BY BLOCKS: 1960-Con.

			······································	All housin	ıg units	by condit	ion and p	lumbing					Occi	upied hou	sing units			
Blocks within				Sound			Deteri	orating			<u> </u>	ner occupi	ed	Ren	ter occup	ied		1.01
block number- ing areas	Total popu- lation	Total	Total	With all plumb- ing facil- ities	Lack- ing some or all facil- ities	Total	With all plumb- ing facil- ities	Lacl some facil With flush toilet	or all	Dilap- idated	Total	Average value (dollars)	Aver- age num- ber of rooms	Total	Average con- tract rent (dollars)	Aver- age num- ber of rooms	Occu- pied by non- white	or more per- sons per room
47 48 51 53 56 58 59	75 95 77 101 3 54 43 15 41	24 22 26 25 15 15 5	6 3 11 12 1 15 8 4 2	6 3 10 9 1 15 8 4 2	1 3 	9 9 11 4 11 8 2 13	3 4 2 4 4 5 2 11	6 5 9 • • • • 3 • • 2		9 10 2 14	9 9 7. 4 14 7 1 6	7500 6500 7000 6500 9500 11500 8500	5.6 4.9 5.5 5.4 6.0 6.6 5.8	15 13 15 9 21 ••• 1 9 4 8	25 25 26 41 21 47 	2.9 3.3 3.3 3.8 3.6 4.4 4.3	23 22 23 15	59559 •••• •••
60 61 63 65 66 67 68 69 70	111 87 102 4 187 63 75 48 102 9	54 227 49 24 200 20 20 20 20 20 20 20 20 20 20 20 20	4 3 4 17 16 16 10 7	4 3 10 13 12 7 4	1 7 3 4 3 3	22 5 2 17 5 2 9 17	16 3 1 ••• 5 5	6 2 1 5 2 4 12		8 14 21 15 2 6 1 6	17 9 2 11 13 17 15 12	6000 3500 4500 5500 7000 6500 7000	5.1 4.4 5.0 5.2 5.1 4.9 5.3	14 13 24 36 7 5 4 18	29 18 17 20 25 18 19	4.0 3.1 2.8 3.3 3.1 3.0 3.4	14 17 26 46 20 22 19 29	7 7 12 18 3 5
71 72 73 75 75 80 81 82	105 127 342 104 114 124 260 140 74 18	232 322 322 334 383 6	15 29 64 13 29 7 3	10 22 14 6 13 24 7 3	5 7 50 7 10 5	8 39 19 10 2 5	223	8 17 6 9 2		9 22 84 25 6	8 17 29 8 18 23 14 14 12 3	7000 5500 4000 8500 4000 5500 6500	5.1 5.4 4.8 5.0 4.7 5.3 4.9 5.8	15 14 56 14 13 10 65 23 11 3	21 24 25 21 21	3.3 3.5 2.7 2.9	23 305 22 31 32 65 37 65 37 65	11 9 32 10 9 7 34 14 5 1
84 85 87 89 90 91 93	18 143 32 45 122 60 167 37 69 75	6 38 10 17 44 21 40 9 21 23	3 10 3 17 16 10 5 10 6	••• • 10 3 17 13 2 5 10 4	2 3 8 2	1 24 14 25 27 17 4 10 16	10 10 25 2 4 1 2 2	1 14 ••• 13 3 8 14		5 11 ••• 3 13 ••• 1	17 5 8 15 15 11 5 9 6	4500 7000 11000 8000 8500 5000 6000 6500	5.0 4.8 5.3 6.2 5.9 4.5 4.6 5.3 4.8	6 21 5 8 28 3 28 4 12 16		4.0 3.6 4.1 3.5 3.5	6 36 1 35 13 22	2 16 1 2 4 19 4 5 8
94 95 97 98 99 101 101 103	72 222 113 105 45 37 31 23 6 12	25 64 34 12 12 8 7 2 8	20 14 18 29 5 11 7 7	9 2 4 29 5 11 7 7 7 3	11 12 14 	5 45 12 8 7 1 1	2 1 2 8 7 1 1 	3 44 10 		5	15 3 9 24 7 9 7 5	5500 7500 12000 10000 17500 19000 20000	4.5 4.6 5.4 5.1 6.2 6.3 5.8 	9 52 25 8 5 3 1 2	24 38	3.9 2.8 3.1 4.1 4.4	24 55 33 	5 28 10 4 1
104 105 106 108 109 111 112 113 114	32 158 114 19 33 54 52 75 35 109	11 49 36 12 10 18 21 10 32	4 13 2 1 2 1 2 4 3 2 7	2	2 12 ••• • • •	34 27 45 29 53 10	1 4 5 1 5 2 2 10	1 30 27 1 3 1	1	4 29 ••66 53 13 55	5 9 2 3 6 8 10 12 2 10	3500 7000 5000 6500 5500	4.8 4.6 5.5 4.9 4.3 4.8 4.8	6 40 34 2 7 9 8 22	24 27 30 20 20	3.3 3.8	11 48 36 3 5 21 10 32	1 19 13 2 4 2 6 3 11
115 116 117 118 119 120 121 122 123 124	72 296 94 57 26 164 92 11 49 103	17 77 26 15 8 44 28 3 15 35	71 3 1 2 1 7	55 3 1 2 7	16 ••• 1	1 4 6 2 1 1 1 9 •••4 3	1 1 1 1 2 1 1 2 2 4 2	2 4 1 7 7	1	16 2 17 12 5 32 12 12 11 32	8 48 5 12 6 2 5 5 3 10	6000 5500 3500 5500 5500 	6.1 4.9 5.8 4.4 4.7 4.2 4.5	7 24 21 39 19 1 23	22 21 30 22 24	3.1 2.4 3.4 3.3 2.6	15 72 26 15 8 41 13 ••• 25	6 21 10 5 1 22 8 4 12
125 126 127 129 130 131 132 133 134	48 18 66 10 342 289 96 100 342 64	18 6 20 4 98 133 26 32 130 18	1 1 16 98 25 26 130 18	11 98 25 26 130 18	1 • • • • • • • • • • • • •	1 2 9 35 1 5	1 1 6 34 1 4 	1 2 	•••• ••• 1 ••• •••	16 3 20 73	3 2 18 19 25 1 16	5500 7000 8500 21000	4.9 4.9 4.8 7.1	101	26 22 40 69 59 70	2.9 3.2 3.0 4.3 4.4	13 15 68	4 ••• 35 21 6 3 5
135 136 137 138 139 140 141	332 107 195 45 609 28	96 35 52 14 26 160 11	95 35 52 12 26 160 11	95 35 52 12 26 159 9	· · · · · · · · · · · · · · · · · · ·	1	1	• • • • • • • • • • • • •			83 31 50 11 24	16000 21000 25000 8500 25000 5500	7.0 5.0 6.1	1 2 1 157		•••	· · · · · · · · · · · · · · · · · · ·	5 1 36 1

Table 2. -- CHARACTERISTICS OF HOUSING UNITS, BY BLOCKS: 1960-Con.

		an an tao an tao an		All housin	g units l	oy conditi	ion and pl	umbing		<u> </u>			Occu	pied hou	sing units			
Blocks	F			Sound			Deterio	orating			Ow	ner occupi	ed	Ren	ter occupi	ed		1.01
within block number- ing areas	Total popu- lation	Total	Total	With all plumb- ing facil- ities	Lack- ing some or all facil- ities	Total	With all plumb- ing facil- ities	Lack some facili With flush toilet	orall	Dilap- idated	Total	Average value (dollars)	Aver- age num- ber of rooms	Total	Average con- tract rent (dollars)	Aver- age num- ber of rooms	Occu- pied by non- white	or more per- sons per room
142 143 145 146 146 147 148 150 151 152	13 47 49 48 80 3 498 498 51 41	5 15 13 14 22 15 15 16 17 12	2 14 2 7 64 2	2 14 1 8 6 62 2 1	1 1 1 2	3 1 9 5 14 75 1 1 3	1 5 7 62 1 3	2 9 7 13		*** **2 *** 16 15 14 7	••• 8 1 4 9 ••• 91 2 2 5	5500 4000 5500 4500	5.5 5.1 4.7 4.8	4 6 11 10 11 ••• 57 13 13 5	34 25 37 36 32 28 16 	5.59 5.64 5.64 5.64 5.64 5.64 5.64 4.2	••• ••• ••• ••• 15 11	2 4 6 4 7 *** 28 4 3 3
153 154 155 156 157 158 159 160 161 162	51 56 42 68 79 226 64 107 16 49	14 15 10 19 20 49 18 23 5 15	3 1 32 7 16 5	4	1 •••• ••• 1 ••• 1 1	8 2 10 4 6 10 	6 1 2 5 3 4 2 	1 ••• 5 1 2 7 7 7	1	4 13 9 15 11 1 •••	8 7 9 10 5 8 8 18 5 10	6500 6000 5000	5.6 4.8 4.4 4.5 5.3 4.5 4.4	6 8 19 14 40 7 5	19 22 22 31 26 29	3.7 3.3 2.9 2.9 4.1 3.6 4.0 	9 15 10 19 48 12 23 5 15	3 6 10 22 6 7 1 2
163 164 165 166 167 168 169 170 171	48 43 27 431 102 301 87 23 60 43	14 12 94 17 60 18 61 17	2 7 11 13 60 18 6 15	2 5 11 12 60 18 5 14	···· 1	2 7 51 4 ••• 2 3	27	24 3 ••• 22 2	2	32	8 5 17 3 13 5 12 9	7500 6000 5000 4500 4500 6500	4.4 4.7 4.9 4.4 4.0 4.6	5 72 68 13 60 41 1 44 2	23 28 32 28		1 62 10	1 51 10 31 9 2 3 3
173 174 175 176 178 179 180 181 182		16 8 15 55 32 41 20 15		6 2 15 2 9 8	7382		···· 4 3 3 5	*** 3 1 7 1 7 5 6 6	1		11 5 9 16 7	4000 3500 5500 3500 3500 3500 4000	4 • 1 5 • 2 5 • 3 9 5 • 3 9 4 • 6 9 4 • 3 9 5 • 1 9 5 • 1 9 4 • 8	55 25 25		3.6 3.2 3.2 2.7 3.2 3.1 4.0	16 8 14 51 26 23 16	4 20 13 8 6 7
183 184 185 186 187 189 190 191	206 650 201 48 9 15	42 176 47 14	5 43 5 172 7 41 4 14 5 ••• 5 ••• 5 •••	5 43 171 40 4 14			4			7		4500	4.9	42	2 34 5 27 6 27 6 27	4 4 5 4 4 6 5 4 4 4 7 4 6 7 4 7 4 7 7 7 7 7 7 7 7 7 7 7 7 7 7 7 7		2 19 48 5 15 5 3 •••• 8 9 6
193 194 195 196 198 198 200 201 202				3						B 3!		7 600 5 350 5 650 7 500	0 5.3 0 4.0 5.8 0 5.6		3 ··· 2 1 1 ··· 4 ··· 9 2 1 3	6 3.4	0 3 • • • •	3 5 15 2 3 • • • • • 3
204 205 207 208 209	46	3 1 5 7	4 •• 7 1 5	1 5		1	5 6 10		••	• 1 1	4 5 •• 1 3	• •	0 5.7		2 1	2 2. 4. 6 4.	0 1	2 7 • 4 • 7
C 2 4 5 6 7 8 9 10 11 12 13	· 19; · 16 · 21 · 21 · 31 · 41 · 41 · 21	3 5 9 1 5 1 6 1 8 1 9 4 9 4	7 5 9 4 00 1 09 6 1 3 6 1 3 2 • • 8 3 1	7 5' 9 44 0 10 10 3 11 9 8 0 1	7 ••• 9 ••• 0 ••• 3 ••• 8 ••• 8 •••		· · · · · · · · · · · · · · · · · · ·	5 • • • • • • • • • • • • • • • • • • •				4 1600 2 1300 0 1550 8 1550 7 600 1 800 0 800 5 1000 9 800	0 5 4 5 5 5 5 5 5 5 5 5 5 5 5 5 5 5 5 5	B 5 7 7 7 7 7 7 7 7 7 7 7 7 7 7 7 7 7 7	3 3 1 5 2 3 3	· · · · · · · · · · · · · · · · · · ·	4	• 4 • 1 • • • • • 3 • 1 • 1 • 1 • 2
14 15 16 17 18 19 20 21	• 4 • 2 • 5 • 3 • 3 • 32 • 6	4 1 5 1 6 1 7 8 0 1	5 1 0 7 2 0 1 10 1	3 1 7 9 8 0 1 7 1 7	3 · · · · · · · · · · · · · · · · · · ·	1 • • 7 1	2384.95	2 1 7 4 3		• • • • • • • • • • • • • • • • • • •		4 700 2 70 4 650 7 650 5 750 0 500 1 350 1 800	0 4 0 0 5 0 0 4 0	9 • 1 4 2 5 3	5 2 7 4 3 ••• 5 6	9 3 3 4 0 4 7 3	2	

Tuscaloosa, Ala.

Table 2. — CHARACTERISTICS OF HOUSING UNITS, BY BLOCKS: 1960 – Con.

["Total population" contains no persons in group quarters unless preceded by asterisk: one asterisk (*) denotes less than 10 percent; two asterisks (**), 10 percent or more]

					unite !	ov condit	ion and pl	umbing		·				Occup	oied hou	sing units			
				Sound	ig unres i		Deteric				0	wner o	ccupie	ł	Ren	ter occup	ied		1.01
Blocks within block number- ing areas	Total popu- lation	Total	Total	With all plumb- ing facil- itics	Lack- ing some or all facil- ities	Total	With all plumb- ing facil- ities	Lack some of facili With flush toilet	or all	Dilap- idated	Total	Aver val (doll	rage lue lars)	Aver- age num- ber of rooms	Total	Average con- tract rent (dollars)	Aver- age num- ber of rooms	Occu- pied by non- white	or more per- sons per room
22 23 25 26 28 29 30 31 32	39 32 87 96 68 36 99 73 73 47	12 11 18 24 21 10 20 21 12	10 7 5 ••• 4 4 4 4 8 11	10 7 2 3 4 2 2 5 11	23	2 4 5 13 10 4 11 17 2	1 2 1 2 7	249 839 71	· · · · 1 · · · · 3 · · ·	8 11 7 2 5 		7 9 4 4 5 9 1	7500 5000 3500 3500 4500 5000 5000 9000	4.6 4.1 3.9 4.6 4.3 5.4 4.8 5.4 4.8 5.0	2 3 8 8 5 4 10 8 •••• 6	20 51	3.4 3.6 3.3 3.6		3 9 6 4 1
33 34 35 36 37 38 39 40 41 42	217 626 69 59 62 **70 62 2 99	11 16	58 192 21 17 18 19 11 14 	21 17 18 19 11 14	2	9 1 1 1 2	1 3 1 1 2	· · · · · · · · · · · · · · · · · · ·				4 6 1 1 7 1 8 2 3 1	8000 9500 8500 9000 5500 2000 3000	5.4 5.5 5.7 5.8 5.4 5.4 5.2	16 36 5 1 1	53			
43 44, 45 46., 47 48 49., 50., 51 52	63 75 60 39	16 20 9 22 5 16 18 12 38	8 22 15 15 15 10 32					•••				0 2 8 1 5 .7 1 .4 8 .3 1 .1	26000 10000 7000 15500 9500 8000 8500 10000 11000	5.7 6.1 4.2 5.9 5.0 5.1 6.0 5.5 5.5 5.5	2	5 4 5 5 5 6 5 6 5 • •	8 4. 9 4. 6 5. 9 4. 8 3.	B •• 4 •• 4 •• 6 •• 9 ••	2231
53 54 55 56 58 59 60 61 62	330 31 1 20 4 4 4 3	5 96 3 1 7 1 6 1 3 1 6 1 6 1 6 1		a 20 2 1 3 1 5 1 5 1 5 1	5 2 2 ··· 8 ··· 6 ··· 5 ···	3	2	12		2	9	10 33	9000 7000 9500 9500 10000 10500 8000	5.3 6.0 3.8 4.7 5.6 5.4 5.3 5.5	5	0 2 5 4 7 5 7 4 0 4	9 3. 2 4. 2 4. 7 3. 7 3.	6 4 0 • • • • • • • • • • • • • • • • • • •	
63 64 65 66 67 68 70 71 72	. 3 14 14 7 2 . 2 4 . 9	6 1 3 4 6 2 1 4 6 2 1 4 1 9 3	4 1 5 4 4 2 5 1 2 3 0 7	4 1 6 4 6 4 5 1 2 3 9 7	4 ••		1					8 5 35 21	10500 12000 19500 11500 24000 25000 25000 25000	5.4 5.4 5.5 5.5 5.5 5.5 5.5 7.0 7.0 5.7 5.5 5.5 5.5 5.5 5.5 5.5 5.5 5.5 5.5		6 5	52 4 4 52 4	8	
73., 74., 75., 76., 78., 79., 80., 81., 82., 83.,	• 44 • 44 • 22 • 22 • 22 • 22	2 11 1 13 13 15 19 1 194 1 194 1 194	3 1 7 1 7 7 0 1 4 1 9 7	3 1 7 1 7 7 0 1 1 9 7	9 .3 .7 .7 .7 .0 .0 .1 .0 		3	3				9 12 16 6 7 8 2 9 6 35	37000 24000 22000 13000 22000 22000 23000 22000	0 6. 0 6. 0 5. 0 6. 0 6.	467 • • • • • • • • • • • • • • • • • • •		68 6	.2	
84. 87. 89. 90. 92. 93. 94. 95.		03 2 53 2 59 1 59 2 59 2 59 2 86 2	20 1 28 2 21 2 4 -	13 28 21 1 5	13	2	3 		• • • • • •	3	3 11 5 37 5	25 13 28 21 ••• 5 8 18	2500 1650 1000 1200 1350 500 850 1100	0 5. 0 5. 0 5. 0 6. 0 6. 0 4. 0 4. 0 5. 0 5.	5 1 7 • • 8 5 7	5 5 9 7 40 37	65 4 24 2 24 2 24 2 24 2 24 2 24 2 24 2 2	5.7 5.6 5.2	2 1 3 2 3 3 3 3 3 11 3 12 6 48 16 24 9
97, 98. 99, 100. 101. 102. 103. 104. 105. 106.		28 59 39 36 71 57 61 25 71	49 55 10 18 18 15 10 17	47 51 10 18 18 15	47 51 10 18 18 15 10 17			: :			3	13 28 7 9 15 5 15 15	2200 1350 2500 1150 2500 1150 1150 1150	00 6 00 6 00 6 00 6 00 6 00 6 00 5 00 5	3 3 6 4 8 6	17 9 5 2 1	77 67 75 72 64	4•7 5•5 5•9 4•4	4 3 1 2 2 2 1
107. 108. 109. 110. 111. 112. 113.	2 2 1	49 19 70	l	14 48 20 55 13 37 14	48 20 55 13		17	2	15	•••	4	14 37 17 35 12 36 13	95 100 110 105 130 105 90	00 5 00 6 00 5 00 5 00 5	.9 .7 .2 .7 .5 .1 .2	27 1 16 1	40	3.9 4.4	23 8 2 1 1

Table 2. - CHARACTERISTICS OF HOUSING UNITS, BY BLOCKS: 1960-Con.

["Total population" contains no persons in group quarters unless preceded by asterisk: one asterisk (*) denotes less than 10 percent; two asterisks (**). 10 percent or more]

				All housir	g units l	oy conditi	on and p	umbing					Occu	pied hou	sing units	w		
Blocks within				Sound			Deterio	orating			Ów	ner occupie	ed 🛛	Ren	ter occupi	ed		1.01
block number- ing areas	Total popu- lation	Total	Total	With all plumb- ing facil- ities	Lack- ing some or all facil- ities	Total	With all plumb- ing facil- ities	Lack some of facilit With flush toilet	orall	Dilap- idated	Total	Average value (dollars)	Aver- age num- ber of rooms	Total	Average con- tract rent (dollars)	Aver- age num- ber of rooms	Occu- pied by non- white	or more per- sons per room
114 115 116 119 120 121 122 123 124	98 78 98 37 62 17 32 69 125 24	37 22 26 12 19 7 10 24 36 8	37 22 26 12 19 7 10 24 35 8	35 22 26 12 19 7 10 24 35 8	2	•••			· · · · · · ·		21 19 19 6 8 18 30 7	9000 8500 28000 18000 8000 13500 9000 9000 9500	5 • 1 5 • 2 5 • 3 6 • 5 6 • 6 5 • 1 5 • 1 5 • 1 5 • 1 5 • 6	16 3 6 2 5 1	47 56 62 42	4.0 4.7 3.4 4.0 4.6		3 3 1 1 1 1 3
125 128 129 130 131 131 132 133 134 135	34 139 59 79 26 51 53 38 19	10 41 12 17 26 7 17 15 11 7	10 41 17 20 7 10 8 11 7	10 40 11 17 20 7 10 8 11 7	1	· · · · · · · · · · · · · · · · · · ·	···· ··· ··· ··· ···			3 7 2	8 21 13 14 2 9 8 4	8000 10000 15500 10500 10500 10500 10000 9500	5.0 5.3 6.4 5.7 5.2 5.5 5.9 5.9 5.9	2 20 4 10 5 6 3 3	47 36 43	4.9 4.3 4.6 3.7 4.0	· · · · · · · ·	1 ••• 2 ••• 4 •••
136 137 138 140 141 142 143 144 145	48 61 28 27 23 34 20 36 83 53	17	13 21 13 11 10 11 10 12 27 17	13 21 13 11 10 11 10 12 27 17		2	2 1 2 			1	8 20 2 7 8 10 4 5 10 11	14000 31000 11500 9500 12500 11500 13500	5.1 7.0 5.7 5.6 5.7 4.8 5.7 5.7	8 10 4 1 1 1 1 16 6	59 ••• 44 45	4.0 4.0 3.9 3.6 4.7		1 ••• ••• 1 ••• ••• 6 •••
146 147 148 150 151 152 153 154	42 23 52 57 110 51 30 40 42 238	9 18 21 35 22 10 13 15	21 35 18 10 13 15	10 13 15	· ·	• •	• • • • • • • • • • • • • • • • • •			· · · · · · · ·	8 8 28 28 11 5 9 7 35	11500 13000 11000 16500 12500 13000	5.9 6.0 6.3 5.4 6.0 6.1 5.6 6.1 6.1 6.6	5 13 6 5 4 8 48	59 60 53 51	4.3 3.8 5.8 4.5		···· ··· ··· ··· ···
156 157, 158 160 161 162 163 164 165	138 27 51 47 28 74 254 254 84 60	8 15 15 11 24 78 6 27	8 13 15 7 13 76 6 24	8 12 15 7 13 76 6 24	1	1 3 5 2 1	1 3 5 2 1			1 1 6 2	58 5 18	28000 9500 9000 7000 7500 14500 13000	6.5 7.1 5.2 4.6 5.2 4.8 5.7 6.8 5.7 6.3 5.7	12 4 6 9 16 1 6	72 48 55 68	4.6 3.8 4.1 4.8		1 ••• 3 2 •••
166 167 169 170 172 172 174 175 176 177	102 43 197 159	20 267 32 35 35 35 35 35 35 35 35 35 35 35 35 35	20 25 35 13 57 40	20 24 35 13 57 57 57			7				42	13500 13500 8500 9000 12500 17000 19500	4.2 5.2 5.0 5.8 5.8 6.5		5 51 46	4.1 3.8 4.2 4.2		114
178 179 180 181 183 183 184 185 186 187	221 21 21 4 4 2 19	8 69 7 8 7 6 7 2 7 1 7 1 7 1 7 1 7 1 7 1 7 1		7 65 8 6 2 6 3 1 3 1 3 5							51 		6 • 1 5 • 9 7 • 5 7 • 7	14	7 48 2 • • • 2 • • • • 2 • • • •	4.5		3
188 189 190 191 193 193 194 195 196 197	48 17 19 12 5 12 5 12 12 12 12 12 12 13 14	1 12 3 4 3 5 7 4 0 1 2 1 2 1 2 1 2 1	9 9 2 5 4 6 4 5 1 7 1 8 1 6 1	8 9 5 2 4 4 5 1 5 1 5 1 5 1	a 5 7 5			L			100 30 41 31	3 15500 5 10000 7 11500 1 10500 5 12000 5 12000 8 11500 8 8500	5.8 5.4 5.4 5.4 5.8 5.8 5.8 5.8 5.6 5.6 5.6 5.6 5.6 5.6	21	0 6 1 5 8 4 3 ••• 8 5			12 5 7 6 2
198 199 201 202 203 203 204	• 5 • 8 • 8	i0 1 i0 1 i3 2 i3 2 i3 2 i3 2 i3 2	6 1 5 1 3 2 9 2 7 2	6 1 4 1 1 2 9 2 7 2	6 ••• 4 ••• 1 •••	• • • • • • • • • • • • • • • • • • •	· · · ·				1	3 11000 4 8500 5 16500 6 15500	5.5 5.2 5.2 5.2 5.2 5.2 5.2 5.2 5.2 5.2		8 6 3 •• 1 •• 2 •• 1 ••		• • • •	• 1 • 4 • 1

Tuscaloosa, Ala.

Table 2. - CHARACTERISTICS OF HOUSING UNITS, BY BLOCKS: 1960-Con.

["Total population" contains no persons in group quarters unless preceded by asterisk: one asterisk (*) denotes less than 10 percent; two asterisks (**), 10 percent or more]

Occupied housing units All housing units by condition and plumbing Blocks within block number-Deteriorating Renter occupied Sound Owner occupied 1.01 or more Lacking some or all facilities Total With With Occu Lack-Aver Aver popu-lation all Verage pied by all ing Dilap-idated age age Average value (dollars) per-sons per Total conplumb num-ber of rooms ing areas some num Total Total Total Total tract ing facil-ities or all facil-ities ing facil-ities ber of non-white With flush No flush rent (dollars) room room toilet toilet 205.,. 206.,. 207... 208... 20000 19500 10000 10000 9 9 13 18 31 47 8 24 32 6.2 6.0 6.1 5.9 ... 5.6 5.4 6.1 5.9 ... 39 49 76 141 2 194 194 36 109 134 15 18 31 1.4 1 3 ••• 2 15 19 35 1 50 15 18 31 210... 211... 212... 213... 214... 215... 5 49 ••• 32 •••• 11500 12500 22000 •••• 5 49 8 30 36 ••• 8 30 36 8 30 36 •••• 18500 216... 217... 218... 220... 222... 223... 224... 224... 226... 224... 13 13 ... 11 18000 6.1 2 48 13 68 30 13 9 9 25 26 ... 1 ... • • • ••• ,1 ,1 6 18 30 13 9 8 25 25 6 18 30 13 9 25 25 ••• 6 17 23 11 9 6 22 24 17500 18500 16500 17500 ···· 2 ··· 3 3 2 10 207 91 30 329 879 •••• 5.7 5.9 5.9 6.4 5.0 5.0 5.7 0 ... •••• 1 1 16500 10000 ••• ... 24000 ... • • • • • • • • • • • • • • • 42 15000 5.9 11 60 5.0 ... 3 54 52 52 2 •• 2 •• 228... 196 ... 5.3 5.9 5.9 6.1 •••• 228... 229... 230... 231... 232... 233... 2 ... 1 6 25 72 6.4 •••• 673 *** 6 2 20 25 20 67 67 10500 10500 ... 63 ••• 21 24 ... 2 86 121 22 30 21 24

選び

U.S. CENSUS OF HOUSING: 1960

Series HC(3)-8

CITY BLOCKS

Anchorage, Alaska

Prepared under the supervision of WAYNE F. DAUGHERTY, Chief Housing Division



U.S. DEPARTMENT OF COMMERCE Luther H. Hodges, Secretary BUREAU OF THE CENSUS

Richard M. Scammon, Director (From May 4, 1961) Robert W. Burgess, Director (To March 3, 1961)



BUREAU OF THE CENSUS

RICHARD M. SCAMMON, Director (From May 4, 1961) ROBERT W. BURGESS, Director (To March 3, 1961)

A. Ross Eckler, Deputy Director HOWARD C. GRIEVES, Assistant Director CONRAD TAEUBER, Assistant Director MORRIS H. HANSEN, Assistant Director for Statistical Standards CHARLES B. LAWRENCE, JR., Assistant Director for Operations WALTER L. KEHRES, Assistant Director for Administration CALVERT L. DEDRICK, Chief, International Statistical Programs Office A. W. VON STRUVE, Acting Public Information Officer

Housing Division-

WAYNE F. DAUGHERTY, Chief DANIEL B. RATHBUN, Assistant Chief BEULAH WASHABAUGH, Special Assistant MILTON D. LIBBERMAN, Chief, Coordination and Research

Decennial Operations Division—GLEN S. TAYLOR, Chief Electronic Systems Division—ROBERT F. DRURY, Chief Field Division—JEFFERSON D. McPIKE, Chief Geography Division—WILLIAM T. FAY, Chief Statistical Methods Division—JOSEPH STEINBERG, Chief

Library of Congress Card Number: A61-9347

SUGGESTED CITATION

U.S. Bureau of the Census. U.S. Census of Housing: 1960. Vol. III, Gity Blocks. Series HC(3), No. 8. U.S. Government Printing Office, Washington, D.C., 1961.

For sale by the Superintendent of Documents, U.S. Government Printing Office, Washington 25, D.C. or any of the Field Offices of the Department of Commerce -Price 20 cents.

Anchorage, Alaska

Table 1.-CHARACTERISTICS OF HOUSING UNITS, FOR THE CITY: 1960

Subject	Number	Percent	Subject	Number	Percent
All housing units	14,538	100.0	Occupied housing units-Con.		
CONDITION AND PLUMBING			COLOR		
Sound With all plumbing facilities Lacking some or all facilities Deteriorating With all plumbing facilities Lacking some or all facilities With flush toilet No flush toilet	515 2,157 1,755 402 211 191	79.5 76.0 3.5 14.8 12.1 2.8 1.5 1.3	White Nonwhite PERSONS PER ROOM 1.00 or less 1.01 or more	12,352 1,001 10,484 2,869	92,5 7.5 78.5 21.5
Dilapidated	818	5.6	AVERAGE NUMBER OF ROOMS		
Occupied housing units	13,353	100.0	Owner occupied Renter occupied	4.6 3.2	
TENURE			VALUE AND RENT		
Owner occupied	4,933 8,420	36.9 63.1	Average valuedollars Average contract rentdollars	21,700 129	•••

NOTE. -- On the map for Anchorage approximately 550 blocks are identified.

Table 2.-CHARACTERISTICS OF HOUSING UNITS, BY BLOCKS: 1960

1, - 1, 10, 11 ,	1			All housir		by condit	ion and p			Constant Production			0.0	unied hou	sing units			
				Sound	ig units			orating	···		0	ner occupi			ter occup			
Blocks within block number- ing areas	Total popu- lation	Total	Total	With all plumb- ing facil- ities	Lack- ing some or all facil- ities	Total	With all plumb- ing facil- ities	Lacl some facil With flush toilet	or all	Dilap- idated	Total	Average value (dollars)	Aver- age num- ber of rooms	Total	Average con- tract rent (dollars)	Aver- age num- ber of rooms	Occu- pied by non- whíte	1.01 or more per- sons per room
A • • • • • • • • • • • • • • • • • • •	*28291 **2676 *3436 1221 715 *741 2 10 7 13	8609 608 798 414 180 240 1 3 5 6	6917 607 798 414 180 240	414	227 1 2 	1153 1 ••• •••	941 1 ••• •••	99 • • • • • • • • •	113	539 5 6	2768 8 5 1 1 2 2	16000 13500 13500	4.3 4.3 3.0	5111 590 794 397 172 227 	129 142	3.3	787 19 25 33 29 26	2024 109 193 74 57 66
13 14 15 16 18 19 20 21 22	50 4 14 51 50 25 34 54 13 25	13 6 12 13 9 14 5 6	5 ••2 2 3 4 3 9 5 3	5 ••2 2 2 3 4 3 9 5 3		1 1 4 1 4	1 1 4 1			8 39 64 1 3	9 3 8 11 8 5 6 4 4		4.4 5.0 4.2 4.5 6.7	3 2 4 2 1 3 8 ***	· · · · · · · · · · ·	· · · · · · · · · · · · · · · · · · ·		5 1 2 5 2 1
23 24 25 26 27 28 29 30 31 32	45 53 24 12 25 19 22 22 12 12	19 17 7 4 8 4 5 6 4 3	1 6 3 2 1 	1 6 3 2 1 	· · · · · · · · · · · · · · · · · · ·	5 3 5	5 . 8 . 7 5			18 6 ••• •••	8 11 4 3 3	10000 14500 	4.64.5	1 6 2 5 4 2	103 136	4.0	1	3 2 1 3
33 34 35 36 38 40 41 42 45	10 **17 8 7 402 377 2 2 **211 *347	2 2 105 112 3 1 71 221	105 108 17 161	104 108 15 101	1 1 2 60	••• ••• 1 ••• 43 45	 	• • • • • • • • • • • • • 5 8	•••• ••• ••• ••• 1	3 11 15	6 30 10	25000 19000 19000	5.0 4.7 4.1	97 104 35 160	*** 152 152 *** 89 122	4.0 3.8 2.6 2.1	1 10 12 3	35 15 13 23
46 47 53 55 56 58 58 59 60 61 62	**97 **333 969 89 81 69 154 88 **84 48 103 201	2 233 233 304 47 24 27 20 45	226 20 27 24 45 18 12 16 32 53	224 20 27 24 39 14 12 14 12 14 30 48	2 	···· 4 ··· 6 2 5 14 4 9 12	2 2 5 8 4 8	2 5			12 11 10 10 32 13 14 8 11 28	12000 11500 9000 7500 9000 8500 11000 10000	4.25 4.25 3.80 3.59 3.57 3.7	*** 211 9 15 15 10 9 8 20 29	164 114 113 102 77 104 81 99 106 118	4.0 3.2 3.3 2.6 3.40 4.8 3.40 4.8 3.4 2.5	*** 5 3 2 1 1 2 *** 5	*** 88 10 5 9 15 7 7 1 11 30

City Block Characteristics

: 10

j.

173222

Table 2. - CHARACTERISTICS OF HOUSING UNITS, BY BLOCKS: 1960-Con.

["Total population" contains no persons in group quarters unless preceded by asterisk: one asterisk (*) denotes less than 10 percent; two asterisks (**). 10 percent or more]

28000

5.2

Anchorage, Alaska

Table 2. - CHARACTERISTICS OF HOUSING UNITS, BY BLOCKS: 1960-Con.

	·			All housir	a units l	ov conditi	on and p	umbing			}		Occ	upied hou	sing units			
p) .1				Sound			Deterio			[0	wner occup	ied	Rer	ter occup	ied		1.01
Blocks within block number- ing areas	Total popu- lation	Total	Total	With all plumb- ing facil- ities	Lack- ing some or all facil- ities	Total	With all plumb- ing facil- ities	Lack some facili With flush toilet	or all	Dilap- idated	Total	Average value (dollars)	Aver- age num- ber of rooms	Total	Average con- tract rent (dollars)	Aver- age num- ber of rooms	Occu- pied by non- white	or more per- sons per room
153 154 1556 157 157 159 161 162 163	52 81 59 40 234 41 50 30 34 23	14 15 14 12 87 19 20 12 13 10	12	12		•••• ••• 14 ••• 1 5	1					0 3100 3 1150 1	0005.00 5.00 5.00 5.00 5.00 5.00 5.00 5		103 153 151	3.4	1 16 2 2 2 2	3 52 13 6 2 2 2 5
164 165 166 168 169 170 171 172 173	55 160 98 25 51 35 26 16	5 38 20 28 19 21	31				1 10 5 6 4	.1			1 1 1 1 9 3 6	7 900 8 1350 4 •		7 3 4 •• 9 1 • 4 1 5 • •	5 117 7 119 8 6 4 6! 5 •• 3 ••	7 2.4	5 1 4 10 20 9	1 6 2
174 175 176 177 178 180 181 182 183	*69 216 130 142 111 129 111 68			7 5 0 30 1 3 1 3 8 20 8 20 8 20 8 20 8 20 8 20 8 20 8 20								4 220 6 230 7 260 6 240 0 240 0 230 9 220 9 220 9 220 4 270 6 250 5 270	00 5 00 5 00 5 00 5 00 5 00 5 00 5 00 5 00 5 00 5	1 1 17 5 3 2 2 6 5	1 16 3 •• 4 •• 1 •• 7 17 9 16 3 •• • 3 ••	0 4.5 4 5.0 9 4.6		77234 572 1
184 185 186 187 189 190 191 192 193	44 30 *100 122 71 7 11 10	1 2 3 5 2 1 1 4 2 6 2	8 2 7 3 2 2 7 1 6 2 6 2	2 1 8 5 2 6 3	B 5 6 2 7 6 6 6							10 250 6 220 20 220 21 200 16 175 16 195 12 185 54 270	00 4 00 4 00 4 00 4 00 4 00 4 00 4 00 4	4 7 4 8 8 7 6 3	2 ••• 2 ••• 5 14 5 14 1 ••• 6 16 14 14 14 14 14 14 14 14 14 14	6 4. 6 4. 90 4. 88 4. 88 4.	24 2 7 4 5	3 1 6 4 2 7 5 6
194 195 196 197 198 209 201 202 202	5 6 8 1 5 2	2 1 5 1 2 2 2 1 5 2 4 2 4 1	4 1 7 1 6 2 9 1 4 •	4 1 5 1 4 2 .8 1	5 4 8	5	2 1 2	1			2	11 220 6 230 8 175 9 230	00 6 00 5 000 4 000 5 000 4 000 5 000 4 000 5 000 4 000 4	•0 •2 •0 •9	1 2 1 4 2 5 2 2 2 5	2	8	2223
204 205 206 207 208. 209. 210 211 212 214	· 1	4 7 99 12 98	5 8 9 2 6 0 3 1	3 8 12 13 11	1 · · · · · · · · · · · · · · · · · · ·		3	1		7		1 3 8 24 10 23 20 22	500 4 500 5 500 4		3 • 5 1 6 1 1 • 6 1 17 • • •	17 3. 27 5. 51 5. 58 2.	4 0 4	1 2 1 2 3 5
215 216 217 218 221 222 223 224 225 226		37 16 27 11 8	11 14 8 15 5 8	1 13 6 15 2 6	1 • 9 • 15 • 1 •	4	5 1 2 • 3 2 25	1 5 1 1 2 20		1	5	14 2 3 1 2 10 30	000	5.4	2	80 1	• 8 • 5 • •	4 3 8 1 1 · · · · · · · · · · · · · · · · · ·
227 - 228 - 230 - 231 - 232 - 233 - 234 - 235 - 236 - 237 -	**	23 7 43 39 27 65 50 80 3	76 5 6 30 22 10 28 21 82 20	3 6 29 18 10 28 21	3 29 17 10 28 21 82	3 · · · · · · · · · · · · · · · · · · ·	2	2			· ·			2.6	5 22 14 9 23 9	4 107 2 103 2 106 3 132 2 131 2 145 2 95 2 88 2	•0 •1 •7 •2 •3 •9 •8 •9 ••9	1 2 3 1 3 4 5 89 157 3 4
238. 239. 240. 241. 242. 244. 244. 245.	• • J	42 57 17 38 33 82 42	15 19 41 20 15 51	15 19 23 11 12 46 6	12 45			1 4 1		17 2 2	4	6 1 25 3	9000	4.7 3.4 4.2 4.6 2.6	11 14 14 7 30	93 2 60 2 101 2 79 2 106 2	2.5 2.1 2.6 2.7 2.1 3.0	1 6 12 14 12 4 1 2 4 8 5 4

City Block Characteristics

Table 2.-CHARACTERISTICS OF HOUSING UNITS, BY BLOCKS: 1960-Con.

	Ī			All housin	g units l	oy condit	ion and pl	umbing					Осси	pied hou	sing units			
Blocks				Sound			Deterio				0	mer occupi	ed	Ren	ter occupi	ied		1,01
within block number- ing areas	Total popu- lation	Total	Total	With all plumb- ing facil- ities	Lack- ing some or all facil- ities	Total	With all plumb- ing facil- ities	Lack some facili With flush toilet	orall	Dilap- idated	Total	Average value (dollars)	·Aver- age num- ber of rooms	Total	Average con- tract rent (dollars)	Aver- age num- ber of rooms	Occu- pied by non- white	or more per- sons per toom
246 247 248 250 251 252 253 255	**44 32 57 38 50 46 45 41 47	22 20 14 24 21 18 12 17 13 23	10 15 11 7 17 14 7 12 10 23			4 2 5 2 5 4 2	21.5.2442		2	8 3 12 4 2 1 1	6 5 5 6 9 8 4 6 8 5	8500 11500 10000	2.7 4.2 4.8 3.2 3.9 4.0 3.7 3.5 4.4	14 12 8 13 7 10 7 9 5 16	98 134 113 87 97 109 116	2 3 2 8 3 2 2 3 2 3 2 8 4 4 3 0 4 2	69873- -647	3 4 2 7 2 4 3 4 15
256 257 258 259 260 261 262 262 263 263 264 265	43 38 40 29 17 14 61 13 74 36	17 16 10 12 9 24 5 29 10	17 10 7 6 1 8 4 27 5	6 2 6 1 8 4		3 5 2 15 1 2 3	*** 33 5 2 *** 14 14 2 2	· ·	2	3 6 3 4 6 1	8 79 4 1 3 6 22 77 6	12000	4.2	8 8 5 4 5 6 11 3 21 3	106 90 134 50 132 79	3.3 3.0 3.6 2.2 3.5 2.0	6 2 2 5	5 4 1 1 3 *** 10 2
266 267 268 270 271 272 273 273 274 275	57 53 16 81 17 46 45 24 22	8 27 7 19 11 10 16	13 8 10 2 5 7 1	13 13 10 2 5 7		10 3 3 9 3 8 1 6 12	9 3 8 1 6	6 ••• ••• ••• •••		6 4 8 2 6 3 3	3 10 7	15500 11000 11000 11000	4.0 4.9 4.1 4.2	9	105 105 115 95 97	3.2 2.5 3.0 2.8 3.7	14 12 3 10 1 7	2 6 1 2 3
276 277 278 280 281 282 283 284 285	67 76 39 76 41 **56 38 19 64 60	24 15 31 16 43 20 7 22	14 8 13 4 17 2 17	14 7 13 4 7 2 5 17	10	2 6 18 11 26 18 18 4 11	6 58 11 3 11 11 4	* * * * 1 * * * * * * * 7 * * *	1 23 	•••	11 7 14 5 7 5 5 2 4 14	13000 3500 13500 3500 15500	3.6 3.6 3.8 2.6 4.2	20 3 14 13 11 11 12		2 - 5 2 - 7 2 - 4 3 - 5 2 - 4 3 - 7 2 - 4 3 - 7 2 - 4 3 - 7 2 - 7 3 - 7 2 - 7 3 - 7 3 - 7 3 - 7 3 - 7 3 - 7 5 - 7		11 6 4 3 3 1 2 7
286 287 288 289 290 291 292 293 294 295	40 63 41			5 13 3 17 3 13 4 21 4 14 5 14 5 14 5 10	3		6 5 8 2 2	•••		1	44 99 69 59 8	17000 10000 14500	4.2 3.3 4.8 4.8			2 3 3 3 3 2 3 2 3 2 3 2 3 2 3 2 3 2 3 2 3 4 4	3 E	6 4 8 3 4 5 4 4 2
296	34	19	12	2 11	1	3	5 3	•••		. 4	3	• • •		13	13:	3 3.0	5 3	2 1
B 5 6 7 9 10 11 12	*136 107 44 *172 63 27					3				13	2	3 42000 36000	5.5	55 59 42 39	5 15 9 144 7 13 2 145 9 6 5 15 5 7	7 2.0 6 2.0 5 3.0 7 1.0 6 2.0 5 1.0	· · · · · · · · · · · · · · · · · · ·	
13 14 15 16 17 18 19 20 21 22	3(3) **4(3) 4(23) 5(*6)	D 2: 1 2: 5 1: 7 1: 5 2: 3 3: 7 1:	3 5 5 1 1 2 1 1 2 1 1 2 1 1 2 1 1 2 2 1 1 2 2 1 1 2 2 1 1 2 2 1 1 2 1 1 2 1 2 1 1 2 1 1 2 1 1 2 1 1 2 1	1 ••• 8 • 2 10 6 124 5 11 2 14 •			1 10 4 5 7 17 7 17 4 12 7 12 7 12 7 12					5 5 1 1 22000	3.0 3.6 3.6 4.4		2 7 1 10 0 9 3 7 9 9 0 15 0 10 0 11	8 1. 0 1. 7 2. 7 3. 0 2. 9 2. 7 2. 1 2.	7 9 7 1 1 8 8 6	212653324944 •••
23 • • • 24 • • 25 • • 27 • • 28 • • 28 • • 29 • • 30 • • 31 • • 32 • •	33 66 **3 10 20 20 20	6 1 8 4 7 2 9 3 1 3 1 3 1 3 3 3 3	7 1 3 4 0 1 7 4 8 1 3 1 •• 0 2	2 1 20 7 1 2 9 2	3 7 2 5 7 5 2 9	5 5	1		2 2!			3 2 3 		1 3 7 1 1 1	9 10 4 9 4 11 4 12 2 11 • • • 7 12	7 3. 8 1. 6 2. 5 1. 9 2. 4 2. 5 2.	9 •• 5 •• 5 •• 5 •• 5 •• 5 •• 5 ••	6 10 5 6 1 1 1 2
33 34 35 37	. 3	2 1	4 1 5 4	1 1 2 1	1	6	2	3	: ::		1	1 2 9 3500 7 3300	5.	1	2 10	9 3. 3 1.	8	1 3

Anchorage, Alaska

Table 2.-CHARACTERISTICS OF HOUSING UNITS, BY BLOCKS: 1960-Con.

["Total population" contains no persons in group quarters unless preceded by asterisk: one asterisk (*) denotes less than 10 percent; two asterisks (**), 10 percent or more]

Magazine Caral States			<u></u>	All housin	ng units	by condit	ion and p	lumbing					Occi	ipied hou	sing units			
Blocks				Sound			Deteri	orating			Ow	ner occupi	ed	Ren	ter occup	ied		1.01
within block number- ing areas	Total popu- lation	Total	Total	With all plumb- ing facil- ities	Lack- ing some or all facil- ities	Total	With all plumb- ing facil- ities	some	ting or all itics No flush toilet	Dilap- idated	Total	Average value (dollars)	Aver- age num- ber of rooms	Total	Average con- tract rent (dollars)	Aver- age num- ber of rooms	Occu- pied by non- white	or more per- sons per room
38 39 40 41 42 43 45 46 48	40 *344 50 49 36 **55 23 66 24	16 140 25 25 17 41 15 10 51 11	12 108 20 23 17 32 7 2 18 3	12 107 8 14 17 11 7 2 18 3	1 12 9 21	3 24 5 2 8 4 31 6	3 24 5 2 • • 2 8 4 7 6		23	1 8 ••• 7 ••• 2 2	4 36 7 2 2 2 2 2	31000 24000	.43 	11 99 16 18 15 33 10 9 49 8	95 106 136 109 81 95 113	3.5 1.7 2.4 3.5 1.6 3.7 1.8 3.1	••••	2 15 4 1 2 1 2
49 50 52 53 55 56 57 59	41 38 16 18 57 24 32 48 138 **53	24 17 9 8 29 14 12 19 32 23	12 12 8 24 5 2 3 32 10	12 12 8 20 5 2 31 9	••• •• •• •• •• 1	9 2 1 5 9 9 16 	9 2 1 9 9 15 8	3		3 3 1 3	3 3 4 2 5 4 4 6 4 3		3.8 5.2	18 10 6 23 6 11 11 32 18	213 131 129 101 107 91 91 84	2257257252 20572552 20572552 20572 2	24	1 7 1 3 4 1 5 4 9
60 62 63 65 67 68 69 70	33 45 21 37 69 111 34 **43	13 19 11 16 18 42 48 11 13 13	12 13 3 13 18 42 36 7 10	12 13 12 17 38 36 7 8	1 1 4	1 5 7 2 11 3 	1 5 7 2 11 3 			1 1 1 1 	4 1 2 3 2 6 11 4 4	29000	4.0 3.9	8 9 12 14 31 34 6 8	83 125 108 142 109 111 116	3.6 3.1 2.8 2.9 2.4 2.9 2.4 3.3 3.5 3.5	•••	1 1 2 2 10 2 1
71 72 73 76 76 76 78 80	16 55 36 **53 44 23 55 63 33 25	8 20 13 26 18 13 27 33 9 16	1 18 9 26 14 9 22 18 7 5	1 17 8 18 14 8 22 15 6 5	1 8 1 3 1	1 2 4 ••• 4 3 4 12 2 10	1 2 2 3 3 3 10 2 7	2 ••• 1 ••• 2 ••• 3		6 ••• ••• 1 3 •••	69344 15945	14500 22000 24000 34000	3.3 4.7 3.2 4.4 4.2	2 11 9 19 12 11 21 19 4 8	96 114 124 124 128 100	2.8 3.4 1.9 3.4 3.2 5.1 3.4 3.4 3.4		2 3 5 1 ••• 4 •••
81 82 83 85 85 88 89 90 91	53 32 33 54 308 104 102 49 32 64	24 15 21 67 24 24 16 14 33	4 6 9 17 67 24 24 6 3 7	4 6 9 17 67 24 24 6 3 7		17 8 4 2 8 8 7	6 8 3 2 ••• 8 8 7	1	10	3 1 3 2 3 19	4 5 10 ••• 3 4 7	15000	4.6 4.0 3.8 3.9	19 9 10 66 23 24 9 8 21	75 141 86 130 84 113 74	1.6 3.0 2.6 3.8 4.1 4.4 4.3 3.4 2.1 2.0	1	10 1 29 7 5 5 3 7
92 93 95 96 98 99 100	29 **209 53 52 42 50 45 49 **10	12 82 33 20 22 21 20 21 20 21 26	1 75 28 13 12 19 20 20 26	1 38 28 10 12 13 20 16 22	37 3 6 4 4	4 5 6 10 2 	4 5 6 6 2 •••	 		72	1 6 3 6 5 3 4 12 3	22000	3.7 5.2 4.6 	10 71 23 12 16 16 15 9 20	105 129 107 91 117 127 91	2.6 1.9 1.6 2.8 2.5 2.8 3.1 2.5 2.8 3.1 2.6		1
102 103 104 105 106 108 111 112 113	43 29 130 63 99 59 46 95 95 8	14 8 40 22 34 28 16 23 45 45	14 8 33 22 28 21 6 17 45	14 8 33 22 28 21 6 17 45	· · · · · · · · · · · · · · · · · · ·	5 5 7 5 6	2 • 6 5 5 6	.3		2 ••• ••• 5	6 7 26 22 22 9 4 12 6	24000 36000 35000 30000 35000 40000	5.2 7.1 5.9 4.2 5.9 .0 1 6.3	8 14 14 12 16 12 11 37	145 147 92 107	4.0 3.3 3.7 1.9 3.3 5.1 2.9	2 1 2	1 4 1 2 1 3 4 2
115 116 120 121 122 123 125 126 127	47 37 52 60 95 71 53 72 30 48	12 9 13 15 26 18 16 28 14 12	12 9 13 15 26 15 13 22 12 7	12 9 13 15 26 15 13 11 12 7	···· ··· 11	•••• ••• 3 3 6 1 4	 3 5 1 4	•••• ••• ••• ••• ••• ••• •••			10 4 9 10 11 13 9 8 4	34000 21000 26000 29000 21000 27000 22000 13000	6.5 5.1 5.2 5.4 4.6 5.2 5.4 5.4 5.2 5.3 5.3	2 5 4 6 16 7 2 16 5 7	127 134 152 95 103 113	4.4 4.2 4.4 4.6 1.9 2.8 3.7	•••	224 44 3 6
128 129 130 131 132 133 134	24 *222 62 37 43 24 66	12 72 14 17 16 11	6 48 9 17 11 9 20	6 45 9 17 11 9 20	3	5 18 4 ••• 5 2 3	5 15 4 ••• 5 2 3	3		1 6 1 •••	4 32 8 2 8 7 20	18500 16000 22000 12500 19000	4.4 4.8 4.4 4.3 3.4	6 32 6 15 8 2 3	131 182 137 119	3.7 2.8 4.2 2.6 2.5	3 8 1 1 1	23 6 1 2

,- **89**4...

Table 2. -- CHARACTERISTICS OF HOUSING UNITS, BY BLOCKS: 1960-Con.

("Total population" contains no persons in group quarters unless preceded by asterisk: one asterisk (*) denotes less than 10 percent; two asterisks (**). 10 percent or more]

				All housir	ng units	by condit	ion and p	lumbing			······································		Occi	upied hou	sing units			
Blocks within	Total			Sound				orating			Qu	mer occupi		Rer	iter occup		~	1.01
block number-	popu- lation	Total		With all plumb-	Lack- ing some		With all plumb-	Lacl some facil	orall .	Dilap- idated		Average	Aver- age num-		Average con-	Aver- age num-	Occu- pied by	or more per-
ing areas			Total	ing facil-	or all facil-	Total	ing facil-	With flush	No flush	igated	Total	value (dollars)	ber of	Total	tract rent (dollars)	ber of	non- white	sons per
	·			ities	ities		ities	toilet	toilet				rooms		(donars)	rooms		room
135 136	15 98	12 37	3 34	3 34		- 4 - 1	4	•••		5	3 13	25000	4.8	4		2.9		1
138 139	26 21	11 9	10 6	10 6	:::	1	12	:::	• • •	•••	7 5 7	11500	4.0 4.0	3		•••	2	1
140••• 141••• 142•••	41 33 92	- 9 13 27 28	8 13 23	13		1 •••	1 •••	• • •	• • • • • •	•••	7 8 14	29000 21000 31000	6.3 5.1 6.0	3		3.9	•••	1
143 144 145	105 116 99	28 33 46	23 28 20 32	23 28 20 29		13 14	13 12		***		12 10 13	27000 26000 24000	4.2 5.3 4.5	15	148 110	4.0 3.0	•••	10 9 5
146	412 70	182	141	141		41	41	• • •			1			167	145	3.1	2	22
149 150	199 93	21 50 31	19 44 28	19 44 27	1	1	1 2 3		***	1 4 •••	13 36 28	34000 35000 26000	6.2 6.0 4.9	8 14 3	131	4.1 3.4	1	7
151 152 153	45 135 11	15 40 4	13 38	13 38	•••	2	2		• • •	2	10 21	39000 39000	6.7 6.4	5			•••	1 2
154 155	6 23	2							•••		•••	33000	6.3			•••		·
156 157	18 86	5 22	5 22	5 22				• • •	•••	•••	· 4 17	30000	••• 5•1	1	159	3.8		3
158 159 160	17 45 19	5 18 5 15	4 17 4	4 17 4		1 1 1	1	•••		* * *	3 10 3	35000	6.2	1	136	3.3		2
161 162	47	13	14 11	14		1 2	1 2	•••		•••	9	31000 24000	4.9 5.4	1			1	3
163 164 165	35 56 33	10 17 11	6 17 11	5 17 11	1	.4	4	•••	•••	•••	7 12 9	29000 28000 26000	6.1 5.3 5.6	25	131	2.8	1 •••	1 2
166	**67	16 15	16 14	16	•••			•••	• • •	•••	11		5.9	5		3.0	•••	2
168	39 59	13 20	13 14	13 14		•••	4		•••			25000	4.4			2.4	1	1
170 171 174	2 44 37	2 17 17	3	3		11 10	9 10		2	3	8 5		3.9 3.8		110			3
175 176 178	49 30 84	24 12 41	7	7	:::	16 3 27			•••	1 2	6 6	21000	3.2	15	114	2.3		3 3 2 1 13
179	68	. 19	13	13	•••	6	6		•••		5		2.6	14	171	3.6	3	
180 181 182	*124 53 348	46 20 125	17 120	17		1 3 5	1 3 .5				9 12 44	29000 30000	4.7 4.6 5.5	4				7 2 20
183 185 186	42 6 4	10 2 1	•••	•••		1	1			2	8	24000	4.9					20 3
187 188	81 88	25	21 13	21 13		4	4	.7			15		6.3 6.5	5	134			27
189 190	53 62					5	52			1	9 12		4.7 5.1		171			, 3
191 192 193	9 192 49		48	48		8	8			•••	35 35 15	37000	6.0 5.4					6
194	24	5 27	ز ۰۰۰				2 17			2 10	5	11500			79	3.0		
196 197 198	15	5				•••				14	4		3.3	1		4.2	72	. 2
199 200				10		•••				***	10	38000	6.2	: J		• • •		
201	6	1			1	•••					69			1	- • • •	3.6	• • •	
203 204 205	29	8	ε	8		• • • •					65	40000		: L	•••	4.6		13
206 207 208	22	6	16	17	1	2	2				15	38000 31000	6.4 5.4	1	5 •••	3.4	•••	2
209	127	37	37	1 37					1		39 17 32		4.4	19	158			1
211											36	37000	6.3	3		•••		. :
213 214 215	*145	21	35	35							20 24 20	32000	5.8 5.9		180			
216	69) 17 5 48	1 17	1 17		• • •					14 17 42	30000	5.0		•••	•••	•••	
218 219 220	101	27	27	40				:::		:::	39	37000 40000	5.6 5.6					
221	42	5 14	1 14	13					•••		27					•••		. :
222 223 224	32	42	10	10			,	•••			24 8 5	25000 35000	4.8	24	2	3.0		
225 226 227	17	1 6	3 6									•••						
				-p Q		••••	1				6	34000	5.8) [1	•••		• •••	• • •

Anchorage, Alaska

Table 2.—CHARACTERISTICS OF HOUSING UNITS, BY BLOCKS: 1960—Con.

	Ī			All housir	g units	by conditi	ion and p	umbing			<u></u>		Occu	ipied hou	sing units			
				Sound			Deterio				Ow	ner occupie	ed	Ren	ter occupi	ed		1.01
Blocks within block number- ing	Total popu- lation	Total	Total	With all plumb-	Lack- ing some or all	Total	With all plumb- ing	Lack some facili	or all ties	Dilap- idated	Total	Average value	Aver- age num- ber	Total	Average con- tract	Aver- age num- ber	Occu- pied by non-	or more per- sons
areas			Totu	ing facil- ities	or an facil- ities		facil- ities	With flush toilet	No flush toilet			(dollars)	of rooms		rent (dollars)	of rooms	white	per room
228 229 230 232 232 235 235 235 236 238 238 240 244 244 244 244 244 244 244 244 244 245 245	84 140 138	66 67 68 13 12 96 4 9 4 4 10 25 55 6 4 55 55 6	11 85 9 10 16 21 43 43	5 7 8 8 11 84 9 10 16 21 42 43	1	3 	11 11		1 1 2 1	2 1	11 16 17	25000 17500	4.4 4.6 4.4 3.6 5.7 4.8 4.4	11 37 28	152 127 127 123 123 123 127 123 123 127 123	3.8 2.5 2.3 3.0	5 2 1 2	4 ••• 5 4 5 8
247 248 250 251 252 253	176 114 146 82 79	70 48 45 24 20	36 34 33 22 20	36 34 33 21 20	···· ···· 1	33 14 12 2	26 5 12	6 9		1	26 16 22 15	11000 19500 15500 24000	3.7 4.3 4.2 4.1	40 27 21 6	102 131 135 241 171	2.2 2.6 2.6 4.5 4.5		23 7 15 5 7

U.S. CENSUS OF HOUSING: 1960

Series HC(3)-9

CITY BLOCKS

Fairbanks, Alaska

Prepared under the supervision of WAYNE F. DAUGHERTY, Chief Housing Division



U.S. DEPARTMENT OF COMMERCE Luther H. Hodges, Secretary

BUREAU OF THE CENSUS Richard M. Scammon, Director (From May 4, 1961) Robert W. Burgess, Director (To March 3, 1961)



State of the state

BUREAU OF THE CENSUS

RICHARD M. SCAMMON, Director (From May 4, 1961) ROBERT W. BURGESS, Director (To March 3, 1961)

A. Ross Eckler, Deputy Director Howard C. Grieves, Assistant Director Conrad Taeuber, Assistant Director Morris H. Hansen, Assistant Director for Statistical Standards Charles B. Lawrence, Jr., Assistant Director for Operations Walter L. Kehres, Assistant Director for Administration Calvert L. Dedrick, Chief, International Statistical Programs Office A. W. von Struve, Acting Public Information Officer

Housing Division-

WAYNE F. DAUGHERTY, Chief DANIEL B. RATHBUN, Assistant Chief BEULAH WASHABAUGH, Special Assistant MILTON D. LIEBERMAN, Chief, Coordination and Research

Decennial Operations Division—GLEN S. TAYLOR, Chief Electronic Systems Division—Robert F. DRURY, Chief Field Division—JEFFERSON D. McPIKE, Chief Geography Division—WILLIAM T. FAY, Chief Statistical Methods Division—JOSEPH STEINBERG, Chief

Library of Congress Card Number: A61-9347

SUGGESTED CITATION

U.S. Bureau of the Census. U.S. Census of Housing: 1960. Vol. III, City Blocks. Series HC(3), No. 9. U.S. Government Printing Office, Washington, D.C., 1961.

For sale by the Superintendent of Documents, U.S. Government Printing Office, Washington 25, D.C. or any of the Field Offices of the Department of Commerce – Price 20 cents.

Fairbanks, Alaska

Table 1.-CHARACTERISTICS OF HOUSING UNITS, FOR THE CITY: 1960

Subject	Number	Percent	Subject	Number	Percent
All housing units	4,832	100.0	Occupied housing units-Con.		
CONDITION AND PLUMBING			COLOR		
Sound With all plumbing facilities. Lacking some or all facilities. Deteriorating. With all plumbing facilities. Lacking some or all facilities. With flush toilet. No flush toilet. Dilapidated.	828 617 211 127 84	68.7 63.2 5.5 17.1 12.8 4.4 2.6 1.7 14.2	White Nonwhite PERSONS PER ROOM 1.00 or less 1.01 or more AVERAGE NUMBER OF ROOMS	375	91.5 8.5 71.9 28.1
Occupied housing units	4,394	100.0	Owner occupied Renter occupied	4.2 2.7	• • • •
TENURE			VALUE AND RENT		
Owner occupied	1,540 2,854	35.0 65.0	Average valuedollarsdollarsdollarsdollarsdollarsdollarsdollars	18,900 129	

NOTE .- On the map for Fairbanks approximately 290 blocks are identified.

All and the second second

And and the second s

Table 2. -- CHARACTERISTICS OF HOUSING UNITS, BY BLOCKS: 1960

				All housit	ng units	by condit	ion and p	lumbing					Occi	ipied hou	sing units	<u> </u>		
	[[Sound			Deteri	orating			Ow	ner occupi	ed	Ren	ter occupi	ied		
Blocks	Total popu- lation	Total	Total	With all plumb- ing facil- ities	Lack- ing some or all facil- ities	Total	With all plumb- ing facil- ities	Lacl some facil With flush toilet		Dilap- idated	Total	Average value (dollars)	Aver- age num- ber of rooms	Total	Average con- tract rent (dollars)	Aver- age num- ber of rooms	Occu- pied by non- white	1.01 or more per- sons per room
TOTAL 2 4 5 6 7 8 9	*13311 *+25795 15 9 54 13 44 40 25 20 *+*25	4832 4 3 15 3 13 11 7 7 9	3320 14 4 3 4 6 7	3052 14 14 3 4 6 7	26B	828 ••• 1 •• 4 3 1 1 2	617 1 4 3 1 1 2	127	84 ••• ••• •••	684 ••• 5 5 2	1540 ••• 4 ••• 6 4 1 3	18500 15000	4.2	2854 11 6 3 2 6 5	129 145 94 146 95	2.7 3.6 2.3 4.0 6.8	375	1233 2 5 4 2 1
13 14 28 30 31 32 33 34 35	**28 2 69 2 143 15 12 184 **84 29	10 1 24 48 5 81 50 9	••• 1 ••• 42 4 3 51 40 3	1 1 41 4 3 49 18 3	· · · · · · · · · · · · · · · · · · · ·	10 21 ••• 6 1 30 10 5	10 16 3 1 20 5 3	3 6 4 2	2 3 1 4 1	2 ••• ••• 1 •••	15 15 21 22 52 6 3	3500 17500	4 • 1 4 • 3 • • • 2 • 7 3 • 8 • • •	7 5 21 29 32 6	96 ••• 121 ••• 98 114 96	4.4 2.4 3.0 2.1 2.3 3.5	6 • • • • • • • • •	7 10 1 1 1 4 4
36 37 38 40 41 42 43 44 45	77 20 **41 24 61 40 71 21 52 36	42 4 9 13 12 25 11 22 11	35 ••• 4 6 8 2 18 9	33 7 3 6 6 8 2 15 9	2	7 1 2 6 3 14 7 4	 1 2 6 3 13 6 3	5 1 	2 1 	1 3 1 3 2	15 6 10 6 9 6 5	13500 17500 12000 18500 15500 29000	3 • 1 4 • 3 7 5 4 • 8 2 4 • 8 2 4 • 8 5	20 3 1 3 4 14 14 5	120 116 	2.1 2.1 2.0 2.4	1	7 2 1 7 3 11 8 2
46 48 50 51 52 53 54 55	20 34 98 33 40 23 72 18 **21 4	7 10 27 10 19 11 29 9 3 2	7 3 18 8 3 1 18 4 •••	7 3 18 8 3 1 14 4 	· · · · · · · · · · · · · · · ·	6 6 2 4 3 10 3	6 6 2 4 3 2	· · · · · · · · · · · · · · · ·	•••• ••• ••• 9	1 3 12 7 1 2	2 8 9 8 6 3 8 2 •••	18500 24000 21000 15000 22000	4.3 5.0 4.5 4.8 5.1	5 2 18 2 10 6 12 6	136 129 52 52 102 94	3.4 2.7 1.9 1.8 2.5 3.0	1 4 2 5	1 3 10 1 3 6 1
56 57 59 60 61 62 63 65 66	2 **53 **25 27 **8 **61 *45 60 *98 *61	1 21 9 22 3 17 15 28 42 22	39 22 22 24 26 3	3 8 1 ••• 2 ••• 26 3	1 21	· · · · · · · · · · · · ·	· · · · · · · · · · · · · · · ·	· · · · · · · · · · · · · · · · · · ·	· · · · · · · · · · · · · · · · · · ·	18 15 15 28 14	9 3 1 4 7 9 9	11500 10500 10500 12000 10500	4 • 1 • • • 3 • 6 3 • 8 3 • 7 3 • 3	10 5 21 13 7 12 30 11	82 127 66 112 116 56 141 98	1.6 2.8 1.6 2.7 3.1 1.7 2.3 2.5	1 1 ••• 2 1 2 1	2 2 5 2 11 7 6
67 68	**48 338	20 179	5 177	2 166	3 11	•••	• • •	•••	•••	15 2	4 1	• • •	•••	16 162	114 169	1•4 1•4		3 89

City Block Characteristics

Table 2. -- CHARACTERISTICS OF HOUSING UNITS, BY BLOCKS: 1960-Con.

["Total population" contains no persons in group quarters unless preceded by asterisk: one asterisk (*) denotes less than 10 percent; two asterisks (**), 10 percent or more]

.....

l	Ī			All housin	g units l	oy condit	ion and pl	umbing			- 		Òccu	pied hou	sing units			
				Sound			Deterio				Ow	mer occupi	ed	Ren	ter occupi	ed		1.01
Blocks	Total popu- lation	Total	Total	With all plumb- ing facil- ities	Lack- ing some or all facil- ities	Total	With all plumb- ing facil- ities	Lack some facili With flush toilet	orall	Dilap- idated	Total	Average valuc (dollars)	Aver- age num- ber of rooms	Total	Average con- tract rent (dollars)	Aver- age num- ber of rooms	Occu- pied by non- white	or more per- sons per room
69 70 71 72 73 74 75 76 77 78	48 10 6 7 17 2 **36 42 14 24	436 22 52 10 19 7	5 10 6 2	11 6 ••• 3 ••• 10 4 2 2	26 2 2	6 • • • • • • • • • • • • • • • • •	3 7 4 1	3	· · · · · · · · · · · · · · · · · · ·	••• ••• 5 3	•••• ••• 1 ••• 3 3 4		· · · · · · · · · · · · · · · · · · ·	42 6 ••• 3 ••• 5 15 4 2		1:5 2:5 4:0 2:5	· · · · · · · · · · · · · · · · · · ·	
79 81 82 84 85 86 87 88 89 90	37 73 16 17 15 24 50 7 38 42	25 30 6 3 9 16 3 22 22	29 5 1 4 11 22	15 29 5 1 ••• 4 11 ••• 17 14	1 ••• ••• 5 7	1 3 4	•••• 1 3 ••• 1 4 •••	···· ··· 1 ···		9 1 2 3 1	8 14 3 2 3 12 3	24000	•••	10 14 3 5 4 18 16	111 110 110	2.1 1.9 3.0 2.3 2.3		••
91 92 93 94 95 96 97 98 99 100	7 **24 43 15 11 35 61 76 9 20	3 9 7 12 18 31 4 10	32 9 2 10	10	30	7	···· 5 ··· 2 ···	···· 2 ···· ···		5 12 16 20	7 10 19	12500 12500 11500	3.9	ļ ε	161 145 140 82 110	4.6 3.1 2.3	 	
101 102 103 105 106 107 108 109 110 111	356 54 23 19 33 21 43 21 36 9	43 19 6 12 6 13 5		8 1 8 3 8 5 8	•••	127	8 2 3 3	10	· · · · · · · · · · · · · · · · · · ·	2		19500 19500 13500 5 23000 9 9500	4.8 4.6 5.8	37		1.2	2	
112 113 114 115 115 117 118 119 121					1			2				5 18500 5 26000 6 1650	5.3			2.4		•
122 123 124 125 126 127 128 130 131 132	4 4 **4 3 **11 2 5	2 5 1 3 1 9 2 2 7 1 8 2 2 7	1 3 4 2 1 3 5 7 2 1	2 7 1 5 4		2	5	5 • • • •				5 0 1800 4 8 1900 5 1800	0 4.1 0 4.2 0 5.2 0 4.2		B 14	4 4 4 4 4 4 4 4 4 4 4 4 4 4 4 4 4 4 4		1
133 134 135 136 137 138 142 144 144 147	· 3 · 9 · 3 · 34 · 2 · 14 · 8	7 1 9 3 8 1 4 7 0 4 7 2 7	1	D 10 9 2' 1 1 7 7 4 4 2 2	2 2 3 4 2	•••				3 · · · · · · · · · · · · · · · · · · ·	2	7 3400 1 1850 6 1 8 2700 1 3800			8 12 7 10 4 9 • • • 1 • •		3 2	•
148 149 150 155 156 157 158 159 160 161		6 2 9 1 1 1 9 5 3 1 4 4 0	3 4 1 1 2 2	6 2 1 1 6 1 • • • • • • • • • • • • • • • • • • •								6 2500 9 2200 1 1900 0 1450 0	0 4.0 0 4.0 0 4.0 0 4.0 0 4.0 0 4.0 3.0		3 4 5 14	7 4 .		•••••
162., 164., 165., 166., 168., 169., 170.,		5 1 51 4 58 1 52 1	10 4 14 1 18 1	1 1 1 1 0 4 5 1	1 •• 1 •• 0 ••		4 1	4			•	7 1950 6 •• 5 ••	0 4 4	4 7 2 3 • 1 4 1	+ + + + + + + + + + + + + + + + + + +	• • • • • • • • • • • • • • • • • • •	B D 0	

Fairbanks, Alaska

Table 2. -- CHARACTERISTICS OF HOUSING UNITS, BY BLOCKS: 1960-Con.

["Total population" contains no persons in group quarters unless preceded by asterisk: one asterisk (*) denotes less than 10 percent; two asterisks (**), 10 percent or more]

			. <u></u>	All housin	ng units	by condition	tion and p	lumbing			=		Occi	upied hou	sing units			
				Sound			Deteri	orating			Ow.	ner occupi	ed	Rer	ter occup	ied		1.01
Blocks	Total popu- lation	Total	Total	With all plumb- ing facil- ities	Lack- ing some or all facil- ities	Total	With all plumb- ing facil- ities		king or all ities No flush toilet	Dilap- idated	Total	Average value (dollars)	Aver- age num- ber of rooms	Total	Average con- tract rent (dollars)	Aver- age num- ber of rooms	Occu- pied by non- white	or more per- sons per room
171 172 175 175 176 178 179 180 181	39 42 32 38 71 **84 18 101 16 49	11 12 19 16 38 35 7 50 6 17	2 3 6 12 13 5 18 2 7	2 33 2 6 12 12 17 27 7	4 6 1 4 1	8 6 1 6 2 1 22 4 3	6 1 5 1 12 12 4	10	• •	1 3 10 9 20 20 10 10 	4 11 10 4 13 10 3 10 4 8	9500 20000 12500	4.5 3.3 3.8 3.8 3.7 5.3	7 1 11 22 21 1 37 2 5	87 127	3.3 2.7 2.0 1.6 2.0 2.4 3.2	1 1 4 •••	34 15 66 17 14
182 183 184 185 186 187 188 189 190 191	104 29 22 21 31 14 267 218 14 24	31 11 6 4 11 6 70 62 4 7	5 10 5 10 6 70 62 7	5 10 5 10 6 69 62 7	· · · · · · · · · · · · · · · · · · ·	20 1 	20 1 1 	· · · · · · · · · · · · · · · · · · ·		6 1 	16 6 4 20 8	12500 20000 17000 25000	3.9 5.3 4.7 4.8 5.5	15 2 4 49 53	149	3.9 3.0 3.3 2.6	1	10 2 3 27 35
192 193 194 196 197 198 200 201 202	44 127 54 53 18 97 10 34 31 42	14 38 20 14 7 38 4 9 11	11 15 2 1 20 ••• 3	11 15 8 2 1 20 ••• 3	· · · · · · · · · · · · · · · · · · ·	2 13 9 3 2 2 5 6	2 13 9 3 ••• 1 ••• 5 5	••••	· · · · · · · · · · · · · · · · · · ·	1 10 3 6 16 ••• 4 6	8 22 13 4 19 • • 5 4 8	25000 20000 22000 14000 22000 14000 22000	5.3 4.4 5.1 4.9 3.5 7.0 5.3	6 15 6 3 16 3 4	132 117 131 136	4.2 3.0 2.0 4.5 3.3 3.8	2 2 2	1 8 4 1 6 1 2
203 204 205 206 207 208 210 213 214	67 56 4 101 **97 91 *891 9 53	23 19 1 25 26 21 268 3 17	3 12 25 26 21 268 	3 12 *** 25 25 21 268 ***	· · · · · · · · · · · · · · · · · · ·	14 、5 ···	14 5 ••• ••• •••	· · · · · · · · · · · · · · · · 5	· · · · · · · · · · · · · · · · · · ·	6 2 6	5 14 20 17 15 1	19000 17000 39000 34000 40000	4.6 4.2 6.0 5.4 5.7	16 5 4 5 4 264 12	122 119 158 122	3.0 3.6 3.0 3.1 2.3	2	7 2 4 3 101
215 216 217 218 220 221 222 222 223 224	65 10 *354 11 19 67 33 3 **54 48	23 3 118 8 38 12 2 16 15	13 96 3 4 26 5	9 95 3 4 26 5	4	3 3 1 2 4 11	3 3 1 2 4 11	· · · · · · · · · · · · · · · · · · ·	· · · · · · · · · · · · · · · · · · ·	7 19 4 2 8 7 	7 18 2 4 6 4	20000 20000 19000 18000	4.3 4.2 4.0	14 95 2 3 27 7 9 14	129 150 142 125 126 137	2.9 3.6 1.7 3.6 3.2 3.0	2	6 13 1 2 10 2 4
225 226 228 230 231 232 235 235 236 237	2 4 83 5 100 221 141 5 52 **91	1 35 1 25 48 34 3 17 30	22 25 48 34 17 28	22 25 48 34 17 19	· · · · · · · · · · · · ·	11 2	10	· · · · · · · · · · · · · · · ·	1	2	6 5 7 8 ••• 8	19500 10500	3.7 4.2 4.7 4.8 3.7	24 19 41 26 9 18	122 151 148 146 127 94	2.5 4.0 4.0 4.0 3.4 2.1	1 2 2 4	12 9 21 11 3 9
239 240 241 242 243 244 245 245 246 246 248	**39 13 60 118 105 92 110 111 2 89	21 3 22 39 38 29 37 35 1 27	14 14 39 27 19 19 14 	6 12 34 27 19 19 13 24	8 5 1	8 10 7 16 17 2	5 7 7 14 16 2	.3 2 	···· ··· ···	7 ••• 1 3 2 4 •••	6 4 9 9 10 14 14 8	13000 13000 19500 14000 8000	4.3 3.3 3.9 4.8 3.7 3.4 3.9	12 16 28 25 15 19 18	68 106 142 130 131 124 122 132	1.3 2.9 3.2 3.0 5.5 2.9 2.8 3.1	4 ••• 8 2 5	4 6 12 10 6 10 13
249 250 251 253 254 255 256 257 258	66 80 45 58 95 61 73 36 12 46	24 23 16 21 37 20 26 13 4 20	18 13 10 15 25 10 7 3	18 13 10 15 24 9 6 2	1 1 1 1	695 51 12 14 4 •••	6 9 3 4 7 2 11 3 	2 1 3 	···· ··· ··· ··· ··· ··· ··· ··· ··· ·	1 1 1 8 5 6	7 5 9 9 9 6 12 4 3	15500 17500 17500 9000 	5 • 1 4 • 2 4 • 4 5 • 0 4 • 2 3 • 5 3 • 7 • • •	14 17 5 8 22 11 9 5	123 119 75 119 112 66 70 81	2.8 2.3 2.8 2.5 2.5 2.7 2.9 3.2 1.5	27 52 13 9 17 4	4 17 4 7 13 11 8 6
259 260 261 262 263 264 265	15 38 258 184 44 24 58	11 19 92 68 13 10 21	1 8 62 57 10 2 7	1 8 50 49 6 1 6	12 8 4 1	10 10 24 9 2 3 7	10 10 13 9 1 1	1 • • • • • • 1 1	10 1 1 1 6	1 62 1 5 7	3 31 9 8 3 11	10000 8000 10000 5000 7000	3•2 3•1 3•2 3•5 3•6	4 11 562 5 5 6	95 108 116 90 53 66	3.0 2.1 1.9 2.8 2.2 2.5	5 15 14 16 10 7 5	1 43 42 42 4 3 7

3

City Block Characteristics

Table 2.-CHARACTERISTICS OF HOUSING UNITS, BY BLOCKS: 1960-Con.

["Total population" contains no persons in group quarters unless preceded by asterisk: one asterisk (*) denotes less than 10 percent; two asterisks (**), 10 percent or more]

			b	All housi	ng units	by condi	tion and p	lumbing					ბო	upied hou	ising units	1		
	1 ·			Sound			Deteri	orating			Ov	vner occupi	ied	Rei	nter occup	ied		
Blocks	Total popu- lation	Total	Total	With all plumb- ing	Lack- ing some or all	Total	With all plumb-	some	king or all ities	Dilap- idated	Total	Average value	Aver- age num-	Total	Average con- tract	num-	Occu- pied by	i.01 or more per-
				facil- ities	facil- ities		ing facil- ities	With flush toilet	No flush toilet		Total	(dollars)	ber of rooms	Totai	rent (dollars)	ber of rooms	non- white	sons per room
266 267 268 271 271 273 274 275 276 281 283 284	6 222 111 7 21 18 39 12 8 5 8 37	264 4 1277 86 105 2433	···· 2 3 11 5 1	1	···· 1 2 2 	2 3 2 1		2	···· ··· 2 1 2 2 1	1 ••• 3 3 3 3	3 7 6 5 2 3	6500 5000	3.9 3.2 2.8	9 4		· · · · · · · · · · · · · · · · · · ·	•••• ••• ••• ••• ••• ••• •••	···· 2 2 4 1 1
284 285 286 287 288 289 290	3 20 3 90 21 60 40	4 9 28 5 30 23	3 21 4 23 6	1 21 4 22 6	2	5 1 6	5 1 4	••••		6 2 1	3 9 2 5	9000	4.4	2 17 3 16	126 111	··· 3·1 2·5	••• 4 1 4	4 12 1 7
292 293 294 295 296 297	92 28 31 47 43 12	38 10 19 19 15 4	22 10 10 17 11	21 10 8 12 8	1 2 5 3	16 ••• 7 2 3 •••	15 3 2	1	1 ••• 2 1 •••	16 ••• 2 ••• 1 •••	6 23 4 13 11 7	11000 9500 8500	3.7 3.0 3.1 3.3 3.3	9 4 ••• 8 •••	81 124 ••• 91 96	2.8 2.7 2.7 2.4	8 10 6 7 9 7	3 9 2 2 5 5

K

4

U.S. CENSUS OF HOUSING: 1960

Series HC(3)-10

CITY BLOCKS


Phoenix, Ariz.

Prepared under the supervision of WAYNE F. DAUGHERTY, Chief Housing Division



U.S. DEPARTMENT OF COMMERCE Luther H. Hodges, Secretary

BUREAU OF THE CENSUS Richard M. Scammon, Director (From May 4, 1961) Robert W. Burgess, Director (To March 3, 1961)





BUREAU OF THE CENSUS

RICHARD M. SCAMMON, Director (From May 4, 1961) ROBERT W. BURGESS, Director (To March 3, 1961)

A. Ross Eckler, Deputy Director Howard C. Grieves, Assistant Director Conrad Taeuber, Assistant Director Morris H. Hansen, Assistant Director for Statistical Standards CHARLES B. LAWRENCE, JR., Assistant Director for Operations Walter L. Kehres, Assistant Director for Administration Calvert L. Dedrick, Chief, International Statistical Programs Office A. W. von Struve, Acting Public Information Officer

Housing Division-

WAYNE F. DAUGHERTY, Chief DANIEL B. RATHBUN, Assistant Chief BEULAH WASHABAUGH, Special Assistant MILTON D. LIEBERMAN, Chief, Coordination and Research

Decennial Operations Division—GLEN S. TAYLOR, Chief Electronic Systems Division—ROBERT F. DRURY, Chief Field Division—JEFFERSON D. McPIKE, Chief Geography Division—WILLIAM T. FAY, Chief Population Division—HOWARD G. BRUNSMAN, Chief Statistical Methods Division—JOSEFH STEINBERG, Chief

Library of Congress Card Number: A61-9347

SUGGESTED CITATION

U.S. Bureau of the Census. U.S. Consus of Housing: 1960. Vol. III, City Blocks. Series HC(3), No. 10. U.S. Government Printing Office, Washington, D.C., 1961.

For sale by the Superintendent of Documents, U.S. Government Printing Office, Washington 25, D.C. or any of the Field Offices of the Department of Commerce - Price 45 cents.

Phoenix, Ariz.

Table 1.-CHARACTERISTICS OF HOUSING UNITS, FOR THE CITY: 1960

Subject	Number	Percent	Subject	Number	Percent
All housing units	143,076	100.0	Occupied housing units-Con.		
CONDITION AND PLUMBING			COLOR		
Sound With all plumbing facilities Lacking some or all facilities Deteriorating With all plumbing facilities Lacking some or all facilities With fugh toilet No flush toilet	14,930 11,600 3,330 2,339 991	86.4 84.4 1.9 10.4 8.1 2.3 1.6 0.7	White Nonwhite PERSONS PER ROOM 1.00 or less 1.01 or more	125,286 6,797 114,516 17,567	94,9 5,1 86.7 13.3
Dilspidated Occupied housing units TENURE	4,590	3.2	AVERAGE NUMBER OF ROOMS Owner occupied Renter occupied VALUE AND RENT	5.1 3.5	
Owner occupied Renter occupied	87,565 44,518	66.3 33.7	Average valuedollarsdollarsdollarsdollars	12,800 71	

NOTE .--- On the map for Phoenix, approximately 5,540 blocks are identified.

Table 2.-CHARACTERISTICS OF HOUSING UNITS, BY BLOCKS: 1960

["Total population" contains no persons in group quarters unless preceded by asterisk: one asterisk (*) denotes less than 10 percent; two asterisks (**), 10 percent or more]

				All housi	ng units	by condit	ion and p	lumbing					Occi	upied hou	sing units			
	l I			Sound			Deteri	orating			0.	vner occupi	ed	Rer	ter occup	ied		1.01
Blocks within census tracts	Total popu- lation	Total	Total	With all plumb- ing facil- ities	Lack- ing some or all facil- ities	Total	With all plumb- ing facil- ities	some	king or all itics No flush toilet	Dilaہ۔ idated	Total	Average value (dollars)	Aver- age num- ber of rooms	Total	A verage con- tract rent (dollars)	Aver- age num- ber of rooms	Occu- pied by non- white	or more per- sons per room
PH-11 5 6 7 8 9 10 11 12	*1520 364 26 20 4 60 29 39 43 *418	504 139 10 9 3 15 13 20 18 138	462 127 10 9 15 11 20 18 136	447 121 10 9 15 11 18 17 136	15 6 2 1	26 10 1	17 6 1 	6 2 1	32	16 2 1 	326 91 9 8 13 10 14 13 86	11000 12500 12500 10000 9000 12000 9500 9500 10500	4.7 4.5 4.6 4.1 4.8 5.0 4.4 5.1 5.1	131 40 1 1 2 1 5 3 42	77 66 95	3.4 3.3 3.6 3.7	2	61 16 1 2 1 1 13
13 15 16 17 19 20 21 23	39 183 34 26 10 18 47 **153 7	12 53 10 4 7 9 24 15 3 2	10 34 10 7 8 24 15	10 30 10 7 8 22 15	4 • • • • 2 • • •	•••• ••• ••• •••	5 ••• ••• •••		1 	2 10 1	10 32 6 4 12 7 	6500 8000 7500 12000 32000	4.3 4.0 4.3 4.8 5.4	1 17 4 ••• 1 5 4 •••	57 ••• ••• 74	2.9 3.0 		3 20 1
PH-12 1 3 4 5 6 7 8 9	4252 724 3 11 5 10 25 44 289 141	1610 277 4 3 6 11 13 107 41	1384 230 3 7 11 95 39	1322 217 2 7 11 95 37	62 13 ••• 1 •••	150 36 2 4 1 3	123 29 22 2 1 3 2	15 2 2	12 5 2 	76 11 1 1 	993 150 2 5 7 82 28	9500 9000 *** *** 8000 12000 8500	4.3 4.2 4.0 4.9 4.6 4.4	455 82 ••• 1 3 4 16 8	74 62 77 65	3.6 3.6 3.9 4.1	1	194 37 1 3 3 6 12
10 12 13 14 15 16 17 18 19 20	55 8 2 7 16 10 8 17 33 12	21 4 3 4 5 4 8 3 6	19 ••• ••• 5 ••• 6 9	18 5 6 8 6	1 1	1 2 2	1			1	12 2 4 6 2	11000	4.3	7	67 62	3.4	····	1 1 2
21 24 25 26 27 29 30 32 34 35 36	16 42 19 61 253 12 320 44 58 54	12 14 6 22 74 97 12 28 24 14	11 14 6 21 57 57 84 12 28 24 14	11 14 6 21 57 82 12 28 24 14	2	1 15 8	1 14 8 			···· 1 2 ···· 5 ····	3 13 6 11 41 51 9 17 20 10	13000 11500 8500 9500 9500 9500 9500 10000 8000	5.5 5.7 4.0 3.9 4.5 5.1 4.7 4.4 4.2	5 1 9 30 37 2 8 4	78 155 72 111	3.6 3.6 3.8 3.6 3.6 3.6		22 26 26 1

Table 2. -- CHARACTERISTICS OF HOUSING UNITS, BY BLOCKS: 1960-Con.

				All housi	ng units	by condi	tion and p	lumbing					Occ	upied hou	ising units			
יום				Sound			Deteri	orating			0,	vner occup			nter occup			
Blocks within census tracts	Total popu- ' lation	Total	Total	With all plumb- ing facil- ities	Lack- ing some or all facil- ities	Total	With all plumb- ing facil- ities	some	king or all lities No flush toilet	Dilap- idated	Total	Average value (dollars)	Aver- age num- ber of rooms	Total	Average con- tract rent (dollars)	Aver- age num- ber of rooms	Occu- pied by non- white	1.01 or more per- sons per room
37 38 39 40 41 43 45 45 46	50 42 21 33 16 42 23 34 43 48	20 17 10 11 16 9 13 18 22	20 17 5 10 11 13 5 5 14 19	20 17 5 10 11 12 5 4 14 18	···· 1 ··· 1	5 M M 7 N M		· • • · • • · • • · • • · • • · • •	· · · · · · · · · · · · · · · · · · ·	···· 1 1 2 	12 10 4 7 5 7 4 4 11	8500 9000 10000 9500 6000	4.4 4.1 4.3 3.8 4.7 4.7 3.6	8 7 4 3 3 4 3 7 6 8	157 64 58 53 58	4.1 3.7 2.7 3.0 3.3	· · · · · · · · · · · · · · · · · · · ·	1 2 2 1 .1 .1 .1 .1 .1 .1 .1 .1 .1 .1 .1 .1
47 48 50 51 52 53 54 56	54 47 32 31 79 80 65 79 51 61	35 17 14 20 25 28 29 18 18	17 7 10 26 25 27 29 18 18	15 7 10 26 25 27 28 18	2	4 5 3 1 	1 4 3 1 	3		14 5 1 	14 10 9 23 20 20 20 21 14	6500 6000 10000 8500 9000 10000 11000 9500 9000	2.9 4.3 5.2 4.9 4.5 4.5 4.5 4.5 4.5 6 7	15 6 2 1 4 2 7 6 1 3	54 49 88 68	2.3 3.8 4.6 4.3	· · · · · · · · · · · · · · · · · · ·	4 1 2 3 ••• 3 1 2
57 58 60 61 62 63 64 64 66 67	40 47 63 63 68 48 29 39 26 42	16 13 18 21 21 18 10 15 9 14	16 13 18 21 21 18 10 15 9 14	16 13 18 21 18 10 15 9 14			· · · · · · · · · · · · · · · · · · ·		· · · · · · · · · · · · · · · · · · ·	••••	12 12 18 20 14 7 10 5 9	11000 11500 10000 9500 10500 9000 10000 ***	5.2 5.3 4.8 4.7 4.8 4.6 4.6 4.7 5.0 4.8	4 ••• 3 1 3 3 4 4 5	· · · · · · · · · · · · · · · · · · ·	4.0	· · · · · · · · · · · · · · · · · · ·	1 1 2 1 1 2
68 69 71 72 73 74 75 76 77	66 56 31 55 28 46 113 48 88 88	26 17 12 29 17 17 78 19 30 30	26 17 12 19 16 13 65 9 25	26 17 12 19 16 13 32 9 24	33	4 1 10 8 4	4 ••• 1 3 8 4	• • • • • • • • • • • • • • • • • • •	···· ··· ··· ···	 6 1 3 2 1 	10 12 8 10 9 6 61 9 16	9000 8500 10500 11500 7000 6500 6500 7500 8000	5.1 4.5 4.6 4.0 4.0 2.3 4.0 4.1	14 5 4 13 6 9 17 9 11	67 58 63 48 40 58 63	3.3 4.2 2.7 3.3 3.6 2.2 3.7 3.5		3 2 · 5 · 2 3 1 6 · · ·
PH-13 2 3 4 5 6 10 11 12	6930 382 122 96 39 170 24 5 50 89	2436 130 27 25 21 85 12 20 28	2093 127 25 20 80 12 ••• 19 22	2066 127 25 20 78 12 19 22	27 2 	282 1 4 6	264 1 4 	12	6 2	61 2 1 1 1	1547 107 23 21 10 53 5 5 9 9	11000 13500 10500 16500 16500 16500 16500 13000 10000	4.8 5.0 5.0 5.2 5.2 5.2 5.2 5.2 5.2 5.2 5.2 5.2 5.2	617 8 3 3 *** 4 *** 10 18	72 92 ••• ••• ••• 79 77	3.4 4.3 3.8 3.7	7	280 9 3 1 4
13 14 15 16 17 18 19 20 21 22	58 45 3 18 32 73 30 14 9 57	22 30 7 4 10 32 13 4 3 18	18 15 7 5 16 10 10	16 10 7 4 16 10	2 5 1 	3 12 3 11 3 6	2 10 2 10 3 6	1 ••• 1 1 •••	2	1 3 ••• 5 ••• 2	13 11 3 16 7 7	5500 ••• 8500 8500	3.5 2.7 4.6 4.0 	8 12 2 6 10 5	64 51 59 53 56	3.4 1.8 3.5 3.3 3.4 3.4		4 1 3 4 1
23 24 25 26 27 28 29 30 31 32	34 21 12 3 58 43 29 80 94 57	10 8 5 41 16 16 32 30 23	10 8 5 12 14 20 9 23	10 8 5 12 10 20 9 23	· · · · · · · · · · · · ·	4 3 2 10 4	···· ··· 3 3 2 9 4 ···		···· ··· ···	*** 2 1 ** 2 17 **	9 7 4 20 14 6 12 14 14	14500 17500 9500 6500 6000 7000	5.1 5.0 4.0 4.1 4.2 3.9 4.3 4.3	1 1 3 2 7 19 10 6	 59 54 53 61	 3.6 2.7 3.7 4.5		2 3 1 4 6 2
33 34 36 37 38 39 40 41 42	43 61 27 56 170 155 91 86 66 83	12 32 8 25 81 85 40 27 24 25	10 24 8 23 55 52 39 25 23 12	10 24 8 23 55 51 39 25 23 12		2 8 25 25 1 2 10	2 8 ••• 25 25 25 1 2 1 10			1 8 3	10 13 5 14 35 39 20 14 17 11	6000 10000 8500 9500 7000 7500 8000 8500 8000	4.3 4.0 4.0 4.0 4.0 4.0 4.0 4.0 4.0 4.0 4.0	1. 13 8 34 30 11 12 7 11	68 63 52 54 66 72 57 63	3.4 3.0 2.9 2.9 4.1 3.9 3.6 4.1		7722554426
43 44 45 46 47 49	42 16 133 93 18 25	10 6 44 43 9 6	10 6 39 31 7 6	10 6 39 31 7 6		4 11 2	4 10 2		· · · · · · · · · ·	1 1 	8 3 23 23 6 5	8000 7500 6500 9500 8500	4.9 3.8 4.1 4.5 5.8	2 2 15 13 2 1	66 78	4.1 3.8	•••	4 9 5

Phoenix, Ariz.

Table 2.-CHARACTERISTICS OF HOUSING UNITS, BY BLOCKS: 1960-Con.

["Total population" contains no persons in group quarters unless preceded by asterisk; one asterisk (*) denotes less than 10 percent; two asterisks (**). 10 percent or more]

		All housing units by condition and plumbing									Occupied housing units							
Blocks				Sound			Deteri	orating			Ow	ner occupie	d	Ren	ter occup	ed		1.01
within census tracts	Total popu- lation	Total	Total	With all plumb- ing facil- ities	Lack- ing some or all facil- ities	Total	With all plumb- ing facil- ities	Lac some facil With flush toilet	or all	Dilap- idated	lated Total	Average value (dollars)	Aver- age num- ber of rooms	Total	Average con- tract rent (dollars)	age pied num- by ber non-	by	or more per- sons per room
50 51 55 56 57 59 61 62	35 57 68 54 45 106 90 29 34	10 20 17 16 16 31 32 12 9 11	10 20 17 10 16 31 31 12 9 11	10 20 17 10 16 31 31 12 9 11	· · · · · · · · · · · · · · · · · · ·	···· 6 ··· 1	6 1			· · · · · · · · · · · · · · · · · · ·	10 19 15 8 11 17 19 11 8 4	9500 10500 6000 8500 8000 8000 8000 12500	5.6 5.9 6.3 4.3 5.0 4.7 4.1 4.6 5.1	1 2 7 4 11 9 1 1 7	71 79 77 	3.1 3.1 3.9 5.1		1 25 5 5 5
63 64 65 68 68 69 70 71 72	8 1811 260 69 107 96 103 91 20 39	4 543 104 19 28 28 27 43 5 11	517 29 19 28 28 27 42 5 11	507 29 19 28 28 27 42 5 10	10	25 72	23 66 1	1 6	1	1 3	419 16 18 25 25 24 12	12000 7000 10500 11000 9000 9500 11000	5.092 5.10 5.10 5.07 5.0	90 81 2 23 5	81 53 111 97	3.3 2.9 3.0 4.0	23	61 20 5 5 5 5 5 2 1
73 74 75 77 79 80 81 82 83	50 39 19 27 18 54 52 84 27	15 13 8 20 5 22 18 30	15 13 7 8 18 1 22 18 29 10	15 13 7 8 18 1 22 18 29 10	· · · · · · · · · · · · · · · · · · ·	1 1 3 1	1 1 3 	· · · · · · · · · · · · · · · · · · ·		···· ··· ··· ···	13 11 3 7 8 2 15 13 21 8	9000 8500 12500 12500 14500 12500 12500	5 • 1 5 • 1 4 • 7 4 • 4 5 • 2 5 • 1 5 • 1 4 • 9	2 1 6 2 6 5 3 2	···· ··· 73 88 ···	3.3 3.5 3.4		3 1 2 5
84 85 87 88 99 91	21 17 29 60 58 29 67 181	10 6 9 18 18 10 18 58	10 6 9 18 18 10 18 54	10 6 9 17 18 10 18 54	· · · · · · · · · · · · · · · · · · ·	•••	••• ••• ••• ••• •••	· · · · · · · · · · · · · · · · · · ·	· · · · · · · · · · · · · · · · · · ·	· · · · · · · · · · · · · · · · · · ·	7 5 6 13 17 9 15 50	14000 10500 13000 9000 9500 9000 9000 16500	4.0 5.0 5.7 5.2 5.1 4.4 5.1 5.1	1 3 5 1 •••	360	3.6 4.7		1 2 2 4
PH-14 2 4 5 6 7 8 9 10	*2993 26 28 20 11 **83 40 86 45 95	1148 13 15 10 5 16 15 28 15 30	1072 13 15 10 5 13 14 27 14 30	1042 13 15 10 5 13 14 27 14 30	30	62 3 1 1 1	56 3 1 1 1		3	14	606 3 8 1 10 10 11 13 9 26	9500 7500 12000 10000 9500 10000 8500	4.5 3.8 5.0 4.9 4.8 4.7 4.6	425 7 5 7 5 5 4 14 5 4	80 70 88 76	3.2 3.1 3.4 2.9 3.0 4.6 3.6	5	118 2 ••• 1 ••• 1 1 1 1 2
12 13 14 15 16 17 18 19 21 22	103 98 46 69 27 36 33 41 3 81	28 41 20 22 9 10 20 18 3	28 40 20 22 9 10 19 16 33	28 40 20 22 9 10 19 16 	· · · · · · ·	1 1 2 	···· ···· ··· ··· ··· ··· ··· ··· ···	1		····	19 32 16 22 8 7 2 10 	10000 9500 9000 10500 10000 11500	4.4 4.5 4.8 4.9 5.0 4.9 4.9	99 5 44 ••• 16 7 •••	105	4.3 4.6 3.2 3.6 3.3		5 3 3 1
23 24 25 26 28 29 30 31 32	32 37 **47 18 119 108 37 49 36 **31	11 19 10 9 57 65 28 26 25 10	8 19 10 9 56 61 28 26 23 9	8 17 10 56 50 24 26 22	2 11 4 	1 3	2 1 2 			1 1 2	6 12 5 6 9 10 4 12 6	18000 9000 10000 5000 7500 12500	3.5 4.3 4.0 3.3 5.0 3.8 4.0 4.7	44 15 11	46 83 40 48 52	3.0 2.5 2.6 2.9 3.2	· · · · · · · · · · · · · · · · · · ·	3 1 2 14 6 3 1 4
33 34 35 36 37 38 39 40 42 43	38 58 **93 64 47 86 100 62 72 117	21 31 30 23 20 31 33 25 24 57	18 27 25 22 19 29 29 29 22 24 38	21 19 29 29 22 24	1 3 1 3	3 5 1 2 4 2	2 4 1			3 1 1 2	7 15 10 12 11 16 12 8 22 15	8000 6000 5000 8000 7000 7000 6000 11500		13 20 16	56 56 61 55 53 66	3.4 2.9 3.7 2.7 2.7 3.1 3.8		6 4 2 6 11 2 1
44 45 46 47 48 49 50	118 98 154 142 90 36 131	42 29 44 47 28 9 42	9	47 28 9	· · · · · · · · · · · · · · · · · · ·	8 1 	7 1 			2	21 25 39 44 27 5 32	11000 10500 11000 11000 9000	4•8 4•7 4•0	3		••••		4 2 3

1870) 1870)

Table 2. - CHARACTERISTICS OF HOUSING UNITS, BY BLOCKS: 1960-Con.

["Total population" contains no persons in group quarters unless preceded by asterisk: one asterisk (*) denotes less than 10 percent; two asterisks (**), 10 percent or more]

				All housin	g units b	y conditi	ion and pl	umbing		<u></u>		Occu	pied hou	sing units				
	ł			Sound			Deterio	orating			0	ner occupi	ed	Renter occu		ied		1.01
Blocks within census tracts	Total popu- lation	Total	Total	With all plumb- ing facil- ities	Lack- ing some or all facil- ities	Total	With all plumb- ing facil- ities	Lack some facili With flush toilet	orall	Dilap- idated	Total	Average value (dollars)	Aver- age num- ber of rooms	Total	Average con- tract rent (dollars)	Aver- age num- ber of rooms	Occu- pied by non- white	or more per- sons per room
PH-15 2: 3 4 5 6 7 8 9	*4056 *277 167 290 45 108 90 94 79 64	1289 96 73 85 14 29 21 18 22 14	1198 71 56 85 14 29 21 18 22 14	1167 68 55 14 29 21 18 22 14	31 3 1	80 21 14	62 18 10	12 1 4	6 2 	11 4 3	752 42 32 62 12 28 15 12 20 12	8500 7500 6000 10000 10000 9000 9000 9000 7500 8000	4 • 7 4 • 0 4 • 1 5 • 5 5 • 5 5 • 5 5 • 4 4 • 6 4 • 8	397 38 28 9 1 1 4 5 1 2	• • •	3.7 3.9 3.4 4.7 5.4	3	204 17 8 9 2 1 5 4 5
10 11 12 13 14 15 16 17 18 19	48 72 68 23 58 57 69 37 63	19 31 30 7 17 17 24 12 24	16 27 16 14 21 11 24	15 26 7 16 14 21 11 24	1 1 	1 3 4 1 2 3 1	1 2 1 2 3 1 	1	1	2	13 21 8 4 11 11 11 7	5000 5500 5500 5500 5500 7500 6500	3.7 3.8 3.5 3.8 3.7 4.7 4.2 4.4	4 7 14 1 6 4 7 	64 70	3.6 3.6 4.0 3.3 3.7		22 . 62 4 3 3 2 4
20 21 22 23 24 25 26 26 28 29	294 131 74 57 169 94 94 121 137	107 46 22 18 51 29 28 12 39 42	104 45 20 13 51 29 28 7 38 40	97 39 19 13 48 27 28 7 38 40	7 6 1 3 2	3 2 5 *** 5 1 2	1 2 2 5 1	1	1 ••• ••• ••• •••		36 26 14 9 41 18 19 22 13	9000 6500 7000 10500 11500 11000 7000 8500 9000	4 • 2 4 • 3 4 • 2 4 • 0 4 • 7 4 • 9 5 • 0 4 • 6 4 • 8	60 18 7 8 6 6 3 13 25	45 63 61 105 99 	2.9 2.9 3.7 3.6 4.3 4.3 5.8 3.8		20 6 3 7 2 2 2 5 10
30 31 32 33 34 35	233 163 104 131 148 349	80 43 30 35 44 108	43 30 34 44	77 43 29 34 44 98	3 1 2	1	···· ··· ··· ···				52 36 20 27 35 39	9000 9500 8500 9000 9500 10500	4.5 4.9 5.2 4.9 5.0 4.7	22 5 7 5 4 57	77	3.7 5.0 4.4 4.4 3.7		11 3 4 8 4 26
PH-16 1 2 3 4 5 6 8 9	*66666 24 36 133 126 34 315 162 147 122	8 35 27 8 71 35 35	4 8 35 27 8 71 35 35	27 8 71 35 35	2	12			3		6 31 22 8 63 26 32	10500 10500 11000 10500 10500 10500	6.3 6.2 6.2 6.2	2	88 92 101	5.3	· · · · · · · · · · · · · · · · · · ·	229 2 4 4 11 3 1 5
10 11 13 14 15 16 17 18 19 20	396 76 140 153 150 180 315	303 160 35 36 36 30 30 30 30 30 30 30 30 30 30 30 30 30	297 159 19 5 36 36 31 2 42 69	295 159 19 35 36 31 42 69		4		2			154 17 29 33 25 39 58	13500 11000 13000 10500 10000 10000 10000	5.3 3.4 5.8 5.6 5.9 6.0 6.0 6.1			4.9 3.3 5.8 5.8	2	13 1 5 2 4 12
21 • • • 22 23 • • • 24 25 • • • 25 26 • • • 27 28 • • • 28 29 • • • 30 • •	11 26 16 20 *19 9	7 3: 7 6: 3 4: 3 4: 5 4: 9 2: 1	4 2 32 69 2 42 2 42 2 42 2 42 2 42 2 42 2 42 2 4	32 69 42 42 42 42 42 16							20 50 30 30 11	10000 10500 10500 10500 10500 10000 10000	6.1 6.0 5.9 5.2 5.2 5.1 5.3			5 5 C		6 3 12 9 6
31 32 33 34 35 38 39 40 41 42	. 8 . 9 . 18 . 17 . 11 . 11 . 11 . 9	8 2 6 2 7 4 4 3 3 5 5 5 2	0 20 0 20 4 4 6 4 0 3	20 20 20 20 20 20 20 20 20 20 20 20 20 2							1 1 3 2 2 4	5 10500 8 10000 2 10000 5 9500 6 9500 2 8500 5 9000 9 8500	5.2 5.1 5.2 5.1 5.2 </td <td></td> <td>3</td> <td>5 5 4 4 5 4 4 7 4 5 8 4 4</td> <td></td> <td>3 5 9 8 1 6 9 7</td>		3	5 5 4 4 5 4 4 7 4 5 8 4 4		3 5 9 8 1 6 9 7
43., 44., 45., 46., 47.,	. 5	6 1 5 1 6 1	8 1 9 1 7 1 7 1 0 5	9 10 7 11 7 11								5 850 2 900 1 950	0 4•3 0 4•7 0 4•5	5	2 1 4 6 8 6 8	7 5.0		2 4 3
PH-17.	12	1 3	3∦ 3		2	•	1	1	• ••	• ••		0 1650	0 5.3	3	2	• ••	• ••	

Phoenix, Ariz.

Table 2.—CHARACTERISTICS OF HOUSING UNITS, BY BLOCKS: 1960—Con.

["Total population" contains no persons in group quarters unless preceded by asterisk: one asterisk (*) denotes less than 10 percent; two asterisks (**), 10 percent or more].

a companyation of the local in the second second

				All housir	g units	by condit	ion and pl	umbing			Occupied housing units								
				Sound			Deterio	rating			Ow	ner occupi/			iter accup			1.01	
Blocks within census tracts	Total popu- lation	Total	Total	With all plumb- ing facil- ities	Lack- ing some or all facil- ities	Total	With all plumb- ing facil- ities	Lack some of facili With flush	n all ties No Hush	Dilap- idated	Total	Average value (dollars)	Aver- age num- ber of rooms	Total	Average con- tract rent (dollars)	Aver- age num- ber of rooms	Occu- pied by non- white	or more per- sons per room	
3 4 5 6 7 8	119 76 148 136 111 178	40 22 46 42 30 47	34 22 46 42 30 47	34 22 46 42 30 47	•••	5	5	toilet	toilet	1	30 21 40 41 29 44	21000 20000 15500 15000 13000 13500	5.9 5.7 5.7 5.6 5.7 5.7	7 3 1 1 3	69	3.7	••••	222	
9 10 11 12	124 155 80 157	32 44 23 46	30 44 23 46	30 44 23 46	•••	1	1 	••••	* * * * * * * * *	1	28 43 23 44	17500 21000 16000 20000	6.0 6.3 5.9 6.1	4 1 •••	•••	* ,	• • •		
13 14 15 17 18 20 21 22	35 16 40 25 128 184 138 216 130	9 12 18 74 57 38 61 44	9 62 18 7 34 57 38 61 43	9 12 16 7 34 57 38 61 42	2	••••			· ·		9 5 11 16 7 33 48 35 49 35	27000 31000 26000 26000 20000 19000 21000 21000 22000	6.3 7.2 6.8 6.6 6.1 5.9 5.9 6.1 5.9 6.5	···· 2 ···· 1 1 ···· 3 4	· · · · · · · · · · · · · · · · · · ·	· ·		1 ••• 1 3 4	
23 24 25 26 28 29 30 31 32	556 36 100 271 141 55 57 112 53 51	158 15 28 79 36 19 27 36 17 19	150 11 28 76 35 19 27 36 17 19	150 11 28 76 35 19 27 36 17 19	• •	8 3 1	8 3 1 		•••		120 11 25 69 33 13 17 29 17	16500 29000 29000 22000 21000 23000 23000 31000 23000	5.5 5.9 6.8 6.4 6.5 5.8 6.2 6.6 6.0	28 2 6 2	105	4.3	1 •••• 1 •••• 1 1 1	11 2 2 	
33 34 35 36 38 39 40 41 42	69 126 44 176 39 23 164 63 402 **140	20 40 13 50 12 6 70 20 137 4	20 36 13 50 12 6 70 20 136	20 36 13 49 12 6 70 20 136		4 ••• ••• ••• 1	4 				19 34 46 11 6 58 15 114	28000 25000 25000 25000 12500 26000 22000	6.3 6.3 6.2 7.2 4.0 6.1 5.9	1 4 3 2 8 3 11	64 91			1 1 1 7 2 3	
PH-18 1 3 4 5 6 7 9	5161 424 59 246 90 2 220 172 78 26	1704 126 18 65 23 24 54 50 27 7	1668 124 18 60 23 ••• 50 49 27 7	1661 124 18 60 23 50 49 27 7	7	22 1 4	1 4 				116 17 53 21 47 45	22000 26000 14500 11500 14500 14500 12500	6+0 6+1 5+4 5-3 	9 10 2 3 4		3•1 4•7 4•4		75 4 ••• 2 ••• 9 1	
10 11 12 13 14 16 17 18 19	95 43 50 44 396 125 109 106 93 90	14 117 39 35	14 115 38 34 36 35	14 114 38 33 36 35		2 2 1 	2 1 				11 12 99 25 24 28 32	1 13000 1 12500 1 12500 2 14000 2 23000 5 16500 4 18500 2 13000	5.2 5.7 5.8 5.9 5.4 </td <td></td> <td>L •••• L ••• L •• L •</td> <td>4.5 4.5 3.7 4.2</td> <td></td> <td>1 1 2 3 5 2 3 2 5 2 5</td>		L •••• L ••• L •• L •	4.5 4.5 3.7 4.2		1 1 2 3 5 2 3 2 5 2 5	
20 21 22 23 24 25 26 27 28 29	84 92 74 42 85 199 123 130 50 60	34 12 27 61 36 39 18	31 34 12 27 61 35 39 18	12 27 61 35 39 18							30 22 1 25 31 31	0 14500 2 19000 5 14500 5 14500 2 11500 2 11500 8 12500	5.2 5.2 5.4 5.5			5.0		22	
30 31 32 33 35 36 36 37 38 39		16 12 126 129 129 19 49 36	16 12 118 129 129 19 49 36	16 12 118 129 129 18 49 35			6					3 12500 2 28000 8 14500 2 15000 3 16000 7 20000 4 15500	0 5. 0 5. 0 5. 0 5. 0 5. 0 5. 0 5. 0 5. 0 5. 0 5. 0 5. 0 5.		1 6 10 5 13 2	6 3.1 9 3.1 6 4. 3 2.	B	1 4 1 5 1	
40 41 42 43 43 45	131	68 10 28 37	68 9 28 35	66 9 28 35	2						4 2 2	9 1900 6 1950	0 6•1 0 6•1 0 6•1	2 2 5	2 9 8 1 8 9 5	6 3.: B 4,	2		

and the second s

City Block Characteristics

Table 2. - CHARACTERISTICS OF HOUSING UNITS, BY BLOCKS: 1960-Con.

["Total population" contains no persons in group quarters unless preceded by asterisk: one asterisk (*) denotes less than 10 percent; two asterisks (**), 10 percent or more]

Occupied housing units All housing units by condition and plumbing Owner occupied Renter occupied Deteriorating Sound 1.01 Lacking some or all Occu Blocks Total Aver or With Aver With Lackwithin Average pied by more age num ber age popu-lation Dilap ail all ing some conper-sons census facilities Average num Total plumb nlumb idated Total tract tracts Total value bei of non Total Total or all faciling facil-(dollars) rent (dollars) ing facil-With No white per of room flush toilet flush room room ities ities ities toilet 165 146 3.8 22 1027 31000 6.8 PH-19... *4260 1328 1315 1315 12 12 1 59 24 31 20000 41000 5•9 7•9 7•1 7•8 10 2 2 5.5 , •••• 1 100 ... 1... 2... 3... 4... 227 71 30 71 29 71 29 ... •••• •••• ::: ::: 34 8 10 38000 33000 34 8 10 51 19 22 ••• 117 40 34 8 10 51 19 ••• ... 1 2 ... 8 6•1 6•6 7•8 ••• ••• ... 27000 ... 2 5... ... 28 42 18 29000 181 70 19 51 19 38000 7... 6.7 •••• 30000 6 21 8... 33000 6.9 22 22 ... 9... 84 ... ••• 7.0 1 3 1 . . . 1 ••• 34000 24 20 47 26 33 83 24 24 • • • ٠. • • 10... 34000 41000 12000 7•1 7•5 5•3 ••• ••• 122 11 12 13 53 35 33 172 52 35 52 35 ::: • • • • • • ... ••• 97 33 33 • • • 22 62 20 23 27 25 18000 6.3 2 8 4.5 ... 26 90 14... 81 26 90 22 26 30 26 90 ... 36000 35000 30000 7.3 284 80 93 97 ... 195 ... 2 1 15... ... 3 ••• ... 22 25 30 22 25 30 16 . . . 6.5 7.6 7.6 ••• 38000 41000 ••• . . . ::: 18.. ••• 19 113 25 25 25 • • • 20 34000 7.0 72 22 22 22 • • •• 20 ... •• • • ... 3 1 ... 30000 29000 38000 6•6 7•0 7•3 •••• 16 28 17 16 21 15 ••• •••• 51 16 16 25 17 ... 2 21... 22... 23... 25 17 ::: ... 65 60 2 7•4 7•5 6•7 1 3 102 14 37000 ... 1 58 164 *726 15 53 274 2 24... 15 15 22 1 15 53 274 77 19 21 ••• ••• 38000 53 3.8 166 25 ... ų 123 73 17 276 79 19 21 32000 26... 6.5 32 ••• 28000 ••• ... 1 77 19 21 283 ••• 2 ••• ••• ••• ... 21000 28... 62 77 ... 20 34000 6+8 29... ... •••• 29000 ••• • • • ::: 96 30 37 27 8 27 8 10 26 6.4 30... 31... 27 • • • 24000 5.3 7.3 ::: • • • ••• 8 10 18 28 14 32 10 5 21 14 31 38000 32... 33... 34... 35... 10 5•0 7•1 6•4 9 ... •••• 60 99 1.4 18 28 14 32 ••• 18 28 ... 33000 23 88 ... 2.8 ••• ... ••• 36000 47 14 32 ... ••• 33000 6.5 36... 111 ... •••• ••• ••• 6.2 28 27000 98 29 26 26 ... 73 1290 76 149 1105 19500 27000 5•7 164 97 4.2 11 1326 76 1292 76 4667 2 33 32 PH-20... *** 6 2 3 2 4 1 1 5 •••• ••• 2 75 6.5 5.3 • • • 1 ... 274 124 15 26000 27000 6•5 5•9 1 • • • 2... 505 48 149 149 ... ••• ••• • • • • • ••• 22 22 26 25 21 30 26 32 22 26 25 21 30 • • • ... 1 21 21 17 28 ••• • • • 90 91 76 • • • 19000 6+0 ... 4 . . . 26 25 15500 17500 6.0 5.4 5.5 5.7 ••• ···2 5 ... ::: ••• 6... • • • 21 30 ... 15 110 • • • 14000 26 29 15000 ••• 26 32 ... 8... 122 26 32 ... 5.5 2 2 20000 9... 117 • • • 7 31000 7.4 1 34 8 1 ----2 5 10... 29000 31000 ••• ••• ••• 12 7 6•8 7•0 ... 11... ••• ... •••• ••• 47 35 12 12 12 ... ••• •••• ••• 28 25 17 22 6 5 5 9 5 8 32 30 ••• ••• 28000 ... 122 112 73 84 32 30 32 30 132 5.2 13... 18500 ••• • • • 2 18 22 23 ••• 1 ••• 18 22 23 15... 18 22 23 9 9 ... 13 ••• ... ••• 16500 5+6 16... 1 22 108 14500 2 ... 1 5.6 42 38 ••• ••• ... •••• 18 ... 9 9 19... 9 ... • • • • • • 8 5+8 • • • 138 3 5.4 ••• ••• . . . • • • ... • • • ... • • • 20 15000 1 20... 97 21 21 21 ... 2 118 41 92 ••• ••• ••• 28 28 28 28 17000 5.4 ... 21 ... 35 ... 10 21 43 11 28000 14000 6.3 5.8 5.6 11 24 11 24 22... 11 24 •••• 5.6 ... 1 ••• 19000 23000 48 12 13 ... ••• ••• 162 45 48 48 12 24... • • • 6.1 6.3 5.6 5.6 ••• 1 ••• ... 2 25 ... 12 ... 1 23000 ••• 26... 62 55 57 97 13 ••• ••• 13 ••• 12 16 1 3 ••• . . . 16 15 30 • • • 16 15 30 16 15 30 18000 1 14 16500 ... 28 ... 26 15500 5.2 29 34 2 33 2 30... 83 22 49 22 42 13 106 10 7 22 • • • ••• ••• ••• • • • 22 16500 5.5 •• 3.4 22000 82 2 15 9 75 8 7 6 • 1 42 13 106 10 7 31... 1362 ••• 28 352 33 13 113 10 7 32... ••• ••• 5.1 90 3.4 ••• 5.4 17500 ... 15000 6.0 5.6 5.1 ••• ••• ... 34 ••• ••• •••• . . . 35... 36... 37... 21 35 101 8 34 5 16 23 •••• ••• ••• 10 37 3 8 21000 19 76 2.8 33 27 16500 5.6 ... ••• ... ••• ••• ••• 38... 49 5 16 5 16 ••• ••• ... 2 14 5.6 17500 5.5 5.3 ... 16000 95 40... 46 119 96 12 31 12 30 11 1 5 12 • • • • • • 2 3 3 13 5.0 1 41... 25 12500 30 1 1 2 • • • 25 31 135 14000 13500 16500 27 25 2 ... 25 5.4 1 5.1 2 27 ... 43... 114 491 31 148 31 136 ••• 28 85 11 4.3 11 . . . 1 117

1 6

1

Phoenix, Ariz.

Table 2. -- CHARACTERISTICS OF HOUSING UNITS, BY BLOCKS: 1960-Con.

		w		All housin	g units b	y condit	ion and plu											
	ĺ			Sound			Deterio	rating			Ow	ner occupi	ed 🛛	Rer	iter occup	ied		1.01
Blocks within census tracts	Total popu- lation	Total	Total	With all plumb- ing facil- ities	Lack- ing some or all facil- ities	Total	With all plumb- ing facil- ities	Lack some c facili With flush toilet	or all	Dilap- idated	Total	Average value (dollars)	Aver- age num- ber of rooms	Total	Average con- tract rent (dollars)	Aver- age num- ber of rooms	Occu- pied by non- white	or more per- sons per room
PH-21 1 2 3 4 5 7 8 9 10	*4572 88 90 115 77 76 41 29 52 49	1413 33 31 30 24 21 17 10 19 18	1341 32 31 30 23 21 17 8 17 13	1329 32 31 30 23 21 17 8 17 13	12	68 1 1 2 2 5	67 1 1 2 5	1		4	1016 10 22 27 18 14 6 4 8 6	11500 24000 14000 11000 11000 14000 ••• 9000 10000	4.9 5.3 5.6 5.2 4.6 5.0 4.2 4.3 4.7	297 16 3 5 7 11 6 11 9	92 73 72	3.8 3.3 3.2 4.4 3.1 3.6 4.3 3.5 3.7	8	194 7 4 4 3 2 1 2 2
11 12 13 14 15 16 17 18 19 20	60 **58 30 38 63 83 70 53 72 89	16 11 12 21 27 21 16 24 30	15 7 9 11 23 23 21 14 24 27	15 7 9 11 23 21 14 24 27	· · · · · · · · · · · · · · · · · · ·	1 2 1 ••• 4 ••• 2 •••	1 4 2 1 4 2 1					10500 12500 11500 10500 12500 12500 9000 9000 8500	4•9 4•8 4•2	3 4 2 3 3 5 5 10 2 5 5 5 9	77			4 2 2 3 5 6 1 8
21 22 23 24 25 26 27 28 29 30	101 103 109 79 105 79 112 74 72 65	34 29 34 32 34 25 35 30 19 18	31 21 30 27 19	27 19	1 1 	4 4 2 5 	1 2 4 5 3	· · · · · · · · · · · · · · · · · · ·			17	11000 10500 16500 16500 10000 10000 10000 10000 10000 10000 10000 10000 10000 10000 10000 10000 10000 10000 10000 10000 10000 10000 10000	4 • 3 4 • 8 4 • 6 4 • 7 4 • 0 4 • 1 4 • 1 4 • 6 6 • 0		L 78 7 75 4 • • • 5 8L 7 65 7 79 5 62	4.9 3.5 4.0 3.6 4.0		5 7 6 5 5 5 12 1 1
31 32 34 35 36 37 38 40	191 365 97 132 74 62 272 61 62 60	17 19 78 16	124 26 35 17 19 63 16 15	26 35 17 19 63 16			13				44	5 13500 5 12500 2 13000 7 13000 3 13000 9 9000 4 9000 1 9000	5.4 5.5 </td <td></td> <td></td> <td>5 3.</td> <td></td> <td>2 2 1 14 14 6 2</td>			5 3.		2 2 1 14 14 6 2
41 42 43 44 45 46 48 48 49 50	190 63 113 106 100 90 78 69	63 23 41 30 31 26 24 24	63 23 41 30 30 31 5 26 24 24	57 23 41 30 31 26 24 24							5 1 2 2 2 2 2 2 2	9 10500 2 9000 7 1000 8 950 6 1200 2 1250 3 1200 0 1300	3.2 0 5.0 0 5.0 0 5.0 0 5.0 0 5.0 0 5.0 0 5.0 0 5.0 0 5.0			9 3.	5 • • • 7 • • •	
PH-22 1 3 4 5 6 7 9 10		2 8 5 5 2 13 0 24 1 4	1	2 8 9 4 9 1 9 1 7 24 2 3		3	1 1 2 2 6 5 1 27	····			B 3 3 1 6 7 6 2	1 6 1450 2 1700 2 1050 4 1550 6 1500 5 1450	0 6. 0 6. 0 4. 0 5. 0 5.		1 4 10 7 50 7 4	0 4. 0 3. 8 2.	• • • • • • • • • • • • • • • • • • •	
11 12 13 15 16 17 18	8 4 5 16 33 13	9 2 2 1 5 1 5 4 9 8 4	6 2 6 1 7 1 7 4 9 9	1 2 6 1 7 1 6 4 8 9 7 3	1 ••• 6 ••• 7 ••• 5 8 7 •••		4 3				1 1 • 1 • 1 • 3 • 8	6 1150 8 1050 3 1450 5 1450 61 1350 64 1400 51 1200 21 1600	0 5 0 5 0 5 0 5 0 5	2 2 7 8 5	8	. 3.	2 ••• 7 6 3 ••	2
PH-23 1 2 3 4 7 8 9 10 11	· 13 · 1 · **5 · 2 · 3 · 2 · 3 · 2	2 3 5 1 3 1 5 1 5 1 5 1 5 1 3 1	1 •• 7 5 4 •• 6 1 0 5 5 1 5 1 5 1 0 1	1 5 1 1 9 4 1 1 1 4 1 0 1	1 1 9 4 1 4 0	•				2	2 3	75 1400 50 1400 6 1400 8 1400 8 1400 5 1400 8 1400 5 1400	00 5 00 5 00 5 00 5 00 6 00 6	8 5 0 6 0 6 0			3	2
12 PH-25 1 2 11	• *225 • **3 • **	7 75 6 1	2	5 74	3	•	4	4			1 54	48 1300	00 5- 4-	83	29 10	53 5	6	7 3:

City Block Characteristics

Table 2.-CHARACTERISTICS OF HOUSING UNITS, BY BLOCKS: 1960-Con.

			-	All housin	ıg units l	by conditi	on and p	lumbing	Occupied housing units									
Plasha				Sound			Deterie	prating			Ow	ner occupi	erl	Ren	ter occup		1.01	
Blocks within census tracts	Total popu- lation	Total	Total	With all plumb- ing facil- íties	Lack- ing some or all facil- ities	Total	With all plumb- ing facil- ities	Lack some of facili With flush toilet	or all	Dilap- ida ted	Total	Average value (dollars)	Aver- age num- ber of rooms	Total	Average con- tract rent (dollars)	Aver- age num- ber of rooms	Occu- pied by non- white	or more per- sons per room
12 14 15 16 17 18 20 21 22	216 102 151 29 67 84 91 73	34 34 55 27 23 31 27 27 27	34 34 55 272 231 26 27 27	34 35 27 52 231 26 27 27 27	· · · · · · · · · · · · · · · · · · ·		· · · · · · · · · · · · · · · · · · ·	· · · · · · · ·		· · · · · · · · · · · · · · · · · · ·	53 23 40 8 15 24 25 17	13000 13500 12500 11500 11500 12500 12500 12500 13000		···· 1 1 1 ···· ···	· · · · · · · · · · · · · · · · · · ·	· · · · · · · · · · · · · · · · · · ·		2 2 1 1
23 24 25 27 28 29 30 31 32 33	135 144 127 197 151 151 126 117 82 88	34 36 34 39 33 34 22 23 33	34 36 32 47 36 39 33 22 23 32	34 36 32 47 36 39 33 24 22 23 32	· · · · · · · · · · · · · · · · · · ·	2	2	· · · · · · · · · · · · · · · · · · ·			33 34 32 43 36 33 33 29 18 20 19	13500 13500 12500 13500 13500 13500 13000 13000 13000 13500		1 2 1 4 5 4 3 1	419	5.8	2 1 2 	311122422
PH-26 2 3 4 5 6 7 8 9	*8462 279 420 396 353 352 405 469 254 432	2201 105 102 101 85 89 99 108 62 113	2166 85 101 101 85 89 99 107 62 113			31 16 1 	29 16 1	···· ···· ···· ····	2	4	1886 54 84 76 83 95 99 60	13000 12500	6 • 1 5 • 5 5 • 8 5 • 8 5 • 8 5 • 7 5 • 5	211 31 10 13 8 4 2 7 1 3	103 160 121	3.7 5.2 5.5 5.6	2 1	7 13 7 7
10 11, 12 13 14 15 16 17 18 19	428 *398 509 444 224 189 457 152 184 170	110 97 144 110 76 41 110 43 55 47	110 76 41 110 42	110 76 41 110 42	· · · · · · · · · · · · · · · · · · ·		1	•••• ••• ••• •••	• • • • • •		100 88 126 104 51 37 105 28 47 40	13000 14500 14000 13000 13000 13000 13000 13500	5.5 5.6 6.0 6.0 5.9 5.8 5.6		133 82 171 115 115 106 5 70	5.3 4.0 6.2 5.6 5.6 3.6		11 12 8 3 4 8
20 21 22 24 25 26 27 28 29	224 340 283 300 201 139 119 139 *106 96	57 83 76 78 49 42 31 36 24 28	76 78 49 42 31 36 24	83 76 78 49 42 31 36 24			9	····	· · · · · · · · · · · · · · · · · · ·	1	43 72 64 37 35 29 32 21 24	11500 11000 11000 10500 10500 10500 10500 10500	5 • 7 5 • 7 5 • 5 5 • 0 5 • 7 7			5.2		10 7 13 5 7 1 5 2
PH-27 2 4 5 8 9 10 11	*3734 215 115 135 135 114 63 202 65 205	32 56 39 35 21 94 17	10 12 55 39 35 20 91	8 10 55 39 35 20 90	22	12 4 1 1 3			•••			5 8500 1 8000 5 10500 9 9000 5 7500 7 12000 9 10500 4 12000	4 • 0 4 • 1 4 • 1 4 • 2 4 • 4 5 • 4 5 • 4 5 • 4 5 • 4		1 30 8 20 5 80 7 7 9 60 2 90	3.0 2.1 5.3.0 2.3.1 5.3.1 5.3.1 5.3.1 5.3.1 5.3.1 5.3.1 5.3.1 5.3.1 5.3.1 5.3.1 5.3.1 5.3.1 5.3.1	0 3 5 5 7 6 1	9 9 6 3
12 13 14 15 16 18 19 20 21	95 108 74 79 *201 61 137 496 430 178	33 20 24 61 16 37 134 124	33 20 22 60 16 37 126	33 20 21 59 16 37 126		1						1200 1050 1050 1050 1050 1050 1050 1050 1050 1050 1050 1050 1050 1200 1200 1200 1800 1350	0 5.4 0 5.1 0 5.2 0 5.2 0 5.2 0 5.2 0 5.2	4 2 4 3 3 3 3	22 · · · · 8 55 · · · · · 8 51 · · · · 4 88 · 9. · · ·	1 4. 2 4.	• 0 4 • • •	. 21 . 21 . 4 . 8 1 5
22 23 24 25 26	66 159 218 122 31	37 55 44	37 5 55 44	7 37 5 55 44	5			• ••			- 3 - 5 - 1	2 1150 5 1750	0 5.	2 8 •• 4 1	5 13	• • • • • • • • • • • • • • • • • • •		2 7 3
PH-28 1 2 3 4 5	196 47 37 160 23			2 63 0 10 0 10 0 40 8 1				7			1 3 4		0 6. 0 6. 0 5. 0 5.	6 2 0 •• 0	1 16 • • • 1 • • 8 9 1 • •	2 3.	6	2

Table 2. - CHARACTERISTICS OF HOUSING UNITS, BY BLOCKS: 1960-Con.

["Total population" contains no persons in group quarters unless preceded by asterisk; one asterisk (*) denotes less than 10 percent; two asterisks (**), 10 percent or more]

<u> </u>			5	All housi	ng units	by condit	ion and p	lumbing					Осси	ipied hou	sing units			
D 1 1				Sound		- · · · ·	Deteri	orating			Ow	ner occupi	ed	Ren	iter occup	ied		1.01
Blocks within census tracts	Total popu- lation	Total	Total	With all plumb- ing facil-	Lack- ing some or all facil-	Total	With all plumb- ing facil-	some facil With	ities No	Dilap- idated	Total	Average value (dollars)	Aver- age num- ber of	Total	Average con- tract rent	Aver- age num- ber of	Occu- pied by non- white	or more per- sons per
				ities	ities		ities	flush toilet	flush toilet				rooms		(dollars)	rooms		room
7 8 9 10 11	66 48 29 135 44	16 15 9 31 12	15 13 5 31 12	15 13 5 31 12		1 2 4	1 2 4	• • • • • • • • • •	 	•••	15 10 6 28 11	14000 15500 14000 15500 14500	5.7 6.3 5.3 6.0 5.6	1 5 2 3	118	3.8	• • •	2 2 1
12 13 14 15 16	16 33 39 48 31	4 8 12 12 8	8 9 12 8	8 9 12 8	•••	· · · · 3 · · · ·	1 	*** 2 ***	••••		6 9 11 5	12500 17000 14500 14000	5•8 6•2 5•7 5•8	1 3 1 2	····	· · · · · · · · · · · · · · · · · · ·	• • • • • • • • •	2 1 1
17 18 19 20 21 22 23 24	27 49 45 26 183 58 48 48	8 14 13 7 53 16 17 13	8 14 13 7 51 16 16 13	8 14 13 7 51 16 16 16	· · · · · · · · · · · · · · · · · · ·	•••• ••• 2 •••		• • • • • • • • • • • • • • • • • • •		· · · · · · · · · · · · · · · · · · ·	5 12 13 7 45 15 14 13	14000 18000 19500 19000 22000 42000 36000 19500	5•2 5•9 6•2 6•0 6•4 7•5 7•7 5•7	2		4.6	· · · · · · · · · · · · · · · · · · ·	1
25 26	88 127	26 33	26 33	26 33	•••	•••					25 28	21000 13500	5•8 5•6	1				23
27 28 30 31 32 33 34	69 126 66 39 66 66 65 93	19 32 17 18 14 19 18 24	18 32 17 18 14 19 18 16 24	18 32 17 18 14 19 18 16 24		.1	1		· · · · · · · · · · · · · · · · · · ·	· · · · · · · · · · · · · · · · · · ·	14 24 15 17 13 18 16 14	15000 14000 14000 14000 19000 21000 15000 13500 14500	5.6 5.8 5.6 5.3 5.7 5.8 5.6 5.9	4 6 2 1 1 1 1 2 5	111		· · · · · · ·	1 5 1 1 3 2
36 38 39 40 41 42 43	12 16 79 15 18 38 14 25	4 25 6 13 8	3 25 6 13 8	3 25 6 13 8	· · · · · · · · · · · · · · · ·	1	1	····			3 22 6 5 10 3 8	19500 19500 16000 19000 26000	6.0 5.7 6.2 5.8 7.0	2 2 3 4	····	· · · · · · · · · · · · · · · · · · ·		···· ··· ···
44 45 46	46 23 56	14 9 16	14 9 16	14 9 16				•••	•••		14 9 15	36000 32000 18500	6•4 7•3 5•6	1				
47 48 50 51 53 54 56	28 37 41 53 32 39 87 54	9 11 14 12 15 7 10 11 22 14	9 11 14 12 15 7 10 11 22 14	9 11 14 12 15 7 10 11 22 14			····			····	8 10 13 11 15 7 9 9 21	18500 21000 23000 23000 22000 16500 19000 21000 16500 31000	5.5 5.9 5.8 6.3 6.3 6.0 6.1 6.3 5.9 7.1	1 1 1 1 2 				···· ···· ····
57 58 59 60 61 63 65 65	67 76 80 46 42 '83 77 146 63 157	16 22 19 12 20 19 34 18 36	16 20 19 12 20 19 34 18 36	16 20 19 12 20 19 34 18 36		2	2			····	15 19 18 12 11 19 18 32 16 32	13500 14000 14000 14000 13500		3 1 1 1 1			· ·	1 1 2 2
67 68 70 71 72 73	63 96 77 118 38 65 120	19 30 18 33 11 23 39	19 29 18 31 10 23 36	19 29 18 31 10 23 36	· · · · · · · · · · · · · · · · · · ·	1 2 1 3	1		· · · · · · · · · · · · · · ·		19 29 16 27 9 8 32	13500 22000 27000		2 4 2 12 6	130	3.3		1 1 1 3 1
PH-29 2 4 5 6 8 9	*4275 62 229 55 421 127 72 94 80 37	1560 20 110 21 190 41 34 32 92	1551 20 109 21 190 41 34 32 92 10	92	2	7	1 			2	936 18 38 14 81 25 11 26 10 7	19000 19500 15000 14500 25000 31000 28000	5.6 5.5 4.9 3.8 6.7 5.0 6.2 4.7	48 7 87 12 20 4 28	103 89 115 81 89 89	3.2 3.6 3.3 4.1 3.8	1	75 4 3 14 2 1 1 1 1
10 11 12 13 14 15 16 17 18	69 128 35 **144 66 59 36 196 162	18 36 10 50 16 17 13 74 66	18 36 10 50 16 17 13 74	18 36 10 50 16 17 13 74	···· ····	···· ··· ··· ··· ···		· · · · · · · · · · · · · · · · · · ·		· · · · · · ·	16 34 10 25 16 15 13 39 35	38000 40000 42000 32000 25000 27000 34000 13500	7 • 8 7 • 6 7 • 3 7 • 1 6 • 5 6 • 2 5 • 9 5 • 3	14 14 14 14	238	4.4		1 2 1

A The Lock States

Table 2. - CHARACTERISTICS OF HOUSING UNITS, BY BLOCKS: 1960-Con.

				All housin	e units	ov conditi	on and p	umbing	······				Occu	pied hou	sing units			
	Ī			Sound			Deterio				Ow	ner occupi	ed .	Ren	ter occup	ied		1.01
Blocks within census tracts	Total popu- lation	Total	Total	With all plumb- ing	Lack- ing some or all	Total	With all plumb- ing	Lack some facili	or all ties	Dilap- idated	Total	Average value	Aver- age num- ber	Total	Average con- tract rent	Aver- age num- ber	Occu- pied by non-	or more per- sons
				facil- ities	facil- ities		facil- itics	With flush toilet	No flush toilet			(dollars)	of rooms		(dollars)	of rooms	white	per room
19 20 21 22 23	48 49 53 55 41	11 14 14 15 14	11 14 14 15 14	11 14 14 15 14	• • •	•••			•••		10 14 13 15 12	13500 13500 13000 12500 13000	5•1 5•5 5•0 5•1 5•2	1 1 2		• • • • • • • • • •	•••	2 *** 3 1
24 25 26 27 28	45 49 22 10 25	13 18 8 1 8	13 18 8	13 18 8	••••		•••	• • • • • • • • •	•••	•••	13 11 7 •••	12500 31000 40000 42000	5•2 6•5 7•3 7•3	3		••••		•••
29 30 31 32 33 34 35 36 37 38	51 119 79 *133 123 87 138 69 73 193	12 46 28 32 24 39 20 20 83	12 45 28 54 32 24 39 20 20 82	12 44 28 32 24 39 20 20 82	1	1	1	· · · · · · ·	· · · · · · · · · · · · · · · · · · ·	1	12 27 18 27 22 36 18 19 52	42000 24000 15500 14500 16000 13500 14000 15000	8-4 5-9 5-4 4-7 5-5 5-5 5-5 5-3 5-4 5-4	16 20 35 3 1 2 1 1 1 1 18	84	3.9 3.6 3.3 3.1		*** 1 2 2 4 4 2 1 2
39 40 41 42 43 45 46 48	62 61 59 114 32 114 75 40 99 85	18 19 16 33 14 48 19 9 29 29	19 16 32 14 48 19 29	14 47 19 9 29	···· ··· ···		1 	···· ···· ····		···· ···· ····	14 19 26 6 16 17 9 25 20	20000 23000 13500 12000 28000 38000 39000 30000 20000	6.9 6.6 5.7 5.4 6.2 6.9 7.6 7.4 6.9 5.9	3 5 7 6 25 1 1 1	78 93 110	5.4 5.0 3.5 3.1		2 1 2 1 1 1
PH-30 2 3 5 6 8 9	4746 45 97 221 139 42 104 25 66 47	1505 12 25 76 71 15 61 10 38 20	12 25 75 68 14 59 10 38	23 75 68 14 58 10 38	1	10 1 3	10 1 3			4 1 2 	1156 12 20 37 32 10 11 3 7 8	22000 21000 14000 15000	5•8 5=4 5•5 5•1 4•1	32 16 28 7 24	137 125 108 108 128	3.8 3.5 4.0 3.7	3	1
10 11 12 13 14 15 16 18 19	80 36 58 93 93 96 31 118 27	21 10 12 22 24 11 31	21 0 10 5 15 2 22 4 24 1 1 5 33 0 10	21 10 15 22 24 11 31 0 10		· · · · · · · · · · · · · · · · · · ·	• • • • • • • • • • • • • • • • • • •		· · · · · · · ·		52 15 9 12 23 25 25 10	23000 25000 30000 28000 26000 14000	5 • 7 5 • 9 6 • 1 6 • 5 6 • 4 5 • 6 5 • 6 4 • 9	•••	5 92 2 • • • 2 • • • 1 • • • 3 • • •	4.3		
20 21 23 24 25 26 27 28 29	126 87 86 46 86 155 24	2 2 2 2 2 2 5 5	5 35 5 25 5 25 7 27 7 27 7 27 7 27 7 27 7 2	5 35 5 25 5 25 7 27 7 27 7 49 7 7 7 27 7 27							24 40 21	13500 13000 13000 13000 13000 16000 16000 13500 14500	5.3 5.3 </td <td>1</td> <td>1 ::</td> <td>7 4.5</td> <td>5</td> <td></td>	1	1 ::	7 4.5	5	
30 31 32 33 34 36 36 37 38 39	. 145 . 82 . 108 . 108 . 108 . 107 . 107 . 46 . 236	5 4 2 3 3 3 2 3 4 7 3 5 1 7 7	1 4 3 2 4 2 4 2 4 4 1 3 7	$ \begin{array}{c ccccccccccccccccccccccccccccccccccc$							33 22 23 43 30 11	5 14500 2 1500 3 1550 3 1700 3 1550 3 1550 3 1650 3 1650 4 3400	5.6 5.7 5.7 5.8 </td <td>5 5 7 8 8</td> <td>4 ••• 4 ••• 1 ••• 1 ••• 1 •••</td> <td></td> <td>• • • • • • • • • • • • • • •</td> <td>• • • • • • • • • • • • • • • • • • •</td>	5 5 7 8 8	4 ••• 4 ••• 1 ••• 1 ••• 1 •••		• • • • • • • • • • • • • • •	• • • • • • • • • • • • • • • • • • •
40 41 42 43 45 46 46 48 48	- 5 - 15 - 20 - 9 - 13 - 3	1 1 9 4 1 1 8 6 0 2 6 7 4 1 2 1	2 1 2 4 4 1 8 6 7 2 4 3 9 1	2 1; 2 4; 4 14 4 6; 7 2; 4 3;	2		3	3			1 4 5 2 3	1 1700 1 1550 1 1350 1 1350	0 5 5 0 5 0 0 5 0 0 6 0 0 6 0 0 6 0 5 0 0 6 0	5 99 3 0 5 3 8 7	6 8 1 2	5 5.	0	
50 51 52 53 54	13 4 9	7 3	8 3 2 1 31 3		8		•				3		0 5.	1 •• 9 •• 8 •• 8 ••		• ••• • •••	•	•

Table 2.—CHARACTERISTICS OF HOUSING UNITS, BY BLOCKS: 1960—Con.

				All bousi	units	by conditi	on and pl	umbing						Occu	ipied hou	sing units			
				Sound			Deterio					Own	er occupie	ed	Ren	ter occup	ied		1.01
Blocks within census tracts	Total popu- lation	Total	Total	With all plumb- ing facil- ities	Lack- ing some or all facil- ities	Total	With all plumb- ing facil- ities	Lack some facili With flush toilet	or all	Dilap idatec		otal	Average value (dollars)	Aver- age num- ber of rooms	Total	Average con- tract rent (dollars)	Aver- age num- ber of rooms	Occu- pied by non- white	or móre per- sons per room
PH-31 1 7 10 11 12 19 20 21	*249 4 39 19 22 **33 12 16	80 4 16 2 11 3 7 4 4 4	80 16 11 7	80 16 11 7	····	· · · · · · · · · · · · · · · · · · ·						57 11 10 5	40000 42000 35000	8.5	8		3.8		•••
23 24 25 26 30 32	22 3 8 27 9	6 2 12 12 1	12					···· ····				4 8	42000	8.5					
PH-32 1 2 4 5 6 7 8 9	*4407 242 156 154 247 66 51 51 38 49	81 65 75 18 14 14		0 150 8 6 6 7 8 1 1 1 1 1 1 1 1 1		4	4					871 47 18 11 49 18 14 10 5 16	15000 18000 21000 14000 19500 19000 22000 23000 9500	5.5 5.5	5 4 5 4 7 2 7 •• 5 2 1	2 13 0 14 9 12 5 8	1 3. 9 3. 6 3. 9 3.	5	
10 11 13 14 15 16 17 19	59 40 54		2 7 1 8 1 10 1 11 1 13 1 13 1 23 2	2 7 1 7 1 8 1 1 1 3 2	0 7 8 8 1							16 14 5 17 17 11 13 18 16	950 1350 1500 1750 1650 1650 1650 1850 1750	0 5 5 5 5 5 5 5 5 5 5 5 5 5 5 5 5 5 5 5	4 0 2 4 5 7 6				
20 21 23 23 24 25 26 28 29	90 13 7 2 **13 *24 *24	6 2 7 8 5 2 6 5 6 5 7 3	9 22 7 5 1 8 5 4 5 6	9 2 8 7 6 1 8 5 5 6 3 8 6 3	8 9 8 6 6 5 5 7 3 2 9	7	2 9 4 2 2	2	2	2		18 23 17 14 7 1 35 43 29 4	1650	0 5 0 5 0 5 0 4 0 3 0 3 0 5	4 5 1	2 • • • • • • • • • • • • • • • • • • •	33 3 59 3 76 2 20 3	6 6 9 .3	1 2 3 1 2 7 2 8 3
30 31 32 33 34 35 36 37 38 39	• 4 • 7 • 5 • 9 • **15 • 7 • 16 • 11	0 1 7 2 6 2 1 3 6 3 8 3 6 3	4 3 5 5 5 5 5 5 5 5 5 5 5 5 5 5 5 5 5 5	22 23 28 23 34 39 26	9 22 28 28 29 29 29 29 20 29 29 20 29 20	3	4 2 3 3 3 3	3		•••	3 1 1	9 11 20 15 26 12 37 21 21	1400 1050 1000 1000 1000 1450 1450 1450	00 4 00 5 00 5 00 5 00 5 00 4 00 4 00 5 00 5	•0 •6 •3 •0 •1 •6 •9 •9 •9 •7 •8	7 4 6 4 48 18 2 1	63 3 84 4 94 2 81 2	•4	
40 41 42 43 44 45 45 47 49		00 79 56 77 49 59 60	20 44 28 21 24 18	20 44	20 44 28 18 10 15 16 17		3 14 3 5	3 14 5 5		•••		1	B 170 6 150 3 115 2 100 9 90 0 90 1 90 2 95	00 6 00 5 00 4 00 4 00 4 00 4 00 4 00 4 00 4	• 5 • 1 • 3 • 8 • 6 • 7 • 8 • 7 • 8 • 9 • 9 • 9 • 9 • 9 • 9 • 9	2 .	84 78 83 63 75 72 75 66	5.2 3.6 3.5 3.4 3.5 3.9 4.1 3.3	1
50. 51.	. 1	32	57 26	33 12	33 .						1 2				5•0 5•2	28 11		3.4 3.6	••••
PH-33. 1. 2. 3. 4. 5. 6. 7. 8. 9.	, *58 , * , * , * , *3 , 1	02 21 88 61 44 28 92	50 10 38 18 14 8 71	26 18 14 8 64	26 18 14 8 64 101 45 35	··· · · · · · · · · · · · · · · · · ·	10 6 30 1 1	6 30 1		3	26 2 1 7 		16 121 16 130 17 121 18 124 18 24 18 24 18 23 21 25	500 500 500 500 500 000 000 000 000	5 • 1 6 • 1 6 • 0 5 • 5 5 • 0 3 • 5 6 • 1 6 • 3 6 • 3	2 1 17 38 23 19 4	102 90 83 80 80	3.6 4.1 3.7 3.3 3.7 3.6 	14 14
10. 11. 12. 13. 14. 15.		91 16 31 89 69 74	34 6 8 24 18 18	33 6 7 24 16 17	6 7 24 16		1	1		· · · · · · · · · · · ·	· · · · · · · · · · · ·		2 7 11 24 13 14 10	500 000 000	6.0 5.1 6.1 4.6 5.3	7 3 1 •••4 3	168	3.6	

Table 2. -- CHARACTERISTICS OF HOUSING UNITS, BY BLOCKS: 1960-Con

["Total population" contains no persons in group quarters unless preceded by asterisk: one asterisk (*) denotes less than 10 percent; two asterisks (**), 10 percent or more}

	Ì	- <u>0, 0, 0,</u>		All housin	g units	by condit	ion and p	lumbing			- ia		Occu	pied hou	sing units			
				Sound			Deteri	orating			Ow	ner occupi	ed	Ren	ter occup	ied		1.01
Blocks within census tracts	Total popu- lation	Total	Total	With all plumb- ing facil- ities	Lack- ing some or all facil- ities	Total	With all plumb- ing facil- ities	Lack some facili With flush toilet	orall	Dilap- idated	Total	Average value (dollars)	Aver- age num- ber of rooms	Total	Average con- tract rent (dollars)	Aver- age num- ber of rooms	Occu- pied by non- white	or more per- sons per room
16 17 18 20 21 23 24 25	61 72 64 57 52 58 71 109 46 14	16 21 16 22 17 23 23 38 19 6	13 18 16 22 15 22 23 38 19 3	13 186 22 15 23 38 19 3		3 2 1 1 3	3 2 1 3		•••• ••• ••• ••• ••• •••	1	12 16 14 11 13 18 18 30 14 3	13500 13500 20000 13500 17500 17500 17500 21000	6 • 4 5 • 8 5 • 5 5 • 5 6 • 2 6 • 0 6 • 0 6 • 2 • •	4 42 95 5 5 8 1 5	89 125	3.7 4.9		2 2 2 2 2 2 2 2 2 2 2 2 2 2 2 2 2 2 2 2
26 27 28 30 31 32 33 34 35	65 79 35 20 88 47 80 **44 18 127	24 14 35 18 30 14 6	11 14 14 35 18 29 14 6 38	11 14 35 18 29 14 6 38		10 11 1	10		• • • • • • • • • • • • • • • •	3	15 18 12 7 29 15 16 8 2 34	13000 13000 10500 14000 21000 19000 18000 24000 18500	5.00 5.00 5.00 5.00 5.00 5.00 5.00 5.00	7 9 1 3 11 2 4 4	70 71 134	4.0 3.8 4.5	· · · · · · · · · · · · · · · · · · ·	22
36 37 38 40 41 42 43 45 46	64 +21 17 24 268 82 37 129 140	26 2 9 7 103 29 16 65 95	25 6 6 102 29 16 61 94	25 6 6 3 101 29 16 56 94	···· 1 ···	1 2 1 6 1 ••• 3	1 2 1 6 1 2		••••	1 1 	19 6 5 61 19 5 31	18000 11500 11500 12000 8000	5.7 3.7 4.6 3.8 5.2 5.6 3.7	6 2 4 36 10 9 23 78	121 65 83 82 62 114	5.3 3.4 3.6 4.0 3.0 3.3	···· ··· ··· 2	11 11 13 13 1 7
47 48 50 51 53 54 55 56 57	68 60 46 91 3 54 129 101 106 34	18 16 30 25 1 20 61 28 29 33	17 16 30 25 15 58 27 29 33	17 16 25 15 56 27 29 33	· · · · · · · · · · · · · · · · · · ·	1 5 3 1	1 5 2 	· · · · · · · · · · · · · · · · · · ·	•••• ••• ••• 1 •••		15 12 4 16 ••• 9 18 22 21 1	17000 16500 36000 19500 15500 13000 12500	6 • 1 5 • 9 • • • 7 • 8 • • • 5 • 6 5 • 4 6 • 2 5 • 6 • •	3 3 19 9 34 5 8 21	107 88 108 100 92 75	4.0 3.4 5.4 3.5		1 1 1 1 3 3 5
58 59 60 61 62 63 64 65 66 67	72 83 40 54 22 79 134 93 60	14 13 19 21 1 8 31 52 28 26	52 28	14 13 13 19 *** 8 31 52 28 23	2	···· 5 ··· ···				1	12 13 10 15 7 16 43 21 13	19000 9500 9000 12500	4.9 4.6 5.1 3.9 5.2	2 5 4 1 14 9 4 5	74 71 77	2.9	1	
68 69 70 71 72 73 74 75 76 77	109 151 128 **147 7 19 19 44 3 7	46 56 67 12 2 4 10 23 1 4	47 46 11 ••• 8 23	43 47 45 11 8 23 	3	1	16 1 2	2	· · · · · · · · · · · · · · · · · · ·	1 3 	39 19 11 7 6 9	6500 19000 8500 31000	4•1 6•0 ••• 4•7 7•2	7 35 50 4	67 60	3.3		
78 79 80 81 82 83 84 85 86 87	15 1 **44 14 23 12 20 25 72 60	5 1 9 6 7 4 8 10 25 22	5 6 7 8 10 24	5 6 7 8 10 24	· · · · · · · · · · · · · · · · · · ·	4 4 • • • • • • • • • • • •	4 ••• •••	•••	· · · · · · · · · · · · · · · · · · ·	· · · · · · · · · · · · · · · · · · ·	3 1 5 6 1 1 8 17 13	10500 9500 8000 7500	5.2 4.6 5.4	1	7	3.4		
88 89	105	36 26								1	15 10							
PH-34 2 3 4 5 6 8 9	37 84 *41 80 125	39 37 16 15	12 23 16 27 39 37 16 15	12 23 15 27 39 37 16		2	2	· · · · · · · · · · · · · · · · · · ·			10 20 11 25 37 34 15	16000 12500 16500 15000 16000 17500 18000 18500	5 • 4 6 • 2 5 • 8 5 • 8 5 • 1 5 • 1 5 • 1 5 • 1 5 • 3 5 • 4					
10 11 12	159	59	58	57	1	. 1	. 1		•••		27 13	18000	4•7	29		1 3.	6	•

.

.

ł.

Table 2.-CHARACTERISTICS OF HOUSING UNITS, BY BLOCKS: 1960-Con.

["Total population" contains no persons in group quarters unless preceded by asterisk: one asterisk (*) denotes less than 10 percent; two asterisks (**), 10 percent or more]

All housing units by condition and plumbing Occupied housing units Sound Deteriorating Owner occupied Renter occupied 1.01 Blocks Total Lacking some or all facilitics Occu or With Lack-With within Aver Aver-∆ verag more popu-lation all all Dilap-idated pied by ing age num age num census Total Average conpertracts some Total Total tract Total value (dollars) Total nonsons or all facil-ities ing faciling facil-ities ber of ber of With flush toilet rent (dollars) No white per flush room room ities room toile 13... 14... 15... 16... 17500 5.5 5.1 5.5 5.5 5.5 5.5 5.5 5.5 5.5 46 13 13 38 12 120 45 52 29 13 38 14 17 32 32 ••• 4.4 ••• 38 •• 30 844 122 16000 *** 17 14 17 12 13 1 •• ••• 17... • • • ••• 11 9 9 2 2 ... 8 16000 3 2 24 21 16500 17000 67 24 24 • • • ... 22 21 2 19... 20... 21... 22... • • • 63 21 ... ••• 14 78 4 14 56 ••• 14 36 ••• 62 14 •••• •••• ••• 17500 37 71 10 17 4+5 3.1 206 10 55 19 9500 ••• ••• • • • 235 100 30 67 27 65 27 36 3 23... 87 27 2 16 13 2 ...1 4 46 24 17500 3.80 5.55 5.64 5.25 4.22 4.5 4.5 4.5 67 2.9 •• 20 ••• ••• 18000 ••• • • • 24... 8 8 8 • • • ... ••• • • • ... 8 15 14 66 13 27 33 50 55 391 270 78 83 15 16 216 238 17000 17000 15500 278 26... 15 15 16 1 2.8 3.3 3.4 16 216 2 10 152 1712 216 237 38 35 1 1 1 ••• 28 ... •••• 36000 17500 13500 129 24 7 73 29... ••• .1 240 1 1 1 38 35 102 39 36 • • • ... à 208 3.4 31... ... 1 ••• •••i 13 4 32... 288 110 102 • • • 8500 53 49 7 42 20 14000 14000 33... 53 49 53 49 5•3 5•2 10 24 122 122 4.4 44 187 ••• ... 1 131 3 13 3.6 ... • • • ... 35... 18 46 35 35 ... 2 15 12 2 ••• 5 60 55 4.2 2 . . . 4.4 28 14 11 14 10500 11 3.5 ••• 10 9500 14000 4.6 ••• 12 10 2 • • • 37... 12 2 ••• ••• ••• 16 107 3.6 518 74 251 193 .1 39... 232 232 232 ••• ••• 14000 14500 20 26 23 5•1 5•5 4 23 150 40... 23 157 23 •••7 ... 107 3.4 87 41... 42... 132 49 49 49 • • • ... 11500 5.1 25 115 4.0 ... 43... 91 32 32 32 ... •••• 9 9500 5.0 23 69 3.3 ... 2 86 77 150 44... 19 18 37 19 18 37 ••• ••• 13500 13500 2 2 3 15 19 • • • • • ... 18 5.7 1 ••• 5.9 16 31 5.6 18 37 105 ••• ••• ••• 46... 13500 ... •••• ... 294 38 26 76 294 38 26 75 648 152 95 294 38 26 •••• 25Ž ••• 6.0 1 37 24 70 99 3.6 16500 16000 12500 48... 1 ... 1 ... 8 104 5.3 246 74 1 1 ... 5.3 52... 14 39 12 2 ••• 13 35 14500 5.4 14 ••• ••• 5 3 61 155 12 39 ... ••• 13500 5.6 54... 55... 56... 21 19 14 14000 14500 14000 14500 79 68 52 21 19 14 56 43 41 10 20 17 10 5 10 29 6•1 5•7 ••• . . . 21 19 14 5 36 42 • • • •••• 1 1 4 ... •••• ... • • • 1 ... 1 ••• ... ••• • • • ... 5.7 17 106 120 71 90 120 57... 5 ••• ••• 6.0 . . . 14 25 3.4 36 42 5+3 4+8 16000 4.5 5 11 20 ... 10000 59 ... 1 86 154 37 34 41 10 •••• •••• 60... 61... 34 41 10 14 38 9 9 11500 5.0 2 4 ••• 13000 2 ... 14500 6.0 •••2 ••• i ::: 62... 63... 25 11 11 ... • • ... 10500 5.1 19 20 10 14 20 9 9 9000 4.8 6 90 4.3 1 64... 58 21 20 10 14 20 17 19 19 2 2 ... • • • ... ••• 65 24 41 ... ••• 10000 65 ... 20 5+2 • • • • • • 66... ••• 1 5 1 95 ••• 10 14 ... ••• 9500 1 10000 4.7 4.0 14 19 17 14 60 63 47 20 15 19 20 15 19 68 2 •••• ••• ••• ••• 9500 5.1 12 69... 70... 9500 5.2 ••• ••• 9500 4.9 ••• ••• ••• ••• 71... 2 1 ... ••• ... • • • 5•1 344 86 4.1 171 PH-35... 1258 11500 11 *5701 1670 1536 1531 5 93 84 .2 7 41 ••• 1... 87 24 36 24 36 24 36 ... • • • ... •• 24 32 23 18 17 10 15500 5.8 ••• • • • ... 11343 ... 15500 12500 13000 6•1 6•3 6•4 • • • ... 134 • • • ... 121 94 98 26 20 19 26 20 19 ••• ••• ••• .. 3... 26 ••• ... 4 . . . 20 19 1 12000 15500 6.3 5.2 5.7 5... 2 •••• ••• ... 62 3.8 6... 7... 9... 50 23 6 9 16 8 3 3 14 8 ••• ••• ... ••• 14 ••• 22000 ••• • • • ... • • • • • • • • • • • • • 10... • • • • • • ... 17 23 11 11... 75 19 24 19 ••• • • • 12000 5.1 1 • • • •• • • • 19 ٠. • • • ... •• 12500 5.2 ••• 1 24 ••• ••• ••• ... 12 ... 88 24 ī 13... 14... 15... 12 6 9 35 24 34 ••• ... ••• 12 6 9 19 12 6 8 16 14 10000 4.7 • • • 69 12000 12000 10000 10000 4•9 4•4 4•9 ••• ... 1 4 • • • 223 ••• ... ••• • • • ••• 16 ... 18 17 1 ••• 67 61 18 17 ... 3 17... 1 1 ••• ••• ... ••• 20 13000 6+2 1 1 ... 99 21 21 21 12500 6.0 4 28 11 28 11 ... ••• ••• 19 ... 126 28 •• i 1 ... 20... 54 10 13000 6+1 ... 11 ... 16000 6.0 • • • 21... 23 • • • • • . . . ••• ••• 8 8 8 •• 3 1 1 3 2 7 22... 23... 24... 4 3 6 20 25 24 30 14 •••• 66 21 21 30 15500 5.6 ... ••• 21 ... 12500 6+4 •••• ···· ··· · ••• ••• 30 ••• 125 30 26 32 17 5 20 ••• ... 26 32 16 4 26 32 16 4 ••• 109 25... 137 ... 13000 6•2 4•9 ••• ••• 9000 60 1 ... ••• 83 1 1 27... **42 3 12 4.8 8000

66

20

20

4.3

Table 2. -- CHARACTERISTICS OF HOUSING UNITS, BY BLOCKS: 1960-Con.

				All housin	g units	by condit	ion and pl	lumbing					Осси	pied hou	sing units			
				Sound			Deterio				Ow	ner occupi	ed	Ren	ter occup	ed		1.01
Blocks within census tracts	Total popu- lation	Total	Total	With all plumb- ing facil- ities	Lack- ing some or all facil- ities	Total	With all plumb- ing facil- ities	Lack some facil With flush toilet	or all	Dilap- idated	Total	Average value (dollars)	Aver- age num- ber of rooms	Total	Average con- tract rent (dollars)	Aver- age num- ber of rooms	Occu- pied by non- white	or mare per- sons per room
29 30 31 32 33 34 35 36 38	65 71 75 55 52 62 98 100 76	20 21 20 13 14 13 15 27 23 18	20 21 20 13 14 13 15 27 23 18	20 21 13 14 13 15 27 23 18	••••	· · · · · · · · · · · · · · · · · · ·	- •	· · · · · · · · · · · · · · · · · · ·		•••• •••• •••• •••• ••••	12 19 18 11 10 11 13 21 21 15	8500 8500 9000 13500 14500 14500 12500 13500	4 • 8 4 • 9 4 • 5 5 • 6 5 • 6 5 • 6 6 • 5 6 • 0 6 • 1	72224	81	4.4		2137222121
39 40 41 42 43 44 45 46 48	97 78 86 71 166 66 64 50 34 24	22 18 21 15 46 12 18 12 10 9	22 18 21 15 46 12 18 12 10 9	22 18 15 46 12 18 12 10 9		· · · · · · · · · · · · · · · · · · ·	· · · · · · · · · · · · · · · · · · ·			•••• ••• ••• ••• ••• ••• ••• ••• •••	20 15 17 15 18 11 12 9 9	13500 13500 13000 13000 11500 12500 8500 8500 10500 7500	6.3 6.2 5.9 6.7 6.0 6.1 4.8 5.3 4.8 5.3	2 2 3 25 1 5 3 1	133 76	4.2	1	3 3 1 5 4 4 2 2
49 50 52 53 55 56 58	66 57 80 74 168 43 58 41 42	20 19 20 24 86 12 17 15 13	20 19 20 17 86 11 17 11 13	20 19 20 17 86 11 17 11 13		6 .1 	···· ··· ··· ··· ··· ··· ··· ··· ··· ·	· · · · · · · · · · · · · · · · · · ·			13 14 10 12 7 85 7 8 9 9	8500 7500 9500 8500 11500 9000 7000 7500 12000	4.8 4.4 5.0 5.2 4.6 3.3 5.1 4.1 4.7 5.1	5 6 9 6 17 1 5 8 6 4	82 63	4.4 4.5 4.9 4.5 3.2 3.8 3.5 3.8		5 1 3 4 2 1 6 1 2
59 60 61 63 64 65 66 67 68	46 39 48 229 50 47 43 50 83 112	12 10 14 62 15 13 15 14 24 39	12 10 14 62 15 13 15 14 13 28	12 10 14 62 15 13 15 14 13 27	••••	• • • • • • • • • • • • • • • • • • •	···· ··· ··· ··· ··· ···			···· ··· ··· 2 6	10 8 12 52 12 10 12 14 15 21	12000 11500 11000 11500 10000 10500 10500 8500 7500	4 • 8 4 • 7 5 • 2 4 • 7 4 • 6 4 • 6 4 • 9	2 2 3 2 3 3 17	105	4.9		1227121255
69 70 71 73 74 75 76 78	39 123 80 71 83 55 87 47 47 44	11 33 31 38 24 36 20 17 16	8 33 28 22 26 2 13 17 17 17	8 33 28 22 26 2 13 17 17		3 2 7 8 8 14 3	14			1 2 4 14 9		7000 9500 10500	4 • 8 4 • 5 4 • 7 4 • 5 4 • 6 4 • 7	15 12 4	54 64 72 67 69 76	3.3 3.9 3.6 3.9 3.3	2	1 2 1 2
79 80	41 213	14 86	14 68	14 64	. 4	18		····			9 67	10000		3 17		3.2		37
PH-36 1 2 3 4 5 6 7 8 9	*5779 **87 35 20 57 113 130 181 **80 *68	1514 23 10 8 15 30 34 49 18 16	23 10 8 15 30 34 49 18	10 8 15 30 33 49 18	2	35	····	1			20	11000 10000 11500 9500 11000 11000	5.2 4.8 5.1 5.2 5.0 5.1 5.3 5.3			5.0		4 3 1 3 4 5 5
10 12 13 14 15 16 16 18 19	88 *109 85 92 84 82 93 111 142 110	21 26 33	25 20 20 20 21 26 33	25 20 20 20 20 21 26 33	····	1 					18 18 19 22 30	10500 10500 11500 10500 10500 10000 10000	5 • 1 5 • 2 5 • 9 5 • 9 5 • 6 5 • 9 5 • 6 5 • 9 5 • 4 5 • 4 5 • 4 5 • 2			5 5.0		54322
20 21 22 23 24 25 26 27 28 29	52 170 169 167 191 86 35 221 172 157	44 40 42 47 17 8 54 42	44 40 42 47 17 8 54 41	44 40 42 47 17 8 54		•••					39 31 37 41 16 48 34		5 · 0 5 · 5 5 · 5 5 · 5 5 · 6 5 · 6 5 · 6 5 · 6 5 · 6		1 ••• 5 9 5 8 5 9 1 •• 4 •• 5 10 4 ••	1 5. 5 5. 9 5. 5 5.	0 4 0 0 8	3 8 5 8 5 5 10 7
30 31 32	4 71 80	20	20	20			• • • •		•••	•••	19	10500	5.3	; .	• 1 2 ••	• ••	• • • •	• 1

Table 2. -- CHARACTERISTICS OF HOUSING UNITS, BY BLOCKS: 1960-Con.

				All housin	g units l	ov conditi	on and p	lumbing				<u></u>	Occu	pied hou	ing units		<u></u>	
				Sound				orating			Ow	ner occupi	ed	Ren	ter occup	ed		1.01
Blocks within census tracts	Total popu- lation	Total	Total	With all plumb- ing facil- ities	Lack- ing some or all facil- ities	Total	With all plumb- ing facil- ities	Lack some o facili With flush toilet	or all	Dilap- idated	Total	Average value (dollars)	Aver- age num- ber of rooms	Total	Average con- tract rent (dollars)	Aver- age num- ber of rooms	Occu- pied by non- white	or more per- sons per room
33 34 35 36 37 38 39 40 41 42	179 152 104 89 53 53 66 72 65 94	42 39 234 13 20 20 17 20 207 20	42 38 23 13 20 20 20 17 23	42 38 23 24 13 20 20 17 23	· · · · · · · · · · · · · · · · · · ·		1	· · · · · · ·			35 33 21 13 16 16 18 15 17	10500 9500 10000 10000 10000 10000 10000 10000 10000	5.3 5.1 5.3 5.1 5.0 5.2 5.1 5.2 5.1 5.3 5.1	6522 • 4 • • 4 126	97 89 93	5.0 5.2 5.7		6 5 5 1 3 3
43 44 45 48 47 49 50 51 52	95 76 115 151 51 81 99 78 139 183	20 24 36 12 23 22 28 41 61	20 16 24 36 12 23 22 28 36 53	20 26 24 36 12 23 22 28 36 53	· · · · · · · · · · · · · · · · · · ·	• • • • • • • • • • • • 5 6	•••					9500 10000 8000 12000	5.2 5.1 5.0 5.1 5.2 4.8 5.2	1 3 3 1 2 27 8 43	75 71 75	4.0 3.9 3.7		4 4 6 3 1 3 2 10 9
53 54 55	**305 38 75	95 19 35	82 12 35	82 11 35	1	13 .7	13				18 7 18		3.0	64 12 10	53	3.8 3.2 3.9		6 1
PH-37 2 3 5 6 7 9	*5113 *178 208 118 66 46 184 106 121 88	1495 47 64 30 18 13 46 27 29 22	30 18 13 46 27 29	1341 46 64 30 18 13 46 27 29 22	12	90.	49 1 • • • • • • • • •			52	42 52 26 17 11 44 23 24	13000 13500 12500 12000 11500 11500 12500	5.3 5.5 5.2 5.0 5.0 5.0 5.0 5.0 5.1 5.2 5.1					232 3 6 2 *** 8 1 8 4
10 11 12 13 14 15 15 19 20	73 62 148 106 179 97 490 225 63 55	17 16 39 26 40 26 147 63 15	16 39 26 40 26 133 63 15	39 26 40 26 133 63 15		···· ··· ··· ···		· · · · · · · · · · · · · · · · · · ·				12500 12000 13500 18000	5.0 5.4 </td <td>2</td> <td></td> <td>5.4</td> <td></td> <td>14</td>	2		5.4		14
21 22 23 24 26 27 28 29	30 50 1855 46 65 82 118	8 7 17 570 38 27 33 34	14 8 7 17 453 453 28 27 28 27 33 34 34	14 8 7 17 443 28 27 25 33	10	84 	44	5		5 3	1 3 3 5 0 1 2 3	4 1550 8 1650 5 1700 5 1500 6 1300 4 •• 7 1400 0 1350 1 1150	0 5 1 5 1 5 3 0 5 8 0 4 8 4 8 4 8 5 8 0 5 8 5 8 0 5 8 5 8 0 5 8 5 8 0 5 8 5 8 5 8 0 5 8 5 8 5 8 5 8 5 8 5 8 5 8 5 8 5 8 5 8	···	5 5 7 3	2 3.		1 1 137 6 2 3
31 PH-38 2 3 4 6 7 8 9	7726 59 156 57 129 123 131 86	2093 17 48 37 35 34 35 35 34 35 35 35 35 35 35 35 35 35 35 35 35 35	5 2065 7 17 3 48 5 16 7 37 5 35 4 34 1 21	5 2061 7 17 8 48 5 16 7 37 7 37 7 37 7 37 7 37 1 2 2 2	4 3 5 5 4 4 8 8 8 8 8 8 8 8 8 8 8 8 8 8 8 8	25	2	5 1			3 172 • 1 • 4 • 1 • 3 • 2 • 3 • 2 • 3	5 1050 4 1150 2 1100 6 1300 3 1100	0 5.0 0 4.9 0 5.0 0 5.0 0 4.9 0 5.0 0 5.0 0 5.0 0 5.0	32 32 3 5 9 1 1 2	6 8 3 6 10 4 6 12 3 6	8 4. 5 4. 5 4.	5 2:	3 273 1 3 1 5 3 1 6 3 1 6 3
10 11 12 13 14 15 16 17 18 19	81 10 11 16 15 15 11 7 9	4 2: 3 2 ¹ 4 4 5 3 7 3 7 3 7 3 7 3 7 3 7 3 7 3 7	3 2: 4 24 9 29 2 4: 6 30 6 30 8 20 8 20 4 20	3 2 4 2 9 2 4 2 9 2 4 3 0 3 0 3 2 4 2 4 2 4 3 2 4 2	3 ••• 9 ••• 2 ••• 6 ••• 7 ••							1300 131 1350 11 1250 12 135 125	00 5 00 5 00 4 00 5 00 4 00 4 00 4 00 4 00 5	0 0 0 0 0 0 0 0 0 0 0 0 0 0 0 0 0 0 0 0	3 1 6 1		8 1 6	· 3 1 6 2 2 2 3 3 · 2 . 3 . 2
20 21 23 25 25 27 28 30	• 13: • 14: • 11: • 8: • 18 • 18 • 11 • 6 • 13	5 3 5 3 5 3 2 1 5 8 3 7 1 7 4	8 3 8 3 5 3 1 2 1 5 3 3 8 1 1 4	8 3 8 3 5 3 0 2 1 5 3 3 8 1 1 4	8 ··· 8 ··· 5 ··· 0 ··· 1 ··· 3 ··· 8 ···							28 1050 34 1000 30 950 20 1000 49 1200 26 950 16 1000 33 950 18 1000	00 5 00 5 00 4 00 4 00 4 00 4 00 4 00 4 00 4 00 4 00 4 00 4	1 5 6 1 5 9	4	9 4 39 4	5	3 3 7 4 2 1 7 2

Table 2.-CHARACTERISTICS OF HOUSING UNITS, BY BLOCKS: 1960-Con.

["Total population" contains no persons in group quarters unless preceded by asterisk: one asterisk (*) denotes less than 10 percent; two asterisks (**), 10 percent or more]

<u> </u>		. 1<u></u>		All housir	ng units	by condit	ion and p	lumbing	<u></u>			- de - tra	Осси	pied hou	sing units	·····		
Blocks			ļ,	Sound		· · · · · · · · · · · · · · · · · · ·	Deteri	orating			0w	ner occupie	ed	Ren	ter occup	ied		1.01
within census tracts	Total popu- lation	Total	Total	With all plumb- ing facil- ities	Lack- ing some or all facil- itics	Total	With all plumb- ing facil- itics	Lac some facil With flush toilet	king or all ities No flush toilet	Dilap- idated	Total	Average value (dollars)	Aver- age num- ber of rooms	Total	Average con- tract rent (dollars)	Aver- age num- ber of rooms	Occu- pied by non- white	or more per- sons per room
31 32 33 34 35 36 37 38 39 40	130 70 49 57 46 63 70 133 204 124	42 20 16 14 14 17 16 34 47 30	42 20 14 14 17 16 34 30	42 20 16 14 14 17 16 34 46 30		• • • • • • • • • • • • • • • • • • • •		· · · · · · · · · · · · · · · · · · ·			32 15 10 12 13 15 14 28 39 27	9500 8500 8500 8500 9500 9500 9000 11000 11000	0 35 339 05 04 4 44 44 45 5 5 6 4	9 56 21 2 2 6 6 3	82 79 84 101 115	4.2 4.4 4.0 5.3 5.2	• • • • • • •	3 52 323 34 7
41 42 43 44 45 46 48 48 50	119 112 123 105 91 52 27 82 81 93	30 28 28 24 26 14 26 23 23	30 28 24 26 24 26 14 10 26 23 23	30 28 28 24 26 14 10 26 23 23			· · · · · · · · · · · · · · · ·	· · · · · · · · · · · · · · · · · · ·	· · · · · · · · · · · · · · · · · · ·		27 25 28 22 21 8 20 17 21	11500 11500 11500 10000 10000 9000 9000	5.25 5.4 4.7 4.4 4.4 4.4 4.4 4.4 4.7	3 3 5 5 2 6 4 2		4.4 4.2 4.2	· · · · · · · · · · · · · · · ·	2 5 10 3 1 *** 5
51 52 53 54 56 57 58 59 60	122 121 117 195 152 63 201 141 96 178	33 32 32 46 41 16 47 48 22 58	33 32 32 46 41 16 47 39 22 54	33 32 32 46 41 16 47 37 22 53	···· ··· ··· 2 ···	7	···· ··· ··· ···		···· ··· ··· ··· ···	···· ··· ··· ··· ··· ···	22 25 24 42 37 15 38 26 17 29	9000 9500 8500 11500 11500 11500 11500 9500 9000 12500	4.4 4.6 4.3 5.2 5.1 5.2 4.7 5.5 5.3	9 7 3 2 1 9 17 5 24	105 52 79	4.2 4.6 4.1 5.2 3.2 5.2 3.7	1 1 2 1 1 11	10 7 8 4 2 5 9 5 8
61 62 64 65 65 68 68 69 70	81 114 94 114 121 121 119 89 103 60	20 33 22 31 28 29 29 29 29 26 28 14	31 28 29 29 24 28		· · · · · · · · · · · · · · · · · · ·	1 5 	1 5 	• • • • • • • • • • • • • • • • • • • •		· · · · · · · · · · · · · · · · · · ·	15 17 19 24 25 27 18 22 12	7500 8000 9500 9500 9500 9500 9000 9000 9	5.0 4.5 5.6 4.7 5.7 5.6 5.4 5.2 5.6 5.7	4 15 5 4 4 2 6 5 2	71 76 85	3.8 4.8 4.5 4.4		6 2 6 3 3 3
71 72 73 74 75 76 77	51 89 63 71 47 54 54	18 26 17 17 15 16 14	26 16 16 14	26 16 16 14	· · · · · · · · · · · · · · · · · · ·		1	· · · · · · · · · · · · · · · · · · ·	····	· · · · · · · · · · · · ·	15 17 12 13 12 11 11	8000 8000 8000	4.7 4.4 4.4 4.5 4.1 5.6 5.4	2 8 5 4 3 2 1	87 68	4.3 4.2		4 5 3 2
PH-39 2 3 4 5 8 9	*3022 112 61 25 4 27 46 19 17 16	25 15 2 8 18 4 4	29 6 10 4 17	29 6 10 4 17		121 11 3 1	3			25 8 2 	29 10 3 ••• 9	17000 6500 8000	4.7	12 6 •••	49 66 63 78	3.7		138 2 2 1
11 13 15 16 18 19 20 21 22	16 50 68 64 70 57 62 69 77 42	18 21 19 26 21 19 19	16 5 8 16 18 19 19 12 7	16 5 16 18 19 11	···· ···· ···	2 15 11 9 3 6 11 3	15 11 9 3 •••			1 1 1 1 3	9 17 8 6 9	6000 6000 7000 6000 7500 7500 7500	5•0 4•1 4•0 4•8 4•6 3•8	10 8 13 13 8 19	69 68 70 51 5 63 63 63 63 63 63 63 63 63 63 63 63 63	4.3 4.1 3.4 4.2 4.2 3.9 3.6		3 1 2 3 2 5 4
23 24 26 28 30 31 32 33	34 60 58 86		3 16 5 14 6 6 9 9 10 7 17 7 17 7 17	16 14 6 9 10 10 17 17 23			2				4 5 15 13 23	15500 15500 9500 8500 10500 11500 17500	5.0 4.7 5.2 4.7 5.0 5.0 5.4					2 1 1 2 1 1 1 1 1 1 1 1 1 1 1 1 1 1 1 1
34 35 36 37 38 39 40 41 42	58 149 38 *69 180 97 27		5 15 4 40 1 18 4 20 5 57 0 27	5 15 9 40 9 17 0 20 7 55 7 27 0 10	1	44 3 22 88 3 6				2	25 6 17 33 16	17500 16500 11000 9500 9000	5.5 5.1 4.2 4.6 3.7 4.4	30	8 83 8 64 5 83 0 60 2 60 7 72	3.8 3.4 3.4 3.4 3.4 3.4 3.4 3.4 3.4 3.4 3.4		1 3 4 14 7

Table 2.-CHARACTERISTICS OF HOUSING UNITS, BY BLOCKS: 1960-Con.

["Total population" contains no persons in group quarters unless preceded by asterisk: one asterisk (*) denotes less than 10 percent; two asterisks (**). 10 percent or more]

				All housir	units	by condit	ion and p	lumbing					Occu	pied hou	sing units			
Blocks				Sound			Deteri	orating			0	ner occupie	ed	Ren	ter occup	ied		1.01
Diocks within census tracts	Total popu- lation	Total	Total	With all plumb- ing	Lack- ing some or all	Total	With all plumb- ing	Lack some facil With	orall	Dilap- idated	Total	Average value (dollars)	Aver- age num- ber	Total	Average con- tract rent	Aver- age num- ber of	Occu- pied by non- white	or more per- sons per
				facil- ities	facil- ities		facil- ities	flush toilet	flush toilet				of rooms		(dollars)	100ms		room
43 45 46 47 48 51 52 53	26 96 88 113 6 220 270 17 3	6 43 11 37 44 3 73 89 5 1	6 41 35 39 72 89 5	4 11 35 38 72 83 4	2 1 6 1	2 2 2 5	2 2 4 	· · · · · · · · · · · · · · · · · · ·			3 13 11 21 30 72 76 5	11000 9000 10000 8000 23000		3 23 14 13 13	72 77 65 56	3.5 3.5 3.1 3.5	3	3 2 3 1 7 21 19 4
54 56	5 2	1 2		•••	• • • •		•••		•••	•••				•••		•••	•••	•••
PH-40 2 4 5 7 8 9	*5003 151 10 26 60 233 87 151 47 53	1588 46 5 8 30 65 25 43 17 16	1559 46 5 8 30 64 25 43 17 16	1555 46 5 8 30 64 25 43 15 16	4	25 1 	25 1 	• • • • • • • • • • • • • • • • • • •	· · · · · · · · · · · · · · · · · · ·	4	1193 35 3 1 9 56 23 41 15 14	13500 12000 12500 12500 12000 12000 13000 15500	5.3 5.7 4.6 5.8 5.8 5.7 5.1 6.1	348 10 1 7 20 8 2 2 2		4.0 3.8 3.9 3.5 5.1	2	103 2 1 2 3 1
10 12 13 14 15 16 17 18 19	170 59 20 5 33 69 104 55 58 27	58 20 8 1 14 17 25 15 24 9	48 20 5 8 17 25 15 24 9	47 20 5 8 17 25 15 24 9	1	9 2 4	9 .2 .4 			1	31 14 2 4 15 24 14 14 6	12000 12500 16000 16500 16000 17500 15500	5.1 5.3 6.3 5.9 5.8 5.1 6.0	25 5 8 2 1 1 9 3	78	3.8 3.2 3.4 3.6 3.7		5 1 2 1 1
20 21 23 24 25 26 28 28 29	80 54 2 33 47 34 193 209 86 97	41 24 1 9 17 21 66 62 25 30	41 24 ••• 9 16 21 66 56 25 29	40 24 9 16 21 66 56 25 29	1	···· ··· ··· ··· ··· ··· ···	···· 1 ···· 6 ···	· · · · · · · · · · · · · · · · · · ·	· · · · · · · · · · · · · · · · · · ·		10 14 8 14 4 4 41 48 21 25	19500 17500 13500 15000 15000 11500 11500 12000	5.0 5.6 5.4 5.1 5.1 5.0 4.7 5.1 4.9	25 8 1 2 16 24 12 2 5	118 105 114	3.4 3.6 3.6 3.6 3.8 5.0		1 ••• ••• ••• 5 13 4 4
30 31 32 34 35 36 37 38 39	44 52 70 180 83 37 51 95 102 116	13 16 18 65 27 8 16 31 27 35	13 16 18 65 27 8 16 31 27 35	13 16 18 65 27 8 16 31 27 35	· · · · · · · · · · · · · · · · · · ·						11 12 26 6 14 28 26 33	10500 12500 18000 18000 18500 11000 12000 13000 11500 11000	5.5 5.6 5.9 5.8 6.2 5.2 5.2 5.4 4.9 5.2 4.8	2 4 1 35 1 2 2 3 1	94	4.2		···· 1 1 1 1 2 2
40 41 42 43 44 45 46 47 48 49	57 124 43 56 110 97 61 50 112 104	20 39 16 25 16 15 35 34	20 39 16 24 25 23 16 15 35 34	20 39 16 24 25 23 16 15 35 34	· · · · · · · · · · · · · · · · · · ·	· · · · · · · · · · · · · · · · · · ·	···· ···· ····	···· ···· ····	····		19 33 11 20 24 23 15 9 32 31	11000 12000 9000 10500 17500 20000 11500 13500 12000 11000	4.9 4.6 5.0 6.3 6.1 5.8 5.8 5.8 5.0 4.8	*** 5 3 1 *** 1 6 3 3	86 ••• 79	5.2		1 1 4 2 2 1 3
50 51 52 53 54 56 56 58 59	105 100 84 46 152 64 91 82 4 66	31 28 25 16 51 18 28 28 1 17	31 28 25 16 51 17 28 28 •••	31 28 25 16 51 17 28 28 28 	· · · · · · · · · · · · · · · · · · ·	· · · · · · · · · · · · · · · · · · ·		· · · · · · · · · · · · · · · · · · ·			29 25 24 11 41 15 25 27 •••	12000 12000 12000 10000 10500 11500 12000 12500 12500	5.2 5.0 5.3 4.6 4.7 5.1 5.0 5.0 5.0	4 9 3 2 1	94	4.3		2 3 1 2 1 6 1
60 61 62 63	**72 77 58 105	13 27 20 40	13 27 20 40	13 27 20 40	•••	•••					13 16 9 23	17500	6•3 5•9 5•2 5•4	6	123	3.6		3 2 1 2
PH-41 1 2 4 5 6 7	*6444 40 184 54 55 313 46 47	2695 23 63 20 18 145 17 22	2570 22 61 20 17 144 17 22	2553 21 59 20 17 144 17 22	17 1 2	121 1 2 1 1 		3	5	4	1252 7 37 15 14 52 12	7500 15000 10000 9000 12500 13500	5•1 5•3 5•7	11 24 4 4 59	100 69 119	2.8		143 1 5 1

Table 2.-CHARACTERISTICS OF HOUSING UNITS, BY BLOCKS: 1960-Con.

U	vo asterisks	().	10	percent or	more	

			-	All housi	ng units	by condit	ion and p	olumbing				`~ 1/1/// IF	Occi	upied hou	sing units			
ni da				Sound			Deteri	orating			٥v	ner occupi	ed	Rer	ter occup	ied		1.01
Blocks within census tracts	Total popu- lation	Total	Total	With all plumb- ing	Lack- ing some or all	Total	With all plumb- ing	some	king or all ities No	Dilap- idated	Total	Average value (dollars)	Aver- age num- ber	Total	Average con- tract rent	Aver- age num- ber	Occu- pied by non-	1.01 or more per- sons
				facil- ities	facil- ities		facil- itíes	flush toilet	flush toilet			(donars)	of rooms		(dollars)	of rooms	white	per room
8 9 10	66 37 60	28 22 22	28 22 22	26 22 22	2	•••	•••	•••	•••		18 4 16	10000	5•1 5•1	8 16 3	65 62	3.1 1.8	•••	2 4 1
11••• 12••• 13•••	55 44 62	25 16 22	25 16	25 16						:::	17 11	10500 10500	5.6 5.2	6 4		4.2		
14	126 82	35 23	22 35 23	22 35 23			•••	•••			19 35	11500 11500	5•3 5•7	•••				2
16 17	52 72	16 19	16 19	16 19			•••				19 14 18	14000 11500 11500	5.8 5.6 5.6	3 1 1		•••		1 2
18 19	9 58	4 64	••• 64	64		•••		•••			•••	•••		23	127	3.6		
20	80 115	80 60	79 60	79 60		1	1	•••	•••		6 29	21000 13500	4•0 4•4	44 20	111 112	2.2	•••	- 1
22 23 24	44 30 153	18 12	18 12	18 12	•••			•••	•••		13 6	9500 14000	4.5	1 6	94	3.7	•••	1
25	155 29 53	76 12 20	59 12 20	50 12	9 •••	17	13				26 6	11000 10000	3•5 4•0	28 4	82	3.6.	.7	9
27	37	19	19	20 18	1	•••	•••	•••	••••		14 15	10000 12500	5•3 5•1	5 2	76	4.2	•••	•••
28 29 30	89 100 92	37 37	37	37 37	•••	•••	•••	•••	•••		14 25	12500 15500	4∙6 4∙8	22 11	84 98	3.6 3.8	•••	1 1
31	92 51 32	36 20 11	35 20 5	35		•••	•••	•••	•••	1 •••	22 17	13000 10500	4•5 4•8	12 3 8	86	3.7		1
33 34	23 44	-7 21	5 20	5 5 20		6 2 1	-6 2 1	•••	•••		34			3	77	4•1 •••		2 1
35 36	55 55	22 23	21 21	21 21		1	1 2	•••	•••	•••	17 16 14	10500 10500 12000	5•2 5•4 5•6	2 5 8	***	3.6		1
37	43 57	13 20	12	12	•••	(3) 1	1	•••	•••		10	12000	5•5	2	82	3.6 		2
39 40	55 35	20 22 11	20 21 11	20 21 11	•••	1	1	•••	•••		17 15	11000	5•3 5•5	35	51	4.4	•••	2
41 42	*310 19	178	177	177		1	1	•••	•••	••••	5 39 4	13500 16000	5•4 5•1	5 78	87 159	4•0 4•1	•••	1
43 44	67 43	22 16	22 16	22 16		•••	•••	•••			21 13	12000 14000	5.0 5.3	2	•••		•••	1
45 47 48	76 **195 151	35 62 55	35 51 49	35 50 49	1	11 6	10	. 1	•••		18 13	16000 11500	4•8 4•9	16 49	95 52	3.8 3.6	10	1 10
49 52	6 122	3 58	48		•••	•••		•••	•••	•••	•••	•••	4•8	44	58	3.3	21	16
53 54	89 103	36 30	36 29	48 36 29	•••	10 •••	10 ••• 1	•••	•••		6 12	23000 13500	4•2 5•4	48 20	164 100	3.8 4.2	•••	2
55 56	71 112	24 34	24 34	24 34	•••		•••	•••	•••	•••	24 18 31	11000 11000 10500	5•7 5•2 5•4	5	97	5.6 5.0		2 1 1
57 58	76 75	22 22	21 20	21 20	•••	1 2	1 2	•••	•••	•••	21 16	11000	5.4 5.3	2		5.0	•••	13
59 60	89 95	26 27	26 27	26 27		•••	•••	•••	•••	•••	23 24	10500 13500	5•5 5•6	3	•••	•••	•••	2
61	96 83	29 31	29 31	29 31	•••	• • •	•••	•••	•••		27 26	15000 14000	5.6 5.5	2 1				
63 64 65	56 2 240	16 1 103	16 ••• 90	16		•••	•••	•••	•••		14	15000	5.9	1	•••	•••	•••	2
66 67	130	73	58 19	90 58 19		13 15 1	13 15 1	•••	•••		34 20	11000 13000	4•6 5•4	62 30	60 78	3.3 3.8	14	14
68 69	59 35	17 15	16 12	16 12		13	1	•••	•••		11 8 5	15500 12500 25000	5•4 4•8 5•4	799	94 83 70	5.0 4.6 4.9	•••	2
70••• 71•••	136 94	87 68	76 68	76	•••	10	10	•••	•••	1	9	17500	4.9	48	70 176	3.9	••••	4
72 73	42 95	12	12	68 12 28	•••	••••	•••	•••	•••		11	13500	5.7	48 1	158	3.6	•••	
74	97 3	28 1	28	28		•••	•••	•••	•••	•••	25 27	13000 12500	5+6 5+6	2				2
76	130 136	60 64	60 64	60 64	•••	•••	•••	•••	•••		••• 11 9	31000	4.0 4.0	46 43	104 105	3.8 3.8	•••	25
78 79 80	107 100 124	29 30 55	29 30 55	29 30		•••	•••	•••	•••		21 26	13500 13000	5.7	8 3	105	5.6	•••	13
82	125	58	51	55 51	•••		•••	•••	•••	•••	17 25	14000 12000	4.9 5.0	35 28	100 76	3.9 4.0	···· 1	•••
83	72	33	30	29	1	1	•••	***	i	2	12	14500	5.3	20	62	3.5	1	1
PH-42 1	**197 **197	41 41	12 12	10 10	2 2	29 29	27 27	2	:::					39 39	48 48	4.6 4.6	14 14	2
PH-43	#4660 65	2045 27	1680 14	1638 14	42	337 11	304 11	21	12	28 2	852 16	10000	4.5 3.8	1056 9	73 74	3.4 3.7	37	114 3
2 3 4	309 736 173	161 395 50	138 394 50	136 391	2 3	15 1	15 1	••••		8	28 91	10500	4,4 3.7	116 265	77 86	3.0	4	9 22
5	213 70	81 25	50 50 19	50 43 19	7	30 6	16	14		•••• i	46 34	11000 11000	4•8 4•0	3 43	60	3.0		3 15
7 8	66 172	21 98	16 73	16 66	•••	5	6 5 15	•••		••• ••• 8	18 16 45	9500 11000	4•7 5•7	6 5	77 70 79	4.0		.2
9	181	78	62	53	9	13	11	1	1	3	45	10500	2.8 3.2	43 33	79 54	3.0 3.1	3	9

Table 2. - CHARACIERISTICS OF HOUSING UNITS, BY BLOCKS: 1960-Con.

			<u> </u>	All housin	g units b	oy conditi	on and pl	umbing					Occu	pied hou	sing units			
				Sound			Deterio	orating			Ow	ner occupi	ed	Ren	ter occup	ied	· ·	1.01
Blocks within census tracts	Total popu- lation	Total	Total	With all plumb- ing facil- ities	Lack- ing some or all facil- ities	Total	With all plumb- ing facil- ities	Lack some of facili With flush toilet	or all	Dilap- idated	Total	Average value (dollars)	Aver- age num- ber of rooms	Total	Average con- tract rent (dollars)	Aver- age num- ber of rooms	Occu- pied by non- white	or more per- sons per room
10 11 13 14 15 16 17 18 19	40 73 40 35 66 52 55 118 66 118	25 34 20 15 27 23 20 51 35 43	17 27 10 13 25 20 17 28 32 43	16 27 10 13 23 20 17 27 32 43	1 2 1	8 7 9 2 1 3 23 23	8 7 2 1 3 2 3 3	 		1	5 17 6 14 10 10 8 9 28	12000 12500 10500 10000 15500 10000	4.2 4.6 4.3 4.8 4.2 4.6 4.5 4.6 5.1 5.4	18 15 12 7 13 10 10 39 20 14	79 59 57 75	2.9 3.7 3.3 4.1 4.0 2.9 3.7 3.7 3.5 4.6		1 2 1 3 2 5 1 3
20 21 22 23 24 25 26 26 28 29	45 32 39 37 56 82 77 33 57 95	18 15 16 10 37 34 29 13 25 37	18 15 10 8 28 16 12 7 12 28	18 15 10 8 28 16 12 5 12 28	· · · · · · · · · · · · · · · · · · ·	52 77 17 17 13 9	 5 2 6 17 15 6 13 8	···· ···· ··· ··· ···		1 2 1 	19 15 4 11 13	8000 7000 6500 8500 6500 6500 8500	5.1 4.3 4.0 4.6 4.3 4.4 4.5 4.5 4.7	7 1 9 5 14 14 14 14 14 21	63 62 53 60 56 63 73	3.6 4.0 3.1 3.0 3.7 3.4 4.1		
30 31 32 33 35 36 36 38 39	91 138 69 48 39 **67 54 32 87 42	48 52 33 17 14 16 20 11 32 20	16 16 .8 21	29 43 16 11 14 16 8 21 19	5	14 9 16 6 4 3 11 1	14 9 6 ••• 4 3 11	· · · · · · · · · · · · · · · · · · ·	***			10000 10500 9500 10000 8000 8000 8000 8000 8000 8000	5.5 4.4 5.1 5.2 5.2 4.1 4.5 4.1 4.5 4.1 4.5 4.5 4.6 4.6 4.6 4.6 4.6		5 65 1 47 5 ••• 5 ••••• 5 ••• 5 ••• 5 ••• 5 ••• 5 ••• 5 ••• 5 ••• 5 ••• 5 •••	5 3.4 2.9 3.1 7 3.1 5 4. 7 3.9		
40 41 42 43 44 45	143 59 57 34 39 460	20 24 12 16	20 23 11 14	38 20 21 11 14 173	2	16 1 1 2 20			1	•••		1100 1300 1250 1150	0 5•5 0 5•6 0 6•3 0 5•9	5	5 82 8 70 2 •••	2 5.	2 .,	
PH-44 1 2 3 4 5 6 8 9	51 45 49 **149	28 20 31 18 18 18 19	28 20 31 18 18 18 18 19	28 20 31 18 18 18 19		180					2 1 2 1 1 1	7 950 7 1050 6 1100 3 950 7 1050 4 1050 2 1000	0 5.0 0 5.0 0 5.0 0 4.0 0 5.0 0 4.0 0 5.0 0 4.0	0 •• 4 9 1 5 9 •		9 3	6	· 3 · 1 · 2 · 2
10 11 12 13 14 15 16 17 18 19	*65 71 101 49 92 73 54 71			19 24 31 20 29 29 21 20 29 21 20 25 25		•••					4 1 • 1 • 2 • 1 • 2 • 1 • 2 • 1 • 1	5 900 5 1050	0 4. 0 5. 0 4. 0 4. 0 4. 0 4. 0 4. 0 4. 0 4. 0 4	5 9 8 9 1 8 3	9 8 8 8 1 •• 2 •• 3 ••		7 3 8	1 1 1 1 2 2
20 21 22 23 24 25 26 27 28 30	239 20 12 122 14 8 8 2	9 139 5 4 8 6 8 4 4 5 1	5 11: 8 4 9 4 9 3 9 3 9 3 9 3 9 3 9 3 9 3	2 106 3 8 5 40 6 3! 9 3 5 1!		2		1 1 7 • • • 9 • •			6 1 2 1 2 1	1 1000 6 5 600 8 756 8 8 900 15 1100 6 900 12 1250	4 4 00 3 0 4 0 0 4 0 0 4 0 0 4 0 0 4 0 0 4 0 0 0 4 0 0 0 4 0 0 0 0 4 0 0 0 0 4 0	1 10 8 9 5 1 4	29 29 48 22 3 7	53 3 50 3 54 3 59 2 57 3	.9 .2 .5 .2 .9 .3	3 1 12 1 1 2 5 1 6 1 1 3
31 32 33 34 35 36 37 38., 40., 42	· 10 · 3 · 8 · 8 · 3 · 4 · 4 · 7	2 3 5 1 5 2 9 1 6 1 0 2 6 2	4 3 8 1 0 1 2 2 9 1 8 2 4 1	3 2 7 1 0 1 0 2 9 6 1 6 2 4 1	9 7 0 0 9 0	2	1	1			4	10 1100 26 • 9 1400 9 120 19 110 10 120 9 200 12 160 11 85 10 65	•• 3 00 5 00 5 00 5 00 5 00 4 00 4 00 4 00 4 00 4	•3 •4 •2 •9 •5 •4 •7	8 7 2 7 15 12 11	60 3 78 4 	•6 •0 •• •9 •5 •7	1 10 10 10 1 1 1 1 1 1 1 1 1 1 1 1 1
43., 44 45., 46 47., 48., 50., 51., 52.,		0 3 2 2 3 3 5 7 4 2 3 5 1 5 5 2 3 5 1 5 5 2 2 2 2 2 2 2 2 2 2 2 2 2 2 3 5 5 5 5	7 2 1 1 13 3 2 • 24 2 24 2 21 •	2 2 3 1 1 3 • 4 2 7 1 1 2 5 1	3 •• 1 •• 4 •• 7 •• 1 ••						3	13 130 15 130 18 110 7 90	00 4 00 4 00 5 00 4 00 5 00 4 00 5 00 5	•3 •6 •3 •5 •2 •8 •6	17 10 24 11 2 9	64 4 64 3 70 3 80 3 55 3	5.9	3 4 3 3 2 2 2 2 2 1

Table 2.-CHARACTERISTICS OF HOUSING UNITS, BY BLOCKS: 1960-Con.

["Total population" contains no persons in group quarters unless preceded by asterisk: one asterisk (*) denotes less than 10 percent; two asterisks (**). 10 percent or more]

ł

<u> </u>	<u> </u>			All housir	o units	hv condit	ion and p	lumbing					Occu	pied hou	sing units			
		•		Sound				orating			Ow	ner occupi			iter occup	ied		1.01
Blocks within census tracts	Total popu- lation	Total	Total	With all plumb- ing	Lack- ing some or all	Total	With all plumb- ing	Lack some facil With	or all	Dilap- idated	Total	Average value (dollars)	Aver- age num- ber	Total	Average con- tract rent	Aver- age num- ber	Occu- pied by non-	1.01 or more per- sons
				facil- ities	facil- ities		facil- ities	flush toilet	flush toilet			(donars)	of rooms		(dollars)	of rooms	white	per room
53 54 55 56	45 64 68 60	14 22 22 18	12 22 22 18	12 22 22 18	•••	2	2	•••	•••	•••	9 15 14 14	10500 10000 9500 9000	4•8 4•1 4•9 4•8	5 5 7 4	70 80	4.4 4.2 4.0		1 .3 •••
57 58 59	69 66 63	20 19 21	20 19 21	20		•••			•••	:::	17 17	9000 10000	4•7 4•8	32		•••		2 4 1
60	55 73	21 20	21 20	21 21 20	•••	•••		•••	•••	•••	19 19 14	10500 9000 9500	4•7 4•4 4•4	2 2 5		4.2		1 4
62	60 24	19	18	18 7	•••	1	1 2	•••	•••	•••	15 8	9500 7500	4•8 5•3	2			•••	
64 65 66	404 225 54	171 76 22	162 72 10	162 72 9	•••	7 4 11	6 4 11		1 •••	2 1	108 29 11	9500 11000 8000	3•7 4•8 4•8	58 44 10	108 78 62	3.5 3.9 3.8	14	9
67 68 69	64 65 83	22 22 23	11 22 23	11 20 23	2	.9. •••	.9	•••	•••	2	13 15 18	8500 10500 10500	4•6 5•7 5•2	8 6 5	49 95 67	3.5 4.8 4.4	1	22
70 71 72	28 42 70	- 17 - 14 - 24	16 14 23	16 14 23	•••	1 ••• 1	- 1	•••	•••	•••	6 10 18	8000 9500	4•8 5•2 5•2	11 4 5		2.8	.1	2 1 1 1
73	61 37	26 15	24 14	24 14		2	2		•••	•••	87	7500 9000	3•8 4•7	17	91 68	3.3 2.4		2
75 76 77	61. 92 89	20 21 45 12	20 ∞21 43	20 21 43	•••	.1	1			1	19 16 16	12500 12500 11000	6•4 6•5 5•2	1 5 26	105	5.2 3.1		
78 79 80	49 47 73	12	12 18 21	12 17 21	1	•••			•••	•••	11 15 17	9500 9500 10000	5•5 4•7 4•7	1 2 4		•••		3
81	57	18	18	18	•••	•••	•••	•••	•••	/ 	16	10500	4.6	2	•••	•••	•••	2
PH-45 1 2	6945 302 73	2283 84 20	2260 82 20	2248 82 20	12	20 2	19 2		•••	3	1514 72 17	13500 15500 15000	5•2 5•3 5•2	612 10 3	159	3.9	4	173
3 4 5	107 112 98	29 34 24	29 32 24	29 32 24	•••	1	1		· · · · · ·	1	27 31 24	16000 14500 15500	5•7 5•5 5•5	23		•••		
6 7 8	112 119 109	28 32 30	28 32 30	28 32 30							26 30 27	12000	5•1 5•1 5•4	2	••• ••••	· • • •		
9	25	25	8 25	8 25		•••					27	13000 13000 13000	5.0					
11 12 13	114 24 81	25 9	25 7 33	25 7 33		•••				1	24	13000 16000 24000	5•3 5•9 4•0	1		3.4		
14 15	81 87	18 19	18 19	18 18	1	•••		•••		•••	16 18	15000 15000	5•7 6•2	2		:::		1
16 17 18	142 156 112	123 40 30	30	30	•••	••••		· · · · ·		• • • •	9 38 24	11500	5•3 5•3 5•5	61 2 4		3,4		
19 20 21	84	29	28 26 44	25 26	3	1	1		•••	1	9 14	21000	5•0 5•0	16	98	5.1		
22 23	111 84 56	18	40	18		2	2 1 		· • • •	 	11 16 15	12000	5.2	3	78	3.4		
24 25 26	103 61 133	16 44	16	16		•••					32 16 38	12000 13500 12000						
27 28 29	71 68 132	18	18	18							17 17 6	14000	5.3	···:				
30 31	90 31	17		34		•••					14	16000		15	106	3.8		
32 33 34	142 80 69	32	57 31	57 31		2	. 2				15	21000	4•9 4•8	33 20	115	3.8 3.6		
35	100	18	18 50	18 50					•••		16	14000	5.6	29	100	3.2		
37 38 39	55 57 67	18	18	18							16 15 16	12000	5.4	3	5			•
40 41 42	79	29	29	29						·	16	13500	5.2		93	4.7		· .
43 44	57	19	19	19		1					21 18 17	13500	5•5 5•6	1				
45 46 47	66	19	19	19							18	15000	5.4					: .
48 49	31	ો ક	9 9	9		•••					11	12500	5.6	•••				• ••
50 51 52	24	. s	5 5	5		•••				•••	12 5	13000	6.2					• • • •
53 54 55	52		5 13 38	13					•••		11	14500	6•3 4•8	2	97	4,2		:
56	36					1					13				1 88 7 76			

1

Table 2. - CHARACTERISTICS OF HOUSING UNITS, BY BLOCKS: 1960-Con.

				All housi	ng units	by condit	ion and p	lumbing		- 			Occu	pied hou	sing units			
				Sound			Deteri	orating			Öv	ner occupie	d	Ren	ter occup	ied		1.01
Blocks within census tracts	Total popu- lation	Total	Total	With all plumb- ing facil- itics	Lack- ing some or all facil- ities	Total	With all plumb- ing facil- ities	Lacl some facil With flush toilet	or all	Dilap- idated	Total	Average value (dollars)	Aver- age num- ber of rooms	Total	Average con- tract rent (dollars)	Aver- age num- ber of rooms	Occu- pied by non- white	or more per- sons per room
57 58 59 61 62 63 65 65 66	47 102 28 130 138 57 38 49 65	16 29 10 19 39 42 16 12 16 25	16 29 10 18 39 42 16 12 16 25	16 29 10 18 37 42 16 12 16 25	2	1	···· ····		· · · · · · · · · · · · · · · · · · ·		111 21 8 14 29 26 14 10 13	12000 10500 13500 11500 11500 11000 12000 16000 11000 8500	5 • 1 5 • 3 4 • 7 5 • 1 5 • 1 5 • 4 5 • 5 5 • 4 5 • 5 4	3 7 2 5 8 16 2 2 3 7	93 72 80 80 80	4.0 4.4 4.1 3.9 4.3		1 2 4 3 •••• 4
68 69 71 73 74 76 75 76 78	31 22 55 58 60 50 189 119 25 98	11 8 19 19 15 66 47 9 26	11 8 19 19 13 66 46 9 25	11 8 19 19 13 66 44 9 25	••••	· ·	···· 2 ····	•••	····	· ·	8 6 14 18 15 11 16 35 8 18	8000 8500 11500 10500 11500 17000 11000 12500 9500	4.97 4.97 4.97 4.7 5.45 5.5 5.5 5.5	2 4 1 3 4 5 12 8	85 85	3.9 3.5 4.0		1 1 1 2
79 80 81 83 84 85 86 87 88	100 44 50 49 81 68 62 59 63 47	24 17 20 18 19 17 18 18 19 15	24 17 20 18 19 17 18 18 18 19 15	24 17 20 18 19 17 18 18 19 15			···· ···· ···· ···· ····		···· ···· ···· ····	 	21 13 16 14 18 16 15 17 17 17	17500 20000 12000 12000 13500 13500 12500 11000 14000	5.1 5.5 4.8 5.2 5.1 5.2 5.2 4.8 5.1	3 3 4 1 2 1 2 4 4				5 1 1 4 2 2 3
89 90 91 92 93	60 40 51 68 11	20 18 20 5	20 18 20 20 4	20 18 20 20 4	•••		••••	***	····		11 13 18 18 2	21000 11000 10000 13500	5.8 4.9 4.7 5.6	7 5 2 2 2	86	3.8		1
PH-46 2 3 4 6 7 9	*4362 43 151 **333 47 42 75 28 28	1322 18 55 118 13 13 11 22 8 8	1306 18 55 116 13 13 11 22 8 8	1304 18 55 116 13 13 11 22 8 8	2	15 2 	15 2 		···· ···· ···· ···· ····	1	1107 17 40 78 10 13 10 20 7 8	21000 22000 18000 42000	6.0 5.3 5.3 6.6 5.7 5.8 6.2 5.7 8.9 7.1	999 10 5 	92	4.0 3.8		45
10 11 12 13 14 15 16 17 18 19	49 26 1 189 72 26 88 177 298 37	18 7 1 68 21 9 24 63 102 9	18 7 68 21 9 24 63 99	18 7 68 21 9 24 63 99	· · · · · · · · · · · · · · · · · · ·					····	16 7 53 19 22 44 79	42000 21000 29000 40000 33000 23000 22000	6.8 8.0 5.7 6.7 7.2 6.2 5.9 5.6			5.8 3.5 3.7		
20 21 23 24 26 28 28 29 30	71 513 89 56 45 34 65 130 43 28	17 142 35 14 14 9 16 34 12 10	35 14 14 9 16 34 12	35 14 14 9 16 34 12						· · · · · · · · · · · · · · · · · · ·	14 12 14 32	20000 16000 22000 19500 28000 28000 22000 22000 2000 2000	5.9 5.7 6.1 5.7 7.1 6.7 6.9 6.2	24		3.7		
31 32 33 34 35 36 37 38 39 40	52 179 51 78 84 97 289 74 57 93	23 15	48 15 25 18 27 75 23 15	48 15 25 18 27 75 23 15			····				20	5 20000 4 20000 4 24000 3 14000 4 16500 3 18500 5 20000	5+9 5+7 6+0 5+7 5+7 5+7 5+7 5+7 5+7 5+7 5+7 5+7 5+7			B 4.	5	2
41 42 43 44 45 46 47 48 49	97	9 10 12 18 10 28 27	9 10 10 18 10 28 27	9 10 10 18 10 28 27		1	····					26000 24000 16000 15000 13000 15000 15000 15000 15000 15000 15000 15000	6.0 5.5 5.5 5.2 5.8		1 2 1 2 3	· · · · · · · · · · · · · · · · · · ·		

: .

Table 2.- CHARACTERISTICS OF HOUSING UNITS, BY BLOCKS: 1960-Con.

				All housi	ng units	by condit	ion and p	lumbing					Occi	upied hou	sing units			
Blocks				Sound	·····		Deteri	orating			Οv	ner occupi	ed	Rer	ter occup	ied		1.01
within census tracts	[•] Total popu- lation	Total	Total	With all plumb- ing	Lack- ing some or all	Total	With all plumb- ing	some faci	king or all lities	Dilap- idated	Total	Average value	Aver- age num- ber	Total	Average con- tract	Aver- age num- ber	Occu- pied by non-	or more per- sons
				facil- ities	facil- ities		facil- ities	With flush toilet	No flush toilet			(dollars)	of rooms		rent (dollars)	of rooms	white	per room
PH-47 2 3 4 5 6	*4619 137 *99 263 103 52 100 78	1430 48 30 75 31 16 26 20	1406 47 30 75 30 15 26 20	1405 47 30 75 30 15 25 20	1	24 1 1 1 1	24 1 ••• 1 1	• • • • • • • • • • • • •	···· ···· ····	•••• ••• ••• •••	1111 22 11 69 27 15 23	15000 15500 17000 15500 11000 10500 15000	5.5 5.5 5.7 4.8 5.5 5.5	233 21 17 5 4 1 2	101 107 100 80	4.0 3.9 3.4 3.4 	8	82 1 3 6 3 1 3
8	98 129	27 33	27 33	27 33		••• •••				•••	18 26 25	14000 15500 19500	5•5 5•5 5•6	1 1 8	69	3.8	•••	3
10 11 12 13 14 15 16 17 18 19	112 78 65 312 50 74 75 94 113 122	35 20 20 123 14 24 24 27 29 31	32 20 20 119 14 24 24 27 29 31	32 20 20 119 14 24 27 27 29 31	••••	3	3	· · · · · · · · · · · · · · · · · · ·	····	· · · · · · · · · · · · · · · · · · ·	23 20 19 117 22 23 25 26 27	16500 17000 15500 26000 24000 16500 14000 13500 10500	5.09 5.99 5.3 4.07 6.4 6.3 6.0 5.4 5.0	12 ••• 5 2 ••• 2 3 4	59	3.8		4 .1 .2 3 3
20 21 23 24 25 26 26 28 29	60 64 44 350 478 244 82 44 44 256	18 19 13 98 138 69 24 12 11 89	18 19 13 98 135 61 24 12 11 88	18 19 13 98 135 61 24 12 11 88		···· 3 8 ····	 3 8 1			· · · · · · · · · · · · · · · · · · ·	16 15 11 85 121 23 11 9 42	12000 13500 13500 11500 20000 14500 14500 14500 14000 18000	5.0 5.5 5.5 5.5 5.5 5.5 5.5 5.8 6.0	2 3 10 16 14 1 1 1 42	93 115 75	4.9 4.8 3.9	· · · · · · · · · · · · · · · · · · ·	1 2 6 9 5
30 31 32 34 35 36 37 38 39	126 85 92 88 99 92 30 19 74 94	30 24 26 26 25 8 5 19 96	304 246 26 26 205 7 59 96	30 24 26 25 7 5 19 96		· · · · 1 · · · · · · · · · 1 · · ·	1	•••	···· ···· ····	···· ···· ···· ····	30 22 24 24 24 24 24 18	14500 14000 17500 18500 21000 15000	5.8 6.1 5.7 5.8 5.9 6.3 5.3	1 1 2 1 6	82 	4.7	···· ····	5 3 1 2 2
PH-48 2 3 4 5 6 7 8 10	8080 144 113 78 81 38 14 73 109 230	2486 53 30 26 26 14 5 21 32 72	2448 53 30 26 26 14 5 21 32 71	2445 53 30 26 26 14 5 21 32 71	3	26	26		···· ···· ···· ····	12	2028 30 29 26 26 11 4 18 26 64	15500 29000 23000 23000 22000 18500 16500 10500	5.6 6.2 5.8 5.8 5.8 5.8 5.7 4.7	332 21 1 2 4 7	113 115 75	3.9 2.5 	7	166
11 12 13 14 15 16 17 18 19 20	106 120 91 42 333 52 103 279 47 22	28 40 27 14 92 11 23 142 17 7	28 40 27 14 91 11 23 131 17 7	28 40 27 14 91 11 23 131 17 7		···· ··· ··· ··· ···	···· 1 ···· 7 ····		···· ···· ····	••••	23 36 19 12 82 11 23 40 15 7	11000 12000 12000 13500 18500 20000 22000 28000 17500	5•1 5•0 5•1 5•0 6•0 4•8 6•7 5•4	5 3 6 1 6 73 2	114 89 107 112	5.0 5.3 5.2 3.3		2 2 2 2 2 2 2
21 22 23 24 25 26 27 28 29 30	29 79 78 180 121 143 97 65 66 70	14 22 55 27 37 28 22 20 28	14 22 55 27 37 28 20 28	14 22 55 27 37 28 22 20 28		· · · · · · · · · · · · · · · · · · ·	•••• ••• ••• ••• ••• •••	· · · · · · · · · · · · · · · · · · ·	· · · · · · · · · · · · · · · · · · ·	· · · · · · · · · · · · · · · · · · ·	12 17 19 45 27 26 28 21 17 26	11000 13500 12500 11000 11000 11000 11000 11000 10000	4.3 5.4 5.0 5.0 5.0 5.0 4.8 4.1	2 5 8 ••• 1 3	111 94 	5.2		1 2 6 4 4 3 1 2 2
31 32 34 35 36 37 38 39 40	46 254 87 201 114 71 135 104 124 127	18 106 26 64 37 24 39 24 28 42	18 106 26 62 37 22 36 24 28 42	18 105 26 62 37 22 36 24 28 42	1	2 2 1	2 1	· · · · · · · · · · · · · · · ·	···· ···· ····	···· ···· ···· 2 ····	16 51 24 50 30 20 33 24 25 40	10000 11500 13000 10000 10000 13000 20000 15500 15500	0038692843 5544455555	2 26 12 5 3 4	151	3.8 3.6 4.0		
41 42 43 44 45 46	4 72 67 64 40 38	1 18 19 15 13 10	18 19 15 13 10	18 19 15 12 10	•••• ••• 1	• • • • • • • • • • • • • • • •	 	• • • • • • • • • • • •	•••		15 19 13 8 8	13500 13500 16000 12500 12500	5.2 5.2 5.4 4.6 6.0	2 ••• 3 2		· · · · · · · · · · · · · · · · · · ·	· · · · · · · · · · · ·	2 1 2 1 1 1

Table 2. -- CHARACTERISTICS OF HOUSING UNITS, BY BLOCKS: 1960-Con.

				All housir	ng units	by condit	ion and p	lumbing					Occu	pied hou	sing units		-	
				Sound			Deteri	orating			Ow	mer occupie	ed	Ren	ter occup	ied		1.01
Blocks within census tracts	Total popu- lation	Tota!	Total	With all plumb- ing facil- ities	Lack- ing some or all facil- ities	Total	With all plumb- ing facil- ities	Lacl some facil With flush toilet	orali	Dilap- idated	Total	Average value (dollars)	Aver- age num- ber of rooms	Total	Average con- tract rent (dollars)	Aver- age num- ber of rooms	Occu- pied by non- white	or more per- sons per room
47 48 50 51 52 53 54 55	43 344 43 36 160 24 31 17 178 89	12 93 13 50 8 8 8 57 30	12 93 13 15 49 8 8 8 56 30	12 93 13 15 49 8 8 56 30		• • • • • •	···· ···· ···· ···	 	· · · · · · · · · · · · · · ·	•••• ••• ••• ••• •••	12 86 13 9 44 8 8 6 48 29	13500 19000 17500 17500 22000 14000 12000 14500 12000	55 5.5 5.2 5.2 5.2 5.2 5.2 5.2 5.2 5.2	3 4 5 1 7	115 114	5 • 2 • • • • • • • • • • • • • • • • • •	•••• ••• ••• ••• ••• ••• •••	1 6 ••• 1 ••• 2 ••• 4 3
57 58 60 61 62 63 64 65	94 110 124 33 126 110 41 46 154 176	30 34 41 8 33 30 11 16 48 68	30 34 40 8 33 30 11 13 43 63	30 34 40 33 30 11 13 43 63		· · · · · · · · · · · · · · · ·	1 2 3 4		•••• ••• ••• ••• •••	···· ···· ···· ··· ···	28 31 36 8 32 29 11 13 27 32	11000 15000 15000 15500 16000 16500 17500 16500 16500	4.65 5.41 5.54 5.55 5.55 5.55 5.55 5.59	1 2 4 1 1 3 14 31	···· ··· ··· 113 89	· · · · · · · · · · · · · · · · · · ·	···· ··· ··· ··· ···	3 2 ••• 1 9 4
67 68 70 71 72 73 74 75 76	244 86 88 99 58 37 516 42 35 47	72 36 25 15 10 143 13 10	70 36 25 15 10 143 13 10 12	70 36 25 15 10 142 13 10 12		1	1		· · · · · · · · · · · · · · · · · · ·	1	62 16 24 25 15 9 137 12 10 12	15000 14500 19000 21000 18500 20000 17000 16500 17500	5.3 5.2 5.1 5.3 6.0 5.8 5.1 5.3 5.3 5.3	8 13 1 5 1		4.9 3.8 3.4 	2	4 ••• 3 ••• 1 5 1
77 78 79 80	114 85 76 23	30 20 16 7	30 20 16 7	30 20 16 7	•••	••••	•••	•••	•••	•••	30 19 13 6	17000 18000 24000 28000	5•3 5•4 6•5 7•0	1 3 1		· · · · ·		2 3 2
PH-55 1 3 4 5 6 7 8 9 10	*4905 7 153 134 101 123 134 61 61 93	1423 39 53 29 30 33 20 18 30	1416 39 53 29 30 33 20 18 30	1413 39 53 29 30 33 20 18 30	3	7	5	2	···· ···· ····	· · · · · · · · · · · · · · · · · · ·	1121 34 26 24 30 17 17 26	18000 14000 15000 11500 11000 11500 16500 17000 18000	5.5 5.4 5.0 5.3 5.0 5.3 5.2 5.2 5.2	236 5 12 3 6 3 2 1 1	110 201 84		8	101 ••• 5 5 1 •••
11 12 13 14 15 16 17 18 19 20	42 51 102 115 68 86 81 41 78 73	14 12 25 15 22 20 11 19 18	14 12 26 25 15 22 20 11 19 18	14 12 26 25 15 22 20 11 19 18		· · · · · · · · · · · · · · · · · · ·		· · · · · · · · · · · · · · · · · · ·	····		10 12 23 15 22 19 11 19 17	17000 20000 15500 22000 21000 23000 18500 22000 21000	5.2 5.8 5.6 6.3 6.5 6.0 6.1 5.2 5.7 5.9	2 44 2 			· · · · · · · · · · · · · · · · · · ·	2 2
21 22 24 25 26 27 28 29 30	27 201 28 83 86 44 29 37 48 79	8 50 8 20 19 12 9 9 16 23	8 50 8 20 19 12 9 9 16 23	8 50 8 20 19 12 9 9 16 23		· · · · · · · · · · · · · · · · · · ·	····		····		7 47 8 19 19 12 9 8 15 21	25000 28000 24000 20000 27000	6.6 6.3 6.0 6.1 6.2					1 2 2
31 32 33 34 35 36 37 38 39 40	570 158 82 51 55 91 118 14 19 122	169 49 24 12 12 24 32 6 9 34	12 24 32 6 9	167 49 24 12 12 24 32 6 9 34		2	1	1	· · · · · · · · · · · · · · · · · · ·	· · · · · · · · · · · · · · · · · · ·	140 22 24 11 12 23 29 25 30	17500 19000 19000 18500 18000 18000	5•1 5•4 5•7 5•6 5•7 5•2 •••			5 4.1 		3212
41 42 44 45 46 47 48 49 50 51	110 24 99 *330 32 304 126 69 63 34	28 91 26 91 8 16 122 53 18 19 15	7 26 90 8 16 121 53 18 18	16 119 53 18 19	2	2 1 1 			· · · · · · · · · · · · · · · · · · ·		21 4 21 62 8 16 65 18 18 18 19	11000 16000 17000 14500 13500 15000 13000 14500	5.0 5.6 6.3 5.4 4.8 5.8 5.5 5.6	20		3.0 3.8 1.3.5 1.2.9		1 6 9 1 10 5

Table 2. - CHARACTERISTICS OF HOUSING UNITS, BY BLOCKS: 1960-Con.

["Total population" contains no persons in group quarters unless preceded by asterisk: one asterisk (*) denotes less than 10 percent; two asterisks (**), 10 percent or more]

				All housir	ng units	by condit	ion and p	lumbing					Occi	ipied hou	sing units			
	f			Sound			Deteri	orating			0,	ner occupi	ed	Ren	ter occup	ied		1.01
Blocks within census tracts	Total popu- lation	Total	Total	With all plumb- ing facil- ities	Lack- ing some or all facil- ities	Total	With all plumb- ing facil- itics	Lac some facil With flush toilet	or all	Dilap- idated	Total	Average value (dollars)	Aver- age num- ber of rooms	Total	A verage con- tract rent (dollars)	Aver- age num- ber of rooms	Occu- pied by non- white	or more per- sons per room
53 54 55	52 27 27	15 6 15	15 6 14	15 6 14	•••	•••		• • • •			11 6 6	8000 16500	4•4 6•0 5•0	1 •••	••• ••• 75	2.9	•••	5 1 1
PH-56 1 2 3 4 5 6 7 8 9	*6945 85 24 35 63 47 64 95 153 119	2082 21 5 10 15 13 19 26 40 37	2006 21 5 10 15 13 19 26 40 37	2006 21 10 15 13 19 26 40 37		63 	61	2	· · · · · · · · · · · · · · · · · · ·	13	1668 20 10 15 13 17 25 39 33	15500 23000 19500 24000 28000 14000 13500 13500 12000	5.4 6.5 6.1 6.5 5.4 5.4 5.4 5.4 5.4 5.3	318 2 1 4	92	3.9	2	133 ••• 1 ••• 2 3
10 11 12 13 14 15 16 17 18 19	98 76 50 35 43 60 102 101 32 117	29 25 17 14 17 13 29 31 11 48	29 24 16 14 17 13 28 24 10 35	29 24 16 14 17 13 28 24 10 35	· · · · · · · · · · · · · · · · · · ·	···· 1 ···· ··· 6 1 9	1 1 1 6 	•••	· · · · · · · · · · · · · · · · · · ·		27 19 12 9 10 10 18 18 9	19000 17000 17500 14500 17500 10000 13000 13000 14000 10000	6.0 5.8 5.3 4.9 5.3 5.1 4.9 4.7 5.4 4.8	25 36 311 13 27	94 94 111 79 	3.6 3.5 4.9 4.1 3.6	••••	.1 .1 6 4 3
20 21 22 23 24 25 26 27 28 29	119 124 130 158 46 263 *186 111 43 62	44 48 85 25 88 60 30 14	31 40 77 22 81 59 30 14 18	31 40 77 22 81 59 30 14 18	• •	10 8 6 2 6 1	10 8 6 2 5 1	···· ··· ··· ···	···· ···· ····	3 2 1 1 	20 19 20 19 12 62 36 29 12 18	13000 12500 13000 17500 20000 14500 16500 16500	4.6 4.6 4.8 5.8 6.1 5.2 5.4 5.5 5.2	23 27 22 44 7 12 14 14 1 2	77 80 75 98 75 105 90	4.2	····	3 2 9 ••• 1 7 1 2
30 31 32 33 34 35 36 37 38 39	*95 134 107 193 34 169 67 35 50 7	24 34 38 82 10 50 23 11 15 3	24 34 38 82 10 49 23 11 15	24 34 82 10 49 23 11 15		· · · · · · · · · · · · · · · · · · ·	· · · · · · · · · · · · · · · · · · ·			···· ··· ···	24 33 27 77 9 44 17 10 15	17000 16500 13000 20000 18000 12500 11000 15500	5.3 5.2 3.4 5.9 5.8 5.4 5.2 5.2 5.2	1 10 4 1 5 5 1	149			2 4 3 1 1 1 1 1
40 41 43 44 45 45 46 47 48 49	254 56 213 101 94 120 109 154 98 127	75 15 28 30 30 30 34 26 29	30 34 26	73 15 58 28 30 30 30 34 26 29		1				1	52 14 49 27 27 28 31 24 28		5+8 5+6 5+8	15 1 8 2 1 2 3 2				4 17 2 4 15 2 7
50 51 52 53 54 56 57 58 59	124 88 128 86 64 107 150 81 62 120	34 26 32 24 21 27 38 18 14 29	32 24 21 27 38 18 14	34 26 32 21 27 38 18 18 14 29		· · · · · · · · · · · · · · · · · · ·		· · · · · · · · · · · · · · · · · · ·			33 25 30 22 21 26 33 18 13 27		5.2 5.9 6.1 5.1 5.3 5.2 5.1 5.2 5.1 5.0	1 2 1 1 5 	94	4.2	1	1 2 5 4 3
60 61 63 64 65 66 67 68 69	98 51 70 151 112 86 74 104 90 116	27 16 17 29 23 23 28 29 30 30	16 17 42 29 23 23 23 28 29 30	17 42 29 23 23 28 29 30	· · · · · · · · · · · · ·		···· ···	•••			27 15 17 41 29 23 21 27 25 27	15500 17000 17000 15500 13500 17000 17000	6.0 6.1 5.6 6.1 6.3 5.2 6.0 6.0 5.5	1 1 3 3				
PH-57 1 2 3 5 6 7 8 9	*5622 166 139 94 151 102 84 105 57 142	1920 53 42 32 48 30 28 30 20	1837 53 42 32 48 30 28 30 20	1831 53 42 32 48 30 28 30 20	6	75	73		1		1421 32 36 28 27 24 27 17 33	11000 18000 10500 10000 11000 12500 11500 10500	4.7 5.9 4.8 4.4 4.7 5.1 5.0 5.3 4.6	430 21 6 3 10 3 3 3 3	84 99 96 97 91 91 91	3.9		4 133 1 4 1 4 3

Table 2. -- CHARACTERISTICS OF HOUSING UNITS, BY BLOCKS: 1960-Con.

				All housir	g units	by condit	ion and p	lumbíng	<u></u>				Οσει	ipied hou	sing units			
р. , I				Sound			Deteri	orating			Ow	ner occupi	ed	Ren	iter occup	ied		1.01
Blocks within census tracts	Total popu- lation	Total	Total	With all plumb- ing	Lack- ing some or all facil-	Total	With all plumb- ing	Laci some 'facil With	or all	Dilap- idated	Total	Average value (dollars)	Aver- age num- ber of	Total	Average con- tract rent	Aver- age num- ber of	Occu- pied by non- white	or more per- sons per
				facil- ities	ities		facil- ities	flush toilet	flush toilet				rooms		(dollars)	rooms		room
10 11 12 13 14 15 16 17 18 19	126 116 53 84 94 **11 **38 29 112 *180	37 36 28 21 30 10 38 47	37 34 16 28 21 ••7 9 33 44	37 ,34 16 28 21 6 9 33 44		2 • • • • • • • • • • • • • • • • • • •	2 				34 24 11 25 14 7 6 21 43	14500 11000 12000 11000 11000 9500 11000	5 • • 9 7 3 • 4 2 6 2 5 • 4 • 5 • • 4 2 6 2	2 9 4 7 3 4 17 2	89 110 96	3.4 5.0 4.1		2 4 .4 .4 .1 .1 .3 .3
20 21 23 24 25 26 26 28 29	66 61 63 46 36 2 34 31 217 30	18 18 16 17 14 1 13 11 121 8	18 18 16 17 1 1 10 7 112 8	18 18 16 17 1 10 7 112 8	· · · · · · · · · · · · · · · · · · ·	··· 12 3 3 9	 12 3 8			···· ··· ··· ··· ···	18 18 15 11 3 7 9 76 7	14500 11500 9500 13500 13500 11000 20000	5.7 5.2 4.9 4.3 4.6 4.8 3.1 3.4	1 6 10 6 2 32	127 64 64	4.2 3.3 3.0 3.2		1 2 2 6 3
30 31 32 34 35 36 37 38 39	**23 44 63 68 61 51 35 1 43	6 17 21 18 19 20 10 1 17	3 16 21 17 18 19 20 10 	3 16 21 17 18 19 20 10 	••••	3	3 1 4				4 8 13 15 18 18 7 	11500 10000 14500 10500 11000 11000 10000 *** 8500	5.4 4.2 4.7 4.2 4.3 4.2	1 7 6 3 1 1 3 5	82 79 94 •••	4.4 3.7 3.7 		···· 22 22 1 1
40 41 43 44 45 47 49 50	29 36 87 120 74 54 64 53 114 61	11 12 36 47 28 17 17 17 36 24	10 12 33 47 28 17 17 17 35 19	10 12 33 47 27 17 17 17 35 19	1 	1 2 1 4	1 2 1 4	· · · · · · · · · · · · · · · · · · ·	· · · · · · · · · · · · · · · · · · ·		8 9 24 22 15 16 12 11 24 14	9500 10500 9000 8000 11000 10000 10500 8500 10000	4.9 4.8 4.9 4.85 5.05 5.5 5.2 4.6	2 3 11 21 12 5 6 10 8	63 67 73 83 68 72 64			1 ••• 3 5 1 2 2 4
51 52 54 56 57 58 59 60	87 120 122 96 235 91 3 45 25	34 32 45 38 93 54 2 18	24 28 44 38 34 93 54 18 10	24 28 44 38 91 54 18	2	9 4 .1 	9 4 			1	9 21 32 31 87 51 13 5	10000 11000 8500 10000 10500 9500 5500 12000 11000	4.9 4.5 4.5 4.7 3.6 4.5 4.5 4.8	19 11 6 2 6 1 4 5	96 78	4.6 4.2 5.0 4.0		2534
61 62 63 64 65 68 68 69	55 64 55 46 44 33 42 25 69 87	25 20 24 17 13 15 10 19 22	23 19 24 16 17 13 15 10 19 22	23 19 24 16 17 13 15 10 19 21	···· ···· ···	1	····		1		12 13 15 6 9 11 6 19 19	9000 10500 9500 8500 10500	4.5 5.2 5.0 4.6 5.0 5.0 5.1 4.5 4.9 5.2	9 6 8 7 11 4 3 4 	47 70 71 62	3.0 3.3 3.9 3.5	· · · · · · · · · · · · · · · · · · ·	1 3 1 1 1 1 1 2
71 72 73 74 75 76	52 30 105 106 131 137	14 9 35 34 42 37	14 9 35 34 42 36	14 9 35 34 42 36				· · · · · · · · · · · · · · ·	···	···· ···· ····	14 9 24 27 38 30	11000 9500 10000 10000	5•3 5•1 4•6 4•6 4•9 4•9] 3	99 89	4.2 4.9		2 3 1 3 6
PH-58 1 2 4 5 6 8 9	5278 86 113 127 60 45 59 56 84 191	1840 25 36 48 17 12 15 16 29 63	36 48 17 12 15 16 29	29	3	83	···· ···· ···			· · · · · · · · · · · · · · · · · · ·	19 29 33 15 11 14 13 22	11000 10000 14000 11500 13500 11000 9500 10500	4 • 7 4 • 9 4 • 8 5 • 2 5 • 1 5 • 8 5 • 0 5 • 1		80 76 79	4.0		2 .3 1
10 • • • • • • 12 • • • • 12 • • • • 12 • • • •	97 85 143 133 87 43 51 49 80 38	24 23 61 36 23 17 18 18 27 12	23 17 18 18 25	36 23 17 18 18 25		1 2	1 2				21 32 20 16 14 18	13000 16000 11500 14500 12500 9000 9500 14000	5.6 4.9 5.0 5.4 5.3 4.6 4.9	34 4 3 1 4	84	3.6		3 4 1

Table 2. - CHARACTERISTICS OF HOUSING UNITS, BY BLOCKS: 1960-Con.

["Total population" contains no persons in group quarters unless preceded by asterisk: one asterisk (*) denotes less than 10 percent; two asterisks (**). 10 percent or more]

	Ī		-	All housin	ng units	by conditi	on and p	lumbing					Occu	pied hou	sing units			
				Sound		·····	Deterio				Ow	ner occupi	ed	Ren	ter occupi	ed		1.01
Blocks within census tracts	Total popu- lation	Total	Total	With all plumb- ing facil- ities	Lack- ing some or all facil- ities	Total	With all plumb- ing facil- ities	Lack some facil With flush toilet	orāli ļ	Dilap- idated	Total	Average value (dollars)	Aver- age num- ber of rooms	Total	Average con- tract rent (dollars)	Aver- age num- ber of rooms	Occu- pied by non- white	or more per- sons per room
20 21 22 25 26 27 28 29 30	10 54 60 89 67 76 42 42	4 20 17 20 31 19 27 27 14 16	20 17 19 31 19 26 27 14 16	20 17 19 31 19 26 27 14 16	· · · · · · · · · · · · · · · · · · ·	•••• ••• •1 ••• •1 ••• •••		· · · · · · · · · · · · · · · · · · ·	· · · · · · ·	· · · · · · · · · · · · · · · ·	17 15 17 26 18 21 23 13 15	11500 12500 10500 12000 12000 12000 1500 13000	- an 82 27 0 6 6	32 35 1 6 4 1	···· 91 ··· 72	3.8		1 1 2 3 4
31 32 33 34 35 36 36 37 38 39 40	83 54 58 24 50 45 40 94	33 18 2 44 9 18 28 17 13 31	32 18 39 9 18 28 13 12 27	18 39 9 18 28 13 12		 	 4 3 1 4	····	· · · · · · · · · · · · · · · · · · ·		15 16 15 8 15 16 11 9 16	21000 9500 12500 12500 12000 12000 12000 12000 14500	5•1 4•6 4•6	14 2 ••• 1 2 6 4 3 13	268	4.1 3.0 4.0 4.1		1 2 1 *** 2 2 1
41 42 43 44 45 46 46 47 48 49 50	44 57 40 44 29 5 7 54	22 16 16 18 11 2 3 18 11				•••		· · · · · · ·		····	13 15 6 15 13 8 17 10	10500 12500 12000 9500	5.9 5.3 5.7 6.0 4.3 	1 1 3 3 				
51 52 53 54 56 57 58 59 60	112 86 100 44 92 87 91 77 32 86	32 17 36 27 24 17		41 2 7 4 5 2 6 2 7 2 7 2 7 2 7 2 7 2 7 2 7 2 7 2 7		2	2				19	16000 14500 16500 77000 16500 77000 16500 16500 16500 10000 10000	5.8 5.8 5.7 4.4 4.9 5.7	13		3.5 3.3 3.6 4.0 3.6 4.6		
61 62 63 64 65 66 68 69 70	89 123 11 35	22	1 1 2 2 1 1 4 2 3 •• 9	2 2: 8 1: 0 2: 8 1: 8 2: 9	2 B B B 9						17	7 11500 4 12500 7 11500 5 8500 5 9000 9 16000	5 - 2 5 - 3 5 - 3 5 - 3 5 - 3 4 - 8 5 - 3 4 - 8 5 - 9 5 - 10 5 -			5.3		2
71 72 73 74 75 76 76 78 79 80	71 71 91 71 61 71 61 61 6	2 2 2 2 2 2 2 2 2 2 2 2 2 2 2 2 2 2 2	65183486	6 2 5 2 8 2 3 2 4 2 4 2 4 2 4 2	6 •• 5 •• 8 ••	• • • • • • • • • • • • • • • • • • •	5 5 7 7	3				3 750 9 850 8 850 3 850 7 850 6 850 6 750 3 750	00 4 5 1 00 4 5 1 00 4 5 1 4 5 1 00 4 5 1 4 5 1 00 4 5 1 00	5 1. 3 1. 5 1 5 3 5 7 1	5 7. 2 6 5 6 5 6 8 7 9 5 0 6	7 4. 3 4. 0 3. 6 3. 1 4. 9 2. 8 3.	3 9 5 • 1 9 7	1
81 82 83	• 2	6	6	6	7 6 0	• •	• • •		• • • •	• • • •	•	6 2300 5 1950 6 700	0 6+6	5	1 · · · · · · · · · · · · · · · · · · ·	• ••	• • • •	•
H-59 1 3 4 5 6 8 9 10	• 17 • 8 • 9 • 13 • *10 • 8 • 15	9 6 3 3 5 2 5 5 8 3 4 4	8 5 1 9 8 8 5 1 5 8 5 1 5 8 5 1 5 5 5 5 5 5 5 5	58 6 55 2 55 2 55 2 50 42 4 67 6	57		6 3 1 2	· · · · · · · · · · · · · · · · · · ·			• 4 • 1 • 2 • 5 • 2 • 2 • 2 • 3	5 1050 3 1300	0 4 4 0 5 0 0 5 0 0 6 0 0 5 0 0 4 0 0 4 0	4 2 5 1 5 1 5 1 5 1 5 1 5 1 5 1 5 1 5 1 5	3 11 0 9 7 6 1 • 1 • 54 6	3 3. 9 3. 9 3.	74	
11 12 13 14 15 16 17 18 19 20		0 8 95 95 91 1 8 93 93 90 92	20 54 37 00 17 29	20 40 33 84 17 28 28 28 41	40 33 84 17 28 28 41							1200 19 4100 10 2100 11 1050 12 1150 14 1400 14 1200 12 1200 12 1200 12 1200 12 1200 14 1000 7 1000	00 8. 00 5. 00 4. 00 5. 00 5. 00 5. 00 5. 00 5. 00 5. 00 5. 00 5. 00 5. 00 4. 00 5. 00 4.	5 • 5 5 1 8 1 6 4 8 0 7	13 5 51 15	56 4 59 3 59 3 59 3 59 3 59 3 59 3	2 4 9 8 2 0	
21.0			18 18									15 1100 13 1000			3.			::

Table 2. -- CHARACTERISTICS OF HOUSING UNITS, BY BLOCKS: 1960-Con.

["Total population" contains no persons in group quarters unless preceded by asterisk: one asterisk (*) denotes less than 10 percent; two asterisks (**), 10 percent or more]

Occupied housing units All housing units by condition and plumbing Renter occupied Sound Deteriorating Owner occupied 1.01 Blocks Total Lacking some or all facilities or more Oc within census With With Lack Aver Averpied by Averag popu-lation age num ber all plumb ing all Dilap-idated age num ber con-tract Total Average per-sons plumb tracts som Total Total Total Total value (dollars) non ing facilor all ing facil-With flush toilet rent (dollars) per room No white facil of of flush toilet room ities ities room ities 23... 11000 4.7 1 52 19 19 19 18 •• 37 76 68 37 24... 25... 26... 27... 21 145 100 21 145 99 16 113 63 11500 8500 16000 4•6 3•6 3•8 .1 57 21 ••• 127511 300 226 21 150 108 4.0 33 35 15 3 10 13 65 ••• 32 ... 4 20 8500 4.3 3.1 61 53 25 35 28 ... 35 32 ••• 29... 30... 31... 5•2 4•8 4•7 16 16 16 11000 ••• 3312 ••• 1 ••• 8 15 8 14 8 14 1'8 ... 5 12 16 13500 8500 ••• ••• ••• ... 1 2 32... 52 18 18 10500 4.9 33... 52 198 18 122 18 121 30 28 35 27 22 22 41 15 18 ... ••• ... • • • 14 13 25 27 16 12 12 12 12 12 7 24000 6.8 4 79 3 1 20 12 9 26 8 ••• 164 84 63 81 129 114 70 ... 34... 35... 36... 37... 121 30 28 35 21000 18500 20000 17000 3.5 ____1 1 *** . . . 6.5 1 30 28 37 28 ••• 6.0 6.3 5.4 3.8 75 **95 106 64 75 70 75 35 ••• . 1 2 2 •••• 1 3.8 4.1 4.8 38... 25 22 22 ••• 9000 4.8 1 1 2 1 10500 10000 10500 5.5 5.1 4.5 39... 40... 22 •••• ... ••• ••• 1 41 ... 41 41 15 2.9 42 ... 17 10500 5.1 ... 3 43... 7 7 n 14 8 ... •••• ... • • ... 1 7 3 1 7 3 58 •••• 44... 45... 110 77 35 38 24 12 31 21 12 5.0 5.5 4.8 4.4 ... 16 12 4 · · · · · · · · · · · · · · · · 21 10 11000 3•3 4•3 ::: 31 22 12 63 44 18 19 13000 65 10500 7500 7500 72 77 3.4 135 1 4 2 9 429 ... 41 21 ••• 22 22 47... 149 121 68 64 43 44 18 16 19 45 53 9000 7500 9000 4.8 5.0 5.0 28 4 2 7 49... 50... 18 16 12 62 3 121 ••• 3.6 52 40 48 2 1 ••• 2 1 1 20 17 ... •• ... 1 51... ••• • • • ... 77 ... 3.9 52... 20 1 ... 12 8000 5.2 5 • 1 17 53... 50 20 19 17 15 16 12 20 16 30 19 17 15 16 12 20 10500 ••• ••• • • • ... 1 33539195 ... 11456589 54... 55... 56... 80 17 16 16 13 13 60 55 42 56 34 79 67 20 1 4 ... 10000 5.2 3.6 1 4.6 4.8 5.2 21 20 9000 7500 ... 2 1 ... 5658 • • • 3.8 57 14000 22 16 18 19 8500 7500 7000 58... 59... 17 4.8 4.9 ... 73 4.1 ... •••; 5.3 2.8 60... 10 26 19 95 8 32 ••••2 61... Â ... 8 10500 5•1 4•7 10 54 •••4 •:₂ 4.3 62... 28 21 8000 80 79 60 207 29 36 20 81 1 ... 7 6 13 2 4.2 15 34 7 50 71 109 3.9 3.4 29 36 20 9500 11391 63... 64... 30 36 •••• 1 ... ••• 20 88 7 77 88 71 3.7 4•6 4•3 65... 12 29 8500 ••• 7 6 10000 66... 81 1 ••• ••• 20 1 1 PH-60... 454 89 3.9 44 *2941 1277 664 14500 5+6 7 1159 108 105 2 10 1146 13 1... 2... 3... 4... 55 65 39 20 17 11 3 20 17 11 ... 2 ••• 1 20 17 11 ... ••• ••• ••• 18 41000 9.0 42000 42000 10.0 ••• ... 14 11 ••• 20 16 5 8 13 4.6 3.9 5•3 4•5 • • • . . . • • • 7 88 70 64 88 5... 6... 7... 26 24 28 3 26 27 12000 26 24 29 10 17 ••• • • • 10500 2 55 3.8 ••• 32 3 1 7000 5.0 ... 16 10 . . . 25 44 10 17 10 17 ••• ::: ••• 8 . . . 7 86 4.0 9 ... 10 13000 5.5 ... ••• 23 24 12 144 9 3.8 3.7 61 54 32 189 57 63 10... 22 24 12 144 16 4.4 1 ... 8000 12 12 31 26 5 5 ... 3 ... 14 7 2 8 5•3 6•7 11... ... 2 2 ... ••• 11000 1 • • • 12... 13... 14... 17000 ••• 166 12 144 3.7 80 • • • 33000 8.9 28 67 s •••• • • • ... ···· 1 18 10 8 11 18000 22000 33000 6.3 6.7 8.3 9.5 ... ••• ... 15 ... 19 19 19 10 10 11 •••• ... ••• ••• ••• 16... 21 37 10 10 10 10 ••• ••• ••• **41 11 11 4 11 ••• 19 ... 42000 ••• 20... •••• 21... •••• ••• 3 1 •••• ••• 8 84 4.5 1 1 8 12000 5.3 5.9 5.5 5.5 5.0 5.4 5.4 50 16 28 12 21 55 20 34 . . . 16 28 12 24 56 26 34 16 28 12 21 55 26 34 72 97 96 22... 86 30 47 77 35 83 ... 28 11 7 19 4 19 14500 ••• • • • 1 15500 13 3.7 24... 25... 26... 27... 3 13000 ••• ••• ••• ••• 12500 3.4 1 11000 13 3 3 84 3.8 2 1 12 28 20 11 28 20 11 28 20 28 80 83 28... 8 24 12 14000 ... ••• •• 29... 13000 5.8 ••• 85 5.0 6.0 8 12500 2 32 . . . 33 15 11 5.5 13 13 13 . . . ••• . . . 14000 • • • 1 33... 34... 35... 98 69 65 77 82 67 3.9 3.4 3.5 4.5 4.5 4.8 6.0 5.1 4.2 5.4 • • • 2 1 1 7 20 6 12 12 18 22 20 • • • 3 ••• ••• ... 4 15500 4 24 57 27 103 ••• •••• ... 25 13 57 ••• 25 25 13 57 18 29 11500 36... 16500 15000 13 7 31 11 12 6 5 ••• ••• 4 1 38 ... 45 87 20 30 •••• 1 1 4 24 31 11000 4.9 5.0 5.6 9000 8500 39... 40... 27 82 73 28 27 28 27 ••• ••• 41 9500

Table 2. - CHARACTERISTICS OF HOUSING UNITS, BY BLOCKS: 1960-Con.

Ī	Ĭ			All housin	g units l	oy condit	ion and p	umbing					Occu	pied hou	sing units			
ĺ				Sound			Deterio	orating			Ow	ner occupi	≞d	Ren	ter occup	ed		1.01
Blocks within census tracts	Total popu- lation	Total	Total	With all plumb- ing	Lack- ing some or all	Total	With all plumb- ing	Lacl some facil With	orall	Dilap- idated	Total	Average value (dollars)	Aver- age num- ber	Total	Average con- tract rent	Aver- age num- ber of	Occu- pied by non- white	or more per- sons per
				facil- ities	facil- ities		facil- ities	flush toilet	flush toilet				of rooms		(dollars)	rooms		room
42 43 45 46 47 48 49 50 51	74 84 74 57 55 66 73 60 45	35 28 32 27 27 34 33 28 20	27 11 21 17 10 21 30 13 27 20	27 11 21 17 10 21 30 13 27 20		7 17 10 15 6 4 18 1	7 17 14 14 6 4 18 1		 1 	1 1 2 2	16 17 15 14 13 17 13 10 13	7500 7000 6500 5500 7000 7500 7500 7500	4.6 5.1 4.5 3.9 4.5 7 4.5 7 4.9 4.9	18 11 13 5 12 10 16 16 15 7	66 54 60 75 57 77 72 58 60 64	3.8 4.5 92 4.1 3.6 5 3.5 3.5 3.5 3.5 3.5	· · · · · · · · · · · · · · · · · · ·	3 1 1 1 2 2
52 53 54 55 56	67 38 12 23 17	24 20 5 11 8	22 19 5 11 8	22 18 5 11 8	1 	2	2	••••		•••	16 10 6 2	9000 8500 10000	5.2 4.8 5.3	8 9 5 3	65 61 49 77	4.4 4.2 3.4 4.0	· · · · · · · · · · ·	
H-61 2 3 4 6 7 8 9	*5046 43 7 46 16 122 77 240 24 24	2241 16 3 21 42 59 24 214 214 7	2163 16 21 42 59 24 214 7 	2162 16 21 42 59 24 214 7	1 ••• ••• •••	31	28	3		47	1204 10 3 24 23 15 7	17500 16000 13500 20000 19500 15000	5.8 5.7 5.7 5.0 5.4 5.3 5.4	779 6 9 7 30 127	73 334 140	3.5 4.0 4.1 4.3 3.5 2.9	7	46 1 2 2 1 1
10 11 12 13 14 15 16 17 18 19	69 48 62 1 76 66 73 163 69 45	22 19 19 21 20 24 99 27 15	24 99 25	22 19 19 21 20 24 99 25 13	· · · · · · · · · · · · · · · · · · ·	2	···· ··· ··· ··· ···	· · · · · · · · · · · · · · · · · · ·	····	····	15 12 18 19 17 21 34 19 6	20000 17500 17500 18000 17500 21000 19500 12000 19000	5.6 5.5 5.6 6.0 5.6 5.4 4.5 5.1 4.8	7 7 22 3 38 6 7	115 144 68	4.0 3.9 3.9 4.0 4.7		
20 21 23 25 26 26 27 28 29 30	50 78 **239 75 42 48 39 39 160 56	19 17 14 87	48 18 25 13 19 17 14 87		· · · · · · · · · · · · · · · · · · ·						12 12 25 12 17 12 13 28 15	26000 17000 18000 17000 15000 20000 15000	6 • 2 6 • 1 5 • 8 5 • 9 6 • 5 5 • 9	9 16 18 11 1 2 46 8		4.3 1.7		
31 32 34 35 36 38 39 40	56 133	50 66 2 7 10 19 65 28	43 62 7 10 19 63	62 7 10 19 62 28	1	7 4 2	4				12	15500 17000 15000	4.9 5.8 4.9 5.4	49 ••• 6 6 48	3 72 5 82 5 58 5 58 5 110 5 84 5 84 5 66	3.3 3.2 6.8 4.5 3.6		2
41 42 45 46 46 46 46 50 51 52	49 120 46 47 25 54	12 20 48 20 18 11 20 20	2 12 2 20 3 48 0 20 3 19 1 11 0 20 0 20 0 20 0 20	12 20 48 20 18 11 20 20								17000 19500 30000 26000 27000 25000 25000 18000	5.6 5.9 6.6 5.9 6.6 6.4 6.4 6.2 6.2	••				
53 54 56 56 57 58 59 60 61 62	67 53 31 32 32 52 56 90		1 31 3 16 2 12 4 14 4 24 7 37	31 18 20 12 14 24 24 24 25 37								4 18500 5 16000 2 15500 4 23000 2 15000 9 15500	5.5 0 5.5 0 6.2 0 6.3 0 6.3 0 6.4 0 6.5 0 6.5 0 5.7 0 5.7 0 5.7		5 80 2 · · · 1 · · · 2 · · · 1 · · · 1 · · ·	2 3.	7	
635. 64. 67. 68. 70. 71. 72.		2 3 7 4 7 2 9 4 9 1 0 1 6 1 9 2	4 3: 6 4! 8 4! 2 1: 5 1! 2 1: 4 2!	2 32 5 45 6 24 6 48 7 15 7 15 7 15 7 15 7 15 7 15 7 15 7 15					· · · · · · · · · · · · · · · · · · ·	• 0 0 0 0 0 0 0 0 0 0 0 0 0 0 0 0 0 0 0		5 1250 9 1250 2 1300 0 1450 1 2100 2 2100 1 2200 1 1500	0 5.1 0 5.1 5 5 5 0 5.4 5 6 0 5.4 5 6 0 6.1 0 6.1	7 4 5 3 0 •••	8 11 6 12 2 •• 5 9	4 4. 3 3. 9 5.	4	

Table 2.—CHARACTERISTICS OF HOUSING UNITS, BY BLOCKS: 1960-Con.

["Total population" contains no persons in group quarters unless preceded by asterisk: one asterisk (*) denotes less than 10 percent; two asterisks (**), 10 percent or more]

*********	<u> </u>		<u> </u>	All housin	ng units	by condit	ion and p	lumbing					Occu	pied hou	sing units		<u></u>	
]		Sound				orating			Ow	ner occupi			ter occup	ed		1.01
Blocks within census tracts	Total popu- lation	Total	Total	With all plumb- ing	Lack- ing some or all	Total	With all plumb- ing	Lacl some facil With	or all	Dilap- idated	Total	Average value (dollars)	Aver- age num- ber	Total	Average con- tract rent	Aver- age num- ber	Occu- pied by non- white	nore per- sons per
				facil- ities	facil- ities		facil- ities	flush toilet	flush toilet			(donard)	of rooms		(dollars)	of rooms	waite	room
74 75 76 77 78	47 **141 84 79 44	22 39 37 42 19	22 39 37 41 19	22 39 37 41 19			•••• ••• 1	• • • • • • • • •	•••	•••	17 32 21 28 15	12500 12000 15000 13000 16500	5.9 5.5 5.8 5.6 6.4	3 7 15 14 4	74 88 73	4•1 4.7 4•4	• • • • • • • • • • • •	• • • • • • • • • • •
PH-62 2 3 5 6 7 8 9	6851 63 65 99 18 99 84 51 82 126	2221 38 51 25 28 28 26 16 24 31	2203 38 51 25 7 28 26 16 24 31	2193 38 51 25 7 28 26 16 24 31	10	14 2	13 2 	1	· · · · · · · · · · · · · · ·	4	1673 4 7 24 4 23 25 16 22 30	15000 28000 16000 13000 14000 16500 13000 12500	5.4 4.02 5.684 5.5 5.5 5.5 5.5 5.5	453 24 22 4 5 1 2 1	88 103 112 93	4.1 3.8 4.0 		139 3 2 4 1 2 2
11 12 13 15 16 17 18 19 20	73 72 75 89 63 29 60 35 51 55	20 24 28 20 8 16 16 16	20 24 20 28 20 8 16 16 16	20 24 28 20 8 16 16 14		· · · · · · · · · · · · · · · · · · ·	· · · · · · · · · · · · · · · · · · ·				16 22 16 25 17 8 16 7 14	10500 11000 11500 10500 10500 12500 12000 16500 15000	5.0 5.0 5.1 5.1 5.1 5.1 5.1 5.1 5.1 5.3 5.3	2 4 3 2 1 1	····			4 2 1 2
21 22 24 25 25 28 29 30	63 86 397 88 67 64 72 67 79 58	26 28 163 24 20 20 18 21 21 20	26 28 162 24 19 20 18 21 21 20	26 28 162 24 19 20 18 21 21 20			1 1 	· · · · · · · · · · · · · · · · · · ·	· · · · · · · · · · · · · · · · · · ·		20 23 33 22 19 17 17 17 20 18	13000 14000 22000 13500 20000 16500 20000 17500 18500 16000	5.5 5.7 5.8 6.0 6.6 5.6 6.6 6.1 6.5 5.7	4 5 124 2 1 2 1 4 1 1	80	4.4 3.5	1	4 1 2 1
31 32 34 35 36 37 38 39 40	92 88 45 65 77 21 23 55 64	30 26 16 24 24 6 6 12	30 26 16 16 24 24 6 6 12	30 26 16 16 24 24 6 6 12 16	· · · · · · · · · · · · · · · · · · ·	· · · · · · · · · · · · · · · · · · ·			· ·		20 24 14 15 19 23 6 5 10	13000 12500 14500 13000 10500 11000 13500 12500 13000 15000	6.0 5.6 5.2 5.2 4.9 4.9 5.5 5.0 5.4 5.4	10 2 3 1 		4.2		2 1 2 2 2 1 1
41 42 43 45 45 46 47 48 49 50	182 92 93 81 52 54 65 30 66 103	57 29 28 32 21 18 20 11 17 30	57 29 28 32 21 18 20 11 17 30	57 29 28 32 21 18 20 11 17 30							49 25 19 25 17 12 20 11 16 28	17000 15500 18500	5.9	8 44 9 6 3 6 1	108	4.6 6.0 3.8 4.7		3 2 1 2
51 52 54 55 56 57 58 59 60	48 39 79 77 60 114 44 80 83 31	15 14 19 20 13 27 12 20 24 8	15 14 13 20 13 27 12 19 24 8	15 14 13 20 12 27 12 19 24 8	1	2	2			4	13 12 11 16 11 26 9 16 21 8	12500 12500 11000 10500 11000 10000 10500	5+6 5+2 5+1 5+1 5+1 5+1 5+2	4	55	4.0	••••	15
61 62 64 65 66 67 68 69 70	16 53 11 87 66 67 68 54 4 77	7 16 28 25 27 27 20 1 22	28 25 27 27 20	7 16 28 25 27 27 20 	···· ···· ···· ····		····				19	16000 16500 14000 12000 15500 16000	5.5 5.9 5.7 5.3 6.4 6.0		96	4.1		2 ••• 1 •••
71 72 73 74 75 80 81 82 83	87 60 33 94 87 220 28 60 53 53	21 16 10 25 25 87 9 19 16	25 25 84 9 19	9 19 16	4	···· ··· ···	3		· · · · · · · · · · · · · · · · · · ·		21 16 10 25 23 57 7 15 15	23000 22000 19500 19500 10500 9500 16500	5.8 6.0 5.8 3.2 5.1 4.9 5.5		67	3.7		1 ••• 17 •••

Service Services

Table 2.-CHARACTERISTICS OF HOUSING UNITS, BY BLOCKS: 1960-Con.

r

8942 1953

.....

internal internal

<u> </u>		<u>_</u>		All housin	g units b	ov conditi	on and p	lumbing					Occu	pied hou	sing units			
				Sound	<u> </u>		Deterio				Ow	mer occupi	ed	Ren	ter occupi	ed		1.01
Blocks within census tracts	Total popu- lation	Total	Total	With all plumb- ing facil- ities	Lack- ing some or all facil- ities	Total	With all plumb- ing facil- itics	Lack some of facili With flush toilet	orall	Dilap- idated	Total	Average value (dollars)	Aver- age num- ber of rooms	Total	Average con- tract rent (dollars)	Aver- age num- ber of rooms	Occu- pied by non- white	or more per- sons per room
84 85 86 88 89 91 91 92	83 70 31 52 50 52 37 61 98 38	20 17 14 20 23 13 19 30 12	20 17 14 19 20 23 13 19 30 12	20 17 14 29 23 13 19 30 12	· · · · · · · · · · · · · · · · · · ·		· · · · · · · · · · · · · · · · · · ·				19 17 13 18 19 22 10 18 24 9	21000 22000 15000 18000 14500 25000 18500 10500 10000	5.0	1 1 1 2 1 6 3		 4-7	· · · · · · · · · · · · · · · ·	•••• ••• ••• ••• ••• 5 *••
94 95 96 97 99 100 101 102 103	103 69 105 49 60 58 45 59 48	38 25 31 19 20 19 23 23	19 23	19 19 19	1 2	1 1 ••• ••• 1 •••	1 1 1 	1	· · · · · · · · · · · · · · · · · · ·	···· ···· ····	11 14 13 7 18 18 18 15 18 17	8000 6500 13500 13000 13000	4 • 2 4 • 5 4 • 6 4 • 9 5 • 7 5 • 5 5 • 5	27 8 17 11 2 2 3 5	66 	3.6 3.6 3.1 3.7 		2 4 1 1 ••• 2 •••
PH-63 3 5 6 13 14 15 17 18	*2544 5 105 33 77 137 6 **20 38 158	884 1 40 8 21 49 3 1 19 84	3 11 39 	17 3 11 37 	8 2 1 3	149 20 4 9 6 6 7	133 15 3 9 6 6 7	16 5 		220 1 1 4	460 ••• 10 ••• 11 74	23000	4.7 4.0 3.4 2.9	376 25 1 18 34	42 62 74 73	3.3 4.6 3.5	1	169 2 5 12 12
20 22 30 31 32 34 35 36 37	265 23 4 79 94 14 101 97 102 22	21 4 27 27 27	22	2 21 21 27 27 27 27	· · · · · · · · · · · · · · · · · · ·	2					23	10500 10000 10500 10500 10500	5 • 6 5 • 6 5 • 7 5 • 7 5 • 7					3 4 3 1
43 51 56 57 58 59 60 62 69	42 143 44						8			22		5 750 7 800	0 4 • 6 • • • • •		8 6: 4 3: 7 4 7 4 7 3 6 4 7 2	5 3. 5 3. 4 2. 4 1. 3 1. 7 2. 2 2.	B 9 14 0 4 6 2 0	5 2 7 4 6 2 15
70 71 72 73 74 75 76	85 187 139 77 85	24	4 3 4 1 1 ••	2				2 •••			1 6 1 1 1 9 8 • ••	2 700 2 450	0 5 0 0 4 0 0 4 0 0 5 0		5 4 9 4 1 4 1 3 6 4	7 3. 4 3. 4 3. 7 3. 0 3.	3 3 6 3 9	2 9 5 17 6 17 4 10 2 6
PH-64 2 3 4 5 6 7 8 9 10	55 42 14 19 *19 *19 17 19 19	5 1 2 3 7 4 5 4 5 4 2 4 2 4 2 4	6 1 1 2 2 4 3 4 4 3 4 4 3 4 4 3 4 4 5 0 3 3 4 4 3 4 5 0 3 4 4 5 1 3 4 4 5 1 3 4 4 5 1 5 1 5 1 5 1 5 1 5 1 5 1 5 1 5 1	5 2280 6 11 1 1 2 33 4 4 3 4 2 4 4 4 9 3 9 3 0 4	5 1 2 ••• 4 ••• 2 ••• 4 ••• 2 ••• 4 ••• 9 •••						• 1 • 2 • 4 • 3 • 3	4 950 1 950	0 5 0 5 0 5 0 5 0 5 0 5 0 5 0 5	0 •• 2 1 2 1 2 1 2 1 2 0		1 5	0	12 10 14 5 8
11 12 13 14 15 16 17 18 19 20	• 11 • *9 • 8 • 7 • 6 • 16 • 14 • 14	1 2 4 7 7 7 2 7 7 2 2 7 7 2 2 7 7 2 2 7 7 2 2 7 7 2 2 7 7 2 2 7 7 2 2 7 7 2 2 7 7 2 2 7 7 2 2 7 7 2 2 7 7 7 2 2 7 7 7 2 2 7 7 7 2 2 7 7 7 2 2 7	9		9 1 0 9 0						•	10 900 28 1000 16 950 18 1100 15 1000 15 1000 11 100 11 1100 11 1100 11 1100	00 5. 00 5. 00 5. 00 5. 00 5. 00 5. 00 5. 00 5. 00 5. 00 5. 00 5. 00 5. 00 5. 00 5. 00 5. 00 5. 00 5.	1 1 2 0 0 0 1 0 0 0	2	06 5	.0	2 6 4 3 5 5 5 5 5 6 6 7 5 6 7 7 7 7 7 7 7 7 7 7
21 22 23 24 25 28 29 30	• 11 • 4 • 7 • 7 • 7 • 7 • 7 • 14	2 2 2 2 2 2 2 2 2 2 2 2 2 2 2 2 2 2 2 2	27 14 20 20 14	27 2 14 1 20 2 20 2 14 1 30 2	17 17 14 10 10 14 10 14 10 12 130 14 10							24 110 25 110 12 110 18 110 20 110 14 135 27 145 27 140	00 5 00 6 00 6 00 6 00 7 00 6	2002	2 2 2 			

Table 2. -- CHARACTERISTICS OF HOUSING UNITS, BY BLOCKS: 1960-Con.

				All housir	ng units	by condit	ion and p	lumbing					Occu	pied hou	sing units			
				Sound			Deteri	orating			Ow	ner occupie	ed	Ren	ter occup	ied		1.01
Blocks within census tracts	Total popu- lation	Total	Total	With all plumb- ing facil- ities	Lack- ing some or all facil- ities	Total	With all plumb- ing facil- ities	some	cing or all ities No flush toilet	Dilap- ídated	Total	Average value (dollars)	Aver- age num- ber of rooms	Total	Average con- tract rent (dollars)	Aver- age num- ber of rooms	Occu- pied by non- white	or more per- sons per room
31 32 34 36 37 38 40 41 42	108 74 42 94 86 107 209 190 151 164	30 16 13 20 17 21 42 44 34 36	30 16 13 20 17 21 42 44 34 36	30 16 13 18 17 21 42 44 34 36	2		· · · · · · · · · · · · · · · · · · ·	• •	•••	· · · · · · · · · · · · · · · · · · ·	25 15 13 19 17 18 39 33 30 30	14000 14000 14000 14000 14000 14000 14500 10000 10000 11000	5 • 27 5 • 1 6 • 7 7 • 0 7 • 0 5 • 1 5 • 6 5 • 1	4 1 2 1 10 3 5	•••• ••• ••• 91	5.0		3 1 2 3 13 8 7
43 45 45 47 49 50 51 52	200 218 119 177 170 204 184 177 194	49 49 49 49 49 47 42 42 42 42 43 49	48 49 49 47 47 47 47 47 47 47 47 47 47 47 47 47	48 49 24 49 47 42 42 42 42 43		1	1				46. 42 19 35 40 38 38 37 37	11000 11000 10000 11500 11500 10500 10500 10500 11000	5 • 2 5 • 2 5 • 1 5 • 4 5 • 2 5 • 2	2 7 5 10 6 3 4 4 3	100 94 88 99	5.1 5.0 5.5 5.2 		5 11 10 5 8 11 9 10 6
53 54 55 58 58 59 60 61 62	220 207 178 52 89 213 176 64 63 188	48 49 16 21 42 41 14 14	48 49 16 21 42 41 14 14	48 49 16 21 42 41 14 14 49							44 41 37 13 16 36 37 9 12 44	10000 10000 12000 12000	5.4 5.1 5.2 5.5 5.1 5.0 5.3 5.3 5.3	3 6 9 ••• 3 3 3 1 2	117	5.0 5.0 5.4		7 8 5 2 1 14 10 3 4 7
66 67 68 70 71 72 73 74 75	34 90 54 39 48 129 96 33 64	7 21 12 12 12 31 22 8 17	7 21 12 12 12 31 22 8 17	7 21 11 12 12 31 22 8 17			···· ···· ····			· · · · · · · · · · · · · · · · · · ·	7 17 10 11 8 24 22 .7 13	12500 12000 12500 12500 11500 12500 12500 14000	7.0 5.6 5.3 5.1 5.2 5.2 5.2 5.7 5.5	*** 2 4 6 ***	115	5.0	····	1 2 2 1 4 4 1
76 77 80 81 82 83 84 85	46 60 158 46 48 98 165 130 59 116	14 18 36 12 13 18 35 27 14 28	14 18 36 12 13 18 35 27 14 28	14 18 36 12 13 18 35 27 14 28							14 17 33 10 11 16 34 26 13 27	13500 13000 11500 12500 12500 12500 13500	5.6 5.5 5.4 5.3 5.4 6.4 5.6 6.0 5.5 5.2	1 1 2 1 1 1 1 1				1 ••• 1 3 10 5 1 5
86 87 88 89	142 102 73 127	36 24 19 35	36 24 19 35	36 24 19 35	•••	•••		•••			32 24 18 34	12500 12500		3 1		•••		4 2 1
PH~65 2 3 4 5 6 7 8 9	*6715 80 109 88 87 109 88 94 97 88	1602 23 21 18 24 23 18 18 19 23	18 24 23 18 18 19	19	•••		····		· · · · · · · · · · · · · · · · · · ·		20 18 23 22 17 18	14000 13500 13500 13500 13500 14000 14000 14000 14000 13500	5.0 7.0 5.1 7.0 6.9 6.9	1 1 1 1 1 1				138 2 2 2 2 3 1
10 11 30 31 32 33 34 35	85 77 72 65 139 *300 120 148 181 134	16 26 56 23 31 36	21 21 26 56 23 31 36	21 21 16 26 56 23 31 36		1 • • • • • •					14 22 23 20 30 30	5 14000 2 13500 2 14500 2 14500 5 14000 0 13500 0 14000 1 14000	5 1 5 2 6 8 6 6 6 6 7 0 7 0 7 0 7 0		5 130 2 ••• 5 ••• 5 •••			1 2 5 8 3 1 3 6
37 38 39 40 41 42 43 43 45 45 46 47	199 60 103 84 99 118 117 75 86	40 17 30 25 30 29 21 25	40 17 30 26 25 30 29 21 25	40 17 30 26 25 30 29 21 25							2: 2: 2: 2: 2: 1:	5 13500 4 11500 5 11500 5 11000 7 11000 5 11000 7 11000 7 11000 9 11500	6.7 6.1 6.1 6.2 6.3 6.4 6.5 6		4			.6 .1 .1 2 .1 .2

Table 2. -- CHARACTERISTICS OF HOUSING UNITS, BY BLOCKS: 1960-Con.

[4. 	All housin	g units	by condit	ion and pl	umbing					Occu	pied hous	ing units			
				Sound			Deterio	orating			Ow	ner occupi	ed	Ren	ter occup	ied	1	1.01
Blocks within census tracts	Total popu- lation	Total	Total	With all plumb- ing facil- ities	Lack- ing some or all facil- ities	Total	With all plumb- ing facil- ities	Lack some of facili With flush toilet	orall	Dilap- idated	Total	Average value (dollars)	Aver- age num- ber of rooms	Total	Average con- tract rent (dollars)	Aver- age num- ber of rooms	Occu- pied by non- white	or more per- sons per room
48 50 51 53 55 55 56 57	74 127 90 94 143 168 100 71 43 56	19 31 23 24 34 40 23 21 11 17	17 31 23 24 34 40 23 21 11	17 31 23 24 34 23 21 11 17	•••• ••• ••• ••• ••• •••	2	2				17 29 19 18 30 36 22 17 8 16	13500 14000 11000 13500 13500 15500 16000 14500 13000	5.9 6.0 6.1 6.2 6.1 6.5 6.1 5.9 5.9	2235441421	106	6.0 		4 ••• 3 2 ••• 2 •••
58 59 60 61 63 63 64 65 66 67	79 125 124 172 132 117 158 168 121 86	23 38 40 37 32 30 38 43 22 16	23 38 40 37 32 30 38 43 22 16	23 38 40 37 32 30 38 43 22 16						· · · · · · · · · · · · · · · · · · ·	21 36 35 34 28 21 32 32 21 16	13000 18000 17000 14000 14000 14500 14000 18500 18500	6.0 5.8 6.6 5.7 5.1 5.1 5.4 6.6 6.9 6.8	1 2 2 1 3 7 3 2 1	124	5.0		1 2 7 4 6 3 2 2
68 69 70 71 73 74 75 76 77	130 58 62 90 133 123 53 61 130 59	18 31	26 22 19 22 28 33 16 18 31 15	26 22 19 22 28 33 16 17 31	· · · · · · · · · · · · · · · · · · ·		· · · · · · · · · · · · · · · ·	• • • • • • •	· · · · · · · · · · · · · · · · · · ·		25 18 17 19 27 29 7 15 27 15	15500 15000 16000 14500 8500 9000 15000	5.8 6.3 7.1 6.6 5.0 5.0 6.7	1 2 1 •••• 2 5 2 1		5.0	· · · · · · · · · · · · · · · · · · ·	1 1 1 1 2 2 1 1
78 79 80 81	114 6 43 137	12		27 12 25		1 3	1 3		•••	••••	25 ••• 8 27	11500	4.0	3 			 	9 11 12
PH-66 1 3 4 5 6 7 8 9	9476 53 87 1253 78 203 5 9 30 75	17 30 296 16 53 4 2	13 20 294 16 53	13 18 294 16 53	10 2 	58 4 10 2 3 7	4 6 2 	···· ··· ···	11	18	14 15 269 16 49	11500 13000 12500 15500 11500	5.2 5.4 5.6 5.6 6.0 	187 2 7 14 5 9	43 90	3.0		3 6 37 4
10 11 12 13 16 17 18 19 20 21	249 280 100 4	60 30 26 28 39 23	60 29 27 28 35 21	60 29 27 28 35 23		•••							6.4	6 2 		6.3		7
22 23 25 28 29 30 31 32 33				8 8 7 77 26 26 38 38 48 2 52 32 32							22	2 1100	5.0					· · · · · · · · · · · · · · · · · · ·
34 35 36 38 39 40 41 42 43	150 20 151 151 151 12 80 100	5 5 7 3 5 3 1 2 7 1	4 5/ 4 • • 5 4 5 3 5 2 9 2 9 1	4 54 3 42 3 33 6 36 5 23 9 29							4) 33 36 22 20	1 1100 9 1250 2 1250 5 1250 2 1250 5 1250 6 1400 7 1500	5.0 5.0 0 6.0 0 6.2 0 6.2 0 6.1 0 5.8 0 6.1 0 5.8 0 6.1					3 5 2 3 3 4 3
44 45 46 48 50 51 52 53 54	19 19 14 17 23 12 11 22 15	9 4 0 4 4 4 3 5 1 5 3 5 5 5 9 4	44435 517025 5025 50	3 4 5 4 5 4 7 3 0 5 2 3 5 2 5 5	3 5 1 2 5 5 0						44, 34, 34, 34, 34, 25, 35, 31,	0 1350 1 1100 9 1100 5 1350 5 1350 0 1150 3 1100 2 1150 8 1150	0 7.0 0 6.0 0 7.0 0 7.0 0 7.0 0 6.0 0 6.0 0 6.0		3 •• 4 •• 1 •• 3 •• 1 ••	• • • • • • • • • • • • • • • • • • • • • • • • • • • • • • • • • • • • • • •		32

Table 2.-CHARACTERISTICS OF HOUSING UNITS, BY BLOCKS: 1960-Con.

[""Total population" contains no persons in group quarters unless preceded by asterisk: one asterisk (*) denotes less than 10 percent; two asterisks (**), 10 percent or more]

.

				All housin	ng units	by condit	ion and p	lumbing					Occu	pied hou	sing units			
]		Sound				orating			0	ner occupio	:d	Ren	ter occup	ed		1.01
Blocks within census tracts	Total popu- lation	Total	Total	With all plumb- ing facil- ities	Lack- ing some or all facil- ities	Total	With all plumb- ing facil- ities	Lack some facil With flush toilet	or all	Dilap- idated	Total	Average value (dollars)	Aver- age num- ber of rooms	Total	Average con- tract rent (dollars)	Aver- age num- ber of rooms	Occu- pied by non- white	or more per- sons per room
55 57 58 59 60 61 62 63 64	93 108 17 349 386 246 244 225 185 164	25 31 43 90 49 68 46 51 41	25 31 83 90 49 68 46 51 41	25 31 ••• 83 90 49 68 46 51 41			 				23 24 71 84 45 43 49 37	11000 11000 11000 12500 11500 12500 12500 12500 12500	6.0 6.0 6.0 6.0 6.8 6.0 6.3 6.0 6.2	1 5 9 4 3 1 2 1	108	6.0 6.0	 	1 5 7 6 1 6 3 4
65 66 69 70 71 72 73 74	109 184 55 161 87 104 109 12 4 111	28 47 19 39 41 49 31 28 40 53	28 47 19 39 41 49 31 28 40 53	28 47 19 39 41 49 31 28 40 53			···· ··· ··· ···		· · · · · · · · · · · · · · · ·	· · · · · · · · · · · · · · · · · · ·	26 40 16 34 22 25 24 4 1 26	12500 12000 11000 12000 12000 12000 12000 12000	6.3 6.2 5.6 5.5 5.5 5.4 5.9	2				4 3 7 5 5
75 76 78 80 82 83	52 81 66 47 221 155 58 59	14 17 20 15 54 18 15	14 8 16 12 43 47 17 11	14 6 15 11 43 46 17	2 1 1 1	6 4 1 6 4 1 3	24 4 6 3 1	••• ••• ••• ••• ••• ••• •••	4	3 2 5 3	11 6 9 7 36 33 14 7	12500 35000 32000 19500 22000 12000 10500	5•7 6•8 5•9 3•9 4•6 4•9 4•1	9 10 5 15 18 4 8	54 75	4.6 4.3 4.8 4.0 3.4 4.3	2	2 7 2 21 7
PH-67 2 3 4 5 7 8 9	8671 1650 75 133 90 133 127 80 81	2175 402 18 15 30 24 34 34 21 18	2142 389 18 15 30 24 34 34 20 18	2137 388 15 30 24 34 34 20 18	5	30 10	28 10 1	2		3	1860 375 15 26 20 32 31 18 15	10000 11500 9000 9500 8500 9000 10500 9500 11500 11000	5.3 5.7 5.1 5.4 5.0 5.0 5.0 5.1 5.0 5.9 6.7	252 22 3 4 4 1 2 3	192	4.9 5.3 	16 1 1 	307 32 3 5 5 6 •••
10 11 12 13 14 15 16 17 18 19	155 145 114 121 51 86 1867 143 211 150	34 34 24 30 16 19 481 37 48 30	34 34 29 16 19 476 37 48 30	34 34 29 16 19 475 37 48 30		1 5 	1 	2			28 28 20 23 11 14 416 29 39 30	9000 9000 10500	6.7 6.5 6.7 6.6 6.1 5.0 5.2 5.5 5.4	6 34 7 42 7 3	115 103 77 86	6.2 4.6	4	1 5 2 1 2 2 75 5 11 7
20 21 22 23 24 25 26 27 28 29	124 108 84 40 83 76 76 76 87 112	27 25 22 12 17 15 18 18 21 24	27 25 22 11 17 15 18 18 21 24	11 17 15 18 18						···· ··· ··· ···	25 17 15 9 13 13 15 14 17 20	9000 9000 8000 10500 10500 10500 9500 9500	5.4 5.5 5.4 5.2	233	61	· · · · · · · · · · · · · · · · · · ·		3
30 31 32 33 34 35 36 37 38 39	562 112 48 123 231 63 66 57 37 94	139 25 9 28 48 18 21 17 9 26	139 25 9 28 47 18 21 17 9 24	47 18 21 17 9		···· ··· ··· ···	···· ··· ··· ···					9500 9000 10500 9000 9000 9500 9000 11500	5.0 5.2 4.9 5.5 5.4 5.8	7 10 5	70	5.1		4 4 7 15 2
40 41 42 43 44 45 46 47 48 49	68 112 108 93 75 79 68 55 87 29		21 21 25 17 24	39 31 30 21 20 25 16 24		1	3	····			25 25 20 17 14 11 21	7500 6500 7500 10000 5500 10000 10000 10000 9500	5.0 4.8 4.7 5.0 4.7 4.1 4.7 5.3 4.7 4.9		6 62 7 66 7 66 7 66 8 66 8 66 7 6 8 66 7 7	5 4.2 5 4.5 6 4.1 4 4.1 4 3.0 1 4.1 4 3.0		26 24 34 34 32
50 51 52	88 5 61	22 2 16	• • •								•••	• • •		1	3		• • • •	•••
PH-68 1 2	4759 40 29	11	11	11							11		5.3				• [3	. 1

Table 2. -- CHARACTERISTICS OF HOUSING UNITS, BY BLOCKS: 1960-Con.

		<u></u>	<u></u>	All housir	ng units	by condit	ion and p	lumbing					Occu	ipied hou	sing units			
Blocks	Total			Sound				orating Lacl	ving		Ov	ner accupi		Ren	ter occup		Occu-	1.01 or
within census tracts	popu- lation	Total		With all plumb-	Lack- ing some		With all plumb-	some facil	orall	Dilap- idated		Average	Aver- age num-		Average con-	Aver- age num-	pied by	more per-
			Total	ing facil-	or all facil-	Total	ing facil-	With flush	No flush		Total	value (dollars)	ber of	Total	tract rent (dollars)	ber of	non- white	sons per room
				ities	ities		ities	toilet	toilet				rooms	•		rooms		
3 4	1268 100	424 24	327 22	324 22	3	94 2	86 2	.4	4	3	284 22	10000	4•4 5•1	97 2	57	3.3	.3	77 4
5 6 7	109 141 141	25 30 31	25 30 31	25 30 31	•••	• • •	•••	•••	•••	•••	24 29 27	11500 10500	5•2 5•1	••• 1 4				6
8	109	24	24	24					***	•••	23	10000	5.3 5.2	4		•••	1	10 5
10 11 12	64 84 73	17 23 20	17 22 20	17 22 20		1	1	•••	•••	•••	13 13	9000 6000 5500	4•8 4•2 4•3	4 10 6	92 52	4•0 3•8	•••	2 6 4
13	78	23	22	21	1	1	1	•••	•••	•••	13 12	7500	3.8	8	55	4.0	•••	8
14 15 16	62 77 60	24 23 18	24 23 18	24 23 18		•••	•••	•••	•••	•••	14 15 10	6000 6000 7000	4•2 4•3 4•4	6	56 80 69	3.3 3.7 3.9	•••	5 5 1
17 18 19	80 100 100	26 27 31	26 27 31	26 27			•••			•••	10 19	7000	3.7	16	66 59	3.8 3.8	•••	4 8
20	96 106	23 29	23 29	31 23 29		•••	•••	•••		• • • •	19 13 15	6000 6000 6000	4•7 4•3 4•2	9 9 13	53 57 65	3.4 3.6 3.6		7 8 9
22 23	111 87	35 22	34 21	34 21	•••	1	1	•••	••••	•••	10 13	6000 8000	3.8 5.0	23 8	65 55 63	3.6 4.1	1	10 5
24 25	42 32	15 9	15 9 25	15 9	•••		•••	•••		•••	94	6500	4.0	63	50	3.2	:::	3
26 27 28	81 162 111	26 40 25	40 25	25 40 24		.1	1	•••			20 33 16	5500 7000 6000	4•1 4•2 4•9	6 7 9	57 71 56	3.3 4.0 3.9		5 14 9
29 30 31	62 47 65	26 18 24	25 17 24	25 17 24	:::	1	1				12 12	6000 6500	4.0 4.3	85	59 37	3.9 2.8		3 1 3
32	46	14	13	13		. 1	1	•••		••••	18 8	6000 8000	4•4 4•8	3 4	•••			L
33 34 35	37 75 69	13 21 17	13 21 17	13 21 17						•••	12 14 12	8500 5500 7000	4•4 4•1 4•9	1 6 5	59 41	3.7 3.2		1 4 4
36 37	77	22	16 26	16 26		5	5			1	13 13	5500 6000	4•3 4•5	8	55 55	4.0 3.6		5
38 39 40	47 60 76	13 15 22	13 15 15	13 15 15							13 12 14	7500 8500 6000	4.0 4.2 4.8	37	55	4•1		3 4 2
41 42	71 57	22 20	18 20	18 20		.2				2	8 12	6500	4•4 4•6	13	53 53	3.6 3.1	2	6 3
43 44 45	101 54 93	26 15 42	24 15 40	24 15 40		•••		•••		2	17		4.4	9	51	3.8		8 5 7
46	77	33	32	32		.1			•••	1	15 13		3.9 3.8	22		2.3		2
PH-69	*5314 **41	1558 15	1421 13	1409 13	12	128	2	2	•••	. 9	1087		4•8 4•7	402 3		3.9	4	1
2 3 4	45 65 65	12 21 20	11 18 12	11 16 12		1 3 8				•••	17	6500	3•7 4•4 4•6	5 4 6		4.2		. 4 . 4
5	82 62	24	21 13	20 13	1	3	5			1	13 17 11	7000	4.2	7	66 68	3.1		6
7 8 9	128 49 75	46 20 24	14	14		6 6 16	6		•••	• • • •	25 13 15	6500	4•4 4•2 4•4		68	3.4 3.7 3.9		5 1 3
10	42 100	18 21		15 17			1				15 15		3.9 4.3	2		3.5		
12	80 46	23	13	23 13						:::	20 10	7000 8000	4.2	2				5
14 15 16	76 67 60	20	20	18 20 17		2					13 16 12	7500	4.4	3		4.0		4
17 18 19	14 83 34		17			6					19	7000	4.4	4				5
20	49	16	14	14		2	2				8	8500	5.0	5	72	4.2		1
21 22 23	74 99 65	28	22			6	6				19 24 12	6000	4.5	4		3.8		. ?
24 25 26	72 47 54	13	10	10		3	2				15	7000	4•4 5•1	6	69	4.2		3
27	61 70	21	20 17	20 17		2				2	14 17 11	8000	4.6	3				3
29 30	65 80	1	23	22	1	•••	…			···-	13	5000	4•1	7	67			5
31 32 33	71	22	21 20	21 19	1	1					10	7500	4.8	10	61 61 70	3.8		3
34 35	93	24	16	16		7	7			1	11 20 12	6000	4.7	4		4.2		3
36 37 38	23	8	6			2	2											1
39 40	44	15	13	13		2	2					6500	4 • 4	4				2

Table 2.—CHARACTERISTICS OF HOUSING UNITS, BY BLOCKS: 1960—Con.

T	r			All housir	g units l	oy conditi	ion and pl	umbing						Occu	pied hous	sing units			
				Sound			Deterio			`	С	wner	occupie	ł	Ren	ter occupi	ed		1.01
Blocks within census tracts	Total popu- lation	Total	Total	With all plumb- ing facil- ities	Lack- ing some or all facil- ities	Total	With all plumb- ing facil- ities	Lack some of facili With flush toilet	orali	Dilap- idated	Total	y y	verage value ollars)	Aver- age num- ber of rooms	Total	Average con- tract rent (dollars)	Aver- age num- ber of rooms	Occu- pied by non- white	or more per- sons per room
41 42 43 45 45 46 48 49 50	46 68 83 49 55 69 *473 74 **138 115	12 23 30 13 21 23 132 20 20 34	12 23 30 12 21 23 132 20 20 33	12 23 30 12 21 23 130 20 20 33	···· ··· ··· ···		· · · · · · · · · · · · · · · · · · ·			· · · · · · · · · · · · · · · · · · ·	1 1 1 9 1 1	1 7 2 8 2 4 5	8000 7000 5500 6500 6000 11500 10500 9500 14000	4.8 4.5 4.4 4.3 4.3 5.2 5.8 5.0 4.7	1 8 15 5 8 14 27 1 5 23	74 58 56 57 75 71 82	3.9 3.9 3.8 4.0 3.4 4.0 4.0 4.0	.1	236526 2034 7
51 53 54 56 57 58 59 60	39 53 68 92 99 64 86 91 67 92	14 16 20 28 28 24 28 34 22 27	22	20 34 22		2 1 2 8 	2 1 2 8 1			1	1 22 11 12 12 12 12 12 12 12 12 12 12 12	285266667	9000 9000 9000 8500 7000 6500 9500 10500	4.9 5.1 5.0 5.4 4.8 4.8 4.8 4.7 5.1 5.2	1 8 4 6 2 6 11 7 4 13	87 55 56 69	4.0		
61 62 64 65 67 68 69 70 71	52 113 96 56 106 55 106 53 201 58	18 32 27 16 25 12 25 11 42 12	32 27 16 25 12 25 11 42	32 27 16 25 12 25 11 42		· · · · · · · · · · · · · · · · · · ·	····	· · · · · · · · · · · · · · · ·				17 50 23 13 19 10 25 10 40 11	9000 9500 8000 7500 11000 10000 10000 10500 10500	4.9 5.0 4.5 4.4 6.1 6.3 5.6 5.7 5.8 5.5					34242537
PH-70 1 2 3 4 5 6 7 9 10	*6065 50 40 23 27 33 24 31 107 132			20 24 10 10 10 10 10 10 10 10 10 10 10 10 10		211			3			24 19 18 8 7 8 11 37 44	15000 16500 14500 30000 39000 42000 34000 27000 11500 11000	9•6 8•4 8•8 6•8 5•1				8 .	• • • • • • • • • • • • • • • • • • •
11 12 13 14 15 16 17 18 19 20	157 39 31 13 67		5 54 7 14 5 1 5 1 5 1 5 1 6 1 1 1	4 54 4 14 5 5 4 12 3 12 6 10 0 10						2 1	1	45 40 8 1 7 11 14 3 18	11500 10500 9500 11000 9000	5 - 1 5 - 2 5 - (3 - 4 - 4 - 4 - 4 - 4 - 4 - 4 - 4 - 4 - 4	1 7 7 7	2 2 8 7	8 4. 2 3. 0 2. 1 3.		
21 22 24 26 26 27 28 29 30		2 1 4 2 4 1 8 3 3 1 6 2 8 2	6 1 8 2 9 1 7 5 1 5 2 4 2 3 3	7 5 1 4 2 4 2 2 3	5 9 7 5 5 4 4							17 15 27 17 7 5 15 22 21 25	9500 17500 27000 35000 37000 26000 15500 16500 16000	0 6. 0 7. 0 7. 0 9. 0 7. 0 6. 0 6.	1 3 4 4 3 3 0	1			
31 32 34 35 36 37 38 39 40	5 1 5 5 5 2 1	9 2 9 8 2 2 3 2 1 5 5	9 1 0 2 8 2 2 2 8 6	8 2 2 2 2 8 6 14 1	0 6 8 2 2 8 6 							15 20 6 8 20 20 8 6 13 39	1700 2000 2500 2300 2300 2200 2400 3000 2700 1250	0 7· 0 7· 0 8· 0 7· 0 6· 0 7· 0 7· 0 7· 0 7· 0 7· 0 7· 0 7·	0 • 8 • 0 • 5 • 8 • 6 • 8 • 8 • 7	2 1 13	83 3	•••	
41 42 43 45 45 45 48 47 48 50	• 14 • *7 • 4 • 1 • 7 • 4 • 7 • 4 • 7 • 4 • 7 • 7 • 4 • 7 • 7 • 7 • 7 • 7 • 7 • 7	8 9 2 2 3	57 52 20 11 29 21	57 6 24 2 1 24 2 24 2 16	59 1 24 38 7		7 1	7 1 1 3 4	8		1 1 2 1 	43 37 19 18 9 8 5 7	1200 1100 900 850 2800 2800 2800 2200	0 5 0 5 0 5 0 4 0 4 0 4 0 7 0 7	2 0 • 9 8 6 4	29 13 20 11 10 6 27 1	88 3 67 4 35 2 25 2 70 4 58 4 86 4		1 1 3 3 1 2 2 2 2
51 52 53 54 55 56		90 26 8 58	53 9 4 34	30 9 34			3	3				19 19 9 11 11	2500 2800 3500 2900 1600	00 7 00 7		12	89 ••• 88	3.8	

Table 2.—CHARACTERISTICS OF HOUSING UNITS, BY BLOCKS: 1960—Con.

["Total population" contains no persons in group quarters unless preceded by asterisk: one asterisk (*) denotes less than 10 percent; two asterisks (**), 10 percent or more]

All housing units by condition and plumbing Occupied housing units Sound Deteriorating Owner occupied Renter occupied Blocks 1.01 Total Lacking some or all facilities With Lack-With within Aver Occu or Aver popu-lation all plumb all pied by census ing Dilap-idated Average more age age Total Average value (dollars) con pertracts some num num Total Total Total tract Total or all faciling facilber of ber of non-white ing facilsons No flush With rent (dollars) Der flush room ities ities ities rooms room toilet toilet 57 ... 29 53 29 29 . . . 16500 5.2 17 ... 58... 59... 60... 61... 61 64 *72 63 2054 2224 3025 12 12 5.5 5.3 6.4 5.3 5.6 5.6 23 20 .23 18 25 ••• 73 85 137 35 3.9 4.8 4.0 4.5 1 1 •••• 89 13 10 13 6 17 8 17 1 4 1 3 1 13500 17000 14000 25 23 ••• •••• 11 18 •••• ... 23 33 20 1 62... 63... 33 20 22 68 41 ••• 154 85 99 4.0 4.3 3.5 14500 9944 ... 12500 ••• 41 14 27 1 22 ... ••• • • • 65... Ш ••• ••• •••• ••• ::: ... 4.9 ... 66... 12 12 • • • ... 8 8000 25 26 24 25 24 18 22 24 18 25 25 25 27 29 25 26 24 47 67... 68 70 63 49 ••• • • • ... 19 12500 5.3 ... •••3 98 68... 69... 70... 71... 4 12000 6.1 18 5.0 ... •••• •••• • • • ... • • • ... 18 24 29 18 17 26 73 •••• 16 13 13000 12500 6.6 5.7 2 14 66 ... 50 70 86 50 55 80 2.5 4 ••• 72... 73... 74... 22 11500 5•7 5•7 67 10 14 16 14 18 21 19 6 3 10 3.1 33 24 17 29 33 •••• 1 2 3.2 68 81 ... 23 17 29 • • • 6.8 ... 13500 ... 75... ... ••• ::: ... 13500 14500 6.2 ... 70 76... 4.6 62 58 24 23 24 23 77... 24 •••• 5 6 ••• 1 4 24 5.5 ::: ••• • • • 11500 78... 23 •••• •••• 22 22 7 5 •••• ... 1000 5.4 ••• 79... 11 13 33 28 6 7 67 6 1 11 10500 5•3 5•0 54 4.0 ... 6 ... ••• 7500 8 81... 5 6 8 5 44 33 65 76 56 14 12 14 2 35 12 41 25 24 15 15 5-3 5-6 ... 75 3.2 ••• 1 9500 25 24 83 ... 54 75 62 6 ••• •••• • • • 84... 25 17 7 5 19 18 18 11500 10500 4.8 3.1 ::: 5 4 ... 1 ... 24 1 ... • • • ••• ••• 86 ... 24 24 11000 4.0 ... 87... 53 18 31 29 25 25 56 14 36 18 18 15000 6.9 5 6.6 ••• . . . ••• 13 19 13 16 17 85 31 47 25 20 4 7 1 88... 68 85 61 64 60 60 27 40 4 2 1 5 27 • • • ••• 5•8 5•8 5•8 4.1 2.8 4.0 4.2 3.2 11500 11 ''3 90... 91... 92... 1 ••• 15000 31 8 5 9 4 62 82 12500 ••• 24 20 24 19 5 2 •••• 6 • 1 5 • 9 76 93... 94... 96... 24 19 5 2 15 21 14 1 5 11500 ••• 53 47 9000 5.5 2.6 ••• 100 24 8 1 25 5500 27 97 ... 8 97 1 27 ••• 5 1 5 ••• 5 7 2.6 5.0 ... 2 26 5.6 98 ... 27 9500 101 99... 44 55 63 3 5 19 20 29 44 54 15 15 20 23 7 40 25 40 25 41 5 4 4 • • • • • • 13 18 4 • • • 10000 ... • • • 5.5 20 26 100... 3 2 5 5 ... ••• 6.2 6.5 5.9 ... ••• 12500 ... 101... 69 67 79 56 100 77 * * * 13500 3.4 • • • 14 32 14 12 9 15 102... *85 42 49 25 25 35 15 2 **127 53 57 74 5 ••• •••• 19000 14500 11500 13000 44 9 24 ••• 1 5•3 5•8 2.9 2 104... 26 27 42 2.9 3.6 3.2 5 12757 ···· 2 7 5 7 16 13 5.6 ... • • • 107 ... 35 20 17 5 10 9000 4+8 13 20 85 38 3.6 ••• 109 ... 6 6 PH-71... *2806 1439 1353 35 60 ... 57 1318 ...3 26 560 22000 6+0 701 91 3.4 з 25 1 ... ç 65 65 52 19 20 12 25 •••• 1 2 121 109 40 42 41000 ••• • • • 4.4 ... 2... 3... 4... 65 52 19 20 12 25 9 5.3 5.1 5.9 ... 75 ••• ••• 20000 16500 16500 52 19 20 12 25 9 19 16 19 28 3 3.6 •••• ... 55 39 64 23 5... ••• 6•2 7•1 6•2 8•1 ... 1 6... ••• ••• ••• 17500 13500 ••• 11 18 1 6 90 4.3 8 ... q 9 13 32000 9... 48 14 14 14 36000 7.8 1 10... 44 11 11 11 • • • ••• • • 10 37000 9.0 • • • 93 11... 12... 13... 91 54 21 45 20 46 20 45 20 ••• ••• 13500 16500 16500 12 1 2 4.9 1 5.9 ••• ... - 1 2 29 18 1 • • • 8 8 8 6 15 12 11 5.8 14... 20 19 20 19 24 51 48 20 19 5.9 5.8 5.7 ... 4.4 ••• 16000 5 86 ••• •••• 5.2 13000 5 14 18 1 3 16 ... 68 25 24 ... 14000 22 6 95 77 78 ... 52 14 138 20 6 93 17 ... 20 4•1 3.8 ... ••• ••• ... 2 14 18 6 93 ... ••• 19 1 1 • • • 77 29000 20... 5 3 18 18 ••• ••• . . . 22... 23... 24... . . . •••• 29 18 25 26 24 12 13 • • • 13 ... 71 89 ... 5•4 3.5 ... 67 68 42 25 27 24 25 27 24 41 31 66 ... •••• 16 23 8 11 3 14500 7•1 6•6 6•6 1 1 3.0 19000 25... 149 ••• 18000 14 25 18 35 49 ••• 41 31 26... **104 41 31 78 167 70 ••• 16500 6.6 3.2 41 9 4 6.1 3.2 3 115 97 9 28.. 25 14 53 1 3 44 14500 17500 68 8 52 13 29... 48 ... 6.2 65 41 3.0 A 8 31... 32... 33... 34... 35... 38 **41 46 **45 **68 1 2 22 21 21 7 11 15 ••• ••• 1 1 . 2 • • • 13000 5+8 10 9 12 12 26 107 3.5 ... 624552 11 16 17 ũ 44 ••• 4.81 49 12 17 32 4 60 62 80 3.5 3.1 3.8 ••• 4.2 *** 32 27 32 ... 4.6 ••• 50 27 ... 19 122 3.8

1

Table 2. - CHARACTERISTICS OF HOUSING UNITS, BY BLOCKS: 1960-Con.

["Total population" contains no persons in group quarters unless preceded by asterisk: one asterisk (*) denotes less than 10 percent; two asterisks (**), 10 percent or more]

Ī		u <u>- 100 </u>		All housin	ng units	by condit	ion and p	lumbing		<u>'</u>			Осси	pied hou	sing units			
				Sound				orating			0.	ner occupie		· · · · · · · · · · · · · · · · · · ·	ter occup	ied		1.01
Blocks within census tracts	Total popu- lation	Total	Total	With all plumb- ing	Lack- ing some or all	Total	With all plumb- ing	Laci some facil	or all ities	Dilap- idated	Total	Average value	Aver- age num- ber	Total	Average con- tract	Aver- age num- ber	Occu- pied by non-	or more per- sons
				facil- ities	facil- ities	. 	facil- ities	With flush toilet	No flush toilet			(dollars)	of rooms	 	rent (dollars)	of rooms	white	per room
37 38 39 40 41 42	3 6 **142 148 **88 50	1 5 79 93 37 28	4 77 87 37 28	4 77 75 36 28	12 1	1 2 5	1 2 5	• • • • • • • • • •	• • • • • • • • • • • •	1	12 22 6	19500 13000 17500 14000	5•8 6•0 8•0 5•8	3 55 57 25 14	108 76 75 83	3.1 2.9 3.7 3.6	• • • • • • • • • • • •	2 1 1
43 44 45 46	56 79 186 30	24 40 140 25	24 40 .112 22	24 37 112 22	3	13 1	13 1	• • • • • • • • • •	***	15 2	16 15 7 2	13000 21000	6•2 6•9 5•9	7 22 105 17	71 80 94 100	3.3 3.4 3.0 3.2	••• 1 1	1
47 48	22 42	18 21	16 21	16 19	•••	.1	•••	•••	•••	1	2 3	•••	••••	12 18	100 71	3.3 3.4		•••
PH-72 2 3 4 5 7 8 10	*4754 80 72 84 77 74 75 80 91 86	2124 33 28 27 38 32 30 32 39 32	1814 29 28 27 38 32 30 13 10 32	1801 29 28 27 38 32 30 13 10 32	13	302 4 18 27	296 4 18 27	6 • • • • • • • • • •		8 ••• ••• 1 2 •••	826 15 16 16 14 13 17 13 20 25	11500 8000 7500 8000 7500 7500 8500 10000 16000	5•3 4•7 5•09 4•9 4•9 4•7 4•3 4•7 6•4	1138 17 10 11 22 18 12 18 17 7	69 64 74 71 102 58 64 69 62 74	3.6 3.6 4.1 4.2 3.5 3.5 4.0 3.8 4.1 4.3		92 3 2 3 2 2 2 2 2 2 2 2 2 2 2 2 2 2 2 2
11 12 14 15 16 17 18 19 20	128 86 43 78 87 83 67 63 68 68	404 20 33 46 36 38 28 28 29	38 4 32 46 34 27 30 28 23	38 4 32 46 34 27 27 28 23		2 30 18 1 2 1 2	2 30 18 1 2 1 2 6			••••	30 9 13 14 18 13 16 13 20 16	26000 11000 7500 8000 9500 8500 7500 8000 9000 10000	7•4 4•2 4•5 4•8 4•7 4•5 4•5 4•5 4•5 4•5	9 23 6 15 24 20 12 18 7 13	68 63 69 61 67 63 55 66 64	2.7 3.7 3.7 4.0 3.3 3.6 4.0 3.7 4.0 4.2	•••	2 2 1 3 1 2
21 22 24 25 26 27 28 29 30	54 63 143 74 123 134 145 36 38	25 28 33 57 38 36 82 69 22 16	25 26 31 57 38 28 32 69 17	25 26 29 57 58 38 32 69 17	2	2 2 8 50 5	2 2 8 47 				19 16 12 39 18 22 8 21 10 14	9000 8500 9500 9500 26000 27000 12500 10500 8500	5 • 1 5 • 3 5 • 0 5 • 4 4 • 8 7 • 3 6 • 9 5 • 1 4 • 9 5 • 1 4 • 9 5 • 4	5 8 18 16 16 11 60 40 10 2	57 69 96 81 96 64	4.2 4.8 3.7 3.6 5.6 6.1 3.0 3.5 3.5	· · · · · · · · · · · · · · · · · · ·	1 1 2 1 2 3 5
31 32 35 36 37 39 40 41	56 27 **10 60 62 18 34 *91 145 68	25 12 27 30 32 7 18 31 63 23	24 6 5 27 29 7 17 31 42 9	24 5 27 29 6 16 31 42 9	···· ··· ··· ···	6 22 3 3 1 21 14	6 22 3 2 1 21 14	· · · · · · · · · · · · · · · · · · ·			15 2 3 13 1 4 11 23 9	10500 12500 10500 8500 10500	6.0 5.6 5.2 5.4 4.7	8 9 21 23 18 5 10 19 38 12	80 57 104 68 68 78 58	2.9 3.6 3.9 4.2 3.6 4.2	***	···· 1 ···· 2 2
42 43 46 46 47 48 50 51	12 89 97 61 55 148 *485 *65 89 60	4 41 41 28 27 63 46 35 61 46	27 41 27 27 39 45 35 61 46	27 41 27 27 39 43 35 61 46	···· ··· ··· ···	14 1 21 1				3	17 22 15 9 24 13 8 13 7	14500 17000 21000	+++9 5+5 5+1 5+6 4+8 6+2 4+9 5+1 6+3	36 30 24 37	64 42 53 60 60 83 75	3.3		1 7 1 1
52 53 55 57 58 60 61	73 96 162 117 41 71 89 67 **120 123	36 49 76 56 22 40 38 32 40 52	36 45 74 53 21 40 34 32 39 52	35 45 72 53 21 40 34 32 39 52	1	4 2 3 1 ••• 4 •••	.3 .1 .4 .4			···· ···· ···· ····	11 10 13 11 8 9 13 10 17 21	11000 9000 6500 8500 7500 10000 9500	5•2 4•9 5•1 5•0 4•8 4•6	36 59 42 12 27 18 21 20	67 51 67 69 57 63 78 58	2.8 3.3 3.5 3.4 3.6 3.6 3.8 3.8		434
PH-73 2 3 5 6 7 8 9 10	*6155 72 73 67 64 151 61 64 25 63 19 60	2465 23 26 24 26 71 31 25 8 20 8 20 8	2365 22 25 24 26 69 31 25 8 20 8 20 8	2356 22 25 24 26 69 31 25 8 20 8 20 8	9 	91 1 1 1 1 1 1 1 1 1 1 1 1 1 1 1 1 1 1		5		9 1 	1488 14 14 22 17 26 8 9 8 20 8 20 8 20	7000 7000 8500 10000 10500 12500 12500 12500	4.6 4.4 4.4 5.3 5.4 5.4 5.5 4.9	10	72 77 68 73 95 82	4.4 4.2 4.0 3.3 4.0 3.2		23

.

Table 2.—CHARACTERISTICS OF HOUSING UNITS, BY BLOCKS: 1960—Con.

				All housi	ng units	by condi	tion and p	lumbing	- 100 mar - 1		2 <u> 1</u> 1- <u></u> 2		Occ	upied hou	sing units			
D 1 ·				Sound			Deteri	orating	· · · · ·		Ov	vner occupi			ter occup			
Blocks within census tracts	Total popu- lation	Total	Total	With all plumb- ing facil- ities	Lack- ing some or all facil- ities	Total	With all plumb- ing facil- ities	some faci With flush	king or all lities No flush	Dilap- idated	Total	Average value (dollars)	Aver- age num- ber of rooms	Total	Average con- tract rent (dollars)	Aver- age num- ber of rooms	Occu- pied by non- white	1.01 or, more per- sons per room
12 13 14 15 16 16 18 19 20 21	37 47 68 68 68 68 68 69 61 53	1 16 24 25 24 29 23 20	16 21 23 24 24 24 29 23 20	16 21 23 24 24 29 23 20		· · · · · · · · · · · · · · · · · · ·	 3 1 	toilet	toilet	· · · · · · · · · · · · · · · · · · ·	14 15 18 18 11 17 21 19 18	9500 10000 12000 10500 12000 12000 12500 13500	5.3 5.2 5.2 5.5 6.0 5.4	2 9 5 6 13 5 7 1	75 65 75 100 64	4.2 3.4 3.7 5.8 5.8 3.0	••••	···· 1 ···· 2 ···· ··· 1
22 23 25 26 28 28 30 31	62 41 72 64 150 90 56	3593008 2208 3505 3505 205	31 18 23 19 20 57 30 45 20 25	30 18 23 19 20 57 30 45 20 25	1	1 ••• ••• •••	1		· · · · · · · · · · · · · · · · · · ·	3	9 10 12 15 19 23 24 22 18 20	13500 9500 13500 13500 9500 12500 13500 13500 13500	5.87 4.57 5.65 5.65 5.04 5.48	20 8 11 5 1 31 6 22 2 5	67 70 71 82 125 87 87	3.2 3.4 4.3 5.2 3.5 4.0 3.6 3.0		1 .3 .0 .3 .3
32 33 36 35 37 38 39 40 41	61 63 27 63 60 48 38 23 56	18 224 11 25 23 24 16 12	18 23 11 25 23 24 16 12 21	18 23 11 25 23 24 16 12 21	* • • • • •	• • • • • • • • • • • • • • • • • • •	1		· · · · · · · · · · · · · · · · · · ·	· · · · · · · ·	15 17 20 9 24 22 12 14 11	10000 12500 12000 12000 13000 12500 12000 12000 11000 13000	5.57 5.77 5.77 5.77 5.77 5.77 5.77 5.77	3 2 3 2 1 1 9 2	150	 3.7	1 4	2 2 1 1 1
42 43 45 46 46 48 50 51	53 56 61 36 43 39 59 25 7 33	20 19 20 11 17 15 23 11 4 11	20 19 20 11 17 15 23 11 	20 19 11 17 15 23 11	· · · · · · · · · · · · · · · · · · ·	• • • • • • • • • • • • • • • • • • •	• • • • • • •				19 19 17 12 13 17 11 •••	13500 13000 12500 12500 13500 13500 10000 12000	5.0 4.9 5.4 5.8 5.8 5.1 5.3 6.7	1 22 3 2 6	88 	5.0	1 1 5	1 1 1 2
52 53 56 58 58 59 60 61 62	29 33 74 45 34 31 **31 46 45	16 11 37 19 15 2 14 11 23 22	16 11 37 19 15 14 10 23 20	16 11 37 19 15 14 10 23 18	••••	•••• ••• ••• 1 ••	···· ··· ··· 1 ···			· · · · · · · · · · · · · · · · · · ·	6 12 18 11 7 6 5 13 14	15500 14000 12500 13000 10000 11000	5 • 2 4 • 7 5 • 1 5 • 4 3 • 7 5 • 2 5 • 2 5 • 2	7 52 21 4 7 4 9 8	81 97 102 94 62 58	3.7 4.0 3.6 4.4 3.6 4.5	.1	1 1
63 64 65 67 68 69 70 71 72	58 88 72 **95 65 71 52 63 *62 71	25 38 39 35 28 27 19 22 26 27	16 36 35 28 27 19 21 26	16 35 35 28 27 19 21 26 27	12	8 2 3 1 	8 23 		· · · · · · · · · · · · · · · · · · ·	1	9 16 13 17 15 11 14 18 11 21	11500 8500 8500 11000 9000 9000 10000 9500	4952254448 5445555548	15 22 22 17 12 15 5 2 14	54 61 78 64 92 70 90	3.6 3.5 4.0 3.4 4.4 3.6 4.8 4.8 4.2	••••	1 3 1 1 1 1 2 1 1
73 74 75 76 77 78 79 80 81 82	78 78 64 85 75 57 57 79 79 38	24 36 33 27 28 327 28 324 44	24 31 25 28 28 28 28 28 32 44 32	24 35 266 28 28 32 43 44 3	•••• ••• ••• •••	••• 1 8 4 ••• •••	 5 4 	···· 3 ····			18 17 15 20 17 16 19 17 16 6	10000 9000 10500 8500 6500 8500 10000 11000	5 • 2 0 5 • 0 1 5 • 0 10 1000000000000000000000000000000	6 14 11 14 12 8 9 13 23 12	84 73 85 59 59 59 52 87 70	4.8 4.1 3.4 3.8 4.1 3.9 3.4 3.5		1 2 5 1 2 1 3
83 84 85 86 88 89 90 91 92	18 58 41 100 30 45 87 69 36 30	9 21 15 34 15 22 26 13 16	7 15 32 15 21 21 21 21 21 21 21 21 21 21 21 21 21	7 17 15 21 21 22 13 16	••••	23.2	2 3 . 2 . 1 5 2			1	4 13 23 9 10 18 14 6	9500 9000 9000 9000 7500 9000	4.99 4.99 4.66 4.90 4.90 5.8 5.8	4 7 10 3. 11 8 9 7 8	64 64 73 59 64 67 82	4.1 5.2 4.1 4.0 4.2 3.9 3.4	 .1 	2 5
93.,. 94 95 96 97 98 99	19 19 51 35 56 78 82	6 13 18 14 28 34 38	5 13 18 14 28 34 34	5 13 18 14 28 34 34	• • • • • • • • • • • • • • • • • • •	1 ••• ••• 4	1 4			• • • • • • • • • • • • • • • •	5 1 6 10 20 14	9500 9500 8500 10000	4.0 5.2 4.5 5.1 4.8 4.8	1 4 10 1 5 13 23	109 62 61	4.2 3.8 3.5 3.3	• • • • • • • • • • • • • • • • •	1 1 2 2 1 2 2 2

Table 2.- CHARACTERISTICS OF HOUSING UNITS, BY BLOCKS: 1960-Con.

["Total population" contains no persons in group quarters unless preceded by asterisk: one asterisk (*) denotes less than 10 percent; two asterisks (**), 10 percent or more]

Occupied housing units All housing units by condition and plumbing Renter occupied Sound Deteriorating Owner occupied 1.01 Blocks Lacking some or all facilities Total Occu or more With all Lack ing With withir Aver Aver popu-lation Average all pied by Dilap age census age Total Average conpersome or all facilnum ber of plumb tracts idated num Total Total Total value Total tract non-white sons ing faciling facil-ities ber of With No flush (dollars) rent (dollars) per flush room rooms room ities ities toilet toilet 100... 101... 102... 103... 3 9. 1 37 50 47 12 4•8 4•4 22 25 19 16 19 16 42 31 6500 7500 4.5 1 2 11 69 ... 132 74 66 33 4.2 8000 10000 5•3 5•2 3 43 25 31 14 15 35 35 42 25 31 13 11 ••• 15 67 27 21 13 8 7 , 2 81 16 5 8 104... 1 ... 2 1 •••• ... 9000 5.5 ... ••• 4•8 5•3 4.0 ••• 106... 13 11 1 8000 45 35 9 40 87 • • • 108... 22 5 19 22 13 31 10 13 4.6 4.2 69 64 4.0 3.4 ... 13 31 109... ••• ... 7000 ... 13 ... PH-74... *6980 2488 197 - 4 1545 10000 4.7 829 71 216 2269 2236 33 209 8 10 3.8 17 3.7 3.4 4.4 3.8 3.9 1.... 35 32 60 13 13 19 16 ••• •••• 4•5 4•2 4•9 15 14 20 13 13 19 16 11 24 23 19 81 71 71 1 2112 ... :.. 10 9000 10 ... 1 1 ... 12 .. • • • ••• •••• 5•2 5•5 4•8 4 ... 56 47 18 17 •••• 9 61 • • . . . 2 6 1 10 6 9 10 5 11 6 ... 6 7500 61 70 • • • 6... 59 25 24 11500 3.3 NUNN ••• • • • ... 28 23 19 16 14 16 68 82 28 •••• ... 9000 5•3 5•1 63 77 3.2 8... 24 ... 9 ... 47 19 ... 9000 4.7 2 •• 10... 23 23 17 15 17 9000 59 3.0 70 77 23 17 12 21 18 18 18 14 5+5 5+2 63 232353 . . . 5 1 11... 12... 13... 14... *** ••• ••• 11000 ••• ... 22 12 21 18 13000 14000 13500 5.4 5.1 5.4 11 50 12 21 ... •••• 80 84 88 • • • • • • ... 18 16 ... ••• • • • 1 1 5 6 18 16 19 52 2 ••• ... 18 14000 5.3 16 15 22 13 16... 21 10000 4.4 52 231 2.2 34 61 79 2 • • • 71 24 14 ••• ••• 4•6 5•4 18.. 26 24 ••• 2 4 ... 8500 25 4.4 ... 34 63 19 ... 64 18 14 ... 9000 ... 20... 96 24 31 1 1 4 17 10000 5+4 7 73 77 4.3 3.3 6 1 25 24 • • • ... 1 4 24 31 12 15 15 13 112 5.2 5.1 4.8 4.5 3.9 21.... 22.... 23... 72 36 45 32 ... ••• 16000 17 3 4 4 8 ••• 13 10 11 11 7 12 15 15 13 9000 10500 8500 16 16 17 15 ••• 2 1 10 9 ... 1 2 2 12 ... • • • 24... 32 35 ... 3.1 3.5 3.4 62 ::: ... 4.2 4.6 5.4 62 38 3 26... 293 257 127 14 16 13 16 54 52 26 36 113 ī 9000 71 62 1 •••• 81 29 36 81 29 36 9000 10500 29 36 ••• ••• ••• ••• ••• ••• 28 ... 107 ... 29 ... 108 10500 5+1 • • • 1 30... 31... 32... 59 22 18 59 22 18 10500 3.8 4.6 186 59 22 51 14 21 5•1 8 7 85 79 444 3 ••• ••• 83 5.1 ... 76 3 *473 5.3 22 11000 1 ... ••• • • • 32... 33... 34... 35... 36... 37... 38... 39... 4 16 2 1 72 .,. ••• 191 27 9 199 27 9 145 26 10000 54 3.5 206 27 ... ••• ••• 101 13000 16 78 4.0 20 3 18 17 16 32 ġ ... •• 2 4 18 20 21 18 20 19 11500 5.4 83 18 54 ... ••• 80 20 21 ···· 2 13000 5.4 66 14000 40... 73 2 19 4 78 2.9 202 94 93 89 1 1 ••• 17000 2.8 1 6 2 41... 42... 43... ••• 17 7 2 2 ... ī 1 • • • ... 21 3357 27 1 1 3 11500 3 5 13 17 64 64 26 7 13 10 16 19 14 26 ... • • • 5.3 4.6 3.9 3.1 4.6 4.7 2 1 1 3 19 45 52 8 16 22 ... •4 ••• 44... * * * 13 .2 • • • 61 66 ... 12 5 6 1 2 10 15 19 14 10 5 6 1 ••• 5.2 ... 1 46... 47... 48... 10000 9000 10000 5•1 5•1 5•3 55 88 41 21 25 15 •••• ... 12 69 83 5 14 14 • • • ••• 11 67 ... •••• 3.4 49... 65 26 24 24 2 14 9000 4+9 10 44 9 3 8 1 50... 5+0 11 10 44 9 18 11000 16 11 2 70 51... 52... 53... 54... 55... 56... 57... 58... 59... 4.8 135 29 52 ••• ••• ••• 44 ···· ··· 6 3 7 35 8 9500 11500 5.3 ... 275 ••• 10000 78 18 18 16 4.8 4.3 6 3 7 16 ••• ••• 4.7 154 46 34 30 33 22 34 46 34 24 30 19 27 46 34 24 30 17 27 29 28 15 14 15 18 13 113 10000 5.3 4 15 18 5 16 3.7 3.6 3.4 3.6 65 62 73 71 94 8000 10500 10000 11.6 1 ۱ 4.6 72 3 ... 2 ••• ••• ••• 8000 4.8 1 40 79 71 60... 9000 4.6 4.0 19 28 16 24 22 36 3 4 12 15 5 87 65 65 77 71 16 24 ... 3 4 ... • • • • • • ... 4.0 ••• 13 13 14 10 10 9 3 61 9000 4.6 ... 62... 63... 64... 9000 9500 9000 2 2 ... 24 36 26 31 29 22 36 26 31 29 2 ••• 10 22 15 17 20 4.1 ... 5+0 4.3 103 79 55 78 29 39 173 26 31 29 ••• ••• ••• ... ••• *** 8500 5.1 79 73 3.4 66 ... 9000 5+0 67... 68... 69... 9 13 56 10 19 58 1 5 2 9000 4.9 66 72 115 4.2 3.9 ... 15 ••• ... •••• 12 36 13 ••• 9500 5•0 5•1 19 19 2 ... 9000 1 70... 71... 72... 73... 74... 21 11 15 16 12 4.0 `101 59 40 25 65 70 73 35 24 11000 4.6 18 12 9 26 35 511266 51 1↓25 24 23 18 34 ••• •••• ••• 4.8 .1 8000 4.01 ••• 1 5 24 20 40 32 23 18 34 26 10000 9000 8000 4.7 4.9 4.3 4.7 61 53 4.7 ... 74 60 •••• ••• 3.7 118 97 2 ... 75... 24 6 15 9500 11 3.5 6

39

Table 2. -- CHARACTERISTICS OF HOUSING UNITS, BY BLOCKS: 1960-Con.

["Total population" contains no persons in group quarters unless preceded by asterisk: one asterisk (*) denotes less than 10 percent; two asterisks (**). 10 percent or more]

Rand an array for the				All housi	ng units	by condi	tion and p	lumbing					Occ	upied hou	sing units			
Blocks				Sound			Deteri	orating			Ov	vner occupi	ed	Rer	ter occup	ied		1.01
within census tracts	Total popu- lation	Total	Total	With all plumb- ing facil- ities	Lack- ing some or all facil- ities	Total	With all plumb- ing facil- ities	some	king or all itics No flush toilet	Dilap- idated	Total	Average value (dollars)	Aver- age num- ber of rooms	Total	Average con- tract rent (dollars)	Aver- age num- ber of rooms	Occu- pied by non- white	1.01 or more per- sons per room
76 78 80 81 83 83 84 85	66 503 153 83 75 150 49 68 68	20 206 224 224 63 19 24 17	12 97 23 203 29 17 23 17	12 96 23 203 23 59 17 23 17	11 	7 10 8 1 2 1 4 1 1 1	7 92 1 2 1 4 1 1 1		···· ····		9 11 28 10 12 12 19 10 18 10	5500 6000 10500 8000 9500 10000 8500 8500 9000 9000	4 • 57 63 05 3 2 4 • • • • 5 • • 5 • • 5 5 • • 5 5 • • 5 5 • • 5 5 • • 5 5 • • 5 5 • • 5 5 • • 5 5 • • 5 • 5 • 0 = 5 =	10 77 13 10 12 39 7 5 7	65 56 60 66 79 67 78 57 67 63	4.1 3.1 3.8 4.4 3.8 3.7 3.40 5.0 5.3	· · · · · · · · · · · · · · · · · · ·	2 25 5 2 5 2 5 2 5 2
PH-75 2 3 5 6 7 8 9	*6348 246 14 15 10 155 132 41 72 64	1979 73 4 31 40 42 11 22 18	1850 73 31 39 42 11 22 18	1831 73 31 39 42 11 22 18	19 	109 1	103	3	3	20	1402 62 27 36 30 10 18 16	10500 10000 11500 11500 10500 12000 11500 12500	4.8 4 5.29 5.29 5.29 5.25 5.25	505 10 ••• 3 12 1 3 2	80 96 85 	3.9 4.3 3.7		203 7 3 5 1 1 1 2
10 11 12 13 14 15 16 17 18 19	50 49 87 72 63 51 41 12 44 58	17 14 30 24 23 22 14 14 20	17 14 30 24 23 22 12 14 20	17 14 30 24 23 22 12 14 20	· · · · · · · · · · · · · · · · · · ·	· · · · · · · · · · · · · · · · · · ·	· · · · · · · · · · · · · · · ·			· · · · · · · · · · · · · · · ·	16 10 12 11 12 9 ••• 11	11000 12000 9000 11500 12500 7500 10500 *** 10000 8500	5.1 5.1 5.1 5.1 5.1 5.1 5.1 5.1 5.1 5.1	4 8 12 10 8 4 •••2 3	993 932 59 • • • •	3.8 3.3 3.3 3.6	1	1 3 2 2 3 2
20 21 23 24 25 26 27 28 29	78 54 46 161 110 180 60 79 60	24 20 12 11 67 59 16 18 17	24 20 12 11 67 32 59 16 18 17	24 20 12 59 32 58 16 18 17	8 1					•••• ••• ••• ••• ••• ••• •••	17 18 12 10 53 28 52 14 16 17	9000 8500 12500 10000 10500 11000 12500 12500 13000	4.43 4.43 5.69 4.88 4.8 5.2 5.0 5.0	7 2 14 14 4 2 2	74 69	4.6		2 1 10 2 4 3
30 31 32 33 34 35 36 36 38 39	14 *194 73 99 30 39 26 28 20	4 55 19 31 10 11 12 11 8	55 19 31 11 10 11 12 11 8	51 19 31 11 10 11 12 11 8	4					••••	37 15 24 10 10 11 11 11 9 8	14000 11500 10500 11000 10500 11500 11500	4.3 5.0 4.7 4.9 4.3 5.4 4.3 4.4 4.4	17 4 7 1	64 101	4.1		12 3 1 1
40 41 42 43 45 45 46 48 49	56 229 75 54 56 23 3 189 51 92	20 98 20 28 14 9 1 63 15 20	20 69 19 27 9 7 63 15 20	20 68 19 27 9 7 63 15 20	1	27 1 5 2	27 1 5 2			2	17 34 11 11 4 3 •••• 27 13 20	10500 12000 9000 7500 10500 7500 11000	4.6 4.7 4.3 4.1 4.6 4.4 5.6	2 59 9 10 10 6 30 2	79 71 53 64 73	3.3 4.0 3.7 3.7 3.8 3.8	· · · · · · · · · · · · · · · · · · · ·	26426923
50 51 52 54 55 56 58 58 59	31 44 41 12 22 76 111 66 100 217	10 19 15 6 9 22 54 25 44 65	10 19 15 6 9 22 42 20 18 49	10 19 15 6 9 22 40 20 18 49	2	*** *** 12 55 15	*** *** *** 8 5 15 16	• •	···· ··· ··· ···	•••• ••• ••• ••• 11	6 2 14 1 7 21 44 4 11 44	10000 9500 11500 10000 10000 8000 10000	5.3 4.8 5.7 5.2 3.1 4.7 5.2	4 16 1 1 1 10 17 26 20	74 82 81 62 83	3.8 2.8 3.2 3.7 3.5		2 1 4 8
60 61 63 64 65 65 66 67 68 69	141 96 28 45 47 71 81 91 44 127	34 26 12 19 12 20 21 14 36	34 26 12 19 20 20 21 14 31	34 26 12 19 12 20 20 21 14 31						•••• ••• ••• ••• ••• ••• ••• •••	30 21 7 19 11 20 17 19 10 23	11500 10500 9500 9500 9500 11500 11500 8000 8500	5.3 5.3 4.7 5.0 5.2 5.2 5.4 5.6 4.2 4.7	3 5 5 1 3 2 3 13	94 69 	5.6 4.2 3.7	• • • • • • •	5 3 · · · · · · · · · · · · · · · · · ·
70 71 72 73 74 75	223 46 52 290 53 77	54 16 17 77 19 20	54 16 17 65 19 20	54 16 17 64 19 20	· · · · · · · · · ·	· · · · · · · · · · · · · · · · · · ·	10		1	···· 1	45 15 14 40 16 15	11500 10500 10500 9500 12000 9500	5.2 5.1 4.9 5.3 5.2	7 1 25 35 2 5	91 72 92	4.9 4.2 6.0		.9 15 1

Table 2.—CHARACTERISTICS OF HOUSING UNITS, BY BLOCKS: 1960-Con.

				All housir	ng units	by condit	ion and p	lumbing					Occi	ipied hou	sing units			
Bi1				Sound			Deteri	orating			Οv	vner occupi	ed	Ren	ter occup	ied		1.01
Blocks within census tracts	Total popu- lation	Total	Total	With all plumb- ing facil- ities	Lack- ing some or all facil- ities	Total	With all plumb- ing facil- ities	Lacl some facil With flush toilet	or all	Dilap- idated	Total	Average value (dollars)	Aver- age num- ber of rooms	Total	Average con- tract rent (dollars)	Aver- age num- ber of rooms	Occu- pied by non- white	or more per- sons per room
76 78 81 82 83 85	50 45 82 61 54 **74 64 48	12 21 20 28 3 20	12 12 21 20 22 ••• 20 9	12 12 21 20 22 20 9	 	2	···· ··· ··· 5	••• ••• ••• ••• •••	•••	••• ••• •••	10 11 19 18 9 ••• 14 8	11000 11000 9500 10500 10500 10000	5.4 5.7 5.4 5.6 4.7 4.9 5.3	2 2 2 10 4	···· 72 97	 3.9 3.3		2 2 2 .2 .2 .1 3
PH-76 2 4 5 6 7 8 9 10	5876 153 164 72 92 43 35 50 38 42	1825 55 37 21 22 15 9 14 11	1771 55 36 21 22 14 9 14 11	1761 55 36 21 22 14 9 13 11	10 1	42 1 	42 		· · · · · · · · · · · · · · · · · · ·	12 ••• 1 •••	1371 21 32 17 19 12 9 9 10 9	12500 12000 12500 19000 14500 14500 14500 14500 13500	4.922 5.24 5.429 5.429 6.25 4.8	391 32 5 2 2 2 4 1 5	85 99 96 	4.0 3.7 5.0 3.6	7	157 1 4 2 1 1 1 1
11 12 13 14 15 16 17 18 19 20	40 64 56 95 49 74 61 93 121	9 19 18 19 22 14 18 32 36	9 19 17 17 21 14 18 18 32 36	9 19 17 17 21 14 18 32 36		1 2 1 •••	1 2 1 			••••	7 18 15 14 17 14 18 16 23 34	11000 13500 12000 11500 11500 11500 12000 15000 12000	5.0 5.1 5.5 5.2 5.7 5.2 5.7 5.2 5.7 5.4 5.4 5.0	2 1 3 5 5 •••• 2 8 2	79 94 76	3.6 5.6 3.6		2 1 2 2
21 22 24 25 26 27 28 29 30	74 29 123 110 128 96 182 80 50	19 23 8 33 27 31 24 40 19 12	17 23 8 32 27 31 23 39 19 12	17 23 8 32 27 31 23 39 19	· · · · · · · · · · · · · · · · · · ·	1 1 1 1	1			i 	13 19 7 27 24 25 22 35 17 10	11000 11500 10500 14000 12500 12500 13000 12500 12500	4.5 4.9 4.6 5.3 5.4 5.2 5.2 5.2 5.2 5.2 5.2 5.2 5.2 5.2 5.2	6 4 1 5 3 5 2 4 3 1	117	4.3 4.4 5.0		4324 424 183
31 32 34 35 36 37 38 39 40	70 273 87 65 62 64 14 161 37 81	18 103 39 18 18 17 4 69 13 21	18 99 38 18 18 17 ••• 60 13 21	18 98 38 18 18 17 ••• 60 13 21	1	4	4 1 9 				16 84 20 16 15 16 50 7	12000 14500 14500 16500 17000 17500 22000 20000	5.3 3.8 5.2 5.9 6.1 5.9 3.3 6.0 6.2	2 17 10 2 1 1 15 5 2	79 116 	3.5 4.1 3.5 3.2		1 7 1 *** *** 6 2
41 42 43 45 46 47 48 49 50	62 67 43 106 64 25 23 19 11	20 18 17 25 25 6 7 5 4	20 18 17 9 25 23 6 7 5	20 18 17 25 23 6 7 5	· · · · · · · · · · · · · · · · · · ·	1				···· ··· ··· ···	18 18 13 8 25 15 3 7 3	15500 13500 12500 12500 15000 14000	5.5 5.8 5.5 5.1 5.1 5.0 5.4	2 4 1 6 3 	112	3.7		1 2 5 1
51 52 53 54 55 56 57 58 59	464 76 40 82 407 58 38 63 56 80	200 30 13 27 118 20 11 20 20 28	191 30 11 27 118 20 9 20 20 20	190 30 11 27 114 20 9 20 20 28	1 4 	8 .2 	8 2 			1 2 	157 17 9 11 82 17 7 18 15 18	8500 9500 8500 8000	6.2 6.0 4.3 4.1 5.3 4.2 4.1	32 3 3 2	70 96 71	3.8 4.1 	· · · · · · · · · · · · ·	4 1 27 ••• 3 4 2 2
61 62 63 64 65 66 67 68	99 63 46 52 38 99 94 111 147	42 20 16 11 26 31 38 39	42 20 20 16 11 26 31 38 29	42 20 20 16 11 26 31 35 29		•••		···· ···· ····		···· ···· ··· ···	18 14 18 12 8 19 22 18 19	9000 11000 10500 9000 9000	4 • 1 4 • 3 5 • 4 4 • 8 5 • 1 4 • 6 4 • 8	2 2 2 7 9	89 ••• 87 79 60	4.9 3.6 3.1	· · · · · · · · · · · · · · ·	22 .22 .11 14 35 9
PH77 3 4 5 6 7 8 9	*3517 471 3 *123 124 15 423 58	1268 167 1 28 29 8 149 32	1192 157 28 29 8 145 31	1182 156 28 29 8 144 31	10	54 8 ••• • 4		11 2		22	782 77 26 29 4 122	12500 14500	4.6 5.3 5.3 3.6	340 77 1 3 24 17	70	348	2	4

Table 2. -- CHARACTERISTICS OF HOUSING UNITS, BY BLOCKS: 1960-Con.

["Total population" contains no persons in group quarters unless preceded by asterisk: one asterisk (*) denotes less than 10 percent; two asterisks (**), 10 percent or more]

per La

.

All housing units by condition and plumbing Occupied housing units Sound Deteriorating Owner occupied Renter occupied Blocks Total 1.01 With all plumb-Lacking some or all facilities within Lack-With Occu popu-lation Aver-Aver or census Total ing all Dilap-idated Average pied by more age age some or all facilplumb tracts Average conper-Total num num. Total ing facilvalue (dollars) Total Total tract bei of ber of ing facilnon sons With No rent (dollars) per room white flush toilet flush toilet ities ities ities rooms rooms 10 ... 503 253 247 246 1 6 6 82 13000 5+0 84 13 11.... 90 3.4 1 20 *466 171 7 161 161 3.6 2.4 5.2 5.1 **'** 6 21 4 ••• ... ::: ••• 4.0 3.1 $^{1}_{144}$ 1 22 *** 9500 56 12 22 24 21 13... 24 69 12 •••• 21 20 12 ••• *** • • • 1 12000 34 23 88 84 15 ... 24 21 24 16... 12000 21 17 25 23 32 11500 12500 12500 5•2 5•2 5•1 ••• ... 25 25 36 25 25 36 96 25 •••• 2 103 145 122 25 36 19... 12500 5.0 ••• ... 15 64 11 14 20... 64 15 64 15 62 ... 1 5 •••• ••• 14 60 2 • • • 5•1 3•6 21... 22... 23... 24... 208 26 48 ••• 12000 3 15 14 ••• 1 3.4 3.4 ... 10500 12 20 33 33 33 40 7 11 14 9 14 57 52 •••• 35 ••• 4.6 •••• ... 5 3 7 19 30 22 32 17 10 15 17 23 3.4 4.4 4.7 7269 25... 66 ... 15 45 2.5 . . . 30 22 29 26... 81 90 1 7000 6500 9500 ... 16 13 57 3.2 3.3 ••• 50 28 ... 103 2 1 30... 2.9 15 52 2.8 14 6 6 • • • 3 3 PH-78... *2844 832 59 14 18 32 396 39 8 357 156 3 3 4 7 466 36 4 5 280 220 33 6500 8500 27 4.0 290 51 3.2 2.8 27 261 53 6 7 1... 137 45 2 ::: 1 357 2... 27 32 3.2 20 7 48 11 2 3 6 3 6 7 57 6500 4.6 2.4 2.5 2.3 57 8 15 57 ... •••• 4 . . . 55 12 10 11 13 12 5 ... 28 11 43 60 15 3 1 18 13 6 3 45 7 5 34 13 2.2 2.3 2.4 3.4 22 6... 7... 4+2 13 8 57 13 а 17 22 3 2.7 88 25 17 158 4Õ ... 1 1 1 60 9 ... 37 13 12 1 2 2 4.9 1 10... • • • 8 41 ... • • • ••• ••• • • • • • • 11... 1 2 4 13 • • • ••• ... • • • • • • ... 15... 16... 19... • • • ••• 14 34 31 7 4 ::: ::: ••• *** ••• ••• 4.4 4.4 4.6 **18 46 6 7 **39 32 3 4 ••• 26... 32... 33... ... 1 4 ••• 4 5 ••• ... 14 27 21 7 18 13 30 31 68 144 1 3 2 7000 3.9 3.7 3.5 39 37 25 34... •••• 1 1 1 127 ••• 3 23 6500 10 9 36 ... 12 12 35 6 16 6500 4.4 15 56 37 ... 54 9 13 7 6 14 1 142323 ••• 8 2 1 8 6500 4 3 1 6 4.3 5 6 38... 39... 40... 48 90 33 58 45 20 3.6 ... 4 10 5 5 4 5 3.4 3.5 3.9 10 1 14 5000 42 4.2 52534 ... 10 15 12 11 4 13 4 23 ••• 6000 5000 . 1 1 6 9 7 5 45 •••• ... 3.2 .. ī 41 ... 2 3 ...5 4 5 6 3 5 48 4500 3.9 4.0 6 6 53 ... 42... 43... •••• 4500 •••• ··· 5 ... 61 11 37 6500 4.2 ... ••• ••• *** 44... 3 45... 4.4 ... ••; •••• ••• ••• •••• ••• ••• 46 ... 8 ••• •••• ••• ... 3 ... 47... 31 32 7 19 20 3 12 115 134 • • • 20 17 19 19 20 5000 4500 5500 4•0 4•5 4•3 4•5 4•8 10 10 11 13 ... 3 53 3.4 ... 48... 45473 19 •••• 8 2 4 85 51 72 ••• 8357 4.0 49... 36 27 ... 17 6 3 6 4 5 45 8 4 3 15 22 3 11 10500 51 12 51 2 3.8 6 . ī 6500 14 29 57 36 4 11 15 4 2 4 1 3 1 4 1 ...1 4 6 7 5 4.0 3.9 2 4 3 57... •• 5500 • • • ... 4.3 *** 37 6 5000 10 3 66 6 6 12500 67... 6.2 3 ... 6 • • • • • • 68... 2 1 • • • • • • ••• 69... 70... ···· 3278412 1 4 9 5 25 ••• ... 1 1 5 3 ••• • • • 16 4 3 8 4.8 71... 72... 73... 74... 75... 31 16 96 * * * * * * * * * * * * * * * * 1 2 13 5 7 6 8 10500 ··· 3 3 ... 3 ••• 3.1 3.1 5500 4•4 4•5 3•7 39 14 16 6 7 14 7 11 50 46 62 42 14 12 16 11 2 5500 7 4 5 5 3 26 5353 778 •••4 ••• ••• ... 76... ••• 4500 6000 4.1 4500 3.9 78 56 16 17 7 7 5 9 1 1 ... 6 9 . 1 ••• 3343 10 6000 4 5.0 3 1 79... 84 5 5 ... ••• 5500 5000 6000 4•5 3•7 4•0 ... 16 9 BO ... 1 ••• ... 39 28 23 19 40 6 6 2 4 3 10 1 ••• 22 1 81... 82... 83... 1 •••• 6 5 4 ••• ... ••• ••• ... ••• ••• ••• ••• 84 ••• ••• ... 85... ••• 2 2 5500 4.4 ••• PH-79... 5939 2051 1893 1793 100 137 120 7 10 21 1330 9500 4.0 590 72 3.1 365 1... 12 24 51 53 63 61 70 9 15 9 15 16 18 18 20 9 15 ••• ••• ••• ••• ••• ••• 10000 4.5 8 10 ••• 15 11322 56 4.2 3... 4... 5... 6... 16 16 18 18 20 ••• 16 16 14 15 4•9 4•7 4•6 1 4 4 ••• ••• ... 9000 •••• ••• 9500 10000 18 ... 20 ...

9500

4.9

аŝ

Table 2. - CHARACTERISTICS OF HOUSING UNITS, BY BLOCKS: 1960-Con.

["Total population" contains no persons in group quarters unless preceded by asterisk: one asterisk (*) denotes less than 10 percent; two asterisks (**), 10 percent or more]

			<u>, , , , , , , , , , , , , , , , , , , </u>	All housir	ng units	by condit	ion and p	lumbing				······	Ocer	ipied hou	sing units			
5				Sound			Deteri	orating		1	Ov	vner occupie	ed 🛛	Ren	ter occup	ied		1.01
Blocks within census tracts	Total popu- lation	Total	Total	With all plumb- ing facil-	Lack- ing some or all facil-	Total	With all plumb- ing facil-	Lacl some facil With	or all ities No	Dilap- idated	Total	Average value (dollars)	Aver- age num- ber of	Total	Average con- tract rent	Aver- age num- ber of	Occu- pied by non- white	or more per- sons per
				ities	ities		ities	flush toilet	flush toilet				rooms		(dollars)	rooms		room
7 9 10 11 12 13 14 15	71 77 63 86 205 585 67 95 64	22 31 18 19 86 173 16 23 22	22 30 18 19 83 162 16 23 22	22 28 18 19 82 158 16 23 22	2 1 4	2 10	 2 7	1	· · · · · · · · · · · · · · · ·	1	14 26 15 19 44 123 16 21 18	10000 14000 11500 11500 12500 12500 9500	5.2 2.7 5.1 5.1 5.1 5.0 5.0 5.0 5.0 5.0 5.0 5.0 5.0 5.0 5.0	7 4 3 23 47 1	76 86 117 	4.0 2.9 2.8	•••• ••• •1 ••• 1 •••	1 9 36 7 32 4 2
16 17	75 91	21 21	21 21	21 20	•••	•••	•••	•••	•••	•••	17 15	9000 10000	4•7 5•3	4	*** 75	4•7	•••	3
18 19 20 21 23 24 25 26	62 15 25 58 69 70 67 26 29	20 5 16 20 18 9 15	20 2 5 16 20 20 18 9 2	20 2 5 16 19 20 18 9 2	· · · · · · · · · · · · · · · ·	3 1 11	3 1 10	•••	• •		16 3 13 14 17 15 9 3	9500 9500 9000 9500 9000 13000	4 • 8 5 • 0 4 • 8 5 • 0 4 • 8 5 • 1	3 5 3 2 5 3 3 10	· · · · · · · · · · · · · · · · · · ·	3.0 4.4 	· · · · · · · · · · · · · · · · · · ·	25515551
27 28 29 30 31 32 33 34 36	108 154 48 84 74 58 83 78 46	39 85 16 21 20 20 21 20 14	27 85 6 16 21 20 20 21 20 9	27 81 16 20 20 21 20 9		12	12	· · · · · · · · · · · · · · · · · · ·		····	7 53 13 13 16 16 16 19 5	7000 11000 8000 8500 9500 9000 9000 9000 6500	4.3 2.8 4.5 5.0 4.9 5.3 5.1 5.1 4.0	28 10 3 4 3 3 1 3 1 8	88	3.1 2.5 4.3 3.6		9 11 4 2 3 4 4
37 38 39 40 41 42 43 45 46	61 71 101 67 47 71 41 806 223 362	23 28 29 20 18 35 17 355 98 151	17 19 21 20 18 32 10 321 94 125	17 19 21 20 18 30 10 294 76 103	··· ··· 2 ··· 27 18 22	5 7 8 3 7 14 4 19	5 4 8 2 6 13 4 15	1 	2	1 2 7	11 14 17 12 10 24 5 246 63 83	7500 10500 7500 9000 8000 5000 	4.4 4.4 4.4 4.5 2.7 4.2 2.8 2.9 3.0	12 13 11 7 8 10 9 77 34 61	60 63 69 72 62 60 67 67	3.7 3.5 3.6 3.7 3.5 1.9 3.1 2.4 2.5 2.5	1 .1 1 	1 4 5 1 5 4 67 16 31
47 48 50 51 52 54 56	38 12 76 92 38 31 73 93 85 105	22 9 38 29 15 18 21 31 23 24	22 9 34 14 12 20 27 21 23	22 9 34 27 11 12 20 24 21 22	···· ··· ··· ··· ··· ···	*** 4 2 1 2 1 4 2 1	14			4	.9 4 17 12 7 7 5 9 9	7500 8000 7000 6500 8000	4.3 4.5 5.3 4.3 4.9 6.6 4.6 5.3 4.8	9 5 16 15 6 8 11 17 12 7	85 64 90 69 53 58 54	2.5 2.5 3.1 3.5		*** 5 4 *** 8 9 8 10
57 58 59 60 61 62 63	102 83 85 52 33 113 9	22 21 23 11 8 38 5	37	16 17 18 11 4 36 4	3 2 2 1	3 2 2 2 1	2			1 1 	14 15 18 10 7 25 3	7000 7500 6500 6500 8000	4.9 4.6 4.1 4.8 4.4 4.4	4 6 3 1 1 6 2	53			10 5 7 4 4 9
PH-80	**1750 **1750	20 20	20 20	20 20	:::						:::			18		4.7 4.7		4
PH-81 2 3 4 5 9 11 12	*3683 97 383 73 103 359 57 50 163 416	1386 43 164 30 41 118 27 19 39 137	25 105 19 4 27 19 39	26 19 38		338 18 55 11 35 118 ••• •1	18 50 11 35 118		5	2	22 75 16 17 18 11	6500 8000 9500 7500 11000 13500	4.3 3.9 4.9 4.6 3.9 4.8	76	65 66 7 7 7 190 7 115 6 39	3.5 3.3 3.6 3.5 2.5 2.6 3.6 3.9	11	3 14 7 45 2 1 16
13 14 15 16 17 18 20 21 22	36 58 69 76 59 **29 *781 70 81 91	13 31 39 26 33 11 229 26 25 37	20 26 25 31 6 228 14 6	18 25 23 21 6 228 14 6	2 1 2 10 	13	3 2 1 1 1 1 11 19	8 11 1 2		1		6000 6500 6500	3.9 3.6 4.3 4.0 4.0 4.0	22 33 16 24 10 228 19 16	2 39 5 55 6 62 4 42 0 43 5 62 5 62 5 62 5 62 5 62 5 62 5 62 5 62	2.2 2.5 2.5 2.5 2.5 3.5 3.5 3.5 3.5 3.5 3.5 3.5 3		2 4 5 3 45 5 7
23 24 25 26 27	127 188 191 71 55	48 102 86 39 23	86 84 26	86 84 26		14 2 13 4	14 2 13			2	18 23 18	8000	4•0 4•3 3•2	64 54	4 66 4 7 3 61	5 3.0 7 3.4 2 3.5		12 12 3

The Line of the second

ALL AND SHOP SHOP

Table 2. - CHARACTERISTICS OF HOUSING UNITS, BY BLOCKS: 1960-Con.

				All housi	ng units	by condit	ion and p	lumbing			<u></u>		Oce	upied hou	sing units			
n i				Sound			Deteri	orating			Ov	vner occupi		-	ter occup			
Blocks within census tracts	Total popu- lation	Total	Total	With all plumb- ing	Lack- ing some or all	Total	With all plumb- ing	Lac some facil With	or all ities	Dilap- idated	Total	Average value	Aver- age num- ber	Total	Average con- tract	Aver- age num- ber	Occu- pied by non-	1.01 or more per- sons
				facil- ities	facil- ities		facil- ities	With flush toilet	No flush toilet			(dollars)	of rooms		rent (dollars)	of	white	per room
PH-82 2 3 4 5 6 7 8 9	*4623 95 146 128 83 216 53 110 38 43	2018 66 70 72 47 119 22 44 14 12	1119 36 31 17 8 101 7 6 1 3	993 322 24 17 4 89 7 6 1 3	126 4 7 ••• 12 •••	713 21 37 44 37 18 13 25 7 7	503 11 16 35 14 12 11 22 7 7	155 37 20 10 4 23	55 7 14 7 13 2 2	186 9 11 2 13 6 2	661 23 53 12 29 101 10 11	6500 3500 3500 5500 7500	3.8 2.9 2.9 2.9 2.9 2.9 2.9 4.9 4.9 4.0 4.0 4.0 4.0 4.0 4.0 4.0 4.0 4.0 4.0	1120 40 53 18 18 11 33 14 9	491 95 54 55 48 55 497 43 48	0 80 0 0 7 8 5 1 2 2 2 2 2 2 8 5 1 2 2 2 2 2 2 8 5 1 8 5 5 5 5 5 5 5 5 5 5 5 5 5 5 5 5 5 5 5	416 1 .3	386 6 17 14 6 4 9 4 2
10 11 12 13 14 15 16 17 18 19	55 33 55 37 47 83 93 44 19 121	29 12 16 20 61 75 47 32 8 62	9 7 20 60 43 27 8 58	5 10 20 54 41 27 57	422	19 2 3 15 4 5 ••••	3 1 3 12 12 5 4	16 1 	···· ···· ····	1	5 5 5 7 9 5 3 1		3.8 5.2 4.0 3.1 3.8 8 3.4 3.4	23 7 15 15 10 34 38 24 7 42	42 58 58 60 54 59 78	2.6 2.5 2.7 1.7 2.0 1.8 3 2.6 2.6	.4 .1 .1 	5243872329
20 21 23 24 26 27 28 29 30	55 61 80 191 65 98 98 35 83 83	22 24 32 76 31 37 47 20 32 34	13 23 28 48 21 37 - 13 6 17 18	13 28 46 17 34 9 3 16 18	2 4 3 4 3 1	9 1 4 28 9 ••• 29 1 15 9	9 1 4 27 4 8 1 13 3	··· 1 5 21 ••• 6		1 1 13 7	2 2 4 8 10 13 8 9 9	5500 14000 12500 8000 6000	• • • 1388 • 62 • • • 45 45 45 45	18 19 22 19 21 29 20 21	56 67 58 58 55 50 54 24 34 34 33	3.005 3.05 3.05 3.05 3.05 3.05 3.05 3.05	2 10 20 32 26 4 15 13	1 4 7 7 3 9 9 5 5 5
31 32 34 35 41 42 43 44	22 28 37 17 86 3 65 118 86 92	12 9 17 11 42 2 34 41 33 37	5 4 211 28 ••• 26 22 15 19	5 4 21 24 23 22 15 18	···· 4 3 	7 5 14 14 8 14 15 14	7 5 9 13 13 8 14 14 14 7	5 5 1 1 7		1 ••• 5 3 4	2 1 2 5 9 5 4 14	4500	3.3 3.8 4.2	10 6 15 8 28 28 28 24 32 23 21	49 67 65 54 42 42 40	1.5 3.3 1.7 3.0 2.0 2.5 3.0 3.2 1.8	1 4 1 2 9 6 7	4 3 4 11 13 10 8
46 47 50 52 53 54 56	26 72 **83 66 81 108 104 104 100 98 89	19 28 28 38 30 30 31 30 40	2 16 15 21 13 8 7 10	2 16 7 15 13 11 6 7 10 7	9 8 2 2 	4 7 12 7 16 17 22 17 18	4 6 7 12 12 14 22 11 18	1 4 2 5 3 1 5	1 1 2 1 1	13 ••• 10 4 5 2 3 3	7 27 10 13 17 10 17 14 10	5000 ••• 6500 8500 5500 4000 5000 5000	5 • 1 4 • 6 5 • 0 5 • 0 5 • 3 4 • 9 4 • 2 5 • 1 5 • 1 4 • 3	7 19 21 12 16 13 19 12 12 29	31 44 30 63 28 30 39 39 47 46	2.3 3.7 2.1 3.8 2.9 3.4 2.9 3.4 3.7 3.8	7 17 28 20 29 17 5 13 4 3	•** 763599785
57 58 69 61 62 63 65 66 67	54 70 73 8 52 132 115 118 17	19 31 17 12 4 20 37 37 30 8	14 19 10 6 ••• 10 5 9 14	14 19 8 6 10 5 9 11	2	5 6 6 25 24 14	5 4 5 5 6 18 20 7	•••• ••• ••• 7 4 6	· · · · · · · · · · · · · · · · · · ·	8 2 ••• 4 7 4 2 8	11 12 11 9 15 15 14 22	5500 4500 5500 4000 5500 4000 5500 4500	4.7 3.3 4.5 4.3 4.4 4.4 5.4 4.2	7 15 5 2 10 20 19 7 8	55 43 45 30 45 30	4.04 3.2 3.2 3.4 3.4 3.6 3.6 3.6 3.0	1 3 7 13 4 8	3 5 6 3 • • 4 17 7 9 2
68 69 70 71 72	28 54 48 81 9	11 22 15 32 8	5 10 1 17 •••	2 7 11	3 3 1 6	2 11 7 15 1	2 5 10	1 7 2 5 1	12	4 1 7 7	4 10 8 16 2	8000 4000 8000	5.4 4.8 4.7	6 9 7 14 4	32 23 19 45	3.5 2.3 1.3 2.9	8 19 12 28 6	2 3 5 6
PH-83 1 2 3 4 5 6 7 8 9	*6610 50 72 39 82 74 58 52 65 190	2888 22 26 19 34 35 26 28 27 86	1729 22 25 19 30 28 18 27 27 83	1674 22 25 19 30 27 18 27 27 81	55 1 2	874 1 • • • 4 7 7 1 1 • • •	789 11 2 7 7 1 1	84 2 	1	285	875 14 17 13 15 13 10 9 13	9000 10000 8500 7000 8500 8500 8500 8500	4.9 5.449 5.49 5.25 4.5 4.5 4.5 4.5 4.5 4.5	1769 5 7 6 17 19 15 19 13 57	53 68 79 74 67 52 53 53 64	3.0 4.1 4.8 8.4 9.7 4.8 3.9 7.4 8 3.5 7.4 8	132 1 1	245 1 2 ••• 1 .4 .4 .2 2 9
10 11 12 13 14 15 16 17 19	98 67 30 150 39 *72 83 76 174	53 34 18 65 17 37 39 43 68	53 27 15 22 6 37 38 27 24	50 19 15 22 6 29 37 26 22	3 8 ••• 8 1 1 2	7 3 36 10 ••1 10 36	5 3 33 10 10 35	2		7 1 6 8	11 5 20 7 6 13 17 32	13000 9500 9500 7500 5500 8000	4.5 5.0 5.3 4.9 4.2 4.7 5.0 4.6	34 26 10 36 10 26 22 18 32	61 51 93 58 42 46 53 62 115	3.1 3.0 2.6 3.1 3.1 2.8 3.5 3.1 4.0		21361 3328

Table 2. - CHARACTERISTICS OF HOUSING UNITS, BY BLOCKS: 1960-Con.

1				All housin	ng units	by condi	ion and p	lumbing					Occu	ipied hou	sing units			
				Sound			Deteri	orating			Ov	ner occupi	ed	Ren	ter occup	ied		1.01
Blocks within census tracts	Total popu- lation	Total	Total	With all plumb- ing facil- ities	Lack- ing some or all facil- ities	Total	With all plumb- ing facil- ities	Lacl some facil With flush toilet	or all	Dilap- idated	Total	Average value (dollars)	Aver- age num- ber of rooms	Total	Average con- tract rent (dollars)	Aver- age num- ber of rooms	Occu- pied by non- white	or more per- sons per room
20 21 23 24 25 25 27 29 30	162 87 80 110 79 56 **62 57 61 129	61 36 42 53 42 23 24 20 35 76	30 19 7 52 41 9 16 14 17 53	29 19 72 31 9 14 12 16 52	1 10 2 2 1	26 16 33 1 12 6 6 17 21	26 16 31 1 10 6 15 21	2 2		5 1 2 2 2 1 2	31 19 13 16 8 5 7 9 6	9000 7500 6500 9500 8000 11500 10500 	4.7 4.3 4.7 5.3 5.4 5.0 5.7 4.1 3.8 4.6	28 15 23 35 29 17 17 28 53	61 52 54 48 57 61 65 52 79	3.8 3.7 3.5 3.1 5.8 3.2 5.8 2.5 3.1		664221
31 32 34 35 36 37 38 39 40	72 81 110 95 80 211 169 125 73 125	40 38 53 40 34 87 69 39 33 40	11 35 41 16 22 31 33 24 31 21	11 35 41 22 31 32 23 31 21	•••• ••• ••• 1 1	29 1 12 22 12 41 35 14 2 19	24 8 22 10 36 33 14 1 19	5 4 2 5 2		2 15 1 1	11 15 15 20 35 32 15 12 18	6500 7000 8000 7000 8000 8000 7500 7500 6000	4.5 5.1 4.3 4.9 4.7 4.8 4.6 4.8 5.0	27 23 32 13 48 33 24 18 17	41 49 44 57 61 58 60 57 59 43	3.1 3.2 3.2 3.8 3.3 3.7 4.2 3.9 3.6 3.7	1 1 1 2 1 5	332254517
41 42 43 45 46 47 48 50	56 57 131 **27 47 48 75 *158 66 64	24 33 63 19 18 35 72 35 24	20 33 41 ••• 2 3 2 32 32 32 19	20 33 41 2 32 32 32 19	· · · · · · · · · · · · · · · · · · ·	4 22 16 5 24 30 3	4 20 16 5 23 27 3 4	2	· · · · · · · · · · · · · · · · · · ·	···· ··· ··· ··· ··· ··· ··· ··· ··· ·	7 9 22 ••• 8 4 4 11 6 7	7000 10000 11000 11500 11500 12500 7500	4 • 1 4 • 9 5 • 6 • • 5 • • • • • • • • • • • • 5 • 0 5 • 7	12 19 36 11 14 29 50 28 15	51 59 50 51 42	3.3 3.5 3.2 3.1 3.6 2.9 3.2 3.0 3.7	1 1 1 2 1 3 1	4 1 3 2 5 1 3
51 52 53 56 56 57 58 59 60	46 95 119 112 81 43 35 71 98 368	30 36 44 39 29 15 16 27 47 149	23 34 37 31 27 11 13 25 28 89	23 34 37 31 27 11 13 25 28 88	••••	6 27 8 1 2 3 2 15 60	6 2 7 8 1 2 3 2 8 59	· · · · · · · · · · · · · · · · · · ·	···· ···· ····	1 1 2 4	11 7 23 14 13 2 8 14 14 14 39	6500 6000 6500 8500 7500 7500 9000 10500	4.5 4.4 4.7 5.1 5.6 5.5 5.5 4.6 5.1	13 25 17 19 16 12 5 13 32 95	61 51	2.9 3.7 3.8 4.3 3.8 4.3 4.4 3.8 4.4 3.6 2.9 3.7	2 4 1	2 4 5 7 3 4 2 2 10
61 62 64 65 66 67 68 69	101 *77 55 79 44 19 31 41 **125 11	48 31 25 21 13 20 18 53 6	21 22 18 24 7 3 4 15 23	21 22 18 24 7 3 4 15 19	· · · · · · · · · · · · ·	27 7 7 12 8 14 29 3	27 6 7 12 8 13 2 19 3	1		2 2 2 2 1 1 3	14 5 8 5 2 7 4 7	11000 7500 8000 6500 9500	3.8	29 22 15 22 16 10 10 11 41	54 50 51 49 43 56 47	3.4 3.4 3.1 3.3 3.7		4 2 3 1 5
73 74 75 76 77 78 80 81	2 46 115 192 139 78 *58 18 87	1 48 78 59 37 31 18 8 21	*** 8 5 1 4 ***	*** 8 5 1 3 ***	2 1 	2 38 20 2 6 7 6 9	7	17 2 1 		46 32 31 30 24 7 2		8500	5.0 5.2 4.3	33 26 11 4	36 35 33 38 43	2.1 3.0 3.2 3.2 3.4	20 12 25 13 4	2 19 13 7 2 5
PH-84 2 3 4 5 7 8 9 10	*3518 122 *152 38 105 79 82 *103 113 86	1502 47 52 8 34 38 35 48 58 48	406 17 23 16 19 15 23 12 12		88 2 1 2 3 1	581 30 29 6 18 19 20 23 12 15	4 2 11 8 7	301 20 11 ••• 14 17 8 14 4 2	4 ••• ••• ••• 1 ••• 1 1 1 1	515 2 34 25	251 12 10 18 12 8 17 16 3	14000 11000 8000 9500 10000 9500	4.3 4.5 5.2 5.1 5.5 4.7 5.3	35 42 15 24 26 31 37	31 35 36 33 35 32 32	3.2 3.6 4.0 2.9 2.5 3.3 3.3 2.2	42 40 7 30 31 32 39 28	14 4 7 4 5 3 6
11 12 13 14 15 16 17 20 21 22	150 129 **191 26 49 41 78 71 82 *72	52 67 87 44 36 80 28 25 15	6 9 1 27 10 13 	6 9 10 3 •••	19 10	28 28 46 5 12 26 65 1 22 1	22 20 5 11 3 11 14	5 6 26 9 15 62 8 1		18 33 32 1 5 27 27 	1 1 2 2 	10500	5.9	60 69 38 28 57 26 21	20 30 53 54 44 45 37 46	1.8 2.1 3.5 1.5 2.1 1.1 1.5 3.4		14 3 7 12 9
23 24 25 26 27 28 30	**66 132 91 88 107 92 35	23 48 39 37 49 29 15	22 24 6	16 6 22 23 6		3 16 22 4 13 9 3	4 7 46 9	2 12 15 7	•••	4 10 11 11 12 14 11	7 3 5 11	9000 16000 11000 12500	7•4 5•6 4•5	41 36 32 35 21	34 37 41 49	2.8 2.4 3.1 2.8 3.9	45 36 37 41 26	13 8 3 5 8

Table 2. -- CHARACTERISTICS OF HOUSING UNITS, BY BLOCKS: 1960-Con.

	T		<u> </u>	All housi	ng units	by condi	tion and p	lumbing			[Occ	upied hou	ising units			
Blocks			ļ	Sound				orating		<u> </u>	0	vner occupi		·	nter occup			
within census tracts	Total popu- lation	Total	Total	With all plumb- ing facil- ities	Lack- ing some or all facil- ities	Total	With all plumb- ing facil- ities	some facil With flush	king or all ities No flush	Dilap- idated	Total	Average value (dollars)	Aver- age num- ber of rooms	Total	Average con- tract rent (dollars)	Aver- age num- ber of rooms	Occu- pied by non- white	1.01 or more per- sons per room
31 32 33 35 36 39 40 41 44	201 42 54 23 143 90 125 126 125	78 14 20 11 11 73 17 27 42 92	17 35 5 4 6 5 11 11	14 35 54 5 ••• 47 3	3 1 8	40 38 54 6 9 12 13	26 35 53 4 3 7 3	toilet 14 3 6 5 10	toilet	21 8 7 1 3 61 17 13 19 68	20 38 65 15 ••• 5 4 6	8000 7000 11000 6500	5.4 5.0 5.8 4.8 3.7 4.6 3.7	57 11 12 3 6 53 15 21 37 80	33 33 30 31 24 21 29 21 18	2.9 3.8 3.9 3.9 1.9 3.4 3.0 5	70 14 14 10 56 8 13 36	13 2 3 12 9 15 12 8
48 48 49	**32 **50 67 32	19 30 20 6	14 24 •••	2 10 •••	12 14	5	··· 3 ···	2	•••	5 1 20 6	1 3 	•••	· · · · · · ·	18 27 20 6	24 45 18 18	1.5 1.6 2.2 3.2	15 29 2	2 3 10 4
PH-85 2 3 4 5 6 9	**4165 *168 **57 25 6 177 **149 117 153 **85	2406 119 30 21 4 100 75 81 118 63	1884 88 30 21 ••• 90 73 79 90 42	1480 71 30 21 *** 75 73 75 75 76 42	404 17 15 15 4 14	472 31 10 1 2 27 21	222 31 10 1 1 11 16	242 12 5	8 ••• ••• 4	50 1 	201 4 5 6 ••• 8 11 4 9	23000 34000 28000 23000 25000	5.6 5.6 5.7 8.0 7.0 5.5 6.0	1936 101 23 13 80 63 55 103 39	63 89 69 52 74 74 83 67 68	2.3 1.8 3.0 2.4 3.3 3.5 2.4 2.6 2.4	32 3 1 1	92 11 1 3 1 3
10 11 12 13 14 15 16 18 19	**151 32 46 3 **39 46 31 33 41 14	89 16 42 4 11 28 29 18 30 10	80 16 42 11 27 29 17 30 10	78 16 42 ••• 9 23 26 17 28 10	2 2 4 3 	9 1 	6 1 	3 1		· · · · · · · · · · · · · · · · · · · ·	4 1 ••• 5 2 5 7 5		5.4 6.0 4.9 6.8	70 15 36 ••• 6 22 19 12 18 2	77 86 76 ••• 54 54 51 49 74 •••	3.5 4.5 2.8 2.5 2.5 2.8 3.0 2.3	1	1 •••• 1 •••
20 21 23 24 25 26 27 28 29	49 52 43 57 50 28 28 19 15 2	33 26 20 28 29 14 22 14 17 1	33 25 20 28 26 13 22 14 16	33 25 20 28 21 10 22 14 1 1	5 3 	1 3 .1 	1 3 1 	· · · · · · · · · · · · · · · · · · ·			8 6 10 8 4 4 1 2 1	8500 12500	5.3 5.7 5.9 4.3	21 19 8 20 22 10 16 10 12	70 69 50 43 50 45 45 45 52	3.2 3.3 3.5 3.3 3.5 2.6 3.9 3.4 1.1	2	2
30 31 33 35 36 37 38 39 40	63 2 **108 **146 **139 107 **225 **133 **107 *119	53 1 78 73 82 73 96 71 32 99	51 75 67 73 63 37 31 9 12	26 ••• 69 63 72 56 32 28 8 11	25 6 4 1 7 5 3 1 1	2 9 6 34 35 23 83	5 4 6 27 32 6 32	2 5 7 3 17 51	· · · · · · · · · · · · · · · · · · ·	4 25 5	1 ••• 3 5 15 8 4 3 3	27000 20000 20000	 6.2 5.5 4.5	48 60 49 70 47 79 64 27 84	61 83 119 72 60 51 47 40 55	1.8 2.8 2.4 1.8 2.5 2.7 2.4 2.1 2.2	1 1 1 1 1 1	1 *** 4 3 7 3 ***
43 44 45 46 54 55 57 58	15 37 **45 41 21 2 19 41 **27 **17	13 23 13 17 10 1 12 33 1 •••	13 21 12 16 10 12 19 	5 21 12 16 10 12 19 	8	2 1 1 ••• ••• 14 •••	2 1 1 14 	• •			4 4 5 1 2	15500	 5.2 	12 16 9 16 5 11 30	48 52 53 46 46 46 42	1.8 2.9 3.0 3.6 3.6 4.0 1.8	12	1 2 2
59 61 62 72 73 76 79 80 84	4 15 2 67 17 8 50 17 15 6	1 15 1 61 15 7 30 12 14 6	15 58 15 7 28 12 4 6	29 2 28 3	15 29 13 7 4 5	···· 3 ···· 10		3 9		2	···· ··· ··· ···	· · · · · · · · · · · · · · · ·	· · · · · · · · · · · · · · · · · · ·	13 57 15 7 22 12 14 6	41 50 67 50 63 34 30 40	1.1 1.6 1.2 1.0 2.9 1.3 1.1 1.3	···· 1 ···· 2	2 1 1 3 1
86 87 91 92 94 97 100 101 103	1 18 **376 **62 35 **51 5 **31 **34 **25 5	2 16 91 49 33 35 3 17 10 3 1	14 63 47 25 10 7	1 11 1 1 	13 52 46 ••• 25 •••	2 28 2 33 10 1 1		27 2 32 10	2 1 •••• ••• 1 •••	· · · · · · · · · · · · · · · ·		···· ···· ···· ····		14 69 44 33 35 	47 55 33 54 43 37	1.2 1.0 1.1 1.1 1.2 1.4 1.5	1 4 2	3 5 1 •••• •••

Table 2.—CHARACTERISTICS OF HOUSING UNITS, BY BLOCKS: 1960—Con.

["Total population" contains no persons in group quarters unless preceded by asterisk; one asterisk (*) denotes less than 10 percent; two asterisks (**), 10 percent or more]

All housing units by condition and plumbing Occupied housing units Owner occupied Renter occupied Deteriorating Sound 10.1 Blocks Lacking some or all facilities Total Осси or within With all W/;+b Lack Aver-Aver A verag more perpied by age num ber of popu-lation all all Dilap-idated age num ing Total Average con-tract tracts plumb some Total Total Total Total value (dollars) non sona ing facilor all ber ing facil-With flush toilet per room No white rent (dollars) facil of flush toilet room room ities ities ities 84 42 48 52 1.0 1.0 1.0 3.0 105... 24 **107 41 50 13 7 41 48 13 7 26 19 13 7 26 2 15 31 106... 112... 113... 31 ••• ••• *** ... 54 11 13 ••• ... 14 ••• ••• ••• ••• 1 ••• 255 128 5 2 2179 PH-86... *6851 3405 97 2590 2415 175 687 547 140 ••• 840 10000 4.8 60 3.0 39 _ə£ 3 3 11 9 9 10000 4.8 82 38 20 63 85 67 3•1 3•3 4•0 7 7 6 4 *172 *130 78 90 34 23 35 ••• 7 7 1... 92 39 25 2... 48 30 23 36 •••• 9000 ... 5.3 4.4 4.9 4.6 4... 9000 7500 **127 42 46 31 66 9 ... 16 18 26 26 17 36 7 60 3.4 3 61 109 3.3 41 25 47 42 25 84 69 1 ... 6... 7... 9... 10... 12 25 2 ••• 6 •••• 8500 144 20 4 48 17 3 14 3 3.4 8500 58 ••• 53 3.7 •••6 24 35 24 18 27 15 17 27 15 3.5 24 13 22 6500 5.1 75 2 9 5 11.... 87 42 24 13 22 ••• 1 ... 15 15 1 12... 12... 13... 14... 17... 18... ••• 14 6000 7500 3.9 40 ĩ 110 94 29 100 105 77 62 98 2.7 2 54 37 ... 3.0 12 10 16 16 9 12 4 • 1 4 • 6 5 • 3 4 • 9 1 4 5 11 45 33 23 11 43 33 19 31 31 28 2 2 7000 2 28 60 2.9 13 46 33 33 34 10500 8500 11000 3.5 17 23 61 56 ••• 10 10 19... 17 31 18 52 58 49 31 5.4 3.2 ... 279 276 38 38 •••• 21 ... 31 29 ... 5 16 7000 4.4 3.2 4.6 3.2 ... 22... ... 2 11 8 1 22 24 24 24 3.4 1 33 36 ••• 8 8000 3.9 56 57 49 77 ••• 4 1 23 ... 56 22 • • • 11 ... 92 **82 10 7500 12500 16000 4.3 3.3 2.5 24... •••• 28 19 ••• 24 26 89 10 32 7 54 ···2 29 ... 54 26... 27... 28... 104 75 40 7 104 57 24 **148 **150 57 11 3 7 13 6 12 2 3 2 18 2•4 3•0 2•8 104 ... 4.7 69 58 ... 9000 50 ••• 68 27 1 31 31 20 9 ... 66 . . . 1327 2 17 8 51 2 11 2 22 3.1 3.0 ... 29 ... 2 ... 5.4 58 *64 41 203 17 8 53 29 14 75 2 ••• 2 30 ... 1 6000 8000 31 6.0 62 46 32... 4.7 38 3.7 ••• ... 7 6 1 4 33... 3 19 я B А ... ••• 3.5 54 34... 35... 36... 88 89 110 6000 9500 7500 35 25 10 11 ... 4.9 16 25 • • • 15 12 16 14 19 11 16 16 9 ... ••• 3.4 3.1 4.5 45 ... 28 32 17 11 15 354 45 48 33 34 48 30 48 32 30 27 42 31 25 . 5 ••• ••• 1 1 5•2 4•5 4•7 5•1 ••• 1 ••• 51 55 . . . 3.8 3.8 3.9 3.5 3.6 3.9 37... 38... 39... 40... 89 74 61 32 30 27 ••• ••• 8000 9000 8500 64 82 31 27 .1 •••• 106 68 72 ••• •••• 26 15 15 ••• 43 31 25 42 31 25 8000 4.8 66 67 41... 8500 5.2 •••; 7500 5.1 63 121 43... 44... 45... 4•8 4•2 3 5 17 9 14 3 ••• 8 6 8 • • • ••• 5574979796 ••• 21 23 56 52 70 35 62 54 3.6 3.6 3.9 3.6 10 35 28 ... 70 11000 11000 5.0 5.4 5.0 35 28 12 13 43 26 30 35 27 13 43 26 26 ... • • • 61 79 71 •••• 46... 47... 48... 49... 50... ••• 12 12 ···2 •••2 •••• 26 13 43 26 ... 7500 5.0 4.6 4.0 4.7 6 20 19 3.8 3.0 2.7 ••• ... 2 ... 73 184 ••• • • • 28 30 2 •••• 7500 12 165 ••• 51... 40 2.5 52... 4.2 20 98 2.6 •• ... ••• ... ••• ... 55... 4 2 •• 56... •••3 ••• 14 ••• ••• 2 24 ••• 49 ---4 •••• 2.4 14 ***2 ••• 12 21 7 10 30 36 62... 35 45 35 457 59 2 • • • 4 ... • • • 3.8 63... 64... 65... 97 111 42 55 ••• ••• в 4.8 2 13 9500 4+7 50 3.4 2 1 42 20 11 55 93 49 40 24 18 39 24 18 14 3 1 14 3 ... 11 3 8 3.0 3.8 5.2 422 113 54 44 54 27 19 66... ••• • • • ••• 68... 7500 5+1 3.5 ... 17 31 5 6 17 14 12 13 31 35 3•1 3•1 70... 71... 72... 73... 33 20 28 19 57 29 77 27 31 48 9500 15000 5.4 55656576555555 3471511 109 5042577576126 5 1 17 .3 ••• ••• •• 34 5 6 **127 4.6 13500 4.8 2.B 3.2 452 519 14 15 19 •••• 126 74 57 29 77 27 35 56 16 ••• ::: ::: 6 15 12 10 4 74 75 76 77 *111 44 40 ••• • • • ••• ••• 4.4 ... 2.5 • • • 737436 4 ••• 15 15 4.3 3.1 .3 ... ••• 12 4 1 126 53 52 3.0 ••• 78... 5 15 10 10 ••• ••• é 3.5 ••• 4.3 ••• 9000 ... 4 • 7 63 46 4.1 82 47 **79 30 28 12 14000 22 25 .3 3232 80... 35 25 32 37 23 23 23 22 52 26 7 4 4 1 9 30 28 13 18 7 • • • 82... 83... 84... 85... 86... 22 2.6 ••• ••• ... 2.0 2.4 2.0 3.0 1.9 2.5 5+9 5+2 60 65 38 12000 16 27 22 17 40 16 23 12 7573 62 28 33 79 39 12 18 7 12 13 4 ••• 22 5 8 • • • • 20 2542231 3.8 3 43 70 47 16 16 49 10 5 2 8 1 1 48 ••• 87... 88... 89... 52 14 5 2 ••• ••• •••• 1 83 • • • ••• ... 90... 85 ••• 41 ••• 38 ···2 ... 1.1 11 104 119 133

.

<u> Sta</u>

Table 2. - CHARACTERISTICS OF HOUSING UNITS, BY BLOCKS: 1960-Con.

			<u>-</u>	All housin	g units	by conditi	ion and p	lumbing				<u></u>	Occu	pied hou	sing units			
Blocks				Sound			Deteri				04	ner occupie	:d	Ren	ter occup	ied		1.01
within census tracts	Total popu- lation	Total	Total	With all plumb- ing	Lack- ing some or all	Total	With all plumb- ing	Lack some facili With	orall	Dilap- idated	Total	Average value (dollars)	Aver- age num- ber	Total	Average con- tract rent	Aver- age num- ber of	Occu- pied by non- white	or more per- sons per
				facil- ities	facil- ities		facil- ities	flush toìlet	flush toilet				of rooms		(dollars)	rooms		room
97 98 101 102 103 104 105 105 107	20 5 31 66 1 86 68 36 73 73 37	16 21 37 36 37 364 233 23	16 17 12 21 23 21 20	16 •••7 12 ••• 21 23 21 20	10	5 25 15 12 3	5 7 12 3	5 8		· · · · · · · · · · · · · · · · · · ·	•••• 6 3 ••• 12 5 6 9 5	15500 16000 11000 25000	6.0 6.0 4.8 4.7 5.3 5.2	15 11 28 24 27 14 20 12	69 45 55 50 58 57 75	2.1 1.8 3.2 3.3 2.1 2.9 3.2 3.2 3.2	· · · · · · ·	1 *** 3 *** 6 1 2 2
108 109 110 111 113 114 115 116 117	97 102 8 27 7 87 54 4 **9 33	37 39 23 4 40 28 3 2 8	37 39 1 2 13 	37 36 1 2 13 	3	4 20 9	3 20 9			18 18 6	8 15 3 1 4	10000	4.0 5.3	24 19 17 29 20	57 60 34 59 50	3.3 3.2	1 1 3 1	7 3 • • • 6 3 • • •
122 123 124 125 127 128 129 130 134 136	17 **57 17 11 66 72 3 39 2 3	8 20 9 4 33 35 1 17 17 1 3	3 1 26 34 	3 1 22 34 2	• • • • • • • • • • • • • • • • • • •	20 3 6 1 	17 1 5 7	32 22 11 1 		5 1 8 	1 6 13 6	8500 8500 11500 6500	4.7 4.9 4.8 4.8 4.8	5 14 7 11 29 	43 33 37 57	2.2 2.7 3.4 3.6 3.3	····	2 4 1 2
PH-07 1 2 4 5 7 8 9 10	*4066 115 *143 96 *486 10 112 50 366 34	1626 59 44 35 284 8 66 22 157 21	19 231 8 61 18 157	19 204 8 50 18 156	63 27 11 	260 19 26 14 48 5 3	220 19 26 14 29 2 3	24	16 13 	18 1 2 5 	975 12 34 15 200 2 31 11 143 9	9000 6000 8000 7500	2.4 5.6 3.4	519 26 9 18 46 25 13 59	66 61 66 64 64 55 55 69 69 69 69	3.8 3.6 3.9 3.3 3.2 3.2 3.2	2	5 3 12 1 7 •••
11 12 13 15 16 17 18 19 20 21	65 55 32 48 23 77 115 70 87 43	8 42 42 29 38	19 15 9 42 42 42 27 38	19 15 9 4 41 41 27 38	···· 1 1	3 3 4 2	6 4 2	· · · · · · · · · · · · · · · · · · ·		1	17 19 6 5 17 8 13	8500 10000 7000 8500 9000 10500	5•2 4•6 5•0 4•0 4•6 6•0 4•5 3•8	17 17 34 12		7 4.7 3 2.3 3 5 3 3.6 1 3.2		
22 23 25 26 28 30 31 32	93 102 36 100	24 29 47 16 29 23 23	23 28 42 24 24 21 22 20	21 27 42 8 24 21 22 17	2	1 5 6 5 2						8000 9000 9000 9000 9000 9000 9000 9000	5.0 5.1 5.2 5.6 4.8 5.1 5.1 5.1 4.2 4.2	10	7 5/ 9 4/ 8 5/ 1 6 3 •• 5 7 2 ••	7 4 3 8 8 3 6 4 2 6 3 3 7 1 4 7		1 5 7 1 5 7 1 9 7 4 9 9 4
33 34 35 36 38 38 39 40 41 42	94 65 41 88 74 50 **37 67					15						9500 9000 10000 10500 5 8500 5 7000 5 9500	4.8 4.6 5.0 5.5 4.8 4.8 4.8 5.5 4.8 5.5 5.5 5.5 5.5 5.5 5.8	2		8 3.0 0 3.1 4 2.1 8 4.1 8 4.1		0 7 2 2 3 3 4 2 3 6 4 2 4 4
43 45 46 47 48 50 51 52 53	64 83 70 63 34 36 36 36			5 16 11 20 20 0 10 11 11 11 11 11								6 750 8 650 8 750 8 750 9 700 7 550	4.4 4.4 </td <td></td> <td>2 •• 1 •• 2 •• 6 5</td> <td>4 4 4 1 5 4 4 4 4 4 4 4 4 4 4 4 4 4 4 4</td> <td>4 0 1 1 1 2</td> <td>1 3 2 5 5 4 5 5 4 1 1 5 5 4 1 5 5 1 1 5 5 1 1 1 5 5 1 1 1 5 5 1 1 1 5 5 1</td>		2 •• 1 •• 2 •• 6 5	4 4 4 1 5 4 4 4 4 4 4 4 4 4 4 4 4 4 4 4	4 0 1 1 1 2	1 3 2 5 5 4 5 5 4 1 1 5 5 4 1 5 5 1 1 5 5 1 1 1 5 5 1 1 1 5 5 1 1 1 5 5 1
54 55 56 57	. 1	9	3 · ·	:		: ••	7		: ::	: ::	•		• • •		5		2	

Table 2. - CHARACTERISTICS OF HOUSING UNITS, BY BLOCKS: 1960-Con.

["Total population" contains no persons in group quarters unless preceded by asterisk: one asterisk (*) denotes less than 10 percent; two asterisks (**), 10 percent or more]

				All housi	ng units	by condi	ion and p	lumbing	<u></u>				Occu	ipied hou	sing units	<u></u>		
Blocks				Sound			Deteri	orating			0.	ner occupi	ed	Rer	ter occup	ied		1.01
Diocks within census tracts	Total popu- lation	Total	Total	With all plumb- ing facil- ities	Lack- ing some or all facil- ities	Total	With all plumb- ing facil- ities	Lac some facil With flush toilet	king or all ities No flush toilet	Dilap- idated	Total	Average value (dollars)	Aver- age num- ber of rooms	Total	Average con- tract rent (dollars)	Aver- age num- ber of rooms	Occu- pied by non- white	or more per- sons per room
PH-88 2 3 4 5 8 9 10	*5944 47 35 172 74 259 67 145 186	1919 8 17 44 20 74 21 40 40	1783 4 15 12 44 20 73 21 39 40	1708 4 14 12 44 20 73 21 39 40	75	129 1 2 1 	94 1 1	28	7	7 3	1271 3 10 10 42 17 64 15 34 34	8000 7500 8500 9500 9000 8500 10000 9000	4 • • 2 3 6 4 • • 2 3 6 5 • • 1 2 3 2 5 • 1 5 • 5 • 1	571 5 4 ••• 3 9 5 5		3.8 3.8 5.0 4.0 5.0	23	322 6 1 9 1 10 ••• 6
11 12 14 15 16 17 18 19 20	56 52 40 48 33 41 152 69 86 156	18 20 14 19 13 13 40 20 25 39	16 13 19 12 10 40 18 20 39	16 16 13 19 12 10 40 18 20 39		2 4 1 2 5	241 2 2 5	1	••••	· · · · · · · · · · · · · · · · · · ·	10 10 8 10 9 10 33 18 17 30	7500 8500 6500 7000 5000 10000 9000 9000 9500	4.8 4.1 5.09 5.1 5.0 5.0	7 8 6 9 4 3 5 2 5 8	46 84 77	3.4 3.6 3.3 2.1 5.0 	• • • • • • •	3 11 22 13 5 1 37
21 22 23 25 26 27 28 29 30	43 35 60 37 64 44 162 49 50 **89	11 13 18 12 22 16 56 20 14 21	10 13 15 10 20 15 51 16 14 21	10 13 15 20 15 50 16 14 21	· · · · · · · · · · · · · · · · · · ·	1 2 2 1 5 3	1 2 2 2 2 1 4 3		· · · · · · · · · · · · · · · · · · ·	1 1 	6 4 2 11 9 32 16 11	6500 6500 7500 8000 8500 8500 8500 8000	4.2 5.0 5.0 4.6 5.0 4.6 5.1 4.6	5 8 12 9 6 24 2 3 4	85 57 151 73 87 62	4.6 4.1 3.7 3.6 4.6 4.0 3.8 		2 4 4 2 2 2 1 2
31 32 35 36 37 38 39 40 42	73 51 42 48 40 79 353 73 47 2	20 20 12 14 18 21 173 22 14 1	17 19 12 14 16 21 146 22 14	17 18 12 13 15 21 108 22 14	1 1 1 38	3 1 2 26	3	20		· · · · · · · · · · · · · · · · · · ·	17 14 10 8 9 68 17 10	8000 7500 9000 6500 8500 6500 7500 8500	4.5 4.4 5.3 5.0 4.9 2 3.5 5 4.7 4.7	3 5 2 6 8 12 87 5 3	77 53 44 67 62 79	3.8 3.7 2.9 3.9 2.3 5.0	···· 2 ···	4 3 2 2 5 33 2 2
43 44 46 47 48 49 50 51 52	24 36 112 29 11 23 55 213 511	21 30 12 58 10 3 8 14 77 204	19 28 12 57 10 ••• 8 14 75 193	18 22 12 44 10 ••• 8 14 75 183	1 6 .13 10	1 2 1 2 11	1 2 5	2	···· ··· ···	1	6 19 4 47 7 ••• 6 9 67 159	6000 12500 7500 7500 7500 6000 12000	4.0 2.9 4.7 5.0 4.8 3.4 3.1	6 10 7 10 3 5 9 38	51 62 40 65 64	2.8 2.4 4.1 3.0 4.0 3.6 3.1		1 32 7 ' 1 4 17 42
53 55 57 58 59 60 61 62 63	77 61 40 115 70 88 89 137 98 117	40 23 26 22 24 23 36 29	40 10 11 26 22 24 23 35 25 27	40 10 11 26 22 24 22 35 25 27	···· ··· ··· ···	13 1 1 1 1 2	13 1 1 1 2	· · · · · · · · · · · · · · · · · · ·		· · · · · · · · · · · · · · · · · · ·	6 3 9 24 14 20 20 20	8000 7000 6500 6500 7000 6500 6500 6500	4.3 4.60 4.92 5.92 5.7 5.6	30 18 3 2 8 3 7 16 4 9	52 60 65 68	3.1 1.8 4.4 5.3 4.6 4.3	2 2 1 2	1 10 2 7 2 4 2 8 4 8
64 65 67 68 69 70	58 247 103 125 112 11 125	18 62 29 30 35 3 29	18 62 23 32 19	18 62 26 23 32 19	••••	3 7 3 10	3 7 2 10	• • • • • • • • • • • • •	···· ··· 1	· · · · · · · · · · · · · · · · · · ·	14 46 20 18 17 15	5500 7000 6500 7000 8000	4.8 4.8 4.4 4.3 4.4 4.3 4.4	4 15 8 12 15 15	71 58 60 59	4.6 3.8 3.9 3.5 3.8	1	1 12 9 10 11
PH-89 3 9 11 12 13 14 15 16	*2624 4 11 54 104 87 83 43 62 **68	656 12 3 12 29 21 18 8 17 17	521 10 27 15 9 4 12 16	512 10 26 14 8 4 11	9 1 1 1 	111 12 ••• 2 5 9 3 5	89 2 3 8 3 5 1	5 1 ••• 1 1	17 9 1	24 1 	260 i 9 13 14 14 5 11 8	8000 6500 5500 4000 5000 5000	4.4 4.8 4.6 4.2 4.2 4.2 4.2 4.8 4.1 4.3	346 1 ••• 3 11 6 4 3 5 8	46 40	4.5	· · · · · · · · · · · · · · · ·	199 7 10 6 3 5
17 18 19 20 21 22 23 24 25	126 841 90 55 133 80 1 78 109	32 227 13 34 20 1 21 26	31 215 14 10 28 10 17 19	31 215 14 10 28 10 17 18	···· ··· ···	1 9 6 3 6 10	1 7 6 3 6 10 2	1	1	3 1 2 6	17 32 12 8 14 10 12 17	5000 6000 5500 5500 5500	4.2 4.3 4.2 4.3 4.3 4.3 4.0 4.0 4.0 4.4 3.9	8	71 55 56 47	4.0 3.9 3.8 3.1 3.9 4.3	1	9 5 17 10 •••

I The second

Table 2. -- CHARACTERISTICS OF HOUSING UNITS, BY BLOCKS: 1960-Con.

("Total population" contains no persons in group quarters unless preceded by asterisk: one asterisk (*) denotes less than 10 percent;

two dateria	is (··), h	percent or	morej

				All housin	ng units	by condit	ion and p	lumbing					Occi	pied hou	sing units			
DI L				Sound			Deteri	orating			Ow	ner occupi	ed	Ren	ter occup	ed		1.01
Blocks within census tracts	Total popu- lation	Total	Total	With all plumb- ing facil- ities	Lack- ing some or all facil- ities	Total	With all plumb- ing facil- ities	Lacl some facil With flush toilet	orall	Dilap- idated	Total	Average valuc (dollars)	Aver- age num- ber of rooms	Total	Average con- tract rent (dollars)	Aver- age num- ber of rooms	Occu- pied by non- white	or more per- sons per room
26 28 29 30 31 32 33 34 35	91 84 **52 29 **217 8 15 28 26 26	20 20 20 3 20 3 12 12 12 2 2	17 12 10 1 17 6 8	17 10 16 5	1	3 8 ••• 6 1 ••• 5 3 •••	3 8 4 1 3 	• •	2 1 	2	16 5 8 12 4 8	5500 27000 20000	4.5 4.40 5.5 3.8	4 152 7 6 ••• 5 3	6B	3.3.95 3.55 3.6 	· · · · · · · · · · · · · · · · · · ·	9 10 1 3 1 1 3 1 1 1 1 1 1 1 3 3 1 1
36 37	24 19	6 8	1 3	1 3	•••	4 4	4 1	•••	••••	1 1	5	•••	3.4	6 3		3.3	•••	2
PH-90 2 3 4 5 6 7 8 9	*5547 103 153 87 33 134 56 204 102 127	1763 25 49 31 9 41 18 62 32 35	1340 16 25 16 16 42 26 30	1265 14 20 15 5 15 6 37 26 30	75 2 5 1 •••	385 8 21 12 4 20 10 20 6 5	322 5 17 10 4 17 10 15 5	45 1 .2 .1 .5	18 2 3 2 	38 1 3 5 2	884 15 28 17 7 20 8 28 14 12	6500 6000 8500 9500 8000 8500 8000 6000 9500	2372951628 4434345344 345344	712 9 17 10 4 17 8 31 13 22	52 46 53 46 ••• 49 61 50 58 49	3.1 3.8 3.8 3.6 3.4 4.0 3.8 3.8 3.3	29 	461 10 14 7 3 7 4 19 8 10
10 12 13 15 16 17 18 19	67 86 91 **80 58 71 87 177 170 208	15 28 40 25 26 20 26 59 78 86	15 23 29 17 25 15 19 45 68 78	15 29 17 23 15 18 42 64 73	2 2 1 3 4 5	5 11 8 1 4 6 14 10 8	4 10 8 1 4 6 8 2 6	1 ••• ••• ••• 6 8 2	1	· · · · · · · · · · · · · · · · · · ·	10 12 7 5 7 12 11 27 37 16	7000 4500 4000 12500 4000 5500 5500 4000 5500	3.733 4.33 4.42 4.13 5.55 3.55 3.55 3.55 3.55 3.55 3.55 3	5 14 24 15 13 8 11 28 30 55	52 48 47 61 60 38 49 62 58 61	3.8 3.2 2.2 3.0 1.7 3.3 3.4 3.6 2.9 2.6	1 1 3 1 1	8 7 10 8 7 6 9 16 10 25
20 21 23 24 25 26 27 28 29	100 54 79 208 46 104 88 109 63 37	27 17 20 71 13 37 24 51 16	27 17 20 56 11 29 19 31 16 16	27 16 20 56 11 29 19 31 16 16	1	10 2 8 5 20	10 2 8 5 20		· · · · · · · · · · · · · · · · · · ·	· · · · · · · · · · · · · · · · · · ·	13 13 16 47 10 12 20 13 14 8	4500 5500 6500 9000 8500 7000 6000 8500 9500	4.4 4.7 3.7 4.9 4.5 4.7 4.0 4.9 5.0	12 3 19 3 16 2 28 •••	60 52 63 58 58	3.9 2.9 2.6 1.7 	1 1 2 1 1	9 5 14 13 4 18 3 2
30 31 32 33 34 35 37 38 39 40	27 187 78 192 84 81 101 4 75 5	9 58 53 58 55 58 55 52 5 5 5 5 5 4 1 2 5 4 1 2	8 42 25 35 24 31 14 5 35	8 41 23 35 21 16 14 5 19	1 2 3 15 16	1 16 8 23 5 4 9	1 12 5 22 1 2 9	1 3 4 2	3 2 	· · · · · · · · · · · · · · · · · · ·	9 42 15 13 25 11 2 3	9500 7000 5500 6000 5500 4500	3.1 3.4 4.3 4.2 4.4 2.8 3.7	14 13 39 14 7 12 	53 45 61 53 48 51 	2.9 2.7 2.8 3.1 2.3 3.7 2.3	2	3 19 4 20 9 10 12
41 42 43 45 45 46 48 49 50	90 35 65 61 99 125 61 110 76	23 10 25 26 14 33 44 23 25	11 9 25 21 11 24 32 18 10 18	11 9 25 21 11 23 32 17 10 18	•••• ••• ••• 1 ••• 1 •••	9 1 5 3 9 12 5 18 7	6 1 5 3 5 9 5 18 7	.2	1 1 2 	3	12 6 16 20 9 20 18 15 16 18	5000 5500 5000 5500 4500 5500 6000 7500 9000	4.2 4.7 4.1 4.2 4.3 4.3 4.3 4.0 4.3 4.8 4.8	10 3 9 4 10 18 5 16 3	41 48 39 40 52	3.4 3.6 3.2 2.8 3.6 3.8	1	2 10 3 5 11 2 7
51 52 53 54 57 58 59 60 61	63 52 **240 109 188 66 47 80 38 20	20 14 35 29 48 19 19 17 9 6		7 14 32 29 40 18 14 15 6 4	···· ··· ··· ···	9 ••• 1 ••• 4 1 4 2 2 1	9 1 3 1 4 2 1 1	· · · · · · · · · · · · · · · · · · ·	···· ···· ···· ····	4 ••• 1 ••• 1 •••	9 7 18 23 28 12 14 14 8 4	7000 6000 8500 6500 5500 5500 6500	4.2 5.0 5.1 4.2 4.9 4.8 4.3 4.7 4.0	7 6 16 15 7 3 1 2	57 54 51 59 56 47 •••	3.7 4.3 4.2 4.5 4.0 3.4	נ ני	5 8 7 11 7 2 8 5
PH-91 3 4 5 6 8 9 10 11 12 13	3160 93 191 31 90 49 107 77 77 109 101 91 89	838 19 39 6 22 13 25 21 31 28 25 23	15 16 5 13 11 23 19 28 23 23	727 15 13 4 13 10 23 16 27 23 23 22	21 1 3 1 	9 2 1 2 2 4 2	38 2 7 3 1 1 2 3	36 2 13 1 6 1 1 2 	1	15 2 1 1	218 10 19 1 5 9 7 15 17 17 14 12	5500 5000 4000 4000 5000 4500 6000 5500 55	4.3 4.2 4.2 5.00 3.43 4.1 4.3 4.2 4.4 4.3 4.4 4.5 4.6	532 8 18 5 13 14 14 14 15 8 10 10	42 36 44 47 49 60 43 46 49	2.5 4.0 2.8 3.5 3.3 3.7 2.8 4.1		8 24 4 4 10 6 4 12 5 10 1 7

Table 2. -- CHARACTERISTICS OF HOUSING UNITS, BY BLOCKS: 1960-Con.

	<u> </u>			All housir	ng units	by condit	ion and p	lumbing					Οςου	ipied hou	sing units			
Blocks				Sound			Deteri	orating			Ow	ner accupi	ed	Ren	iter occup	ied		1.01
Diocks within census tracts	Total popu- lation	Total	Total	With all plumb- ing facil-	Lack- ing some or all facil-	Tota!	With all plumb- ing facil-	Lack some facili With flush	orall	Dilap- idated	Total	Average value (dollars)	Aver- age num- ber of rooms	Total	Average con- tract rent (dollars)	Aver- age num- ber of rooms	Occu- pied by non- white	or more per- sons per room
14 15 16 17 18 20 21 23 24 PH-92 5 8	42 31 72 60 82 1498 132 109 12 94 *5636 14 23 96 101	15 13 24 27 355 38 65 3 22 1806 2 9 36 36	15 12 21 350 31 62 14 1026 4 28 33	ities 14 12 21 350 350 55 13 865 4 21 33	ities	516 516 53	ities	toilet	toilet	···· 3 1 2 4 4 ···· 264 ···	6 7 11 10 10 13 13 13 10 825 2 13 7	7000 5500 6000 4500 5500 6500 7500 11000 13500	4.0 4.10 4.09 4.4 5.8 4.3 4.4 4.4 4.4 4.4	7 6 10 10 11 309 24 28 9 858 6 21 1 28	45 	4.0 2.0 3.5 4.3 5.5 1.8 3.9 2.8 3.9 2.8 3.9 2.8 3.9 2.8 3.9 2.8 3.9 2.8 3.9 2.8 3.9 2.8	1 36 1 1 948	1 2 7 6 7 128 9 17 •••• 10 477 ••• 10
9 10 12 13 15	71 53 58 37 43	36 17 11 10 18	33 16 6 1	33 16 5 1	1 1	3 1 3 7 7	3	••• ••• 1 4 •••	2 3 6	2 2 11	7 6 8 4 4	8000 10000 6500	4•3 4•3 5•3	24 9 2 6 11	, 34	2.1 3.3 2.0 2.7	2 8 4	9 5 4 5
17 18 20 21 23 24 25 26	163 149 109 58 70 74 104 74 22 68	55 38 30 14 26 17 31 26 9 21	8 10 12 14 25 8 19 25 9 14	3 5 8 14 25 7 18 25 9 11	5 4 ••• 1 1 •••	26 11 17 1 8 12 1 7	3 4 ••• 7 12 •••	7 2 2 1 1 1 2	19 6 11	21 17 1 1 	7 8 12 10 12 3 12 11 11 13	7000 8500 12500 5000 6500 5500	3.7 4.9 4.4 5.0 4.6 4.6 4.8 4.6 4.6	44 24 16 3 13 14 19 15 8 7	22 78 49 51 71 39	2.7 2.8 3.0 2.6 2.6 2.1 1.3 3.0	26 17 17 1 1 4 2	12 18 5 4 9 11 7 5
27 28 30 31 32 34 35 36	90 185 71 77 74 24 79 86 121 59	38 39 20 21 26 9 30 43 43 21	28 18 12 14 15 9 28 13 41 18	12 13 10 15 28 13 37	16 5 4 4 	7 18 45 9 • 2 30 1 2	5 4 3 5 2 30 1 2	5 ••• 1 ••• •••	2 9 1 4 	3 3 4 2 2 1 1	10 13 10 9 13 2 16 4 25 5	5500 6000 6000 6500 8000 4500 8500	5.5 5.0 4.4 4.7 5.1 4.9 3.1 4.2	22 23 10 12 11 7 13 34 16 13	22 29 29 161 73 50 30	2.7 3.3 3.1 2.8 3.1 1.9 2.8 2.1 2.7 2.5	21 5 12 14 24 7 1	11 20 5 7 5 3 5 9 13 9
37 38 40 41 42 43 45 46 47	31 54 64 95 94 70 93 42 18 101	11 26 23 34 40 25 30 24 45	11 18 4 9 18 13 13 7 7 38	11 11 2 8 16 7 11 6	7 2 1 2 6 2 1 	7 8 10 20 11 15 9	••• 2 1 5 5 7 9 ••3	1 3 7 6 4 8	3 2 9 2	1 11 15 2 1 2 8	13 5 11 13 7 15 3	5500 4500 4500 4000 6500 4000	4.5 3.8 4.1 4.7 4.9 4.5 2.4	10 11 18 21 24 16 13 20	24 23 17 25 24 38 56	2.2 3.0 2.9 2.7 2.8 2.7 1.6 1.5 2.7	2 23 20 22 34 20 28 1 	7 2 4 9 5 6 8 7
48 50 52 53 55 55 55 57	133 25 *226 146 73 57 49 78 95 46	68 88 42 27 28 23 28 36 15	52 6 16 14 11 12 15 6 4 3	26 22 12 11 9 12 5 3 3	26 4 3 3 1 1	13 2 40 16 13 14 6 16 26 10	7 9 6 4 3 5 15 16 2	3 26 22 1 1 9 5	3 5 8 7 11 	3 32 12 32 22 6 6 2	41 4 27 21 8 8 14 14 9 2	6000 ••• 7000 6000 7500 5000 8000 10000 6500	2.4 4.4 4.4 4.3 5.1 4.9 5.6 3.9	18 4 52 17 19 13 7 11 25 12	25 21 24 21 29 29 30		B 79 22 26 20 21 23 31 14	17 3 20 11 5 2 1 3 3 6
58 59 61 62 63 64 65 66 67	104 40 122 135 159 97 *77 89 86 *382	31 9 32 38 26 23 28 23 76	11 3 32 36 6 9 6 7 7 76	10 3 32 36 5 7 6 3 75	1 •••• 1 2 ••• 4 1	13 6 9 3 5 7	9 3 ••• 4 2 3 6	3 3 .3 	1 •••• 2 1 2 1	7 2 11 11 17 9 	19 3 29 35 13 11 13 11 70	6500 9000 7500 6000 10000 4000 8000	4.3 5.0 4.7 3.8 5.1 4.5 5.0	111 6 3 111 100 131 11	32 32 28 25 26 24	3.3 3.7 3.8 3.8	29 9 31 37 21 20 25 6 58	6 8
68 69 70 71 72 73 75 76 76 77 78	106 44 42 134 23 16 37 15 73 75 47	25 11 7 33 6 5 8 10 24 22 9	273	23 9 7 32 6 5 8 2 3	1	1 2 ••• ••• 5 9 8	1 1 2 1 4	· · · · · · ·	1 1 3 1		25 7 5 32 6 4 7 4 7 9	4000 5500	4.9 5.0 5.0 5.0 5.1 3.7 4.3 5.1			···· ··· ··· ··· ··· ··· ··· ··· ··· ·	22 8 7 32 5 .5 .5 17 17	2 4 5 1 1 1 8 9
РН-93 1 5	47 *7543 16 16	1820 4	1608	1420	188	7 153 		54 •••	25	59 	509	7500 	4.8	1259	36	3.7	767	684

Table 2. -- CHARACTERISTICS OF HOUSING UNITS, BY BLOCKS: 1960-Con.

				All housin	ig units b	oy condit	ion and pl	umbing					Occu	pied hou	sing units		<u>anio 374 (no m</u>	
				Sound			Deterio	orating			Ow	ner occupi	ed	Ren	ter occupi	ed		1.01
Blocks within census tracts	Total popu- lation	Total	Total	With all plumb- ing facil- ities	Lack- ing some or all facil- ities	Total	With all plumb- ing facil- ities	Lack some facili With flush toilet	or all	Dilap- idated	Total	Average value (dollars)	Aver- age num- ber of rooms	Total	Average con- tract rent (dollars)	Aver- age num- ber of rooms	Occu- pied by non- white	or more per- sons per room
6 7 8 13 14 15 17 18 19	9 39 18 **48 *14 56 71 68 42	6 2 8 3 7 8 15 18 20	4 ••• ••• 5 67 7 4 2 2	3 ••• 3 3 4 2 2 2 2	1 ••• 2 3 3 2	1 7 2 2 4 4 1	1 1 4 1 	4 1 2 4	2	1 ••• ••• 1 7 15 17	1 ••• 3 2 2 3 2 2 3 2 2 2			5 5 4 6 10 12 16 18	28 23 30 34 35 21 18	2.6 2.4 2.57 3.09 2.8	5 6 2 1 7 8	2 *** 3 *1* 6 7 2
20 21 22 23 24 26 28 29 30 31	87 941 26 51 22 69 13 40 31 61	20 195 7 16 8 20 4 16 8 20	18 187 3 9 5 9 5 9 15 7 20	18 186 3 2 6 ••• 13 7 16	1 1 3 3 2	2 7 5 3 9 • • 1	2 5 2 1 	2 1 3 7	1	1 4 2 	10 9 1 4 2 6 1 1 13	10000 12000 12500 12500 8500	5.2 4.3 5.2 	10 186 8 6 13 11 7 7	37 40 24 34 21 26 41 30 28	3.8 4.1 3.8 4.0 2.7 2.8 3.3 3.9 2.9	17 191 5 .5 10	7 98 2 .6 .6 .1 .2 .6 .4
32 33 34 35 36 38 38 39 40 41	*63 **60 73 26 63 685 44 23 73	14 18 21 19 7 12 175 12 8 17	14 18 20 19 7 10 173 11 8 14	12 13 12 10 4 8 173 8 8 12	2 5 8 9 3 2 3 2	1 2 2 1 3	···· ··· 1 1 1 2	· · · · 1 1 1 1			7 10 3 6 3 5 1 6 2 6	7000 9000 8000 6500 7000	5•6 4•7 ••• 6•2 ••• 4•3 ••• 5•0	7 8 18 13 4 7 153 6 6 11	50 42 27 35 29 40 41 43 30	3.7 3.4 3.7 3.1 3.6 3.9 2.8 3.3 3.2	8 11 16 6 153 6 3 2	4
42 43 45 45 46 47 48 49 50 51	74 41 36 47 24 32 **47 23 64 39	17 14 11 16 6 8 10 8 19 12	14 13 8 15 4 8 10 8 19 12	14 13 8 14 8 10 8 10 8 18 12	•••• ••• ••• ••• •••	3 1 2 	1 3 2	2	····		6 6 4 9 3 4 8 4 11 5	7000 12500 6500 5500 5000 8000	5.2 5.3 4.9 4.4 4.1 4.8	11 8 7 3 4 2 4 8 7	29	3.5 5.3 4.1 3.9 3.0 3.3	6 9 5 5 1 1 1 6 9	1 2 3 3
52 53 54 56 58 59 60 61 62	67 86 38 102 55 64 57 **66 58 30	17 28 11 24 16 14 14 13 16 8	16 14 14 13	14 13	1 1 1 	2	···· ···· ···· ····	.2 1 		· · · · · · · · · · · · · · · · · · ·	9 7 3 14 7 9 8 4 6 5	4500 5000 4500 5000 9500 7000	4.0 4.7 5.3 5.2	8 21 8 10 9 5 6 9 10 3	21 34 59 19 16 33 44 33	3.6 2.4 3.3 3.3	13 7 4 1	9 3 11 5 4 6 4
63 65 67 68 70 71 72 73 74	44 255 **6 161 65 89 53 83 250 215	11 48 ••• 24 32 15 24 48 45	31 24 26 12 20 46	20 9 15 4 11 46		4 8 4 3 4 2 	···· 2 ···· ··· 2 2	2 1 1	4 4 2	2	3 15 11 14 6 14	8000 9000 4500 3500	4.9 4.2 4.3	18	41 25 27 30 21 31 41	4.2 3.3 2.6 3.3 3.5 3.5	22	4 25 5 14 9 9 1 5 2 7 4 25
75 76 80 81 82 83 84 85 86	259 207 41 357 193 83 139 115 145 79	21 29	40 10 93 37 10 26 19 29	38 10 93 36 9 14 6 19	1 1 12 13 10		1	1 1 3 2	3		3 4 5 15 10 14 10 22 16	7000 6000 11000 7000 6500	4•6 4•5 4•1 4•5	90 27 12 12 11	43 38 40 44 32 32 29 29	4.3 3.9 3.9 3.9 3.9 3.9 3.9 3.9 3.9 3.9		7 34
87 88 91 92 94 95 96	44 44 175 16 130 145 78 17 17 17	9 45 23 33 16 4 7	43 43 21 25 12	6 41 18 22 9	2		1 2 1 7 2	1			6 9 9 20 17 14 	6500 7500 6000 8000 8500	4.8	34		3.1	3	1 12 8 11 4 9
98 99 100 101	18 17 18 14	5	5 5	5		•••		•••	•••		4				5	: ::	:	

Table 2. -- CHARACTERISTICS OF HOUSING UNITS, BY BLOCKS: 1960-Con.

["Total population" contains no persons in group quarters unless preceded by asterisk : one asterisk (*) denotes less than 10 percent; two asterisks (**), 10 percent or more]

			<u></u>	All housir	g units l	by condit	ion and p	umbing		<u></u>			Occu	pied hou	sing units			
				Sound			Deteri				Ow	ner occupie	d	Ren	ter occup	ied		1.01
Blocks within census tracts	Total popu- lation	Total	Total	With all plumb- ing	Lack- ing some or all	Total	With all plumb- ing	Lacl some facil	or all ities	Dilap- idated	Total	Average value	Aver- age num- ber	Total	Average con- tract	Aver- age num- ber	Occu- pied by non-	or more per- sons
				facil- ities	facil- ities		facil- ities	With flush toilet	No flush toilet			(dollars)	of rooms		rent (dollars)	of rooms	white	per room
PH-94 3 4 6 7 8	*3007 777 2 45 45 89	819 159 1 16 19 30	147 36	131 31	16 5	441 100 2 5	209 41 2 5	132 25	100 34	231 23 14 14 25	280 93 3 2	6000 5500	4+6 4+4 •••	519 62 13 17 26	33 29 94 28 25	2.8 3.7 2.2 2.9 2.7	104 58 3	284 78 5 5
10 12 16 19	10 14 17 124	8 4 3 33	1 ••• 1	1 1		3	14	3		4	•••	7500	••• ••• 5•3	8	24	2.0		10
20 22 25 26 27 28 29 30	105 16 **48 94 324 50 51 28 505 86	64 15 23 104 15 21 8 113 26	1 *** 6 7 22 7 1 2 13 6	*** 6 20 7 1 2 9 6	1 1 2	32 6 9 40 5 13 5 97	18 6 24 4 1 33 8	14 3 16 1 12 18 18	··· ··· 1 46	31 37 42 3 7 1 3 11	3 3 11 27 10 2 4 55 55	7500 6500 8000 4500	4.9 4.9 5.4 4.1 3.2	58 12 12 73 4 19 4 58 19	41 36 122 26 24 25 31	1.6 3.3 3.4 2.7 1.1 2.9 3.1	···· 3 7 7 2 ··· 2 7	7 28 28 12 3 51 8
31 32 33 34 35 35 37 38 39	50 3 80 70 31 105 115 111	19 1 13 12 8 24 37 35	9 4 3 4 7 .13	9 4 3 4 7 10	···· ··· ··· ··· ···	6 6 2 9 24 34	 4 6 2 8 13 4	2 1 6 20	 	10 3 2 8 	6 3 2 11 16 3	8000	4.5	13 10 9 5 13 21 32	33	5.0 3.2 2.6	3	4 ••• 7 8 1 11 9 14
PH-95 3 5 6 7 8 9 10	*5863 148 135 166 154 113 151 98 110 155	1579 33 24 31 37 27 37 29 60 40	764 18 17 17 14 12 10 27 12 9	676 16 9 14 14 11 9 23 4 7	88 2 8 3 ••• 1 1 4 8 2	671 8 4 12 22 14 27 1 36 22	384 4 2 5 13 7 7 14 1 1 5	239 2 4 6 13 30 5	48 22 33 11 •••• 1 6	3 2 1 1 1 1 12	17 14 16 13	6500 5500 6500 5500 5500 4500 4500	4.4 4.4 4.6 4.2 4.8 5.2 4.4 4.2 3.6 4.8	664 16 5 13 20 12 16 15 40	30 28 27 30 33 29 16	3.7 3.2 3.2 3.0 3.4 3.8 3.5 1.7	1 11 4 1	550 15 16 17 15 8 17 17 13 14
11 15 16 17 18 20 21 22 23	36 4 80 141 174 176 198 91 158 222	13 3 21 30 31 41 47 27 42 50	4 10 16 25 43 27 24	26	1 3 5 1 3 12	5 13 18 13 11 3 13 6	2 6 9 10 2 3 8 2	1 6 9 1 5 3 3		4 2 5 1	16 18 24 32 17 18	4500 5500 4500 5000 5000 5000 5000	4•9 4•1 4•7 4•0	16 13 6 17	23 28 24 35 43 40	2.3 3.3 3.4 3.0 3.2 3.2 3.2 3.2 3.2	2 4 1 4	18 15 14
24 25 26 27 28 30 31 32 33	133 47 117 73 211 166 78 143 81 100	23 57 43 24 32 36	7 12 19 17 12 16 10	7 11 18 15 11 13 10		26 12 24 8 24 24 24 11 4 8 16	21 7 17 17 8 4 3			14 14 14 12 12	16 15 32 15 14	6500 5500 4500 4500 5500 5500 5500 5500	4 • 9 4 • 3 4 • 5 4 • 0 4 • 0 4 • 4 4 • 5 3 • 8			0 3.1 3.6 2 3.3 4 2.5 1 3.6 7 2.5 2 1.5		4 23 17 6 17 7
35 36 38 39 40 41 43 44	6 24 63 113 86 100 83 *171 159 74	8 22 23 36 22 23 46 46	1 10 8 7 7 7 14 9	8 6 7 6 14 9		4 12 15 28 15 14 30 35 16	7 13 11 9 2 19 24	17 6 12 10 6				4 4500 2 6000 2 6000 7 6000 1 5000 1 4500	4.5 4.4 4.0 4.4 4.9 3.9 3.9		2 4 3 4 5 3 6 3 6 3 6 3 6 3 6 3 5 4	7 3.0 3 3. 9 2. 6 3. 8 2. 1 3. 3 3.		2 5 12 5 11 8 10 16
46 47 50 51 52 53 54 56	144 120 112 82 124 91 167 133 109 134	48 25 29 39 29 42 35 26	6 37 23 37 28 41 35 25	6 3 22 36 28 40 32 24	1 1 1 3 1	22 42 21 4 2 1 1 1 5	14 18 4 2 1 1	28				1 6000 9 5000 7 6000 1 5500 1 5500 2 5500 9 5500 8 5500) 4.4) 4.2) 4.3) 4.4) 4.8) 4.8) 4.8		6 4 5 5 9 5 7 4 1 5 5	0 2. 5 3. 2 3. 1 3. 6 3. 6 4. 4 4. 2 3.	2 7 8 9 • • 4 0 7	L 15 L 12 L 5 4 L 13 L 13 L 13 L 10 9 L 12
57 58 59 60 61	47	10				5 8 • • •	5	2				7 4000	4.2		2		•	

Table 2.—CHARACTERISTICS OF HOUSING UNITS, BY BLOCKS: 1960-Con.

, <u>1997 - 1997 - 1997 - 1997</u>				All housin	ng units	by condit	ion and p	lumbing					Occu	ipied hou	sing units			
Blocks	T . 1			Sound	·		Deteri				0	ner occupi	ed	Ren	ter occup	ied		1.01
within census tracts	Total popu- lation	Total	Total	With all plumb- ing facil- ities	Lack- ing some or all facil- ities	Total	With all plumb- ing facil- ities	Lacl some facil With flush toilet	or all	Dilap- idated	Total	Average value (dollars)	Aver- age num- ber of rooms	Total	Average con- tract rent (dollars)	Aver- age num- ber of rooms	Occu- pied by non- white	or more per- sons per room
PH-96 2 3 4 5 7 8 10	*8460 202 34 147 99 **71 21 134 180 190	2197 44 52 20 17 81 49 45	1136 20 4 2 1 7 12 6	1051 20 4 1 6 11 2	85 ••• ••• 1 1 1 1 4	910 20 5 28 8 10 5 33 16	656 19 3 22 3 5 3 5 30 9	146 ••• 23 4 23 ••5	108 1 4 2 1 •••	151 4 3 5 2 15 4 23	1263 27 2 16 9 7 3 15 23 28	5500 5500 7500 *** 6000 6000 5000	4 • 4 4 • 8 • • • 9 3 • • 4 4 • 5 4 • 5 4 • 6	823 15 4 15 11 8 4 15 26 15	41 40 27 19 33 30 33 29	3.7.576.98 3.7.2.2.3. 3.7.2.2.3.	196 1 10 19 15 6 23 29 4	731 17 5 14 6 2 13 12 17
11 12 15 16 17 18 19 20 21	157 124 127 *211 **201 *92 92 116 233 84	44 23 53 20 25 53 20 25 53	1355112N311	1 3 5 1 1 2 3 1 1	•••• ••• ••• ••• ••• ••• •••	40 21 13 45 31 19 18 22 52 16	37 15 12 12 9 11 17 39 12	5419725184	2 1 4 12 8 2 4 5	3	16 20 32 16 14 15 19 37	5000 7500 5500 4500 5500 4500 6500 5000 6500	4 • • • • • • • • • • • • • • • • • • •	24 3 20 16 4 5 25 2	43 36 26	3.8 3.3 3.3 3.3 3.2 3.7	2 15 4 2 2 22	17 13 16 14 7 12 21 8
22 23 25 26 27 28 29 30 31	136 169 235 230 *262 68 84 138 138	46 57 58 67 78 61 16 19 35 29	20 26 39 16 59 22 7 4 9 13	20 25 38 15 54 22 5 2 9 12	1 1 5 2 2 	24 15 39 19 30 9 14 24 5	17 21 13 34 11 24 3 6 8 5	5315454456	4 1 ••• 1 2 4 11 4	2 3 4 12 9 2 1	20 24 37 28 34 43 9 7 14 16	4500 4500 4000 4000 5000 4500 4500 4500	4 • • 1 4 • • 4 4 • • • • • 0 4 • • • • 4 5 • • • 1 5 • • • 6	19 24 14 31 39 18 7 12 16	45 45 48 50 34 32 22 26 23	3.1 3.0 3.6 3.0 2.4 3.4 3.7 2.9 3.1 3.4	1 12 12 3 2 1	15 18 25 19 26 4 10 17 11
32 33 36 36 37 38 39 40 41	109 48 79 149 193 19 78 104 88	25 14 18 26 12 59 5 22 23 17	13 3 15 16 20 4 5 16 9	10 2 13 16 6 17 4 4 16 8	3 1 2 3 1 	10 11 3 10 5 25 1 12 7 5	6 5 22 22 1 8 3 3	3 1 2 3 3 5 1 1 1	1 2 3 2	2 1 14 5 3	14 7 19 7 33 13 13	4500 5500 4500 3500 4500 4500 5000 6000	4.63 4.49 4.49 4.49 4.93 0.27 4.93 4.93 4.93 4.93 4.93 9	10 6 4 21 2 7 9 2	32 52 37 29 41	3.5 2.5 4.7 3.1 2.9 3.6	2 1 2 1	13 6 12 6 17 ••• 5 7 13
42 43 46 46 47 48 50 51	40 30 168 68 78 44 79 201 77 46	10 7 51 22 15 22 57 23 16	9 7 21 9 19 12 17 44 21 11	7 6 19 9 19 12 16 44 21 11	2	1 23 11 3 2 5 12 5 5	1 21 11 3 2 5 12 1 5	.2		7 1 1 1	8 23 11 13 10 17 41 15 13	8000 7000 4500 5500 5500 5000 5500 6000 5000	4.9 4.00 4.6 4.6 4.7 4.7 4.5 4.5 4.2	1 22 9 4 5 15 7 3	45 52 48 52 48 52 44	3.7 4.1 3.7 3.0 3.5 3.9		3 4 11 3 5 6 13 6 2
52 53 54 55 56 57 58 59 60 61	62 58 146 136 62 121 197 97 98	19 17 43 54 23 17 36 56 31 34	12 9 26 22 14 15 35 55 11	12 9 26 17 10 15 31 49 11	5 4 6	7 8 16 31 8 2 1 19 17	7 8 16 22 5 2 16 14	9 3 1 2 2	••••		11 11 28 22 18 6 22 24 22 24	6500 5000 3500 6000 6000 5500 5000 5000	4.6 4.5 3.5 4.0 4.7 4.0 4.3	7 6 13 32 4 11 13 26 9 8	46 46 44 50 47 45	3.6 3.5 3.0 4.3 3.3 3.8 3.7 3.6		6 4 6 8 5 10 15 6
62 63 65 65 67 68 69 70 71	130 115 9 32 217 **164 36 63 106 161	38 30 46 46 14 23 37	38 30 45 45 14 23 22 32	38 30 ••• 8 44 44 10 21 20 31	···· ··· 1 1 4 2 2 1	···· 1 1 1 ···· 3 5	···· 1 ···	···· 1 1 ···· 2 ···	···· ···· ···· ···		26 21 6 26 24 12 5 13 26	7000 6500 18000 6000 5000 6500 4500 5000	4.7 4.3 4.2 4.1 4.2 4.7 4.2 4.2 4.2 4.3	11 9 19 20 2 13 12 10	57 45 45 38	4.2 4.0 4.3 3.9 2.9 3.5 3.9	···· 2 1 ···· 4	8 9 19 6 3 5 9 17
72 73 74 75 76	**97 111 115 56 74	18 31 24 10 21	12 30 22 9 21	11 26 20 7 13	1 4 2 8	5 1 2 1 	3 1 1	2 1 .1	•••	1	8 17 13 7 10	6500 4500 5000 4500 5000	5.0 3.6 4.3 4.3 4.8	9 12 11 3 11	46	3.1 2.0 4.3 2.5	1	9 15 8 4 7
PH-102,. 1 3 4 5 6 7 8 9 10	*6978 59 *602 **90 70 93 46 6 57 57	1757 17 122 18 21 22 11 4 20 21	9 16	741 6 69 9 10 17 7 7 15 14	175 2 16 7 5 1 2 2	625 8 34 2 5 4 2 4 3	406 21 4 4 1 1 1	122 1 10 1 	97 7 3 1 	216 1 3 1 2	1009 9 85 4 10 14 9 ••• 10 12	5500 3500 5500 4000 5000 7000 5500 5500	4.1 3.1 4.2 5.6 4.6 4.7 4.1 4.2	601 6 33 11 10 8 2 9 6	46 42 42 47 •••	3.6 4.0	13 32 11	6

Table 2. -- CHARACTERISTICS OF HOUSING UNITS, BY BLOCKS: 1960-Con.

				All housir	g units	ay condit	ion and pl	umbing					Occu	pied hou	sing units			
{				Sound	<u> </u>		Deterio				Оv	mer occupie	ed	Ren	ter occup	ied		1.01
Blocks within census tracts	Total popu- lation	Total	Total	With all plumb- ing	Lack- ing some or all	Total	With all plumb- ing	Lack some facil With	or all	Dilap- idated	Total	Average value (dollars)	Aver- age num- ber of	Total	Average con- tract rent	Aver- age num- ber of	Occu- pied by non- white	or more per- sons per
				facil- ities	facil- ities		facil- itics	flush toilet	flush toilet				rooms		(dollars)	rooms		room
11 12 13 14 15 19 20 21 22	9 *399 165 150 156 10 117 154 246 32	5 83 34 26 31 4 26 48 87 7	5 31 22 13 27 20 17 41 7	1 25 11 13 13 20 13 31 6	4 6 11 2 14 4 10 1	34 12 10 4 25 12	10 3 4 4 21 4	21 7 6 4 5	3 2 4 3	18 2 6 34	4 35 22 13 17 18 28 42 4		4.4 4.0 3.8 4.2 4.4 3.5 4.0	1 37 10 13 9 9 7 18 25 3	27	2.6 3.4 2.1 2.6 4.7 4.1 2.5	1 29	44 16 19 19 12 16 25 3
23 24 25 26 28 29 31 32 33	39 106 260 116 70 154 130 5 15 58	10 29 79 22 42 33 2 6 16	36 21 	17 33 18 •••	2 12 2 2 3 3 2	24 7 3 6 10	8 6 1 5 8	12 1 2 1 2	4 4 4 4 4 4 4 4 4 4 4 4 4 4 4 4 4 4 4	1 3 2	12 11 22	6000 6500 5000 11000 8500 9500	5.2	5 16 42 17 11 16 14 •••	37 31 33 30 31 25	4.4	22 28 32	11 22 13 5 14 12
34 35 37 40 41 42 43	**31 **190 15 4 113 *124 60 73 15	8 4 3 28 36 26 26 25 5	14 14	••• ••• •• •• •• ••		···· ··· 11 18 6 17 2	2	 1 .2 4	5	4 E		3500 3500 4000	3.7 3.6 3.5 4.3	•		2.5	22	
45 46 47 48 50 52 53 54 55	34 12 48 62 18 20 28 53	22 4 6			1 2 2 1		32					7500 4 3500 4 5000	4.7	•••	2 2 2 5	5 2.0		5 1 5 5 6
56 57 58 59 60 61 62 64 65	5 40 32 113 128 70 41 42		2 1 3 2 3 7 5 4 4 ••	5 5 6 7 15 7 2 5 6 6					3		1 2 2 2 9 1 7 4 1 7	5 400 5 550 7 500 6 450	0 4 • 2 0 4 • 0 3 • 4 0 3 • 4 0 4 • 1 0 4 • 2 • 4 • 4 • 4		1 3 5 5 3 4 4 0 2	2.02.	- 2 6 2 8 1	5
66 67 68 70 71 72 73 75 76			03 97 •• 66 •• 2	5		1	5 10 7 1 5 5 5 5 7 1 2		3 3 • • 2 1	3	2 4 1 3 5 8 1 5	9 400 5 450 4 450 4 ••• 5 ••• 6 350 350 2 •••	- 3-4 - 4-2 - 4-2 - - - - - - - - - - - - - - - - - -	B 2 7 4	2 4 3 2 1 6 3 4			2231
79 80 83 85 87 88 90 91 92	6: 9 4 10 7 6 11 6	3 1 1 2 2 1 0 3 7 1 2 1 5 2 4 2	2 1 0 7 2 8 9 1 9	7 1 5 2 4 5 1 0 1	7 1 6 5 	1	8 9 7 1 9 1 9 1 2 1 3 1	5 7 2 9 1 7 2 3	2	2	4 1 3 5 6 2 1	0 550 4 600 4 650 8 450 8 350 6 600 15 450 • •	0 4. 0 4. 0 4. 0 3. 0 4. 0 4. 0 4. 0 4. 0 4.	93.39673.	4 6 16 10 9 20 5	33 3 44 43 2 49 3 42 2 53 4 53 4 4	0 4 9 1 0	
94 95 96 97 98 99 100 102	• 9 • 15 • 8 • 3	6 2 6 2 7 1 0 1 2 1	6 8 24	2 5 4 5 24 24 24 2	2 5 5 4 4		6	7 6 1 . 7 . 6 6				23 .	20 4 20 4 20 4 20 4 20 4 20 4 20 4 3	2322.90	8 3 10 3 5 1 4	34 3 62 4 56 5	.9 .3 .2	•••
PH-103. 2 3 4 5	• **13 • *10 • 16 • *13 • *15	0 4 2 3 7 3 2 3 1 3	10 2 52 57 57 50 52	15 1 9 21 2 19	7 1 0 • • • 9 • • 1 • •	•	.7 1 .7 1 24 2 9	7	3		,3 4	17 65	00 4 00 5 00 4 00 4 00 4	9		49 3 48 3 52 3 79 3 91 3	-7 -2 -8 -5 -4	27

Table 2. -- CHARACTERISTICS OF HOUSING UNITS, BY BLOCKS: 1960-Con.

				All housin	ng units	by condit	ion and p	lumbing					Occi	upied hou	sing units		-20-262.00	
Blocks				Sound	_		Deteri	orating			Ow	ner occupi	ed	Ren	ter occup	ied		1.01
within census tracts	Total popu- lation	Total	Total	With all plumb- ing facil- ities	Lack- ing some or all facil- ities	Total	With all plumb- ing facil- ities	Lac some facil With flush toilet	or all	Dilap- idated	Total	Average value (dollars)	Aver- age num- ber of rooms	Total	Average con- tract rent (dollars)	Aver- age num- ber of rooms	Occu- pied by non- white	or more per- sons per room
7 8 10 11 12 13 14 15 16	*150 124 135 63 307 56 50 15 36	34 32 27 22 71 12 10 15	27 31 16 23 26 3 3	27 31 16 23 22 26 3 		7 15 3 24 7 4 8	7 15 3 4 15 3 4 247 4 4 6		2	2 1 21 2 2 2 2 2 2 2 3 2 3 2 3 2 3 2 3 2 3	18 19 20 34 7 4 5	7000 8500 9000 11500 7500 5500 5500	4 • 9 4 • 8 5 • 1 4 • 7 5 • 2 4 • 5 4 • 6 5 • 0 • • • 6	14 14 12 6 10 35 2 3 1 7	89 88 50 54 60 65 	3 4 4 1 7 4 3 4 4 4 9 3 4 4 3 5 4 5 4 5 6 4 4 1 7 4 3 4 5 6 4 1 9 3 5 6 4 1 7 4 3 6 1 1 1 1 1 1 1 1 1 1 1 1 1 1 1 1 1 1	5 1 1 1	14 10 10 35 35 5 1 2
17 18 20 21 23 25 25 26	19 94 103 132 62 *261 74 33 **188 149	3 24 38 46 21 69 21 60 5	••• 22 31 29 6 40 9 5 31 26	22 31 29 6 40 9 51 24	2	25 15 28 11 7 20 8	25 15 28 11 7 15 8	•••• ••• ••• 5		2 4 1 1 9 1	21 16 22 30 7 28 24	6500 7000 8000 8500 8500 8500 9000 6000	4.3 4.7 4.8 5.0 4.6 4.4 4.7 4.5	3 18 21 9 37 14 25 11	68 55 43 64 63 48 54	3.6 2.1 3.7 4.0 3.9 2.8 3.5	4 2 1 	8 6 11 5 14 4 3 9 11
27 28 30 31 32 33 34 36	51 101 125 80 92 119 70 107 84 72	14 34 18 29 36 17 25 21 23	5 15 20 9 7 21 14 13 20 9 7 21 15	5 13 19 7 19 13 13 20 14	2 1 2 1	4 16 13 20 15 3 11 1 8	3 15 13 20 14 3 9 1 5	1 1 1 1 1 2 2		5 3 1 9 2	4 22 20 4 12 22 13 17 11	5000 7000 5000 7000 6000 6500 6000	• 2 9 • 3 0 2 2 8 4 • • • • 0 2 2 8 4 • • • 4 • • 8 4 • • 8 8	9 9 12 14 13 12 4 8 10 6	46 66 53 46 53 52 45 50 52	3.7 3.9 3.4 4.1 3.7 3.6 4.1 3.7	1	6 7 11 9 10 9 7 11 4 7
37 38 39 40 42 43 45 45 46 47	**67 95 137 52 9 18 14 43 96 12	15 22 41 23 49 58 30 5 30 5	12 16 25 12 ••• 4 5	12 15 25 8 •••, 2 ••• 4 5	1 4	3 6 7 7 4 13 20 •••	3 6 6 2 • 5 4 3 20 •		1 5	94 94 11 5	11 12 15 4 5 3 15	5000 5500 12000 5500 11500	4.3 5.1 4.4 2.7 4.4 4.5	4 9 26 8 5 14 13	48 51 39 56 64 62	3.7 3.3 2.4 3.6 3.1 4.3	2	5 8 14 5 ••• 2 4
49 51 52 53 54 56 57 58	23 121 88 115 90 108 45 136 148 22	6 28 26 27 28 21 11 33 64 8	4 4 1 7 3 4 2 7	4 4 7 3 3 4 32 7	••••	15 20 26 21 16 7 22 22 1	14 18 24 16 7 22 15 1	2 2 1 4	1	2 9 1 2 1 7 10	· 4 25 20 22 16 10 12 46 5	4500 4500 5000 5000 7500 6500 14000	4.68 4.66 4.66 5.7 4.4 3.4 4.0	2 2 3 4 4 4 4 20 15 3	 52 54	4.2 3.5		1 9 9 11 12 12 6 2
59 62 63 64 65 66 68	107 *81 88 27 65 99 112 30 86	31 29 21 16 23 29 11 24	14 20 13 6 16 11 13 2 11	14 20 13 6 16 10 12 2 10	· · · · · · · · · · · · · · · · · · ·	16 6 8 11 12 7 11	15 6 8 11 12 7 6	1		1 3 1 4 2 2	15 14 12 5 10 10 10 11	6500 10000 9500 7000 6500 6000	4 • 2 8 9 2 5 4 • 5 • 5 4 • 9 7 4 5 • 5 4 • 9 7 4 5 • 5 4 9 7 4 5 • 5 4 9 7 4	16 8 1 1 11 17 12	51 68 59 78 46 41	3.7 3.4 3.6 3.5 3.8 3.2	1	6 3 5 4 12 10 1 9
PH-104 2 3 4 5 6 7 8 9	*4231 96 16 130 72 86 55 26 74	1143 21 59 32 25 12 12 14	742 21 35 6 3 17 2 1	732 21 3 25 6 3 17 2 1 	10	235 ••• 15 14 5 7 5 8	187 ••• 4 9 5 6 4 8	32 6 4 1 1	16 1 4 3 1	166 ••• 11 8 4 3 1 6	739 20 4 25 11 12 17 6 5 8	8000 8000 6000 6000 10000 5500 6000	4 • • • • • • • • • • • • • • • • • • •	290 1 9 16 8 9 5 2	45 32 34 22 40 38	3.4 2.8 2.6 2.8 3.1 3.6	652 20 4 33 27 18 26 8 7 11	327 B 10 12 6 5 5 2 7
10 11 12 13 14 15 16 17 19 20	3 66 53 147 43 *81 142 53 8 63	3 15 16 45 11 23 27 11 4 19	. N N N N O + O + . M	22 22 64 4 4 3	• • • • • • • • • • • • • • • • • • •	11 7 13 3 14 16 4	10 3 11 3 10 15 2	1 4 2 ••• 1 1 ••• 2	4		13 10 10 7 6 4 8	6000 4500 6000 5000 6000 7500	4.7 4.037 5.7.0 4.0 7	5 30 2 11 20 1 5	23 36 52 45	3.2 2.7 2.9 3.7 3.4	13 15 40 2 .2	8 15 .5
21 22 23 24 25 26 27	20 40 158 169 259 88 28	4 18 46 58 71 23 11	11 18 47 33 12 6	11 18 45 32 12 6	2 1	6 26 5 14 6 4	5 23 4 13 6 4	1 3 1 •••	- • • • • • • • • • • • •	1 2 6 24 5 1	9 33 27 39 13 7	9000 5500 7000 5500 6500 5500	4.6 4.2 4.5 4.8 3.3	3 10 24 26 9 2	55 46 41 36	4.1 2.9 3.0 4.0	4 2 3 4	7

Table 2.-CHARACTERISTICS OF HOUSING UNITS, BY BLOCKS: 1960-Con.

				All housin	ng units	by condit	tion and p	lumbing				1400 - 1700 - 1 91	Ocer	upied hou	sing units			
-				Sound				orating			Ow	ner occupi		,	ter occup			1.01
Blocks within census tracts	Total popu- lation	Total	Total	With all plumb-	Lack- ing some	Total	With all plumb-	some	king or all ities	Dilap- idated	Total	Average value	Aver- age num-	Total	Average con- tract	Aver- age num-	Occu- pied by non-	1.01 or more per- sons
				ing facil- ities	or all facil- ities		ing facil- ities	With flush toilet	No flush toilet			(dollars)	ber of rooms		rent (dollars)	ber of rooms	white	per room
28, 29 30 31 32 33 34 35 36 37	89 67 102 155 57 4 84 50 21 76	21 19 23 38 20 1 21 17 6 24	9 16 17 29 19 ••• 21 17 6 24	7 14 16 29 19 19 21 17 6 24	221	2 1 3 5 1	2 5 		· · · · · · · · · · · · · · · · · · ·	10 2 3 4	12 15 8 31 15 18 12 5 20	5000 9500 7500 13000 11000 13000 13000	4.0 3.9 4.4 5.1 5.1 4.7 4.4 5.0 5.0	7 4 14 5 1 3 4 3	43 48 43 	4.0 3.7 4.2	6 26 36 16 21 16 5 23	8 10 9 3 7 2 1 3
38 39 40 42 43 45 45 47 48	69 63 103 43 78 216 203 148 64	20 18 25 12 13 18 44 45 46 19	20 18 25 12 13 17 44 45 46 19	20 18 25 12 13 17 44 45 46 18	···· ··· ···	· · · · · · · · · · · · · · · · · · ·	···· ··· ···		· · · · · · · ·		17 15 12, 12 16 35 35 31	9000 10000 8500 15000 17000 10000 8000 7000 11000	5.2 5.0 5.1 5.7 5.8 5.1 4.9 4.4 5.4	2 2 8 1 6 9 1	64 52 71	4.6 3.7 4.7 	18 16 22 12 12 17 41 42 32 17	4 5 1 6 19 16 10 1
49 50 51 52 53	94 113 102 38 62	21 26 35 9 16	21 26 22 7 11	20 26 22 7 11	1	*** 8 *** 4	8 	• • • • • • • • •	••• ••• •••	5 2 1	19 23 27 5 13	9500 10500 7000 11000 6500	5.3 5.2 4.3 5.2 4.3	1 6 3 2	50	3.3	20 24	7 5 1 5
PH-105 1 2 3 5 6 7 8 9	*4694 16 63 40 91 125 29 53 10	1238 3 11 26 40 7 13 3 7	323 5 4 3 2 3	271 5 1 3 2 2	52 ••• ••• 1	453 5 9 20 2	278 5 4 7 17 17	72 ••• 1 2 1 1	103 1 1 1 3	462 ••• 13 17 3 4 •••	741 6 9 15 20 6 7	5000 11500 4000 8000 4500 3500 6000	4.4 5.8 4.5 4.5 4.7 4.7	379 ••• 5 2 6 15 1 5 •••	31 28 	3.4 3.6 2.2 2.9 4.2	982 2 1 3 34 7 12	430 5 3 12 4 5
10 11 12 16 17 18 20 22 23	69 41 **20 89 16 8 5 20 52 21	14 7 5 2 4 2 4 2 5 11 9	5 3 1 3 5 5	5 2 3 1 1	1 1 4	2 2 1 8 • • • • 1 4 3	11 5 	•••	2 1 3 1 1	7 2 3 13 2 6	9 3 11 4 9 7	5500 6000 4500 3500	5-1 3.9 4.7 4.0	5 4 11 •••• 11 ••••	26	3.2	14 7 4 11 5 10 9	7 4 11 ••• 2 4, 1
24 25 27 28 29 30 31 33 34	38 78 20 45 21 30 101 15 49 81	18 21 9 10 8 13 21 9 19 24	23 23 20 10 28	••• 2 2 2 4 ••• 5 2 2 8	1 1 5	692337752 192 192	4 1 2 2 N 4 4 2 8 6	2 1 1 1 1 1 1 2	2 6 2 5 4	12 10 4 5 3 6 6 5 4 4	13 14 8 7 5 6 12 6 13 18	3500 4000 10000 4500 9000 4000 6000 7500 4000 4500	4.5 4.0 3.8 4.6 3.5 5.3 4.5 3.6 3.7	1 6 2 2 5 7 1 4 4	19 19	4.5	14 20 8 9 7 10 18 7 17 21	2 6 1 3 1 3 1 2 1 3 7
35 36 37 38 39 40 41 42 44 45	86 15 105 72 113 11 57 112 103 112	19 7 32 35 5 13 22 21 25	1 6 10 6 1 6	1 6 9 6 1 6 1 3 8	1 1 1	9 9 8 8 ••• 2 4 10 3	4 ••• 8 5 ••• 1 4 8 2	2 3 2 	5 1 1 1	9 5 17 11 21 4 5 17 7 13	14 6 19 11 21 10 16 13	4000 3500 4000 3500 3500 3500 3500 5500 4500	4 • 1 3 • 7 4 • 0 5 • 4 4 • 1 • • • 4 • 3 4 • 0 5 • 0 5 • 0 3 • 9	5 1 9 15 5 3 2 6 6 11	30 44 25 30	3.6 3.1 3.5 3.6 3.5 4.2 4.0	26 25 4 10 22 19	9 10 33 13 14 10 9
46 48 50 51 54 55 56	19 86 14 13 *74 **10 *246 *72 74 58	10 25 8 6 22 3 72 20 23 18	5 12 1 9 1 6	5 12 9 1	1	2 7 1 23 2 2 11	7 21 1 25	1 ••• 1 ••• 1 ••• 3	1 1 1 1 1 1 3	3 67 17 40 18 20	3 9 4 2 9 26 11 9 13	5000 4000 4000 5000 5000	4.9 4.8 4.1	3 13 1 2 12 12 31 8 9 5	41 26 28 30 37	2.8 2.8 3.1 3.1 3.9 3.4	4 3 20 52 18 19	1 5 1 9 ••• 24 8 5 5
57 58 59 60 61 62 63 64 64 64	94 96 77 104 95 30 68 35 54 120	23 20 18 27 22 7 18 10 19 24	4 11 22 7 2 5 3 6 4	391 1072 5363	1 2 	18 7 10 10 12 5 10 6 8 3	N 5 5 5 9 4 5 4 6 2	4 22 3 2 1 3 1	11 1 2 2 1 1 1	1 2 5 3 ••• 5 1 5 17	12 12 8 18 6 10 8 12 14		3.7 4.6 3.9 4.8 4.4 4.3 4.4 4.3 4.4 4.9 4.2 4.2	9 7 9 13 13 7 25 7	31 27 25 35 20 20	2.8 4.1 3.2 3.4 3.8 2.7 4.2 4.4	13 16 27 20 6 17 9	12 8 7 9 11 2 7 3 13

Table 2.—CHARACTERISTICS OF HOUSING UNITS, BY BLOCKS: 1960—Con.

<u> </u>				All housin	g units.	by condit	ion and pl	umbing	ويترور كالاحكار بال		<u></u>		Öccu	pied hour	sing units			
 ·				Sound			Deterio	orating			Ov	ner occupi	ed	Ren	ter occup	ed		1.01
Blocks within census tracts	Total popu- lation	Total	Total	With all plumb- ing facil- ities	Lack- ing some or all facil- ities	Total	With all plumb- ing facil- ities	Lack some facili With flush toilet	or all	Dilap- idated	Total	Average value (dollars)	Aver- age num- ber of rooms	Total	Average con- tract rent (dollars)	Aver- age num- ber of rooms	Occu- pied by non- white	or more per- sons per room
67 68 70 71 72 73 74 75 76	58 88 40 60 72 59 88 81 89 84	17 10 15 14 15 21 17 20	1 4 8 6 4 9 9 4 1	1 ••• 5 4 8 5 3 1	1 3 1 1 1 1 4 1 3	6 97 57 11 12 7 12 5	6 5 6 1 5 2 9 2 8 3	3 1 2 5 2 3	••• 1 3 2 4 1 5 1 2	10 4 2 1 •••• 1 1 1	11 10 5 12 11 9 12 12 12 11 17	4000 4000 4500 4500 4500 4000 4000 4000	4 • 1 4 • 4 4 • 0 4 • 4 4 • 6 4 • 4 4 • 8 3 • 8 4 • 4 3 • 8	4 64 336 6363	32 28 32 29	3.5 3.3 3.8 4.2	14 14 14 14 14 18 15 16	4 10 5 5 8 5 10 10 10 9
77 78 80 83 84 85	86 22 86 36 74 45 67 71	22 8 19 11 13 14 14 14	7 26 6 3 9 5 7	52 14 32 7 4 7	2 2 3 1 2 1	10 4 1 2 5 5 9 6	4 1 ••• 3 6 4	3 2 1 1 2	3 1 1 1 2 1 2	5 2 3 5 	19 5 12 8 12 13 10 14	3500 5500 4000 4000 4500 5000 5000	4.5 4.6 4.3 3.8 4.5 4.4 5.1	3 6 2 1 	36	3.2	22 7 14 7 8 13 7 3	4 9 9 2 6 6
PH-106 1 2 3 4 5 8 9 10 11	*7647 28 44 63 39 5 13 7 6 160	2027 7 13 14 13 2 4 4 1 52	1729 3 7 9 11	1722 3 7 8 10 32	7	222 1 3 2 10	212 1 3 2 10	8	2	76 3 2 	1522 2 4 6 10 32	9000	4.7 4.8 4.5 4.0	358 5 9 7 3	70 68 73	4.0 4.2 4.0 	•••	464 2 6 2 13
12 13 15 16 17 18 20 21	46 *143 116 168 123 104 244 102 178 117	13 40 33 44 18 27 50 20 32 20	20 32	27 26 44 18 27	1	7855	765	2 		4 2 	11 26 23 30 16 24 45 18 29 17	15500 9000 6000 7500 8000 8000 8000	4.7 5.2 5.1 5.0 5.0 5.0 5.1 5.0	1 12 4 1 1 5 1 3 3	64		2	12 10 6 17 8
22 23 25 26 27 31 32 33	129 115 139 122 518 14 12 89 60 70	26 23 31 22 193 3 24 15 19	162 ••• 22 14	31 22 161 22 14	· · · · · · · · · · · · · · · ·	25 1 1	1	···· ··· ··· ··· ···		···· ··· ··· ···		8000 8500 9000 9500 10500 10000	5.0 5.1 4.8 5.3 5.5	2 3 2 42 3 42 3 4	59		5	8 12 10 26
34 35 37 38 39 40 41 42 43	109 110 4 255 203 15 3 117 113 16	47 5 26 34	22 60 24 4 23 19	22 60 24 4 22 19		12 11 23 1 1 13 13 10 2	11 23 1 12 10			5	28	9000 7500 5000 5000	4 • 6 • 4 • 9 • 5 • 2 • • • • • • • • • • • •	1			2 4 0 9 3	9 1 18 12 1 . 1
44 45 46 47 50 51 52 53	108 84 222 9 82 47 87 96	31 26 63 24 11 21 21	26 24 60 23 10 21 21	25 24 60 23 10 21 21	1	23	52				21 19 51 21 11 21 10	9000 8000 7500 8000 10000 8000 8000	5.0 4.4 5.0 4.7 4.9 4.6 4.6			3 3.1	9	6 8 3 2 6 8
55 56 57 58 60 61 62 63 64	72 38 30 24 65 65 27 51	17 10 19 19 20		17 0 10 8 8 11 5 13 7 0 20								4 9000 9 9000 5 9500 1 11500 1 •• 5 8500	4 + 2 4 + 2 4 + 2 4 + 6 4 + 6 5 + 5 6 + 2 			7 2.	2	
65 66 68 70 71 72	29 22 25 49 36 26											0 ** 9 ** 6 ** 5 ** 1 **	3.4 3.3 3.0 3.2 3.6 3.6					

Table 2. - CHARACTERISTICS OF HOUSING UNITS, BY BLOCKS: 1960-Con.

["Total population" contains no persons in group quarters unless preceded by asterisk: one asterisk (*) denotes less than 10 percent; two asterisks (**), 10 percent or more]

				All housir	units	by condit	ion and p	lumbing					Occu	pied hou	sing units	همهریو بعد		
				Sound	1			orating			Ow	ner occupie		·	ter occupi	ied ·		1.01
Blocks within census tracts	Total popu- lation	Total	Total	With all plumb- ing	Lack- ing some or all	Total	With all plumb- ing	Lacl some facil With	or all	Dilap- idated	Total	Average value (dollars)	Aver- age num- ber	Total	Average con- tract rent	Aver- age num- ber	Occu- pied by non- white	or more per- sons per
				facil- ities	facil- ities		facil- itics	flush toilet	flush toilet			(donara)	of rooms		(dollars)	of rooms	witte	room
73 75 76 77 80 81 82	118 176 **208 97 64 **135 119 63 102 33	23 39 44 20 31 32 17 33 12	23 38 42 23 15 27 6 4 15 11	23 38 423 14 27 6 4 15 11	1 	1 1 5 4 10 11 12 1	1 1 5 3 10 10 12 1	••••	1	1 ••• 16 2 6	20 33 23 10 19 15 11 24	8500 8500 9000 20000 16000 11000 12500 14000 21000	5.880 4.80 4.5.1 5.1 5.1 5.1 4.5	3 4 10 11 14 6 8	60 67 65 50 52	3.7 3.7 4.3 3.7 3.8 3.0		8 10 12 4 4 9 3 3 2
83, 84 85 90 91 92 93 94	16 15 8 25 11 21 13 11 100 104	323516433322	5 33 22	5 33 22		3	2 	1		2	5 32 21	8000 9000	3.6 4.6 5.1	4				2 2 2 7
95 96 98 99 100	7 62 39 110 57	2 16 10 23 12	16 10 23 12	16 10 23 12	•••	• • • • • • • • •			•••		16 8 21 12	8500 11000 12000 11000	4•8 5•0 6•0 5•7	•••	· · · · · · · · · · · · · · · · · · ·	•••	· • • • • • • • • • • • • • • • • • • •	2 4 5 3
PH-107 2 3 4 5 6 7 8 9	*5210 120 94 71 117 65 22 96 51 89	1486 37 32 20 67 18 8 29 14 20	1317 34 28 20 42 15 7 23 3	1316 34 28 20 42 15 7 23 3 10	1	159 3 4 24 3 1 6 10	156 3 4 23 3 1 6 10	.1 1 	2	10 1 1 	1109 28 25 13 24 15 8 22 9 16	10000 10500 8000 7500 9000 8500 9000 8500 7500 7500	5 • 1 4 • 6 4 • 3 4 • 7 4 • 3 5 • 1 5 • 0 4 • 7 4 • 8 4 • 7	291 8 5 7 27 3 5 3 4	76 57 51 71 65 80	4.1 4.0 3.6 3.7 3.1 4.8	.7	233 6 5 1 2 ••• 4 4 6
10 11 13 14 15 16 18 19	*128 *14 48 109 88 77 132 50 81 36	27 3 16 27 20 19 51 18 28 11	7 11 22 19 16 20 13 25 11	7 11 22 19 16 19 13 25 11		19 5 5 1 3 28 4 1	19 5 5 1 33 27 4 1			1 	21 6 22 17 16 26 15 22 8	7500 9500 9500 9500 14500 7500 10000	4.7 4.5 5.1 5.6 4.9 5.1 4.2 4.4 4.4	4 8 5 3 21 3 6 3	49	3.8 4.6 3.0 4.0	· · · · · · · · · · · · · · · · · · ·	9 4 5 5 4 4 1 2
20 21 23 24 25 26 27 28 31	41 5 54 48 56 82 **71 77 95	14 17 11 300 17 31 16 18 23	16	13 17 11 30 17 31 16 11 22		1				····	14 13 5 4 10 14 10 11	9000 8000 9000	5.0 5.3 4.6 5.1 5.0 4.7 4.5 5.3	*** 3 5 18 6 14 6 6 3	80 85 72 97 73 56	4.2 4.7 3.2 3.8	···· ··· 1	1 1 3 8 2 5 ••••
32 33 35 36 37 38 39 40 41	79 84 67 75 80 78 78 78 68 87 110	20 20 20 20 20 20 20 21 20 21 20 21 20 21	20 20 18 20 20 20 17	19 20 20 18 20 20 20 20 20	····	1 ••• 2 1 ••• 1 3 1	2 1 3	· · · · · · · · · · · · · · · · · · ·		····	17 17 14 17 13 16 18 13 18 23	9000 10000 8000 8500 8000 7500 7500 9000	5.3 5.1 4.8 5.3 5.2 5.2 6.3	7 4 7 4 2 8 7 4 2 8 8	77	5.0		
42 45 46 47 48 50 51 52	32 89 11 97 *132 55 47 56 95 73	20 4 24 34 12 14 11 33	20 24 28 11 13 11 33	24 28 11 13 11 33	····		6 1 		····		9 19 18 26 12 12 12 11 18 20	9000 11500 13000 11000 11000 11000 9500	5 • 4 4 • 9 5 • 7 5 • 5 5 • 6 5 • 9 5 • 3					5 8 2 3 4
53 54 56 58 58 59 60 61 62	55	15 24 20 20 20 20 17 14	15 24 20 20 20 20 17 14	15 24 20 20 20 20 17 14	· · · · · · · · · · · · · · · · · · ·					····	16 11 17 16 13 18 16 13 6 23	8000 7500 7500 7500 7500 8000 11500 18500	5.4 5.0 4.8 5.2 5.2 4.6 5.2 5.2 5.2 5.2 5.2 5.2 5.2 5.2 5.2 5.2			4.	3	3 4 7 5 1 1 2 2

ALL TAKE

South States

Table 2.-CHARACTERISTICS OF HOUSING UNITS, BY BLOCKS: 1960-Con.

		×.=.=	3 <u></u>	All housi	ng units	by condit	ion and p	lumbing					Oce	upied hou	sing units			
DI 1				Sound			Deteri	orating			Ow	vner occupi	ed	Ren	ter occup	ied		1.01
Blocks within census tracts	Total popu- lation	Total	Total	With all plumb- ing facil- ities	Lack- ing some or all facil- ities	Total	With all plumb- ing facil- ities	Lac some facil With flush toilet	or all	Dilap- idated	Total	Average value (dollars)	Aver- age num- ber of rooms	Total	Average con- tract rent (dollars)	Aver- age num- ber of rooms	Occu- pied by non- white	or more per- sons per room
63 65 67 68 69 70 71 72 73	42 60 58 85 84 84 84 84 22	11 18 19 21 20 20 24 19 20 8	10 17 19 20 20 23 19 20 8	10 17 20 20 23 19 20 23 8		1	1			···· ··· ···	9 12 18 15 20 19 18 19 20 8	9000 16000 11000 9000 9000 12000 10000 10500 20000	5.0 5.5 5.1 5.2 5.2 5.2 5.2 5.2 5.2 5.2	2 2 5 1 4 	64	4.4	1 • • • • • • • • • • • • •	341 41 51 52 **
74 75 77	162 82 12	47 29 4	47 29	47 29	••••					••••	45 24	18500 17000	5.9 5.4	1 5 •••		4.4	i •••	5 .4
PH-108 1 2 3 4 5 6 7 8 9	3919 146 80 97 13 162 141 58 46 53	1049 48 21 22 37 37 14 13 14	876 16 13 16 24 24 24 13 9	866 16 13 15 24 24 13 9 4	10	152 28 8 5 13 13 1 1 4 10	136 25 8 4 13 13 13 14 8	7 1 2	9 2 1 	21 4 	762 26 19 20 24 24 26 11 8 11	8500 6000 7000 6500 6500 10000 9000 8000	4.6 4.1 4.5 4.8 4.6 4.4 5.2 5.0 4.5	232 18 1 2 13 7 3 5 3	71 50 61 64	3.9 3.7 4.5 4.1 4.4	7 2	256 8 7 6 13 10 3 2 3
10 11 12 13 14 15 16 17 18 19	42 153 178 197 202 61 55 65 40 188	17 41 43 45 43 20 15 22 12 39	17 36 37 44 19 15 22 12 37	17 36 37 43 41 19 15 22 12 37	1	5 6 1 2 1	4 6 1 2 1		· · · · · · · · · · · · · · · · · · ·		11 34 39 36 14 9 12 11 33	10000 6000 6500 11000 10000 9000 10000 7000	4.9 4.8 4.7 4.9 4.9 4.8 4.6 4.5 4.6 5.0	2 6 4 5 7 4 6 8 1 4	69 217 66 59 59	4.3 5.0 4.7 3.8 3.1		1 9 16 12 17 3 4 6 3 11
20 21 23 23 24 25 26 27 28 29	174 180 155 40 81 84 75 81 78 89	40 40 41 21 23 22 19 26 26	40 40 44 13 19 21 15 20 14	40 40 44 13 18 19 15 18 14	···· ··· 1 2 ···	2 7 4 5 11	···· 2 6 4 ··· 3 5	· · · · · · · · · · · · · · · · · · ·	···· ···· ··· ···	···· ··· ··· ··· ··· ··· ··· ··· ··· ·	34 34 35 9 11 13 17 15 21 17	7000 7000 6500 8000 9000 6000 6000 7500 5500 6500	4.9 4.3 4.1 4.8 4.8 4.8 4.8 4.2 4.3 3.9 4.9	5 6 8 1 8 8 3 3 3 6	66 65 54 58	4.8 4.2 3.9 3.6 3.5 3.5	••••	11 17 8 1 8 6 4 9 3 6
30 31 32 34 35 36 37 38 39	50 150 62 93 155 62 83 63 61 5	18 42 18 29 45 18 23 17 16 2	18 40 18 17 45 12 17 17 16	18 40 18 17 44 12 17 17 16	1	· · · · · · · · · · · · · · · · · · ·	 6 3 		· · · · · · · · · · · · · · · ·	2 5 1 3	12 29 16 24 12 16 9 11	11500 8000 9000 17000 23000 16500 16500	4.5 4.3 4.9 4.9 6.0	1 10 2 12 18 5 7 7 7 5	58 143	4.2 3.6 3.8 4.4 3.7 4.1 4.0		1 8 3 7 10 3 7 1 3
40 41 42 48	12 61 6 42	3 23 3 14	20 13	18 13	2	3	 3 1				18 	11000	4.4	3		3.3		2
PH-109 1 2 3 4 6 7 8 9 10	*3430 11 7 11 3 11 6 1 2 6	1096 4 2 2 4 3 1 2 5	994	980 	14	63 2	49 2	6	8	39	804	13500	5.2	180	75	4.1		
11 12 13 15 16 17 18 19 20 21	59 8 38 10 311 60 1 17 12 40	20 1 12 100 15 1 8 4 12	20 11 94 13 9	94 13 5		···· 1 ···· 5 ··· 2 ··· 3	···· 1 ··· 5 ··· 2 ···	•••	· · · · · · · · · · · · · · · · · · ·	···· ···· 1 2 ···· 1 ····	7 9 70 11 5	11500 10500	5.3 5.3 4.8	13 1 17 3 2 5	66	•••		6
22 23 24 25 26 27 29	127 18 11 47 11 21 7	45 7 4 9 5 4 3	43 4 3 3		2	2 2 3 1	1 2			1 3 1 	39 2 5 3	· · · · · · · · · ·	3.6	3 4 2 2				

Table 2. - CHARACTERISTICS OF HOUSING UNITS, BY BLOCKS: 1960-Con.

		<u></u>		All housir	ng units	by condit	ion and p	lumbing					Occu	ipied hou	sing units			
				Sound			·····	orating			Ow	ner occupie	d	Ren	ter occupi	ed		1.01
Blocks within census tracts	Total popu- lation	Total	T to l	With all plumb-	Lack- ing some	T-1-1	With all plumb-	Lac some facil		Dilap- idated	Total	Average value	Aver- age num-	Total	Average coл- tract	Aver- age num-	Occu- pied by non-	or more per- sons
			Total	ing facil- ities	or all facil- ities	Total	ing facil- ities	With flush toilet	No flush toilet		Total	(dollars)	ber of rooms	TOLAI	rent (dollars)	ber of rooms	white	per room
30 31 33 35 36 38 38 39	30 47 402 212 10 74 68 17	12 15 17 5 31 25 5	12 15 17 17 2 4 30 16 5	12 15 17 17 1 4 28 16 5	1	2 1 9 •••	2 1 1 7	· · · · · · · · · · · · · · · · · · ·	••••	1	9 15 15 11 3 4 15 17 1	27000 24000 26000 13500 7000	5.47 5.97 	3 4 1 1 11 4 4	···· ··· 69	*** *** 3*8	· · · · · · · · · · · · · · · · · · ·	1 3 3 2
41 42, 43 45 46 47 48 49 50	19 90 51 ••• 12 **14 24 31 31 359	7 25 11 3 1 8 8 2 18	7 15 8 8 8 8 	6 14 7 8 8 	1	3	2		1	7 3 2	4 12 7 7 6 	14000 8500 7500	4•4 6•3 ••• 4•4 4•2 •••	3 12 2 1	· · · · · · · · · · · · · · · ·	4 • 2	,1 1 • • • • • • • • • • • •	7 2 1 3 2
51 52 54 56 57 59 60 66 67	72 45 12 9 16 8 11 16 7	17 19 4 5 4 9 12 5	16 9 5 8 11 5	16 8 5 8 11 5	1	1 3 1	1 2 1		1	7	17 13 4 2 3	7500	4 • 3 4 • 5 • • • • • • • • • • •	4	····			6 1
68 69 70 71 73 73 75 75 79	6 13 94 25 27 23 32 11 2	3 35 10 9 11 15 4 1	32 10 9 11 15	28 10 9 11 15	4	3	···· ····	· · · · · · · · · · · · · · · · · · ·	2	· · · · · · · · · · · · · · · · · · ·	···· 26 7 7 8 12 ···	9000 12000 12000 11000	3.2 4.6 5.7 4.0 4.8	7 7 2 2 1 3	77	4.1		···· 7 ··· 1 2 ··· 2 ···
80 81 83 84 85 86 86 87 88 89	7 81 93 70 49 19 14 41 45 52	4 28 23 15 6 3 11 19 20	28 28 23 15 6 11 19 20	28 28 23 15 6 11 19 20	· · · · · · · · · · · · · · · · · · ·		····			· · · · · · · · · · · · · · · · · · ·	20 24 16 13 6 ••• 9 16 15	9500 10500 10000 9500 9500 12000 10000 9000	5.1 5.2 5.1 5.0 5.3 6.1 5.1 5.3	1 2 2 1 3				4 3 2
90 91 92 93 95 96 96 98 99	54 41 47 45 26 ••• 28 41 104	14 13 12 14 14 14 8 1 21	14 8 ••• 8 12	14 13 12 14 14 8 8 12 21	· · · · · · · · · · · · · · · · · · ·	· · · · · · · · · · · · · · · · · · ·	····				12 11 10 12 12 7 7 12 19	10000 11000 11500 10000 11000 11000 15000 13000 14000	5.1 5.5 4.9 5.4 5.0 5.3 6.0 6.2 6.4	2 1 1 1 1 1 1 1 1 2	 	···· ···· ····		2 1 2 3 1 2
100 101 104 106 113 114 115 116 117	61 29 2 26 28 8 95 133 97 100	15 10 1 6 3 25 28 31 27	6 6 25 27 29	15 10 6 6 25 27 29 26	· · · · · · · · · · · · · · · · · · ·	· · · · · · · · · · · · · · · · · · ·	···· ··· ··· ··· ···				13 9 4 5 23 27 22 24	14000 27000 10000 12500 12500 11500	5.2	5	65	4.4		4 ···· 2 2 ··· 1 7 2 1
PH-110 1 2 5 9	56 28 14 11 3	2	3	14 8 3 	1 1 	4 2 2	2				11 4 4	23000		6 5 1 		3.8		1 .1

U.S. CENSUS OF HOUSING: 1960

Series HC(3)-11

CITY BLOCKS

Tucson, Ariz.


Prepared under the supervision of WAYNE F. DAUGHERTY, Chief Housing Division



١

U.S. DEPARTMENT OF COMMERCE Luther H. Hodges, Secretary

BUREAU OF THE CENSUS Richard M. Scammon, Director (From May 4, 1961) Robert W. Burgess, Director (To March 3, 1961)





BUREAU OF THE CENSUS

RICHARD M. SCAMMON, Director (From May 4, 1961) ROBERT W. BURGESS, Director (To March 3, 1961)

A. Ross Eckler, Deputy Director HOWARD C. GRIEVES, Assistant Director CONRAD TAEUBER, Assistant Director MORRIS H. HANSEN, Assistant Director for Statistical Standards CHARLES B. LAWRENCE, JR., Assistant Director for Operations WALTER L. KEHRES, Assistant Director for Administration CALVERT L. DEDRICK, Chief, International Statistical Programs Office A. W. VON STRUVE, Acting Public Information Officer

Housing Division-

11

WAYNE F. DAUGHERTY, Chief DANIEL B. RATHBUN, Assistant Chief BEULAH WASHABAUGH, Special Assistant MILTON D. LIEBBERMAN, Chief, Coordination and Research

Decennial Operations Division—GLEN S. TAYLOR, Chief Electronic Systems Division—ROBERT F. DRURY, Chief Field Division—JEFFERSON D. MCPIKE, Chief Geography Division—WILLIAM T. FAY, Chief Population Division—HOWARD G. BRUNSMAN, Chief Statistical Methods Division—JOSEPH STEINBERG, Chief

Library of Congress Card Number: A61-9347

SUGGESTED CITATION

U.S. Bureau of the Census. U.S. Census of Housing: 1960. Vol. III, City Blocks. Series HC(3), No. 11. U.S. Government Printing Office, Washington, D.C., 1961.

For sale by the Superintendent of Documents, U.S. Government Printing Office, Washington 25, D.C. or any of the Field Offices of the Department of Commerce – Price 40 cents.

Table 1.-CHARACTERISTICS OF HOUSING UNITS, FOR THE CITY: 1960

Subject	Number	Percent	Subject	Number	Percent
All housing units	69,048	100.0	Occupied housing unitsCon.		
CONDITION AND PLUMBING			COLOR		•
Sound	60,817 59,469 1,348	88.1 86.1 2.0	White Nonwhite	60,794 2,509	96.0 4.0
Lacking some or all facilities Deteriorating	6,106	8.8	PERSONS PER ROOM		
With all plumbing facilities Lacking some or all facilities With flush toilet No flush toilet	1,421 978	6.8 2.1 1.4 0.6	1.00 or less 1.01 or more	54,059 9,244	85.4 14.6
Dilapidated	2,125	3.1	AVERAGE NUMBER OF ROOMS		
Occupied housing units	63,303	100.0	Owner occupied	4.9 3.5	• • •
TENURE			VALUE AND RENT		
Owner occupied Renter occupied	42,307 20,996	66.8 33 . 2	Average valuedollars_dollars_dollars_dollars_dollars_dollars_dollars_dollars_dollar	12,900 70	

NOTE .-- On the map for Tucson, approximately 3,760 blocks are identified.

Table 2. - CHARACTERISTICS OF HOUSING UNITS, BY BLOCKS: 1960

			<u></u>	All housi	ng units	by condit	ion and p	lumbing					Occi	upied hou	sing units			
				Sound			Deteri	orating			Ow	ner occupi	ed	Ren	ter occup	ied		
Blocks within census tracts	Total popu- lation	Total	Total	With all plumb- ing facil- ities	Lack- ing some or all facil- ities	Total	With all plumb- ing facil- ities	some	king or all lities No flush toilet	Dilap- idated	Total	Average value (dollars)	Aver- age num- ber of rooms	Total	Average con- tract rent (dollars)	Aver- age num- ber of rooms	Occu- pied by non- white	I.01 or more per- sons per room
1 2 3 5 7 8 14 15 23	*658 **102 9 4 3 15 **49 7 2	366 84 3 1 13 19 7 3	293 5 13 19 7	213 5 13	80 19 7	45 	24	21		28	35	24000	5,8	291 3 13 19 7	69 303 42 67	1.9 1.8 1.0 1.0	17	20 2
24 26 30 35 36 38 42 43	20 4 16 2 7 16 **44 1 8 61	18 4 13 13 5 17 52 7	18 12 7 43	18 12 7 22	21		1 2 3			···· 13 5 ···	···· ···· ···· ···		6.2	15 12 13 5 7 42	76 46 10 29 65 122	2.7 1.9 1.1 3.6 1.3	13	···· 3 3 ···
45 46 48 49 52 53	17 44 103 70 21 3 8	15 32 60 44 16 2 12	13 26 35 44 13 •••	13 26 22 24 13 12	13 20	21 ••• •••	326 4 • • •	17 •••	•••• ••• ••• •••	••• •••	23 76 3		5.3 5.3 	13 27 44 36 9	61 50 39 46 65	1.3 2.6 2.3 2.1 2.7	***	4
2 3 5 6 7 8 9 10	*2072 68 33 26 66 55 42 191 3 56	606 34 12 11 12 9 12 56 1 17	496 21 5 10 11 9 12 46 •••	489 20 5 10 11 9 12 46 •••	7 1 1	88 4 7 1 1 1 10 	81 4 7 1 8 	.4	3	22 9 	345 6 4 10 8 11 30	11500 24000 12000 12000 11000 10000	5.2 6.5 4.6 5.3 5.2 5.4	220 24 5 2 1 1 20	64 63 45 49	3.9 4.1 5.4 2.4 3.8 3.3	15 2 1 2 2 	119 3 2 1 8 4 11 5
12 13 14 15 16 17 18 20 21	46 56 27 63 50 39 40 78 35	15 14 9 15 14 9 13 14 18 8	15 14 9 15 13 9 13 14 15 4	15 14 9 15 13 9 13 14 15 4		· · · · · · · · · · · · · · · ·	· · · · · · · · · · · · · · · ·			••• ••• ••• ••• ••• ••• •••	14 10 10 9 7 13 3	7000 10500 9000 12500 10500 12500	4.8 5.5 4.6 5.6 4.7 4.4 5.1	1 4 7 3 6 4 5 5	64 56 	3.9 3.7 4.2 3.2	···· ···· 1 ···· 1 ····	2 ••• 2 4 2 3 2 4 3
22	52 7	17	11	• 11		.5	- 5	•••	•••		14	11000	5•1	3		•••		3

Table 2. -- CHARACTERISTICS OF HOUSING UNITS, BY BLOCKS: 1960-Con.

				All housin	g units l	by condit	ion and p	umbing					Occu	pied hou	sing units			
			,	Sound			Deterio	orating			Ow	mer occupi	ed (Ren	ter occupi	ed	1	1.01
Blocks within census tracts	Total popu- lation	Total	Total	With all plumb- ing facil- ities	Lack- ing some or all facil- ities	Total	With all plumb- ing facil- ities	Lack some of facili With flush toilet	orall	Dilap- idated	Total	Average value (dollars)	Aver- age num- ber of rooms	Total	Average con- tract rent (dollars)	Aver- age num- ber of rooms	Occu- pied by non- white	or more per- sons per room
25 26 28 29 31 35 35 36 37	15 2 18 20 23 4 22 12 54 184	10 1 10 6 16 2 1 5 23 38	2 8 5 6 3 16 23	2 ••• 5 ••• 3 15 23	· · · · · · · · · · · · · · · · · · ·	8 2 1 10 ••• 2 6 8	8 ••• 10 ••• 2 6 7	• •		· · · · · · · · · · · · · · · · · · ·	2 3 3 1 11 20	 12000 12500	· · · · · · · · · · · · 5 · 0	8 3 12 12 10	194 70 53 45	3,5 3.7 3.4 3.6	· · · · · · · · · · · · · · · · · · · ·	• • • • • • • • • • • • • • • • • • • •
38 39 40 41 42 43 44 45 45 46 47 48	82 95 94 21 **7 **16 76 70 61 52	32 19 23 26 4 1 25 17 14	20 19 23 25 25 25 17 13	18 19 23 23 25 17 13	2	1	11 1		· · · · · · · · · · · · · · · · · · ·	1	17 17 13 16 13 13 7 15	10500 10000 9500 8500 9500 10000 10500 10500	5.2 4.7 4.7 4.7 4.7 5.1 5.1	14 2 10 7 9 3 6 4	57 61 61 43 	2.9 4.8 3.6 3.1 4.5	2 1 1 	3 7 8 7 ••• 4 4 5 2
3 6 7 8 9 11. 12 13 14	*3042 2 8 105 31 27 27 55 38 35		5 1 ••• 3 3	1 3 3	119	269 10 5 3 7 6 2	3 2 4 3	98 2 1 2 3	13 1 1 	190 8 3 6 4 10 3 5	332 ••• 10 5 4 4 8 9 5	3500 7500	4.7 4.5 4.2 3.9 4.7 3.4	623 13 3 1 2 10 3 4	35	3.3 3.7 3.2	424 ••• 2 ••• 1 7 5	231 ••• 8 3 4 2 6 1 2
15 16 18 20 21 23 24 25	14 62 27 46	5 7 6 16 12	4 7 6 4 6 8	6 4 6 8		1 1 10 4 2	1 1 9 4 2				3 7 3 4 8 8 11	13000 9500 10500 11500	4.8 5.4	3	63	3.9 2.2	*** 2 7 1 2 13 7 15 5	
26 27 28 30 31 32 33 34 35				3 26 3 17 6 0 7	24 1 3	1 26 11 7 10	2 3 14 7 2	12 2 2 9	2	13 2 4	29 3 17 9	9000 4000 5500 5500	3.6 4.5 4.2 4.6 3.2	37 4 27 13 5	26 33 36 40	3.4 3.2 4.2 2.7	4	1 16 9 6 8
36 37 38 40 41 42 43 45 46	4 2: 3 2 9 10	7 1 3 1 4 1 7 3 2 3 7	7 10 3 1 1 •• 2 1 3 1 5	1 11 B 6 2 12 3 12								13500 11000 11000 14500 5 8500	5.4 5.0 5.1 4.5 4.6			3.e 4.2 3.9 3.3		
47 50 51 52 53 54 55 56 58	. 2 . 12 . 9 . **2 . *8	6 4 4 0 3 9 7 1 3 9 1 5 1	8 4 9 9 2 1 4 8	1 7 8 9 5 6 1									5.3	4(2) 2) 2)	7 27 5 38 7 40 5 42 5 42 5 42 5 42 5 42 5 42 5 42 5 42		2	2 7 12 7 8 5 5 7 8 5 1 2 7 8 5 7 8 8 6
59 60 61 62 64 65 67 68 69 70	• 9	6 2 5 1 3 1 3 6 2 1 3	5 1 1 ••• 7 1 2 ••• 2 •••• 2 ••• 2 •••• 2 ••• 2 ••• 2 ••• 2 ••• 2 ••• 2 ••••• 2 ••• 2 ••• 2 ••• 2 ••• 2 ••• 2 ••• 2 ••• 2 ••• 2 ••• 2 •••	9 1 5 1 3 	3 0 3 3 7	5 • • • •	4					3 ··· 2 ··· 3 ··· 3 ···			2 2 2 2	3.0 1 3.1 7 2.0		9 7 8 2
71 72 73 74		55 2 41 2	28 20 2	26 1	8	8	2	• ••	2	: ::			: ::	2	4 3:	2 2.0	5	1 2 4 2 2 2 2 2 2 2 2 2 2 2 2 2 2 2 2 2

Table 2. - CHARACTERISTICS OF HOUSING UNITS, BY BLOCKS: 1960-Con.

["Total population" contains no persons in group quarters unless preceded by asterisk: one asterisk (*) denotes less than 10 percent; two asterisks (**), 10 percent or more}

<u> </u>				All housir	ng units	by condit	ion and p	lumbing					Οσει	ipied hou	sing units			
		·		Sound				orating		 	Ow	ner occupi		·	ter occup	ied		
Blocks within census tracts	Total popu- lation	Total	Total	With all plumb-	Lack- ing some	Total	With all plumb-	Lac some facil	or all	Dilap- idated	Total	Average value	Aver- age num-	Total	Average con- tract	Aver- age num- ber	Occu- pied by non-	1.01 or more per- sons
				ing facil- ities	or all facil- ities		ing facil- ities	With flush toilet	No flush toilet			(dollars)	ber of rooms		rent (dollars)	of	white	per room
75 76 77 80 81	3 25 35 5 16	3 8 19 4 3	5 18	5 11	••• 7 •••	3	3 1 	• • • • • • • • •	•••	•••• ••• •••	3 4	· · · · · · · · · ·	•••	5 14	68 45	2.6 2.9	• • • • • • • • • • • •	2 3
4 2 3 5 6 7 9 10	*3768 74 85 35 58 14 4 5 24	1606 28 19 33 16 23 4 3 1 7	1458 28 19 33 16 23 	1399 28 19 33 16 21 7	59 ••• 2		94	25	· · · · · · · · · · · · · · · · · · ·	29	596 18 14 18 12 14 	13000 10500 10500 10500 10500 10000 11000	5.303 5.403 4.544 5.44 5.44 5.44 5.44 5.44 5.44 5.	887 9 5 15 4 8 •••	63 75 82 68 72	3.3 3.1 4.2 3.7 4.6	48 ••• •••	88 1 2 1
11 12 13 14 15 16 17 18 19 20	28 29 53 30 32 50 *72 77 **50 60	12 12 20 17 23 28 31 17 24	12 12 20 12 17 23 28 31 17 23	12 12 20 17 23 28 31 17 23		1		· · · · · · · · · · · · · · · · · · ·			7 8 13 7 11 20 16 17 11 11	16500 8000 13500 9000 11500 10500 11000 17500 13000 20000	5.9 4.3 4.8 5.0 5.1 5.8 5.8 5.7 6.7	5 4 7 5 3 12 12 6 10	89 71 67 67 73 66 60 62	4.4 4.4 4.2 4.0 3.9 3.5 3.5 3.5	· · · · · · · · · · · · · · · · · · ·	1 2 1 1
21 22 26 30 31 32 33 34	30 74 29 48 72 **76 **76 **37 **122	16 26 32 31 24 22 20 26	16 22 16 31 24 21 22 9 26	16 229 16 21 24 21 22 9 26	10	4 2 • • • • • •	4 1 ••• •••	• • • • • • • • • • • • • • • • • • •		· · · · · · · · · · · · · · · · · · ·	11 10 9 8 10 14 9 8 3 9	19500 16500 15000 15000 15000 12500 13000 17000 *** 11500	6.2 6.9 5.1 5.6 5.6 5.0 6.4 .5.7	5 14 20 7 15 10 9 14 6 15	71 73 120 63 58 70 65 62 76 76 76	3.6 4.4 4.2 3.3 2.1 4.1 4.4 4.2 3.8 3.9	· · · · · · · · · · · · · · · · · · ·	3 2 4 2
35 36 38 42 43 45 46	56 41 *88 30 56 **43 56 80 **24 **21	25 14 41 26 18 27 57 4 5	25 14 40 25 16 27 57 57	25 13 40 10 24 16 26 52 •••	1 1 	1 1 2	···· 1 ···· 2 ····			· · · · · · · · · · · · · · · · · · ·	8 11 5 9 4 6 10	12500 13000 14500 14500 16000 19000 12500	4.8 7.3 5.3 7.4 6.1 6.3 4.6	17 2 33 5 17 14 20 39	62 86 59 53 61 66	3.8 3.5 3.8 2.9 2.9 3.5 3.0	1 1 2 	3 2 1 4 2
47 48 50 51 53 54 55	80 **87 *82 *82 44 47 **43 69 42 5	25 22 24 27 23 16 32 24 32 34	252 224 267 23 165 21 	25 22 24 26 17 23 16 22 21	···· ··· ··· ···	···· ··· 7 2	···· ···· 7 2	· · · · · · · · · · · · · · · · · · ·		····	14 12 16 11 10 12 7 8 5	12500 13000 16000 14000 14000 14000 14000	6.0 6.1 6.0 5.8 6.2 6.6 7.3 4.8	11 9 7 15 7 9 9 23 13	62 68 59 63 72 51 120 42 51	3.6 3.8 2.6 3.7 5.3 3.3 3.0 2.8 3.0	1 1 3 1	3 1 1 1 1 1 1 3
57 58 59 60 61 62 64 65 68 69	7 16 20 **37 **64 45 76 74 55 33	8 6 11 19 30 34 25 12	4 12 3 1 18 30 30 25 2	4 1 2 3 1 30 30 25 2 2	· · · · · · · · · · · · · · · · · · ·	4 5 3 10 1 4	3 5 1 10 1 1 8	1		···· ····	*** 2 3 9 18 11 6 2	10500 11000 10000 16000	5.7 4.9 5.1 5.2	5 5 4 3 8 10 12 18 16 10	44 41 *** 47 62 70 65 46 37	2.8 3.8 4.4 4.3 3.4 3.3 3.1 3.2	5 1 4 1 3 1 	3
72 78 79 81 83 84 85 86 89	2 *52 74 39 118 55 28 53 53	1 28 39 26 67 30 17 49 54	28 39 20 47 28 17 18 49	28 37 20 47 26 15 7 37	2 2 2 11 12	4 9 2 21 4	···· ····· ····· ····· ····· ····· ····· ····· ····· ····· ····· ····· ······	· · · · · · · · · · · · · · · · · · ·		2 11 10	*** 9 13 7 9 1	10500 9500 11500 11000	4.6 3.8 4.1 4.4 4.3 	21 27 15 48 20 7 33 37	48 65 52 58 49 61 35 69	3.2 3.4 2.8 2.5 2.7 3.4 2.1 1.6		1 ••• 1 4 4
90 91 92 93 94	52 35 61 43 109	27 16 29 18 53	24 15 25 11 48	18 15 25 11 48	6 	3 1 4 7 1	3 1 4 7 1	•••	• • • • • • • • • •	•••	8 1 7 8 10	10500 12500 8000 9500	5•0 •*• 5•1 4•4 4•7	15 12 17 10 41	57	2.7 3.3 3.4 3.6 3.0		2
5 1 2 3	**7667 75 18 25	2243 41 8 22	8	1983 41 8 21	64 •••	169 ••• 1		7	1	27	728 18 3 9		5•1 5•3 5•3	4	79	3.2		

-

Table 2.-CHARACTERISTICS OF HOUSING UNITS, BY BLOCKS: 1960-Con.

["Total population" contains no persons in group quarters unless preceded by asterisk: one asterisk (*) denotes less than 10 percent; two asterisks (**), 10 percent or more]

1				All housir	g units b	oy conditi	on and pl	umbing					Οςςι	ipied hou	sing units			
Blocks	Total			Sound With			Deterio	rating Lack	ing		Ow	ner occupie		Rer	ter occup		Occu-	1.01 or
within census tracts	popu- lation	Total	Total	all plumb-	Lack- ing some	Total	With all plumb-	some o facili	orall	Dilap- idated	Total	Average value	Aver- age num-	Total	Average con- tract	Aver- age num-	pied by	more per-
			rotai	ing facil- ities	or all facil- ities	Totas	ing facil- ities	With flush	No flush		Total	(dollars)	of rooms	Iotai	rent (dollars)	ber of rooms	non- white	sons per room
								toilet	toilet									
4 5 6	23 15 51	11 7 20	11 7 20	11 7 20	•••		•••	•••	•••	•••	4 5 10	14500	4•8 5•1	3		5.0	•••	•••
7••• 8••• 9•••	59 60 62	30 33 33	30 30 29	29 30 29	1	3	••• 3 4		•••		9 8 11	13000 8500 12500	5•3 4•0 5•0	15 23 20	76 62 57	3.3 3.1 3.5	1	•••
10	55 82	20 41 41	18 39 30	18 33	6	22	2	••••	• • •	•••	12 13	11000	5•6 5•4	8 27	80 58	4.3		2
12	**86 **63	36	35	30 35	•••	11		•••	•••	1	9	13000	5•4	27		3.2	.1	1
14 15 16	**1219 41 **367	13 16 22	12 13 22	12 13 22		1 3	1	•••	•••	•••	53	22000	6•2	12 9 18	92 100	3.3 5.6 4.8		•••
17 18 19	**122 22 **103	21 11 23	19 11 23	19 11 23		2	2	•••	•••	•••	26	14500	5.3	19 3 17		3.6	•••	.3
20 21 22	39 16 **119	20 10	20 10	20 10			•••	•••	•••		6	1	4•6 5•0	11		4.4	:::	-1
23	**43 **62	27	27	27		•••	•••	•••	•••	•••	1	24000	4.8	21	76	3.0		1
26 27	51 44	27	27 30	26 27 30		•••	•••		•••	•••	53		4.5	23	82	3.5		
29 30 31	**883 **10 **86	3	35	28		•••					10	11000	5.9	23	52			•••
32 33 34	44 **55 **104	23	16		32	2	2	•••			7		5.0	13	. 67	4.0		
36	33	12	11	11		1	1	•••	•••		8	14000	5.0		• • •			1
38 39	55	21 14	20	20							12	15000	5.8	(e	89	4.9	{ :::	1 1 11
41 42 43	56 *91	34	34	33			5				14	18000	5.4	14 2: 2:	62	3.9		1
44 45 49	**365	5 14	1 14	14										1 13	1 72	3.7		
50	47	21	19	19		2	2				14		1		L			
52 53 54	20							:::		:::		13000			2			
55	9	9 40	5 4	5 4	5		1				15	13000	5.5	3		3.7		
57 58 59	• 1	0 2	4 .	2	:::							13000	6.1		6	3.0	5 ••	
60 61	. 5	3 2	8 2	3 2	3		5 3				2 1	2 11500	4.8	1	4 6	5 3.	1	
62 63 64	. 6	3 2		4 1	4				+		2 7	1 9000 8 11000			7 6	B 3.9		· •••
65 66 68	•] 3	3 1		• ••	8		5 5	5	•••		•	5 •••	4+4	i l	8 7 2 6	B 3+3	5	• 1
69 70 71	. 7	5 3	6 3	6 3 4 2	6 •••					: ::		7 15500	0 4.4 5 5 • 1	4 2 1 1		7 4.: 9 4.	2	• •••
72		9 2	4 2	4 2	4		• • • • • • • • • • • • • • • • • • • •					3 1100	5.0	2 1	0 14	9 3.	6	
73. 74. 75.		2 3	4 3	3 3	2 0						1 . 1	3 1150 4 1150	0 4•1 5•1		7 9 8 6 0 5	8 3.0 8 3.0	6 ••	
76 78 79	**10	2 4	4 4	4 4		4			• ••	• ••	• 2	3 750	o 4∙:	3 1	9 7 8 6 4 8	9 3.	2	2 2
80. 81. 82.		17 2	9 2	1 2	1 •• 2 •• 4 ••		8 1 6 1	B		•	2	9 1050 6 1350 2 1150	5.	0 1 5 2	5 6	5 2. 1 4. 1 3.	0	
83.		50 2	27	24 2	4		2	2			1	4		. a	1 8	1 3.	7	• •••
85.			27 26	17 2	6	· · ·	2	2	: ::	: ::	:(9 800 3 ••	0 4.	4 1	5 8	4 3. 7 3.	7	•
87. 88. 89.	••	53 2 43 2	28 23	27 22	26	7 1 1	: ::	•	• ••	•	1	3 1250 7 1250	0 4• 0 4•	8 1 4 1	7 7	3 2. 9 3. 9 3.	4 .	
90. 91. 92.	••	49	18	18	20	:	5	5	: ::	: ::	: 1	5 •• 4 1200 2 1250	• 4• • 4•	6	4	2 4.	• •	
93. 94.			34	20	19	1			2			5 700 0 1250	0 4.			9 2.	3 .	
95. 96. 97.	::	80 38	42	40	39 19	1	ī	1	: ::	-1	1 1	2 1250 5 1250 6 ••	0 4.	8 2 4 1	26 7	9 3. 9 3. 8 3.	3	
98. 99.	••	73	42	42		2			• ••	• • • •	• 1	1 950 8 1100	0 5.	3 3	2 6	2 3.	2 •	

Table 2.-CHARACTERISTICS OF HOUSING UNITS, BY BLOCKS: 1960-Con.

["Total population" contains no persons in group quarters unless preceded by asterisk: one asterisk (*) denotes less than 10 percent; two asterisks (**). 10 percent or more]

All housing units by condition and plumbing Occupied housing units Sound Deteriorating Owner occupied Renter occupied 1.01 Blocks Total Lacking some or all Occu within census With all Lack With or Aver Aver popu-lation Average pied by more Dilap ing all age age Total facilities Average conperplumb tracts plumb. some idated num num Total Total Total value (dollars) Total tract sons or all faciling faciling facilber of ber of non-white rent (dollars) With No per flush flush room ities ities room ities room toilet toilet 100... 17 20 55 69 26 39 14 20 4 5 11500 9000 5•6 5•1 14 19 1 8 14 8 11 ::: 7 14 63 50 3.4 ...1 .2 ••• *5339 6 2250 2105 2094 11 117 116 . 1 ... 28 1519 15500 5.6 573 90 3.7 7 53 2... 3... 4... 5... 26 12 13 5 • • • 5+2 76 3.2 15500 12500 • • • 33 41 64 53 29 38 13 ... 1 1 3 3 9 10 ... • • • . . . 5•2 5•2 45 . . . 115 3.8 * * * 15 14 ... 1 14 23 18 10 13 22 12 1 3 3 ••• ••• 13500 14000 5•1 5•4 87 90 24 23 18 ••• 4.2 ... 18 10 9 7 6 6 21 13 1 1 ••• 7... 10 13 22 12 5•1 5•6 5•3 4•0 ... • • • 13000 ... 4.0 3 ••• •••• ••• 5 83 86 ... 13 11000 9 ... 52 22 25 14 8 3.1 1 10... 15 • • • • • • 11.... 9 19 9 3.4 ••• 21 3 2 17 7 76 6 13 ••• 3 6 1 6 ... 12... •••• 13 ... ••• • • • 11000 5.3 5.3 5.5 5.5 5.4 5.5 5.0 5.9 • • • 42 27 33 31 28 41 ... ••• ••• 16000 ••• 1 1 2 1 1 2 8 10 11 13 11 9 7 12 8 10 14 13 14 10 11 ••• ••• ••• 14... 10 14 13 14 10 10 14 12000 12000 12500 12500 16 14 14 12 21 ... 3 16... 17... 18... 19... 1 •••• ••• 1 ••• ••• 1 13500 1 ... 12 14 10 14 5000 42 20... 16000 13 15 13 17 21... 31 12 14 13 17 4 2 2 3 2 ... 12 14 13 17 13 10 12 14 14 13 ... 1.1 1 1 14500 5.1 13 10 9 15 9 7 8 11 5.4 5.8 4.9 5.4 ••• 33 30 36 41 24 32 46 ... 14000 13000 23... 24... 25... 27... •••• ••• *** ••• ••• ... •••• 13 10 13 10 12 14 14 14 14000 ••• 14000 20000 15000 5+1 ••• 28... 1 ••• 12 14 15 17 6•1 5•0 3 3 4 3 ... · · ; 11 14 6.3 5.1 •••• 30... 30 42 19500 ••• 31... 12500 28 41 54 58 ••• ••• 5.9 5.3 5.5 5.2 32... 8 ... 20000 ... 1 1 6 6 18 ... 229714 229714 15 15 •••4 •• 33... 34... 35... 13000 15500 13500 21 23 20 13 18 21 18 8 12 9 12 21 19 11 21 ••• 70 71 3.8 3.7 ... 6 12 11 13 9 18 10 14 11 14 8 ... 12 9 12 21 19 11 21 ••• 62 ... 1 36... 37... 38... 16000 5.4 33 40 53 30 47 32 • • • • • • • • • ... ••• 122 92 ... 9 5 2 6 3.4 1 2 1 2 ••• 5.6 5.9 5.5 5.8 1 ... 16000 ... 20 13 21 39... 14500 4.6 ... 14500 4.3 41... 17000 ... 42... 16 38 9 16 ••• •••• 9 16 9 • • • . . . 6 10 21000 6.2 • • • 43... 16 5 7 321 16000 5.4 ••• ••• 6 28 5 7 57 ••• ::: ••• *** ••• •••2 6 5.7 18000 ... 46... 47... 48... 11 7 29 ••• 6 4 11 •••• ••• 6 ė ••• 6 14000 6.0 •••• 9 5 15 10 10 5.2 . . . 18500 ••• ••• 1 3 2 3 1 •••• 6 18 12 35 49 ... 7 **44 6 12 9 6 12 4.8 50... 10500 5+1 2.2 • • • 51.... 20 14000 8 6 3 5 52... 36 42 39 15 9 8 9 9 6 7 4 6 7 4 ... • • • 11 10 14 13500 5•6 5•4 5•7 71 ••• ... 474 • • • 53... 54... 18 18 4.1 8 9 *** ••• 15000 15500 ••• • • • ••• 3 3 12 3 ••• 1 55... 14 5 15 23 22 ••• 1 13 124 4.2 ... ī 57... 59... 60... **36 12 16 10 ••• ... • • • • • • ... 6.6 ••• • • • • • • ... 12 ... 27 **57 24 38 ••• 12 ••• ... ••• ••• 15500 ••• ••• 5.6 16 10 •••• • • • 61 ... 16 11 16000 ••• •••• 1 ••• 62... 8 98 67 63... 11 8 8 5 28 16 12 13 17 30 62 32 11 11 11 14500 6.2 ••• 1 • • 64... 65... 67... 3.7 8 8 5 8 5.6 5.9 6.4 5.5 ... 2137 ... 672 ••• ••• ... ••• ••• •• ••• •••• ... ••• 68... 70... 71... 72... 5 6 14 ••• • • • ... 1 1 2 1 ••• ... 6 14 12 27 11 • • • 6 14 12 27 12 5 10 11 17 10 21000 ••• ... 94 12 27 12 21000 20000 73... 3.8 62 1 ••• ••• ••• ••• 14000 ... 75... 48 44 49 24 17 2 1 22 17 26 27 30 15 29 16 20 24 21 17 26 27 30 15 26 20 24 1 2 2 16 11500 5.4 7 346 4.6 • • • 76... 77... 78... 5 14 2.6 ••• 11 10 10 5 7 14000 9000 5•8 5•1 ... 98 87 79 77 84 26 27 30 ••• ••• ••• ••• . . . 5.0 51 53 11500 16 3.6 • • • 79... 24 3.1 • • • ••• ••• 16500 80... 81... 82.,, 4.6 31 59 15 29 ••• 4.1 ... ••• 13 6 7 15 ... 13 10 13 9 10500 4.8 3.2 1 16 20 24 94 74 80 **49 ••• 11000 5+6 4.3 ... 83... 84... 43 51 ••• ••• ••• ••• 11000 5•4 5•2 3.1 3.3 11000 18 16 7 40 40 15 18 15 5 85.. 18 16 ••• 1 1 10000 4•9 3 6 14 9 • • • • • 1 86... 130 6.0 5.1 •••• •••• •••• ••• ••• 14500 5.0 ... 7 6 12000

Table 2.—CHARACTERISTICS OF HOUSING UNITS, BY BLOCKS: 1960—Con.

1				All housi	ng units l	oy condit	ion and pl	umbing					Осси	ipied hou	sing units			
				Sound			Deteric				Úw.	ner occupi	ed	Ren	ter occup	ied		1.01
Blocks within census tracts	Total popu- lation	Total	Total	With all plumb- ing facil- ities	Lack- ing some or all facil- ities	Total	With all plumb- ing facil- ities	Lack some facili With flush toilet	or all	Dilap- idated	Total	Average value (dollars)	Aver- age num- ber of rooms	Total	Average con- tract rent (dollars)	Aver- age nµm- ber of rooms	Occu- pied by non- white	or more per- sons per room
88 90 91 93 93 94 95 96	24 31 26 12 25 19 45 42 41 31	9 12 10 5 10 10 10 18 17 19 16	9 12 10 5 10 10 18 17 19 16	9 12 10 5 10 10 10 17 16 19 16	···· ···· ··· ··· ···		 				8 10 5 8 16 13 14 6	24000 26000 19500 23000 19000 15000 11500 12500 17500	5.6 6.3 5.7 6.40 5.9 6.1 5.50 7.2	···· ··· ··· ··· ··· ···	••• ••• ••• 58 97	···· ··· ··· ··· ··· ··· ··· ··· ··· ·	•••• ••• ••• ••• ••• •••	• • • • • • • • • • • • • • • • • • • •
98 99 100 101 102 103 104 105 107 108	28 36 30 47 39 28 33 54 43 43	15 14 14 18 17 17 22 15 18	15	14 21 18 17 17 22 15	•••		••••				12 10 11 17 11 11 12 19 15 13	20000 19500 15500 13500 29000 24000 12500 14000 17000	6.8 6.7 5.6 5.7 7.7 7.3 6.6 5.4 5.1 5.8	1 3 4 3 2 2 1 ••••4			1	
109 110 111 112 113 114 115 116 117 118	13 52 48 41	13 12 16 9 19 19	13 11 16 5 5 19 17	13 11 16 9 9 5 5 5 19 17 5 17 5 13		· · · · · · · · · · · · · · · · · · ·	2 				8 13 10 12 9 5 18 10 12 10	12000 15000 12500 22000	5+8 5+6 4+6 5+3 5+6 7+0	3 4 *** 1 5	84	4.8 		
119 120 121 122 123 124 125 126 127 128	37 50 48 37 54 30 39 ***40	1 1 1 2 1	5 15 5 16 5 16 5 19 5 19 7 19	5 15 5 16 5 16 5 16 5 11 7 17 7 17 7 17	5 · · · · · · · · · · · · · · · · · · ·							14000 12000 14500 26000 31000 17500 13500 18500	5.5 5.5 5.7 6.9 7.3 6.9 5.3 5.2		61 88 •••	4.2		1 1 1 2
129 130 131 132 133 134 135 136 136 137	• 5 • 2 • 6 • 2 • 2 • 2 • 2 • 2 • 4 • 3	1 2 1 1 9 2 5 7 1 8 1 6 2 9 1	3 2 6 1 8 2 1 1 0 2 7 1	3 2 5 1 7 2 8 1 1 1 0 2 7 1	3	•••						18000 19000 13500 13500 13500 13000 17500 13000 13000 13000 13000	6.3 5.6 5.7 5.7			4.0		1
139 140. 141. 142. 143. 144. 145. 146. 146. 146.	- 3 5 6 4 4		9 1 2 2 4 2 9 1 20 2 20 2 20 2 20 2 20 2 20 2 20 2 20	.9 1 .2 .2 .4 .2 .9 .1 .0 .2 .4 .1 .2 .2 .4 .2 .4 .2 .4 .2 .4 .2 .2 .2 .4 .2 .2 .2	1 9 2 4 9 .0 4 .0 .0 .0 .0 .0 .0 .0 .0 .0 .0 .0 .0 .0						1	7 14000 1 13000 4 15000 1 12000 5 ••• 9 17500 9 12500	0 5+4 0 5+4 0 5+4 0 5+4 0 5+4 0 5+6 0 5+8 0 5+8 0 5+8 0 5+8	4 1 9 1 4 8 9 8 9 8	2	5 3.6 3.6 3.6 1 4.6 4 3.6 2 3.9		
149 • • 150 • 151 • 152 • 153 • 154 • 155 • 156 •		52 21 34	25 2 12 10 21 14 7	25 2 12 1 10 1 14 1 14 1 7	20 25 40 44 7 4		7	7				5 11000 1 14500 0 22000 1 2000 3 1950 6 1800	0 4.0 0 5.1 0 5.1 0 5.1 0 5.1	B 4 3 4 4 6 8 8	6 6	7 4.3		2
7. 8.	•••	8 41 25 12 33 73 24 26	4 • 20 11 6 14 23 9 10	20 11 6 14 23 9 10	39 3 20 11 6 14 23 10 16				· · · · · · · · · · · · · · · · · · ·	• • • • • • • • • • • • • • • • • • • • • • • •		7 1950 1 2200 6 1600 3 1350	0 5. 0 5. 0 5. 0 5. 0 5. 0 5. 0 4.	• • • • • • • • • • • • • • • • • • •	• • • • • • •	· · · · · · · · · · · · · · · · · · ·	· · · · · · · · · · · · · · · · · · ·	· · · · · · · · · · · · · · · · · · ·
10. 11. 12. 13. 14. 15. 16. 17.		49 21 47 33 21 33 35 35	9 22 15 9 17 18	9 19 9 6 17 18	21 9 19 4 17 18	2	3	3	• • • • • • • • • • • • • • • • • • •			6 1450 5 •• 9 1450 4 •• 9 1300 1 1600	0 5. 5. 0 6. 0 5. 0 5. 0 4.	0 2 1 0 3 8	7 9 3 •• 5 9 4 •• 5 8 3 ••	9 4. 3. 8 3.	2 **	• • • • • • • • • • • • • • • • • • •

Table 2. -- CHARACTERISTICS OF HOUSING UNITS, BY BLOCKS: 1960-Con.

["Total population" contains no persons in group quarters unless preceded by asterisk: one asterisk (*) denotes less than 10 percent; two asterisks (**). 10 percent or more]

,		a		All housir	ng units	by condit	ion and p	lumbing			a. <u>.</u>		Occi	apied hou	sing units		~~~~~	
D1				Sound			Deteri	orating			Ow	ner occupie	ed	Ren	ter occup	ied		1.01
Blocks within census tracts	Total popu- lation	Total	Total	With all plumb- ing facil- ities	Lack- ing some or all facil- ities	Total	With all plumb- ing facil- ities	Lacl some facil With flush toilet	or all	Dilap- idated	Total	Average value (dollars)	Aver- age num- ber of rooms	Total	Average con- tract rent (dollars)	Aver- age num- ber of rooms	Occu- pied by non- white	or more per- sons per room
18 19 21 23 24 25 26 26 28	2 30 16 18 68 72 9 15 28 35	2 14 3 21 24 3 7 13	12 ••• 19 22 ••• 7 7 7	12 6 18 22 7 7 7	· · · · · · · · · · · · · · · ·	2 3 1 1 4	2 3 1 1 			···· ··· ··· ··· ···	6 14 12 3 6	11500 14000 11000 10500 10000 7500	5 • 2 5 • 2 5 • 2 5 • 2 5 • 0 4 • 5	7 3 7 12 3 1 6	55 70 69 60	3.4 3.3 2.7 	1	*** 5 2 *** 3 3
29 30 31 33 34 35 36 37 39	55 41 38 23 10 55 61 25 16 **84	21 13 8 10 6 19 35 10 10 10	3 2 7 6 1 31 10 8 16	3 2 7 6 1 21 10 8 16	10	17 9 1 3 4 12 4 	17 9 1 3 4 10 4 	2		1 2 1 1 7 	11 4 6 2 9 29 29 29 2 4 15	10500 9500 10000 5000	4.9 5.0 4.7 4.0 2.5 6.1	6 8 2 3 4 8 6 8 6	69 147 ••• 43 53 79 86	5.5 3.9 3.3 3.7 3.3 2.7	2 2 2 2 2 2 2 2 2 2 2 2 2 2 2 2 2 2 2 2	2331
40 41 42 43 45 46 46 48 49	93 120 105 151 135 149 22 8 33 37	24 48 38 49 51 46 16 4 11 13	24 48 49 51 46 3 ••2 9	24 46 38 48 50 44 9	2 11 2 3	 12 6 3	···· ··· ··· ···	···· ···· ···· ···· ····	12 	···· ··· ··· ··· ···	22 40 24 43 39 38 1 4 11	19000 20000 23000 19500 18500 19500	5.8 5.4 6.6 5.7 5.7 5.9 	1 3 9 2 6 7 15 7 2	157 141 37 49	4.6 5.3 5.3 1.8 3.9	···· ··· ··· ··· ···	2 2 2 1 3 2
50 51 52 53 54 59 60 61 62	17 36 49 44 84 38 38 2 14	7 11 16 13 21 6 12 9 1 4	5 16 13 21 5 12 9	5 15 13 21 5 12 9		2 5 1 	25	····			4 8 10 10 18 5 11 8 ***	9000 9500 9000 10000 10000 11000	4.6 4.4 4.8 5.3 4.8 5.0 5.0	2 3 4 3 2 1	•••		1 3 1 2 	2 4 1 2
63 65 69 70 71 72 73 74	11 23 17 85 104 167 51 260 46 107	5 10 7 26 33 45 ; 18 72 11 25	5 9 7 25 33 45 18 72 11 25	5 2 75 33 45 18 72 11 25	7	1					3 6 21 29 40 17 26 1	14000 15000 15500 16500 15000 15000	4.9 5.4 5.2	5	118 43 40	6.4 4.8 3.9 4.0		1 1 4 7 1 17 5 12
76 77 81 84 85 86 88 89 90	130 123 5 9 15 6 116 61 25	27 32 2 3 5 1 37 20 8	27 32 36 20 8	27 32 35 20 8		···· 2 1	···· ··· 2 ···			3	1 1 18 16 5	9000	4.6	16	40	4.0		9 ••• 1 •6
93 94 95 96 98 99 100 101	81 127 134 151 132 88 19 215 135 134	49 41 40 40 37 40 11 58 39 41	49 41 40 37 40 11 58 39 41	49 41 40 37 40 11 57 39 41					· · · · · · · · · · · · · · · · · · ·		1 37 26	9500 12000 10500 6500 10500 13000	5.0 5.8 4.8 3.6 5.2 5.1		2 83 91 92 85 9 64 9 61 3 88 2 76	4.3 4.7 4.1 3.1 3.0 3.8 3.8		6 2 4 5 8 6
103 104 105 106 107 108 109 110	107 145 162 129 141 158 116 151 136	37 45 41 30 44 46 39 42 34	42	37 44 41 30 44 46 39 42 34		1					41 36 25 37 34 32	11000 10000 10000 9500 10500	$\begin{array}{c ccccccccccccccccccccccccccccccccccc$		5 ••• 5 ••• 5 •••	4.3		2 8 6 5 4 5 2
8 2 3 4 5 8	22	1 4 4 12 16	12 14	14				· · · · · · ·		•••				1	B 7	4.1		

And in the local data in the l

Table 2. -- CHARACTERISTICS OF HOUSING UNITS, BY BLOCKS: 1960-Con.

["Total population" contains no persons in group quarters unless preceded by asterisk: one asterisk (*) denotes less than 10 percent; two asterisks (**), 10 percent or more}

			<u></u>	All housir	g units l	oy conditi	ion and pl	umbing					Occu	ipied hou	sing units			
Photo				Sound			Deterio	rating			Ow	ner occupi	ed	Ren	ter occupi	ed	(1.01
Blocks within census tracts	Total popu- lation	Total	Total	With all plumb- ing facil- ities	Lack- ing some or all facil- ities	Total	With all plumb- ing facil- ities	Lack some o facili With flush toilet	or all	Dilap- idated	Total	Average value (dollars)	Aver- age num- ber of rooms	Total	Average con- tract rent (dollars)	Aver- age num- ber of rooms	Occu- pied by non- white	or more per- sons per room
9 10 16 20 21 25 26 28	5 89 7 5 19 28 41 60 18 35	2 33 1 4 5 10 11 19 4 14	7 55 10 9 11	6 5 10 9 11	1	20 ••• 2 8 ••• 2	19 2 5 			6 ••• •••	24364	8000	•••• ••• ••• 4•8 •••	28 11 7 5 13	19 45 45 42 	4.8 3.1 3.6 4.2 3.6	3 1 4 7 	2 ••• 2 3 3 4 •••
29 31 32 34 35 36 41 42 43	48 27 41 9 9 4 2 23	14 9 12 3 1 1 1 5	12 7 5 3	9 5 3	3 2 	1 2 2 2	2 2 2	1		1 	4 5 3	0000	4 • 2 • • • • • • • • • • • •	8 3 9 2	47 40	4.0	8 7 3	5 4 4 4 4 4 4 4 4 4 4 4 1
44 49 50 52 53 56 58	23 3 56 103 *136 \$1. 21 21 49 35	7 1 24 30 51 18 6 8 10	5 22 23 50 18 6 1 3	5 22 23 50 16 6 1 2	···· 2 ···· 1	2 6 1 8 4 2	•••• 6 1 ••• ••• 4	2	···· ···· ····	2 1 5 6	3 14 11 17 11 4 2 2	7500 9500 8500 7500	4.5 5.1 4.8 5.4 	4 ••• 19 26 5 2 6 8	45 50 52 40 37 31 23	3.8 3.7 3.3 3.2 4.8 3.8 2.6	3 2 2 2 	2 1 7 8 3 1 •••
61 64 67 69 71 72 73 76	5 5 4 16 15 29 2 32 73	11	···· ··· ··· ··· ··· ··· ··· ··· ··· ·	 3 7 11 29	••••	3	···· 3 ··· 4 ···	· · · · · · · · · · · · · ·	· · · · · · · · · · · · · · · · · · ·		···· 3 ··· 7 ··· 9 13	7500	 4.9 4.8 5.2	3 3 16		3,3	4 	···· ···· ··· ··· ··· ··· ··· ··· ···
78 79 80 81 83 83 84 85 86 91	41 15 30 10	22 18 8 13 13	21 18 7 13 5 2	19 21 18 7 13 5 2		3 1 9 3	3 1 6 2	···· ··· ··· ··· ···	····		12 12 10 5 6 8 3	11500 11000 8000 5500 6000	4.7 5.1 5.2 4.6 5.0 4.1	9 8 8 2 6 2 1 	41 42	3.6	2 	1 2 2
95 98 99 102 103 104 105 106 107 108	5 10 11 6 13 27 34			4 4		···· ··· 1 6 2	1 4 2				···· ···· ··· ···	5000		7	45	•••	1	
109 110 111 112 113 119 121 122 126 127			6 7 7 1 5 1 1 0 17	6 7 			···· ··· ··· 3 3			···· ··· 2	8	11000 7500 11000 11000	5.2 3.8 4.7 5.8	2	52	3.6		5 2 8 3 8 3
128 129 130 131 133 134 135 138 139		4 3 1 5 4 4 1 1 1	3 1 5 1 5 7 1 1 5 1 5 5			4						10500	4.3	24				· · · · · · · · · · · · · · · · · · ·
140 141 142 145 146	2	2	1 5 3 ••• 4 •••	3	2 1		1 ••••					3						

.

Table 2. - CHARACTERISTICS OF HOUSING UNITS, BY BLOCKS: 1960-Con.

				All housin	g units	by condit	ion and pl	umbing					Occu	pied hou	sing units			
				Sound			Deterio				0w	ner occupie	d	Ren	ter occup	ied		1.01
Blocks within census tracts	Total popu- lation	Total	Total	With all plumb- ing facil- ities	Lack- ing some or all facil- ities	Total	With all plumb- ing facil- ities	Lack some c facili With flush toilet	orall	Dilap- idated	Total	Average value (dollars)	Aver- age num- ber of rooms	Total	Average con- tract rent (dollars)	Aver- age num- ber of rooms	Occu- pied by non- white	or more per- sons per room
9 1 3 5 6 7 8 9 10	*4920 103 32 90 32 75 **127 42 **69 **52	1740 43 22 70 20 35 45 29 	842 1 7 58 9 5 31 12 •••	771 ••• 7 44 9 4 21 12 ••• 6	71 1 14 14 10 	662 21 15 12 8 14 8 17 	432 17 11 11 8 1 5 13 	220 4 1 12 2 4 7		236 21 3 16 6 1	358 6 5 5 4 6	10500	5.0 4.7 5.6 5.6 4.8 4.3	1227 34 15 54 11 32 28 21 	44 33 52 69 57 37 35 77 •••	3.1 2.3 2.9 2.6 3.5 2.3 3.4 2.2 2.4	146 ••• 19 9	365 10 *** 1 8 .8 .8 .1
11 12 13 14 15 16 17 18 19 20	*99 90 68 76 131 44 59 126 238 54	78 59 36 51 83 22 24 40 59 15	15 14 9 10 9 6 32 39 3	13 13 4 9 9 9 6 28 26 3	2 1 1 1 1 4 13	54 43 42 65 8 11 5 19	17 33 29 33 32 8 2 2 9	37 10 3 9 33 ••• 9 3 17 1		9 2 8 5 7 3 1 2	10 8 2 7 10 4 4 11 10 5	11000 12500 14000 10000	5.2 5.3 4.4 5.0 5.3 5.4 6.2	54 44 30 39 64 18 14 23 45 8	41 34	1.6 2.0 3.4 2.8 1.9 3.3 2.6 3.0 3.2 4.8	1 1 8 7	7 3 4 3 5 10 21 2
21 23 24 25 26 27 28 29 30	105 83 86 59 10 52 27 99 1 83	59 34 31 11 14 14 11 42 1 27	43 11 27 14 11 12 4 	39 11 27 14 11 12 4	4	15 23 4 7 7 2 7 19 	13 23 4 6 5 2	2 3 1 14 2	•••	1 23 	8 8 1 3 3	11000 11000 10000	5.3 5.3 5.1 4.8 	50 24 21 11 8 14 8 33 23	55 46 42 70 48 48 24	3.7 3.5 2.1 3.9 4.6 3.0	1	10
31 32 33 34 35 36 37 38 39 40	61 44 *78 26 44 92 23 34 28 59	18 7 15 34 7 11	29 5 11 8	5 6 10 23 5 11 8		2		7 1 7 2	2 1 2 	3 9 3 1 2	6 3 4 3 3 6 6 2 2 6 4 4 9	9500	4.5 5.2 4.0			3.0 3.2 4.4 3.8 4.0	7	9 3 5 1 3 3
41 42 43 44 45 46 47 48 50	109 115 89 89 101 91 137 77	22 20 20 21 20 20 20 20 20 20 20 20 20 20 20 20 20	20 20 21 20 20 29 13	20 20 21 20 20 29 13						26		5500	4.3	20 20 11 12	5 2 5 3 5 4 5 4 5 4 7 3 7 3 3 3	7 3.4 9 4.5 3 4.5 6 4.5 1 4.6 5 4.6 8 4.6 8 4.6		s 14 s 10
51 52 54 54 55 56 58 59 60		37 38 25 14 38 27 7 17 5 4 12 4		16 12 26 14							1	5 15000 5 5500 5 14500 1 9500 7 11000	0 4.0 5.0 5.2 0 5.2		7 4 8 5 6 4 6 4 8 3 7 3	2 3. 4 2. 1 3. 5 3. 6 3. 8 3. 6 3.	3 9 6 8 3 1 	. 4
63 64 66 67 68 69 70 71 72.,	22 **11 - 41 - 30 - 55 - 55 - 55 - 55	2 4 2 1 3 1 6 1 3 1 9 1 5 1 1 1				1						0 1100 6 1000 8 900 6 650	0 5. 0 4. 0 5. 0 5.	5 5 3 0	1 5 7 8	i9 3. i7 3. i9 3.	• • • • •	1 2 3 3 3 2 1 4
73 74 75 76 77 78 79 80	· 7 · 6 · 2 · 6 · 1	1 1 2 2 1 4 1 9 3	9 7 8 7 1 6 •• 4 ••		• • •	•	6 8 4 2	5 5 2 5	2		2 6 • 1 4	5 800 9 1200 4 ••• 2 1000 2 ••• 1 •••	0 4. 0 4.	3	10 4 5 4	2	8	2 5 2 7 3 7 1 1 3 7 3 7 3 7 3 7 3 7 3 7 3 7 3 7 3 7 3 7
10 2 3 4 5 6 7	**6 1 1	3 1 1 6 8	5 •• 2 6 5 3 ••	· · · · · · · · · · · · · · · · · · ·	1 2 1		5	2	3 · · ·	• • •	• • • • • • • • • • • • • • • • • • •		0 4		3 10 4 4 7	39 4 	9	11 291 2 1

Table 2. -- CHARACTERISTICS OF HOUSING UNITS, BY BLOCKS: 1960-Con.

				All housir	g units l	oy condit	ion and p	lumbing					Occu	pied hou	sing units			
Blocks				Sound			Deterio				Ov	ner occupio	ed .	Ren	ter occup	ied		1.01
blocks within census tracts	Total popu- lation	Total	Total	With all plumb- ing facil- ities	Lack- ing some or all facil- ities	Total	With all plumb- ing facil- ities	Lack some facil With flush toilet	or all	Dilap- idated	Total	Average value (dollars)	Aver- age num- ber of rooms	Total	Average con- tract rent (dollars)	Aver- age num- ber of rooms	Occu- pied by non- white	or more per- sons per room
8 9 10 12 13 13 15 16 17	52 36 139 **10 45 **155 136 144 585 23	17 45 75 25 53 42 51 161 5	2 14 3 6 20	12 3 4 18	1 2 2 2 2	9 30 20 6 27 40 22 52 4	4 222 4 222 1 1 5 11 4 40 3	5 28 18 5 22 29 17 11	····	8 15 53 ••• 23 23 23 89 1	2 3 1 3 2 5 64 4	 6000	• • • • • • • • • • • • 4 • 4 4 • 7 • • •	16 21 58 22 38 37 38 79	28 33 34 43 32 32 36 28	3.4 1.4 1.9 3.0 3.1 2.9 2.5 3.0	3 17 42 ••• 27 19 27 8	5 3 16 ••• 2 9 15 15 15 62 2
18 19 20 23 23 24 25 26 27	39 78 29 144 65 118 93 110 213 104	10 13 7 33 15 35 29 30 57 36	1 16 6 7	1 16 6 5	2	4 2 6 16 5 25 17 21 16 6	3 4 12 3 7 9 12 10 5	2 4 2 17 8 9 6 1	1 2 1 	6 11 1 4 3 12 9 41 22	8 1 22 10 5 5 6	4500 8000 7500 10000 12500 7000	3.6 4.8 5.0 4.4 5.0 5.2 4.0 4.7	2 12 3 9 24 20 22 48 25	30 37 33 28 42 28 28	3.7 3.3 3.5 3.2 3.0 3.4 3.0	2 5 3 3 9 6	3 2 14 5 11 8 10 23 9
28 29 31 32 35 36 38 39	47 67 84 73 80 25 41 28 22 4 28 22 4	10 16 17 17 21 8 9 8 5 2	5 1	2 6 3 4 4 		5 5 2 3 7 4 7 1 2	4 4 6 1	1 3 3 3 1 	1	2 5 11 10 9 4 2 7 2	5 9 12 5 8 2 5 3 5	•••	4.8 6.1 4.1 3.6 4.6 5.2	4 7 4 12 13 6 4 4 	21 25 33	2.6 2.7 2.7 4.0	1 3 4 5 2 	5 5 8 10 7 2 5 2 2 2
40 41 42 45	75 6 17 14	4		•••	1	5		4	1	11	7	10000	4.0	10	29 ••• •••	3.0	2	
11 3 4 5 7 8 9 10	*121 121 99 113 74 102 415	36 22 27 14 24 18 16	17 6 19 12 13 10 52	16 6 19 9 12 9 3 51	1 3 1 1 		9 12 6 1 5 3 7 21	2	3 4 2 1 1 1	5 6 3	13 12 11 18 13 12 69	4000 5500 7000 5500 7500 5500 5000 6500	4.3 3.9 4.3 4.8 4.9 4.3 4.3 4.3 4.4 4.3 4.4 4.3	31	35 42 44	3.4 3.8 3.4 3.8 4.0 3.5	4 1 1 2	461 17 12 14 11 10 8 10 38 7
11 12 13 14 15 16 17 18 20 21	133 88 115 99 65 65 84		5 10 5 12 6 12 7 12 7 12 7 12 7 12 7 12 7 12 7 12 7									5500 6000 66500 84500 64000 7500 85000	4 • 4 4 • 0 4 • 8 3 • 7 4 • 4 3 • 8 4 • 5 4 • 0		5 38 5 35 7 25	3.6 3.5 3.0 3.7 4 2.6 5 3.6 3.6 3.4 3.5	3	13 6 9 18
22 23 24 25 26 27 28 29 30 31	• 10 • 12 • 10 • 8 • 8 • 12 • 11 • .8	2 2 2 2 2 2 2 2 2 2 2 2 2 2 2 2 2 2 2	5 2 9 1 2 1 5 1 5 1 3 2 1 5 1	0 1° 5 10 2 10 1 10 9			2 1 8 7 6 2 3 1 3 1 7					5 5000 5 5000 5 5000 5 5000 4 5500 2 4000 5 4500	$\begin{array}{c} 4 \cdot 4 \\ 4 \cdot 2 \\$			3.7 4.0 4.3.8 3.6 1.3.1 3.6 3.6 3.6 5.2.8		10 13 10 5 8 13 10 9
32 33 34 35 36 37 38 39 40 41	16 13 10 5 7 10 7	8 3 9 3 1 2 5 1 0 1 19 2 1 2 9 1	3 2 2 2 3 9 1 7 5 1 0 1 7	5 1 9 1 0 1	1 1 3 1 6 ••• 8 9 9 ••• 5		0 8 9 1 1 4 9 1	B 1 •• 1 •• 7 ••		2	3 1 5 1 2 1 1 1	3 5500 9 6000 3 5000 8 5000 2 5500 5 5500 3 6000 3 6000 5 5500 3 6000 9 5500	4.2 4.5 4.2 4.3 4.4 4.4 4.4 4.4 4.4 4.4 4.4 4.4 4.4 4.4 4.4 4.4 4.4 4.4 4.4 4.4 4.4 4.4 </td <td></td> <td>8 30 3 31 8 33 0 44 4 •• 8 3</td> <td>6 2.9 8 3. 2 3. 4 3.5 7 3. 3 4.0</td> <td></td> <td>17 16 12 4 4 12 6 6</td>		8 30 3 31 8 33 0 44 4 •• 8 3	6 2.9 8 3. 2 3. 4 3.5 7 3. 3 4.0		17 16 12 4 4 12 6 6
42 43				1 1 4 1	1 ···		3	2 ••	3	1		6 5500 6 7500			8 4 4 3			
12 2 3 5. 6. 7. 8.		10 27 13 13 23	.8 34 j .3 8	1	3 1 1 2 5 1	1 2 6 2 1 7 2	7 •• 6 1 4 •• 3 •• 6 •• 4 ••		4 1	7 1 2 3 4 3 6 4 ••	0 1 9 4 8 3 3 1 • 1	1 400	0 2.0 0 3.0	B 3	7	1 · 1 · 2 · 2 · 2 · 2 · 1 · 1 · 3 · 2 · 1 · 1 · 3 · 2 · 1 · 2	7 1 8 3 5 1 8	B 15 2 10 B 6 5 14 1 16

Table 2.—CHARACTERISTICS OF HOUSING UNITS, BY BLOCKS: 1960—Con.

				All housi	ng units	by condit	ion and p	lumbing		·				ipied hou	sing units		<u></u>	
			Ĺ,	Sound			Deteri	orating			0.	ner occupie	ed	Ren	ter occup	ied		1.01
Blocks within census tracts	Total popu- lation	Total	Total	With 'all plumb- ing	Lack- ing some or all facil-	Total	With all plumb- ing facile	Lacl some facil With	or all ities No	Dilap- idated	Total	Average value (dollars)	Aver- age num- ber of	Total	Average con- tract rent	Aver- age num- ber of	Occu- pied by non- white	or more per- sons per
				facil- ities	ities		facil- ities	flush toilet	flush toilet				rooms		(dollars)	rooms		room
9 10 11 12 14 15 16 17 18 19	67 76 34 127 11 **664 45 26 24 47	14 14 7 24 115 11 9 11	7 9 20 ••• 11 9 11 8	1 ••• 6 ••• 76 11 9 11 7	6 9 14 1	4 3 1 26 26	1 12 2	1 •••• ••• 6 •••	3 2 1 2 	3 2 ••• 9 •••	10 6 5 18 70 11 9 6 8	3500 3500 4500 11000 12500 12000 18000	2303 · 84909 3343 · 45554	3 6 2 3 22 23	22 45 	3.3	2 1 ••• 7 •••	10 10 3 14 29 1 1 3
20 21 23 24 25 26 27 28	18 35 13 40 46 182 **43 337 95	4 9 3 10 11 36 8 62 20	3 5 8 15 7 38 14	2 5 7 12 6 32 14	1 1 3 1 6	6 5 2 14 1 18 6	1 4 2 5 1 7 4	5 9 11 1		1 7 6	6 5 9 23 3 45 11	6500 5500 4500 6500	3.8 4.8 4.2 3.7 4.0 4.4	2 5 1 11 5 17 8	44 30 .31 36	2.6 3.1 3.8 3.2 4.0	4 2 4 2 4 4 9 4 4 4 4 4 4 4 4 4 4 4 4 4	5 5 4 22 28 10
13 2 3 5 6 7 8 9	*6030 82 86 73 72 103 80 60 18 59	2417 23 30 24 40 37 37 25 6 30	2126 23 27 16 39 23 9 10 5 30	2007 23 24 16 39 21 7 8 5 25	119 ••• 2 2 2 •••	253 7 1 13 27 11 1	210 3 6 1 13 21 10 	13 1 	30 5 1 1	38 ••• 1 ••• 1 1 4 •••	1391 13 21 16 14 13 11 4 3 25	10000 9500 8500 8500 9500	3.7 4.9 4.4 4.3 4.1 3.7 2.6 2.6	840 9 6 18 23 25 15 2 5	60 64 50 64 59 53 81	3.2 3.8 3.7 3.5 3.2 3.8 1.9 2.6 2.4	40 2	344 6 4 17 10 5 2 4
10 14 15 16 17 18 19 20 21 22	18 36 39 71 128 46 33 87 2 41	9 14 20 26 49 14 8 30 1 20	9 14 19 21 31 12 8 28 •••	9 13 16 21 27 12 8 28 28 17	1 3 4	1 5 12 2 2	15 6 2 • • • 3	· · · · · · · · · · · · · · · · · · ·	···· 5 ···	•••• ••• ••• •••	2 18 18 23 8 7 11	8500 8500 9500 10500 9000 7500	2.2 4.2 3.6 4.9 5.7 4.4	7 12 2 7 23 4 1 13	76 103 66 55 71	1.7 1.8 3.3 3.0 4.0	· · · · · · · · · · · · · · · · · · ·	3 9 4 2 10 2 2 5 3
23 24 25 26 27 28 30 31 32	55 61 58 39 42 106 113 66 70 4	27 18 20 13 18 37 45 27 29 29	25 17 20 13 18 35 39 24 19	24 17 20 13 18 35 38 24 16	1 1 	2 1 ••• 2 6 3 8	2 1 2 6 3 4		···· ···· ···· ···		9 11 14 15 26 10 28	7000 7500 9000 9500 10000 14000	3.9 4.5 4.4 4.6 4.7 4.7 4.2 2.3 	13 7 5 6 20 15 15 1	70 69 61 64 67 56 67	3.8 3.7 3.2 4.0 3.1 3.3 3.0		3 2 1 1 6 2 8
33 34 35 36 37 39 40 41 42	4 89 103 94 105 17 11 25 38 79	1 33 31 32 31 6 4 14 19 40	32 31 32 30 6 14 4 32	32 31 32 30 6 14 29		1 6 8	··· ··· ··· ··· ···	1	···· ··· ··· ···	••••	27 25 26 22 4 6 1 19	9000 9000 8500 10000	4.6 4.5 4.7 4.8 3.7 4.2	3 5 8 2 17 12	61 65 65 53	4.4 3.6 2.4 2.5 3.0		2 6 1 6 1 3 2
43 44 45 48 48 49 50 51 52	130 83 71 95 40 85 66 75 69 40	53 38 28 31 17 31 22 33 29 34	48 36 24 23 17 31 21 28 26 33	47 35 24 22 17 31 21 27 26 32	1	5 2 4 ••• 1 5 3	5 2 4 8 ••• 1 3 1	···· ··· ···	···· ···· ····		27 11 15 7 8 10 17 13 8 6	11500 6500 6500 6500 9000 8000 7500 10500	4.0 4.5 5.3 3.7 4.0 4.5 4.6 4.9 4.9 4.9	24 20 10 20 8 17 3 14 15	58 53 62 81 60 55 64	3.2 2.9 3.7 3.8 3.1 3.4 3.7		3 4 5 8 1 5 2 3 2 1
53 54 55 58 58 59 60 61 62	91 97 47 36 262 140 104 92 60 191	38 15 13 91 44 41 36 109	17 36 7 13 91 43 41 34 16 109	17 33 7 13 90 43 41 33 16 104	3 1 1 1 1 5	21 9 2 1 	20 7 2 1 		1 2	···· 6 ···· ···	13 30 5 7 86 31 31 24 14 103	9000 8000 7000 7500 7500 8000		3 13 5 2	58 60 70 62 61 61	2.4 2.9 3.0 3.9 4.0 2.9		9 6 30 7 4 3 6
63 64 65 66 67 68 69	124 46 108 44 52 60 70	65 29 66 13 15 21 30	62 16 43 11 15 21 30	56 16 42 10 15 19 30	6 1 1 2	3 13 23 2	13 22 2	1	2	· · · · · · · · · · · · · · · · · · ·	55 6 33 8 12 17 15	27000 25000 12500 10000 8500 10500	4 • 1	15 19 5 2	51	2•2 3•2 2•8		6 3 4 3 3 5

Table 2.—CHARACTERISTICS OF HOUSING UNITS, BY BLOCKS: 1960—Con.

							two aste	risks (**).	To perce									
				All housin	g units	by condit	ion and p	lumbing							sing units			<u> </u>
Blocks within census tracts	Total popu- lation	Total		Sound With all plumb-	Lack- ing some	Terel	Deteri With all plumb-	orating Lack some facili	or all	Dilap- idated	Ow Total	ner occupio Average value	Aver- age num-	Total	Average con- tract	Aver- age num- ber	Occu- pied by non-	1.01 or more per- sons
			Total	ing facil- ities	or all facil- ities	Total	ing facil- ities	With flush toilet	No flush toilet			(dollars)	of rooms		rent (dollars)	of rooms	white	per room
70 71 72 73 74 75 76 76 78 80	42 20 12 35 33 13 22 8 7 91	17 7 4 17 13 6 9 4 3 40	13 7 17 13 5 9 ***	11 6 17 13 5 9 28	2 1 12	· · · · · · · · · · · · · · · · · · · ·	· · · · · · · · · · · · · · · · · · ·			4 ••• •••	9 6 4 5 2 2 3 4		2 • 4 4 • 5 • • • • 3 • 6 • • • 2 • 4	8 13 8 3 6	55 61 71 66	2.8 2.9 3.6 4.2 2.5	1	4
81 82 83 84 85 85 87 88 89 90	4 7 18 24 33 8 19 15 12 32	2 4 10 7 10 2 10 3 12	10 7 10 10	10 7 10 8 	···· ··· ··· ···	· · · · · · · · · · · · · · · · · · ·	· · · · · · · · · · · · · · · · ·	· · · · · · · · · · · · · · · · · · ·		· · · · · · · · · · · · · · · · · · ·	7 4 6	8000 9500	3.9 4.2 2.2	2 3 4 8	···· ··· 73	2.8		···· 2 2 ···· 1 ···· 2
91 92 93 98 99 100 101 104 105	8 5 41 32 42 38 9 4 24	3 2 24 1 7 16 13 2 1 11	24 7 16 13	20 3 13 11 	4 4 3 2 		···· ···· ····	· · · · · · · · · · · · · · · · · · ·		···· ···· ···· ····	18 3 4 5	· · · · · · · · · · · · ·	2.7 3.8 3.6	6 4 12 8	58 54 55 55	3.3 2.7 4.0	1	···· ···· ··· ··· ··· ···
106 107 108 110 111 112 113 114 115	41 27 4 37 23 12 44 75 14 2	17 12 2 10 7 6 24 37 5 1		18 30	1 2 1 5 7 	···· 3 ···	3	···· ···· ···· ····			17 4 2 2 1 23 37 1	11000	4.0 2.9 2.8	8 7 5 1 4	60 52 58 50	2.1 3.7 3.2 3.2 	···· ··· ··· ··· ··· ···	5 2 1 3 1
116 127 122 123 124 125 125 128 130	3 13 21 2 30 *151 14 12 7 15	1 55 13 45 4 4 2 3	5 10 37	5 		· · · · · · · · · · · · · · · · · · ·	···· ···· 2 1	···· ··· ···	····		2 5 5 9	9000	5-8 3-8 4-0	3 7 25 	31 45	3.3 3.5	5 17 	2
132 133 134 136 139 140 141 143 145	12 18 1 1 7 10 5 28 6 4	7 4 4 4 2 11	7	7	····	· · · · · · · · · · · · · · · · · · ·		····	····	····	4 3 ••• ••• 5	25000	···· ··· 5·6		69	4.7	···· ···· ····	
148 149	9 43										5	5000	3.8		:::		;	
14 2 3 4 5 6 7 8 9	*4008 193 65 103 15 67 78 37 40 31	52 15 24 7 26 33 11	52 15 24 7 26 27 10	52 15 24 7 26 26 10		•••• ••• ••• 6 1	···· ··· 2 1	···· ··· 2	2	· · · · · · · · · · · · · · · · · · ·	838 47 15 22 3 12 13 4 14	8500 15500	5.0 5.4 5.7 5.9 4.7 3.1 5.1 5.9	454 4 2 3 10 20 5	60 53 63	3.4 3.2 4.0		4 22
10 11 12 13 14 15 16 16 18 19	101 85 63 20 46 47 42 19 12 12		24 14 7 17 17 12 12	23 14 7 17 13 12 5 5					1	· · · · · · · · · · · · · · · · · · ·	22 17 12 20 10 11 6 4	13000 12500 13000 12000 12000 10500 12500	5.2 4.9 5.1 4.1 5.5 5.2 	6 7 2 5 5 2 5	84 114 53 71	3.7 4.9 3.0 4.2 5.0	•••• ••• ••• 11 6 4	
20 21 22	4 9 14		7								4							

Table 2. - CHARACTERISTICS OF HOUSING UNITS, BY BLOCKS: 1960-Con.

-	, - ·			All housi	ng units	by condi	ion and p	olumbing					Occi	upied hou	sing units			
Blocks				Sound			Deter	orating			Ov	ner occupi	ed	Rer	ter occup	ied		1.01
within census tracts	Total popu- lation	Total	Total	With all plumb- ing facil- ities	Lack- ing some or all facil- ities	Total	With all plumb- ing facil- ities	some	king or all ities No flush toilet	Dilap- idated	Total	Average valuc (dollars)	Aver- age num- ber of rooms	Total	Average con- tract rent (dollars)	Aver- age num- ber of rooms	Occu- pied by non- white	or more per- sons per room
23 24 26 27 28 29 30 31 32	11 10 18 17 11 12 4 34 7 54	5 4 7 6 4 3 1 1 1 1 1 4 16	5 7 6 11 	5 7 6 11 		· · · · · · · · · · · · · · · · · · · ·		· · · · · · · · · · · · · · · · · · ·		· · · · · · · · · · · · · · · · · · ·	5 5 6 11 	14500 17500 12500 11000 13500	5.60 5.60 5.4 5.4	•••			1 2 6 7	
33 34 35 36 37 38 39 40 41 42	87 33 82 23 16 11 137 23 26 **72	32 14 26 12 5 37 7 8 12	32 14 26 12 5 37 7 8 12	32 14 26 12 5 5 37 7 8 9			· · · · · · · · · · · · · · · · · · ·		· · · · · · · · · · · · · · · · · · ·		21 10 23 4 5 32 7 5	13000 15000 13000 11500 9000 12500	5 • 2 5 • 6 5 • • • • 5 • • • 5 • 1 5 • 6	11 3 2 8 1 	94 85 ••• 80	4.6 4.0 3.8 2.0	3 30	1 ••• 2 ••• 6 1
43 44 45 46 47 48 49 50 51 52	25 68 8 168 51 47 41 28 52 42	8 16 4 13 12 13 10 15 16	8 16 42 13 12 13 10 15 16	8 16 42 13 12 13 7 15 16	· · · · · · · · · · · · · · · · · · ·		• •			•••• ••• ••• ••• ••• ••• •••	5 15 37 10 9 7 2 12 9	8500 9500 9000 9000 10500 10000 7500	4.4 5.0 5.1 4.8 5.0 4.7 4.3 4.7	3 1 5 3 2 6 8 3 6	52 66 43	4.4 3.8 2.9 4.3	39 9 13 10 15	1 3 4 3 1 3 2 2
53 54 55 56 58 58 59 60 61 62	31 31 72 9 15 37 19 24 22 43	9 71 3 7 8 11 8 9 12	9 7 21 *** 7 8 11 8 9 12	9 7 21 ••• 7 8 11 8 12							9 15 ••• 8 6 4 3 8	15500 10000 10500 10500 9500 14000	5.6 4.8 4.8 4.5 4.5 4.5 5.9	1 5 6 1 3 4 5 3	119 77 62	4.6 3.7 4.2	9 1 8 11	1 2 3 2
63 64 65 68 68 70 71 72	42 8 44 20 7 25 10 41 57 47	15 3 13 8 1 8 3 16 28 15	14 12 8 ••• 16 28 15	14 12 8 *** 8 *** 8 *** 16 23 15	5	. 1 . 1 	1			· · · · · · · · · · · · · · · · · · ·	11 9 8 5 7 10 8	16500 10000 13000 11000 8000 6000 7000	5.4 4.6 6.1 4.4 4.3 4.4 4.5	4 3 8 17 7	68 57 58	3.6 3.0 3.6	14 11 7 	1 2 1 1 2 2
73 74 75 76 78 79 80 81 82	36 45 52 **28 **54 **14 26 38 32	17 20 39 3 16 ••• 11 9 19	17 19 39 16 11 9 19 16	17 18 39 16 11 9 19			1				10 10 2 *** 7 *** 7 8 12 8	10000 6500 11500 12500 9000 8500 7000	4.0 4.4 5.1 5.3 4.6 4.5 3.8	6 9 28 ••• 7 ••• 4 1 4 6	60 50 92 67	3.2 3.0 2.0 3.4 3.7	2 1 7 6	1 3 2 2 1 1
83 84 85 85 88 89 90 91 92	41 34 26 48 47 23 28 54 53 49	19 14 19 17 20 15 11 20 20 21	19 14 19 17 20 15 11 20 18 21	19 14 19 17 20 14 11 20 18 21	· ·	· · · · · · · · · · · · · · · ·	· · · · · · · · · · · · · · · ·				12 7 4 9 3 4 8 7 9	11000 9000 10000 10000 10000 11000 9000 15000	5.0 4.6 4.9 5.0 4.9 5.3 4.2	4 7 9 6 9 7 7 10 13 11	69 66 70 82 62 65 85 60 67	4.30 4.29 4.29 4.08 4.4 3.4 4.4 3.7	1 2 ••• 1 1	2
93 94 95 96 98 99	48 53 53 46 60 69	28 25 23 16 23 24	28 25 23 15 23 24	28 25 23 15 23 24	· · · · · · · · · ·	· · · · · · · · · ·	••• ••• •1 •••	•••	· · · · · · · · · · ·	• • • • • • • • • • • • •	9 7 12 18 17	8500 9500 11500 8500 8000 9000	4•7 4•9 4•6 4•6 4•7 5•2	17 16 16 4 4 7	54 58 43	3.0 3.9 2.1 	1 ••• •••	2 1 4 2 3
5 2 3 4 5 6 7 8 9	*5829 66 59 **11 58 63 66 81 45 37	2240 29 25 18 21 20 25 15 13	1902 29 25 18 21 20 25 15 13	1894 29 . 25 18 21 20 25 15 13	8	336	333	3		2	1247 17 17 14 16 15 22 13 10	12000 14500 12500 12500 11500 11500 12000 10500 10500	5 · 1 5 · 0 4 · 6 · · · 5 · 0 5 · 0 5 · 5 4 · 6	854 9 3 ••• 4 5 2 3	65 66 79 	3.4 2.1 4.4	18	163 2 2 1 2 1 4

Table 2.—CHARACTERISTICS OF HOUSING UNITS, BY BLOCKS: 1960—Con.

				All housir	ng units	by condit	ion and p	umbing					Occi	pied hou	sing units			
				Sound			Deterio				Ow	ner occupi	ed	Ren	ter occup	ied		1.01
Blocks within census tracts	Total popu- lation	Total	Total	With all plumb- ing facil- ities	Lack- ing some or all facil- ities	Total	With all plumb- ing facil- ities	Lack some facili With flush toilet	or all	Dilap- idated	Total	Average value (dollars)	Aver- age num- ber of rooms	Total	Average con- tract rent (dollars)	Aver- age num- ber of rooms	Occu- pied by non- white	or more per- sons per room
10 12 13 14 15 16 17 18 19	13 45 41 **55 30 37 35 40 44	7 162 16 19 14 22 13 12 12	7 16 12 16 18 14 22 13 12 12	7 16 16 16 14 22 13 12 12	···· ··· ···	• •	···· ··· ···			 	6 12 11 12 9 18 11 10 4	9500 10000 11500 13500 13500 12000 12500	4.7 4.8 5.2 4.6 4.9 4.6 5.0 5.1	1 31 76 3 3 2 1 6	167 71 89	3.0 3.2		*** 1 1 1 *** *** 1 2
20 21 23 24 25 26 27 28 29	59 44 34 31 20 30 38 33 **56	14 16 17 22 16 7 8 12 12 15	14 16 17 22 16 7 8 11 12 15	14 16 17 22 16 7 8 11 12 15		· · · · · · · · · · · · · · · · · · ·	•••• ••• ••• ••• 1	 	• • • • • • • • • • • • • • • •		12 11 9 10 7 8 10 10 10	10500 9000 9000 9500 8500 13000 11000 12000 11500	5•1 4•8 4•8 5•0 5•3 5•0 5•4 5•1	2 5 6 4 2 2 1	83 62 70	4.0 3.5 3.8		.2 .2 .2 .2
30 31 32 34 36 36 37 38 39	45 45 27 21 32 28 40 26 57 17	14 16 13 9 14 12 20 8 24 8	14 16 13 9 14 12 20 8 24 8	14 16 13 9 14 12 20 8 24 8			· · · · · · · · · · · · · · · · · · ·		· · · · · · · · · · · · · · · · · · ·	· · · · · · · · · · · · · · · · · · ·	10 15 11 7 12 9 10 3 5	12000 12500 12500 14500 11000 9500 12000	5.5 5.0 4.7 5.4 4.7 4.3 4.5 4.6	4 1 1 3 8 5 20 3		3.1 4.2 3.3		1 2 ••• 1 ••• 2 1
40 41 42 43 45 46 46 48 49	35 55 35 37 35 39 31 39 41	15 25 16 13 13 11 15 13 14 15	15 25 16 13 13 11 15 13 13 13	15 25 16 12 13 11 15 13 13			···· ··· ··· ···	· · · · · · · · · · · · · · · · · · ·		····	8 10 10 10 10 10 10 14 11 12 12	11000 10500 12000 12000 12000 12500 12500 12500 13500 13000	5.7	6 12 6 3 1 1 1 2 3	64 62 63	3.5 2.5 3.2		1 3 1 2 1
50 51 52 53 54 56 56 58 59	22 30 24 37 42 21 26 26 23 24	9 10 11 13 13 8 11 11 10 11	9 8 11 13 13 8 11 11 10 11	13 13 8 11 11	· · · · · · · · · · · · · · · · · · ·		2			···· ···· ···· ····	8 7 8 7 10 8 9 9 7 9	16500 13000 12500 13000 12500 13500 13500 13500 13500	5•4 5•7 6•1 5•0 4•8 4•8 5•6	1 2 6 2 2 2 2 2		2.7	···· 2 ···· 1 ····	···· ···· ····
60 61 62 63 65 66 67 68 69 70	52 44 38 42 39 27 38 28 28 28 28	13 14 8 12 10 10	11 13 13 7 12 10 10	14 11 13 13 7 12 10		2 4 1 1	4 ••• 1 1 •••		· · · · · · · · · · · · · · · · · · ·	· · · · · · · · · · · · · · · · · · ·	12 11 13 12 12 8 7 10 8 8 8 8	15000 11500 14500 13000 12500 13000	5.8 5.3 5.8 5.0 5.8 5.6 5.1 5.4	5 3 2 1 2 ••• 4 •••	····	3.2	1 ••• ••• 1 ••• 2	1 1 2 1 1 1
71 72 73 75 76 76 78 79 80	26 35 85	16 11 9 9 14 37 12 15 25	16 11 9 13 27 12 15 18	16 11 9 13 27 12	· · · · · · · · · · · ·	1 10 7	1 10			· · · · · · · · · · · · · · · · · · ·	10 10 8 8 9 11 25 10 10 22	13000 14000 12000 14500 12000 13000 12500 12000	5.1 5.5 5.0 6.0 5.1 5.4 5.5 5.4	1 5 2 1 2 8 2 4 3	66	3.6	· · · · · · · · · · · · · · · · · · ·	.1 ••• 1 1 ••• 1 ••• 3
81 82 84 85 86 87 88 90	36 21 52 20 **58 17 34 19	8 13 7 24 8 17 7 14 9	8 13 7 24 8 15 7 14 6	8 13 7 24 8 15 7 14		1					5 8 9 3 14 7 12 3 11 8	11500 17000 11500 8500 14000	5.3 6.2 5.1 4.7 5.3	4 7 1 4 4	66	4.6		2
91 92 93 94 95 96 97	41 35 6 538 294	17 12 3 166 100		17		83	166				13 9 ••• 12 9	11500 16500 11500	5.0	4 2 163 86 6	31	3.2	1	.56 25

Table 2. -- CHARACTERISTICS OF HOUSING UNITS, BY BLOCKS: 1960-Con.

("Total population" contains no persons in group quarters unless preceded by asterisk: one asterisk (*) denotes less than 10 percent; two asterisks (**), 10 percent or more]

				All housir	ng units	by condit	ion and p	lumbing					Occi	ipied hou	sing units			<u>i di mana sa s</u> a sa
				Sound			Deteri	orating			0	ner occupi	ed	Ren	ter occup	ied		1.01
Blocks within census tracts	Total popu- lation	Total	Total	With all plumb- ing facil- ities	Lack- ing some or all facil- ities	Total	With all plumb- ing facil- itics	Lacl some facil With flush toilet	or all	Dilap- idated	Total	Average value (dollars)	Aver- age num- ber of rooms	Total	Average con- tract rent (dollars)	Aver- age num- ber of rooms	Occu- pied by non- white	per- per- sons per
98 99 100 101 102 103 104 105 106 107	**28 15 57 27 40 56 34 51 57	9 6 20 11 29 26 15 17 24	9 20 11 29 17 26 15 17 24	9 6 20 11 29 17 26 15 17 24	· · · · · · · · · · · · · · · · · · ·	2	···· 2 ···	· · · · · · ·			6 4 14 6 13 11 7 11 12 12	13500 8000 8000 7000 10000 11000 9500 10500	5.68 4.02 4.02 4.05 5.04 5.02 4.05 5.04	2 1 5 15 6 18 3 5 10	71 60 68 67 68 101 114	4.36 3.63 4.9 4.5 4.5	 	1 2 2 1
108 109 110 111 112 113 113 115 116 117	38 65 65 **58 52 45 31 55 52	15 34 48 37 29 27 16 25 22	15 33 30 36 8 20 27 16 25 18	15 33 29 36 20 27 16 25 18	1 •••• •••• ••••	1 18 1 1 8	1 15 1 1 8 	3			7 3 5 9 6 10 5 5 3 4	8000 9500 6000	4.7 4.2 5.6 4.3 4.3 4.0 4.4 	6 28 36 20 3 18 18 10 19 17	123 68 45 59 54 136 130 92 83	3.54 3.44 3.2 3.1 3.12 3.12 3.12 3.13 3.9		1 3
118 119 120 121 122 123 124 125 126 127	49 505 292 **11 45 57 35 25	19 22 18 16 17 ••• 19 25 15	15 22 18 16 17 ••• 18 25 15 11	15 21 18 16 16 18 25 15	1	4 • • • • • • • • • •	4		· · · · · · · · · · · · · · · · · · ·	•••• ••• ••• ••• 1 •••	13 7 3 9 7 10 15 11	11500 13500 8000 9500 10500 13500	5.69 5.92 4.12 5.12 5.12 5.12 5.12 5.12 5.12 5.12 5	4 12 11 7 9 7 7 3	89 117 63 72 76 83	3.3 3.6 2.7 3.9 4.4 4.1	2	1 1 ••• 1 ••• 1 •••
128 129 130 131	40 42 45 46	19 19 21 18	19 16 19 15	18 16 19 15	1 	 2 3	3 2 3	•••	•••	•••	13 13 18 16	11500 12000 11500 14500	5.0 5.5 5.1 5.2	4 4 3 2	***	· • • • •	••• •••	2
16 2 3 5 6 7 9	*4218 285 47 23 25 44 39 78 12 96	1628 94 15 10 18 16 9 18 9 32	1615 92 15 7 17 15 9 18 9 32	1608 92 15 7 17 15 9 18 9 32	7	11 2 3 1 	11 2 1 1 			2	1121 73 13 6 5 8 9 17 7 31	18000 15000 18000 23000 25000 21000 32000 17500	5.5 5.2 5.7 4.8 5.0 6.0 6.0 6.0 5.5	395 15 4 6 8 	88 90 55 96	3.7 4.5 3.3 4.1 	3	40 4 1
10 11 12 14 15 15 16 18 19	36 177 33 25 25 26 24 23 26 25	14 80 16 11 16 7 11 8 8 8	14 80 16 11 16 7 11 8 8 8	14 79 16 11 16 7 11 8 8 8	· · · · · · · · · · · · · · · · · · ·					· · · · · · · · · · · · · · · · · · ·	11 54 10 13 7 9 8 8	9000 12500 14000 12500 12500 12000 12000 11000 13000 12500	4.4 4.3 5.2 4.7 5.3 5.4 5.1 4.5 5.1 5.2	3 26 5 2 2		3.8 2.8		
20 21 23 25 26 27 28 29 30	23 25 56 17 76 19 16 57 39 98	7 23 9 27 5 5 13 42	7 22 9 27 5 5 31 13 42	7 6 22 9 26 5 5 31 13 42	· · · · · · · · · · · · · · · · · · ·	1 • • • • • • • • • • • • •	1			· · · · · · · · · · · · · · · · · · ·	4 8 21 4 15 10 34	14000 20000 15000 15500 14000 14000 14000	5.8 5.8 5.0 6.0 5.1 5.5 5.6	3 14 3 1 9 3 5	87 93	2.8		2 1 1
32 33 34 37 38 39 40 41	34 11 26 91 59 63 40 95 40	13 4 10 36 22 20 16 14 28 16	13 10 36 22 20 16 13 28 16	13 10 36 22 20 16 13 28 16	· · · · · · · · · · · · · · · · · · ·			· · · · · · ·		••••	10 9 30 21 18 16 13 26 13	15000 24000 22000 21000 22000 23000 18000 13000	6.4 6.3 5.7 5.7 6.0 5.8 5.5					1
43 44 46 47 48 50 51 52 53	40 *126 84 101 35 33 32 36 37 31 49	16 50 54 12 12 14 16 11 13 18	16 50 54 12 12 14 16 11 13 18	16 50 54 12 14 16 11 13 18			 				14 17 23 16 9 11 14 12 12	12500 11500 11500 12000 12500 12500 12000 14500 14500 13500	5.0 5.0 4.8 5.4 5.2 5.3 4.9 5.3 4.9		74 92 92	3.8 3.3 3.1		

۰.

Table 2. - CHARACTERISTICS OF HOUSING UNITS, BY BLOCKS: 1960-Con.

["Total population" contains no persons in group quarters unless preceded by asterisk: one asterisk (*) denotes less than 10 percent; two asterisks (**). 10 percent or more]

				All housi	ng units	by condit	ion and p	olumbing					Occ	upied hou	ising units			
Blocks				Sound			Deteri	orating			Ov	ner occupi	ed	Rer	ter occup	ied		1.01
within census tracts	Total popu- lation	Total	Total	With all plumb- ing facil- ities	Lack- ing some or all facil- ities	Total	With all plumb- ing facil- ities	Lac some facil With flush toilet	or all	Dilap- idated	Total	Average value (dollars)	Aver- age num- ber of rooms	Total	Average con- tract rent (dollars)	Aver- age num- ber of rooms	Occu- pied by non- white	or more per- sons per roam
54 55 57 58 59 60 61 62 63	56 63 94 29 17 78 42 28 31	17 25 57 7 9 7 25 13 14 13	17 24 57 7 9 7 25 13 14 13	17 24 57 7 9 7 25 13 13	· · · · · · · · · · · · · · · · · · ·	1	1	• • • • • • • • • • • • • • • • • • •	•••• ••• ••• ••• ••• •••	••••	12 13 10 7 22 12 11	15000 11500 15500 31000 29000 32000 30000 34000 12500 14000	5 • 4 4 • 5 7 • 5 5 • 1 7 • 5 5 • 2 5 • 2	5 12 44 ••••2 •••2	75 83 	4.6 4.1 3.0	••••	
64 65 68 69 70 71 72 73 74	18 48 80 29' 30 **91 4 72 68 30	13 20 31 8 26 1 34 35 14	13 19 31 8 26 ••• 34 35 14	11 19. 31 8 26 34 34	2 1 	1	1				8 27 8 7 23 16 4 12	12500 29000 39000 40000 35000 15500	4.6 6.2 7.3 7.9 6.9 4.8 4.8	2 10 3 1 1 1 17 25 1	100 80 107	3.1 2.9 3.8		··· ···
75 76 78 80 81 83 84 85	42 32 29 30 53 69 16 **38 9	14 12 11 14 12 27 37 4 5 3	14 12 11 14 27 37 5	14 12 11 14 12 27 37 •••	•••• ••• ••• ••• ••• ••• •••					••••	12 9 10 9 8 13 ***	11500 10500 13000 11000 11000 21000 15000	5.2 5.3 5.6 5.1 4.8 6.0 4.8	2 3 . 3 2 5 2 5 2 5 2 5 2 5 2 5 2 5 2 5 2 5 2	114 76	4.3 3.0	• • • • • • • •	1 ••• ••• 1 ••• •••
86 87 90 91 92 94 95 97	44 19 26 32 37 29 21 32 33 33 34	14 7 11 12 10 10 8 13 11 13	14 7 11 12 10 9 8 13 11 12	14 7 11 12 10 9 8 13 11 12		· · · · · · · · · · · ·	· · · · · · · · · · · · · · · · · · ·		· · · · · · · · · · · · · · · · · · ·	••••	10 6 7 11 10 9 6 11 6 11	15000 31000 29000 21000 18000 25000 20000 20000 16000	5 • 1 6 • 8 6 • 9 5 • 9 6 • 1 6 • 9 6 • 2 6 • 1 5 • 5 5 • 7	4 1 1 1 1 4		••••	· · · · · · · · · · · · · · · · · · ·	2
17 2 3 4 5 6 7 8 9	2652 129 39 133 58 49 70 109 140 82	934 44 15 46 16 23 37 46 27	928 44 15 46 16 23 37 46 27	926 44 15 46 16 23 37 46 27	2	5	5	· · · · · · · · · · · · · · · · · · ·		1	696 32 9 42 14 14 22 28 42 22	14500 18000 22000 19000 20000 17000 18000 20000 20000	5.5 5.5 5.5 5.9 5.9 5.9 5.9 5.9 5.9 5.9	179 8 ••• 2 2 1 6 3 3	89 79 109 	3.9 4.1 4.8		26 2 1 1 1
10 11 12 13 15 15 16 17 18 19	289 57 81 46 116 97 116 146 96 48	117 15 25 19 33 33 38 46 34 16	116 15 25 18 31 33 38 46 34 16	116 15 25 31 33 38 46 34 16		1 1 2 	1 1 2 	· · · · · · · · · · · · · · · ·	· · · · · · · · · · · · · · · · · · · ·		73 13 22 13 27 31 29 33 26 12	15000 12500 13000 13500 13500 13000 13000 12000 11500 13500	55555676628 55555555555555555555555555555555555	37 22 46 13 13 43	81 83 	3.7 4.7 3.4 4.0		2 3 1 3
20 23 24 25 26 27 28 29 30 31	62 49 45 109 63 61 72 71 98 57 64	22 18 17 51 33 19 20 22 43 18 25	22 18 17 51 19 20 22 43 18 25	22 18 17 50 31 19 20 22 42 18 25				•••• ••• ••• ••• ••• •••	· · · · · · · · · · · · · · · · · · ·	· · · · · · · · · · · · ·	20 16 15 28 6 13 16 21 26 15	12500 12500 11500 10000 11500 10500 11000 10000 9500	5.3 5.3 4.9 5.1 5.2 5.0 5.1 5.0 5.1 5.1	2 2 2 2 2 2 2 2 2 2 4 4 4 1 11 2	 121 84 81	3.9 3.1 3.8		1 1 1 1 1 2
18 1 2 3 4 5 6 7 8 9	*6716 146 177 59 9 196 65 65 66 98 167	2788 62 86 19 4 78 20 29 45 68	2638 51 82 18 70 18 27 39 68	2597 51 75 18 ••• 63 18 27 33 68	41 7 7	113 5 4 1 8 2 2 5	98 5 3 1 ••• 6 2 2 4	11 2 	4 1 1	37 6 	16 1355 8 46 9 55 11 19 29	10000 13500 20000 10500 10500 10000 11000 10000 17000	5.0 4.7 4.1 3.6 4.4 5.1 4.2 2.6	7 1118 43 28 10 ••• 15 9 7 10	85 78 78 73 ••• 48 84 115 68	3.3 3.4 3.3 3.3 3.3 3.3 3.9 4.6 3.5	8 1 	1 213 13 6 3 18 3 2 9
10*** 11*** 12***	107 60 160	35 16 58	35 16 56	35 16 56	•••			•••	•••	•••	27 29 15 34	10500 14500 15000 14500	4•7 5•3 5•6 5•4	35 3 19	64 ••• 92	3.3 3.6	••••	5 1 4

....

Table 2. -- CHARACTERISTICS OF HOUSING UNITS, BY BLOCKS: 1960-Con.

				All housi	ng units	by condit	ion and p	lumbing			, 		Occi	ipied hou	sing units	. <u></u>		
				Sound			Deteri				0	ner occupi			ter occup			
Blocks within census tracts	Total popu- lation	Total	Total	With all plumb- ing facil- ities	Lack- ing some or all facil- ities	Total	With all plumb- ing facil- ities	Lac some facil With flush		Dilap- idated	Total	Average value (dollars)	Aver- age num- ber of rooms	Total	Average con- tract rent (dollars)	Aver- age num- ber of rooms	Occu- pied by non- white	1.01 or por- sons per room
13 14 15 16 17 18 19 20	44 132 89 94 25 62 78 **101	11 54 42 10 32 36	11 54 39 37 10 40 31 36	11 54 38 37 10 40 31 36	· · · · 1 · · · ·	···· 2 4 ···	 2 4 1	toilet	toilet	· · · · · · · · · ·	10 10 19 6 8 14	15500 11000 7500 15000 13000 10000	5.7 5.1 4.3 4.2 5.0 5.6 4.6 4.8	1 43 15 29 3 22 14 20	76 67 123 98 71 74	3.3 3.2 3.6 3.5 4.1 3.5	· · · · · · · · · · · · · · · · · · ·	4 6 2 ••• 2 ••• 2 3
21 22 23	64 216 97	29 86 33	29 85 32	29 85 31		••• 1	1	•••		1	10 46 9	14000 12000 11000	4•8 5•2 5•1	14 27 22	67 135 58	3.1 4.0 3.5		2 6 6
24 25 27 28 29 30 31 32	55 25 105 76 98 47 60 110 31	20 10 35 18 30 15 22 31 13	20 9 35 18 30 15 22 31 13	20 9 35 18 30 15 22 31 13	• •	• • • • • • • • • • • • • • • • • • •	···· ···· ····		· · · · · · · · · · · · · · · · · · ·	1	9 12 7 29 13 9 23 3	9000 14000 18000 13500 12000 11000 13000	4•8 4•5 5•4 5•2 4•6 5•0	10 5 22 10 1 13 7 9	76 73 69 78 74 70	3.3 3.4 4.3 4.3 5.5 4.0 2.8	· · · · · · · · · · · · ·	3 2 2 7 1 1 2 3 5
33 34 36 37 38 41 42 43	33 129 78 69 97 83 101 204 53 43	12 40 25 35 39 35 34 62 16 16	12 25 35 39 35 34 61 16 16	12 40 25 35 39 35 34 61 16	••••	•••• ••• ••• ••• ••• 1 •••	•••			· · · · · · · · · · · · · · · · · · ·	8 31 21 6 24 20 21 48 15 14	13000 11500 13000 12000 9500 16500 18000 14000	3.9 5.0 5.0 5.0 4.6 5.0 5.7 5.7	4 6 3 25 11 11 7 14 1 2	75 75 79 82 88 88	4.2 3.2 4.0 3.7 4.6 4.3	· · · · · · · · · · · · · · · · · · ·	2 4 3 2 2 3 1 1 1
44 45 48 48 50 51 52 53	41 28 51 53 53 45 55 90 61	14 10 18 17 21 19 15 16 26 29	14 10 18 17 21 19 15 16 26 28	14 10 18 17 21 19 15 16 26 28	· · · · · · · · · · · · · · · ·	· · · · · · · · · · · · · · · · · · ·	· · · · · · · · · · · · · · · · · · ·				13 9 17 13 17 17 15 12 21 12	17500 19500 16500 14500 15000 16500 16500 17000 10000	0.002 5.002 5.005 5.004 5.005 5.004 5.005	1 4 4 5 11	*** *** *** 83 73	···· ··· ··· 3.8 3_3		· · · · · · · · · · · · · ·
54 55 56 57 59 61 62 63	42 51 62 66 53 57 49 54 46 67	16 23 20 39 16 20 17 19 19 28	14 22 20 15 18 15 15 15 28	14 22 36 15 18 15 14 15 28	· · · · · · · · · · · · · · · · · · ·	2 1 3 1 2 2 3 4	2 I • • 1 2 2 2 4 • • • • • • •			· · · · · · · · · · · · · · · · · · ·	8 12 18 16 12 16 10 15 9 13	9000 12000 13500 11000 9500 10000 10500 8000	4 • 2 5 • 2 4 • 5 4 • 5 4 • 6 5 • 6 4 • 7 4 • 6	7 10 2 17 4 2 6 4 9 15	54 74 115 63 75 79	3.0 3.9 3.1 4.2 3.8 3.8 3.4		3 2 1 3 *** 3 1 1
64 65 67 68 70 71 72 73	47 61 104 33 73 70 43 72 42 48	19 24 61 27 28 20 23 31 23	17 24 61 15 21 25 15 21 30 23	17 24 59 15 21 25 15 21 30 23	2	2 ••• 6 3 5 1 1	2 6 3 5 1 1			···· ···· ···	16 14 13 7 12 15 14 15 9 6	10500 11000 16000 17500 12500 11500 9000 8500 15000	4.65 4.4.8247 4.4.4.5 4.5 4.5 4.5 4.5	1 10 45 8 14 10 5 8 14 15	78 70 114 63 63 73 84 92	3.1 2.9 4.1 3.3 2.7 4.2 3.3 2.9 2.8	···· 1 ····	3 1 2 2 2 4 3
74 75 76 77 80 81 82 83	63 103 40 56 73 66 78 38 4 81	23 72 16 31 39 31 34 15 47	23 67 16 30 39 28 34 14 ***	23 66 30 39 26 34 14 •••	1	5 1 1 	3 1 		1	2	13 25 10 10 11 8 10 3	13000 15500 10500 12000 9000 10000 	5•29 5•12 4•11 4++4 5•2	6 16 3 15 23 17 20 11	87 76 79 75 70 77 65 	4.3 3.4 3.5 3.2 3.2 3.2 3.2 3.2 3.2 3.1		1 3 1 2 1 5 4 2
84 86 87 89 90 92 93 94 95	75 85 21 2 8 28 45 226 53 8	28 65 14 1 5 11 32 136 31 6	11 55 12 ••• 3 11 32 114 31 6	11 42 12 ••• 3 11 32 114 31 6	13	8 10 2 10	8 4 2 9	5	1	9 2 12 	4 25 3 9 6 27 2 3	13500 34000 18500	2:7 5:4 4:3 4:7	20 29 8 4 28 18 85 20 2	54 59 64 107 99 73	3.3 2.4 2.9 3.5 3.1 3.4	····	7 3 1 5 1
96 97	19 63	12 20	12 20	12 20			•••	•••	•••		8 20	17500 23000	5•4 5•8	2				•••
19••••• 1••• 2•••	*3186 58 35	1223 25 19	1200 23 19	1197 22 19	3 1 	16 2	6 2 •••	10	•••	7 •••	860 17 12	27000 13500 20000	6•4 5•2 5•3	257 6 5		3.7 3.7 3.0	2	17.

Table 2.—CHARACTERISTICS OF HOUSING UNITS, BY BLOCKS: 1960—Con.

				All housi	ng units	by condit	ion and p	lumbing					Occi	upied hou	sing units			
				Sound			Deteri	orating			Ov	ner occupi	ed	Ren	ter occup	ied		1.0
Blocks within census tracts	Total popu- lation	Total	Total	With all plumb- ing facil- ities	Lack- ing some or all facil- ities	Total	With all plumb- ing facil- ities		king or all ities No flush toilet	Dilap- idated	Total	Average value (dollars)	Aver- age num- ber of rooms	Total	Average con- tract rent (dollars)	Aver- age num- ber of rooms	Occu- pied by non- white	or more per- sons per room
3 5 6 7 8 9 10 12	**41 117 30 76 81 42 48 32 76	5 62 10 21 23 44 13 12 29	5 62 10 215 24 13 12 29	5 62 10 21 23 44 13 12 12 28			· · · · · · · · · · · · · · · ·	· · · · · · · · · · · · · · · · · · ·	· · · · · · · · · · · · · · · · · · ·	· · · · · · · · · · · · · · · · · · ·	2 25 10 20 23 18 11 11 12 25	25000 29000 26000 25000 13000 22000 26000 22000 24000	• 42 6 • 2 6 • 2 6 • 2 5 • 8 5 • 8 5 • 8 5 • 8	20 1 19 2 1	116 114 	3.7 3.7 3.7 		2 1 1
13 14 15 16 18 19 20 21 22	18 92 33 41 39 57 70 11 38 179	8 48 20 17 16 27 39 5 15 75	8 47 10 17 16 27 39 5 15 65	8 47 10 17 16 27 39 5 15 64	••••	1 3 10	1 3 			7 	7 19 5 16 15 7 3 14 41	36000 33000 14500 20000 38000 37000	6.6 6.2 4.8 5.8 5.1 6.1 7.4 7.6	19 13 1 19 39 1 20	126 48 225 217	3.9 2.4 4.6 3.3 	••••	
23 24 25 26 27 28 29 30 31 32	8 28 26 28 40 71 25 10 35	3 5 12 9 11 12 28 6 3 9	5 12 9 11 12 28 6 	5 12 9 11 12 28 6 9		· · · · · · · · · · · · · · · · · · ·	····	···· ···· ····			5 5 8 10 11 22 6	31000 21000 26000 21000 25000 29000 42000 ***	*** 6*5 5*4 5*9 6*1 9*8 **	2 1 1 5	····	3.2 	· · · · · · · · · · · · · · · · · · ·	
33 34 35 36 38 39 40 41 42	10 47 60 166 37 31 35 46 26 37	4 17 21 85 13 13 15 20 12 16	17 21 85 13 13 15 20 12 16	17 21 85 13 13 15 20 12 16	· · · · · · · · · · · · · · · · · · ·		· · · · · · · · · · · · · · · · · · ·	· · · · · · · · · · · · · · · · · · ·			16 20 48 9 9 15 12 3 14	37000 21000 26000 16000 19000 18500 16000 177000	7.9 6.0 5.2 5.7 5.7 5.8 6.0 	26 4 2 6 9	175 175 128 99	3.7 4.2 4.0		••••
43 45 46 47 49 50 51 52 53	18 45 21 41 44 63 35 25 32 62	6 11 8 12 15 17 13 8 11 27	6 11 8 12 15 17 13 8 11 27	6 11 8 12 15 17 13 8 11 27						· · · · · · · · · · · · · · · · · · ·	5 11 7 12 15 15 17 12 7 11	22000 21000 25000 23000 24000 24000 21000 21000	7.0 6.5 5.7 6.3 6.4 6.8 6.6 5.3 5.2	1 1 1 1		···· ··· ··· 3.5	· · · · · · · · · · · · · · · · · · ·	
54 56 58 69 61 62 63 64	15 12 22 12 44 27 43 12 34 23	5 4 9 6 12 10 17 4 11 7	6 12 10 17	5 9 6 12 10 17 11 7			···· ···· ····			· · · · · · · · · · · · · · · · · · ·	5 *** 8 5 1 1 8 16 *** 10 6	42000 42000 24000 27000 19500 39000 33000	8.8 8.5 8.2 6.6 5.4 8.0	···· ··· 1 1	····	····	· · · · · · · · · · · · · · · · · · ·	···· ···· ····
65 66 67 70 72 73 74 75 77	8 55 28 28 44 20 19 27 15 1	2 15 9 11 20 8 6 11 4 1	9 11 20 8 6 11	15 9 11 20 8 6 11 	···· ···· ····						14 6 10 12 8 6 10	17000 23000 20000 18500 36000 40000 40000	6.1 6.0 5.6 5.2 7.8 9.7 8.0 	1 2 8 	 146 	3.0		2 1
78 79 80 81 82 83 85 86 87	22 45 37 23 28 14 21 28 14	5 11 9 8 8 4 6 10 3	11 9 8 8 ••• 6 10	5 11 9 8 8 8 6 10			· · · · · · · · · · · · · · · · · · ·			· · · · · · · · · · · · · · · · · · ·	5 10 9 8 7 *** 5 8	42000 40000 39000 35000 38000 36000	9.0 8.6 8.2 7.6 7.1 8.2 7.1	···· ··· ···	····	· · · · · · · · · · · · · · · · · · ·		···· ···· ···· ····
20 5 6 7 9 10	5343 1 132 151 124 104 70	1564 1 32 40 32 30 22	40 32 30		2	28	••••		2	2	1108 29 36 23 22 17	9500 10500 10500 11000 9000 8000	4.8 4.6 5.0 4.7 4.3 4.8	331 *** 1 8 7 4	81	4.2 3.8 4.1	4	272 13 8 9 6

· · · -

Table 2. -- CHARACTERISTICS OF HOUSING UNITS, BY BLOCKS: 1960-Con.

["Total population" contains no persons in group quarters unless preceded by asterisk: one asterisk (*) denotes less than 10 percent; two asterisks (**). 10 percent or more]

				All housin	ng units	by condit	ion and p	lumbing			-		Occi	pied hou	sing units		- <u>1997</u> - 2000 - 7 - 1997 - 19	
				Sound			Deteri	orating			Ow	ner occupi	ed	Ren	ter occup	ied		1.01
Blocks within census tracts	Total popu- lation	Total	Total	With all plumb- ing	Lack- ing some or all	Total	With all plumb- ing	Lac some facil	or all ities	Dilap- idated	Total	Average value	Aver- age num- ber	Total	Average con- tract	Aver- age num- ber	Occu- pied by non-	or more per- sons
				facil- ities	facil- ities		facil- ities	With flush toilet	No flush toilet			(dollars)	of rooms	 	rent (dollars)	of rooms	white	per room
11 12 13 14 15 16 17 18 19 20	49 27 565 82 71 51 49 43 40 80	15 12 201 24 20 14 16 19 13 24	15 12 200 24 18 14 16 17 13 24	15 12 200 24 18 14 16 17 13 24	· · · · · · · · · · · · · · · · · · ·	1 2 2	···· 1 ···· 2 ···· ···			· · · · · · · · · · · · · · · · · · ·	10 11 128 15 13 13 9 1 9 23	9000 8000 9000 8500 7500 9500 9000 11000	4.7 4.5 4.9 4.7 4.5 4.4 5.08	5 31 8 6 1 6 17 3	81 82 83 82 79 60	4.0 4.3 4.3 5.0 4.3 3.1		3 25 3 2 3 2 3 4 1 5
21 22 24 24 24 35 35 35 36 37	20 20 45 24 1 11 9 11 26 38	10 7 11 5 1 4 2 3 9 16	10 6 10 5 5 16	10 6 10 5 5 16	•••• ••• ••• ••• ••• ••• ••• •••	1 1 • • • • • • • • • • 4	1 1 4		· · · · · · · · · · · · · · · · · · ·	· · · · · · · · · · · · · · · · · · ·	9 4 5 ••• 4 11	12000 9000 8000	5 • 1 4 • 2 4 • 2 • • • • •	25	76	4 • • • 4 • 4 • • • • • • • • • • • •		2 2 3 2 1
38 39 40 42 42 43 45 46 47	14 159 169 33 43 38 63 66 58 48	5 36 44 7 14 12 19 19 19	5 36 44 12 19 17 18 14	4 35 44 7 14 12 19 17 18 14	1	2 1	···· ···· ··· ···			· · · · · · · · · · · · · · · · · · ·	3 30 35 6 8 10 13 15 14 12	11500 12500 12500 6000 8000 9500 8000 9500 10000	5.2 5.3 5.2 4.0 4.4 4.6 4.7 5.1 5.3	45 1 6 1 5 3 2 2	*** 111 *** 89	5.6 4.2 4.6	1	197322431
48 51 54 55 56 58 59 60	43 164 83 54 55 47 25 62 31 56	13 46 22 15 15 14 11 17 10	13 46 22 15 15 14 11 15 8 15	13 46 22 13 15 14 10 15 8 14	2 1	· · · · · · · ·	···· ··· ··· ··· ··· ··· ··· ··· ··· ·		· • • • · · · · · · · · · · · · · · · · · · ·		10 41 18 10 10 9 13 7 15	10500 8500 9500 10500 10500 10500 8500 7500 12000	5.5 4.4 4.4 5.3 5.1 4.9 5.2 4.6 5.1	2 4 3 4 4 2 2 4 1	····	····		96 52 22 53 23
61 63 70 71 72 74 73 75	131 112 5 42 24 16 36 92 64 103	28 24 9 9 6 12 27 16 23	28 24 ••• 8 9 6 12 27 16 23	28 24 8 9 6 12 27 16 23	· · · · · · · · · · · · · · · · · · ·	· · · · · · · · · · · · · · · · · · ·	1	· · · · · · · · · · · · · · · · · · ·	· · · · · · · · · · · · · · · · · · ·	• •	24 22 4 8 6 7 20 14	11500 10500 8000 10000 10500 8500 11000 11500	5.4 5.1 5.3 5.2 5.0 5.3 5.9 6.0	4 2 5 1 4 6 1 3	86	4.0		4 6 ••• 1 22 3 3
77 80 81 83 84 85 88 89	2 7 85 141 122 144 179 53 114 59	1 33 32 41 48 17 30 20	19 33 32 40 48 17 29 20	19 32 32 40 46 17 29 20	1 2 	···· ··· ··· ··· ··· ···	···· ··· ··· ···	· · · · · · · · · · · · · · · · · · ·	· · · · · · · · · · · · · · · · · · ·		18 26 21 32 30 13 19	10500 9000 8500 8500 9000 10000 8000 7500	5.1 4.9 4.7 4.8 4.9 5.1 4.4 4.3	1 5 7 5 15 2 11 6	75 86 76 74	4•1 4•0 4•6		*** 6 8 10 7 7 1 6 3
90 91 93 97 98 99	24 97 235 85 113 103	9 30 64 33 43 32	9 30 64 33 43 32	9 30 64 33 43 32	•••• ••• •••	• • • • • • • • • • • • •		• • • • • • • • • • • • •	•••		2 15 44 19 11 23	7000 9000 7000 7000 8000	3.8 5.3 3.9 3.9 4.6	5 14 14 14 11 28 8	70 76 71 64	3.8 4.5 3.7 3.3		11
21 2 3 4 5 6 7 8 9	*5457 47 58 83 124 117 *144 86 94 146	1645 15 24 22 38 35 37 27 26 37		1641 15 24 22 38 35 37 27 25 37	1	3	3	· · · · · · ·	· · · · · · · · · · · · · · · · · · ·		919 10 8 32 32 33 25 21 27	8500 7000 7500 7500 7500 8000 8000 8000	4.6 4.4 4.3 4.7 4.5 4.6 4.8 4.8 4.8 4.8 4.5) 4	71 69	4.1 4.8		2 1 5 5 7 1
10 11 12 13 14 15 16 17 18 19	102 117 197 82 108 74 101 116 61 82	27 29 51 26 23 24 27 27 17 25	29 51 26 23 24 27 27 17	27 29 51 23 24 27 27 17 25		· · · · · · · · · · · · · · · · · · ·			· · · · · · · · · · · · · · · · · · ·		22 22 30 18 21 20 19 24 8 18	8500	4.8 5.0 4.8 4.9 4.9 4.9 4.5 4.5 5.1 5.1	5 5 20 7 2 3 6 6	67 69 79 73	4.6 4.5 4.1 4.4		5 7 10 2 9 1 5 8 3 3

. Ч. _г

Consideration of the second se

Table 2. -- CHARACTERISTICS OF HOUSING UNITS, BY BLOCKS: 1960-Con.

				All housir	g units	oy conditi	ion and p	umbing				<u></u>	Occi	ipied hou	sing units	· <u> </u>		
Blocks within census tracts	Total popu- lation	Total	Total	Sound With all plumb- ing facil-	Lack- ing some or all facil-	Total	Deterio With all plumb- ing facil-	Lack some facil	or all ities No	Dilap- idated	Ow Total	Average value (dollars)	Aver- age num- ber of	Ren Total	Average con- tract rent	Aver- age num- ber of	Occu- pied by non- white	1.01 or more per- sons per
				ities	ities		ities	flush toilet	flush toilet				rooms		(dollars)	rooms		room
21 22 23 24 24 28 29 30 31 32	165 97 78 97 136 129 238 168 2 123	44 68 40 0 2 5 20 20 20 20 20 20 20 20 20 20 20 20 20	44 26 28 24 40 40 62 55 •••	44 268 240 402 55 •0	•••• ••• ••• ••• ••• •••	· · · · · · · · · · · · · · · · · · · ·	···· ···· ····				28 19 4 8 15 20 16	8000 7500 13000 14000 13500 12500 11000	4.8 4.6 5.1 4.9 4.3 5.0	13 6 19 18 30 20 40 34 31	82 74 69 71 79 81 76 72 70	4.2 4.5 4.4 4.4 4.4 4.7 4.2 4.2 4.1		11 6 3 7 5 6 13 6 •••
33 37 40 41 42 43 44 45	116 4 147 148 130 82 105 40 44 86	36 2 42 43 38 27 38 16 18 31	36 42 43 38 27 38 16 18 31	36 42 43 38 27 38 16 18 31	• •		· · · · · · · · · · · · · · · · · · ·		· · · · · · · · · · · · · · · · · · ·		8 16 14 10 23 17 1 1 	13000 13500 12000 7500 7500	4.1 4.8 5.4 4.3 4.3 4.3 4.3	27 25 22 26 15 14 16 19	68 75 76 76 76 56 58 62 58	3.9 4.4 4.5 4.2 3.1 3.0 3.0 3.2		3 ••• 4 65 4 2 2 2 7
47 48 50 51 54 56 58 59	73 77 74 39 78 259 190 34 52 96	23 26 22 17 34 96 50 14 16 24	23 26 22 16 34 96 49 14 16 24	23 26 22 16 34 96 49 14 16 24	· · · · · · · · · · · · · · · · · · ·	1	···· 1 ···· 1 ····		· · · · · · · · · · · · · · · · · · ·	· · · · · · · · · · · · · · · · · · ·	16 19 20 9 20 64 36 8 9	7500 7000 7500 8000 7500 7500 7500 7500	4.6 4.4 4.7 4.4 4.6 4.4 4.4 4.3 4.4 4.7	2 2 1 2 7 7 7 3 4 3	78 75	4.4	1	6 4 3 15 15 15 5 6
60 61 62 63 64 65	52 56 97 64 80 62	13 21 23 18 33 26	23 17 33	13 21 23 17 33 26	· · · · · · · · · · · · · · · · · · ·	1			•••• ••• ••• •••	· · · · · · · · · · · · · · · · · · ·	6 13 20 14 14 14	10000 8000 8000 8000 8000 7500	5.0 4.5 4.7 4.4 4.4 4.4	2 1 2 3 2			2 2 1 2	5 3 7 4 7 1
22 4 5 6 7 8 9 10 11	*3794 16 6 30 2 65 42 50 41	1137 6 2 10 1 21 6 16 15 6	6 3 16 2 6 3	761 6 16 1 6 3 2	89 1	196 7 3 10 6	··· ··· 2 2 5 2	2	58 7 1 2 2	6		5000	3.9 5.4 3.9 4.3 3.3		33 43 43 28	3.3	19 3 12	5
12 13 14 15 16 22 23 24 25	76 2 43 40 5	3 13 15 11 11 12 2	4 11 13 11 9	9 3	2	2 2 1 	•••	· · · · · · · · · · · · · · · · · · ·	1			9000 9500 9000 8000	3.9 3.5	6 7 3 4	40 44	3.4	15 11 12	5 4
26 27 28 30 34 34 38 39 40 41	39 32 28 21 16 39 144 44	13 16 5 6 12 48	5 12 10 6 4 12 12 12 12 12 12 12 12 12 12 12 12 12	10 8 4 4 12 28 4	2	1 4 1 ••• 4 ••• 18 4	2	1 2 8			7 7 3 4 4 4 24	7000 5500 5500 6000	4.0 3.9 4.7 3.8		5 37 3 39 2 5 6 5 6 5 7	3.8 2.0 5.0 3.1	11 15 6 6 40	4 4 2 1 3 16 6
42 43 44 45 46 51 52 53 55	55 **40 54 53 69 196 196 62 82					7 2 1 1 1 5 1 3 4 4					4 7 4 23	5000 5000 5000 5000 5000 5000 5000 500	4.5 4.3 4.8 3.8 4.0		7 31 4 ••• 5 40 5 34 9 34	3.3 3.8 3.8 4 3.1	13 7 11 2 5 13 5 7	5 5 7 7 8 24 6 8
56 57 58 60 61 62 63 64 66	13 34 37 14 29 29 30		1 8 8 6 1 1 9 9									4500	3.3		5 40 6 35 2 ••• 5 75 7 6	5 3.4		34

Table 2. -- CHARACTERISTICS OF HOUSING UNITS, BY BLOCKS: 1960-Con.

["Total population" contains no persons in group quarters unless preceded by asterisk: one asterisk (*) denotes less than 10 percent; two asterisks (**), 10 percent or more]

				All housin	ng units	by condit	ion and p	lumbing					Occu	pied hou	sing units			
Blocks	TT 1			Sound				orating			Ow	ner occupi	ed	Ren	ter occup	ied		1.01
within census tracts	Total popu- ŀ tion	Total	Total	With all plumb- ing facil- ities	Lack- ing some or all facil- ities	Total	With all plumb- ing facil- ities	Laci some facil With flush toilet	orall	Dilap- idated	Total	Average value (dollars)	Aver- age num- ber of rooms	Total	A verage con- tract rent (dollars)	Aver- age num- ber of rooms	Occu- pied by non- white	or more per- sons per room
67 68 70 71 72 75 75 76	36 46 12 41 40 34 13 142 21 45	12 18 8 12 7 8 4 70 4 10	6 7 3 .7 5 5 70 5	663435 693	1 2 1	6 4 2 2 2 	1 4 1 1 2 2	1	4 ••• ••• ••• •••	7 5 3 1	7 7 6 7 7 7 7 64	10500 6000 4500 5000 4000 ***	4.4 5.3 3.3 4.1 3.9 3.0 	5 5 1 2 4	31 37 	2.8 2.8 	12 97 2 1 2 •••	3 3 3 3 3 3 5 5
78 79 80 81 88 92 93 94 95	316 23 21 81 28 492 283 37 22	81 15 10 7 15 11 112 179 13 5	63 11 4 6 12 11 112 179 10 5	50 10 4 12 11 111 167 10 5	13 1 1 12 	15 3 1 3	2 1 1 2 	3 5 ••• ••• 2		3	47 10 4 12 10 91 89 6 4	5500 6000 5500 10000 10500	3.85 4.5 3.1 5.2 3.7 3.7	30 3 3 2 11 26 3	42 ••• ••• 93 115 •••	2+9 	17 3 2	32 4 1 2 9 2 29 38 3 1
24 2 3 5 6 7 8 9	*6765 6 29 75 69 44 57 39 100 73	2118 3 17 23 16 10 10 11 20 15	1618 16 17 9 8 4 5 8 8	1572 11 17 9 5 4 5 7 8	46 5 3 1	335 *** 6 7 2 5 5 8 4	272 55 5 1 3 4	28 1 1 1 1 1 2	35 2 2 3 1 2	165 1 1 4 3	1025 5 8 7 7 6 8 13 14	8000 7500 5000 5000 5500 4000 5500	4.5 2.8 5.4 4.1 4.2 4.2 3.8 3.8 4.2	889 10 11 8 3 3 5	54 51 42 53 	3.2 2.6 3.4 3.0 4.8	27	494 ••• 7 8 4 5 1 11 7
10 11 12 13 14 15 16 17 18 19	**71 34 **60 27 65 98 45 52 27 56	9 8 11 22 24 11 9 9 15	3 1 3 4 7 9 9 8 6 1	2 ••• 5 9 8 8 6 1	1 2 1 	6 3 8 11 2 1 3 4	4 2 1 1 9 2 1 3 3	1 ••• ••• ••• 1	1 1 2 2 2 	4 2 1 7 4	6 6 5 7 15 9 8 8 8	5500 5500 5500 7000 8500 9500 6500	4+0 3+8 5+0 4+2 4+7 4+1 4+8 4+8 5+0 4+5	3 2 4 2 12 7 2 1 1 7	30 40	2.3 3.3 3.3	3 2 1 1 1 1	7 4 3 9 11 3 5 1 5
20 21 27 28 30 31 32 33	48 74 29 1 **279 390 78 162 143 327	10 17 14 2 11 154 31 59 53 90	5 12 12 147 28 59 53 84	4 11 12 141 26 59 51 83	1 1 2 1	5 2 7 3	5 2 ••• 5 3 •••	••••	···· ··· ··· ···		6 5 2 83 17 28 40 49	5000 7000 11500 9000 7500 9000 8500 9000	4.0 4.8 4.4 5.8 4.6 4.4 4.8 4.5	2 11 4 ••• 8 64 12 20 11 35	57 57 58 58 58 56 54 54	3.6 5.1 3.1 2.9 3.7 3.1 3.6	4	5 7 2 1 24 5 10 3 33
34 35 37 38 40 41 42 43	181 204 160 162 212 247 110 **20 42 41	46 51 67 75 113 38 7 14 21	46 61 51 65 70 113 30 7 12 18	46 51 63 70 111 28 6 12 18	2	···· 2 3 ···· 1 ···	23	···· ···· ···	···· ···· ···· ···· ····	···· 2 ···· 7 ···	29 27 28 25 40 47 19 1 7 7	8500 9500 8500 9500 9500 7000 *** 14000	4.5 4.6 4.9 4.4 3.5 3.5 3.8 3.9 4.0	16 31 18 33 25 52 15 4 6 7	57 62 65 63 59 48	3.3 3.8 3.0 3.2 2.9 3.6		15 21 7 6 13 10 8 1 1 4 6
44 45 47 49 50 51 52 53	93 24 25 43 36 55 15 45 30	29 12 8 21 17 10 21 4 18 14	20 10 6 11 15 5 8 *** 15 3	19 10 6 11 15 5 8 ••••	1	4 •••2 2 1 5 8 •••1 5 5	2 1 5 8 5	2	···· 2 ···· ···	5 2 8 1 5 5 2 6	8 5 7 6 11 10 6	6500 5500 11000 9000 9000 6500 6500	5.1 4.0 3.6 5.0 3.8 3.9 4.5	18 4 16 9 4 7 *** 6 8	74 48 56 	3.3 2.8 3.4 2.3		2
54 55 57 58 59 60 61 62 63	35 29 36 32 55 54 42 56 25 11	13 11 20 20 19 14 17 18 9 6	5 11 19 20 16 8 12 9 7 6	4 11 19 20 13 8 12 9 7 6	1 3 	1 ••• 2 1 3 5 •••	1 2 1 3 5	· · · · · · · · · · · · · · · · · · ·		7 1 5 2 4 2	6 4 3 5 10 11 12 12 6 2	8500 6000 7000 6500	4.5 4.4 2.6 4.8 4.5 4.4	7 13 11 6 2 2 5 2 3	51 59 48 •••	2.9		2 .2 .5 .4 .3 .1
64 65 66 67 68 69	61 68 89 13 66 32	19 19 26 25 13	11 17 11 6 25 13	11 17 11 6 25 13	• • • • • • • • • • • • •	1 2 10	1 2 10	• • • • • • • • • •	· · · · · · · · · · · · · · · · · · ·	7 5 	9 9 5 3 9 6	7500 7500 10500 8500	4.7 4.3 3.4 5.3 . 4.8	7 9 18 3 13 6	56 57 57	3.6		4 8 4 1 5 1

Table 2.—CHARACTERISTICS OF HOUSING UNITS, BY BLOCKS: 1960—Con.

				All housin	units	by condit	ion and p	lumbing					Occu	ipied hou	sing units			
				Sound				orating			Ov	ner occupi	ed	Ren	ter occup	ied		
Blocks within census tracts	Total popu- lation	Total	Total	With all plumb- ing facil- ities	Lack- ing some or all facil- ities	Toțal	With all plumb- ing facil- ities	Lac some facil With flush toilet	or all	Dilap- idated	Total	Average value (dollars)	Aver- age num- ber of rooms	Total	Average con- tract rent (dollars)	Aver- age num- ber of rooms	Occu- pied by non- white	.01 or more per- sons per room
70 71 73 75 75 76 78 79	21 41 26 30 21 *38 53 31	6 13 9 14 10 7 13 13 13 11 5	6 11 5 6 3 5 10 8 9 1	6 11 5 6 3 5 10 8 9 1		••• 11 34 2 2 4 1 4	••• 1 3 4 2 2 4 1 4	· · · · · · · · · · · · · · · · · · ·	· · · · · · · · · · · · · · · · · · ·	···· 3 5 3 ··· 1 1 1	4 7 4 4 3 .8 10 5 1	7500 7500 7500 8000	3.9 4.4 5.2 4.4	2 5 4 8 6 4 5 2 6 4	61 53 50 47	3.0 4.1 3.0 2.8 3.2	· · · · · · · · · · · · · · · · · · ·	1 3 4 2 1 2
80 81 83 85 85 86 86 87 88 89	45 17 99 62 43 32 48 68 92	12 11 32 18 11 9 15 14 28	8 12 11 6 7 3 7 11 16	8 8 12 11 6 7 3 7 11 16		3 3 14 7 5 2 4 6 3 4 3	3347524634 147524634	· · · · · · · · · · · · · · · · · · ·		1 6 2 2 8	5 3 11 10 9 8 8 11 10 15	8000 8500 9000 8000 5500 7000 6500 7000 7000	4.0 4.6 4.2 4.7 4.1 4.4 4.8 5.1 3.9	7 5 17 5 1 1 1 4 11	63 58 51 46	2.7 2.2 2.9 4.2 		7 2 8 5 2 6 6 7 10
90 91 93 94 95 96 97 98 99	41 39 55 103 120 62 84 60 14 18	18 9 26 27 32 14 19 13 6 5	10 6 22 18 24 11 7 2 4 2	10 6 21 18 24 11 7 2 3 2		7 3 4 4 7 2 11 1 1 3	7 3 3 7 2 1 1 1 3	· · · · · · · · · · · · · · · ·		1 5 1 1 1 10 10	3 5 2 14 19 12 9 4 5 3	6500 7500 5500 6000	4.8 4.1 4.4 4.1 3.9 3.0	11 4 19 12 13 2 10 9 1 2	47 51 44 44 44 46 44	3.2 3.4 4.0 3.6 3.1	· · · · · · · · · · · · · · · · · · ·	24 5 8 6 5 8 7 1
100 101 102 103 104 105	19 77 19 73 24 3	6 15 5 46 18 4	3 9 5 20 6	3 9 5 17 6	3	3 5 22 9	3 5 13 3	1 4	 8 2	1 4 3	4 9 1 5 6	5500	4.9 3.2 1.5	1 4 28 9	45 39	2.0 2.2	1	1 9 6 2
25 2 3 4 5 6 7 8 10	*4845 86 19 63 20 82 *183 25 301 25	1190 51 5 10 9 23 33 6 56 2	820 12 3 9 5 6 5 2 14	777 12 4 3 4 4 2 13	43 2 5 2 1 	204 38 2 1 3 8 12 1 22	141 38 3 2 8 15	29 1 1 1 2 1 3	34 .1 5 2 4	166 1 ••• 1 9 16 3 20	797 5 4 9 16 17 3 39	9000 13000 8000 16500 8000	4.4 5.0 4.3 3.8 4.8 4.5	283 36 1 4 4 15 1 13	49 48 ••• ••• 51 31	3.5 2.5 2.7 2.8	25 1 4 1 4	420 4 2 6 2 9 19 3 29
11 12 13 14 16 16 17 18 19 20	**245 83 69 241 96 29 71 **116 66 70	54 29 27 74 27 7 21 17 11	37 29 20 67 27 7 21 17 3 3		2 1 8 1	9 3 5 1 5	5 3 1 5	1 2 	3	8 4 2 7 9	35 27 18 60 19 5 15 11 7 9	13000 *** 9500 8500 9000 7500 8000 7500 7500 7000	4.5 2.8 4.6 3.9 4.7 4.6 4.7 5.0 4.3 4.4	18 2 5 12 5 2 4 6 4 7	79 42 65	4.1 5.0 3.6 4.6 5.7 3.4	3	20 8 2 16 5 1 4 8 8
21 22 26 30 31 32 33 34	90 47 354 41 42 24 12 69 55 13	27 9 91 11 10 4 17 11 4	12 11	17	6 1 	9 2 30 1 4	9 2 16 1 	···· 2 ··· ··· 4 ···	···· 12 ···	9 4 38	17 3 52 4 4 12 10	6500 6500 13500 8500	4.6 3.8 5.2 4.7	5 32 11 ••• 4 •••	38 34 76	4.0 3.8 3.5 4.0	4	8 6 32 3 ••• 6 4
35 36 38 39 40 41 42 43 44	34 128 136 159 175 57 76 48 87	36 35 28 19 16 11 18	10 22 26 22 18 19 16 11 18	18 19 16 11 18	1 4 1 2	7	325	···· 1 3 1 2 ···· ···	2 2 1	5 10 1 9 3	8 13 25 22 21 16 15 11	9000 6000 6500 6000 5500 9500 9500 10500 10000	4.3 3.9 4.0 4.0 3.9 4.0 4.6 5.2 5.5 4.9	11 12 10 8 7 1 1	47 39 44 51 48	2.7 3.2 3.6 3.9 3.3	1 2 	3 14 16 15 20 20 3 2 2 8
46 47 48 50 51 52 53 54	78 65 77 31 49 32 47 72 73 27	13 19 8 11 7 11 14 12	8 11 7 11 14 11	13 19 8 11 7 11 14			· · · · · · · · · · · · · · · · · · ·	1		· · · · · · · · · · · · · · · · · · ·	12 13 16 8 9 6 11 12 12 6	11000 6500 9500	4.4	3 *** 2 *** 1 *** 2 ***		···· ···· ····		9 1 5 1 2 2 2 8 8 3

Table 2. - CHARACTERISTICS OF HOUSING UNITS, BY BLOCKS: 1960-Con.

["Total population" contains no persons in group quarters unless preceded by asterisk: one asterisk (*) denotes less than 10 percent; two asterisks (**), 10 percent or more]

				All housir	ng units	by condit	ion and p	lumbing					Occu	pied hou				
QLa - La				Sound			Deterie				0w	ner occupio	ed	Ren	ter occupi	ed		1.01
Blocks within census tracts	Total popu- lation	Total	Total	With all plumb- ing facil- ities	Lack- ing some or all facil- ities	Total	With all plumb- ing facil- ities	Lack some facil With flush toilet	orall	Dilap- idated	Total	Average value (dollars)	Aver- age num- ber of rooms	Total	A verage con- tract rent (dollars)	Aver- age num- ber of rooms	Occu- pied by non- white	or more per- sons per room
56 57 58 61 63 64 65 64 65 67	120 13 34 40 86 40 55 67 61 19	26 24 22 10 19 11 14 16 9 4	25 24 22 10 14 11 12 13 8 •••	25 24 22 10 14 11 12 11 12 11 8	···· ··· 2	· · · · · · · · · · · · · · · · · · ·	···· ··· ··· ··· ··· ···	· · · · · · · · · · · · · · · · · · ·	· · · · · · · · · · · · · · ·	1 1 	24 2 7 10 13 7 10 13 8 ***	9000 8500 9000 7500 8000 7500	4.5 5.3 4.0 4.7 4.6 4.5 3.6	2 1 4 2 2 1	· · · · · · · · · · · · · · · · · · ·		•••• ••• ••• ••• •••	11 2 2 8 5 4 8 8
68 69	88 38	17 7	14 6	14 6	•••	2 1	2 1	•••	•••	•••	13 6	7000 7000	4•2 4•3	2 1		•••	•••	9 3
26 2 4 5 6 7 8 9	*8123 495 98 186 58 36 78 47 24	2906 154 31 51 11 12 11 24 14 8	2666 149 30 46 11 12 11 24 14 8	2571 149 30 42 11 12 11 24 14 8	95 4	209 4 1 3	176 4 3	22		31 1 2 	1609 116 21 33 10 12 6 22 12 7	10500 10500 11500 13000 13000 10500 10000 9500 12500	4.3 4.9 4.5 5.0 5.0 4.8 5.0 4.6 5.1	1034 24 10 18 1 4 1 2	64 87 55 65	3.3 4.3 3.6 3.2 	6 ••• ••• •••	446 17 10 3 4 2 1
10 11 12 13 14 15 16 17 18 19	131 36 78 398 125 589 215 203 314 3	41 10 24 121 193 79 86 144 3	40 10 24 118 41 184 73 66 142 •••	40 10 24 117 40 170 67 56 133	1 1 14 6 10 9	1 3 9 6 16 2	1 3 2 5 3 7 2	···· 3 3 8 ···		•••• ••• ••• ••• 4	23 9 21 103 23 115 31 48 90	11500 10500 11500 11500 9500 9000 11000 8500 9500	5.3 4.8 3.8 4.7 3.9 4.2 3.0 3.3	15 1 3 16 19 61 41 31 36	89 64 66 59 54 45 52	4.3 3.5 3.5 3.4 2.9 3.1 3.5	···· ··· 1 ··· ···	2 2 35 54 16 11 12
20 21 23 24 25 26 28 28 29	113 184 174 131 22 459 101 39 241 69	53 75 51 16 148 26 13 85 20	49 65 50 48 16 141 26 10 84 17	48 65 49 42 16 141 26 10 84 17	1	4 9 ••• ••• 3 1 3	4 9 1 6 3 1 3	···· ··· ··· ···	· · · · · · · · · · · · · · · · · · ·		16 40 23 26 2 104 22 8 45 12	14000 11500 9500 12500 12500 12500 12500 12500 8500 6500	4.4 3.9 4.1 4.0 5.0 5.4 5.1 4.4	30 27 25 19 33 3 4 33 7	75 67 108 56 56 69 103 61	3.0 3.1 3.6 2.9 2.6 3.8 3.4 3.4	····	4 14 15 6 3 15 2
30 31 32 34 35 36 38 39	128 29 26 122 129 80 **77 73 121 106	51 12 54 54 31 23 29 47 35	51 12 54 45 31 22 28 39 32	47 12 45 31 21 28 39 32	4 9 1 	···· ···· ··· 1 1 8 1	· · · · · · · · · · · · · · · · · · ·	· · · · · · · · · · · · · · · · · · ·		···· ··· ··· ···	27 2 5 27 19 11 13 17 18	12000 9500 12000 11000 11500 11500 15000	3.4 4.6 3.8 4.9 4.2 4.8 4.9 5.0 5.4	20 8 4 17 21 13 7 8 22 21	55 70 65	3.4 3.6 3.5 3.8 3.1 3.9 3.4	2 1	22
40 41 42 43 45 46 46 48 49	46 18 6 97 55 120 78 *77 59 103	14 6 2 36 12 40 23 33 19 47	6 36 12 40 23 33 19	13 5 12 39 23 33 19 38		•••	••••			····	6 3 10 11 17 13 7 25	12000 11500 11000 11000 19500 13500			59 59 64 56	3.0 3.0 3.1 3.5 3.5		
50 51 52 53 54 56 56 58 59	83 81 106 96 101 99 155 11 115 72	32 21 53 58 42 63 67 30	20 42 50 25 22 53 		4 4 5 3 	10 13 14 10 20	1 5 7 14 9 6	1	4	1 6 4 4	55	12500 6000 15500 8000 10000 7000	4.9 3.6 5.0 3.1 3.5 2.9	14 16 32 15 12 7	63 57 44 51 54			
60 61 62 63 64 65 66 68 69	67 65 84 85 101 24 - 26 38 32 52	27 30 32 30 33 8 12 20 11	27 21 30 32 7 11 11 9	7 11 11 9		9 1 1 1 9 2	2 9			1 2 	10 11 19 17 11 6 7 6 3 8	11500 8000 8500 9000 8000 10000	4.5 4.2 4.5 4.6 4.3 4.4 5.0	17 8 12 17 17 1 2		3 3. 3 3. 5 2. 7 3. 7 3. 8 2. 9 4.		
70 71 72	37 **195 32		45	45			 6			1	26	7500	4•7	24	1 61	9] 3.	8	• 1

Table 2. — CHARACTERISTICS OF HOUSING UNITS, BY BLOCKS: 1960 – Con.

["Total population" contains no persons in group quarters unless preceded by asterisk: one asterisk (*) denotes less than 10 percent; two asterisks (**), 10 percent or more]

<u> </u>				All housir	ng units	by conditi	ion and p	lumbing			, , , , , , , , , , , , , , , , 		Occu	pied hou	sing units			
	·			Sound				orating			Ow	mer occupi	ed	Ren	ter occup	ied		
Blocks within census tracts	Total popu- lation	Total	Total	With all plumb- ing facil- ities	Lack- ing some or all facil- ities	Total	With all plumb- ing facil- ities	Lacl some facil With flush	or all ities No flush	Dilap- idated	Total	Average value (dollars)	Aver- age num- ber of rooms	Total	Average con- tract rent (dollars)	Aver- age num- ber of rooms	Occu- pied by non- white	1.01 or more per- sons per room
73 74	93 24	32 9	32 9	31	1		•••	toilet	toilet	• • •	19 8	11500 9000	5•1 4•8	12 1	52	3.4	•••	3
27 2 3 5 6 9 10	*3344 217 14 13 149 66 15 7 8 33	1253 99 5 70 16 4 1 3 10	1128 74 5 8 42 16 	1123 70 5 42 16 	54	106 23 23	102 22 21 	4 1 2		19 2 5 	750 74 1 38 15 	16000 15000 16000 11500 13500	5•2 3•3 4•8 4•8 5•8	365 17 5 21 1	77 68 88 69	3.7 3.0 3.4 3.8	5	83 12 3 4
11 12 13 14 15 16 17 18 19 20	55 50 37 28 34 51 23 5 29 16	17 18 11 8 14 18 8 2 6 4	.17 18 11 8 14 18 8 6	17 18 11 8 14 18 8 •••	· · · · · · · · · · · · · · · · · · ·	 	· · · · · · · · · · · · · · · · · ·	 	· · · · · · · · · · · · · · · · · · ·		14 13 10 8 8 12 4	14500 15500 16500 17500 17500 17000 21000	5.0 5.8 5.4 5.5 5.5 6.3	2 5 4 4 3	109	5.6 	1	1 ••• 1 1 ••• 1 •••
21 22 23 24 25 26 27 28 29 30	41 36 6 13 30 34 27 45 45	14 9 10 3 9 11 11 15 13	14 9 10 9 11 11 15 13	14 9 10 9 11 11 15 13		· · · · · · · · · · · · · · · · · · ·	· · · · · · · · · · · · · · · · · · ·	····	· · · · · · · · · · · · · · · · · · ·	····	12 5 10 7 10 9 13 12	16500 21000 22000 25000 21000 15500 20000 18000	4.5 4.6 5.4 7.0 6.2 5.3 6.8 5.9	2 4 2 1 1 1		···· ···· ····	 	1 2 1 ••• •••
31 32 33 34 35 36 37 38 39	50 39 32 8 35 13 25 47 60 10	16 16 11 4 12 5 8 15 18 4	. 16 16 11 10 5 8 15 18	16 16 11 10 5 8 15 18 		2					14 13 7 4 4 4 14 15	20000 19500 24000 12500 12000	5.8 5.7 6.1 5.5	1 3 4 7 1 4 1 3	94 94	4.4		2 ••• 1 ••• 1 •••
42 43 45 45 46 48 48 50 51	73 60 22 23 31 39 82 15 36	9	1 18 8	11 7 1 18 8	•••	6 1 ••• ••• 5 9 1 4	1			· · · · · · · · · · · · · · · · · · ·	17 13 4 5 7 3 7 10 5	12500 9500 9000 9500 11000	4.7 4.8 5.6 4.0 5.0 4.7 4.6 4.7	11 9 4 3 6 2 12 12 7	61 ••• 44 ••	4.2		2 3 ••• 3 2 6 •••
52 53 54 55 57 58 58 59 61 62	140 33	40 15 18 48 64 66 11	38 15 18 44 61 59	38 15 18 44 61 59		4 3 7	2 ••• 4 2 7	•••		· · · · · · · · · · · · · · · · · · ·	17 18 11 12 24 24 24 12 8 17	9000 12000 12500 9500 12000 13000 9000 21000	4.6 5.1 5.4 4.9 5.2 4.8 4.9 6.0	25 15 1 9 20 32 44	82 77 64 77 82	3.7 4.4 3.2 3.4 3.4	•••	3 2 ••• 1 2 4 5 •••
63 64 65 67 68 69 70	65 45 103 42 93 149	21 13 25 12 37 66	21 13 .25 12 25 64	21 13 25 12 25 64		••• ••• 6				6	11 18 23	21000 23000 21000 12500 12500	5.8 6.4 5.9 4.7 5.0	1 13 32	60	 3.7 3.4		2 2 5 4 2
28 3 4 5 6 7 8 9 10	80 20 56 15 174 14 55 74					6					15 7 28 •••	5 10000 7 7500 8 5500 3 12000 9 9000 5 9500	4.3 5.1 4.8 4.2 4.8 4.5			2.6 3.2 3.2 4.2 3.8	2	5 5 10 3 2
11 12 13 14	87	25	22	2 23	2	3					18 16 19	12000	3•8 4•6 4•5	17	64	3.0		1 5 3

•

Table 2. - CHARACTERISTICS OF HOUSING UNITS, BY BLOCKS: 1960-Con.

				All housi	ng units	by condit	ion and p	lumbíng					Occi	pied hou	sing units			· · · · · · · · · · · · · · · · · · ·
Blocks				Sound			Deteri	orating			Ow	ner occupi	ed	Ren	ter occup	ied		1.01
within census tracts	Total popu- lation	Total	Total	With all plumb- ing facil-	Lack- ing some or all facil-	Total	With all plumb- ing facil-	Lac some facil With flush	king or all ities No flush	Dilap- idated	Total	Average value (dollars)	Aver~ age num- ber of	Total	Average con- tract rent (dollars)	Aver- age num- ber of	Occu- pied by non- white	or more per- sons per room
				ities	ities		ities	toilet	toilet				rooms		(uomito)	rooms		
15 16 19 20 21 23 24	46 113 **90 84 71 **62 **96 47 22 54	16 53 28 30 33 14 13 12 21	10 49 27 33 23 14 12 10 21	10 49 25 23 23 13 12 9 21	1 ••• 1 ••• 1 •••	4 2 3 1	2 3 2 1 	1 1 1 	1	2	10 14 24 11 14 10 8 5 3	11000 11500 12000 10500 11500 10500 17000 10000	3.6 4.1 4.7 4.8 4.8 4.8 4.8 4.8 4.8 4.8	5 31 17 15 11 5 8 6	66 64 62 77 102 61 76	3.20 3.8 3.3 3.4 3.0 3.1 2.7 3.1		3 8 3 4 1 1 2 6 1 2
25 26 29 30 31 32 33 34	35 68 68 78 75 102 101 39 52 26	13 23 22 29 26 28 38 14 32 8	11 22 17 26 26 22 34 7 32 8	11 22 17 26 22 34 7 32 8	· · · · · · · · · · · · · · · · · · ·	2 1 5 3 • • • 4 7 • •	2 1 52 6 4 7 	1	· · · · · · · · · · · · · · · · · · ·	 	7 9 14 13 11 17 15 10 7 5	6000 9500 9500 9000 8500 6000 8500 10000	4.3 5.6 4.6 4.5 4.8 4.8 4.1 4.8 4.2 4.9 4.9 4.2	6 14 6 12 13 8 20 3 8 3	67 66 59 62 79 66 	4.0 3.6 4.3 3.2 3.8 4.1 3.7 3.0		2235277
35 36 38 39 40 41 42 43 44	57 49 128 84 66 76 69 120 87 75	26 16 44 22 29 30 40 31 27	21 15 42 22 29 30 40 31 27	21 15 42 22 28 30 40 30 27	•••• ••• ••• 1 ••• 1 •••	5 1 2 	5 1 2 				9 16 35 21 14 24 13 13	9500 10000 11000 12500 9000 11000 11500 9500 7500 11000	4.3 4.4 5.1 5.0 5.0 4.7 4.8 4.6 4.0 4.8	10 5 1 6 2 14 12 13 9	64 78 78 81 73 77 77	3.1 4.4 4.3 3.7 3.3 3.8 3.7		3 1 4 2 2 9 7 3
45 46 47 48 50 51 52 53 54	60 79 91 65 *162 63 94 97 108 96	21 28 37 24 55 21 36 36 36 37 34	21 23 34 23 53 18 36 36 37 34	21 23 23 53 53 18 36 36 37 33	1	5 3 1 2 3 	5 3 1 2 3				11 14 18 17 33 14 33 35 26 31	9000 11500 9500 10000 8500 14000 12000 11500 11000	4.3 4.8 4.8 4.8 5.4 5.8 5.1 5.3 4.7	10 11 17 7 15 7 2 1 8 3	69 68 106 152 68 65 88 	3.0 3.6 3.2 2.9 3.5 3.6 3.6	···· ··· ··· ··· ···	4 5 2 6 2 3 1 3
29 3 4 5 6 7 8 9 10	*7824 167 52 4 2 17 32 78 42 1	2655 59 14 3 15 12 25 13 1	2424 34 8 14 10 24 13 	2396 34 8 14 10 24 13 	28	196 11 4 ••• 1 1 1	186 6 4 ••• 1 1 1	95	1	35 14 2 1 	1825 31 13 2 10 16 10	12000 18500 9500 21000 10500 14000	4.8 5.0 5.2 5.3 4.6 5.3	629 16 1 5 1 7 3	74 39	3.6 3.6 2.0 3.3	12 1 	270 8 5 2 4 1
11 13 14 15 16 17 18 19 20 21	92 226 367 47 33 43 134 85 35 75	34 65 119 24 24 56 27 16 30	34 65 88 18 11 19 52 24 16 29	34 63 85 18 11 19 50 24 15 29	2 3 2 1	*** 24 6 1 5 3 3 ***	23 6 1 5 2 3	· · · · · · · · · · · · · · · · · · ·	· · · · · · · · · · · · · · · · · · ·	7 1 	25 62 74 16 6 10 20 17 11 28	8000 14500 11000 7500 16500 10000 7500 7000 10000 10500	4 • • • • • • • • • • • • • • • • • • •	6 1 44 4 6 34 8 5 2	69 57 47 72 60 87	3.8 3.2 3.0 3.3 3.3 3.4		1 4 27 2 1 3 3 4 1 1
22 23 24 25 26 27 28 29 30 31	83 108 53 61 *232 126 119 53 85 34	33 31 16 16 82 45 35 18 26 9	32 31 16 15 82 41 32 16 26 9	31 31 16 15 81 41 32 16 26 9	1 1 	1 .1 .3 2 .2	1 1 3 2 2			••••	26 14 12 43 24 26 16 24 7	9000 8000 8500 10000 7500 8500 10000 13000 17500	4.7 4.1 4.85 4.85 4.96 5.7	5 2 4 24 16 7 1 2	70 72 70 64	3.4 4.8 2.5 3.3 3.3 		1 8 4 5 20 6 6 1 2
32 33 34 35 37 38 39 40 41	60 387 **69 41 226 72 86 96 67 59	18 118 9 13 61 16 42 35 26 26	18 118 9 13 57 16 37 34 25 26	18 118 9 13 57 16 37 25 26	· · · · · · · · · · · · · · · ·	•••• ••• ••• ••• ••• ••• ••• ••• ••• •	4 4 		••• ••• ••• ••• ••• ••• •••	1 1	14 91 12 50 15 20 25 16 20	13500 19000 16500 16500 18500 8000 9000 9000 9000	5.1 6.7 5.3 5.0 5.9 4.3 5.0 4.6 4.4	3 4 1 11 13 8 7 6	*** 82 70 55 69 59	3.6 3.6 2.9 3.4 2.7		2 2 11 2 3 2 1 2
42 43 44 45 46 47	67 57 50 54 80	23 18 2 14 20 34	23 18 14 20 34	23 16 14 16 33	2 4 1		• • • • • • • • • • • •	••• ••• ••• •••	• • • • • • • • • • • • •	•••	19 11 13 8 21	8500 7500 9500 6000 8500	4.0 4.5 4.5 4.3 4.0	4 7 10 10	63 56 63			4 3 2 4 3

Table 2. -- CHARACTERISTICS OF HOUSING UNITS, BY BLOCKS: 1960-Con.

<u> </u>				All housi	ig units l	oy conditi	ion and pl	umbing					Occu	pied hou	sing units			
				Sound			Deterio	rating			Ow	ner occupie	ed 🛛	Rer	ter occupi	ed		1.01
Blocks within census tracts	Total popu- lation	Total	Total	With all plumb- ing facil- ities	Lack- ing some or all facil- itics	Total	With all plumb- ing facil- ities	Lack some of facili With flush toilet	orall	Dilap- idated	Total	Average value (dollars)	Aver- age num- ber of rooms	Total	Average con- tract rent (dollars)	Aver- age num- ber of rooms	Occu- pied by non- white	or more per- sons ·per room
48 50 52 53 54 55 56	135 *194 90 94 44 43 69 78 11 161	57 66 39 36 17 16 16 27 8 79	57 60 33 27 14 11 16 27 8 79	57 60 33 26 14 10 16 27 8 79	···· 1 1 ····	6 6 8 3 5	•••• 6 7 3 5 •••		· · · · · · · · · · · · · · · ·	1 ••• ••• •••	25 43 15 17 6 8 14 19 5 76	9500 13500 10000 8000 6500 7000 18000 12500	4.5 5.29 4.25 4.4 5.6 5.3 3.2 3.1	30 19 18 16 10 6 2 4 1 3	74	2.6 3.3 3.7 3.3 3.8 3.0 		5345222
58 59 61 62 63 64 65 66 67	162 238 64 68 79 28 61 42 34 30	48 72 19 18 18 9 22 18 14 9	13	68 19 18 18 9 18 10 13	1.14	3 4 ••• ••• 4 7 1	3 4 4 7 1	• •	· · · · · · · · · · · · · · · · · · ·	3	40 48 17 15 18 8 16 8 8 7	14000 14000 13000 9000 7000	5.0 4.9 4.6 4.9 5.8 5.3 5.1 4.4 4.3 4.6	5 21 3 6 6 3 2	81 79 59	3.4 4.0 3.8 3.7		9 6 2 3 1 3 1
68 69 70 71 73 73 74 75 76 77	72 100 77 91 66 107 57 39 45 39	15	26 23 24 20 32 20 15			2 11 2 2 	2 2 1 	···· ···· ···· ····		· · · · · · · · · · · · · · · · · · ·	13 18 14 16 16 25 18 13 11 12	11000 10000 11500 12000 12000 12000 12500 13000	4.9 5.2 4.8 5.0 5.4 5.1 5.5			3.5 3.8 4.6 4.4	· · · · · · · · · · · · · · · · · · ·	6 1 2 2 3
79 80 81 82 83 84 85 86 86 88	55 65 40 38 26 53	16 21 16 18 14 12 5 5 17		7 10 2 12 3 16 5 1 2 12 3 16 7 1 3 1 7 1			744	···· ···· ···· ····				3 7000 5 8000 9500 13000 13000 13500 13500 13500 15500 15500	$\begin{array}{c c} 4 \cdot 4 \\ 4 \cdot 5 \\ 4 \cdot 5 \\ 5 \cdot 4 \\ 4 \cdot 8 \\ 4 \cdot 8 \\ 4 \cdot 7 \\ 5 \cdot 1 \\ 5 \cdot 1 \\ \end{array}$		3 60 5 54 6 222 7 70 1 1 1	3.5		231122
89 90 91 92 93 94 97 98 98		4 6: 5 8 7 10 5 10 1 14 0 20 8 20	5 5 6 8 1 4 0 2 9 2 9 2	1 4 5 1 1 7 2 9 2 9 2	5 5 5 • • • 7 • • • 9 • • •							4 9500 7 9000 2 ••• 9 8000 7 10500 6 12000 9 1500 7 1350	3.5 0 3.5 0 4.3 0 4.7 0 4.7 0 5.3 0 5.3 0 5.3	5 2 5 •• 7 7		2 3.3	3 2 6 6	7 1 3 1 1 2
100 101 102 103 104	- 7 - 3	7 2 0 1 7	5 2 1 1 4 ••	5 2 1 1	5					: ::		2 1350 0 1200	0 5.	4 5 • ••	3 2 1 9 11		: ::	
30 2 3 4 5 6 7 8 9	· 16 · 22 · 33 · 4 · 4 · 5 · 5 · 5	2 4 7 1 3 1 6 1 1 1 2 1 1 1 1 1	7 4 0 1 1 1 7 1 0 1 2 1 2 1 2 1	1 1 <t< td=""><td>3 7 0 1 7 0 2 2 2 2 2 2</td><td></td><td></td><td></td><td></td><td>· · · · · · · · · · · · · · · · · · ·</td><td>• 1</td><td>4 1500 0 2000 7 1900 0 1950 3 1850 0 2100 2 1600 2 1600 1 1550 0 1600</td><td>0 6 0 5 0 5 0 6 0 6 0 6 0 6</td><td>3 6 7 2 1 0</td><td></td><td></td><td></td><td>2 1 </td></t<>	3 7 0 1 7 0 2 2 2 2 2 2					· · · · · · · · · · · · · · · · · · ·	• 1	4 1500 0 2000 7 1900 0 1950 3 1850 0 2100 2 1600 2 1600 1 1550 0 1600	0 6 0 5 0 5 0 6 0 6 0 6 0 6	3 6 7 2 1 0				2 1
10 11 13 14 15 16 17 21 23			3 3 3 2 3 4		2							0 1600 9 1650 30 1350 1100		832		3 5		2 6 6
24 25. 26. 27. 28. 30. 31. 32. 33.		85 07 35 47 73	3 • 35 20 39 10 15 15	35 20 38 10 15	35 20 38 10 15 15 14		1					28 1200 16 1200 20 1100 8 1200 14 1200 13 1200 12 1150 8 1300	00 5 00 5 00 5 00 5 00 5 00 5 00 5	• 0 1 7 5 2 8 8	3 16 2 1 2	54 3	7	6 5 2 1 4 4 2

Table 2. -- CHARACTERISTICS OF HOUSING UNITS, BY BLOCKS: 1960-Con.

				All housi	ng units	by condi	ion and p	lumbing					Occi	ipied hou	sing units			
Dia-ba				Sound			Deteri	orating			Ow	ner occupi	ed	Ren	ter occup	ied		1.01
Blocks within census tracts	Total popu- lation	Tota]	Total	With all plumb- ing facil- ities	Lack- ing some or all facil- ities	Total	With all plumb- ing facil- ities	Lac some facil With flush toilet	orall	Dilap- idated	Total	Average value (dollars)	Aver- age num- ber of rooms	Total	Average con- tract rent (dollars)	Aver- age num- ber of rooms	Occu- pied by non- white	or more per- sons per room
34 35 36 37 38 39 40 41 42 43	68 48 85 114 8 25 42 24 18 15	24 14 21 32 5 7 10 6 5 9	24 21 32 3 7 10 6 5 9	24 14 20 32 3 7 10 6 5 9		· · · · · · · · · · · · · · · · · · ·	· · · · · · · · · · · · · · · · · · ·	· · · · · · · · · · · · · · · · · · ·	· · · · · · · · · · · · · · · · · · ·	· · · · · · · · · · · · · · · · · · ·	21 9 16 23 4 7 4 5	11000 11500 11500 11500 11500 11500 11500 	4.6 5.2 5.4 5.0 5.0 4.8	24 57 ••• 22 23 8	90 95 407	5.0 4.6 		1 2 4 2 1 1
44 45 48 48 50 51 52 53	44 49 37 28 13 52 16 33 6 24	13 18 10 4 14 4 9 4 12	13 16 18 10 14 9 	13 16 18 10 14 9 12	•••• •••• •••• •••• ••••	2	2	• •	· · · · · · · · · · · · · · · · · · ·		6 10 5 8 ••• 8 ••• 8	13500 10000 13500 10000 14000 8000 17500	4.8 4.2 5.2 4.4 4.9 4.8 4.8 5.1	7 7 10 1 6 	91 77 82 87 	3.4 4.0 3.5 4.5		2 3 2 1
54 55 57 59 60 61 62 63	32 44 38 22 46 43 73 29 11 20	13 15 12 8 15 13 22 12 7 5	9 15 11 13 13 20 12 7 5	9 15 11 4 13 20 12 7 5	· · · · · · · · · · · · · · · · · · ·	2 1 4 2 1	2 4 2 1	· · · · · · · · · · · · · · · · · · ·		2	9 10 7 4 7 11 16 6 3 5	9000 12000 8000 10000 8000 9500 11000 22000	4.4 3.7 5.0 4.8 4.9 4.7 5.6	3 4 3 8 2 5 4 1	74	3.8 3.8		4 3 ••• 3 •••
64 65 67 68 69 70 71 72 73	19 20 50 15 73 37 44 57 50 51	6 7 20 7 27 15 16 16 20 20	4 7 20 6 26 15 16 16 20 20	4 7 20 6 15 16 16 20 20	• •	1	1			1 1 1 	4 13 4 22 10 14 15 16 14	9500 8000 9500 10500 12500 8000 10000	4.5 4.1 3.8 4.6 5.3 4.1 4.4	2 2 6 2 5 4 2 5 4 2 1 4 5	77	3.8 4.0 4.6		2 3 1 1
74 75 79 80 81 82 83 83 84 85	69 44 15 56 25 32 21 21 6 16	22 14 7 15 8 11 5 8 3 6	22 13 7 14 8 11 5 5	22 13 7 14 8 11 5 	• • • • • • • • • • • • • • • • • • •	1 1 ••• 3	1 1 3 	••• ••• ••• ••• ••• ••• •••	• • • • • • • • • • • • • • • • • •		10 11 6 5 3 1	15500 15000 11000 9500 10500	5•7 5=5 5•1 4•2 4•4 ••• 4•2	9 2 5 3 2 5 2 6	101 73 101 55	4.1 3.4 4.8 3.8		1 1 1 1 1 2
87 88 90 91 92 93 94 95 96	28 24 *122 91 925 59 59 59 11 9	8 7 42 27 5 8 18 18 4 4	8 7 42 27 4 8 18 18 18	8 7 42 27 4 8 18 18 18 	••••	1	···· ··· ···	· · · · · · · · · · · · · · · · · · · ·			8 7 25 24 4 4 14 16 	15000 14000 18000 14500 13000 13000	5 • 1 4 • 7 5 • 0 4 • 8 • • • 5 • 4 4 • 8 • • •	11 3 4 4 2	57	2.3		1 8 3 1
97 98 99 100 101 102 103 104 105 106	48 26 69 67 54 69 67 68 12 45	14 8 22 20 19 20 19 18 3	14 8 20 19 20 19 18 	14 8 20 19 20 19 18 •••	· · · · · · · · · · · · · · · · · · ·						11 6 22 17 16 18 16 16 16	12500 22000 17000 13500 12000 14000 17500	4.8 5.7 5.5 5.4 5.1 5.1 5.1 5.2 5.6	3 2 1 2 1 3 1 5	•••		1 ×	2 *** 2 1 1 2 2 *** 1
107 108 112 113 114 115 116 117 118	25 55 49 23 70 *44 47 29 40 60	8 15 16 19 13 14 9 12 20	8 15 6 19 13 14 9 12 20	8 15 16 19 13 14 9 12 20					• • • • • • • • • • • • • • • • • • •		8 15 16 4 18 10 14 8 11 19	16500 16000 17500 22000 19500 26000 17500 19000 15500	5.4 5.8 5.6 6.8 5.9 6.5 5.1 5.2 5.2	2 		···· ···· ···· ····	····	
119 120 121 122 123 127 128	78 64 51 65 20 42	20 20 19 22 22 6 13	20 20 19 22 22 6 13	20 20 19 22 22 6 13	· · · · · · · · · · · ·	• • • • • • • • • • • • • • • •			• • • • • • • • • • • • • • • •	• • • • • • • • • • • • • • •	18 19 17 22 15 5	15500 16000 14500 14500 14500 14500 17500	5.3 5.2 5.4 5.2 5.7 5.2 5.5	1 1 1 5 1	***	5.0	· · · · · · · · · ·	3

Table 2.—CHARACTERISTICS OF HOUSING UNITS, BY BLOCKS: 1960-Con.

l				All housin	g units l	oy conditi	ion and pl	umbing					Occu	pied hou	sing units	<u> </u>		
				Sound			Deteric	rating			Ow	ner occupi	ed	Ren	ter occup	ied		1.01
Blocks within census tracts	Total popu- lation	Total	Total	With all plumb- ing facil- ities	Lack- ing some or all facil- ities	Total	With all plumb- ing facil- ities	Lack some facili With flush toilet	or all	Dilap- idated	Total	Average value (dollars)	Aver- age num- ber of rooms	Total	Average con- tract rent (dollars)	Aver- age num- ber of rooms	Occu- pied by non- white	or morc per- sons per room
129 130 131 132 133 134 135 136	14 43 39 40 39 39 36 55	5 14 11 12 10 10 12 15	5 14 11 12 10 10 12 15	5 14 11 12 10 10 12 15	•••		•••	· · · · · · · · · · · ·	· · · · · · · · · · · · ·		4 9 11 12 9 10 12 11	20000 19000 29000 26000 27000 25000	5.1 5.2 6.2 6.1 6.5 6.5	2	···· ···· ····	· · · · · · · · · · · · · · · · · · ·	 	3 1
31 2 3 4 5 6 7 8 9	5808 55 70 29 25 60 103 95 60 5	2424 16 24 12 12 33 36 28 1	2273 13 24 11 12 18 33 36 28	2239 12 24 9 12 18 33 36 28	34 1 2	127 3	107 3	6 • • • • • • • • • • • • •	14	24	1310 7 17 6 4 13 27 23 16	13000 9000 15000 11000 11000 10500 9000	4.6 2.3 4.7 5.5 4.7 4.8 4.8 4.8 4.6	778 8 4 5 4 9 7	81 73 83 83 82 69	3.5 4.1 3.4 3.9 3.4	6 ••• ••• •••	180 6 1 ••• 4 3 4 2
10 11 12 13 14 15 16 17 18 19	90 105 43 29 17 47 78 35 9 72	40 34 16 11 12 20 14 5 50	33 29 12 11 12 20 13 4 48	25 29 12 10 12 20 13 4 48	8	6 5 4 ••• ••• 1 1	2 5 4 ••• ••• 1	. 1	3		26 28 11 10 2 12 19 11 2 23	8500 12500 12000 13500 13500 15000 11000 9000	3 • 3 4 • 6 4 • 5 4 • 4 5 • 3 5 • 6 4 • 6 3 • 8	13 5 1 6 1 3 1	61	2.5 3.4 4.0 3.5 3.6		3 2 1 2 3 1 1 1
20 21 22 23 24 25 26 27 28 29	21 221 64 21 124 76 67 92 154 47	7 87 24 5 45 26 37 44 64 20	26 37 37 58	7 84 22 3 42 26 37 34 55 20	···· ··· ··· ··· ··· ···	3 2 1 3 ••• 7 5	···· 2 ··· 3 ··· 5 3 ···	••• ••• ••• ••• ••• •••	···· ··· ··· 2 1		4 80 16 4 13 11 19 25 55 12		3.3 4.1 4.4 4.9 3.7 2.9 3.0 4.8	3 6 5 1 27 14 11 17 8 6	91 86 80 70 89 74 55	3.8 3.6 3.5 3.4 2.8	····	2 12 2 6 4 3 2 11 1
30 31 33 34 35 36 37 38 39	72 24 59 66 39 52 14 51 44 77		11 25 16 19 16 9 23 14			10 3 11 1 3 8 4	···· 3 ··· 1 1 3 6	.2	1	5	12 6 4 9 13 13 5 6 14	12500 14000 10500 9500 19500 9000	4.6 5.0 5.0 3.6	21 3 20 9 3 1 17 7 11	109 65 73 59	3.8 3.3 3.2 2.7		4 2 4 1 1 3
40 41 42 43 44 45 46 47 48 49	64 120 129 99 70 59 55 45	37 69 49 53 40 28 33 27	36 69 46 46 36 24 31 31	36 69 46 36 24 31 26			1 ••• 7 4 4 4				12 45 47 17 13	14000 7500 14000 9000 11000	4 • 8 2 • 8 4 • 6 4 • 2 5 • 4 4 • 4	19 38 25 19 9	6 86 74 86 75 76 76 76 76 76 76 76 76	3 · 2 3 · 1 4 · 2 3 · 5 3 · 5 3 · 5 3 · 7 4 · 2 3 · 1 2 · 3 · 1 2 · 3 · 1	•••• ••• ••• ••• ••• •••	512
50 51 52 53 54 56 56 56 58 59	62 68 24 44 63 42 71 73		30 30 30 30 30 30 30 30 30 30 30 30 30 3	30 24 16 20 30 30	5						13 10 20	10500 11000 11000 12000 15500 16000	4 • 0 4 • 9 4 • 9 4 • 9 4 • 8 5 • 2 5 • 5			2.9 3.1 3.0 4.4.4 5.3.4 9.3.8		3
60 61 62 63 64 65 66 67 68 69			3 31 3 10 3 17 5 16 3 17 5 16 3 12 3 22 8 16 6 6									14500 11500 11500 11000 11000 10500 11000	5.9 4.9 4.9 4.4 4.4 4.4 4.4 4.4 4.4 4.4 5.2		L	2 3.6		
70 71 72 73 74 75 76 77	66 42 30 31 42 30	5 1 2 1 5 1 5 1 2 2 9 1	6 10 8 11 2 11 3 21 1 1		5 8 2 3 1						1		5 • 4 0 4 • 6 0 4 • 7 • 4 • 6 • 4 • 6 • 5 • 2		2 80 9 80 6 91 7 7	5 3. 2 4. 7 3. 4 2. 5 3.	5	2

Table 2.-CHARACTERISTICS OF HOUSING UNITS, BY BLOCKS: 1960-Con.

				All housir	ng units	by condit	ion and p	lumbing					Occu	pied hou	sing units		7'	
				Sound				orating			Ow	ner occupi	········		ter occup	ied		
Blocks within census tracts	Total popu- lation	Total	Total	With all plumb- ing	Lack- ing some or all	Total	With all plumb- ing	Lac some facil	or all ities	Dilap- idated	Total	Average value	Aver- age num- ber	Total	Average con- tract	Aver- age num- ber	Occu- pied by non-	1.01 or more per- sons
				facil- ities	facil- ities		facil- ities	With flush toilet	No flush toilet			(dollars)	of rooms		rent (dollars)	of rooms	white	per room
78 81 82 83 84 85	37 15 8 41 14 54	8 4 21 10 20	8 ••• 21 6 20	8 21 5 20				•••	•••		5 ••• 3 2 11	14000	6.0 4.5	3 ••• 15 6 7	107 81	••• 3•3 3•7 3•3	• • • • • • • • • • • • • •	*** ••• 1 •••
86 87 88 89	23 6 15 29	8 5 9	739	729	••• 1 •••	1	1	•••		1	3	•••	••••	4 1 3	•••	•••	•••	•••
90 91	58 27	13 42 24	13 39 23	13 36 23	3	3	2 1	1	•••	•••	1 7 5	•••	4.3 5.0	8 25 7	68 123	4•1 2•6 4•0	•••	.2
92 93 94 95 96 98	13 20 25 35 14 66 27	3 8 9 10 8 23 13	8 9 10 8 23 12	8 8 10 8 23 12	1	•••• ••• •••		· · · · · · · · · · · · · · · · · · ·	···· ···· ····	· · · · · · · · · · · · · · · · · · ·	5 8 7 7 19 10	10000 11000 9000 11000 10000 9500	4.8 5.1 4.7 4.3 4.4	3	•••• •••• •••• •••	· · · · · · · · · · · · ·	• • • •	···· .3 ···· 3
99 100 101 102 103 104 105	39 57 5 17 16 32 23	20 23 1 13 12 17 13	20 21 13 8 16 13	20 21 13 8 16 13	•••	•••	••• ••• 4 1	····	•••	2	14 7 ••• 1 4 5 7	9000	4•6 3•9 ••• 2•8 4•6	5 11 8 5 9 3	84 138 73 78 63	3.4 3.3 3.1 3.8 3.2	•••	5
107 108 109 110	22 8 53 45	32 7 16 16	32 7 16 16	32 7 16 16	•••	•••	• • • • • • • • •	•••	•••	•••	1 15 14	18500 17500	5+6 5+4	5 1 1	· · · · · · ·	3.8	•••	1 ••• 2 •••
111 112 113 114 115 117 118 119 120	30 19 52 38 71 38 56 38 38 34	11 11 13 9 30 11 14 12 12	11 13 9 30 11 14 12 12	11 13 9 30 11 14 12 12	· · · · · · · · · · · · · · · · · · ·	· · · · · · · · · · · · · · · · · · ·	···· ···· ····	···· ···· ····	···· ···· ····		9 8 12 8 22 10 14 10 8	20000 18500 20000 22000 17500 25000 24000 23000 23000	6.0 5.3 6.8 6.1 5.7 6.1 5.8 5.9	1 1 1 1 2			1	1 1 2
121 122 123 124 125	35 7 17 8 3	14 3 7 3 4	14 7	14 7	• • • • • • • • •	•••	· · · · · · · · · · · · · · · · · · ·	•••	· · · · · · · · · ·	•••	11 5 	23000	6.3 5.8	•••	····	····	•••	1
32 1 2 3 5 7 8 9 10 11	*6374 55 44 120 6 45 59 29 29	2390 19 60 1 19 21 23 15 82	2222 19 19 60 21 23 12 82	2211 19 60 19 21 22 12 82		165	161 2	4	···· ···· ···· ···· ····	3	1519 18 12 10 10 16 18 15 9 25	14500 10500 13000 13500 13500 10500 10000 10000 11000	5+2 4+6 4+5 4+0 ++8 5+4 4+8 5+4 4+7 4+6	540 1 45 2 7 2 12	73	3.8 3.5 3.5 3.5 3.5 3.5 3.5	4	151 1 3 1 3
12 13 15 16 17 18 19 20 21	85 74 67 118 103 86 23 100 33 52	67 39 22 39 42 37 8 35 11	67 39 22 39 42 37 8 33 9	67 39 22 38 42 37 8 33 8 14	1 1 	· · · · · · · · · · · · · · · · · · ·	···· ··· ··· ··· ···	· · · · · · · · · · · · · · · · · · ·		· · · · · · · · · · · · · · · · · · ·	11 14 18 33 18 4 30 6 10	7000	5•1 5•7 5•3 4•7 ••• 4•8 4•0	28 13 3 7 17 17 3 4 5 5	131 96 67	4.6 3.1 4.2		1 3 3
22 23 25 26 27 28 30 31	47 71 67 30 44 96 98 54 76	19 20 18 10 14 29 36 28 23	18 19 19 17 10 14 28 33 28 23	18 19 17 10 13 28 33 28 23	· · · · · · · · · · · · · · · · · · ·	1 1 1 •••• 1 3 •••	1 1 1 1 2 	···· ···· ···· ···	····	····	18 12 18 13 8 20 21 7 20	9500 12500 7000 8500 10000 9500 10000	5+2 4-9 5+5 4+4 4+5 4+7 5+1 5+1	8 1 3 1 6 8 14 14	76 •••• 71 88 78	3.7 4.4 3.9 3.9		3 1 4 3 2 1
32 33 36 36 37 38 39 40 41 42	64 71 32 45 32 77 97 70 45 63	23 24 12 20 11 13 22 30 23 13 20	6 11 10 20 11 12 21 30 23 13 20	6 11 10 20 11 12 21 30 23 13 20		17 12 2 1 1 	17 12 2 1 1				12 19 95 15 8 5 18 25 21 9 9	8500 10500 11500 12500 16500 14500 14500 14500	4.7 4.4 4.4 4.5 5.5 5.7 5.2 5.1		81	3.0		

Table 2.—CHARACTERISTICS OF HOUSING UNITS, BY BLOCKS: 1960-Con.

<u> </u>				All housin	g units	by conditi	ion and p	lumbing	-				Occu	pied hou	sing units	inter and the state	*****	
D]		Sound			Deterio	orating			On	ner occupio	d	Ren	ter occup	ied		1.01
Blocks within census tracts	Total popu- lation	Total	'Total	With all plumb- ing facil- ities	Lack- ing some or all facil- ities	Total	With all plumb- ing facil- ities	Lack some facili With flush toilet	or all	Dilap- idated	Total	Average value (dollars)	Aver- age num- ber of rooms	Total	Average con- tract rent (dollars)	Aver- age num- ber of rooms	Occu- pied by non- white	or more per- sons per room
44 45 46 46 48 49 50 51 52 53	35 115 77 58 51 58 100 38 42 32	16 128 49 28 70 15 31 14 20 15	16 127 49 27 70 15 31 9 9	16 126 49 27 70 15 31 9 9	1 	1 1 5 10 2	1 1 5 10 2			· · · · · · · · · · · · · · · · · · ·	5 25 16 12 6 14 27 7 8 9	11000 17500 19500 21000 11500 12000 13000	5 5	10 25 16 8 17 1 3 5 8 2	110 165 86 165 210 81 72	3.7 3.4 3.7 4.8 3.2 4.6 4.0		*** 1 *** 2 2 *** 2
54 55 57 59 60 61 62 63	34 61 82 61 71 43 49 46 35 38	17 23 26 21 25 13 16 14 12 14	13 11 14 21 25 12 15 14 11 13	13 11 14 25 12 15 13 11	· · · · · · · · · · · · · · · ·	4 12 12 1 1 1 1	4 11 12 1 1 1	1		· · · · · · · · · · · · · · · · · · ·	14 15 14 20 11 6 10 13 10 4	11000 9500 10500 11500 10000 8500 8500 10500	4.5 4.9 4.9 4.7 4.7 5.0 5 4.5 4.5 4.9	1 7 9 13 7 6 •••	74 76 88 78 72 62	3.4 4.0 3.9 3.7 4.5 3.3	••••	2 5 2 2 2 1 3 1 1
64 65 67 69 70 71 72 73	33 14 16 88 101 29 27 36 87 79	11 6 8 29 33 7 8 11 24 20	11 5 8 13 4 3 11 24 20	11 5 8 18 13 4 3 11 24 20	· · · · · · · · · · · · · · · · · · ·	11 20 3 5	11 20 3 5		· · · · · · · · · · · · · · · · · · ·		4 4 3 27 28 5 6 10 24 18	10000 9500 17500 12000 23000 25000 29000	5.1 5.1 5.6 4.8 6.3 6.2 6.9	7 2 4 2 2 1 	64 	3.4	···· ··· ··· ···	1 1 2 1 2
74 76 78 80 81 82 83 84	170 78 40 *49 37 178 85 110 12 86	44 20 35 11 10 54 25 31 3 29	44 20 33 11 10 54 25 31 12	44 20 28 11 10 54 25 31 	5	2	1 17				43 17 6 11 9 47 25 29 •••	26000 17000 26000 19000 22000 25000 24000 19500	6.5 5.9 6.2 6.5 6.2 6.0 6.3 5.7 5.1	3 16 11 6 	•••	1.4 4.0	· · · · · · · · · · · · · · · · · · ·	1 3 5 1 2 1 1
85 86 89 90 91 92 93 94	100 78 84 61 58 71 21 38 84 11	31 19 25 20 18 20 6 11 39 5	30 19 24 20 18 20 6 11 37 5	30 19 24 20 18 20 6 11 37 5		1 1 2				····	28 16 21 15 15 17 4 9 16 5	12000 12500 13000 15000 26000 26000 20000 30000	5.5 5.6 5.1 5.1 5.3 6.5 5.8 5.8 5.4 6.2	3 34 5 2 3 1 2 22 22	121	4.4		3 2 2 2 1 1 1
95 96 98 99 100 102 103 104	66 8 162 52 70 61 64 55 45 99 76	18 17 20 20 14 11	42 18 17 20 20 13 11 21		· · · · · · · · · · · · · · · · · · ·							12500 14000 14500 12500 12500	6•4 5•6 5•4			•••		3 2 3 1 3 5
33 2 3 5 6 8 9	*9994 50 24 12 171 52 57 67 54	2626 14 8 48 13 16 17 15	2623 14 8 48 13 16 17 15	48 13 16 17 15	2		2				11 5 46 13 14 17 15	17500 35000 24000 32000 18500 21000 19000	6.6 6.2 6.9 5.5 6.1 5.5	[]]]]]]]]]]]]]]]]]]]				178 1 1 1
10 11 12 13 15 16 17 18 19 20	74 16 *142 45 *73 130 94	19 8 51 14 18 30 34	19 8 51 14 18 30 34 29	19 8 51 14 18 30 34 29							7 19 33 10 15 29 21	23000 23000 12500 12000 12000 23000 23000 24000 18500	6.0 6.1 5.8 4.9 5.0 5.0 6.3 6.0 5.6	1	2 5 5 5 5 5 5 5 5 5 5 5 5 5 5 5 5 5 5 5	3.9		···· 22 22 22 ···· 3
21 22 23 24	18	5	5	17	5							31000	6.8		: :::		: :::	

Table 2.-CHARACTERISTICS OF HOUSING UNITS, BY BLOCKS: 1960-Con.

and and and and

["Total population" contains no persons in group quarters unless preceded by asterisk: one asterisk (*) denotes less than 10 percent; two asterisks (**). 10 percent or more]

All housing units by condition and plumbing Occupied housing units Deteriorating Sound Owner occupied Renter occupied 10.1 Blocks Total Lacking some or all facilities With all With all within Lack-Aver-Occuor Averpied by Average nore popu-lation Dilap census ing age age Average value (dollars) Total plumb some or all facilconpertracts plumb idated กมัก num Total tract Total Total Total ber ing faciling facilber of nonsons With No per rent white of (dollars) flush flush ities ities ities rooms room toilet toilet 28 30 30 42 1 25... 26... 8 23000 ••• 6.4 8 8 8 • • • ... • • • ... •••• 23000 22000 26000 6.4 27... 28... 29... 28 28 8 28 8 5 6•0 6•8 18 94 ::: 2.6 28 **69 57 10 58 10 22 11 1 58 • • • 29000 . . . 30... 189 1 ••• ••• ••• *** 6•7 7•2 1 ••• ••• 51 10 . 1 44 83 38 2 10 22 11 32000 32... 33... 35... 5.8 22 11 ••• ••• ••• ••• ••• 19 18000 3 1 ••• 10 19000 ... ••• ... 36... 2323 1 • • • • • • 37... 40... 41... 42... 43... •••• •••• ••• 1212 • • • ... • • • ... • • • • • • • • • ••• ... ••• ... ::: ••• • • • • • • ••• 271 ••• ••• 30 30 ••• ••• ••• 4 272 3 7 40 225 5.9 104 5.1 2 46... 272 *1130 ... ••• 16000 ... -/1 7 40 ىد 1 6 6•2 6•3 • • • 10 ••• • • • ... • • • ••• 51 ... 22 13500 ••• ::: ::: •••• 6 6.3 123 173 40 52 ... 32 ... 15500 ... 53... 179 42 16 8 7 5 15 32 42 16 8 7 5 15 32 42 • • • 15000 8 129 • • • ... • • • •••• • • • 31 6 . 1 6.6 3 2 • • • 55... 55... 56... 57... 59... 68 25 16 8 ••• ••• ••• 15 5 •••• ••• ••• 13500 14500 5•8 6•0 •••• ••• ... 10 15 54 126 7 5 15 32 3 _4 11 ••• ••• •••• ••• •••• ... 1 5.8 17000 ••• ••• 32 19 10 9 •••• ••• 16500 5.9 1 64 38 36 20 20 •••• 20 10 9 17000 5•9 5•9 61 ... ••• •••• ... 62... 18000 6+2 1 64 ... 16 15 16 15 63 53 16 15 14500 13500 5.7 • • • 16 14 • • • • • • • • • ... 65... ••• 5•6 6•3 6•3 10 3 ••• ••• * • 1 2 1 66... 67... 68... 69... 70... 71... 232 106 52 24 52 24 42 21 14500 52 24 134 5.9 •••• 68 106 133 16 27 30 16 27 30 16 27 30 •••• 14 21 26 14000 14000 13000 6•0 6•1 5•7 ••• 253 113 6.0 116 ••• 18 47 4 11 1 11 11 ... ••• ••• ••• 11 72 ... 32000 7 . 2 ... 73 ... 2 ••• ••• 74 . . . 3 1 ••• ... • • • ••• ••• • • • ••• 75... 77... 78... 79... 80... 81... 82... 29 ••• ••• ••• ••• ••• ••• ... • • • • • • ... •••• 5 1 ••• •••• ••• ••• ... •••• ū 2 5 9 •••• ••• ••• ••• •••• ••• ••• 1 2 •••• ••• ••• 83 ... 3 ••• ••• 1 ::: • • • ... 84 • • • • • • • • • ... 14 9 9 85... з 2 14 9 15 • • • ... • • • ... • • • ••• • • • • • • ••• . . . 86... 87... 88... 49 30 14 9 15 ••• ••• 12 8 9 15 ••• 25000 5.9 6.8 ... * ••• * • • • • • • • • • • • • • • • • • ••• 28000 29000 31000 41 64 47 6.6 1 1 3 4 89... 90... 91... ••• ••• •••• 10 40 10 40 16000 13500 6 • 0 5 • 6 10 40 10 35 161 ••• 92... 93... 94... *** 6 54 129 2 17 29 17 29 ••• 17 14 18000 6.1 ... 2 29 ••• 28 14000 6 • 1 1 43 27 36 73 101 95 . . . 12 8 11 21 12 12 ••• 10 6 9 18 14000 6.3 6.2 6.2 6.1 t ••• ... 96... 97... 98... 99... 14000 13500 14000 8 11 21 24 7 5 31 8 11 221 ••• •••• ••• ••• ••• ••• 21 6.3 5.6 5.4 5.5 6.2 6.0 24 7 5 21 7 5 14000 ••• 24 7 5 31 14 71 • • • ... 2 ••• ... 101 22 124 56 258 100... 101... 102... 103... 4 1 4 ••• ••• ••• ••• 14500 ... ••• 31 14 71 26 13 66 15000 14 71 17500 16500 ••• ••• ••• ::: •••• 104 ... 105 ... 16 18 22 15000 14500 14500 5.3 5.4 66 65 16 18 16 18 23 13 15 27 13 15 1 133 106... 15 19 20 ••• 1 2 1 1 ••• 5•3 5•7 5•5 91 22 ••• ... ••• ••• ••• 14500 14000 13000 15000 14500 23 13 15 108 92 54 70 90 100 53 11 23 13 15 22 27 • • • 2322 109 ... 11 14 21 26 ••• • • • 110... 111... 112... 113... ... ••• ... 6 • 1 5 • 8 6 • 2 6 • 3 1 1 ... ••• ••• 22 27 13 ... • • • ... ••• ••• ... • • • 1 16000 ... 13 • • • ••• ••• ••• ••• ••• ••• 12 15500 ••• 114 ... 3 ••• • • 2 1 ... 8 1 115... 47 12 11 11 1 1 • • • 11 5.5 14000 1 2 20 24 28 5.9 6.0 5.7 5.8 5.8 117... 118... 119... 85 94 121 20 24 28 20 24 28 18000 17500 16500 ••• 18 ... *** ••• • • • ••• ••• ::: 28 17 31 14 ••• ••• ••• ... 120... 121... 122... 53 172 63 18 42 15 18 40 15 18 40 15 •••• 17500 ••• 4 1 ... 5.5 105 ... ••• 13500 5+6

Table 2.-CHARACTERISTICS OF HOUSING UNITS, BY BLOCKS: 1960-Con.

["Total population" contains no persons in group quarters unless preceded by asterisk: one asterisk (*) denotes less than 10 percent; two asterisks (**), 10 percent or more]

				All housir	g units	by condit	ion and p	lumbing					Öccı	ipied hou	sing units			
				Sound			Deteri	orating			Ow	ner occupie	ed	Ren	ter occup	ied		1.01
Blocks within census tracts	Total popu- lation	Total	Total	With all plumb- ing facil- ities	Lack- ing some or all facil- itíes	Total	With all plumb- ing facil- ities	Lack some facili With flush toilet	or all	Dilap- idated	Total	Average value (dollars)	Aver- age num- ber of rooms	Total	Average con- tract rent (dollars)	Aver- age num- ber of rooms	Occu- pied by non- white	or more per- sons per room
123 124 125 126 127 128 129 130 132 133	29 15 47 98 95 34 93 121 2 92	5 7 11 30 28 10 25 31 5 23	5 7 11 30 28 10 25 31 5 23	5 7 11 30 28 10 25 31 5 23	· · · · · · · · · · · · · · · ·		••••	· · · · · · · · · · · · · · · · · · ·	· · · · · · · · · · · · · · · · · · ·	· · · · · · · · · · · · · · · · · · · ·	4 50 235 20 24 29 1 20	14500 14500 15000 15500 15500 15500 15500	5.8 5.8 5.0 5.0 5.8 5.5 5.8 5.5 5.5 5.5 5.5	1	· · · · · · · · · · · · · · · ·			1 ••• 1 2 2 •••
134 135 136 138 139 140 142 143 144	104 6 146 106 49 30 69 91 185	29 38 38 15 11 14 25 42	29 38 27 15 11 14 25 42	29 38 27 15 11 14 25 42		· · · · · · · ·			· · · · · · · · · · · · · · · · · · ·	• •	24 34 25 11 6 14 20 36	14500 12500 11500 12000 11000 13500 12000 12000	5.6 5.3 5.2 5.4 5.0 5.7 5.3 5.3	1 32 3 1 55	···· ··· ··· ··· ···	··· ··· ··· 5·6 5·4		2
145 146 147 148 150 151 152 153	144 135 122 108 79 92 33 35	35 36 30 28 21 22 7 8 1	35 36 30 28 21 22 7 8	35 36 30 28 21 22 7 8				· ·	· · · · · · · · · · · · · · · · · · ·	···· ···· ····	35 30 27 26 18 20 7 7	12000 13000 11500 13000 14000 13000 13000 13500	5.2 5.4 5.3 5.3 5.3 5.3 5.3 5.1	2 3 1 3 2	····	····	···· ···· ···· ····	4 3 3 2 2 4 3 2 .
34 2 4 5 6 7 8 9 10	7869 39 23 25 26 32 25 42 34 24	2502 9 8 9 10 17 13 16 19 7	2404 9 8 10 17 13 16 17 7	2403 9 8 10 17 13 16 17 7		91 1 2	90 1 2	1		7	1706 7 5 12 8 12 8 12 8	14000 12500 14000 13500 20000 19000 19500 16500 25000	5.5 5.0 5.8 5.0 5.1 5.8 6.1 5.7 5.4 6.5	575 2 1 2 3 3 2 3 10	78	4.3	6 	221 2 1 1 1 2 1
11 12 13 14 15 16 17 18 19 20	46 18 10 44 32 17 5 15 15 18 16	14 8 2 10 14 6 3 5 5 5	14 5 •••	14 8 10 14 5 5 5 5	····			· · · · · · · · · · · · · · · · · · ·		· · · · · · · · · · · · · · · · · · ·	13 6 10 11 4 5 3	27000 28000 30000 20000 34000 22000	6.8 7.7 7.8 6.0 7.0 6.2		· · · · · · · · · · · · · · · · · · ·	· · · · · · · · · · · · · · · · · · ·	···· ···· ···· ····	···· ···· ···· ···· ···
21 22 23 24 25 26 27 28 29 30	23 32 26 204 101 110 132 60 50 98		7 56 29 28 40 15 14	28 40 15 14					· · · · · · · · · · · · · · · · · · ·	· · · · · · · · · · · · · · · · · · ·	6 52 21 25 34 12 11	15000 17000 16500 15000 11000 11000	5.6 6.6 5.5 5.7 5.3	3 4 1 6 3				2 1 1 1 1 7
31 32 34 35 36 37 38 39 40	94 64 50 71 17 10 9 24 19 14	18 25 5 6 3 8 5	18 18 25 5 6	18 18 25 5 6				· · · · · · · · · · · · · · · · · · ·			19 16 16 23 4 6 7 5 7	15500 16500 15500 21000 25000 30000	5•3 5•3 6•2 ••• 6•9 7•4					4 • • • • • • • • • • • • • • • • • •
41 42 43 45 45 45 45 45 45 45 45 45 45 45 45 45 45 45 45	18 43 34 36 119 44 34 44	12 12 12 13 77 12 14	8 12 12 13 77 12 14 14	8 12 12 13 77 12 14							12 11 12 13 10 12 12	22000 26000 24000 29000 20000 25000 21000 16000	6.7 7.1 6.4 5.4 5.6 6.3 5.0	63	5 114	4.3		
51 52 53 54 55 56 57	19 39 60 104 133	13 17 26 36	7 13 17 17 17 18 35	7 13 17 27 35	1				•••		12 19 26 28	24000 17500 18500 15500 11000	6.3 6.0 6.1 5.5 5.5		96			

Table 2.-CHARACTERISTICS OF HOUSING UNITS, BY BLOCKS: 1960-Con.

					ng units	by condi	tion and p						Occ	upied hou	sing units			
Blocks	T			Sound	T		Deter	orating		4	<u>O</u> v	vner occupi	ed	Rer	ter occup	ied		1.01
within census tracts	Total popu- lation	Total	Total	With all plumb- ing facil- ities	Lack- ing some or all facil- ities	Total	With all plumb- ing facil- ities	some	king or all litics No flush toilet	Dilap- idated	Total	Average value (dollars)	Aver- age num- ber of rooms	Total	Average con- tract rent (dollars)	Aver- age num- ber of rooms	Occu- pied by non- white	or more per- sons per room
58 59 61 62 63 64 65 66 67	75 70 103 23 142 102 88 83 74	20 17 27 40 28 24 30 20 32	20 17 27 6 40 28 24 30 20 32	20 17 27 6 40 28 24 30 20 32	· · · · · · · · · · · · · · · · · · ·	· · · · · · · · · · · · · · · · · · ·	· · · · · · · · · · · · · · · · · · ·	· · · · · · · · · · · · · · · · · · ·	· · · · · · · · · · · · · · · · · · ·	· · · · · · · ·	15 13 25 35 28 20 21 18 26	10500 10500 16000 16500 16500 16000 16000 16000 17500 15000	5.5 5.6 5.6 5.6 5.6 6.8 4 5.5 6.5 5.5	3 4 2 5 3 1 6		4.6	1	••
68 69 70 71 72 73 74 74 76 77	116 46 38 11 36 87 103 135 15 32	22 12 12 4 8 20 26 34 5 11	22 12 12 8 20 25 33 4 4	22 12 12 8 20 25 33 4 4	••••	· · · · · · ·	· · · · · · ·			· · · · · · · · · · · · · · · · · · ·	19 12 10 6 15 21 28 3 3	14000 10000 10000 10000 11000 9000 10000	5.8 5.7 5.3 5.3 5.2	3 • • • 2555 - 5	*** 280 84 114 ***	5.4 4.2 5.0	· · · · · · · · · · · · · · · · · · ·	4 e
76 79 80 82 83 84 85 86 86 87 88	39 57 13 68 66 29 100 64 56 35	26 32 32 67 25 13 34 26 22 12	26 32 67 21 13 30 25 21 12	26 32 67 21 13 30 25 21 12		 4 1 1	4 3 1 1			••••	2 9 16 7 24 18 16 7	8500 9000 9000 9000 8000 10000	4 • 8 • • • 4 • 1 4 • 6 4 • 8 4 • 6 4 • 6 5 • 0	17 18 76 55 9 6 4 5	90 128 151 98 76 63 69 60	3.2 3.8 3.1 3.4 3.4 3.4 3.4 3.6		4 e 4 e
89 90 91 92 93 93 94 95 96 97 98	35 337 69 71 74 45 68 95 99 25	12 100 20 15 20 16 23 28 23 8	11 89 20 15 19 16 23 28 23 8	11 89 20 15 19 16 23 28 23 8						•••• ••• ••• ••• ••• ••• •••	10 83 14 10 14 11 4 20 18 4	11500 10500 9500 9500 1000 12500 15500	4.8 5.0 5.8 5.7 5.4 5.7 5.5 6.1	2 11 4 5 4 2 14 3 4 2	270 91 101	4.9		1
99 100 101 102 103 104 105 106 106 108	69 66 170 87 150 158 79 156 72 58	20 19 40 29 45 47 25 41 18 18	20 19 40 28 45 47 25 35 18 18	20 19 40 28 45 47 25 35 18 18		· · · · · · · · · · · · ·	· · · · 1 · · · 6				19 16 34 6 19 18 7 37 15 16	11500 11000 11500 12500 13500 13500 11500 11500	5 • 3 5 • 1 5 • 5 5 • 2 5 • 4 5 • 2 5 • 4 5 • 2 5 • 4 5 • 2 5 • 5 5 • 5	*** 18 22 24 13 3 2 2	•••• 101 105 99 93 •••	4.6 4.6 4.5		
109 110 111 112 113 114 15 16 17 19	172 81 165 9 31 36 81 45 96 38	42 28 44 5 11 10 22 20 37 16	38 28 44 5 10 9 21 14 32 6	38 28 44 5 10 9 21 14 32 6		4 ••• 1 1 6 5 4	4 ••• ••• 1 5 4			• •	34 7 15 4 9 8 15 12 25 5	10500 14000 11000 9500 8500 8500 9000 10000	5 • 1 5 • 1 5 • 5 • • 4 5 • 5 4 • 5 4 • 5 4 • 2 5 • 2	6 15 25 ••• 1 2 6 7 10 9	97 88 103 80 77 61 57	5.7 4.2 4.7 3.5 3.6 3.3 2.3		
20 21 22 23 24 25 26 27 28 29	50 29 23 35 69 63 36 42 45 31	23 9 12 22 24 11 14 12 10	13 9 12 10 19 23 10 14 12 10	13 9 12 10 19 23 10 14 12 10		10 3 1 1 	10 , 3 1 1 				8 8 10 9 16 15 9 8 8	7000 14000 12500 12000 7500 7500 11500 15000 14000 13500	4 • 1 4 • 9 5 • 8 4 • 9 4 • 1 4 • 9 5 • 1 5 • 1 5 • 4 6 • 0	12 1 1 3 8 1 3 4 1	60 67 	2.7		•••
30 31 32	29 42 55	13 12 22	13 12 14	13 12 14	•••	 8		•••	••• ••• •••		10 10 14	11500 19000 6000	5.2 5.9 3.8	2 2 6	63	3.2		•
2 3 4 5 6 7 8 9 10,	*16104 59 68 2 35 145 210 84 59	4461 2 17 22 3 10 38 49 18 16	4382 17 22 10 38 48 17 16	4377 17 22 10 38 48 17 16	5	70 1 1	67 1 1	2	1	9	3380 14 20 8 34 46 18 16	11000 19000 18500 12000 14000 13500 14000 12500	5 • 1 • • • 6 • 4 6 • 2 • • • 5 • 3 5 • 4 5 • 5 6 • 1 5 • 3	815 ••• 2 3 2	91	4.4	15	56
11	58 17	13 3	13	13		• • •	•••		••••		12	14000	5.4	1	•••		••••	••

Table 2. - CHARACTERISTICS OF HOUSING UNITS, BY BLOCKS: 1960-Con.

["Total population" contains no persons in group quarters unless preceded by asterisk: one asterisk (*) denotes less than 10 percent; two asterisks (**). 10 percent or more]

	ſ			All housir	g units l	oy conditi	on and pl	umbing					Occi	ipied hou	sing unit	<u></u>		
			[Sound			Deterio				Ov	ner occupi	ed	Ren	ter occup	ied		1.01
Blocks within census tracts	Total popu- lation	Total	Total	With all plumb- ing facil- ities	Lack- ing some or all facil- ities	Total	With all plumb- ing facil- ities	Lack some of facili With flush toilet	or all	Dilap- idated	Total	Average value (dollars)	Aver- age num- ber of rooms	Total	Average con- tract rent (dollars)	Aver- age num- ber of rooms	Occu- pied by non- white	or more per- sons per room
13 14 16 17 18 21 21 23	124 54 45 17 271 109 82 76 87 63	29 14 13 4 72 29 26 17 17 17	29 14 13 ••• 29 26 17 17 17	29 14 13 71 29 26 17 17	••••	••••	· · · · · · · · · · · · · · · · · · ·				25 14 10 61 22 4 13 15 13	14000 16500 16000 13000 13000 12000 12000 12000	5.9 5.7 5.8 6.0 5.8 5.5 6.0 5.9	3 2 6 5 17 4 2 3	98 93 86	 4.8 5.4 4.4 	2	3 2 *** 6 2 5 3 2 1
24 25 26 28 30 31 32 33	64 107 165 49 103 55 53 85 80 34	14 34 47 16 28 13 14 20 22 8	14 34 47 16 28 13 14 19 22 8	14 34 16 28 13 14 19 22 8	· · · · · · · · · · · · · · · · · · ·	· · · · · · · · · · ·	· · · · · · · · · · · · · · · · · · ·		· · · · · · · · · · · · · · · · · · ·	•••• ••• ••• ••• ••• ••• •••	13 6 8 3 7 11 12 17 21 5	12500 16000 14500 15500 21000 14000 13000 12500	5.6 5.3 5.4 4.9 5.6 6.0 5.5 5.3 5.4	1 24 33 10 16 1 2 3	90 89 95 85 •••	4.6 4.6 4.4 4.3	.1	2 1 6 1 8 2 3 2 1
34 35 36 39 40 41 42 43	22 59 174 30 15 36 95 36 52 51	8 14 56 11 51 11 29 12 16 14	12 16	7 14 53 11 5 11 29 12 16 14	···· ···· ···· ···· ···	1	1		· · · · · · · · · · · · · · · · · · ·	· · · · · · · · · · · · · · · · · · ·	3 12 35 7 4 8 23 8 14 12	11500 11500 15000		2 15 1 3 3 1	77	3.3		1 3 1 *** 3 *** 1
44 45 46 47 48 50 51 52 53	121 79 113 39 35 83 57 51 40	51 26 26 10 8 23 14 24 14	26 23 10 8 21 13 	23 10 8 21 13 	 	22 1. 	22 1 1				19 18 21 8 18 12 	12500 12000 12500 12500 12000 13000	4.9 5.5 5.4 5.9 5.8		89	4.5		6 2 5 1 2 1 2 1 2 2
56 57 58 60 61 62 63 64	18 *11 20 143 446 21 134 109 167 50	42 164 42 30 51	5 5 42 162 9 5 43 30 51	5 42 162 9 43 29 51	1	1	2				43 37 140 6 35 26 43	8500 8500 9000 9000 9500	5 • 1 3 • 6 4 • 7 5 • 1 5 • 1 5 • 1			4.7		1 7 21 1 3 4
67 68 79 71 72 73 74 75	130 60 54 44 72 77		29 26 26 26 26 34<	29 26 34 12 12 12 12				· · · · · · · · · · · · · · · · · · ·			21 28 10 11 11	11000 12500 12000 14500 14500 10000 10000 10000 10000 10000 10000 10000 10000 10000 11000 11000	4.44 5.6 6.0 5.2 5.3 5.3 <		5 29 5 29	5 3.5		1 4 2
77 78 79 80 81 83 83 84 85 86			5 25 5 25 2 30 2 30 3 30 2 30								22	13500 14000 14000 14000 14000 14000 14000 14000 14000 14000 14000 14000 1000 1000 10500 10500 10500 10500 10500 10500 10500	0 6.0 0 6.0 0 5.0 0 5.0 0 5.0 0 5.0 0 5.0 0 5.0 0 5.0 0 5.0 0 5.0		2 · · · · · · · · · · · · · · · · · · ·	3.6 5 4.1 4 4.5	5 4 4 4 5 4 4 4 5 4 4 4 5 4 4 4 5 4 4 4	3 4 7 1 1 2
87 88 90 91 93 93 94 98	92 15 84 11 10 84 86 10	2 2 4 5 4 3 5 2 5 2 5 2 7 7 7 7 7 7 7 7 7 7 7 7 7 7 7 7 7 7 7	06319632234	6 20 3 4 1 3 9 2 9 2 3 2 2 2 2 2 3 2 2 3 2 3 2 3 2 3 2 3 2							242222222222222222222222222222222222222	3 950 0 950 9 900 3 850 2 900 0 850 1 850 3 950	0 5 0 4 0 0 4 0 0 5 0 0 5 0 5 0 0 5 0 5	1 9 9 1 0 9	2 · · · 3 · · · 5 8 3 · · · 5 8 · · · 5 8 · · · 5 8 · · · 5 8 · · · 7 8 4 · ·	9 5.0		2 3 1 6 5 3 1 4 3
100 101 102 103 104 105	• 40 • 37 • 81 • 91 • 91	9 1 9 2 3 2 2 2	6 2	2 1	2 9 6 5						. 1 . 2 . 2	9 900 2 950 9 850 5 900 5 900 5 900 0 900	0 5. 0 5. 0 4. 0 4.	1 •• 0 •• 6 6		• • • • • • • • • • • • • • • • • • •	• • • • • • • • • • • • • • • • • • •	2234

Table 2. - CHARACTERISTICS OF HOUSING UNITS, BY BLOCKS: 1960-Con.

			<u> </u>	All housin	ng units	by condit	ion and p	lumbing					Occu	ipied hou	sing units	e v a Rivelia		
				Sound			Deteri				0	ner occupi	ed	Ren	ter occup	ied		1.01
Blocks within census tracts	Total popu- lation	Total	Total	With all plumb- ing facil- itics	Lack- ing some or all facil- ities	Total	With all plumb- ing facil- itics	Lac some facil With flush	or all ities No flush	Dilap- idated	Total	Average value (dollars)	Aver- age num- ber of rooms	Total	Average con- tract rent (dollars)	Aver- age num- ber of rooms	Occu- pied by non- white	or more per- sons per room
107 108 110 111 112 113 114 115 116	108 101 29 88 133 110 107 149 155	26 26 26 33 28 28 34 34	26 26 25 33 28 28 34 34	26 26 25 33 28 28 34 34			···· 1 ····	toilet	toilet	• • • • • • • • • • • • • • • • • • •	221 55 15 29 23 29 23 29 29 33	10000 9000 10000 15000 11000 10500 15000 14500	5 5 5 5 5 5 5 5 5 5 5 5 5 5 5 5 5 5 5	453852 5555 5557	98 119	5.0 4.5 5.8	••••	5414243135
117 118 129 120 122 123 124 124 126 126	111 129 *132 81 69 81 155 74 16 124 96	28 25 20 23 48 24 6 42 30	28 25 20 20 17 46 13 5 37 30	28 25 20 20 17 46 13 5 35 30		5 1 10 1 5	 5 1 8 1 4	···· ··· 2			20 23 16 19 8 12 5 4 34 25	10000 10500 15000 15500 8500 10000 9500 10000 9000	5 5 5 5 5 5 5 5 5 5 5 5 5 5 5 5 5 5 5	7 8 2 4 13 31 17 2 6 4	84 97 ••• 79 90 67 •••	5.0 5.1 4.2 4.2 3.1 2.7	· · · · · · · · · · · · · · · · · · ·	10 5 1 ••• 6 5 7 •••
128 129 130 132 133 134 135 136 136 138	59 60 113 120 114 109 75 121 31	16 18 21 34 32 32 18 36 7	16 18 21 34 34 31 32 18 36 7	16 18 24 34 31 32 18 36 7			···· ··· ···		···· ···· ····	· · · · · · · · · · · · · · · · · · ·	12 17 19 34 26 25 14 35 7	10000 9500 9000 9000 9000 9000 9000 9500 8500	5 • 0 4 • 8 4 • 4 4 • 4 5 • 0 5 • 0 5 • 0 5 • 0	3 1 ••• 4 4 4	····	· · · · · · · · · · · · · · · · · · ·		1
139 140 142 144 144 147 148 149 150 151	50 53 35 579 52 92 30 129 121 *125	13 12 10 193 12 24 8 34 36 31	13 12 10 193 12 24 8 34 36 31	13 12 10 193 12 24 8 34 36 31	* •	• •	· · · · · · · · · · · · · · · · · · ·	···· ···· ····	····	· · · · · · · · · · · · · · · · · · ·	12 6 66 12 22 7 33 32 28	8500 8500 10000 10000 10500 9000 9500 8500 8500	5.0 5.2 5.5 5.1 5.2 5.0 5.0 4.8 4.8 4.8	1 104 2 1 3 1	98	4.3		4 3 16 2 5 6 3 5
152 153 154 155 156 157 158 159 160 161	118 24 85 98 119 165 51 45 59 3	32 6 19 23 59 12 14 18 1	32 6 19 23 35 59 12 14 18	32 6 19 23 35 59 12 14 18		· · · · · · · · · · · · · · · · · · ·	· · · · · · · · · · · · · · · · · · ·	· · · · · · · · · · · · · · · · · · ·	····		28 5 14 21 32 29 11 13 13	9500 10000 9000 10000 8500 9000 9000 9500 9000	5.3 5.2 5.1 5.2 4.8 5.0 5.0 5.0 5.0	1 1 4 28 1 28 1 3	68 •••	2.5		3 6 5 13 2
162 163 164 165 167 168 169 170 171	13 38 20 24 23 28 4 42 16 57	4 10 8 6 6 1 15 3 18	10 8 7 6 6 15 	10 8 7 6 6 15 18		1	1	· · · · · · · · · · · · · · · · · · ·	···· ···· ···· ····	· · · · · · · · · · · · · · · · · · ·	*** 9 8 4 3 4 ** 7 ** 12	9000 8500 6500 9500	4.7 5.0 4.1 4.7	···· 3 3 2 ···· 6 ···	76	 3.8		2 1 2 3 4
172 173 174 175 176 176 178 179 180 181	114 62 85 57 56 *126 102 126 114 37	28 19 14 11 32 27 31 30 15	28 18 19 14 11 32 26 31 30 15	28 18 19 14 11 32 26 31 30 15			1		· · · · · · · · · · · · · · · · · · ·		23 9 18 14 11 31 14 26 22 12	10000 13000 11500 11500 12500 11500 10000 10500 10500 11000	5.0 5.0 5.1 5.0 5.0 5.0 4.4 5.2 5.2 4.9	2 9 1 13 13 5 7 2	74 ••• 76 86	4.2 5.0 5.6		
182 183 184 185 186 187 188 189 190 191	46 75 70 30 5 56 61 49 129 53	111 21 20 8 1 11 13 16 32 16	11 21 20 8 11 13 16 32 16	8 11 13 16		····	···· ···· ····			···· ···· ···· ····	9 15 19 6 *** 8 12 9 31 16	10000 10500 110500 11000 10000 10000 11500 11500 11500	5.2 4.8 5.2 5.3 4.6 5.2 5.4 5.0 5.0	1 2 3 1 4				2 2 5
192 193 194 195 196 196 198	*131 110 242 84 122 131 96	29 24 54 19 30 31 24	29 24 54 19 30 31	29 24 54 19 30 31 24	• • • • • • • • • • • • • • • •		•••• ••• ••• •••	···· ··· ···		· · · · · · · · · · · · · · · · · · ·	20 19 46 15 26 21 20	11000 10500 11000 11000 11500 11500 11000	5 • 1 5 • 1 4 • 8 5 • 2 5 • 0 5 • 1 5 • 1	3	91 100	5.0		5 10 5 5 9

Table 2.—CHARACTERISTICS OF HOUSING UNITS, BY BLOCKS: 1960—Con.

["Total population" contains no persons in group quarters unless preceded by asterisk: one asterisk (*) denotes less than 10 percent; two asterisks (**), 10 percent or more]

<u> </u>	-			All housir	g units l	ov conditi	on and p	lumbing			,		Occu	pied hou	sing units	<u></u>		
	Ì			Sound			Deterio				Ov	ner occupi	ed	Ren	ter occup	ied		1.01
Blocks within census tracts	Total popu- lation	Total	Total	With all plumb- ing facil- ities	Lack- ing some or all facil- ities	Total	With all plumb- ing facil- ities	Lack some facil With flush toilet	or all	Dilap- idated	Total	Average value (doilars)	Aver- age num- ber of rooms	Total	Average con- tract rent (dollars)	Aver- age num- ber of rooms	Occu- pied by non- white	or more per- sons per room
199 200 201 202 203	52 76 109 *147 187	15 20 24 32 62	15 20 24 32 61	15 20 24 32 61	••••	*** *** *** 1	•••	••••	• • • • • • • • • •	•••	9 18 19 21 48	11000 11000 11000 11000 13500	5•0 5•0 5•1 5•0 5•1	5 2 5 10 3	99 89 88	5.0 5.2 5.0	•••	1 3 8 8 6
37 2 3 4 5 6 7 10 11	3707 6 12 16 18 64 111 29 38 12	1242 4 3 8 24 32 11 11 11	7 24 29 11 11	976 7 24 29 11 11	22	214 ••• 1 •••	185 1 	14	15	30	797 3 9 25 5 7	10000	4.3 4.9 3.9 4.4 4.7	314 3 11 6 5 4	58 ••• 54 57 56 •••	3.5 3.7 3.3 3.6 	8	224 ••• 1 5 8 2 2
12 13 14 15 16 17 19 20 21 22	31 102 78 42 83 49 17 22 17 17	8 35 31 17 28 17 6 5 5 7	27 29 9 15 9	9 15 9	···· 1 ···· ··· ···	1 7 2 8 12 8 3 3 1 2	 6 1 8 12 8 2 2 2 1 2		••••		5	15500 9000 9500 10500 8500	5.0 4.7 5.6 4.4 4.6 5.1 3.4 	1 15 18 6 13 8 1 1 3	56 56 63	3,3 2.9 3.3 3.5 3.3		1 7 3 2 5 1 1 4
23 24 25 26 27 28 29 30 31 32	13 7 56 8 1 4 18 14 14 14 27			82	3	4 2 3 7			· · · · · · · · · · · · · · · · · · ·			9500	4.2					4 1 3
33 34 35 36 37 38 39 40 41 42	30 84 85 60 218 198 32		2 2 2 2 2 2 3 1 7 7 6 1 7 7 8 7 9 1 10 1	5 20 5 26 1 21 3 12 0 69 2 72		3 1 1 5 7 6	1		•••		20 10 11 6	10500 10500 9000 10500 10500 10500 10500 10500 10500 10500 10500 112500 112500 112500 112500 112500	5.3 4.6 4.7 5.5 3.4 6.6 4.4		5 53 7 68 9 83 8 49 4 57 4 57	4.2		4 6 14 2
43 44 45 46 47 48 50 51 52		3 1 3 1 9 3 1 4 6 5 1	9 6 8 2 2 2 2 5 2 6	9 0 8 1 0 1 • 2 6 5 1								5 7500 6 11500			1	3 3. 3 3.		4 5 3 4
53 55 56 57 58 59 61 62 63 64	1 2 1 3 2 12 9 23	4 0 2 8 1 2 6 4 7 2 3 6 4 7 2 6 4 7 2 6 4 7 2 6 4 7 2 6 6 4 7 6 7 6	4 3 6 5 4 7 2 7 4		· · · · · · · · · · · · · · · · · · ·			4 2 2 5 1		· · · · · · · · · · · · · · · · · · ·	· · · · · · · · · · · · · · · · · · ·	3 650 5 800 4 ••	0 3.5 0 4.0 0 3.5 0 4.0 0 3.5		2 •• 2 •• 4 5	 	· · · · · · · · · · · · · · · · · · ·	1 2 8 4 31
65 68 69 71 72 74 75 76 77	· 2 · 1 · 44 · 22 · 5	0 7 8 4 7 9 19	2 4 3 6 8	8 • • • • • • • • • • • • • • • • • • •	7		1 • • • • • • • • • • • • • • •	1 5 1		· · · · · · · · · · · · · · · · · · ·		6 •• • •• • ••	• 4• • • • • • • • • • • • • • • •	2 • • • • • • • • • • • • • • • • • • •	1	2 3.	• • • • • • • • • • • • • • • • • • •	
78 79. 80. 81. 83. 85. 85. 86. 85. 86.		49	25 4 2	5 7 7 12	•• •			.0 4 4	2	· · · · · · · · · · · · · · · · · · ·	1 3 5	6 1350 3 8 1100 0 1000 0 1350 2		8 1 8 1 8	1 13 7 5 5 4	0 3. 5 3. 6 3.		1 42 9

Ť

Table 2. - CHARACTERISTICS OF HOUSING UNITS, BY BLOCKS: 1960-Con.

			· · · · · · · · · · · · · · · · · · ·	All housi	ng units	by condit	ion and p	lumbing			-		Occi	upied hou	sing units			
				Sound			Deteri				0.	ner occupi		·	ter occup			
Blocks within census tracts	Total popu- lation	Total	Total	With all plumb- ing facil- ities	Lack- ing some or all facil- ities	Total	With all plumb- ing facil- ities	Lacl some facil With flush toilet	or all	Dilap- idated	Total	Average value (dollars)	Aver- age num- ber of rooms	Total	Average con- tract rent (dollars)	Aver- age num- ber of rooms	Occu- pied by non- white	1.01 or more per- sons per room
89 90 91	67 133 15	18 55 11	18 - 55 - 5	16 55 5	2	••• ••• 5	••••	2	2	•••• ••• 1	11 36 5	7000 10000	4•7 5•0 3•2	7	48 •••	3.9 	••••	5 4 1
38 2 3 5 6 7 8 9	*7090 107 39 33 90 121 **40 37 64	1938 29 21 14 15 25 31 10 12 19	1464 29 21 15 21 28 10 12 19	1421 28 21 14 19 28 10 11	43 1 1 2	418 3 	355 2 3 	30 1	33	56 1 	1255 17 7 10 6 14 22 6 8 5	7000 8500 7500 6000 10000 6500 7000 7000 5000 5500	4.64 4.64 4.93 4.65 4.65 4.04 4.04 3.04	555 12 14 4 7 9 8 3 4 12	51 42 47 54 37 53 53	3.2 3.5 3.0 3.1 3.2 3.6 3.5	29 ••• ••• 1	616 3 2 1 11 9 2 3 8
10 11 12 13 14 15 16 17 18 19	59 **120 75 28 107 134 56 36 10	24 31 28 10 8 36 40 11 12 7	24 29 27 10 8 29 32 11 11 11	24 28 20 7 28 27 11 11	1 1 1 5	1 1 6 6	1 1 5 5		· · · · · · · · · · · · · · · ·	1 1 2 	16 18 10 7 7 18 20 10 8 3	8500 8500 6500 13500 6500 6500 6000 7000 7000	4.3 4.3 4.7 4.6 5.1 4.2 4.4 4.4	7 11 14 2 15 18 1 4 3	51 52 50 51 48	3.3 3.3 3.0 2.7 3.3	···· ···· ··· ···	2 6 7 2 6 8 6 2
20 21 22 23 24 25 26 27 28 29	78 78 20 47 37 62 42 22 25 32	21 28 8 13 8 20 18 8 13 9	20 27 8 13 7 14 6 7 13 9	19 26 8 13 7 14 6 7 13 9	1	1 ••• 1 5 8 1 •••	1 4 1 			· · · · · · · · · · · · · · · · · · ·	16 20 7 7 7 7 10 7 7 6	9000 7500 9000 8000 5500 6500 6500 5500 7000	4.4 4.3 4.9 4.1 5.2 4.5 4.5 4.7	4 5 6 1 10 4 1 3 3	69 55 42	4.2	••••	6 2 3 7 3 2 3
30 31 32 33 35 36 36 37 38 39	65 80 65 8 85 99 132 134 112	20 18 12 9 6 22 27 32 38 30	19 15 11 7 5 14 20 25 24 25	19 13 11 7 5 14 18 25 23 23	2 ••• 2 ••• 2 •••	1 3 1 2 1 7 6 6 3 5	- 3 1 2 1 7 5 9 0 5	1 •••• ••• 1 2 2	· · · · · · · · · · · · · · · · · · ·	•••• ••• ••• 1 1 1 1 1	15 12 10 8 3 17 15 22 20 19	6500 7000 6500 6500 6500 6000 6000 6500 7500	4 • 1 4 • 3 4 • 1 4 • 4 5 • 9 3 • 9 4 • 8 3 • 9	2 6 2 1 3 4 11 9 13 10	45 53 53 53 59	3.0 2.9 3.1 3.6 3.1		7 9 6 10 15 12 13
40 41 42 43 45 45 46 46 48 48 49	50 62 35 59 149 76 70 88 *170	12 16 25 16 42 20 20 24 32	9 15 7 25 15 29 12 16 18 20	9 15 7 25 15 29 12 16 17 20	· · · · · · · · · · · · · · · · · · ·	3 1 1 1 13 8 4 6 12	3 1 1 13 8 4 4 11	· · · · · · · · · · · · · · · · · · ·	••••		10 15 6 7 9 19 14 16 15 19	5500 7500 8500 7500 6000 7000 6500 6500 5500	4 • 2 4 • 7 4 • 5 5 • 3 4 • 6 4 • 4 4 • 4 4 • 0 4 • 3 4 • 3	2 1 2 17 5 20 5 4 9 13		3.1 3.0 2.9 2.6 3.6 3.4		4 3 4 6 14 7 5 4 18
50 51 52 54 56 56 57 58 59	102 86 63 87 119 111 97 58 101	29 17 29 22 25 26 23 23 37	24 14 22 16 17 24 13 22 36	24 14 21 16 17 23 13 20 33	1 1 2 3	3 3 1 6 8 2 10 1 1	3 6 1 5 7 1 10 1 		1	2	18 10 19 16 14 16 22 16 15	6000 7500 7500 7500 6500 6500 6500 6000 7000	4.8 4.6 3.8 4.2 4.1 4.0 4.4 4.9 3.9 3.4	10 7 8 5 8 9 4 7 6 17	50	3.1 2.3 2.6 4.0 3.2 3.4 2.3	1	9 2 13 10 8 5
60 61 66 70 71 72 73 74	72 80 94 51 107 57 65 92 65 80	25 36 28 32 16 17 22 18 23	19 32 14 6 28 16 7 16 15 12	19 32 14 6 28 16 7 16 15 12		6 4 12 15 4 ••• 9 6 3 11	3 12 15 4 ••9 6 3 11	1	2	2 1 	17 10 19 5 19 12 12 17 12 18	13000 6000 7000 10000 7500 6500 6500 6500	3.3 3.4 4.4 3.8 4.4 4.5 4.0 4.5 4.8 4.2	7 19 8 13 10 4 1 3 5 4	54 45 59 64 •••	3.4 2.5 3.2	2	7 7 10 5 7 9
75 76 78 80 81 82 83 84	64 129 140 94 109 104 57 49 60 57	12 29 27 24 24 13 13 14	4 10 16 13 9 6 3 3 10 9	4 96 13 9 6 3 10 9	1 	7 16 11 14 17 10 8 4 3	74 10 9 13 8 7 4 3	1 ••• ••• •••	1 1 2 3 4 2 1	1 3 1 1 2	12 22 23 20 19 18 10 10 10	6000 5500 6000 6000 6000 5000 9500 7000 7000	3.8 4.4 4.1 3.8 3.8 4.0 3.6 4.2 4.3 4.7	5 3 3 4 2 1 3 2		3,2 	···· 1 ···· 1 1 1 ···· •·• •·•	12 17 12 14 13 8 4 6
85 86	102 63	21 14	21 14	21 14		•••	•••	•••	•••	•••	19 14	9000 9000	4.9 4.8	2			.1	74

Table 2. -- CHARACTERISTICS OF HOUSING UNITS, BY BLOCKS: 1960-Con.

["Total population" contains no persons in group quarters unless preceded by asterisk: one asterisk (*) denotes less than 10 percent; two asterisks (**), 10 percent or more]

	T			All housi	ng units	by condit	tion and p	olumbing					Occ	upied hou	sing units	- n h ^a i - Acores I		
Blocks				Sound	r		Deter	iorating		-	0,	wner occupi	ed	Rei	ter occup	ied		1.01
within census tracts	Total popu- lation	Total	Total	With all plumb- ing facil- ities	Lack- ing some or all facil- ities	Total	With all plumb- ing facil- ities	some	king or all ities No flush toilet	Dilap- idated	Total	Average value (dollars)	Aver- age num- ber of rooms	Total	Average con- tract rent (dollars)	Aver- age num- ber of rooms	Occu- pied by non- white	or more per- sons per room
87 88 90 91 93 94 95	9 41 65 44 65 64 26 94 115 122	6 8 12 10 16 20 7 19 25 25	6 8 12 10 13 8 3 8 6 13	6 8 12 10 13 8 3 7 6 10	···· ··· ··· ···	*** *** 3 12 2 8 16 9	···· 3 12 2 5 13 8	2	···· ··· ··· ···		3 8 9 10 12 10 6 16 15 22	8000 8000 9000 10500 10500 5000 4500 6500 6000	4.66 27 4.40 27 5.50 6 5 3.63 4.58 3.63	••• ••2 9 12 8 3	59 32	3.6	···· ··· ··· ···	1 3 6 4 5 4 3 13 13 10 13
97 98 100 101 102 103 104 105	82 28 13 18 6 5 36 139 95	21 8 4 9 2 2 9 32 26	11 7 9 9 16 14	11 7 8 9 14	1 2 2	8 1 ••• ••• 8 5	3 1 ••• ••• 5 3	3 1 1	2 2 1	2 8 7	17 2 4 4 9 21 19	5500 8500 5000 4500	3.6 5.0 3.9 4.1	26.2	 34	4.3 3.3	· · · · · · · · · · · · ·	7 1 1 1 1 2 16 12
39 2 3 4 5 7 10 11 12	*4609 *141 ••• 51 16 20 67 221 93	1233 28 1 37 47 20 2 15 48 18	1205 11 37 47 18 15 48 17	1202 9 37 47 18 15 48 17	3	11 3 ••• ••• ••• 1	9 2 1	1		17 14 2	966 26 11 5 15 33 17	9000 5000 8500 8500 8500 9500	4.6 3.2 5.4 5.0 4.9 5.2 4.9	133 2 13 1	75 ••• ••• 68	4.4	12 4 	296 17 3 5 15 6
13 15 16 17 18 19 20 21 22 25	234 146 140 133 76 69 145 127 123	54 34 31 36 16 15 35 35 32	54 34 41 36 16 15 35 35 32	54 34 41 36 16 15 35 35 32	· · · · · · · · · · · · · · · · · · ·					••••	48 31 31 24 32 13 14 34 23 30	9500 8500 9000 8500 8500 8500 9000 8500 11000	5 • 1 4 • 4 4 • 5 4 • 4 4 • 4 4 • 2 4 • 1	4 3 7 6 4 3 1 1 9	78 83 66	4.0 4.2	1 2	11 13 8 5 8 7 8 10 10 10
26 27 28 30 31 32 33 34 35	166 126 114 154 141 19 165 126 21 73	37 32 28 34 33 4 33 5 5	37 32 28 34 33 33 33 5 18	37 32 27 34 33 33 33 5 18					••••	· ·	33 27 24 31 25 32 31 5 16	8500 8500 12500 10500 8500 ••• 10500 8500 8500 8500 9000	4.4 4.5 5.0 5.1 4.5 5.5 4.5 4.4 4.4	23237	73	••• ••• ••• ••• •••		17 6 5 9 10 8 6 1 5
36 37 38 40 41 42 43 44 45	56 1 53 116 115 88 69 20 144 133	15 1 34 33 21 18 7 34 37	15 12 34 33 21 18 7 34 37	15 ••• 34 33 21 18 7 34 37			· · · · · · · · · · · · · · · · · · ·	· · · · 1 · · · · · · · · ·			7 9 31 18 18 6 32 29	10500 ••• 10000 9500 8500 11000 11000 10000 9500 8500	5.0 5.0 4.5 5.5 5.5 5.5 5.5 5.5 5.5 5.5 5.5 5.5	2 7 4 3 2 3 2 8	75	4.6		5 5 5 7 1 5 7
46 48 50 51 53 53 55 55 56	110 162 5 76 68 114 120 132	31 34 12 2 1 22 14 34 34 34	30 34 12 ••• 22 11 34 32	30 34 12 22 11 34 34 32		1 ••• ••• 3 ••• 2	1 3 2			•••	26 30 19 12 29 26 26	8000 11000 8500 8000 9000 8500 8000	4 • 2 4 • 4 5 • 5 • • • 4 • 4 4 • 4	4 4 ••• 3 1 4 5 4	75 ••• ••• ••• ••• ••• 66	4.3		7 10 *** *** 3 7 6 11 11
40 2 3 8 9 10 11 12	*8409 11 *584 69 18 42 50 57 39 42	2136 4 171 17 7 11 12 14 9 13	2132 171 17 11 12 14 9 13	2127 168 17 7 11 12 14 9 13	5	4	4			· · · · · · · · · · · · · · · · · · ·	1937 138 17 6 10 11 14 9 13	16500 24000 33000 28000 23000 19500 20000 36000 25000	5 • 8 • • • 6 • 5 6 • 6 6 • 0 6 • 8 6 • 1 6 • 2 7 • 4 7 • 4	101 10 11 1	118	5.4	2	191 7 1 1 1 1
13 14 15 16 17 18	68 56 50 43 30 47	20 14 12 13 10 12	20 14 12 13 10 12	20 14 12 13 10 12	•••	· · · · · · · · · ·	• •,• • • • • • • • • •	••• ••• ••• ••• •••	•••	· · · · · · · · · · · · · · · · · · ·	19 13 11 12 8 12	29000 22000 21000 21000 17000	6.2 6.9 6.5 6.1 6.3 6.0 6.1		· · · · · · · · · · · · · · ·		•••• ••• ••• ••• •••	···· 2 ···· 1 1

Table 2. -- CHARACTERISTICS OF HOUSING UNITS, BY BLOCKS: 1960-Con.

				All housin	ng units	by condit	ion and p	lumbing					Occu	pied hou	sing units			<u></u>
				Sound			Deteri	orating			Ow	ner occupie	ed	Ren	ter occup	ied		1.01
Blocks within census tracts	Total popu- lation	Total	Total	With all plumb- ing facil- ities	Lack- ing some or all facil- ities	Total	With all plumb- ing facil- ities	Lac some facil With flush toilet	or all	Dilap- idated	Total	Average value (dollars)	Aver- age num- ber of rooms	Total	Average con- tract rent (dollars)	Aver- age num- ber of rooms	Occu- pied by non- white	or more per- sons per room
19 20 21 23 24 26 26 28	52 74 93 140 69 121 158 48 32 127	18 19 21 36 21 29 39 16 11 32	18 19 21 36 29 39 16 11 32	18 19 21 35 21 29 39 16 11 32	· · · · · · · · · ·		 		· · · · · · · · · · · · · · · · · · ·		11 15 20 35 20 28 36 13 7 29	17500 22000 17500 17500 17500 18000 19000 19500 26000 22000	7 • 1 7 • 1 7 • 0 6 • 5 6 • 4 6 • 4 6 • 5 6 • 6 7 • 1	2 1 1 2			•••• •••• •••• •••• •••• •••	
29 30 31 33 34 36 36 38	123 46 76 74 64 240 32 34 57	28 10 11 18 16 64 10 10	28 10 11 21 18 16 64 10 10	28 10 11 18 16 63 10 10	· · · · · · · · · · · · · · · · · · ·	• •	· · · · · · ·				23 8 19 15 15 56 10 9	23000 24000 12000 11500 15500 15500 17000 16500	7 • 1 6 • 6 5 • 3 5 • 1 5 • 0 6 • 0 6 • 0 6 • 5	4 2 3 2 3 5 1 2	···· ··· 112	···· ··· ··· ···		*** 5 5 2 4 ***
40 41 42 443 445 445 46 46 48 49	33 217 135 184 72 104 112 85 233 170	12 47 29 20 20 20 20 20 57 40	12 47 29 46 20 26 28 25 57 40	12 47 29 46 20 26 28 25 57 40		· · · · · · · · · · · · · · · · · · ·	• • • • • • • • • • • • • • • • • • •		···· ···· ····	· · · · · · · · · · · · · · · · · · ·	10 45 29 44 19 23 28 23 46 30	19000 19000 19500 13500 17000 17000 13500 12500 12500	6.4 6.6 6.5 5.8 6.5 5.8 5.5 5.3 5.3	1 2 1 9 7	103 111	5.1 5.1		4 2 2 1 3 • 2 5 9
50 51 54 55 57 58 59 60 61	67 162 147 69 79 120 109 134 105 110	16 39 32 18 29 28 34 28 26	16 38 32 18 18 29 28 34 28 26	16 38 32 18 18 29 28 34 28 26		1	•••• 1 ••• ••• ••• •••			· · · · · · · · · · · · · · · · · · ·	14 35 32 17 17 29 25 27 24 24	13500 18500 17000 17500 13000 13000 12500 12000 12500	5 • 1 6 • 2 6 • 3 6 • 3 6 • 4 5 • 0 5 • 0 5 • 2 5 • 1 5 • 0	1 3 ••• 1 ••• 3 5 1 2	103	5.4		3 2 2 1 1 6 4 5 4 3
62 63 65 66 67 68 70 71	69 52 18 49 41 90 238 217 166 149	20 12 6 13 12 22 52 50 38 36	20 12 6 13 12 22 50 50 38 36	20 12 6 13 12 22 50 50 38 36	· · · · · · · · · · · · · · · · · · ·	···· ··· 2	···· ··· ···			· · · · · · · · · · · · · · · · · · ·	19 11 5 12 11 20 48 50 37 36	12000 13500 13500 12000 12000 12000 12000 15500 12500 12500	5.0 5.0 5.0 5.1 5.0 5.0 6.1 5.1 5.1 5.0	1 1 1 			· · · · · · · · · · · · · · · · · · ·	4 ••• 1 ••• 1 14 3 8 4
72 73 74 75 76 78 78 80 81	138 120 68 70 129 92 182 149 114 71	33 31 15 17 36 28 48 38 28 28 15	33 30 15 17 36 28 48 38 28 15	33 30 15 17 36 28 48 38 28 15	···· ···· ····		•••		· · · · · · · · · · · · · · · · · · ·		31 30 13 17 31 26 41 37 25 15	13500 12500 12000 13000 13500 13500	5.4 5.0 5.0 5.1 5.0	3				7 3 4 2 3 1 6 4 7 5
82 83 84 85 86 87 89 90	72 79 204 93 87 26 103 71 78	19 23 43 24 24 25 18 25	19 23 43 24 24 6 25 18 22	19 23 43 24 24 25 25 18 22	···· ···· ···· ····	· · · · · · · · · · · · · · · · · · ·			· · · · · · · · · · · · · · · · · · ·		19 23 41 21 23 6 25 17 20	12500 12500 14000 15500 16000 15500 15500	5•8 5•0 5•4 6•0					2 6 2 1 1 3
41 3 7 10 14 18 20 21	383 56 8 16 8 1 11 11 4 25	116 23 2 4 2 1 3 1 2 5		113 20 		3	3			· · · · · · · · · · · · · · · · · · ·	77	14000 5500	4.5	7	50	3.1		
22 23 25 30 31 32	28 34 19 46 71 17 12	9 11 4 13 19 8 3	9 11 13 19 8	9 11 13 19 8 	· · · · · · · · · · · · ·	• • • • • • • • • • • • • • •				· · · · · · · · · · · ·	8 7 8 7	10500 15500 13000 20000	5•1 5•1 4•9	3 	60	4.4		2

Table 2.—CHARACTERISTICS OF HOUSING UNITS, BY BLOCKS: 1960-Con.

<u> </u>				All housin	ng units	by condition	tion and p	lumbing					Occi	upied hou	sing units			
				Sound			Deteri	orating			Ov	vner occupi			ter occup			
Blocks within census tracts	Total popu- lation	Total	Total	With all plumb- ing facil-	Lack- ing some or all facil-	Total	With all plumb- ing facil-	some facil With	i ties No	Dilap- idated	Total	Average value (dollars)	Aver- age num- ber of	Total	Average con- tract rent	Aver- age num- ber of	Occu- pied by non- white	1.01 or more per- sons per
				ities	ities		ities	flush toilet	flush toilet				rooms		(dollars)	rooms		room
33 34	17 10	4 2	•••	•••	•••	4 	•••	•••	•••	•••	•••	•••	•••	•••	•••	•••	•••	• • •
43 2 3 4 5	139 36 38 9 5 51	57 17 12 5 1 22	46 13 8 4 20	42 12 8 4 	4 1 •••	9 3 4 ••• 2	7 3 .4	• • • • • • • • • • • •	2	2 1 1 	38 7 8 4 18	9000 10500 7500 8500	4•1 5•3 4•4 •••	12 6 3	53 62 	3.3 3.2 	1	8 1 3 111 3
4 3 4 5 6 7 8 9 10	*1468 2 **62 43 4 28 29 8 *** 93	456 1 22 24 3 15 15 4 1 20	343 22 24 15 15	321 22 24 14 15 	22 1 	69 • • • • • • • • • • • • • •	49 ••• ••• ••• 7	6 • • • • • • • • • •	14	44	333 14 23 14 15 18	11500 17500 16000 19000 15500	4 • 4 • • 8 4 • 6 • • 6 4 • 6 4 • 5 • • • • 4 • 5 • • • • 4 • 5	85 5 	57 180	4.0	150	90 ••• ••• •••
11 12 14 15 16 17 18 19 20	7 106 **96 7 11 **8 6 38 5 10	ז א 2 א 2 א 2 א 2 א 2 א 2 א 2 א 2 א 2 א 3 א 2 א 3 א 3 א 2 א 3	14 8 ••• 19 5	14 ••• ••• ••• 19 5	· · · · · · · · · · · · · · · · · · ·	8 • • • • • • • • • • • •	8 ••• ••• 1			1 	20 2 10 3	10000	4.5 5.4	2 7 1	···· 71	···· ··· 3·3		11
21 22 24 25 26 27 29 30 31	**16 41 10 19 **79 **14 4 47 29 47	4 15 3 10 25 4 4 12 7 12	3 10 23 4 5	3 8 23 ••• 2	2 1 4 2	6 • • • • • • • • • • • • • • • • • • •	5	* •	1	6 1 6 	9 21 9 6 10	7000 18500 4000 4000	3.0 5.5 3.8 3.3 3.5	6 8 2 1 1 1	48 39	4.5 2.5 	1 ••• ••• 5 •••	2
32 33 35 36 37 38 39 40	44 19 20 20 18 12 12 12 29	1 8 8 6 6 6 4 4 4 9	73 86 55 4 •••• 5	6 37 6 5 3 ••• ••• 3	1 1 1 2	4 5 ••• 1 ••• 2	3	1	· · · · · · · · · · · · · · · ·	···· ··· 1 1 ··· ··· 2	6 6 5 5 6 6 • • • 5	7000 9000 8000 12000 6500	5.3 4.7 4.4 3.8 5.0 4.0	4 2 3 1 ••• •••	· · · · · · · · · · · · ·	· · · · · · · · · · · · · · · · · · ·	10 7 4 6 6	6 1 1 1
42 43 45 46 47 48 48 50 51	29 19 18 19 83 30 80 10 77	10 8 6 17 10 21 4 28	4 5 6 17 41 	4 6 17 10 13	1 1 	2 1 ••• 3 7 9	1 ••• 1 4 ••	•••• ••• ••• 1 1 1	1 1 1 1 2	4 2 ••• 3 3 5	7 5 5 5 17 7 9 •••	8500 8000 9500 8500 5500 12500	4 • 4 4 • 2 4 • 4 4 • 8 4 • 4 4 • 5 4 • 6 4 • 5 4 • 6 4 • 1	32111	 36 50	···· ··· 5·0 3·5	10 7 6 5 6 17 10 18 	2222726
45 2 3 5 6 7 8 9	*6931 115 136 98 67 450 24 233 270 294	2116 36 41 28 20 142 87 80 97	1913 36 41 28 20 138 8 95 40 70	1851 36 41 28 20 129 8 87 33 60	62 9 8 7 10	170 ••• 4 •2 22 26	128 ••• ••• ••• 12 22	15 ••• •1 ••• 5 1	27 3 1 5 3	33 18 1	1626 26 27 28 17 95 8 37 44 56	11500 11500 12000 10500 10000 10000 14000 8500 8000	4.2 5.2 5.0 4.9 3.8 3.1 4.0 3.5 3.5	380 7 9 1 36 40 31 34	65 60 92 61 56 52 47	3.5 4.0 4.4 3.6 3.5 2.8 3.0	12 •••• ••• 1 2	349 2 2 35 2 14 28 28
10 11 12 13 14 15 16 17 18 19	225 78 82 719 6 44 65 202 37	52 18 20 211 2 14 21 71 71 7	52 18 20 211 ••• 14 21 ••• 68 7	52 18 209 14 21 68 7	2	· · · · · · · · · · · · · · · · · · ·	· · · · · · · · · · · · · · · · · · ·	· · · · · · · · · · · · · · · · · · ·		· · · · · · · ·	52 18 195 105 15 69 7	12000 11500 12000 12500 17500 17500 17500	5.4 5.6 5.4 4.3 4.0 4.1 3.7 6.1	15 4 6	72 72 67	4.0 4.2		8 2 28 *** 3 *** 8 2
20 21 22 23 24	222 584 49 79 116	62 193 16 21 22	61 179 16 21 22	57 178 16 21 22	4 1 •••	1 13 •••	1 10	2	1	1 •••	44 138 8 19	11000 12000 13500 14000 12500	3+5 4+5 5+4 5+1 5+4	16 35 7 1	72 61 87	3.6 3.3 4.0	· · · · · · · · · ·	24 24 3 7

Table 2. -- CHARACTERISTICS OF HOUSING UNITS, BY BLOCKS: 1960-Con.

("Total population" contains no persons in group quarters unless preceded by asterisk: one asterisk (*) denotes less than 10 percent;

two asterisks	(**).	10 percent	ог	morej	

				All housi	ng units	by condit	ion and p	lumbing					Occu	pied hou	sing units			
				Sound			Deteri	orating			Ô۳	mer accupi	ed	Rei	ter occup	ied		1.01
Blocks within census tracts	Total popu- lation	Total	Total	With all plumb- ing	Lack- ing some or all	Total	With all plumb- ing	Lack some facil	or all ities	Dilap- idated	Total	Average value	Aver- age num- ber	Total	Average con- tract	Aver- age num- ber	Occu- pied by non-	or mor per son
				facil- ities	facil- ities		facil- ities	With flush toilet	No flush toilet			(dollars)	of rooms		rent (dollars)	of rooms	white	per roon
25	44 *1252	11 350	11	11 271	•••			•••		•••	11 275	13000	5.3 4.5	••• 67	70	4.0		
27	504	210	276 199	195	4	ĩĩ	56 10		i		196	•••	3.5	10		3.4	•••	
29 30	393	142	123	iii	10	16	11		•••		102	12500	3.2	37	55	3.1	- 4	
32 33	**80 185	23 66	22 60	22 58	2	3	2		•••	1 3	8 51	12000	4.9 4.2	13	•••	3.0 3.2	2	
35 36	**143 51	12	12	12	• • •	•••					•••	11000	5.0	••••			•••	•
37	* 40	-9	9			•••	•••	•••	•••		9	12000	5.0	•••	•••		•••	
38	42	12	12	12							9	11000	5+0	1				

ţ ţ

U.S. CENSUS OF HOUSING: 1960

Series HC(3)-12

CITY BLOCKS


Yuma, Ariz.

Prepared under the supervision of WAYNE F. DAUGHERTY, Chief Housing Division



U.S. DEPARTMENT OF COMMERCE Luther H. Hodges, Secretary

BUREAU OF THE CENSUS Richard M. Scammon, Director (From May 4, 1961) Robert W. Burgess, Director (To March 3, 1961)





BUREAU OF THE CENSUS

RICHARD M. SCAMMON, Director (From May 4, 1961) ROBERT W. BURGESS, Director (To March 3, 1961)

A. Ross Eckler, Deputy Director

HOWARD C. GRIEVES, Assistant Director CONRAD TAEUBER, Assistant Director MORRIS H. HANSEN, Assistant Director for Statistical Standards CHARLES B. LAWRENCE, JR., Assistant Director for Operations WALTER L. KEHRES, Assistant Director for Administration CALVERT L. DEDRICK, Chief, International Statistical Programs Office A. W. VON STRUVE, Acting Public Information Officer

Housing Division-

WAYNE F. DAUGHERTY, Chief DANIEL B. RATHBUN, Assistant Chief BEULAH WASHABAUGH, Special Assistant MILTON D. LIEBERMAN, Chief, Coordination and Research

Decennial Operations Division—GLEN S. TAYLOR, Chief Electronic Systems Division—ROBERT F. DRURY, Chief Field Division—JEFFERSON D. McPIKE, Chief Geography Division—WILLIAM T. FAY, Chief Population Division—HOWARD G. BRUNSMAN, Chief Statistical Methods Division—JOSEFH STEINBERG, Chief

Library of Congress Card Number: A61-9347

SUGGESTED CITATION

U.S. Bureau of the Census. U.S. Census of Housing: 1960. Vol. III, Gity Blocks. Series HC(3), No. 12. U.S. Government Printing Office, Washington, D.C., 1961.

For sale by the Superintendent of Documents, U.S. Government Printing Office, Washington 25, D.C. or any of the Field Offices of the Department of Commerce – Price 20 cents.

Yuma, Ariz.

Table 1.—CHARACTERISTICS OF HOUSING UNITS, FOR THE CITY: 1960

Subject	Number	Percent	Subject	Number	Percent
All housing units	8,153	100.0	Occupied housing units—Con.		
CONDITION AND PLUMBING			COLOR		
Sound	132 1,067 847 220 127 93	79.8 78.2 1.6 13.1 10.4 2.7 1.6 1.1 7.1	White Nonwhite PERSONS PER ROOM 1.00 or less 1.01 or more AVERAGE NUMBER OF ROOMS	6,689 358 5,981 1,066	94.9 5.1 84.9 15.1
Occupied housing units	7,047	100.0	Owner occupied Renter occupied VALUE AND RENT	4.9 3.7	
Owner occupied Renter occupied	4,426 2,621	62.8 37.2	Average valuedollars_dollars_dollarsdollars_	11,200 58	

NOTE .-- On the map for Yuma, approximately 480 blocks are identified.

Table 2. -- CHARACTERISTICS OF HOUSING UNITS, BY BLOCKS: 1960

			<u></u>	All housi	ng units	by condit	ion and p	lumbing					Occi	ipied hou	sing units		<u></u>	
Blocks				Sound				orating			Ow	ner occupie	d	Ren	ter occupi	ed		1.01
within block number- ing areas	Total popu- lation	Total	Total	With all plumb- ing facil- ities	Lack- ing some or all facil- ities	Total	With all plumb- ing facil- ities	Lack some facil With flush toilet	or all	Dilap- idated	Total	Average value (dollars)	Aver- age num- ber of rooms	Total	Average con- tract rent (dollars)	Aver- age num- ber of rooms	Occu- pied by non- white	or more per- sons per room
A 8 9 11 12	*8050 1 1 8 7 9	3124 1 2 1 6	2000	1914	86	618 1	450	102	66 	506	1385	10000	4•8 ••• ••• 4•3	1269 ••• ••• ••• 4 7	46 48	3.3	296	429
13 14 15 16	35 62 59 57	20 25 28 30	13 15 17 14	12 15 17 14	1 	6 7 8 11	6 7 8 11	•••	•••	1 3 5	6 15 11 9	8000 7000 5000	4•3 4•9 4•8 4•3	6 11 12	46 46 45	5.0 4.5 3.4	3	3 1 3
17 20 21 25 26 27 29 30	76 19 36 13 **73 9 39 14 27 16	34 17 17 48 7 17 20 9	21 1 13 13 4 1 8 8	21 1 12 4 1 8 7		7 9 6 5 7 9 2 6 1	5 1 2 5 1 7 2 6 1	2 8 2 6 2 	2	6 7 11 4 3 6	15 1 5 3 5 4	7000 7500 14000	4 • 8 5 • 4 • • • • • • 5 • 0	15 15 9 ••• 4 6 13 6 8 4	47 44 24 35 38 48 48 48	3.2 2.9 1.8 1.5 3.0 4.2 3.1	6 6 1 	4 1
31 32 33 34 36 37 38 39 40 41	55 29 88 85 35 74 47 70 59 29	27 10 29 34 15 21 17 21 21 13	21 10 28 23 13 8 5 12 9 4	21 10 28 23 13 8 5 11 9 3	•••	6 19 1 8 8 5 10 7	4 ••• 9 1 8 5 1 9 7	2 3 3 1	···· ··· ··· ···	···· 2 1 5 4 4 2 2	16 8 14 11 8 9 10 12 6 4	11000 9000 11000 5500 8000 8000 8000	5 • 1 5 • 6 5 • 9 5 • 7 9 5 • 7 • •	5 1 12 13 5 10 6 8 10 7	44 56 53 54 47 28 32 45 41	4.6 4.4 4.8 4.0 4.6 3.5 3.3 4.5 4.7	10 1 1 1 2	1 2 6 1 5 3 4 4 1
42 43 45 45 46 48 50 52 53	65 14 35 30 60 28 4 8 24 4	24 6 13 26 23 3 7 17 3	3 4 6 12 4 12 7	3 4 6 12 4 7 5	···· ··· ··· ··· ··· ··· ···	10 1 7 9 7 7 7 7	8 1 7 3 3 3 1 6	2 6 4 		11 1 13 4 3	7 3 4 3 2 3 2 8	12000	4.7	12 2 8 11 21 16 •••	63 71 37 39	3.2 3.4 2.6 1.9 2.4 2.3	4 ••• ••• ••• 1	6 1 2
54 55 58 60 61 62 63 63 65	17 49 75 1 50 80 68 **82 56 104	15 27 51 25 39 32 20 22 31	1 9 23 38 27 15 8 25	1 9 38 26 15 6 25	···· ··· ··· ··· ··· ···	2 4 5 ••• 1 3 4 14 6	2 4 5 ••• 1 3 3 4 6	10		13 22 37 2 1	2 3 6 7 11 11 12 4 14	10000 6500 8000 6000	4.8 5.4 5.0 5.3 5.0 5.1	13 19 28 10 25 13 8 13 13	33 45 43 58 45 36 45 36	2.8	1 1 3 1	
66	55 119	18 40	13	13		4 23	3 13	1 3	·	1 8	6 11							

Table 2.—CHARACTERISTICS OF HOUSING UNITS, BY BLOCKS: 1960—Con.

				All housi	ng units	by condit	tion and p	lumbing					Occi	upied hou	sing units			
Blocks				Sound	r		Deteri	orating			01	vner occupi	ed	Ren	ter occup	ied		
within block number- ing areas	Total popu- lation	Total	Total	With all plumb- ing facil- ities	Lack- ing some or all facil- ities	Total	With all plumb- ing facil- ities	some	ting or all ities No flush toilet	Dilap- idated	Total	Average value (dollars)	Aver- age num- ber of rooms	Total	Average con- tract rent (dollars)	Aver- age num- ber of rooms	Occu- pied by non- white	1.01 or more per- sons per room
68 72 73 74 75 76 78 79 80	62 **39 10 57 63 79 14 75 70 5	15 18 30 34 59 5 47 23 23	7 18 26 20 1 1 17 5	7 18 20 20 1 6 4	···· ···· ··· 1 ··· 11 1	6 • • • 4 2 2 4 2 8 • •	4 ••• 2 2 4 2 8 •••	2	· · · · · · · · · · · · · · · · · · ·	2 12 56 28 10	8 8 5 3 ••• 1 3	5000 14000 13500	30 4 • • • 5 5 • • • • • • •	6 8 20 21 36 5 40 18	35 48 55 72 36 43 30	54 · 15 5 6 08 ·	5 1 2 18 3	7 1 2 9 5 7
81 82 83 84 86 88 89 91 92	125 71 *88 58 64 51 26 25 44	62 64 49 32 25 21 16 9 8 15	6 16 27 25 20 16 9 8 15	6 16 49 27 25 20 16 9 8 15		14 36 .5. .1	14 36 5 1	• •		42 12 	12 9 8 20 16 14 9 8 14	7000 11000 15000 16000 17000 21000 25000 19500 25000	4.5 4.7 5.1 5.1 6.0 5.7 6.2 5.7 6.4 6.1	47 26 34 18 2 5 2	38 61 65 54	2.3 3.2 3.4 3.6 4.0	1 2 1 2	8 3 2 1 1
93 94 95 96 98 98 99 100 101 102	53 44 50 38 114 78 43 216 37	21 18 17 21 12 55 46 18 81 22	21 18 17 21 10 44 36 9 16 1	21 18 17 21 10 44 36 9 13 1	· · · · · · · · · · · · · ·	2 11 8 40 6	2 11 8 23 6	• •		*** *** 1 25 15	13 15 17 10 5 7 12 9 25 4	20000 18000 16000 10500 14000 8500 5500	6 • 2 6 • 1 5 • 6 5 • 6 5 • 7 5 • 8 5 • 6 4 • 4 • •	6 2 7 33 16 8 36 15	62 58 54 48 49 25 34	4.0 3.3 4.3 3.6 4.4 3.0 2.3	1 2	1 1 5 2 22 4
103 104 107 109 110 111 114 116 118	8 21 20 27 22 19 4 18 19 30	12 13 6 11 7 15 3 7	10 12 6 11 7 6	10 6 6 11 7 15 6	•••• ••• ••• ••• •••	2	2	· · · · · · ·		••••	3 4 5 6 9 6 • 1	17000 34000 19500 20000	6.0 7.2 6.0 5.8	3 8 1 1 14 14	60 71	1.5 1.0 4.2	···· 1 ···· ··· ···	2 1 3
119 120 121 125 126 127 128 129 130	2 14 10 58 61 53 7 30 52	1 6 3 16 13 23 13 23 13 2 14 21	5 4 2 19 12 7 21	5 3 2 19 11 *** 7 21	· · · · · · · · · · · · · · · · · · ·	1 3 3 1 1 7	1 3 7	2 2 1	• •	9 8 3	6 8 10 8 9 2 13	6000 4500 3500 5000	4.5 3.0 4.1 3.5 5.2 5.1	53 11 4 94	36 38	3.4 2.7 4.3	···· 2 2 4 7 ····	3 6 4 4
131 132 133 134 135 136 137 138 139 140	77 10 49 69 88 47 4 4 9 16	19 4 15 22 30 15 3 1 2 7	19 15 19 30 14 	18 15 17 30 14 	1		· · · · · · · · · · · · · · · ·			3 1	15 14 13 15 9	7000 7500 8500 7500	5.0 4.8 4.4 4.5 4.6 4.8	4 1 6 12 4	29 62	3.7 4.0	3	3 4 6 1
141 142 143 144 145 146 147 152 154	24 31 57 22 19 75 47 5 85 11	11 9 12 6 15 25 1 36 4	11 8 12 5 8 16 •••	8 8 11 5 8 15 32	3 1 1 2	, 1 , 2 , 2 , 4 , 4	1 1 2 3 2	• • • • • • • 1 1 • • • 1 1 • • •	 ••• •••	1 4 5	6 80 22 13 35	7500 10000 7000 8500 4000 4500 	4.3 5.8 4.9 4.3 4.0 4.1 3.3	4 12 4 	· · · · · · · · · · · · · · · · · · ·	3.3	2 1 4 3	1 5 3 1 7 2
155 156 157 158 159 160 161 162 163 164	40 49 95 60 57 52 62 53 79	14 17 16 40 29 17 21 17 14 19	11 6 8 33 25 15 13 12 8 9	11 6 32 223 13 10 10 8 9	1 3 2 3 2	1957327552	1 955215222	···· 1 1 1 1 ···· 2 ····	1 1 1 3 1	2 2 3 1 1 8	7 89 33 17 9 8 10 5	8000 8000 9000 16500 4000 5000 3500 5500 6000	5.4 4.3 5.1 3.4 4.2 3.9 4.6 4.3 4.8	5 5 11 7 11 3 12	48 34 29 	3.2 3.6 4.0 2.9 4.0 2.6 	1 ••• 12 18 13 8 16	3124264646
165 166 167 168 169 170 171	43 62 81 99 145 87 128	20 23 15 36 49 34 34	10 6 8 29 34 34 34	8 6 7 28 29 34 34	2 1 1 5	5 9 3 13	3 7 4 2 7	i 1 3	2 1 3 	5 8 2 4 2	13 6 10 20 30 15 32	5000 4500 10500 7000 11000 10000	2•8 4•3 5•2 5•4 4•4 5•0 4•9	5 12 5 11 13 9 2	33 25 61 45 72	4.0 3.3 3.0 3.6 3.8 5.0	5 6 1 5 .8 .1	3472944

Yuma, Ariz.

Table 2. -- CHARACTERISTICS OF HOUSING UNITS, BY BLOCKS: 1960-Con.

["Total population" contains no persons in group quarters unless preceded by asterisk: one asterisk (*) denotes less than 10 percent; two asterisks (**), 10 percent or more]

	ſ			All housi	ng units	by condi	tion and p	olumbing				<u> </u>	Occ	upied hou	sing units			
Blocks within	T . 1			Sound			Deter	iorating			Ov	ner occupi	ed	Ren	ter occup	ied		1.01
block number- ing areas	Total popu- lation	Total	Total	With all plumb- ing facil- ities	Lack- ing some or all facil- ities	Total	With all plumb- ing facil- ities	some	king or all ities No flush toilet	Dilap- idated	Total	Average value (dollars)	Aver- age num- ber of rooms	Total	Average con- tract rent (dollars)	Aver- age num- ber of rooms	Occu- pied by non- white	or more per- sons per room
172 173 174 175 176 177 178 179 181 182	126 91 109 85 19 24 51 12 13	34 35 26 7 8 7 16 8 2	34 34 35 26 7 8 7 14 8	34 34 35 26 7 14 8	· · · · · · · · · · · · · · · · · · ·	···· ··· ··· 2 ···		· · · · · · · · · · · · · · · · · · · ·		••••	28 25 29 22 6 7 10 2	10500 9500 10500 16500 15500 18000 26000 24000	5.0 4.5 5.5 5.8 6.3 5.7	3 7 4 4 4 4	68 ••• •••	4 • 4 • • • • • • • • • • • • • • • • •	···· ··· ··· ···	7 2 1 3 1
183 184 185 186 188 189 190 191 193	97 40 20 56 2 79 62 282 9	38 15 20 19 1 24 17 73 3	38 15 20 19 *** 23 12 41 ***	38 15 20 19 22 12 35	···· ··· ··· ···	1 3 24	···· ··· 1 2 11	··· ··· ··· ··· ···	···· ··· ··· 1 7	···· ··· 2 8	28 5 7 18 18 7 39	10500 10000 12500 7000 6500 7000	5.02.03 5.5 5.5 5.8 5.8 5.8 5.8 5.8 5.8 5.8 5.8	5 5 1 10 1 *** 8 25	69 68 59 49 32	3.6 5.0 3.5 3.5 3.6	••• ••• ••• 2 18	1 2 1 4 7 23
194 195 196 197 199 200 201 202	36 28 72 60 40 30 62 9 9	8 4 21 17 13 17 20 2 4	4 55 1 10 6 5	2 *** 1 9 6 5 	2	4 12 14 2 6 9	1 6 10 1 3 4	33	3 1 1 3 4	4 2 1 5 6	6 11 10 5 7 2	4500 4000	3.3 4.5 3.0 2.6 	2 5 7 8 14	38 34 35	3.66 3.66 4.66 3	6 3 6 3 4	6 5 4 3 6
B • • • • • • • • • • • • • • • • • • •	*4432 40 66 36 30 39 41 40 51	1553 12 12 12 15 15 15 15 17 18	1302 4 3 7 10 9 10 13 17	1288 3 1 7 *** 10 9 10 13 17	14 1 2	198 3 7 5 3 3 4 1	165 2 5 ••• 3 3 4 1	10	23 1 3	53 5 2 3 2 	826 5 6 6 9 9 9 9 7 10	11500 5500 7000 9000 15000 11000	5 • 1 4 • 5 5 • 8 • • • • 5 • 6 5 • 0 5 • 4	469 9 4 11 9 7 7 6	61 46 53 53 48 50 62	3.9 3.2 4.2 2.8 4.0 4.3 3.4 3.8	49	176 3 6 1 ••• 2 2 3
10 11 12 13 14 16 16 17 18 19	70 24 78 69 63 43 23 59 6 57	24 12 21 22 18 15 9 29 4 25	24 12 21 22 18 15 5 22 •••	24 12 21 22 18 15 5 22 •••	· · · · · · · · · · · · · · · · · · · ·	··· ··· ··· ··· ··· ··· ··· ···	···· ··· ··· ··· ··· ··· ··· ··· ···		•••• ••• ••• ••• 1	· · · · · · · · · · · · · · · · · · ·	12 8 17 16 11 5 14 7	9000 10000 9500 14500 20000 4500 7000	4.6 4.5 4.7 4.9 6.1 6.0 4.2 4.4 5.3	92341238 13	66 60 41	4.2 3.4 3.3	· · · · · · · · · · · · · · · · · · ·	3
20 21 22 23 24 25 26 27 28 29	46 28 • 7 56 43 58 49 54 36	14 7 1 4 31 15 17 16 24 24	5 4 27 10 15 15 24 24	5 4 27 10 15 15 24 24	· · · · · · · · · · · · · · · · · · · ·	8 ••• 4 5 2 1 •••	7 4 5 2 1	1		1 3	5 6 ••• 7 8 14 8 14 •••	9500 6000 7500 10500 12000 13000 11500	4.4 4.7 4.9 5.6 6.4 5.1 5.2	5 ••• 17 3 2 6 2 16	45 ••• •56 ••• 72 119	4.2 2.5 5.0 3.5	2	4 3 ••• 1 1 ••• 2
30 31 32 33 34 35 36 37 38 39	80 72 29 53 76 54 25 34 87 53	23 27 13 17 33 26 17 17 23 12	22 25 12 15 23 19 12 2 3 4	22 25 12 15 22 19 11 2 3 4		1 1 2 9 5 4 12 13 5	1 1 1 2 9 5 2 2 1 3 4	· · · · · · ·		1 1 2 1 3 7 3	18 13 8 10 11 11 5 4 13 7	7000 8000 13000 12000 12000 12000 *** 6000 5000	4.6 5.0 5.2 5.5 2.2 4.7 3.6	3 12 4 18 11 7 11 9 4	72 53 51 43 49 28	4.1 3.3 4.0 3.7 2.5 2.7	1	8 2 1 6 3 2 6
40 41 42 43 44 45 46 46 48 49	57 16 2 89 50 60 48 72 67	9 6 1 3 47 20 17 13 17 19	3 1 ••• 39 19 17 12 17 19	3 1 37 19 17 12 17 19	· · · · · · · · · ·	5 4 8 1 1	4 3 6 1 	1	1 ••• 2 ••• •••	1	8 2 36 11 12 12 14 18	5000 9500 10500 17000 15000 13000 13500	4.8 3.1 5.8 6.3 5.9 5.2	1 3 ••• 9 7 5 ••• 3 1	53 71 86	 3.0 5.1 5.2	1 3 	7 2 4 2 1 1
50 51 52 53 54 55 56	21 25 57 76 64 47 ** 52	7 15 20 18 17 16	7 7 15 20 18 16 14	7 7 15 20 18 16 14	•••	· · · · · · · · · · · · · · · · · · ·	···· ··· 1 2		•••• ••• ••• •••		6 6 14 16 15 10	14000 12500 15500 12000 14500 19000 21000	5.7 4.8 5.3 5.3 5.8 6.1 6.0	1 1 4 2 		•••	1 ••• ••• 1 •••	1 3 2 - 1

3

÷.,

Table 2. -- CHARACTERISTICS OF HOUSING UNITS, BY BLOCKS: 1960-Con.

640	asterists	<u>۱</u>	10	percent	01	morel	

				All housir	units	by condit	ion and p	lumbing					Occu	pied hou	sing units			
Blocks				Sound			Deteri				Ov	ner occupie	ed	Ren	ter occupi	ed		1.01
within block number- ing areas	Total popu- lation	Total	Total	With all plumb- ing	Lack- ing some or all	Total	With all plumb- ing	Lac some facil	or all ties	Dilap- idated	Total	Average value	Aver- age num- ber	Total	Average con- tract	Aver- age num- ber	Occu- pied by non-	or more per- sons
urcus				facil- ities	facil- ities		facil- ities	With flush toilet	No flush toilet			(dollars)	of rooms		rent (dollars)	of rooms	white	per room
57 58 61 62 63 65	43 1 22 11 1 19 37	17 12 6 1 7	14 12 6 7 13	14 12 6 ••• 7	• • • • • • • • • • • • • • • •	3	3		• • • • • • • • • • • • •	 	10 1 5 7	10000 9500 10000	4.6 5.4 5.6	7	51 ••• •••	3.0		1 +++ +++ +++ 1 1
66 67 68	56 50 60	22 16 18	22 16 18	22 16 18	•••	•••	•••	•••	•••		14 16 17	15500 18500 13500	5•9 5•9 5•3	5 ••• 1	71	4.8 	•••	
69 70 71 73 74 75 76 76 78	73 101 17 35 77 60 52 35 38 51	20 26 4 19 18 15 11 19 19	20 26 19 18 15 11 17 19	20 26 19 18 15 11 17 19		2	···· ··· ··· ···	· · · · · · · · · · · · · · · · · · ·		· · · · · · · · · · · · · · · · · · ·	18 21 6 17 10 10 7 13 13	10000 12000 11000 11500 11000 16000 16000 12500 11000	5.2 5.6 5.3 5.1 5.0 6.1 5.3 5.7 5.2	1 5 2 2 6 4 2 3 5	92 83 	4.8 5.0 4.8	1	2 3 1 1 1 1
79 81 82 83 84 86 86 87 88 91	29 5 10 28 **10 161 36 71 66 62	10 2 3 10 54 10 24 22 23	10 10 23 10 24 22 13	10 10 23 10 24 22 12		24	 11 5		13	···· 7 ···· 2	7 5 23 9 10 3 4	13000 11000 11500 12500	5 • 4 • • • 4 • 6 • • • 5 • 2 5 • 2	1 4 18 7 13 16	43 70 67 40	3.2 5.0 5.2 3.8	17	10 10 16 1 3 2 3
92 93 95 95 98 99 100 101 102	**89 38 33 **16 27 26 81 94 68 61	8 12 5 4 82 7 26 24 22 23	4 5 82 7 25 24 22 23	3 1 4 82 7 25 24 22 23	1 3 1	3 4 1 	2 4 1 	1	· · · · · · · · · · · · · · · · · · ·		3 7 4 4 19 14 10	5000 8000 8000 11000	3.6 4.9 5.4 5.3	4 4 1 8 2 6 7 9		4.0 4.2 4.1 5.1 5.1	3 1 ····	3 4 4 3 2 1 5 1 1
C 5 6 7 9 10 11 12 13	*5680 2 22 50 35 60 72 58 90 79	1796 1 5 13 19 21 25 20	1555 15 13 18 16 21 24 18	1532 6 15 13 18 16 21 24 18	23	220 1 3 	202 1 3 1 2	14	4	21	1060 4 11 13 12 14 19	13000 9500 9000 11000 13500	4.9 5.6 5.3 5.0 5.2 4.9 5.8 5.3	535 22 1 4 6 4 3	68 66	3.9 5.2 3.7		257 2 1 3 2 2
14 15 16 17 19 20 21 22 24	82 61 54 32 30 10 25 42 1 107	20 20 19 11 11 7 14 13 1 23	19 11 11 7 9 12	17 16 19 11 11 7 9 12 	····	3 44 •••• ••• 5 1 •••	···· ···· 5 1	· · · · · · · · · · · · · · · · · · ·			16 14 17 10 10 2 4 6 ••••	9000 15000 26000 21000	5.0 5.2 6.1 5.8 4.5	3 6 1 1 1 1 1 1 7 7 7 1 1	74 39 60			4 1 1 2 9
25 26 28 29 30 31 32 33 34	58 **81 69 76 59 27 23 24 58 4	21 20 14 11 7 15	24 13 20 13 10 11 7 15	20 13 7 10 7 15	1	21	4 2 1 6 	· · · · · · · · · · · · · · · · · · ·			12 7 11 6 5	9000 8000 6500 14000	4.3 4.8 4.7 4.6 2.2 3.7 6.0 5.8		52 56 57	3.9 5.1 3.7 2.0	2	2 2 3 1 1
35 36 37 38 39 40 41 42 43 44	55 59 63 47 55 75 51 20 27 24	18 19 19 14 19 17 8 8	18 19 17 14 19 17 8 8	18 19 17 14 19 17 8 8			2					13500 11000 9500 11000 11000 11000 11000 11000 11500 11000 11500 11500 11000 11500 11000 11500 11500 11500 11500 11500 11500 11500	5.0 5.2 4.4 5.1 5.0 5.5 5.7 6.0					1 2 2 1 3 2
45 46 47 48 49 50	38 28 35 13 55 62	14 17 6 20	14 16 6 17	14 16 6 17			1					17000	5.8 4.2 3.1		57 57 53 44	3.8		

Yuma, Ariz.

Table 2.—CHARACTERISTICS OF HOUSING UNITS, BY BLOCKS: 1960—Con.

				All housi	ng units	by condit	ion and p	lumbing				·	Occ	ipied hou	sing units			
Blocks				Sound			Deteri	orating			0v	ner occupi	ed	Rer	ter occup	ied		1.01
within block number- ing areas	Total popu- lation	Total	Total	With all plumb- ing facil- ities	Lack- ing some or all facil- ities	Total	With all plumb- ing facil- ities	Lac some facil With flush toilet	or all	Dilap- idated	Total	Average value (dollars)	Aver- age num- ber of rooms	Total	Average con- tract rent (dollars)	Aver- age num- ber of rooms	Occu- pied by non- white	or more per- sons per room
51 52 54 55 56 58 59 60	3 51 38 60 51 59 64 65 95	1 19 22 39 20 27 21 23 15 29	19 14 6 13 22 15 16 15 29	17 6 10 21 15 15 15 29	2 7 3 1	6 33 4 4 6	33 33 4 4 4	· · · · · · · · · · · · · · · · · · ·	· · · · · · · · · · · · · · · · · · ·	···· 2 ··· 3 1 ··· 1 ···	12 9 4 13 12 16 12 18	8000 5500 5500 5500 5500 5500 7500 7500	3.46 2.6 4.3 4.2 4.1 4.6 4.3 5.1	 6 7 12 9 11 5 7 3 9	49 39 50 44 40 50 	3.2 2.1 2.3 2.8 2.7 4.0 2.7 4.6	· ·	6 3 7 4 3 3 2 4 4
61 62 63 65 65 67 68 69 70	113 7 11 33 32 10 27 86 40 29	30 6 9 2 14 32 23 9	30 6 9 9 14 30 22 8	30 9 9 14 30 22 8	· · · · · · · · · · · · · · · · · · ·	· · · · · · · · · · · · · · · ·	···· ···· ···· 2				22 3 9 6 1 8 6	7500 18000 27000 8500 9500 10000	5.2 6.7 6.2 4.8 4.2 5.5	6 2 9 14 4 2	71 70 69	5.2 3.8 4.9	•••• ••• ••• ••• ••• ••• 1 •••	3 ••• ••• 5 3
71 72 73 74 76 76 78 80 81	28 43 11 42 74 43 76 150 21 41	9 10 3 12 20 15 19 68 5 12	8 10 11 20 15 19 68 5 11	8 10 11 20 15 19 68 5 11	· · · · · · · · · · · · · · · · · · ·	1	1				7 7 10 10 13 16 5 10	9500 10000 12000 12000 13500 13500 9000 11000 11500	4.9 5.7 4.9 5.4 5.3 5.5 4.7 5.4 5.4	1 3 10 3 5 34	85 77 72 	5.2 4.8 3.4		1 2 1 1 1 6 1 2
82 83 85 86 87 88 90 91	40 41 23 104 121 104 57 91 75 75	10 10 29 28 28 22 23 32 27	10 10 29 28 28 10 7 25 15	10 10 29 28 28 10 7 25 15	· · · · · · · · · · · · · · · · · · ·	··· ··· 11 16 5 9	···· 11 16 3 9	· · · · · · · · · · · · · · · ·		· · · · · · · · · · · · · · · · · · ·	7 8 7 17 19 21 11 14 12 15	12000 11500 9500 9500 6000 4500 5500 5000	5.3 5.1 3.6 5.1 5.4 5.4 4.0 4.3 4.2 3.5	2 1 10 8 6 8 7 12 9	*** 76 85 86 42 42 49 56	5.2 5.3 5.8 3.1 3.9 3.1 3.2		3 2 3 5 1 4 8 6 6
92 93 94 95 96 98 99 101 102	88 92 60 128 104 100 49 80 48	27 23 26 25 28 26 22 13 20 16	14 12 28 28 22 13 15 15	14 11 18 25 28 26 22 13 15 15		11. 11 .8	10 10 7 5	1. 1 • • • • • • • • • •		2	14 12 16 53 20 20 20 11 9	5000 5500 5500 10500 9000 9500 6500 5500	4.0 4.1 4.5 5.5 5.2 5.2 4.7 4.6 4.2	9 8 9 18 4 6 2 2 10 5	56 48 58 60 81 63 52	3.7 3.4 4.3 3.2 5.2 4.0 4.2	···· ··· ··· ···	8 11 5 3 8 2 5 2 6 2
103 104 105 106 108 109 110 111 112	63 893 43 67 48 73 25	20 32 3 16 17 13 13 16 7	12 24 16 17 13 13 16 7	12 23 8 16 17 13 12 16 7		.7 8 ••• •••	7 8		· · · · · · · · · · · · · · · · · · ·	1	12 9 5 12 13 12 13 13 4	5000 5500 10500 11000 12500 11000 13500 11000	4.3 4.2 5.0 5.1 5.4 5.2 5.7 5.2	5 19 2 3 1 1 2	59 48 	4.2		5 7 2 2 3 2 3 4
0 3 4 5 6 7 9 10 11	5812 305 91 50 44 84 144 65 70	1680 96 42 25 20 13 21 37 17 18	1648 81 23 20 11 21 37 17 18	1639 81 33 20 11 21 37 17 18	9 8 	31 14 1 2 	30 14 2 		· · · · · · · · · · · · · · · · · · ·	1 1 	1155 77 38 6 12 9 13 29 14	12000 15000 9500 10000 9000 9000 9000 8500	5.0 4.6 2.7 4.5 4.8 4.7 5.2 5.1 5.1 5.0	348 15 4 17 6 2 7 5 3 4	88 72 55 85 69 72	4.6 4.0 2.9 5.2 5.0 5.0	6 2 	204 14 1 2 1 1 2 3 4
12 13 14 15 16 18 19 20 21 22	42 41 78 40 105 107 69 60 47	9 12 21 20 8 30 29 17 12 14	9 11 19 7 30 29 17 12 14	9 11 29 7 30 29 17 12 14	· · · · · · · · · · · · · · · · · · ·	1	···· ···· ···· ····		· · · · · · · · · · · · · · · · · · ·	···· ···· ···· ···· ···	6 10 13 14 5 21 22 14 11	9000 7500 9000 10000 8000 9500 9000 13000 11000 10000	5.0 3.9 4.5 4.6 4.6 4.6 4.6 4.7 5.1 5.2 4.5	3 1 5 6 3 4 3 2 1 2	67 68 	4.4 4.0 		
23 24 26 27 28 29	118 68 4 81 74 47	32 15 2 17 20 9	32 15 17 20 9	32 15 ••• 17 19 9	· · · · · · · · · · · · · · · · · · ·	• • • • • • • • • • • •	••• ••• ••• •••	• • • • • • • • • • • • •	• • • • • • • • • • • • •	···· ···· ···	24 12 15 17 8	18000 17000 16000 21000 10500	5.8 5.9 5.7 5.6 5.1	5 2 2 3 1		5.6		21

Table 2. — CHARACTERISTICS OF HOUSING UNITS, BY BLOCKS: 1960—Con.

["Total population" contains no persons in group quarters unless preceded by asterisk: one asterisk (*) denotes less than 10 percent; two asterisks (**), 10 percent or more]

				All housi	ng units	by condi	tion and p	lumbing	-			· · · · · · · · · · · · · · · · · · ·	Occ	upied hou	sing units			ويحملك تقات
Blocks within		(Sound			Deteri	orating			O.	vner occup	· · · · · · · · · · · · · · · · · · ·	·····	ter occur			T
block number- ing areas	Total popu- lation	Total	Total	With all plumb- ing facil- ities	Lack- ing some or all facil- ities	Total	With all plumb- ing facil- ities	Lac some facil With flush toilet		Dilap- idated	Total	Average value (dol!ars)	Aver- age num- ber of rooms	Total	Average con- tract rent (dollars)	Aver- age num- ber of rooms	Occu- pied by non- white	I.01 or more per- sons ·per room
32 334 35 36 37 39 40 41 45 46 47 48 49 51 52 53 54 55 56 59	36 95 433 88 86 76 27 174 226 87 48 50 67 817 61 120 128 64 124 58 106 124 106 124 107 127	12 26 21 21 11 76 61 24 13 27 269 16 32 16 30 30 30 30 30 30	12 25 21 21 21 21 21 21 21 21 21 20 24 25 269 269 269 269 269 269 269 269 269 269	12 25 21 21 1 70 60 24 25 26 25 26 26 30 30 30 30 30 30 30		1 6 1 					7 15 8 14 18 4 59 40 20 8 5 8 154 154 224 228 11 12 19 17 18 224	10500 9000 9500 10500 11500 1500 1500 12500 12500 12500 10000 8500 10000 10000 10000 10500 10500 12000	5-1-4-64 5-5-4-64 5-5-5-5-5-5-5-5-5-5-5-5-5-5-5-5-5-5-5-	2 2 2 7 2 3 9 19 14 15 13 5 1 5 1 5 5 4 5 5 4 5 5 10 8 5 8 5 8 5 8 5 8 5 8 5 8 5 8 5 8 5 8	74 74 108 112 87 87 91 86 78 791 86 78 91 86 78	5.0. 5.0. 4.0 4.0 4.0 4.0 4.0 4.0 4.0 4.0 4.0		······································
60 61 62 63 64 65	129 129 114 122 97 30 121	32 32 32 31 8 33	32 32 32 32 31 8 33	32 32 32 32 31 8 33	· · · · · · · · · · · · · · · · · · ·	· · · · · · · · · · · · · · · ·	· · · · · · · · · · ·			•••	22 24 25 22 18 7 25	9500 8500 9000 10000 10000 13500 12500	5.3 5.1 5.0 5.2 5.1 5.1 5.6 5.5	8 10 7 4 7 9 1	76 77 79 87 82 87	5.0 4.9 4.9 5.0 5.2	1	5 5 4 6
66 67 68	133 80 38	32 21 10	32 21 10	32 21 10		• • •	•••	•••		•••	27 20 9	12000 14500 15500	5.7 5.7 6.0	5 ••• 1	87 •••	4.5 5.8		1 2 •••

6

U.S. CENSUS OF HOUSING: 1960

Series HC(3)-13

CITY BLOCKS


Dumas, Ark.

Prepared under the supervision of WAYNE F. DAUGHERTY, Chief Housing Division



U.S. DEPARTMENT OF COMMERCE Luther H. Hodges, Secretary

BUREAU OF THE CENSUS Richard M. Scammon, Director (From May 4, 1961) Robert W. Burgess, Director (To March 3, 1961)





BUREAU OF THE CENSUS

RICHARD M. SCAMMON, Director (From May 4, 1961) ROBERT W. BURGESS, Director (To March 3, 1961)

A. Ross Eckler, Deputy Director Howard C. Grieves, Assistant Director Conrad Tabuber, Assistant Director Morris H. Hansen, Assistant Director for Statistical Standards CHARLES B. LAWRENCE, Jr., Assistant Director for Operations Walter L. Kehres, Assistant Director for Administration Calvert L. Dedrick, Chief, International Statistical Programs Office A. W. von Struve, Acting Public Information Officer

Housing Division—

WAYNE F. DAUGHERTY, Chief DANIEL B. RATHBUN, Assistant Chief BEULAH WASHABAUGH, Special Assistant MILTON D. LIEBERMAN, Chief, Coordination and Research

Decennial Operations Division—GLEN S. TAYLOR, Chief Electronic Systems Division—ROBERT F. DRURY, Chief Field Division—JEFFERSON D. McPIKE, Chief Geography Division—WILLIAM T. FAY, Chief Statistical Methods Division—JOSEPH STEINBERG, Chief Population Division—HOWARD G. BRUNSMAN, Chief

Library of Congress Card Number: A61-9347

SUGGESTED CITATION

U.S. Bureau of the Census. U.S. Census of Housing: 1960. Vol. III, City Blocks. Series HC(3), No. 13. U.S. Government Printing Office, Washington, D.C., 1961.

For sale by the Superintendent of Documents, U.S. Government Printing Office, Washington 25, D.C. or any of the Field Offices of the Department of Commerce – Price 20 cents.

Dumas, Ark.

Table 1.-CHARACTERISTICS OF HOUSING UNITS, FOR THE CITY: 1960

Subject	Number	Percent	Subject	Number	Percent
All housing units	1,128	100.0	Occupied housing units-Con.		
CONDITION AND PLUMBING			COLOR		
Sound With all plumbing facilities Lacking some or all facilities	66	39.8 34.0 5.9	White Nonwhite	534 500	51.6 49,4
Deteriorating With all plumbing facilities Lacking some or all facilities With flush toilet No flush toilet	301 151	42.0 15.3 26.7 13.4 13.3	PERSONS PER ROOM 1.00 or less 1.01 or more	301 233	77.5 22.5
Dilapidated.		18.2	AVERAGE NUMBER OF ROOMS		
Occupied housing units	1,034	100.0	Owner occupied Renter occupied	4.7 3.7	
TENURE			VALUE AND RENT		
Owner occupied.	524 510	50.7 49.3	Average valuedollarsdollarsdollarsdollarsdollarsdollarsdollars	7,900 25	

NCTE .-- On the map for Dumas, approximately 90 blocks are identified.

Table 2.—CHARACTERISTICS OF HOUSING UNITS, BY BLOCKS: 1960

["Total population" con	ntains no persons in group quarters unless prece two asterisks (**), 10 pe	ded by asterisk: one as rcent or more]	terisk (*) de	notes less	than 10 perc	ent;

			and the second second	All housir	g units	by condit	ion and pl	umbing					Occu	pied hous				
				Sound			Deterio				Ow	ner occupie	:d	Ren	ter occupi	ed		1.01
Blocks	Total popu- lation	Total	Total	With all plumb- ing facil- ities	Lack- ing some or all facil- ities	Total	With all plumb- ing facil- ities	Lack some facili With flush toilet	orall	Dilap- idated	Total	Average value (dollars)	Aver- age num- ber of rooms	Total	Average con- tract rent (dollars)	Aver- age num- ber of rooms	Occu- pied by non- white	or more per- sons per room
TOTAL 2 3 5 6 8 9	*3540 4 12 17 116 30 81 12 5	1128 2 3 5 44 9 22 5 4	449 5 3 3 10 3	383 5 3 10 3	66 	474 ••• 2 5 11 1	173 2 10 1	151 1 3 1	150	205 39 1 1 1	524 4 19 4 6 3	7500 4000	4.7 3.9 6.3	510 14 5 16 2 		3.7 3.1 4.2 4.4 4.2	500 21 1 3	23
10 11 12 13 14 15 16 18 19 20	5 60 66 12 61 17 *81 41 41 42 26 31 18	15 17 3 19 4 21 15 13 7 9 8	5 13 6 1 6 2	5 6 6 6 6 8	····	10 7 13 2 5 3 1	3 4 13 5 3 1	2	1 2 	5 12 2 2	10 8 11 12 5 9 6	7500 6500 7000 3500 6500 10500 16500	5.0 5.1 6.2 3.6 5.2 5.4 5.7	8 7 •••	32 35 31 36	4.5 4.7 4.4 5.1		
21 22 23 24 25 26 28 30 31	19 113 43 26 32 21 18 41 40	12 15 8 11 8 6 17	5 9 6 9 4 2	27 5 9 6 9 4 2	•••	1 6 6 2 1 4 1 2	··· 6 6 2 1 4 1 3	1 ••• ••• ••• 2 7		1 1 1 1 1 1 1 4	7 9 6 8 	11500 11000 17500 18000 18000 3500 3500	5.6 5.8 7.2 6.1 4.3 3.4	10 4 2 7 7 2 10 3		9 4.(5.(2.5		5
32 33 34 35 36 37 38 39	38 341 58 47 27 40 25 47	15 83 13 11 12 15 10	2 14 2 2 2 2 1		2 1 2 1	8 9 11	1 1 4 1 3		7 9 2 1 4 4	16 3 1 		3500 3500 4000 4000 5500 4000 3500	3.8 4.4 3.2 3.8 3.2 4.7 4.7	31 6 4 11		3.1	$ \begin{array}{cccc} 3 & 72 \\ 1 & 11 \\ 1 & 12 \\ 7 &$	5
40 41 43 43 44 45 46 47 48 49 50 51	7 12 29 43 27 26 27 26 27	5 7 11 11 11 13 13 8 9 8 9 9 9 9 9 9 9 9 9				4477	5 1 3 2 1 	1			5	3500	4.8 4.8 3.8 4.4		5 30 9 4 7 1 1 8 1 2 2 2 4			
52	. 44	e									•		•	• • •	•] ••	• • • •		7.9 ⁸ 0 N.1

1

Table 2. - CHARACTERISTICS OF HOUSING UNITS, BY BLOCKS: 1960-Con.

										_								
				All housin	g units	by condit	ion and pl	umbi ng					Occu	pied hou	sing units			
1		·		Sound			Deterio	orating			Ow	ner occupie	ed be	Ren	ter occupi	ied		
Blocks	Total popu- lation	Total	Total	With all plumb- ing facil- ities	Lack- ing some or all facil- ities	Total	With all plumb- ing facil- ities	Lack some facili With flush toilet	or all	Dilap- idated	Total	Average value (dollars)	Aver- age num- ber of rooms	Total	Average con- tract rent (dollars)	Aver- age num- ber of rooms	Occu- pied by non- white	1.01 or more per- sons per room
54 55 56 57 59 62 65 65 69 70 72 75 76 76	22 54 72 78 86 29 18 67 50 24 23 14 25 53 44 44 30 38 38 38	7 13 23 28 28 28 28 28 20 9 6 6 6 7 7 14 19 39 9 9 13 15 15	5 4 10 2 10 5 1 8 14 7 6 6 6 6 11 14 7 6 6 6 11 12 33 6 6 11 12 2 33 3 3 3 3 3 3 3 3 3 3 3 3 3 3	2 32 19 5 14 7 6 6 6 6 11 14 3 6 6 6 11 12 	3 1 8 1 1 1 3 	1 7 21 21 5 5 4 5 6 2 1 6 6 3 2 5 5 4 5 2 4 5 5 5 5 4 5 5 5 5 5 5 5 5	···· 2 2 4 5 16 4 4 2 ···· 2 2 5 5 3 1 1 3 3	1 70 17 3 3 2 2 1 2 	3 	1 2 1 3 1 2 	56 780 10 15 16 55 47 94 93 7	13000 15000 12000	4.45 3.5.46 4.45 3.5.46 4.47 4.48 5.42 5.40 5.40 5.45 5.45 5.45 5.45 5.45 5.45	2 74 17 13 46 21 7 2 12 15 15 15 5 4 11 17	15	6.0 3.5	7 13 25 12 12 	155698
78 79 81 82 83 85 85 85 85 85 85 85 87 89 90 91 93	75 85 40 45 33 14 17 19 14 123 23 23 4	8	7 3 1 1 1 33 7	1 4 1 	5 3 2 2 1 1 	6 13 9 6 4 9 9 9 6 3 7 7 1		3 44 25 55 3 1 1 	3 9 7 1 4 9 9 2 4 2 	3	10 12	3500 4500 3500 3500 12000 16000	4.4 4.4 3.3 2.9 6.0 5.7	11 8 6 5 1 1 3 3 6 20 20 2	13 10 12 30 30 34 43	2.9 2.8 3.4 3.7 3.5 4.4	18 18 10 7 10 5 5 	B 2 3 4 5 2 3