## **U.S. CENSUS OF HOUSING: 1960**

Series HC(3)-60

# CITY BLOCKS


# Redwood City, Calif.

Prepared under the supervision of WAYNE F. DAUGHERTY, Chief Housing Division



U.S. DEPARTMENT OF COMMERCE Luther H. Hodges, Secretary

BUREAU OF THE CENSUS Richard M. Scammon, Director (From May 1, 1961) Robert W. Burgess, Director (To March 3, 1961)





# BUREAU OF THE CENSUS

RICHARD M. SCAMMON, Director (From May 1, 1961) ROBERT W. BURGESS, Director (To March 3, 1961)

A. Ross Eckler, Deputy Director HOWARD C. GRIEVES, Assistant Director CONRAD TAEUBER, Assistant Director MORRIS H. HANSEN, Assistant Director for Statistical Standards CHARLES B. LAWRENCE, JR., Assistant Director for Operations WALTER L. KEHRES, Assistant Director for Administration CALVERT L. DEDRICK, Chief, International Statistical Programs Office A. W. VON STRUVE, Acting Public Information Officer

Housing Division-

WAYNE F. DAUGHERTY, Chief DANIEL B. RATHEUN, Assistant Chief BEULAH WASHABAUGH, Special Assistant MILTON D. LIEBERMAN, Chief, Coordination and Research

Decennial Operations Division—GLEN S. TAYLOR, Chief Electronic Systems Division—ROBERT F. DRURY, Chief Field Division—JEFFERSON D. MCPIKE, Chief Geography Division—WILLIAM T. FAY, Chief Population Division—HOWARD G. BRUNSMAN, Chief Statistical Methods Division—JOSEPH STEINBERG, Chief

Library of Congress Card Number: A61-9347

#### SUGGESTED CITATION

U.S. Bureau of the Census. U.S. Consus of Housing. 1960. Vol. III, City Blocks. Series HC(3), No. 60. U.S. Government Printing Office, Washington, D.C., 1961.

For sale by the Superintendent of Documents, U.S. Government Printing Office, Washington 25, D.C. or any of the Field Offices of the Department of Commerce – Price 25 cents.

## Redwood City, Calif.

## Table 1.---CHARACTERISTICS OF HOUSING UNITS, FOR THE CITY: 1960

Subject	Number	Percent	Subject	Number	Percent
All housing units	15,525	100.0	Occupied housing unitsCon.		
CONDITION AND PLUMBING			COLOR		
Sound	14,339 175	93.5 92.4 1.1	White Nonwhite	14,569 303	98.0 2.0
Deteriorating With all plumbing facilities	820 781	5.3 5.0	PERSONS PER ROOM		
Lacking some or all facilities With flush toilet No flush toilet	30	0.3 0.2 0.1	1:00 or less 1:01 or more	13,961 911	93.9 6.1
Dilapidated	191	1.2	AVERAGE NUMBER OF ROOMS		
Occupied housing units	14,872	100.0	Owner occupied Renter occupied	5.3 3.6	•••
TENURE	-		VALUE AND REN'T		
Owner occupied	9,654 5,218	64.9 35.1	Average valuedollars Average contract rentdollars	<b>19,</b> 200 94	•••

NOTE .-- On the map for Redwood City approximately 670 blocks are identified.

## Table 2.-CHARACTERISTICS OF HOUSING UNITS, BY BLOCKS: 1960

				All housin	ng units	by condit	ion and p	lumbing					Occu	ipied hou	sing units			
				Sound			Deteri	orating			٥v	ner occupi	ed	Ren	iter occup	ied		1.01
Blocks within census tracts	Total popu- lation	Total	Total	With all plumb- ing facil- ities	Lack- ing some or all facil- ities	Total	With all plumb- ing facil- ities	some	king or all ities No flush toilet	Dilap- idated	Total	Average value (dollars)	Aver- age num- ber of rooms	Total	Average con- tract rent (dollars)	Aver- age num- ber of rooms	Occu- pied by non- white	1.01 or per- sons per room
66 3 5 6 7 8 9 10 11	*2302 142 148 291 138 63 65 56 56 64	786 40 33 71 34 18 19 19 17 20	749 39 33 69 34 17 19 18 17 20	743 37 39 69 34 17 19 18 17 20	6 2  	29 1 2 1 1 1	27 1 2 1 1 1 1	2	· · · · · · · · · · · · · · · · · · ·	8	414 32 29 67 31 12 13 13 11	14500 15500 14500 15000 15000 16000 15500 15000 15000	5.0 5.2 5.1 5.0 5.1 5.0 5.1 5.0 5.4 4.9	343 8 4 3 5 6 6 6 4	95 86  99 86 119 91	3,5 4.6  3.6 4.5 4.5 4.0	.4 ••• ••• .1 •••	70 4 5 11 5 1 1 1 3
12 14 15 16 17 18 19 20 21 22	41 35 71 52 49 51 41 24 56 36	15 13 24 16 15 18 29 12 15 10	15 13 24 16 15 17 29 12 15 10	15 13 20 16 15 17 29 12 15 10	4		···· ··· ···	· · · · · · · · · · · · · · · · · · · ·		· · · · · · · · · · · · · · · · · · ·	11 10 17 15 11 13 6  14	15000 16000 14000 15000 15000 15000 •** 14000 15000	5 • 1 4 • 9 5 • 1 4 • 7 5 • 1 4 • 9 4 • 8 • • • 1 5 • 1	4 3 7 1 3 5 13 10 1	79 95 140 106	2.7 4.0 1.8 3.2	· · · · · · ·	
23 24 25 28 29 30 31 32 33	1 72 **19 35 53 63 41 46 78 37	1 28 6 16 20 25 18 26 38 17	22 6 14 20 23 16 22 37 17	22 6 14 20 23 16 22 37 17	••••	5 2 1 1 4	5 2 1 1 3	···· ··· ··· ···	· · · · · · · · · · · · · · · · · · ·	1  1  1	61 63 59 43 8	14500 13500 10500 14500	4.8 5.0 4.8 4.7 5.4	20 5 10 14 15 21 32 9	98 96 87 89 89 89 93	3.7 3.4 3.2 3.5 3.8 3.4 2.7 3.1 3.7	· · · · · · · · · · · · · · · · · · · ·	2 
34 35 37 39 40 42 43	49 11 37 98 60 **30 36 39 18	18 10 15 30 24 10 16 22 8	18 10 14 28 23 6 15 20 5	18 10 14 28 23 6 15 20 5	· · · · · · · · · · · · · · · ·	1 2 1 4 1 	1 2 1 4 •••	•••	•••• ••• ••• ••• ••• •••	···· ··· 2 2	8 ••• 4 3 6 8 3 4	12500  13500 17000	4.0  6.0 5.6	9 10 13 20 3 8 18 3	94 95 84 92 82 64 76	3.7 2.0 3.6 3.7 3.6  3.6 3.1	1	2 7 2 
67 2 4 5 6 7 8 9 10 11	*3853 88 49 30 66 27 48 59 68 47	1522 34 26 14 29 9 20 16 25 16	1483 33 26 13 29 9 20 16 25 16	1465 33 26 13 29 9 19 16 25 16	18 ••• ••• 1	38 1  1	34	4 1 • • • • • • • • •	· · · · · · · · · · · · · · · · · · ·	1	868 17 9 11 24 8 16 13 20 15	20000 20000 19000 20000 20000 22000 22000 22000 22000 22000 23000	5.6 6.4 5.1 6.1 6.4 6.1 6.1 6.1 6.1 6.1 6.1 6.1 6.1 6.1 6.1	589 16 14 2 4 1 1 1 4	92 90 101	3.4 3.4 3.1 	1	35 1  1 1
13 14	31 110	15 56	15 55	15 52	··· 3	•••	•••	• • •	•••	•••	7 16	23000 28000	5.9 6.1	4 39	85	3.3	•••	1 1

#### Table 2.—CHARACTERISTICS OF HOUSING UNITS, BY BLOCKS: 1960-Con.

		<del></del> -		All housin	ng units	by condit	ion and p	lumbing					Öccu	pied hou	sing units			
				Sound			Deteri	orating			On	ner occupi	ed	Ren	ter occup	ied		1.01
Blocks within census tracts	Total popu- lation	Total	Total	With all plumb- ing facil- ities	Lack- ing some or all facil- ities	Total	With all plumb- ing facil- íties	Lac some facil With flush toilet	orall	Dilap- idated	Total	Avera <b>ge</b> value (dollars)	Aver- age num- ber of rooms	Total	Average con- tract rent (dollars)	Aver- age num- ber of rooms	Occu- pied by non- white	or more per- sons per room
15 16 17 19 20 21 22 23 24	141 69 58 58 86 61 161 *148 95	45 19 17 20 27 20 104 80 59	44 19 17 21 19 27 20 98 79 59	44 19 17 21 19 27 20 95 79 57		1 ••• 1 ••• 6 1	1  1  3 1	···· ··· ··· ···	···· ···· ···· ····	••••	34 19 16 19 15 23 16 11 5 6	24000 27000 23000 23000 23000 23000 23000 27000 18500	6.0 6.4 6.9 6.4 6.4 6.4 5.9 5.9 5.0 4.5	11 1 2 5 4 4 89 67 50	101 94	4.2 5.4 3.0 3.3 3.0		• • • • • • • • • • • • • • • • • • • •
25 27 28 30 31 32 33 34 35	147 **71 **39 61 125 55 67 81 92 96	76 28 19 32 70 22 30 31 29	66 21 19 28 70 22 23 30 31 29	60 19 28 70 22 23 30 31 29	6 2 	10 7 4	10 7 4	· · · · · · · · · · · · · · · · · · ·	· · · · · · · · · · · · · · · · · · ·		14 3 22 12 20 20 25 25 25	20000 20000 24000 18500 17500 20000	5.2  5.34 7.2 5.8 5.8	59 23 17 29 54 1 3 6	75 75 83 88 92	3.0 3.0 2.6 3.3 3.1	. 1       	3 2 1 3 *** 1 ***
36 37 38 40 42 43 44 45 46	85 91 82 92 65 65 **11 56 45 73	28 29 30 31 23 19 18 18	28 29 30 29 22 23 19 18 18	28 29 30 29 21 23  19 18 18		21 • • • • • • • •	2 1 				24 26 24 18 13 14 15 16	18000 17000 18500 17000 21000 14500 14500 20000 20000 18000	6.0 5.6 5.9 6.1 6.3 5.5 6 5.9 5.8	4 3 5 4 5 5 5 5 3 2	107 77	4.8 4.8 4.8 3.4		1 ••• 1 ••• 1 ••• 1 •••
47 48 50 51 52 53 54 56	54 64 52 68 54 60 73 34 53	18 19 21 21 21 25 10 11 21	18 19 11 20 21 21 25 10 11 21	18 19 20 21 21 25 10 11 21						•••• 1 ••• ••• •••	18 9 17 16 20 20 10 9 13	19500 17500 17500 17500 18000 17500 18500 17500 19500	5.6265 5.6255 5.5555 5.555 5.550 6.00	1 2 3 5 1 4 	. 92	4,8		1
57 58 59 60	37 83 70 70	15 31 23 23	15 31 21 23	15 31 21 23	•••	.2	··· 2 ···	* * *	•••	• • • • • • • • •	12 21 16 20	17500 19500 17500 17000	5.3 5.4 5.1 5.2	2 4 6 2		.4.7	• • •	1 .3
68 2 3 4 5 7 8 9	3861 141 43 51 49 29 96 17 84 55	1230 43 13 17 13 8 28 4 26 18	1199 41 13 17 13 8 24 ••• 22 18	1195 41 13 17 13 8 24  22 17	4	30 2 4 4	29 1  4  4	1		1	1101 35 12 17 12 7 27 27 24 17	23000 36000 38000 38000 25000 21000 18500 29000	6.1 7.4 6.8 6.9 6.1 5.7 5.6 6.0	91 4 1 1 1		4.4		32 i  3  i j
10 11 12 13 14 15 16 17 18 19	50 60 34 73 26 95 67 68 39	16 18 25 11 25 9 29 20 20 13	16 18 25 11 25 8 25 20 19	16 18 25 11 25 8 25 20 19		···· 1 4	1 4				15 18 24 11 24 9 26 18 19	23000 28000 38000 35000 35000 35000 35000 34000 26000 26000	5.7 6.7 7.0 8.0 7.5 7.4 7.3 7.0 6.4	1 •••• 1 ••• 1 1 2				· · · · · · · · · · · · · · · · · · ·
20 21 23 24 25 26 27 28 29	68 84 82 69 44 59 33 55 104 88	20 20 22 19 21 12 18 31 35	19 26 20 17 21 12 18 30 32	19 25 20 17 21 12 18 29 32	1	1	1 *** 2 *** ***		····		19 20 23 17 16 18 6 15 25 31	26000 31000 26000 21000 21000 22000 19500 22000 20000	5.9 6.83 6.22 5.80 5.50 5.50 5.7	2 4 1 2 5 2	131	4.3		1 1 ••• 1 ••• 2 1 •••
30 31 32 33 34 35 36 37 38 39 41	92 81 96 86 80 82 96 86 87 92 150	29 28 30 27 30 29 28 29 28 28 51	29 29 28 30 27 30 29 29 28 28 51	29 28 30 27 30 29 29 28 28 51							26 27 28 29 24 27 27 26 27 27 46	20000 23000 23000 19500 23000 23000 18500 18000 21000 22000 18000	5.7 6.0 5.2 5.8 5.8 6.0 5.5 5.6 5.9 6.3 5.6	2 1 2 1 2 2 		····		1 1  i  2 1

#### Redwood City, Calif.

### Table 2.-CHARACTERISTICS OF HOUSING UNITS, BY BLOCKS: 1960-Con.

******		2. <u>9</u> %, 88 - 11		All housi	ng units	by condi	tion and p	lumbing					Occ	upied hou	sing units			<u></u>
				Sound			Deteri	orating			٥v	ner occupi	ed	Rer	iter occup	ied	· · ·	1.01
Blocks within census tracts	Total popu- lation	Total	Total	With all plumb- ing facil- ities	Lack- ing some or all facil- ities	Total	With all plumb- ing facil- ities	Lacl some facil With flush toilet	or all	Dilap- idated	Total	Average value (dollars)	Aver- age num- ber of rooms	Total	Average con- tract rent (dollars)	Aver- age num- ber of rooms	Occu- pied by non- white	1.01 or per- sons per room
43 44 45 46 48 48 50 51 52	149 125 77 69 159 61 71 101 102 71	49 48 24 19 47 21 22 33 31 18	47 46 24 19 47 202 32 31 18	47 46 24 18 47 20 22 32 31 18		2	2 2   1 	· · · · · · · ·			42 37 22 18 41 17 19 28 .28 15	18500 15000 21000 18500 22000 19500 20000 19500 14500	5.6 5.5 5.9 5.6 6.2 5.9 5.8 5.9 5.8 5.5 5.2	6 7 2 5 2 2 4 3 2	93 69 85 85	4.2 4.0 4.0	• •	1 1 4 1  3
69 1 2 3 5 6 7 8 9 10	2833 16 15 79 10 97 140 49 164	877 4 5 25 4 24 42 17 42	850 25 24 41 16 37	850 5 25 24 41 16 37		25 ••• ••• 1 5	24 ••• ••• 1 5	1		2	722 4 22  22 32 13 37	18500 19000 24000 25000 26000 22000	5.2 5.1 6.0 5.8 5.8 5.7	116  3  2 5 3 3	97 ••• ••• 85	4,1   3.6 	8	58  3  2 1 6
11 12 13 15 15 16 17 18 19 20	3 104 189 48 60 113 73 82 52	1 29 16 18 37 18 24 13	29 56 15 17 37 18 22 13	29 56 15 17 37 18 22 13		1 1 2	···· ··· ··· ··· ··· ··· ··· ··		· · · · · · · · · · · · · · ·		24 41 12 16 28 17 23 12	22000 15500 12500 13000 13500 19500 18000 18500	5•7 4•2 4•4 5•9 5•6 5•8	3 14 4 2 7 1 1 1	105  112 	4.2 4.2 4.1		1 *** 1 3 4 *** 1 2
21 22 23 25 25 26 27 28 29 30	81 104 87 79 58 14 27 38 41 86	36 39 31 23 14 4 9 14 15 28	35 37 23 14 ••• 9 14 15 28	35 37 27 23 14  9 14 15 28		124	1 2 4		••••		26 30 23 22 12 ••• 8 10 15 25	16000 15000 17500 19000 ••• 14000 16500 16000 20000	4.8 4.9 4.7 5.2 5.6 4.5 4.5 4.6 5.6	7 7 1 2  1  2	80 86 91	3.94.34.1		···· 2 2 ···· 1 1 1
31 32 33 35 36 37 38 39 40	9 85 51 42 26 40 93 51 21 53	3 20 15 14 12 14 27 17 7 7	20 15 14 12 14 24 15 7 17	20 15 14 12 14 24 15 7 17	· · · · · · · · · · · · · · · · · · · ·	· · · · · · · 2 2	···· ··· ··· 1 2 ···	· · · · · · · · · · · · · · · · · · ·	•••• ••• ••• ••• ••• •••		18 14 11 7 12 23 15 5	25000 25000 23000 16500 19000 17000 17000 17000	••285 5•541 5•45 5•54 5•5 5•5	1 1 2 3 2 1 2			• • • • 1 • • • • • • • • • • • • • • •	· · · · · · · · · · · · · · · · · · ·
41 42 43 45 46 46 48	59 38 59 67 46 51 77 46	22 14 21 16 14 19 20 12	20 14 21 16 14 17 20 12	20 14 21 16 14 17 20 12	· · · · · · · · · · · ·	2	2 ••• ••• 2 •••		••• ••• ••• ••• •••	••••	13 14 12 14 13 17 17	16000 15500 17500 16500 16500 18000 18000	4•7 4•9 5•2 4•8 4•5 5•5 5•1	8 7 2 1 2 2 1	92 89 ***	3.6	· · · · · · · · · · · · · · ·	*** 2 1 1 4 2
71 1 2 3 5 6 7 8 9	5754 109 418 92 115 90 58 51 179 134	1441 30 118 20 28 21 16 15 42 39	1439 30 118 20 28 21 16 15 42 38	1438 30 118 20 28 21 16 15 42 38	1	2	2			· · · · · · · · · · · · · · · · · · · ·	1348 26 90 28 21 16 13 41 35	23000 24000 28000 27000 27000 28000 28000 20000 21000 20000 20000	5.8 5.5 6.0 6.4 6.0 6.1 5.1 5.8 5.2 5.0	53 2 11  1 1 4	125	4.5	8	84 2 5 2 2 1  6
11+++ 12+++ 13+++ 14+++ 16+++ 16+++ 17+++ 18+++ 19+++ 20+++	28 130 62 81 91 38 90 53 101 95	6 32 15 18 24 11 23 14 26 25	6 32 15 18 24 11 23 14 25	6 32 15 18 14 23 14 25	· · · · · · · · · · · · · · · · · · ·	· · · · · · · · · · · · · · · · · · ·			· · · · · · · · · · · · · · · · · · ·	••••	6 32 15 21 21 22 14 24 25	25000 21000 19000 21000 21000 21000 21000 21000 21000 21000	6.6 5.2 5.4 5.2 5.4 5.2 5.1 5.5 5.1 5.5 5.1 5.5 5.5	2	· · · · · · · · · · · · · · · · · · ·	       	· · · · · · ·	3 2 2 1  2  2
21 22 23 24 25 26 27	29 47 26 103 98 166 152	7 10 23 24 38 34	7 10 23 24 38 34	7 10 23 24 38 34	•••• ••• ••• ••• •••	• • • • • • • • • • • • • • • •	· · · · · · · · · · · · · · ·		• • • • • • • • • • • • • • • •	••••	6 9 22 23 37 33	19500 19000 20000 28000 27000 27000 29000	5.5 5.8 6.0 6.1 6.2 5.9 6.1	1 1  1 	• • • • • • • • • • • • • • •	· • • • • • • • • • • • • • •		1 1 1 ••• 2

#### Table 2. -- CHARACTERISTICS OF HOUSING UNITS, BY BLOCKS: 1960-- Con.

			R	All housin	ng units	by condit	ion and p	lumbing					Occu	pied hou	sing units	**********		
				Sound			Deteri	orating			Ow	ner occupi	ed	Ren	ter occup	ied		1.01
Blocks within census tracts	Total popu- lation	Total	Total	With all plumb- ing facil-	Lack- ing some or all facil-	Total	With all plumb- ing facil-	some facil With	No	Dilap- idated	Total	Average value (dollars)	Aver- age num- ber of	Total	Average con- tract rent	Aver- age num- ber of	Occu- pied by non- white	or more per- sons per
				ities	ities		ities	flush toilet	flush toilet				rooms		(dollars)	rooms		room
28 29 30 31 32 34 35	133 139 159 96 77 64 190 76	34 32 36 20 25 20 41	34 32 36 20 25 20 41 17	34 32 36 20 25 20 41 17		•••	•••• ••• ••• •••		· · · · · · · · · · · · · · · · · · ·	· · · · · · · · · · · · · · · · · · ·	33 32 35 20 21 14 14 17	27000 28000 30000 29000 30000 27000 27000	5.8 6.1 6.5 6.4 6.4 6.4 6.2	1		· · · · · · · · · · · · · · · ·		2 1 •••• 1 2
36 37	93 146	25 36	25 36	25 36	•••					•••	23 35	18000 17000	5.5 5.5	2 1		•••		1
38 39 40 41 42 43 44 45 46 47	139 141 141 133 109 82 209 91 45 45	54 54 31 27 22 57 26 13 18	34 34 31 27 21 57 26 13 18	34 34 27 21 57 25 13 18		•••• ••• ••• ••• ••• ••• •••	···· ··· ··· ···		· · · · · · · · · · · · · · · · · · ·	· · · · · · · · · · · · · · · · · · ·	31 33 31 30 27 22 57 26 10 15	17000 16500 16000 18500 22000 21000 18500 19000 19500	5.3 5.5 5.4 5.6 6.0 5.5 5.5 5.5 5.5 5.2	3 1  3  3	···· ···· ····			6 4 5 2 
48 49 50	97 92 621	25 21 148	25 21 148	25 21 148	•••		•••	 	•••	•••	22 21 138	19500 19500 25000	5•7 5•8 6•1	6	95	5.2	•••	2 1 8
1 2 3 5 6 7 8 9	4522 178 144 122 14 140 211 79 76 215	1169 45 38 34 4, 34 54 22 17 51	1169 45 38 34 54 22 17 51	1167 45 38 34 54 54 17 51	2		• • • • • • • • • • • • • • • •		· · · · · · · · · · · · · · · · · · ·		1081 44 36 32 33 51 22 17 51	19000 19000 18500 18000 19000 19500 22000 22000 22000	5.2 4.9 4.7 4.7 5.4 5.2 5.2 5.1 5.3	82 1 2 1 1 2		4.5		97 6 7 2 3 1 1 2
10 11 12 13 14 15 16 17 18 19	164 82 100 89 164 235 153- 153- 180 60 124	38 222 24 39 57 452 14 56	38 22 24 39 57 452 14 36	38 22 24 39 57 452 14 36	••••		· · · · · · · · · · · · · · · · · · ·				37 20 23 37 55 44 51 12 35	18000 17500 17500 17500 20000 20000 18000 18000 18500 17500	5.3 5.3 5.3 5.3 5.7 5.4 5.7 5.4 5.7 4.5 7	1 2 1  2 1  2 1	····			8 1 4 3 6 3 2 4 3 2
20 21 22 24 25 26 27 28 29 30	66 158 49 110 126 56 97 139 113 202	20 45 16 27 12 32 32 53	20 45 16 27 29 12 23 32 27 53	20 45 27 29 12 23 31 27 53			···· ···· ····				20 44 15 27 28 10 21 27 27 52	18500 17500 20000 18500 17500 18000 19000 20000 19500	4.7 5.1 5.4 5.5 5.1 5.2 5.9 6.4 5.5	1 1 1 2 2 4				2 2 1 1 3 4 3
31 32 33 34 35 36 37	68 165 175 149 186 91 42	17 43 38 54 31 12	17 43 38 54 31 12	17 43 38 54 31 12	* * * * * * * * * * * * * * *	· · · · · · · · · · · · · · ·	   		  	· · · · · · · · · · · · · · · · · · ·	16 42 42 36 17 21	17000 18000 18500 19000 19500 18000 17000	5.1 5.1 5.4 5.4 5.2 5.2 5.2 5.1	1 1 2 37 10	101 106	4.1 4.6		1 2 3 5 7
73 2 3 4 5 6 7 8 9	*4249 61 40 18 20 25 27 55 76 106	1383 14 13 8 5 11 8 16 26 32	1326 14 13 8 4 11 8 16 26 32	1326 14 13 8 11 11 8 16 26 32		40	40			17	841 12 4 5 3 8 16 23 24	18000 16000 21000  18500 17000 16500 17500	5.2 5.6 5.0 5.0 5.6 5.1 5.3 5.2	477 2 9 3 2 8 •••	76  88	3.8 3.2  3.4  3.5	44 •	86 2 1 ••• ••• 1 2 1
10 11 13 14 15 16 17 18 19 20	91 53 77 101 268 220 104 124 108 107	35 15 34 81 78 37 44 39 30	32 15 30 34 79 76 36 36 30	32 15 30 79 76 36 30 30		2 ••• 2 2 1 1 3 •••	2 3 2 2 1 1 3			1	15 15 19 23 47 36 23 20 21 22	20000 21000 18000 16000		19 12 9 34 32 14 21 17 7	99 110 158 110 90 111 101	3.9 4.0 4.4 4.1 4.3 4.1 4.3 4.0 3.9 4.3	2  6  1	···· ··· 4 1 3 5
21 22 23 24	63 47 52 57	29 15 16 24	28 15 16 24	28 15 16 24	• • • • • • • • •	.1 *** ***	1	8 9 9 9 9 9 9 8 9 9 8 9		•••	27 15 12 13	18000	5.5 5.3	4		4.0	1, ••• •••	

#### Redwood City, Calif.

#### Table 2. -- CHARACTERISTICS OF HOUSING UNITS, BY BLOCKS: 1960-Con.

["Total population" contains no persons in group quarters unless preceded by asterisk: one asterisk (\*) denotes less than 10 percent; two asterisks (\*\*), 10 percent or more]

All housing units by condition and plumbing Occupied housing units Deteriorating Sound Owner occupied Renter occupied 1.01 Blocks Total Lacking some or all facilitics within With Lack-With Aver Aver Occu or popu-lation all plumb pied by censu ing all plumb Dilap-Average more age age num-Total Average con persom tracts idated num Total value (dollars) Total Total Total tract ing facil-ities ing facil or all facilber of ber of nonsons With flush No flush rent (dollars) per room white ities ities rooms room toilet toilet 25 ... 58 20 4.3 19 19 12000 4.3 12 ... 8 106 2 19 16 18 14 19 183 ... 26... 27... 28... 16 18 14 48 1 ો •••• ••• ... 39 4.2 3.1 4.8 3.5 3.9 ... 94 83 ... 2 14500 4.1 42 18 15 .3 1 .8 ••• ••• ... ... 8 8 8 3 18 18 1 2 ••• ••• ... .7 11 107 18500 14500 19000 5.0 5.1 5.2 4.4 105 12 29... 30... 31... 32... 19 202 20 106 19 183 19 105 17 3 9 2 53 12 • • • 88 \*664 76 364 ... 7 106 19 ... ... 17 14500 3.8 4,1 15 97 105 105 5.6 ... 1 83 19500 98 85 31 22 31 22 33+++ 31 22 ••• ••• 15500 ... ... ... • • • ... ... • • • 20 22000 5.9 1 • • • ... ••• \*114 31 25 23 33 26 24 31 53 48 55 35+++ 31 • • • 2 2 ... ••• 18 15 19000 5.3 5.1 15 • • • 106 3.7 1 20000 36... \*90 \*84 1 1 25 23 31 4.0 4.1 ... 1 . . . ... 19000 106 ĩ ••• ... ••• 13 30 47 5.4 10 ... 19000 106 . 1 31 53 47 44 38 ... 104 3.8 3.2 2.4 21000 ... ... 91 ... 39... 186 94 121 53 ••• ••• 1 5.2 5.5 5.2 ... 18500 ... 40... ••• ••• 19500 19500 29 25 126 47 15 1 5 41.... щ'n 74..... \*6559 2638 2449 15500 1399 2443 6 171 170 1 18 111 4.5 114 96 3.6 20 1... 2... 3... \*109 37 \*\*90 42 20 36 51 13 40 40 17 30 38 13 37 40 24 14 22 41 ••• 2 3 6 13 75 3.1 • • • 2 ... ... ... 17 6 14 10 13 15 11 9 13 16500 6.6 3 •••• 87 84 88 4.0 3.5 3.6 ... ••• • • • 5.0 1 2 14500 6 13 30 38 ... 4 . . . 121 ... 5+1 5+6 ••• ••• 18500 5... 41 3 15 3 13 ... 22 3.2 82 2152 ••• 6 . . . 37 ... ••• 14000 4.2 \*\*\* 36 52 23 20 49 14 85 20 24 42 10 ••• 4•1 3•4 4•7 ••• 13000 4.8 90 8... 108 49 ... 39 ••• 5.6 84 87 1 66 14 ... ••• 12500 5.2 10... 91 34 30 3 30 31 47 38 57 54 36 43 45 4 4.6 4•3 4•0 3•5 ... . . . ... 13 13000 4.8 21 ... 94 100 37 12 24 . 94 112 11.... 31 47 ... \*\*\* 5.3 6 1 1 12500 ... ... 12... \*129 48 5.2 4.9 5.3 5.0 4.9 .... 19500 ... 13... 14 38 63 59 42 2 5 25 33 88 79 103 3.6 12 ... ... 9 16000 .6 .1 6 2 102 ... 32 38 25 16000 38 • • • 15 176 57 57 ••• .1 ... 16... 165 15500 15000 4.0 1 ... 1235 .4 14 21 19 4•6 4•7 4•7 26 19 33 84 42 36 45 ••• 4 ... • • • 86 40 52 18 .... 105 ••• ••• 11500 82 78 3.4 ••• ••• 19 ... 146 • • • 12000 4+1 20+++ 105 49 48 48 36 37 12 4.3 26 25 12262372 19 12 12500 3.5 •• ... • • • ...1 86 12 .... 39 39 53 21.... 96 36 37 47 54 53 20 ••• •••• 4.5 ... ... 12500 95 22... 91 3.4 3.3 3.6 3.4 3.4 4.0 4.3 4.0 4.4 4.8 4.9 •••• 12000 13500 14500 ... ••• 20 34 30 36 14 96 91 •• 262572 17 15 19 17 14 47 54 53 100 2 24 ... 113 57 56 28 28 35 ••• ••• 112 91 77 .1 ... 25... 139 13500 12500 15000 ••• • • • 64 85 20 ... .2 26 35 24 27 ... 26 35 • • • ... 4.8 4.8 ••• 82 ... ... 28... 81 65 ••• ••• ••• 15 3.1 ... 19 11 13500 94 97 2 29 ... 24 22 ... 5.1 14500 55 20 30.... 21 21 21 .5 •••• 5•4 5•3 5•0 ... ••• ... 13 17000 .7 95 3.9 . . . . • • • • • • • • • • • • • • • • • • • ... 31 ... 8 2 • • • 16500 8 28 36 26 22 13 39 1 16 14 4 7 8 10 4,2 ... 32... 33... 34... 28 41 101 68 26 36 ••• .4 ... 123 ••• 14500 15500 15000 4.7 5.6 5.3 27 22 19 ... 95 4,6 74 72 45 111 75 26 23 13 44 26 22 13 •••• • • • 1 5 3 ... ... •••• ... 35 ... ••• ••• 4.3 3.5 3.3 2 36++ 108 91 88 5 .... 13500 16500 14500 4•5 4•7 4•7 6 17 ... 39 25 13 ... ... 2 32 34 29 34 29 34 38 ... ... ... 18 25 1 39... 98 ... ... ... ... ... 22000 5.4 8 95 3.9 • • • •• 40... 120 36 49 51 33 33 41 33 36 44 36 44 50 5.2 4.3 5.5 25 .5 1 11 23 28 12 11 11 10 97 3 7 3.8 ••• ... 20000 107 .1 3 5 1 125 120 120 79 ... 41 ... 2 ... 11500 12500 15500 15500 \*\*\* 80 3.8 25 42... 50 33 1 ... 3 2 21 21 20 20 20 20 20 20 20 20 20 20 20 31 33 3 2 ••• 5.8 88 3.8 1 94 99 75 33 41 33 136 44 . . . ... 5.4 105 4.4 3.8 ī 45... 46... 47... 41 33 136 ... ••• 14000 14000 5.1 84 13 ... \*\*\* 2.8 275 139 ••• ••• 17000 14500 15000 4.8 93 ... 3.3 48... 74 45 23 15 21 15 ••• 5.1 21 15 20 11 ••• 49... 117 4.1 ... 76 40 50., 20 19 19 4•9 4•5 4•9 107 4.3 ... 1 . 1 •• 13 18000 777 4 1 51... 19 61 62 19 67 65 12 76 35 19 • • • 5 3 1 7 3 7 1 8 ••• 14500 17000 14500 5 3 1 7 3 7 1 8 ... 5 1 .... 10 33 28 9 26 17 107 4.3 52 ... 207 150 61 62 ... 1 33 28 3 47 17 32 113 80 4.0 53 ... \*\*\* ... 4.588246 115 54... 11 69 28 60 126 123 31 11 ••• 14000 3.5 4.0 3.6 ... 123 234 55... 185 ... ••• 14000 13000 2 56... 97 98 108 94 165 .... 28 60 .4 67 23 ... 16000 297 300 127 135 58.. 126 ... ••• ••• ••• 3.2 \*\*\* 10 4 59... ... 34 17000 82 96 60... 75 35 34 74 31 34 74 31 34 170 .... . . . 1 4 1 46 17 15 119 97 104 3.8 3.9 3.9 ... 22 17 . . . 21000 4.8 1 61... 110 5.1 ••• й 20000 ••• ... . 1 12 ... 19 ... • • • ... 75. 849 5 4 2 840 5 4 2 91 5 2 4 +2715 83 5 2 4 986 9 3.7 2 6 46 528 17000 4.9 420 99 72 157 79 10 6 6 24 16 20 2... 3... 4... 362 5 ... ... ... ... 7 5 1 ••• ••• ... ••• ••• ••• 15500 4.0 \*\*\* \*\*\*

...

...

#### Table 2.—CHARACTERISTICS OF HOUSING UNITS, BY BLOCKS: 1960—Con.

["Total population" contains no persons in group quarters unless preceded by asterisk: one asterisk (\*) denotes less than 10 percent; two asterisks (\*\*), 10 percent or more]

				All housin	ng units	by condit	ion and p	umbing					Occu	ipied hou	sing units		in in the second	at Distance
				Sound			Deterio	orating			Ow	ner occupi	ed _	Ren	ter occup	ied		101
Blocks within census tracts	Total popu- lation	Total	Total	With all plumb- ing facil-	Lack- ing some or all facil-	Total	With all plumb- ing facil-	Lack some facili With flush	or all	Dilap- idated	Total	Average value (dollars)	Aver- age num- ber of	Total	Average con- tract rent (dollars)	Aver- age num- ber of	Occu- pied by non- white	en Missen per- bollo per
5 7 9 10 12 13 14 15 16	50 29 56 24 58 13 *58 30 *24 80	14 83 132 205 17 12 26	8 ••• 19 22 4 4  14	ities 8 ••• 15 19 2 4 4 4 4 4	ities	6 N 6 N 6 N 6 N 6 N 6 N 6 N 6 N 6 N 6 N	ities 6 2 6 1 3 9 4	toilet	toilet	• • • • • • • • • • • • • • • • • • •	10 1 3 3 1 6 3  7	14500  13500 15000	4.2  5.7 	4 7 10 8 17 4 10 8 •••	64 69 70 72 *** 71 55 ***	rooms 4.6 4.0 3.3 3.1 4.3 4.8 3.8	2 7 10 13 4 6 	700 
17 18 20 21 22 23 24 25 26	17 102 13 79 87 *66 96 52 *160 136	4 64 19 27 18 30 21 56 59	55 55 122 6 29 21 51 56	49 5 11 22 6 29 21 51 55	6 1 ••• •••	8 5 4 7 1 5 3	5 4 5 1 5 2	••• ••• ••• ••• 1 ••• ••• •••		1 2 1 5	40 5 14 21 12 17 25 27	17000 13000 13500 14500 13500 13500 14000 15500	2.3 5.8 5.6 5.9 5.9 4.8 4.8 4.8	22 5 4 6 17 4 29 31	85 ••• 75 134 •• 87	2,0 4,2 5.2 3.9 4,2 3.5	3 13 16 15 14	
27 28 29 30 31 32 33 34 35	93 **156 126 297 116 74 29 404 130	49 44 45 111 40 26 9 139 67	48 43 44 110 26 9 138 66	48 43 44 110 26 9 138 65	••••	1 *** 1 *** *** 1 1	1 1 1 ••• ••• 1 1				19 17 24 55 39 24 7 99	12500 18000 18000 17500 25000 13500 12000 18000 23000	4.6 5.1 4.8 5.0 5.7 5.1 5.4 5.3 5.6	28 23 20 48 1 2 1 35 43	94 106 102 99 ••• ••• 179 109	3.1 3.9 4.0 3.9  3.8 3.2	.1	
6 13 23 24 25 26 28 32	*5740 809 1 19 ••• 49 66 **14 14 22	2235 337 1 5 1 22 34 ••• 1 9	1773 331 4 21 34 9 9	1656 321 4 21 34 34 9 9	117 10	367 6 1 1	345 3 1 1	19	3	95	868 309 4 6 1 3	14500 28000	4.6 3.4  5.5	1222 28 5 17 28 7 6	100	2.6 5.8 3.8 3.2 3.3	44 ••• ••• 1 1	
33 34 35 36 38 39 40 42 43	45 52 15 26 51 13 10 29 7	24 25 4 13 35 10 4 3 15 5	20 19 10 28 9  3 4	14 19 ••• 10 25 9 ••• 3 4		4 2  . 1    	4 2	···· 5 .1		···· 2 2 ···· 6	2 6 3 2 •••	19000	5.5  	22 15 13 28 7 •••	60 80 64 53	3.6 3.0 2.5 3.0		
44 46 48 59 61 71	1 2 15 8 **136 9 5 10 11	1 8 9 ••• 1 5 2 5 9	*** 8 9 *** 5 ***	5	6   5							• • • • • • • • • • • • • • • • • • •	· · · · · · · · · · · · · · · · · · ·	577	54	2.1		
72 73 74 76 80 82 83 84 85	11 43 9 7 **12 73 8 3 46 66	3 50 5 2 3 24 4 17 29	50 5 13 4 8		· · · · · · · · · · · · · · · · · · ·	10 				1	1	21000		41 5  17  16 22	72 82	1.0 1.8 4.0		
86 87 91 94 95 100 101 102 104	73 24 12 65 57 52 26 26 8	35 17 6 2 32 26 27 15 14 3	28 15 32 20 20 9 13	9		6 2 4 ••• 7 5	2 4  2 4 5 1			2 ••• 4 •••	1 1 6 7 7	24000	4.7	31 18 22 7	86 81 83 74 69 56	3 - 4 4 - 6 3 - 2 - 8 3 - 2 3 - 6 3 - 6 7 - 3 - 8		
106 107 108 109 110 112 113	27 16 242 27 *118 16 4		12 9 87 6 44	12 7 85 6 37	22	10	1 10 1 2			;	5 14 3 7	12500	4.6	73	88	3.5		

113...|

#### Redwood City, Calif.

#### Table 2. - CHARACTERISTICS OF HOUSING UNITS, BY BLOCKS: 1960-Con.

["Total population" contains no persons in group quarters unless preceded by asterisk: one asterisk (\*) denotes less than 10 percent; two asterisks (\*\*), 10 percent or more]

All housing units by condition and plumbing Occupied housing units Sound Deteriorating Owner occupied Renter occupied 1.01 Blocks Total Lacking some or all facilities Occu With With within Lack-Aver Aver or popu-lation Average pied by censu all all plumb more ing Dilap-Total age age Average conper-sons plumb some tracts idated num num Total Total Total value (dollars) Total tract ing facil-ities or all faciling facilber of ber of non With No flush rent (dollars) white per flush room ities ities rooms room toilet toilet 114 ... 105 51 45 48 45 3 ••• 2 5 3.8 44 84 3.3 ••• 115 ... 95 35 35 5 5 12 4.5 30 3.2 ... ... 18500 88 ••• 116 ... 49 .2 12 20 22 4 3 ••• 1 ••• 5 25 ... ... ••• ... ... ... 1 10 5 7 7 5.4 4.8 46 66 4.0 ... ••• \*\*30 32 119 ... 8 19 7 19 1 5 2 10000 ••• ... ... ... 13 37 89 1.3 2 1 2 .... ••• \*\*\* 121... 42 66 21 22 20 22 ... ...5 16000 5 1 5 4 15 19 13 87 73 4.0 1 • • • •••• 123... 72 48 31 17 26 15 26 15 ••• ... ... 2 89 .... ... 4.2 2 .... 125 ... 35 12 4 12 12 ...6 5.5 67 3.2 4 ••• ••• .... ::: 12500 ... >5 \*\*30 51 66 127... 78 75 4.4 5.2 3.6 3.6 3.2 ... ••• ... 14 30 15 14 14 12000 2 5 1 43.1 2 ••• ••• ... 5 5 ... 130 ... 28 10 18 26 9 18 12500 20 12 18 10 3 6 72 28 10 21 26 9 18 86 131... 132... 133... 134... 27 40 80 71 86 1 2 15 9 .4 •••• ... ... ... . . . .... 26 26 5 5.6 2.7 ••• ... •••• .1. 13500 94 40 ••• •••• ... 12 18 90 12000 5.1 1.2 ... 81 78 ... 135 ... 1 13 ••• ••• .... ... 4.6 •••• ••• 11000 219 140... 86 ••• • • • ••• 141... 114 40 47 14 3 4 75 42 11 53 4.5 42 11500 37 86 3+2 33 ... 5 3 ... ... ... 62 .... 142... 143... 146... 11 ••• ••• ••• ••• ::: 9 84 4.1 ••• ... 8 ... ... .... ... .... ... 61 ••• ••• ••• 61 11 •••• •••• ••• 64 ... 17500 4.5 104 3.5 148... 190 .... 1 2 23 •••• 5 ••• ... ••• ••• ... ... • • • ... ... ... ... 150 ... 5 ... ••• ... 10 ••• 10 ••• 17 68 2 3.8 3.6 151... 46 11 ···. ••• ...; ••• •••• ••• ••• ••• 83 4.3 1 155 ... 12 ... ... 156 ... 33 13 11 9 17 •••• 4.7 5.0 5.1 4.0 4.4 4.0 4.5 ÷: 87 88 92 90 67 79 11 9 17 9 15 22 10 1 2 •••• 1 12000 5 1 12 77838395 157... 158... 159... 37 42 41 59 52 41 12 17 ••• 10000 5 ... 2 2 •••• ••• ... ••• 11 q 8 4.6 15 22 10 3.5 3.3 3.9 160 ... 10 ••• 13500 11 NNNN 161... 162... 163... 23 iŝ ... 14 1 ••• ... 12500 4.7 18 10 3 4 .... •••• ••• Ä 8 5 65 ••• 10 4.6 101 4.8 ... ... ••• 164 . . . -8 14 .... ... ••• ••• ••• ••• ••• ... ••• ... ••• ... 165 ... ... ... 166 ... 34 1 ••• ••• ... ... ... ... .. ... ... ... ... ... ••• 9 2 7 1 •••• 3.5 12 ... .3 ... ... ... 4.7 ... ... ... ... 9000 32 115 15 48 5 6 2 1 ... \*\*\* 6 43 1 3 64 82 1 12 48 8 1 3 5 48 . 2 ... 115 32 16 26 48 45 311 13500 5.3 ••• ... ••• ••• ... ••• 1 ... 54 ... ... 173... 174... 175... 15000 15000 16 5 13 2 5.7 1.1 16 ••• ••• ... ••• 14 .3 2 12 1 4 ... ::: ... ... ... ... 6 40 .... 3 6.0 5.8 \*\*\* 12 81 6 6 6 8 178 ••• 176 ... 4õ ... 38 38 7Õ 14500 10 5.2 177 . . . 316 77 85 25 25 10 13500 5.5 18 87 4,8 9 ... 50 50 ... ... 66 8 •••• 20 57 1 \_9 16 9 38 20 49 5.9 178 ... 9 • • • ... 14500 2 2 3 ••• 1 241 16 38 14000 122 6.0 ... ••• 188 . . . .... ... ... ... ... ... ... •• ... ... ... ... ... 77 ..... \*3434 1067 15 2 1 2 1049 1037 12 15 704 14500 4.9 316 105 3.8 14 97. ... .... 3 1... 2... 3... 4... 21 41 41 16 26 30 5.4 2,8 4.4 4.1 4.7 5.0 2 14000 15500 59 1 G 17 40 39 21 30 26 ... ... 5 88 104 98 99 1 212 1533 140 131 74 111 96 67 105 40 39 • • • 10 ... •••• ••• .14000 9 21 30 .4 ••• ••• \*\*\* 21 30 65 15 25 19 23 ••• 13500 ш 6... 30 24 32 14500 5.6 1Õ 115 3.7 2 26 24 32 31 ••• \*\*\* 24 32 31 ... ... ... ... ... 111 105 8... ... ••• ••• ••• 17 15 5.3 15 15 4.1 .1 16000 13 9... 107 31 17500 10... 120 71 69 283 37 ••• 9 9 7 37 ... 2 ··· 2 27 17000 5.1 119 4.4 a 37 18 22 78 48 79 76 77 33 ... 11... 12... 13... 5.6 5.5 4.9 200 85 110 20 22 18 22 78 ... 10 14 17500 4.2 •••• 2 9 3 ···2 ••• 13 7 4 10 64 40 ••• 4.7 1 80 14000 14 . . . 15 . . . 158 48 7 ... 14000 5.0 97 4.3 48 79 76 77 33 ••• ... 29 143 227 ... .... . 1 ... 3 31 4.8 4.8 ··· 95 4.1 13500 •4 16... 42 77 ... 42 24 4 107 96 •••• ... 1 31 53 15000 4,0 6 18... 273 78 33 ••• ••• ... 14000 5.1 4.4 4.2 1 8 19... ... ... ... 18 12500 ••• 3 20... 164 46 46 67 ••• 8 23 43 67 39 72 81 3 36 37 35 22 65 15000 4.7 102 4+1 4 ... ... .. ... 21... 22... 23... 24... 201 139 158 279 4.7 4.7 4.3 3 67 \*\*\* ••• ... ... 15000 107 5 15000 15000 14500 3 51 14 12 39 74 39 74 81 45 ... ••• 96 100 2.3 ••• ••• ... ••• 10 ••• 4.7 81 25 . . . \*160 45 40 ... ... 32 15000 105 5 4.0 80. 191 468 179 ••• 68 3 5.7 110 .... 179 12 12 ... 19500 99 3.2 2 6 ... ... 1... 2... 3... 5 30 90 5 30 90 .... g ••• • • • 3.6 ... i 1 12 ... 12 113 88 198 42 90 35 ••• ••• 2 33 5.8 ... 20000 96 1

## Table 2.--CHARACTERISTICS OF HOUSING UNITS, BY BLOCKS: 1960-Con.

				All housi	ng units	by condi	tion and p	dumbing					Осси	pied hou	sing units			
Blocks				Sound			Deteri	orating			0,	vner occupi	ed	Rer	ter occup	ied		[
within popu- census lation	Total	Total	With all plumb-	Lack- ing some	Total	With all plumb-	Lac some facil		Dilap- idated		Average	Aver- age num-		Average con-	Aver- age num-	Occu- pied by	I.01 or more per-	
				ing facil- ities	or all facil- ities	TOLAT	ing facil- ities	With flush toilet	No flush toilet		Total	value (dollars)	ber of rooms	Total	tract rent (dollars)	ber of rooms	non- white	sons per room
4 5 7	60 57 46 10	16 14 21 3	16 14 21	16 14 21	•••	• • • • • • • • • •	•••	• , • • • • • • •	•••		14 14 1	19500 19500	5.8 5.9 	2  18	83	 3.1		

# U.S. CENSUS OF HOUSING: 1960

Series HC(3)-61

# CITY BLOCKS


# Richmond, Calif.

Prepared under the supervision of WAYNE F. DAUGHERTY, Chief Housing Division



U.S. DEPARTMENT OF COMMERCE Luther H. Hodges, Secretary

BUREAU OF THE CENSUS Richard M. Scammon, Director (From May 1, 1961) Robert W. Burgess, Director (To March 3, 1961)





## BUREAU OF THE CENSUS

### RICHARD M. SCAMMON, Director (From May 1, 1961) ROBERT W. BURGESS, Director (To March 3, 1961)

A. Ross Eckler, Deputy Director Howard C. Grieves, Assistant Director

CONRAD TAEUBER, Assistant Director

MORRIS H. HANSEN, Assistant Director for Statistical Standards

CHARLES B. LAWRENCE, JR., Assistant Director for Operations

WALTER L. KEHRES, Assistant Director for Administration

CALVERT L. DEDRICK, Chief, International Statistical Programs Office

A. W. VON STRUVE, Acting Public Information Officer

Housing Division-

11

WAYNE F. DAUGHERTY, Chief DANIEL B. RATHEUN, Assistant Chief BEULAH WASHABAUGH, Special Assistant MILTON D. LIEBERMAN, Chief, Coordination and Research

Decennial Operations Division-GLEN S. TAYLOR, Chief Electronic Systems Division-ROBERT F. DRURY, Chief Field Division-JEFFERSON D. MCPIKE, Chief Geography Division-WILLIAM T. FAY, Chief Population Division-HOWARD G. BRUNSMAN, Chief Statistical Methods Division-JOSEPH STEINBERG, Chief

#### Library of Congress Card Number: A61-9347

#### SUGGESTED CITATION

U.S. Bureau of the Census. U.S. Census of Housing: 1960. Vol. III, City Blocks. Series HC(3), No. 61. U.S. Government Printing Office, Washington, D.C., 1961.

For sale by the Superintendent of Documents, U.S. Government Printing Office, Washington 25, D.C. or any of the Field Offices of the Department of Commerce – Price 25 cents.

#### Richmond, Calif.

## Table 1.—CHARACTERISTICS OF HOUSING UNITS, FOR THE CITY: 1960

Subject	Number	Percent	Subject	Number	Percent
All housing units	23,130	100.0	Occupied housing units-Con.		
CONDITION AND PLUMBING			COLOR		
Sound With all plumbing facilities	20,766 20,332	89.8 87.9	White Nonwhite	18,278 3,835	82.7 17.3
Lacking some or all facilities Deteriorating With all plumbing facilities	434 1,979 1,430	1.9 8.6 6.2	PERSONS PER ROOM		
Lacking some or all facilities	544 544	2.4 2.4	1.00 or less 1.01 or more	19,707 2,406	89.1 10.9
No flush toilet Dilapidated	385	1.7	AVERAGE NUMBER OF ROOMS		•
Occupied housing units	22,113	100.0	Owner occupied Renter occupied	5.2 3.7	 
TENURE			VALUE AND RENT		
Owner occupied	14,252 7,861	64.5 35.5	Average valuedollarsdollarsdollarsdollarsdollarsdollarsdollars	13,400 71	

NOTE .--- On the map for Richmond approximately 1,290 blocks are identified.

### Table 2. -- CHARACTERISTICS OF HOUSING UNITS, BY BLOCKS: 1960

				All housi	ng units	by condit	ion and p	lumbing					Occu	upied hou	sing units			
				Sound			Deteri	orating			Оw	ner occupi	ed	Ren	ter occup	ied		
Blocks within census tracts	Total popu- lation	Tota!	Total	With all plumb- ing facil- ities	Lack- ing some or all facil- ities	Total	With all plumb- ing facil- ities	Lac some facil With flush toilet	or all	Dilap- idated	Total	Average value (dollars)	Aver- age num- ber of rooms	Total	Average con- tract rent (dollars)	Aver- age num- ber of rooms	Occu- pied by non- white	l.01 or per- sons per room
60 2 3 5 6 7 8 9	2758 42 228 144 93 358 118 145 33 111	711 25 52 21 88 28 34 7 27	711 25 52 33 21 88 28 34 7 27	711 25 52 33 21 88 28 34 7 27	· · · · · · · · · · · · · · · · · · ·	· · · · · · · · · · · · · · · · · · ·	•••	· · · · · · · · · · · · · · · · · · ·		· · · · · · · · · · · · · · · · · · ·	668 10 52 33 20 85 27 34 7 26	19000 20000 19500 18500 15500 15500 14500 14500 18500	41334443 5555555555555555555555555555555	9 1  1 2 1 1	122	5.1	2	57 1 8 7 3 6 4 5 1 3
10 11 12 13 14 15 16 17 18 20	88 91 140 159 180 104 103 143 76 259	24333 44334 2869 192	22 24 33 43 25 28 36 19 62	22 24 33 49 25 28 36 19 62		· · · · · · · · · · · · · · · · · · ·				•••• ••• ••• ••• ••• ••• ••• •••	22 23 22 32 24 32 24 32 24 32 24 35 28 35 26 20 26 24 35 20 26 20 24 32 32 32 32 32 32 32 32 32 32 32 32 32	21000 21000 22000 21000 20000 20000 16500 20000 21000	2 6 5 5 5 5 4 4 5 5 5 5 5 5 5 5 5 5 5 5 5	1	· · · · · · · · · · · · · · · · · · ·		1	2 2 3 3 1 6
21 61 3	143 295 260 2	55 82 71 1	55 81 70	55 81 70	•••	•••• 1 1	•••• 1 1	• • • • • • • • •	••••	•••	37 77 68	20000 22000 20000	5•6 6•0 5•9	2 1		• • •	1	•••
10 64 3 4 5 7	33 15 3 5 4	10 12 3 1 4 4	10 12 	10	· · · · · · · · · ·	• • • • • • • • • • • • •	•••• ••• •••		•••• ••• •••	•••	8  	37000	6.5  	5	····	6,2  	•••	•••
65 8 10 11 12 13 14 15 16	*1863 2 31 77 106 132 59 11 60 *89	514 1 6 1 30 34 16 3 13 21	331  17 27 13  13 19	329 ••• 17 27 13 ••• 12 19	2	137 1 12 5 1 •••	128 1 12 4	6 ••• ••• 1 •••	3	46 5 1 2 2	218 ••• 14 17 5 •••	9000 9500 9500 8500 8500 9500	5.1 5.5 4.8 5.0  4.8 5.3	258 6 16 14 9	57 58 63 64	4.2 4.7 4.1 4.1 5.2 5.1	413 2 30 27 13  13 17	121 ••• 5 10 3 •••
18 20 21 22 23 24 25 26	75 80 32 91 64 120 94 65	15 22 25 25 28 32 28	13 19 7 21 23 28 24 16	24		32 4 2 6 7	3 1 4 2 5 5	1	· · · · · · · · · · · · · · · · · · ·	2	9 10 5 18 5 6 10 8	8000 9000 9500 8500 8500 8000 8500	5.3	6 12 4 77 17 18 21 12	61 47 71 107 49	4.8 4.3 4.4 3.9 4.5 3.3 3.8	20 24 30	2 3 9 6

#### Table 2.-CHARACTERISTICS OF HOUSING UNITS, BY BLOCKS: 1960-Con.

				All housi	ng units	by condi	ion and p	lumbing					Occi	upied hou	sing units			
				Sound			Deteri	orating			Ov	vner occupi		1	ter occup			
Blocks within census tracts	Total popu- lation	Total	Total	With all plumb- ing facil- ities	Lack- ing some or all facil- itics	Total	With all plumb- ing facil- ities	some	king or all ities No flush toilet	Dilap- idated	Total	Average value (dollars)	Aver- age num- ber of rooms	Total	Average con- tract rent (dollars)	Aver- age num- ber of rooms	Occu- pied by non- white	1.01 or more per- sons per room
27 28 31 32 34 36 37 38	3 20 27 45 11 10 47 52 66	2 4 9 5 13 3 13 12 20	1 2 10  9 12 15	10 10 10 12 15		4 3 3 4 4	4 2 3  4 		1	4 • • • • • • • • • • •	4 1 9  3 7 9	9500 15000 7500	5.1 5.4 4.6	5 4 4  7 5	••• ••• 62 66 49	4.0 4.0 5.7 6 4.0 4.0	8 3 12 10 10 12	*** *** 1 1 *** 4 5
39 44 45 46 47 48 49 50 52 53	45 12 37 5 3 5 24 22 1 16	11 1 7 1 2 2 6 7 1 5	9 ••• ••• 1 3 ••	9 •• 2 •• 1 •• 1 •• 1 •• 1 •• 2		2 • 4 • • • 5 4 • 2	2 3  5 4	1	••••	1	6  3 4 	8500	4 • 8 • • • • • • • • • • • • •	5 3 *** 2 ***	58 ••• ••• •••	5 • 2 • • • • • • • • • • • • •	11 •••• ••• ••• ••• 5	2 3 1 2 1 2
54 55 57 58 59 62 63 64 66	28 4 20 34 93 1 7 15 69	10 24 6 22 1 34 26	4 ••• 3 ••• 4	4 ••• 3 ••• •••		3 5 13	3 5 13			3	6 ••• 7 •••	10000  8000	5.3	4  13  18	62 47	4.3 4.4 3.7	5  19  18	· • • • • • • • • • • • • • • • • • • •
67 1 2 3 4 5 6 7 8 9	3243 668 143 156 156 979 204 209 152 217	809 170 31 37 34 258 51 49 35 53	809 170 31 37 34 258 51 49 35 53	808 170 31 37 34 258 50 49 35 53	1		•••• ••• ••• ••• ••• •••	· · · · · · · · · · · · · · · · · · · ·	· · · · · · · · · · · · ·	· · · · · · · · · · · · · · · · · · · ·	754 164 30 31 238 47 44 35 49	16500 18000 13000 12500 17500 15500 16000 16500 13000	5.8 5.8 5.8 5.8 5.2 5.2 5.7 5.8 5.8 5.8	343 1635 534 • 3	112 101 124	5.6  5.8 	19 2  10 	61 11 2 3 4 19 4 2 3
10 12 13	91 133 135	18 37 36	18 37 36	18 37 36	••• ••• •••	•••	••••	•••	•••		18 34 33	13000 18000 19000	5.6 5.1 5.3	· · · 3 3	•••	•••	1 5 1	5 3 1
69 1	5 5	2			•••	•••	•••		•••						•••	•••	 	•••
70 3 4 5 6 7 9 10 11 12	*3368 16 85 90 *62 35 46 93 96 *96	1045 4 24 21 25 9 11 27 26 29	1035 24 21 22 9 11 27 26 29	1032 24 21 22 9 11 27 26 29	3	9 ••• 3 •••	8 ••• •••	1			854 ••• 19 22 7 10 26 26 24	16500 12500 14000 16000 15000 15000 12000 12500	5.6 4.9 5.7 5.2 4.8 4.9 4.8 4.8	180 3 2 3 2 1 1 1	85 ••• ••• ••• ••• •••	4.0	20	47 3 3 ••• 1 2 4
13 14 15 16 17 18 19 20 22 23	101 18 64 41 9 41 99 103 74 54	26 5 17 10 2 11 26 35 21 16	25 5 17 10 ••• 11 26 35 21 16	24 5 17 10 •••• 11 26 35 21 16	1	1	1				24 5 16 9 22 20 19 12	14500 18500 17000 21000 17000 13500 12500 22000 13500	5.2 5.4 5.8 6.4 5.4 5.4 5.4 5.4 5.2 5.2	2 1 1 2 4 15 2 4	88 •••	  3,8	3	3 *** 2 2 2 2 2 2
24 25 26 28 29 30 31 32 33	84 95 74 32 41 32 45 19 31 112	27 26 22 11 11 13 5 9 29	27 26 22 11 11 8 13 5 9 29	27 26 22 11 11 8 13 5 9 29					· · · · · · · · · · · · · · · · · · ·		24 26 20 11 10 8 13 5 8 29	15500 14500 16000 17000 17500 16000 21000 23000 19500 18000	5.1 5.2 5.4 5.4 5.4 5.0 6.1 6.2 5.4 5.6	2  1 1  1			1 2 1 1 1	1 1 1 1 2
34 35 36 37 38 39 40 41	123 127 108 121 34 56 2 18	34 34 32 35 12 18 1 8	34 32 35 12 18	34 33 32 35 12 18 •••		• • • • • • • • • • • • • • • • • • •	• • • • • • • • • • • • • • • • • •	•••• ••• ••• ••• ••• •••	• • • • • • • • • • • • • • • •		32 33 30 29 12 10	20000 18000 19000 16500 16500	5.7 5.8 6.2 6.0 5.9 6.2	2 1 2 5 ••• 8 •••	  102	4.2 4.1	3	1 3 •••

#### Richmond, Calif.

#### Table 2.- CHARACTERISTICS OF HOUSING UNITS, BY BLOCKS: 1960-Con.

******				All housi	ng units	by condit	ion and p	lumbing					Occi	ipied hou	sing units			
				Sound			Deteri	orating			Ov	ner occupi	ed	Ren	iter occup	ied		1.01
Blocks within census tracts	Total popu- lation	Total	Total	With all plumb- ing facil- ities	Lack- ing some or all facil- ities	Total	With all plumb- ing facil- itics	Lac some facil With flush tojlet	orall	Dilap- idated	Total	Average value (dollars)	Aver- age num- ber of rooms	Total	Average con- tract rent (dollars)	Aver- age num- ber of rooms	Occu- pied by non- white	1.01 or per- sons per room
42 43 45 46 48 48 49 50 51	24 75 73 102 55 70 17 52 97 79	10 30 27 31 16 24 6 31 31 32	10 30 27 31 15 24 6 13 31 32	10 30 27 31 15 24 6 13 31 32		· · · · · · · · · · · · ·	···· ··· ···	· · · · · · · · · · · · · · · ·	· · · · · · · · · · · · · · ·	· · · · · · · · · · · · · · · · · · · ·	9 20 22 29 14 23 6 11 29 26	14000 15000 16500 23000 27000 20000 20000 18000 16000	5.49 5.99 6.00 7.40 7.6.2 6.24 5.4	194211	77	3.7	1	
52 53 54 55 56 57 58 59 60 61	**24 32 25 27 9 4 38 50 28 29	10 10 11 12 2 21 20 6 12	10 8 11 12 ••• 21 20 5 12	10 8 11 12  21 20 5 12		2	2    				8 5 5  3 17 5 9	15000 17000 16000  14500 18500 16500	5.582. 5.82. 5	2 3 6 7  17 3 1 3	84 79  67	3.0 4.1 3.1		
62 64 65	64 1 16	31 1 6	31 	31 	•••• •••			•••	:::	•••	6 ••• 4	11500	4.7 	23 •••	86	3.5	••••	•••
71 3 5 6 7 8 9 10 11	*5697 24 63 67 51 94 89 76 102	1894 6 19 21 22 15 28 23 23 51	1829 6 17 19 19 15 11 27 22 29	1825 6 17 19 19 15 11 26 22 29	4 • • • • • • 1 • • •	64 ••2 23 ••• 18 1 1 2	60 22 3 14 1 1 2	4 • • • • • • • • • • •		1	1378 4 10 17 10 12 23 20 22	14000 14500 18500 15000 13500 13500 13500 12500 12500	5 • 1 5 • 1	489 9 4 15 5 17 4 3 9	82 80 64 87 66 •••	3.9 4.2 3.8 4.0 3.5  4.0	14 2 1 • • • • • • •	102 2 1 2 2 4 2 2 2 2 2 2 2 2 2 2 2
12 13 15 16 17 18 19 20 21	87 98 94 93 93 79 61 31 37	26008967634 2908967634 14	24 30 22 27 26 27 26 13	24 30 22 27 26 27 26 13 14		2 8 1 	2 8 1 1 	· · · · · · · · · · · · · · · · · · ·		1	26 23 18 25 24 24 23 11 11	12000 13000 12000 11500 12500 12500 12000 11500 11500 13500	5.28 5.88 4.67 5.16 5.16 4.80 5.16 4.80	7 11 3 4 2 4 14 14	91 83  70	4.3 5.1  3.4	· · · · · · · · · · · · · · · · · · ·	2 3 3 1 1 1
22 23 25 26 27 28 29 30 31	66 41 222 27 65 64 118 67 58	19 12 97 8 19 22 30 24 24	19 12 97 8 19 22 34 20 24	19 12 9 7 8 19 22 34 20 23	••••		· · · · · · · · · · · · · · · · · · ·		· · · · · · · · · · · · · · · · · · ·	· · · · · · · · · · · · · · · · · · ·	18 10 8 7 6 18 18 32 18 18	13500 13500 14500 16000 14500 16000 16000 18000 15000 13000	5.5 5.4 5.02 5.2 5.2 5.2 5.2 5.2 5.2 5.2 5.2 5.2 5.	1 21 21 1 4 22 5	···· ··· ··· 75	3.6		1  1 2 1 1 1 1
32 33 34 35 36 37 39 40 41 42	60 36 57 89 88 130 88 18 153 67	21 11 23 27 28 37 24 48 21	21 11 23 27 28 37 24 6 48 21	21 11 23 27 28 37 24 6 48 21	· · · · · · · · · · · · · · · · · · ·	· · · · · · · · · · · · · · · · · · ·		· · · · · · · · · · · · · · · · · · ·	· · · · · · · · · · · · · · · · · · ·		21 96 24 23 24 22 19 18	13000 13500 12500 13500 13500 13500 13000 13000 13000	5.02 5.55 5.00 4.8 4.7 5.0 5.09 4.8 5.00 5.09 5.00 5.00 5.00 5.00 5.00 5.00	2 15 3 13 2 4 29 3	64 64 124 70	3.1 3.6  3.3	1	1 1 3 2 6 3 
43 45 46 47 48 50 51 52 53	107 154 137 149 38 109 108 37 9 60	33 46 44 12 38 32 12 5 17	32 44 48 12 38 32 12 5 17	32 44 48 12 38 32 12 5 17	· · · · · · · · · · · · · · · · · · ·	1 2	1 2  		· · · · · · · · · · · · · · · · · · ·		27 45 41 12 32 29 12 4 16	13000 13500 14500 14500 18500 14000 14500 14500 17500	35559231 5555555 55555 6 • 6	5 3 5 ••• 2	•••• ••• 99	4.6	1	2 1 1 4
54 55 57 58 60 61 62 63	91 153 34 61 49 50 72 76 *72 92	31 50 12 22 16 14 27 25 23 27	31 50 12 22 16 14 27 25 23 27	31 50 12 22 16 14 27 25 23 27	···· ···· ···· ····			· · · · · · · · · · · · · · · · · · ·	· · · · · · · · · · · · · · · · · · ·		29 41 12 20 16 11 21 13 18 19	15000 15000 15500 16000 14500 13500 12500 15000 13500 14000	5.4 5.3 5.6 5.6 5.6 5.1 5.0 5.8 5.2 5.4	2 7 1 3 6 12 5 8	104	4.6  3.7 4.3 5.0 4.1		3  1  1 2
64 65	74 75	25 25	25 25	25 23	2	•••					20 18	13000 12000	5.1 5.3	5		3.2 3.9		23

#### Table 2. - CHARACTERISTICS OF HOUSING UNITS, BY BLOCKS: 1960-Con.

				All housir	ng units	by condit	ion and p	lumbing				<u></u>	Occu	ipied hou	sing units			172370/00/02/05
				Sound			Deteri	orating			Ow	ner occupi	ed	Ren	ter occup	ied		
Blocks within census tracts	Total popu- lation	Total	Total	With all plumb- ing facil- itics	Lack- ing some or all facil- ities	Total	With all plumb- ing facil- ities	Lack some facili With flush toilet	or all	Dilap- idated	Total	Average value (dollars)	Aver- age num- ber of rooms	Total	Average con- tract rent (dollars)	Aver- age num- ber of rooms	Occu- pied by non- white	1.01 or mare per- sons per roam
66 68 69 70 71 72 73 74	15 24 93 63 68 58 87 62 58	5 8 26 29 20 33 24 28	5 8 32 24 27 19 31 24 23 31 24	5 8 32 24 27 19 23 31 28		· · · · 2 2 1 · · ·	2 2 1 	· · · · · · · · · · · · · · · · · · · ·		· · · · · · · · · · · · · · · · · · · ·	3 4 17 15 15 16 20 15 12 13	13500 14500 13500 13500 13500 12500 13000 13500	•••20 •••20 5••13 555555555555555555555555555555555	2 4 14 10 12 4 2 16 11 14	95 84 76 83 J 02 106	3.95 3.4 3.94 3.94 4.2	· · · · · · · · · · · · · · · · · · · ·	···· ···· ···· ···· ····
76 77 80 81 82 83 84 85	62 99 21 36 66 31 50 18 47 34	28 40 5 16 20 12 18 9 16	28 40 5 16 18 12 18 8 15 11	28 40 5 16 18 12 18 15 15		2 ••• 1 1	2  1 1	· · · · · · · · · · · · · · ·			18 15 3 8 5 9 6 8 9	14000 13000 16000 15000 15000 15000	5.2 6.1 5.0 5.0 5.2 5.3 5.3 5.3	10 24 8 15 7 9 3 8 2	79 82 77 83 85 80 •••	3.3 3.5 3.9 3.8 3.7 3.4 4.4	•••• ••• ••• ••• •••	1 1 1 1 1 1 1 1 1
86 87 88	28 45 42	14 17 13	14 8 13	14 8 13	•••	••• 9 •••	9 •••	•••	***		8 7 7	15500 12000 13000	5•6 4•6 4•7	6 10 5	85 76 96	3,3 4,2 4,4		1
72 2 3 4 5 7 8 9	*7001 290 55 48 55 17 19 43 27 25	2247 92 12 15 7 7 13 9 7	2216 92 11 15 7 7 13 9 7	2214 92 11 15 6 7 13 9 7	2	28 1	28	· · · · · · · · · · · · · · · · · · ·		3	1725 66 10 9 6 12 6 5	13000 11000 12000 10500 10500 11500 10500 8000 9500	5.2 4.8 5.0 4.7 4.7 4.5 4.8 4.8 4.5 4.4	494 25 6 1 1 1 2 2 2	87 106 ••• 81 •••	3.9 3.7 4.3	8 ••• ••• 3 •••	129 6 •••• 5 2 ••••
10 11 12 13 14 15 16 17 18 19	11 22 26 27 54 47 47 47 11 24 129	3 6 10 18 13 1 3 8 40	6 6 10 18 13  8 38	6 6 10 18 13  8 38		••••		· · · · · · · · · · · · · · · · · · ·			5 4 9 11 11  7 34	8500 8500 10500 9500 11500 12500	4.4 4.9 4.8 4.7  4.7 5.0	1 2  7 2  1 6	•••	4.1	• •	1 2 1 1 1 1 1 1 1 1 1 1 1 1 1 1 1 1 1 1
20 21 22 23 24 26 27 28 29	59 79 87 76 72 52 48 68 82 88	22 23 22 23 18 17 24 21 21	22 23 22 23 18 17 24 22 21	22 22 22 22 23 17 17 24 22 21		· · · · · · · · · · · · · · · · · · ·					22 21 22 21 22 12 12 14 24 20 19			2 1 1 5 3  2 2	86 •••	3.2 		*** 3 2 1 *** 1 ***
30 31 32 33 34 35 36 37 38 39	97 109 81 61 86 80 78 79 74 58	30 41 27 23 23 23 23 24 21	30 41 34 27 30 23 23 22 26 21	30 41 34 27 30 23 23 22 26 21		· · · · · · · · · · · · · · · · · · ·				····	17 18 10 8 14 15 21 20 26 9	15000 13500 15500 13000 12000 12500	5.4 4.7 5.6 5.3 5.9 5.2 5.2 5.1	24 18 16 7 2 3	66 116 83 81	3.6 3.7 3.1 3.9 4.1	1	2 *** 3 1 1 2 1
40 42 43 44 46 46 47 48 49	67 64 *60 84 73 82 93 61 64 87	24 18 26 24 25 26 29 28 23	23 18 26 24 25 26 19 28 23	24 25 26 19 28		1   10	1				8 14 16 17 23 24 24 14 15 23	13000 12500 13000 13500 13500 14000 11500 12500	4.7 5.1 5.2 5.4 5.4 5.4 4.3 5.1	4 2 9 1 1 2 13 13	80 50 44	3.8		5 1 1 1 1 1 1 1 1 1 1 1 1 2
50 51 52 54 55 56 57 58 59	77 88 81 81 50 29 85 82 72 92	24 24 24 18 9 22 24 23 25	24 24 24 18 9 22 24 23 25	24 24 18 9 22 24 23		· · · · · · · · · · · · · · · · · · ·		· · · · · · · · · · · · · · · · · · ·			23 23 22 17 8 20 22 21 22	13000 14500 12500 13000 12500 13500 13500 12500	5.3 5.5 5.4 4.9 5.1 5.0 5.4 5.2	1 1 1 1 1 2 1 2 1 2			· · · · · · · · · · · · · · · · · · ·	2 1 1 1 1 1 1 1 3
60 61	76 83	24 24	24 24			•••												1 

#### Richmond, Calif.

#### Table 2. -- CHARACTERISTICS OF HOUSING UNITS, BY BLOCKS: 1960-Con.

				All housi	ng units	by condit	ion and p	lumbing					Occi	upied hou	sing units			<del></del>
				Sound			Deteri	orating			Ow	ner occupi	ed	Ren	ter occup	ied		1.01
Blocks within census tracts	Total popu- lation	Total	Total	With all plumb- ing facil- ities	Lack- ing some or all facil- ities	Total	With all plumb- ing facil- ities	some	king or all ities No flush toilet	Dilap- idated	Total	Average value (dollars)	Aver- age num- ber of rooms	Total	Average con- tract rent (dollars)	Aver- age num- ber of rooms	Occu- pied by non- white	or morė per- sons per room
62 63 65 65 68 69 70 71	40 399 34 28 54 85 54 85 79 84 46	15 13 12 15 15 15 24 25	15 13 21 15 15 24 25	15 13 21 12 11 15 24 23 15	· · · · · · · · · · · · · · · · · · · ·	· · · · · · · · · · · · · · · · · · ·	· · · · · · · · · · · · · · · · · · ·	• •	••• ••• ••• ••• ••• •••	•••• ••• ••• ••• ••• ••• •••	10 12 10 7 12 22 21 20 11	14000 12000 13000 1500 13500 13500 13500 13500 13500	5.27 5.15 5.45 5.45 5.42 5.55 5.55 5.55 5.55 5.5	4 10 5 4 3 N N N N N N N N N N N N N N N N N N	82 76 	3 • 8 3 • 2 • • • • • •	1	2 3 1 1 3 2 4
72 73 75 76 76 77 79 80 81	49 86 73 96 100 84 88 90 65 82	165 24 26 25 29 28 25 28	16 234 25 257 25 277 28 28	16 23 24 25 26 25 27 27 25 28		2	2 3  2 1		• • • • • • • • • • • • • • • •	+ + + + + + + + + + + + + + + + + + +	13 20 24 20 20 20 20 20 20 20 20 20 20 20 20 20	11000 14000 13000 15000 14500 13000 14500 13500 13500	0 7 4 7 0 8 4 8 0 4 5 5 5 5 5 5 5 5 5 5 5 5 5 5 5 5 5 5 5	N N 4 4 1 N 6 4 N 4	*** *** ***	• • • • • • • • • • • • • • • • • • •		2 1 3 2 1 2
82 83 85 86 87 88 89 90 91	93 74 57 161 38 64 57 68 76 59	27 25 15 25 25 25 25 20 23 22 23 22	27 25 17 63 15 21 20 23 23 21	27 25 17 63 15 20 23 23 21		• •				•••• ••• ••• ••• ••• ••• •••	22 20 10 11 18 19 19 20 20	15000 14000 12500 12500 14000 14500 14500 14500 14500	5.4.9.4 5.5.5.5 5.5.5.5 5.5.5.5 5.5.	5 5 7 3 4 5 1 4 5 2	85 139 81 	4 • • • • • 5 • • 1 • • • • • • • • •		2 2 1 1 1 1
92 93 95 96 98 98 99 100 101	74 69 61 82 74 82 91 89 67 76	26 23 18 25 25 27 24 28 27	25 20 16 25 25 24 28 27	25 20 16 23 25 27 24 28 27	· · · · · · · · · · · · · · · · · · · ·	1 3	1 3 			1	21 20 19 15 21 21 21 21 21 22 18 21	14500 14000 12500 15000 13000 13000 14000 13000 11500	4500 - 10540 5555555555555555555555555555555555	5 24 2 4 4 5 6 6 2	83 ••• 95 89 67	4.0  5.0 415 3.3		2  2 1 3 3 2 
102	69 50	26 23	26 23	26 23	•••	•••	•••	•••			12 15	16000 13500	4.8 4.6	14 8	81 76	3.6 4.1	:::	3 1
73 2 3 5 6 7 8 9	3375 35 74 63 95 50 144 67 43 65	1002 8 19 18 28 16 31 15 15 15	988 19 18 28 16 31 15 15	988 8 19 18 28 16 31 15 15	•••• ••• ••• ••• ••• ••• ••• ••• ••• •	10	5	5	• • • • • • • • • • • • • • • • • • •	4	737 7 18 15 11 7 18 7 6 16	12500 12500 13000 12500 11000 11000 11500 10500 12500	5.073137021 5.54.54.54.5	248 13 13 9 12 8 9	79 •••• 75 845 73	4.0 5.0 4.7 3.9 3.2	23 •••• 1 5	106 2 2 3 1 14 3 2 1
10 11 12 14 14 16 17 18 19	57 79 155 82 52 77 69 81 57 15	18 258 28 19 21 25 4	18 25 58 26 18 21 26 14 	18 25 58 26 18 19 21 26 14		· · · · · · · · · · · · · · · · · · ·	···· ··· ··· ···			• •	16 23 45 24 17 17 18 11 10	13000 11000 12000 11500 13000 13000 12500 11500	5.00109091 555554545	2 2 2 2 2 2 2 2 2 2 2 2 2 2 2 2 2 2 2	118 ••• ••• 72	3.5  3.6 		2 3 1 1 1  6 3
20, 21 23 24 25 25 28 28 30	65 60 65 82 79 57 82 43 18 67	24 21 19 27 23 19 21 12 5 21	24 21 19 27 23 19 21 12 4 21	24 21 19 27 23 19 21 12 4 21			· · · · · · · · · · · · ·		· · · · · · · · · · · · · · · · · · ·	· · · · · · · · · · · · · · · · · · ·	15 15 24 23 17 8 5 4 1	13000 12500 12500 13000 13000 13000 13000 10500 	037387900 55545400 45404 45404	9 5 2 13 7 1 10	77 85 84 81 83 82	3.8 4.0  4.1 4.0 4.0	•••• ••• ••• 1	1 1 5 1 2 2
31 32 34 35 36 37 38 39 40	96 44 75 75 63 63 81 19 27	26 10 27 23 15 18 28 4 8	26 10 27 23 22 15 18 22 ***	26 10 27 23 22 15 18 22  8		• • • • • • • • • • • • • • • • 6 • • •	· · · · · · · · · · · · · · · · · · ·	· · · · · · · · · · · · · · · ·	•••• ••• ••• ••• ••• •••	•••• ••• ••• ••• ••• ••• •••	13 9 26 23 19 12 15 11 3	11500 12500 13000 12500 12500 12500 12000 11000	5.1 4.9 5.1 4.9 5.3 9 4.9 	13 1 1 2 3 2 17 5	75   54  81	4.3 •••• 2.6 4.2	1	1 3 1 3 1 6 •••
41 42 43	72 65 65	24 19 24	24 19 23	24 19 23	•••	1		•••	•••	•••	12 18 18	11500 13000 12000	4•3 4•8 4•9	12 5	73 71	3.4 3.0	1	2 3 1

#### Table 2. -- CHARACTERISTICS OF HOUSING UNITS, BY BLOCKS: 1960-Con.

<u> </u>		2000 - Taylor		All housin	g units	y condit	ion and pl	umbing					Occu	pied hou	sing units			- Care-10 (2003).
				Sound			Deterio				Ow	ner occupi	ed	Ren	ter occup	ed	]	1.01
Blocks within census tracts	Total popu- lation	Total	Total	With all plumb- ing facil- ities	Lack- ing some or all facil- ities	Total	With all plumb- ing facil- ities	Lack some facili With flush toilet	or all	Dílap- ídated	Total	Average value (dollars)	Aver- age num- ber of rooms	Total	Average con- tract rent (dollars)	Aver- age num- ber of rooms	Occu- pied by non- white	or mare per- sons per roam
44 45 47 48 49 50	91 112 80 91 87 51 66	24 35 24 26 20 18 17	24 35 24 26 20 18 13	24 35 24 26 20 18 13	· · · · · · · · · · · · ·				•••		20 21 22 22 17 11	14000 13000 13000 12500 12500 12500 12500	5.7 5.3 5.6 5.4 5.1 5.5 5.5	4 13 2 4 3 7 6	69  77 66	3.7  4.4 3.3	1  2  3	2 4 2 5 **1
74 2 3 5 6 7 8 9	*4207 83 74 71 60 83 75 82 64 64	1555 26 24 25 15 30 24 25 26 25 26 23	1491 26 24 25 15 28 28 28 24 25 26 23	1486 26 24 25 28 28 25 28 24 25 28 24 25 28 24 25 28 23	5	60  1	58  1	2		4	1050 20 23 13 21 13 28 24 23 11	15000 15000 14500 13000 12500 12500 13000 11500 9500 11500	44400000000000000000000000000000000000	471 6 1 4 2 2 2 15 9	146	3.7 4.8   3.9 3.8	B 1  1	50 1 2 2 *** 1 2 ***
10 11 12 13 14 15 16 17 18 19	28 82 108 48 60 49 81 73 113 78	25 32 16 19 18 28 26 41	25 32 16 19 18 28 26 41	10 25 32 16 19 18 28 26 41 26			· · · · · · · · · · · · · · · · · · ·			· · · · · · · · · · · · · · · · · · ·	3 18 28 16 17 20 20 13 24	11500 11500 14500 16500 15500 12500 13000 13500	5.2 5.2 5.2 5.9 5.6 5.3 5.1 5.2 5.7	7 6 2 1 8 5 26	213 ••• 73 77 78	5.1 4.5  3.3 3.4 3.7		*** 3 1 1 1 1 1 1 1 4 2
20 21 22 23 24 25 26 27 28 29	112 114 104 105 144 138 135	41 43 35 36 36 50 49	41 43 34 35 36 50 49 49	27 41 34 33 36 50 49 49 54	2		· · · · · · · · · · · · · · · · · · ·				24 24 27 31 34 34 45 46 39 51	18000 17000 18500 16500 15500 15000 14500	5.9 5.7 5.6 5.4 5.4 5.4	4 17 15 2 5 2 8 3 8 3	63 81 •••	3,2 4,0 3,8 4,4	···· 2 ··· 1	···· ···· ···· ···· ···· ···· ···· ···· ···· ···· ···· ···· ····
30 31 32 34 34 35 36 38 38 39	60 56 47 56 56 57 72 70	21 22 21 22 24 33 34	21 22 20 21 22 24 33 34	21 22 20 21 22 24 33 34							19	14000 15000 16500 15000 15000 17000 17000 17500	5.5 5.4 5.8 5.3 5.2 5.2 5.9 5.1 5.1		83 7 83	3.6		···· ··· ··· ··· ··· ···
40 41 42 43 44 48 48 50 51	49 20 33 *68 56 56	5 20 7 2 1 2 3 26 3 26 7 3 5 20	20 6 4 6 23 26 26 26 26 26 26 26	20 6 23 26 32 26		5		2				15000 13000 13000 18000 17500 15500	5.8 5.4 5.4 5.8 5.8 5.3 5.3 5.4 5.3		5 59 2 59 2 84 2 71 2 82	2.5 2.5 4.0 3.5 4.0		
52 • • • 53 • • 54 • • 55 • • 56 • • 57 • • 58 • • 59 • • 60 • • 63 • •	11 3 5 4 3 3 3 4 2	7 42 0 11 5 2 8 1 5 5 9 1 4 1	2 39 5 14 1 20 0 20 5 16 9 4 9 14	39 14 20 20 16 16 14 14 13								3 13500 5 1150 5 1600 9 1500 2	5 - 2 4 - 7 5 - 4 - 5 4 - 8 5 - 3 5 - 8 		7     200       5     8!       7     8!       7     8!       7     8!       0     6!	3.6 3.6 3.6 3.6 3.6 3.6 3.6 3.6 3.6 3.6	5 5 5	3
64 65		9 1	7	- n		-	1						1					
75 1 2 3 4 5 7 8 9	• 3 • 44 • 7 • 5	5 1 8 1 7 1 3 2 2 1 8 1 8 1 8 1 8 2 7 8	2 1 3 1 5 1 3 2 8 1 7 1 2	2 12 3 12 5 19 2 22 7 1 6 10 1 2 • • •	2 · · · · · · · · · · · · · · · · · · ·							5 1650 3 1350 4 1300 9 1200 6 1200 6 1200 6 1100 9 1250	0 5.4 0 5.6 0 5.2 0 5.1 0 5.1 0 5.1 0 5.1 0 5.1		7 7 • • • • • • • • • • • • • • • • • •		9 · • • · • ·	
10 11 12. 13. 14.	••	37 43 22	4 1 5 1 7	7		• ••	3	2		:  ::	1	5 1050 9 1100 1 950 5 1250 0 1250	0 5.0 0 5.5 0 4.6	5	7 7 4 •• 3 •• 2 •• 9 7	:  ::	: :	

#### Richmond, Calif.

ı

#### Table 2. -- CHARACTERISTICS OF HOUSING UNITS, BY BLOCKS: 1960-Con.

-	T			All housir	ng units	by condit	ion and p	lumbing					Осси	upied hou	sing units	<del></del>		
				Sound			Deteri	orating			Ow	ner occupi	ed	Ren	ter occup	ied		1.01
Blocks within census tracts	Total popu- lation	Total	Total	With all plumb- ing	Lack- ing some or all	Total	With all plumb-	Laci some facil	or all	Dilap- idated	Total	Average value	Aver- age num- ber	Total	Average con- tract	Aver- age num- ber	Occu- pied by non-	or more per- sons
				facil- ities	facil- ities		ing facil- ities	With flush toilet	No flush toilet			(dollars)	of rooms		rent (dollars)	of rooms	white	per room
15 16 17 19 20 21 22 23 24	52 73 69 47 53 103 80 115 111 108	15 24 24 26 24 16 88 24 44 44	15 23 24 19 16 32 28 48 44 43	1534962884 1962884 198444 198444		3 2 4 1 1	3 2 4 1		· · · · · · · · · · · · · · · · · · ·	     	13 13 10 12 24 17 28 25 23	12500 11500 11500 11500 11500 10500 10500 9500 10500	2305 5555 55482267 44	2 12 11 20 4 12 12 12 12 12 12 12 12 12 12 12 12 12	68 90 76 135 82 87 66 70	3.6 4.6 3.6 5.6 3.6 5.6 3.6 5 4.9 0 4.5 4.5	2	1 1 • 15 2 2 1 5 4
25 26 27 30 31 33 34 35	142 116 38 20 65 105 103 90	441 11 26 37 39 39	43 41 10 5 16 23 34 40 38	42 410 5 16 23 40 38 38	1	1 1 1 1 1 1 3 1	1 1 1 ••• ••• 1 3		· · · · · · · · · · · · · · · · · · ·	••••	26 22 7 3 6 13 15 13 16	11000 10500  10500 10500 10500 10500 11000 12500	5.20 5.5 4.8 4.8 5.7 5.1	18 18 4 3 10 20 22 22	71 70  67 71 71 68 64	4.29 3.99 4.52 4.52 4.50 3. 3.	2	4 2 1 4 3 3 1
36 37 39 40 41 42 43 43	57 75 46 71 133 78 87 57 •••	2274345 2243529034	21 16 24 20 18 5 18 9	21 16 24 20 18 5 18 9		1 11 13 27 20 9 11	1 9  27 20 9 11 	2			12 6 15 6 10 13	12000 10500 10000 9000 10000 9500 10500 8000	5.07 5.85 4.55 5.26 4.7 4.7	8 14 18 16 40 19 18 7	66 60 71 118 60 67 66 67	4.5 4.2 4.4 3.7 4.2 4.1 3.7 	3	2 *** 2 4 2 ***
46 47 48 49 50	15 55 83 41 15	7 27 30 15 6	2 4 13 10 6	2 4 13 10 6	••• ••• ••• •••	4 23 16 5	4 23 16 5	••• ••• •••	•••• ••• •••	1  	2 8 1 7 1	9000 11500	4.4 5.7	4 17 26 5	51 72 67 75	3.1 4.1 3.5 2.2	• • • • • • • • • • •	1 6 2 1
76 2 3 4 7 10 11 12 13	*6176 11 166 132 145 122 88 118 121 109	1931 31 31 47 22 26 31 26	1453 19 24 26 7 11 12 22 20	1420 18 24 24 7 11 12 20	33	384 ••• 5 11 15 15 12 9 6	351 ••• 5 11 15 15 12 9 6	33	· · · · · · · · · · · · · · · · · · ·	94 4 10 1	908 26 21 15 18 17 15 23 16	10000 10500 10500 10000 8000 9500 11000 10000	5.2 5.1 5.2 5.1 5.4 5.4 5.3	937 5 10 27 4 9 11 8	69 81 58 65 74 71 59	3.8 4.0 4.4 3.2 4.8 4.6 4.4 4.7	853 29 29 32 22 21 22 31 15	317 14 12 8 4 6 5
14 15 18 20 21 22 23 26	88 34 29 10 44 17 99 178 44 204	25 85 53 13 7 39 11 55	6	14 3 11 6 30 34 9	1	10 3 2 2 29	10 3  2 2 29	· · · · · · · · · · · · · · · ·	· · · · · · · · · · · · · · · · · · ·	1 21 1 1 1 1 2 1 2 1 2 7	13 5 ••• 9 4 21 26 34	10000 10500 9000 9500 8500 9500 9500	5.0 5.0 5.0 5.0 5.0 5.0 5.0 5.0 5.0 5.0	12 7 4 2 9 13 3 20	62 144  61 71 	4.0 3.6  4.1 4.8 3.9	13 2 3  3 11 26 6 41	642 231 1322 1221
27 29 31 32 34 35 35 36 37	32 122 144 96 22 30 13 30 33 116	9 37 31 21 6 7 4 9 11 36	5 34 29 19 3 7 9 9 55	5 34 29 19 3 7 • • 9 9 35		7 2 2 2 2 2 2 2 2 2 2 2 2 2 2 2 2 2 2 2	3 2 2 2 1  2 1	2	· · · · · · · · · · · · · · · · · · ·	1   	6 17 21 16 3 2 ••• 2 7 19	10000 7500 8000 8500 ••• ••• 8000 8000	5.7 4.7 5.1 4.8  4.6 5.2	3 18 10 4 2 5  7 2 16	65 65 57 55 73	3.9 4.6 3.8 4.5 4.8	8 25 24 13 1 5 9 4 30	12 12 3 1 3 3
38 42 44 45 45 46 47 48 49 50	36 148 93 84 122 94 51 75 57 23	16 432 40 50 322 24 35 24 5	16 42 31 34 32 21 29 23 5	16 42 31 34 32 21 29 23 5		1 1 3 4 ••• 3 2 1	1 1 3 4 ••• 3 2 1	· · · · · · · · · · · · · · · · · · ·		3	11 22 16 15 19 25 13 15 16	9000 11500 13000 13500 12500 12500 12500 11500	286358781	4 20 25 27 7 10 16 8 4	66 64 55 69 80 55 70 73	4.4 4.0 3.4 3.6 4.3 3.8 4.1 4.5	11 21 7  9 1 	1 7 5 ••• 2 •••
51 52 55 56 57 58 59 60 61	**43 44 90 79 **88 59 **51 24 102 113	17 34 32 31 29 20 11 51 46	29 26 15 8 51	15 34 37 32 29 24 15 8 51 41	2	2 4 2 3 4 2	2 4 2 3 4 2			*** 8 *** 1 1	12 1 17 16 12 12 3 2 12 12	12000 11500 12500 11500 9500  12000 9000	5.7 4.8 5.5 6.8 4.9 0 5.3	5 26 27 14 17 15 6 38 32	56 65	4.2 2.9 4.2 3.7 4.4 3.7 5.2 3.6	1  2  2 3	3 3 1 1 2 1 

## Table 2.—CHARACTERISTICS OF HOUSING UNITS, BY BLOCKS: 1960—Con.

["Total population" contains no persons in group quarters unless preceded by asterisk: one asterisk (\*) denotes less than 10 percent; two asterisks (\*\*), 10 percent or more]

<u> </u>				All housi	ng units	by condit	ion and p	lumbing				<u> </u>	Occ	upied hou	sing units	<u></u>		
Blocks				Sound			Deteri	orating			Ov	vner occupi	ed	Rer	ter occup	ied		1.01
within census tracts	Total popu- lation	Total	Total	With all plumb- ing facil- ities	Lack- ing some or all facil- itics	Total	With all plumb- ing facil- ities	some	king or all ities No flush toilet	Dilap- idated	Total	Average value (dollars)	Aver- age num- ber of rooms	Total	Average con- tract rent (dollars)	Aver- age num- ber of rooms	Occu- pied by non- white	or more per- sons per room
62 64 65 68 68 69 70 71	44 155 95 115 122 61 69 112 47 24	16 53 29 54 30 28 19 25 15 6	16 53 29 23 19 13 4 8 9	16 40 28 23 19 13 4 7 9	13 1   1	31 9 12 35 15 3	10 9 12 15 7 2	21		2 3 12 3 3	7 14 21 17 13 10 8 9 5	11500 11000 9000 8500 9500 12000 6000 4500	5.4 5.2 4.9 5.0 5.3 4.5 6.0 5.1 4.4	8 34 7 34 15 16 10 16 10 2	136 57 56 51 57 52 39 60 57	550502949 34245249 34245249	8 19 13 42 13 13 13 13 13 13 13 12 12	4 10 6 3 9 3 6 7 3 1
72 73 75 76 76 77 78 79 80 81	75 334 79 49 10 39 44 107 85 90	24 96 15 11 14 30 18 21	16 96 4 2 ••• 8 13 18 12 7	16 95 4 2 ••• 8 13 18 12 7	1 ••• ••• •••	7 11 7 2 10 5 14	7 9 7 2 10 5 14	2		1 2 1 1 2 1 	15 2 13 7 ••• 30 13 15	10000 8500 8500 10500 11000 9000	5 • • 5 5 • 5 • • 5 • • 5 • • 5 • • • 4 5 5 • • • 4 5 • • • 4 5 • • 5 •	9 93 2 4  5 11 10 5 6	60 41 ••• 56 50 65 59 63	49 · · · 43 • · · · · 43 • · · · · · 43 • · · · · · · · 43 • · · · · · · · · · · · · · · · · · · ·	15 16 12 6 ••• 7 23 17 16	27 27 4 3 • • 2 2 4 5 5
82 83 86 86 87 88 89	71 140 100 59 90 18 29 40	2255 2819 71 13	13 17 12 18 13 8 7 12	12 17 10 18 11 8 7 12	1 2  	9 18 19 7 18 1 1	9 11 18 7 18 1	7 1 ••• •••		4 3 	10 18 9 7 15 7 6 10	11500 9500 9000 8000 8500 10000 10000	4.6939 4.939 4.91 5.4	10 17 18 19 13 2 1 3	61 54 52 50 55	4.3 3.3 3.7 3.2 4.5	15 34 14 10 3 4	5 8 5 5
77 3 4 5 6 7 8 9 10 11	*6245 38 29 1 1 5 15 15 14 53 47	2681 16 13 1 20 12 29 45	2074 16 13  20 12 28 6	1820 16 13  3 12 28 6	254  17	507   1 39	144	362	1	100	986 3 10   2 1	7000	- 4.7 5.0 	1366 13 3  15 11 25 36	54 62  34 45 35	2.9 3.4  1.0 2.9 3.0 1.3	256  1 	246 2 *** *** *** 3 2
12 13 14 15 16 18 20 21 22	77 43 46 85 18 101 237 312 137 113	98 36 35 77 62 68 99 44 58	68 30 35 13 68 92 34	7 2 11 7 2 *** 68 92 26 26	61 28 24 1  8 5	1 6 65 3 69 7 6 25	1 2 4 3 1 5 5 5	4 61 68 2		29  1  4 2	1 3 67 2 2 88 86 12 12	14500 8000 4000 8000 8000 8500	4.7 6.1 4.1 4.1 4.9 5.6	60 22 19 34 58 11 30 35	41 43 42 42 23 51 48 45	1.5 1.8 1.7 1.4 1.5 3.8 3.4 2.4	14 3 34 4 5 10 22	2 3 7  8 14 12 8
23 24 25 27 29 30 31 32 33	89 126 72 20 11 7 54 20 64	32 30 34 6 33 45	22 30 31 4 ••• 33 3 44	20 19 10 31 4  27 3 33	2 11  6 	7 38 20 3 2  43 1	7 4 2 3 2 	34 18  39 1		3	11 8 8 1 ••• 3	8000 11000 10500 12500   	5.4 6.6 6.1 5.4  4.6	20 51 19 26 5  29 16 33	60 42 40 89  51 50 46	4.0 2.1 1.7 3.3 6.2  2.4 1.7 2.1	7 34 3 2	3 4 3  2 1
34 35 37 38 40 41 42 43 44	78 124 93 98 3 89 77 98 98 **102	44 99 50 40 2 31 27 34 38 35	24 50 34 21 24 23 29 36	24 30 18 24 23 29 36 35	20 4 3	20 28 4 9 ••• 4 3 4 2	1 3 6 • • • 4 3 4 2 • • •	19 27 1 3		21 12 10 ••• 3 1 1	11 3 12 12 11 15 19 19 18	10500 9500 9500 11000 9000 11500 12500	6.2 4.8 4.8 5.2 5.1 4.9 5.2	24 73 24 ••• 20 12 14 18 17	46 48 49 - 63 - 65 75 67 66 72	2.9 2.1 2.5 3.5 3.5 4.0 3.8 3.9 4.5	1 4 ••• •••	3 2 2 3 2 2 3 3 4 1
45 46 48 49 50 53 54 56	83 139 76 97 34 64 121 *131 147 94	37 85 36 41 8 29 53 47 35 37	36 53 32 41 8 23 48 44 23 32	35 53 41 8 23 33 37 26 23	1 ••• 15 7 •••	32 1 ••• 5 3 9 4	8 1 ••• 5 5 3 9	24 • • • • • • • • • • • •		1 3  1 	13 15 12 3 10 17 17 16 16	12500 10000 10500 *** 8500 9500 9500 9500 8500	5.2 5.5 4.9 5.1 5.5 5.5 5.6 5.0	21 57 20 28 5 19 30 27 18 21	68 52 647 709 53 56 72 42	3.7 2.6 4.2 3.5 6.4 3.7 3.4 3.2 4.8 2.3	1 1 1 1 1 1 1 5 8	6  1  6 7 6
57 58 59 61 62 63 64 65	106 147 120 225 105 484 48 484	33 111 38 65 29 131 17 13	31 109 34 65 28 131 15 12	29 109 34 65 28 131 15 12	2	2 1 4  1 2 1	1 4  1  2 1	1 ••• ••• •••		1	24 22 30 65 ••• 65 9 8	9500 10000 4500 4000 4000 8500 9500	5.0 4.9 3.9 4.2 4.2 5.4 5.1	8 38 8 ••• 64 8 5	52 64 56 65 69 56 62	3.8 1.6 3.8 4.0 4.3 4.6 3.6	11 11 6 ••• 4 6 3 6	5 6 10 7 29 1 3

....

#### Richmond, Calif.

#### Table 2. - CHARACTERISTICS OF HOUSING UNITS, BY BLOCKS: 1960-Con.

			<u></u>	All housin	ng units	by condit	ion and p	lumbing					Occi	upied hou	sing units			
				Sound			Deteri	orating			0,	ner occupi	ed	Ren	ter occup	ied		1.01
Blocks within census tracts	Total popu- lation	Total	Total	With all plumb- ing facil- ities	Lack- ing some or all facil- ities	Total	With all plumb- ing facil- ities	Lac some facil With flush toilet	or all	Dilap- idated	Total	Average value (dollars)	Aver- age num- ber of rooms	Total	Average con- tract rent (dollars)	Aver- age num- ber of rooms	Occu- pied by non- white	or more per- sons per room
66 70 71 73 73 75 75 76 77	45 80 65 28 45 21 47 52 40 **50	13 28 18 14 12 8 18 21 17	13 20 13 11 7 14 18 17 15	13 20 13 11 7 14 17 17 15	· · · · · · · · · · · · · · · · · · ·	8 4 1 1 1 4 3 •••	8 4 1 1 4 3	· · · · · · · · · · · · · · · ·		1  	97948271146 1146	8000 9000 9000 11500 10500 11000	4.6 5.4 5.5 5.5 5.1 5.5 5.0 5.0	4 21 9 10 4 6 7 10 13 10	59 64 58 74 64 64 68 64	3.8 4.8 3.7 4.3 4.1 4.1 3.8 4.3	4 52 •••• •••	2 4 2 1 2 1 1 2 1 2
78 79 80 81 82 83 83 88 89 89	21 67 23 20 35 16 14 267 285	10 22 10 6 12 5 73 83	10 22 9 6 9 5 5 73 83	6 22 9 6 9 5 5 7 3 82	4	1 3 •••	1  	· · · · · · · · · · · · · · · ·		· · · · · · · · · · · · · · · ·	4 1 2 4 5 2 2 7 8 7 8	4000 4000	4.2 4.1 4.1	4 21 8 2 7 3 2	78 76 64	3.9 3.5 5.0	· · · · · · · · · · · · · · ·	1 2  1 13 10
78 4 5 12 12 14 16 19 20	*2486 **131 3 29 125 2 3 29 14	1005 34 4 8 46 1 2 11 7	691 34  1 46  11 7	653 29  1 46  11 7	38 5 	263 6	155	108		51  1 	384 3  6 27  8 5	14500 9000 16000 15500	5.4 4.8 5.0 5.3 5.4	558 31 2 19	59 122  92 	3.4 4.3 3.9	29 1 • • • • • • •	81 3 5
21 22 23 25 25 26 28 29 30	6 31 9 22 4 14 38 3 23 23 28	2 10 4 10 7 4 9 20 10 8	10 6 6 ••• 2 •••	6  6  2  10 8	4 • • • • • • • • • • • • • • •	4 1 7	411	· · · · · · · · · · · · · · · ·	· · · · · · · · · · · · · · · · · · ·	· · · · · · · · · · · · · · · · · · ·	7.21.5.66	21000  7000 15000 14000	4.9  5.2 5.8 6.2	3 8 8 4 4 4 4 4 4 4 4 4 4 4 4 4 4 4 4 4	88 ••• •••	3.9		1 1 1 1
32 33 35 36 38 39 40 41 42	6 7 17 26 24 24 67 22 99	1 2 6 2 11 8 11 22 6 3	6 6 4 9 15 3	•••• 6 4 9 15 3 14	2	5 1 4 7 47	 .5 1  4 6 17	1 30		3 2 3 2	5 7 1 4 1	16500	6.0 5.0 5.1	6 1 9 16 11 53	61 61 64 37 44	3.5 3.4 4.0 3.2 2.6		2  1 3
43 44 46 47 48 50 51 53	37 76 67 77 17 24 5 22 18 2	13 29 21 34 8 3 8 14 1	10 8 21 20 4 6  5 10	10 8 21 20 4 6 ••• 5 10		3 18 10 4 2  3 2	3 18 10 4 2			3 4 2	6 4 10 9 2 7  3 7 	9000 8000 11000 9000  9500	4.7 5.2 5.3 5.3 4.9	7 240 20 6 1 	65 54 67 57 ••• 66 •••	4.6 3.3 4.5 3.4 4.3  4.4	1 3 2  1	2 5 4 ••• •••
54 57 59 60 62 71 76 77	14 91 54 161 20 87 66 5 45 91	6 36 35 78 8 71 27 24 27	6 36 22 34 6 15 19 21 16	6 36 22 23 6 10 19 ••• 14 16	11 5 7	13 35 44 8 •••	3 15 1 5 4	10 20 1 39 4		9 12	5 14 4 11 5 6 9 ••• 3 9	10500 8500 12000 10500 	4.6 6.1 4.4 6.0 5.5 6.9  5.9	1 20 26 53 49 18 20 17	63 53 47 58 56 55 69	4.1 2.7 2.5 2.2 2.7 3.0 4.6	3 11 2 1	4 3 10 ••• 2
78 80 81 82 83 84 85 85 86 86	68 47 8 15 18 47 47 70 45 50	24 20 3 4 5 20 16 26 15 16	22 20 ••• 5 20 16 26 15 15	18 20 ••• 5 20 16 26 15 15	4	2	2				7 10 5 12 14 22 14 14	10000 28000 29000 22000 20000 17000 11500	5.9 5.4 5.2 5.7 5.4 5.7 5.9 6.0	15 7 ••• 7 2 4 1 6	62 51 91	4.1 3.3  3.9  5.2	5 ••• 1 •••	32
88 89 90 91 92 93 94	48 12 10 14 39 10 28	16 4 4 14 14 9	16 ••• 5 •••	16 ••• ••• 5 •••		•••• ••• 8 •••	  8 			···· ··· 1	14 ••• 4 ••	9500	5.6   4.6	2	61 •••	4.1 		1 1 1

#### Table 2. -- CHARACTERISTICS OF HOUSING UNITS, BY BLOCKS: 1960-Con.

<u> </u>				All housir	g units	by condit	ion and p	lumbing		i			Occu	pied hou	sing units			
				Sound		·····	Deterio	orating			Ow	ner occupie	d	Ren	ter occupi	ied		1.01
Blocks within census tracts	Total popu- lation	Total	Total	With all plumb- ing facil- ities	Lack- ing some or all facil- ities	Total	With all plumb- ing facil- ities	Lack some facil With flush	orall	Dilap- idated	Total	Average value (dollars)	Aver- age num- ber of rooms	Total	Average con- tract rent (dollars)	Aver- age num- ber of rooms	Occu- pied by non- white	or more per- sons per room
95 96 97 98 100	9 15 17 14 18	. 4		· · · · · · · · · ·		•••		toilet	toilet	•••		  	•••	••••	••••	•••		•••
102 105	28 4 *5367	10 1 1557	3 ••• 1452	3 ••• 1427	25	93	88	••• •••	••••	7 ••• 12	2 ••• 839	11500	5.0	605	21 ••• 66	3.0	5 ••• 773	2 ••• 302
1 2 6 7 8 10 11 12 13	21 149 1 15 7 7 18 58	9 44 1 2 4 7 2 22 18	5 44 ••• 5 ••• 21 18	5 44 ••• 5 ••• 6	15	2  2  1	2  2 			2	4 25  3  4 6	11000  9000	4.8   5.8	4 18 1 1 1 8 12	73  35 53	3.6  2.0 3.2	2 7 ••• 1 •••	1 8 5
14 15 16 18 19 21 22 23	61 50 99 41 59 28 45 31 50 62	11	7 25 12 13 9 12 9 12	15 7 25 12 13 9 12 9 12 9		1 6 2 4 2  2 2 2 1	22	· · · · · · · · · · · · · · · · · · ·		· · · · · · · · · · · · · · · · · · ·	12 7 9 10 7 10 7 10 7	12000 9500 10500 12000	4.90 5.64 5.1 5.1 5.1 5.5 4.8	4 5 18 4 5 2 4 7 8	66 •••	3.8 3.3 4.2  3.4 3.9	6 8 13 9 12 1 4 1 2 10	2 8 1 5 •••2 3
24 25 26 28 30 31 32 33	78 67 70 65 84 88	18 12 19 18 19 20 21 27	18 11 18 19 20 21 27	18 11 18 17 19 20 21 27	· · · · · · · · · · · · · · · · · · ·		1 1 			· · · · · · · · · · · · · · · · · · ·	12 8 15 17 15 15 13 10	11000 11000 13500 13000 11500 12500 12500	4.5 5.3 5.3 5.5 5.7 5.8 5.8 5.8 5.8 5.8 5.8 5.8 5.8	13 7 4 1 5 7 13	64 ••• ••• 81 77	3.9 4.7  3.8 3.7 4.0 3.8	8 7 5 10 14 12 6 16 12 8	7 •••2 5 3 3 5 6 2 6
35 36 37 38 39 40 41 42 43 44	130 *81 73 49 63 80 97 97	32 21 18 13 20 27 27 27	32 21 18 13 18 27 27 28	32 21 18 13 18 27 27 27 28		2	2				2 12 15 16 12 14 21 18	12500 12000 12500 12000 11000 12000	5.6 5.5 5.5 4.7 4.8 5.1 5.1	10 19 5 1 6 6 9 28 18	76 86 71 87 59 40		7 9 13 11 9 10 9 9 4 3	7 3 6 2 4 1 5 7 3
45 46 48 50 51 52 53 54 55	93 41 54 90 50 67 75 67	5 29 15 19 22 11 19 11 19 18 7 22	26 14 2 2 16 22 16 16 22 14 14 14 15 19	26 14 16 22 11 14 15 18		2 1 3  5 3 2 2	1 3  3 2 2	2			12 12 16 14 8 4 14 14	11000 10500 11000 11500 11500 11500 12500	4.5 4.9 4.4 5.1 5.5 4.8 5.1 4.8 5.1 4.9	26 16 3 2 7 7 2 9 4 4 5 9	65 *** 75 66 ***	4.2	14	•••
56 57 58 60 62 62 63 64 65	41 94 22 31 70 82		5 9 2 22 2 22 1 10 5 16 3 1 <sup>1</sup>	23 22 22 10 16 14 14		5	5				10 8 7 16 12	10500 9000 11000 9500 9500 10500 12500	4•8 4•9 5•7		46 63 73	4.3	16 10 7 14 14	8 2 5 6 5
66 67 68 70 71 73 75 76	85 77 77 99 • 99 • 99 • 99 • 99 • 99 • 3	5 20 8 2 6 2 2 1 2 1 4 1 1 2 8 1	5 20 5 20 2 20 2 20 2 10 6 10 1 2 2 11 6 10 1 2 1 2	25 27 20 20 20 20 20 20 20 20 20 20 20 20 20							16 13 16 14 14	5 10500 5 14000 6 13500 8 12500 4 12000 7 13500 9 10000	5.0 4.8 4.8 4.9 5.2 5.2 4.9		44 69 5 71 81	3.7 3.8 4.0 5.0	2 17 13 5 11 19 4	7 3 7 5 1 3 1
77., 78., 79., 80., 81., 82., 83., 84., 85.,	5 2 1 2	3 1 7 1 8	9 1 1 2 · · · 6 1 2 2 · ·	6 1 2	3 · · · · · · · · · · · · · · · · · · ·							9500 10500 11000	4.3 4.2 4.6		78	4.3	4 6 15	1 1  1 9

#### Richmond, Calif.

#### Table 2. -- CHARACTERISTICS OF HOUSING UNITS, BY BLOCKS: 1960-Con.

*************				All housir	ng units	by condit	ion and p	lumbing				· · · · ·	Occi	pied hou	sing units			
811.	-			Sound			Deteri	orating			Ow	ner occupi	ed	Ren	ter occup	ied		1.01
Blocks within census tracts	Total popu- lation	Total	Total	With all plumb- ing facil- itics	Lack- ing some or all facil- ities	Total	With all plumb- ing facil- ities	Lac some facil With flush	or all	Dilap- ida ted	Total	Average value (dollars)	Aver- age num- ber of rooms	Total	Average con- tract rent (dollars)	Aver- age num- ber of	Occu- pied by non- white	or more per- sons per room
				tties	Tues		Ities	toilet	toilet				rooms			rooms		
86 87 89 90 91 93 93 94	51 43 20 63 24 37 42 36 55 37	17 7 6 16 4 11 15 11 15	15 5 6 16 11 15 11 15	15 5 16 11 15 10 15	1	22	2		· · · · · · · · · · · · · · · · · · · ·		14 7 42 • • 6 2 8 9 9	11500 11500  15000 13500 12000	4.7 5.4 4.8 5.9 5.1	2 1 14 12 2 6 1	79 79 67 85	4.0	11 55 15 42 79 3	2 3 1 6  1 1 2 2
96 97 98 100 101 103 105 105	43 86 16 100 55 4 26 20 20	1534 24 14 1985	15 23 24 12  9 8 3	15 23 24 12  4 8 3		···· 1 ···· 2	1	· · · · · · · · · · · · · · · · · · ·	· · · · · · · · · · · · · · · · · · ·	1	6 12 15 9 ••• 3 4 4	14000 13000 10500 10000	4.2 5.0 4.9 5.4	8 11  3  6 	85 84 85  50	4.0 3.6 4.3 3.5	4 19 13 6 ••• 2 4 4	1 7 10 2  1 2 2
107 108 109 110 111	50 11 16 26	9 4 12 5	2 ••• 12 5	2 ••• 8 12 5	• • • • • • • • • • • •	7	7	• • • • • • • • • • • • •	• • • • • • • • • •	•••	5 • • 2 4 5	10500  11500	4•4 ••• 4•4	4 ••• 1 •••	• • • • • • • • •	• • • • • • • • • • • •	9 3 4 5	8 ••• 1 2
80 5 8 9 10 12 13	*2851 22 54 48 103 39 *197 161 284 240	703 62 122 11 45 41 72 47	593 111 2 3 7 40 36 72 47	592 11 2 3 7 40 36 72 47	1	95 6 10 19 3 5	94 6 10 19 3 5 	1	••••	15  1 2 	267 3 84 9 7 6	10500 9500 11500 9500	5.0 4 5.8 5.8 5.8 4.1 6.0	424 3 10 4 7 1 38 34 70 47	53 70 67 52 48 49 53	4.3 4.0 4.4 4.4 4.1 4.1 4.4 4.4	417 6 12 9 20 7 29 7 7 7 17	197 1 5 3 1 17 11 16 23
14 15 18 20 21 23 24	684 11 44 27 39 38 61 22 26 12	158 4 9 8 11 16 8 7 2	151 *** 8 8 11 16 7 2 ***	151 ••• 8 10 16 7 2 •••	1	7 2 1 5	7	••••		···· ··· ···	17 ••6 5 8 7 9 7 3	11000 12500 12500 12500 11500 9500	5 • 9 9 9 8 6 • • • • • • • • • • • • • • • • • •	138 3 4  6 	48 ••• 75	4.3	63 9 8 7 10 14 3 6	57 3 3 2 4 2 1
28 31 38 39 40 42 43 44	10 2 9 16 27 18 27 47 60 58	2 1 3 6 9 9 20 19	2	•••• ••• 5 2 6 8 177 19		···· ···· ····	···· ··· ··· ··· ··· ··· ··· ··· ··· ·	···· ···	· · · · · · · · · · · · · · · · · · ·	· · · · · · · · · · · · · · · · · · ·	••• ••• 4 8 6 15 13	9500 12000 10500	5544 544	· · · · · · · ·	  57 74	4.0 3.8	6 4 7 20 19	···· 2 2 1 3 3 1
45 50 51 52 53 55 55 56 57	65 74 45 61 79 64 17 5 17	18 17 12 17 20 16 2 5 1 7	18 17 7 19 15  3	18 17 17 19 15  3		···· 5 ··· 1 1 ··· 2 ···2	5  1 1  2			•••• ••• ••• •••	15 15 15 18 16 ••• 2	11500 9500 10000 11000 10500	5.0 4.7 4.7 4.7 4.8	3 2 2 2  3  3		· · · · · · · · · · · · · · · · · · ·	16 15 11 17 20 16 5	24 32 54 •••
58 59 60 64 82	5 7 17 3	2 2 1 5 2		· · · · · · · · · · · · · · · · · · ·	•••	··· 2	···· ··· 2 ···	•••	• • • • • • • • • •	···· ··· 3	•••	• • • • • • • • • •	•••	••• 5	52	 3.4	3	2
B1 1 9 10 11 12 13 14 15	*4826 3 26 51 52 31 65 8 *265 50	1500 1 220 21 10 21 7 101	1394  20 21 10 21 7 101 16	1344 12 20 21 10 21 7 101	50	75	61	14	· · · · · · · · · · · · · · · · · · ·	31	924 ••• 9 6 2 16 3 58 16	12000 12500 16000 13000 13000 15500	4.9 3.5 4.9 5.1 5.6	523 12 11 14 8 5 2 43	68 73 77 73 78 78 78 78 78	3.4 3.0 3.0 3.9 4.3 4.2 3.3	521	230 1 2 1 1  4
16 17 18 19	92 99 33 3	28 35 9 1		28 35 9	•••	•••	  	•••	•••	•••	26 34 9	16500 13500 16000	5.5 5.2 5.4	2	•••	•••	•••	2 2

#### Table 2. -- CHARACTERISTICS OF HOUSING UNITS, BY BLOCKS: 1960-Con.

["Total population" contains no persons in group quarters unless preceded by asterisk: one asterisk (\*) denotes less than 10 percent; two asterisks (\*\*), 10 percent or more]

All housing units by condition and plumbing Occupied housing units Sound Deteriorating Owner occupied Renter occupied Blocks 10.1 Total Lacking some or all facilities With within With Lackor more popu-lation Aver. Occu all Aver census Dilap-idated ing some all Average pied by Total age age numplumb-ing faciltracts Average con Total Total numpering facilor all facil-Total value (dollars) Total tract ber of ber of With flush non sons No flush rent (dollars) white per ities ities itics room room room toilet toilet 5 1 20 ... ... 21 ... 35 13 13 • • 13 ... ... ... ... ... 5.3 .... 8 7 17500 14500 87 4.8 ••• ••• 8 23... 26 10 8 4 8 ... ••• ••• ••• ... .... ... ••• 25... ••• •••• ••• ••• 17 ::: 11 15 19 ••• 20 ••• 15 28 21 42 53 71 1.1 20 ••• ••• ... ::: .... ::: 28 ... 62 34 11 37 14 17 .... .... 8 9500 4.9 1 ... 22 2.5 31... 32... 2 20 ••• 2 ••• 1 ... ••• 1 ī ... ц ... ... ... 34... 45 9 12 18 10 161 45 9 12 18 10 20 25 21 45 ••• ... . . . 29 5 11000 8500 4.5 4.0 82 15 3 5 6 1 10 4•1 15 3 17 35... .... 37 33 9 ••• ... ... ... 12 18 10 20 25 1 ... ••• ... \*\*\* 9 12 3 12000 4.7 37... 67 27 84 15 4.0 3 10 17 15 12 12 14 ••• .... 4.4 4.4 5.5 ... ... ... 75 4.0 ... 81 80 78 21 25 .. ••• 10000 11000 12500 .... .... 1 ... 20 14 18 18 10 71 40... 6 5 3.1 ... 21 21 ... •••• 217 233 • • • 20 13 42... 69 62 20 18 20 ... ••• 4.4 10500 43... 57 3.0 13 ... • • • 11500 21 14 42 44 . . . 89 21 14 42 21 ••• • • • ... 13 7 2 79 83 55 4.9 5.0 4•0 45... 46... 47... ... ... ... 11500 8 7 11 6 5 64 56 2 48 70 14 17 .... .... .... • • • 13500 3.7 1.9 ••• 4.9 36 ••• 1 1 14 14 22 18 19 23 14 69 82 48... 49... 50... 51... 5 8 4 2 3 2 5 5 1 4 2 13 15 3.6 2 ... .... 1 10 11500 16 2 1 ... 8 17 15 16 14 ... 11500 4.8 80 50 81 82 22 ... ••• 11500 11000 4.2 18 19 24 ••• ... 18 19 ... 6 11 14 52... ... .14000 5.4 74 2 4 53 ... 23 ... • • • 11000 4.4 9 3.8 54 . . . 99 22 20 20 31 17 14 20 ... 2 15 17 21 3 11 30 41 14 15 20 23 22 • • • ... • • • 11500 5.0 71 55... 5 3.8 7994 95 129 67 31 36 22 20 31 17 14 11 34 ... .... .... ••• 11000 11000 10000 4.4 4.9 4.6 ū 31 17 74 .... 3.8 .... ... 57... ••• 68 4.3 12 14 •••• ••• 5.3 ... ... 11 59 ... 11 34 30 52 19 11 34 28 52 16 27510 2 .... ... ... 10000 60... ... 122 ••• ... ••• 5.1 5.2 5.0 4.9 • • • 10500 112 196 77 ... 13 28 52 16 ••• 11500 10500 10000 11 5 29 35 10 85 58 4.3 3.8 62 ... ••• ••; ••• ... 63 ... 4 65... 21 73 21 21 • • • ... .... 11 10 10 73 75 •• 9500 4.3 5 14 18 25 ... 4.5 8 66 ... 14 18 25 18 27 9 67 •••• 43 63 89 65 66 ... 16 3 ••• ••• 14 18 25 18 19 67... 68... 69... 3 15 11000 4.9 3.8 159 316238454 ... .... 37 70 4.3 13500 11500 9500 5•1 4•7 4•8 ... 18 22 27 17 15 14 14 7 ••; ••• 70... 71... 74... 63 74 45 3.3 3.8 2.5 12 5 11 16 12 3 8 8 19 14 7 ... 94 58 25 2 11 13500 11500 11000 5.1 4.4 5.0 4.5 ••• ••• 28 8 6 27 1 75 ... 20 62 96 ... 2 .... 76 ... 6 41 2.6 ••• ... ... ... • • • 20 9000 77... 78... 79... 80... 81... 82... 83... 20 54 131 5 16 38 5 16 38 26 28 5 ... ••• ••• 4 8 ... •• 4 1 3 17 16 38 26 28 19 7 ... • • • ••• 3 4 1 • • • ••• 12 19 20 11000 11500 10000 4.7 4.9 4.9 4.9 4.7 4.8 3 74 71 65 63 55373 ••• ... 4.2 4.2 3.5 4.2 ••• 26 35 27 97 111 11 10 11 8 38 6 11 11 2 .... 21 14 5 11000 19 7 102 .... 33 9235 ••• ••• ... .... ••• .... 12000 ... 84 ... ... ... ... • • • 85+++ ... ···.4 ••• . • • 6 23 ••• ••• ••• 1 ••• • • • 86 . . . 4.8 ••• ••• ... 1 10000 ... 87... 26 13 83 4 4 ••• 2 2 • • • ... 2 6 10000 4.2 2 59 2 1 58 ... 8 5 4.0 ... ... ... 1 \*\*\* .... 4 4 5 •••• 73 89 ... 31 23 8 ... ... ••• 91... ••• 2 835-• • • .... 17 4 8 24 ••• ... •••• ... .... 4.9 ••• .... 7 2 38 •••; ••• 93 ... ••• ... 94 ... 19 •••• ... ----7 22 •••• 96... 8 24 ... \*\*\* ... 11000 22 ••• ••• 8 97 ... 102 24 .... ... •• 11000 10 82..... \*3725 1031 982 980 2 46 45 1 3 662 2... ... 28 40 13000 5.0 338 78 4.0 369 180 • • • ••• 3 ... ••• ... 28 72 • • • • • • •• • • • ••• 7 7 11 ... • • • ... ... ... ... 4 ... 127 22 ... 28 72 3 10 5 3 9 17000 ... 5... 267 5.5 6 12 118 5.2 12 ... 60 7 5 ••• ••• 16500 5.4 6... 114 12 33 16 5 41 10 10 •••• ... 7... 8... 9... ••• ••• ••• 62 5.4 •••• 11500 \*\*\* -4 4 16500 4.8 • • • ... •••• ••• ••• ... ... ••• ••• • • • 10... ••• .... ·\*\*2 ••; 15000 5.6 ••• ... ... ... 12 ... 14 5 4 4 ••• 1 1 ••• 4 17... 21... 22... • • • ... • • • 4 16 15 3 11 •••• ... 1 1 4 5 1 ••• ••• •••• 1 •••4 ••• ... •••• .... •••• ••• •;5 . . . 2 .... ... .... 23... 24... 26... 1 2 16 ••• ... ... • • • ... ... 74 5 11 71 ... 14 13 ... ... 2 ••• ••; 1 2 15

. . .

. . .

5.4

4.0

14500

#### Richmond, Calif.

#### Table 2. -- CHARACTERISTICS OF HOUSING UNITS, BY BLOCKS: 1960-Con.

<u></u>				All housin	ng units	by condit	ion and p	lumbing					Occi	upied hou	sing units			
				Sound			Deteri	orating			Ô٧	ner occupi			ter occup	ied		
Blocks within census tracts	Total popu- lation	Total	Total	With all plumb- ing facil- ities	Lack- ing some or all facil- ities	Total	With all plumb- ing facil- ities	some	king or all ities No flush toilet	Dilap- idated	Total	Average value (dollars)	Aver- age num- ber of rooms	Total	Average con- tract rent (dollars)	Aver- age num- ber of rooms	Occu- pied by non- white	1.01 or per- sons per room
27 28 31 32 33 35 35 36 38	10 74 28 92 16 103 74 5 20 5	2075 2075 218 132	18 7 20 6 21 16	18 7 20 6 21 16	· · · · · · · · · · · · · · · · · · ·	2 4 1 2	2 4 1 2		· · · · · · · · · · · · · · · ·	· · · · 1 · · · · · · ·	14 5 20 20 16	13500 13000 12500 14000	4.604 5.4.5 5.1 4	625 54 22	58 67	3 • 7 • 4 • • • • • • • • • • • • • • • •	17 16 17 15	5 1 4 1 8 6
40 41 42 43 45 46 46 48 49	38 103 80 114 82 20 69 96 133 100	8 22 26 22 20 7 16 23 28 22	8 19 16 17 20 6 16 23 24 21	8 19 16 17 20 6 16 23 24 21		3 5 1 1 4	3 5 1  3	···· ··· ···	· · · · · · · · · · · · · · · · · · ·		7 15 14 16 14 13 18 16 19	11000 14500 12500 12500 12000 12000 11000 12000 11500	4.64 5.22 5.1 5.1 5.1 5.9 5.1	1 72 65 3 5 5 11 3	72 77 70 80 81	5 • 4 4 • 5 5 • 0 • • • • 4 • 4 4 • 5 • •	7 15 9 20 13 6 16 21 21 19	3 7 6 6 ••• 4 6 11 6
50 51 53 54 56 57 58 59 60	23 438 24 93 42 22 41	1 10 8 7 3 2 4 1 5 12	9 8 7 5 12	9 8 7  5 12		· · · · · · · · · · · · · · · · · · · ·	···· ···· ····	· · · · · · · · · · · · · · · ·	· · · · · · · · · · · · · · · · · · · ·	1	582 2	16000 13000 	6.0 5.1	5 4  2 10	69   81	4.2  4.0	9 8 5 ••• 3 9	4 3 3 ••• ••• 1 2
64 65 67 69 71 72 73 74	151 23 31 63 98 59 56 140 *126 76	46 5 10 19 31 23 43 27	39 99 31 19 23 434 27	39 59 19 19 19 19 19 31 23 43 44 7		7	7	· · · · · · · · · · · · · · · · · · ·		••••	26 4 7 14 23 12 14 22 17 18	15000 14000 14000 11500 11500 13000 12500 12500	5 • 1 5 • 1 5 • 6 5 • 0 5 • 0 4 • 9 4 • 8 4 • 4 4 • 5	18 1 3 5 8 6 4 2 1 5 9	73 91 86 79 83 74 83	4.1 4.2 4.1 4.2 3.8 3.5 4.1	6 5  3  3	5 2 1 3 *** 6 1 2
75 76 78 81 83 84 85 86	90 230 113 61 22 117 20 26 24 29	24 80 31 22 11 36 10 9 11 8	24 80 31 22 11 36 10 9 11 8	24 79 31 22 11 36 10 9 11 8	1 • • • • • • • • • • • •	· · · · · · · · · · · · · · · · · · · ·		· · · · · · · · · · · · · · · ·	· · · · · · · · · · · · · · · · · · · ·	· · · · · · · · · · · · · · · · · · ·	20 41 26 20 5 9 1 24 3	12000 11500 13000 15000 12000 	4.8 4.4 5.0 4.8 5.2 4.3 	4 28 4 27 9 7 5 5	79 ••• 84 56 78 81 88	3.8 2.2 3.7 2.8 3.6 3.8 4.0	3. 1 • • • • • •	4 11 3  6  2 1 2
87 90	13 14	4 5	•••		•••	•••	•••	•••	•••		2	•••	•••	•••		:::		• • •
83 3 4 6 7 8 9 10 11	5177 30 131 55 71 74 110 68 42 112	1769 16 43 19 26 42 20 20 28	1728 15 43 16 19 23 40 20 18 26	1716 15 43 16 19 22 40 19 18 26	12	34 1  3 2  2 1	34 1  3 2  2 1	· · · · · · · · · · · · · · · · · · ·	· · · · · · · · · · · · · · · · · · ·	7	1279 6 22 6 16 15 17 16 10 22	14000 13500 12500 12500 12500 16500 12000	5.2 3.7 4.7 4.9 5.0 5.1 4.8 5.5	413 8 19 2 11 24 7 6	82 69 80 81  87 73  81 63	3.7 3.4 3.5 4.1 3.1 3.3 5.7 4.7	98 15 25 4 5 3 15	104 4 3 4 1 4 1 3
12 13 14 15 16 17 21 23 24	145 151 168 193 86 83 21 46 78 60	36 41 63 60 34 28 4 16 22 19	33 40 55 60 33 28 16 22 19	33 40 55 60 33 28  10 29		3 5 • • • • • •	3 1 5  	· ·	· · · · · · · · · · · · · · · · · · ·	3	32 30 28 50 19 25  15 20 13	13500 15000 13000 13000 14500 14500 14000 16500	5.3 5.0 5.3 5.6 5.1 5.3 5.1 5.1 4.9 5.7	4 10 25 10 15 2  4	82 98 75 73	3.7 3.6 4.6 3.3  3.7	13 10 13 5	4 9 2 • • • 1 • • • 2 • • •
25 26 29 30 31 32 33 34	76 77 65 102 52 90 78 57 72	22 20 30 48 31 28 23 23 23	22 20 35 48 30 28 23 23	22 20 23 29 48 20 29 29 29 20 20 20 20 20 20 20 20 20 20 20 20 20	···· 6 ··· 1	1  5  1	1  5  1 	· · · · · · · · · · · · · · · · · · ·	       	· · · · · · · · · · · · · · · · · · ·	19 20 22 9 13 27 27 21 19	19000 16000 15500 11500 14000 15500 16000 13500 14500	5.5 5.5 5.2 5.0 5.2 5.2 5.2 5.2 5.2 5.2 5.2 5.2 5.2 5.2	3 3 11 16 16 3 1 2 4	91 67 104	3.8 2.6 2.6	1 1 1 3  1	1 2 ••• 6 1 ••• 1
35*** 36*** 37***	71 69 61	24 20 15	24 19 14	24 19 14	•••	•••• 1 1	••• 1 1	•••			17 5 14	15000 12500 13500	5.6 5.2 4.6	6 15 1	83 91	4.0 4.3	•••• 1	3

## Table 2. - CHARACTERISTICS OF HOUSING UNITS, BY BLOCKS: 1960-Con.

["Total population" contains no persons in group quarters unless preceded by asterisk: one asterisk (\*) denotes less than 10 percent; two asterisks (\*\*), 10 percent or more]

two	asterisks	(**	У÷	10	percent	or	more

				All housin	g units l	oy condit	ion and pl	umbing					Occu	pied hou:	sing units			
		·		Sound			Deterio				Ow	ner occupie	:d	Ren	ter occupi	ed		1.01
Blocks within census tracts	Total popu- lation	Total	Total	With all plumb- ing facil- ities	Lack- ing some or all facil- ities	Total	With all plumb- ing facil- ities	Lack some of facili With flush toilet	rall	Dilap- idated	Total	Average value (dollars)	Aver- age num- ber of rooms	Total	Average con- tract rent (dollars)	Aver- age num- ber of rooms	Occu- pied by non- white	or more per- sons per room
38 39 41 42 43 44 45 46 47 48	47 67 51 103 43 54 86 58 68	19 21 25 19 37 19 24 27 20 23		19 21 29 35 19 25 19 25 29 20 20	1		1 1  	· · · · · · · · ·	· · · · · · · · · · · · · · · · · · ·	2 1	11 17 21 15 26 12 21 25 12 18	13500 13000 15500 15500 18500 18500 14000 15000 14000 12500	4.72227 5.2227 5.4.89009 4.5549	5 2 3 11 5 3 2 5 4	72 92 91  77	3.8  3.5 3.8  4.4	2 1  1 2 1	1 1 4  2 2 2
49 50 52 53 54 55 57 58	70 47 62 44 76 72 42 69 63	18	23 18 20 21 24 24 24 15 18 31 24	23 18 20 21 23 15 18 31 24	· · · · · · · · · · · · · · · · · · ·	1	···· ··· ···	···· ···· ····			22 16 17 11 19 19 12 14 15 23	14500 13500 12000 13500 14000 12000 14000 13000	5.2 5.2 5.2 5.2 5.2 5.2 5.2 5.2 5.2 5.2	1 3 6 5 3 4 16	79 89 60	3.8 3.7 4.4 2.1	···· ···· ···· ···· ····	1 3 ••• 2 2 •••
59 60 61 62 63 65 65 65 65 68	85 59 61 50 60 81 54 42	21 24 20 16 24 25 19 19 14	24 21 19 16 23 25 19 14	23 25 19 14				···· ···· ····			16 12 24 16 17 13 23 21 17 12	14000 15000 12500 14000 13500 13500 13500	4.9 5.3 4.9 5.0 5.2 5.0 5.3	2 9 5 5 1 4 2 2	75	4.5		2  1  2 1 1
69 70 71 72 73 74 75 76 76 78		21 23 33 7 17 5 12 7 12 7 12 7 12	21 23 33 17 13 5 12 12	21 23 33 17 13 5 12				· · · · · · · · · · · · · · · · · · ·				14500 14000 14000 13500 15500 15500 13000 14000	5.6 5.3 5.0 5.0 4.9 4.8 6.1		888 77 	4.1		1 1 3 2
79 81 83	•	0 13 3 2 5 7									•••							

t U.S. GOVERNMENT PRINTING OFFICE: 1961-612767/70

# U.S. CENSUS OF HOUSING: 1960

Series HC(3)-62

# CITY BLOCKS


# Riverside, Calif.

Prepared under the supervision of WAYNE F. DAUGHERTY, Chief Housing Division



U.S. DEPARTMENT OF COMMERCE Luther H. Hodges, Secretary BUREAU OF THE CENSUS

Richard M. Scammon, Director (From May 1, 1961) Robert W. Burgess, Director (To March 3, 1961)





## BUREAU OF THE CENSUS

#### RICHARD M. SCAMMON, Director (From May 1, 1961) ROBERT W. BURGESS, Director (To March 3, 1961)

A. Ross Eckler, Deputy Director

HOWARD C. GRIEVES, Assistant Director

CONRAD TAEUBER, Assistant Director

MORRIS H. HANSEN, Assistant Director for Statistical Standards

CHARLES B. LAWRENCE, JR., Assistant Director for Operations

WALTER L. KEHRES, Assistant Director for Administration

CALVERT L. DEDRICK, Chief, International Statistical Programs Office

A. W. VON STRUVE, Acting Public Information Officer

Housing Division-

WAYNE F. DAUGHERTY, Chief DANIEL B. RATHBUN, Assistant Chief BEULAH WASHABAUGH, Special Assistant MILTON D. LIEBERMAN, Chief, Coordination and Research

Decennial Operations Division—GLEN S. TAYLOR, Chief Electronic Systems Division—ROBERT F. DRURY, Chief Field Division—JEFFERSON D. MCPIKE, Chief Geography Division—WILLIAM T. FAY, Chief Population Division—HOWARD G. BRUNSMAN, Chief Statistical Methods Division—JOSEPH STEINBERG, Chief

Library of Congress Card Number: A61-9347

#### SUGGESTED CITATION

U.S. Bureau of the Census. U.S. Census of Housing: 1960. Vol. III, City Blocks. Series HC(3), No. 62. U.S. Government Printing Office, Washington, D.C., 1961.

For sale by the Superintendent of Documents, U.S. Government Printing Office, Washington 25, D.C. or any of the Field Offices of the Department of Commerce – Price 25 cents.

#### Riverside, Calif.

#### Table 1.-CHARACTERISTICS OF HOUSING UNITS, FOR THE CITY: 1960

Subject	Number	Percent	Subject	Number	Percent
All housing units	28,600	100.0	Occupied housing units-Con.		
CONDITION AND PLUMBING			COLOR		
Sound With all plumbing facilities Lacking some or all facilities Deteriorating With all plumbing facilities Lacking some or all facilities With flush toilet No flush toilet Dilaoidated	424 2,099 1,823 276 255 21	90.7 89.3 1.5 7.3 6.4 1.0 0.9 0.1 1.9	White	24,942 1,198 24,254 1,886	95.4 4.6 92.8 7.2
Occupied housing units	26,140	100.0	Owner occupied Renter occupied VALUE AND RENT	5.5 3.9	•••
Owner occupied	17,928 8,212	68.6 31.4	Average valuedollars Average contract rentdollars	15,500 73	•••

NOTE .-- On the map for Riverside approximately 1,110 blocks are identified.

## Table 2.—CHARACTERISTICS OF HOUSING UNITS, BY BLOCKS: 1960

			-	All housi	ng units	by condit	ion and p	dumbing					Qcci	upied hou	sing units		<u> </u>	
				Sound			Deteri	orating			Ov	vner occupi	ed	Ren	ter occup	ied		1.01
Blocks within census tracts	Total popu- lation	Total	Total	With all plumb- ing facil- ities	Lack- ing some or all facil- ities	Total	With all plumb- ing facil- ities	some	king or all ities No flush toilet	Dilap- idated	Total	Average value (dollars)	Aver- age num- ber of rooms	Total	Average con- tract rent (dollars)	Aver- age num- ber of rooms	Occu- pied by non- white	1.01 or per- sons per room
1 2 3 5 6 8 9	*4451 13 107 16 *226 290 174 475 247 41	1594 4 64 83 47 131 84 13	1443 56  65 81 47 131 84 13	1437 55 65 80 47 131 84 13	6  1 	127  6  1 2 	124 ••• 12 22 •••	3		24	1011 23 48 59 36 109 63 12	11500 13000 10000 11500 12000 12000 15500 18000	5.0 3.8 4.78 4.5 5.1 5.1 5.5 5.3	436 19 14 13 11 18 14 14	72 63 64 97 85 80 72	4.2 3.8 4.6 4.7 5.0 4.6 4.5	2	107 ••• 8 13 4 9 3
10 11 12 13 14 15 16 17 18 19	140 34 18 73 51 27 29 73 58 73	63 13 6 27 16 10 12 21 21 21 26	62 13 5 25 16 9 12 20 21 26	62 13 55 16 9 12 20 21 26	•••• ••• ••• ••• ••• ••• •••	1 1 2 1 1	1 1 2  1 	• • • • • • •			28 10 4 16 13 7 7 14 17 15	16000 13000 12500 10000 9500 10500 11500 10000 9500	25.08 55.40 445555555555555555555555555555555	25 2 2 8 2 2 8 2 2 4 4 4 4 8	95 69 64 73	3.6 4.6 4.5	· ·	1 2 2 1  1
20 21 23 24 25 26 28 28	68 80 79 23 124 128 99 112 133 189	31 29 32 11 50 44 33 40 47 66	28 25 31 11 44 41 32 38 39 62	28 25 31 10 44 32 38 39 62	· · · · · · · · · · · · · · · · · · ·	3 4 1 3 3 1 2 8 3	3 4 1 3 3 1 2 8 3		· · · · · · · · · · · · · · · · · · ·	···· 3 ···· 1	19 18 13 7 29 17 21 32 34 45	7500 9500 12000 12500 10000 11000 11000 10500 10000	4.6 5.0 4.8 3.9 5.0 5.0 5.0 4.4 4.8 5.1	8 7 17 3 15 24 10 7 10 15	55 56 76 58 69 72 72 60	4.3 3.7 4.1 3.3 3.8 3.8 4.6 4.8 4.8 4.3		3 2 ••• 6 5 1 5 8
31 32 34 35 36 37 38 39 44	28 56 71 180 5 44 17 58 54 120	12 18 28 68 2 17 8 20 23 57	12 11 22 39 ••• 13 7 20 21 55	12 11 22 39  13 7 20 21 55	· · · · · · · · · · · · · · · · · · ·	7 6 26  4 	7 6 26 4			3	6 10 43 ••• 7 4 18 16 33	13500 8000 9000 10000 *** 9500 13500 9000 11500	5.8 5.0 4.4 5.2 5.3 5.6 5.2 5.0	1 7 10 18 ••• 8 2 2 6 20	61 69 62 66 71 72	4.6 4.9 4.2 3.8  4.2 3.9		1 2 3 3
45 46 47 48 50 51 52	82 189 63 18 18 138 59 6	37 65 30 27 10 48 28 28	33 60 23 18 40 21	32 59 23 18 40 21	1	2 22 9 9 8 5 • • •	2 2 9 7 8 5	•••• ••• 2 ••• •••		2 3 5  1 	18 34 15 12 4 35 15	8500 12500 9500 8000 15000 9500	4.7 4.9 5.5 4.8 5.0 5.0	17 26 9 11 5 11 11	74 77 50 65 54 67 58	4.6 4.0 4.2 3.7 2.6 4.4 3.6		1 2 2 1
2 1 3	<b>*3598</b> 10 2	1697 6 1	1640 6 •••	1572 6	68 • • • •	51 • • •	46	5	····	6	794 4	17000	6.1 	750. 2	70	3.6	7	26

#### Table 2. -- CHARACTERISTICS OF HOUSING UNITS, BY BLOCKS: 1960-Con.

#### ["Total population" contains no persons in group quarters unless preceded by asterisk: one asterisk (\*) denotes less than 10 percent; two asterisks (\*\*), 10 percent or more]

All housing units by condition and plumbing Occupied housing units Sound Deteriorating Owner occupied Renter occupied 1.01 Blocks Total Lacking some or all With With Occu within Lackor Aver Aver popu-lation census -ii ing all Dilap-idated Average pied by more age age Total facilities Average plumb plumbconpersome num num. Total Total Total Total tract or all ing facil-ities ber of ber of sons non ing facilvalue (dollars) With flush toilet No flush per room rent (dollars) white ities ities rooms room toilet 25 5... 64 27 25000 25 6.4 .,, 27 30 37 2 9 60 84 326 334 37 57 27 1 5.3 10 19 14500 51 76 3.9 3,9 ••• .... 9... 10... 31 9 12 • • • ••• ••• •••• ••• .... ••• 6.1 7.1 6.0 6.4 6.9 5.8 11500 11 12 13 15 12 12 31 15 20 1 •••• 1 4 22000 12 11 12 31 15 .... 12 31 ... 66 ... 27 21000 ... 15 19 \*\*\* ••• ••• 4.1 i 16... 11 18000 29 ... 13000 18... 45 19 17 38 28 17 26 17 13 26 17 18 17 36 16 18 17 36 28 16 26 25 15 13 1 1 14 5.7 73 69 117 ••• ... ... . . . 3 5 16 12 16 9 6 9 ••• 221 11000 19... 20... 21... 22... 23... 2 4.6 3.8 3.9 31 91 38 \*\*74 26 28 70 36 25 ••• ... 11 21 4 10500 . . . 5.2 ... 5.5 1 ••• 5.3 5.8 4.7 5.2 ... ... 1 2 12000 8500 10000 87 64 53 3.3 4.1 4.0 4.3 15 15 28 16 23 15 13 ... 12 6 12 9 5 ••• ••• 24... ••• 2 .2 10000 ... 4.8 26 ... . . . . . . 10500 6.3 67 56 86 27 ... ... ... • • • 12000 6.0 ... ... 43 16 10 21 4 44 15 14 10 28 ... 10 ••• .... 42 16 10 21 18 14 20 22 ... ••• . . . ••• \*\*\* 75 .... 29... 31... 32... 11000 21000 29000 4.7 6.4 10.1 25 2 1 ... 3.9 84 55 70 51 51 49 40 • • • 16 10 21 18 15 20 25 30 ••• ... ... ••• ••• 23 31 ... 33... 34... 35... 36... 37... 38... ••• 32000 20000 13000 8.8 7.8 5.8 5.8 5.7 4.9 5.1 20 14 9 13 9 • • • • • 18 14 20 23 28 ... ••• ... ... 67 65 ... 4.8 .... 6 8 12 ••• •••• 11000 9500 13000 4.3 , ž 2 27 ī ... 39... 62 38 19 17 19 18 18 . . . . . . 13 9500 5.5 67 ... 1. 1 . . . 6 4 2 5.0 3 16 19 ••• .... 10000 5.6 16 19 ••• ĩ ••• 10 17 41... 42... 43... 44... 45... ••• ••• ... .. 49 4 24 21 65 • • • ... ... 9 6 20 9 6 26 ... ••• 8.4 10.0 8.3 •••• ••• \*\*\* ••• ••• 19 ••• ... . . . ... 22 5 .... 33000 26000 19500 6 31 6 31 11 15 13 27 ••• • 51 • • • 2.5 2 ••• 24 22 40 22 20 36 62 40 22 20 40 ••• 11000 9000 13500 5•7 5•7 75 58 61 3.9 4.0 3.3 46... ... 7 6 8 ••• • • • ... 48... 56 ... ... 5+1 ... ... 1 47 47 49... \*85 ... 86 73 66 67 38 9 1 4•9 4•8 36 35 3.1 3.5 ... ... ••• 7 10 ł 48 21 57 58 78 40 102 46 20 50 5 50 ... 47 20 57 57 57 11 35 10000 •• ... ... 1 51... 52... 53... .... •••• 9 12 5 38 13500 22000 19500 28000 6•2 5•9 7•2 7 . 1 10 41 4.0 ... i ... ... ... 2.8 15 ••• .1 **`**... 17 85 3.9 57 •••• 54 ... 135 ... ... 6.2 ... 41 57 67 90 11 41 37 57 55 ... .2 8.2 6.4 6.1 6.0 86 91 79 ••• ••• 18 26 48 11 41 35 57 ... 26000 3.8 11 11 9 6 • • • ... 14000 56 ... 3 1 ... ••• ::: 3.1 ••• 58 . . . 57 ... ... ... 59 ... 47 35 30 39 22 28 35 30 24 37 22 28 .... 5 6 2 ... 14000 5.6 19 58 53 60 68 73 3.2 . . . 9498978772 ... .. 60... <u>ш</u>, 30 37 22 28 27 20 5.0 • • • ....2 \* \* \* \* \* \* \* \* \* \* \* \* \* ... ... 21 26 12 8 19 ... 61... 62... 63... 8500 57 45 73 23 59 ••• .... 2.7 4.6 4.0 1 ::: .... 10000 ... .2 64... 64 58 73 69 8 28 22 15 9 ••• ••• 4.2 8 25 ••• 22000 • • • 11500 5.4 20 15 9 66 ... 48 2 14 7 7 ... .... 67... 23 16 15 ••• \*\*\* ... ••• ... ••• 10500 5+3 3.6 ... ::: • • • • • • • • • ... 3.6 30 22 18 25 69 ... 45 30 30 21 25 22 13 23 21 23 21 8 71 56 59 ... • • • ... • • • ... 4 11 11 12 22 21 3.7 ... ... 4 70.... 71... 72... 22 18 25 44 32 ••• • • • ••• 1 ••• ... 11000 6 · 1 5 · 6 9 4.1 • • • ... 12000 17000 31000 \*\*\* 5 5.0 ... 58 ... 5.8 10 88 .... ... 73... 74... 76... 77... 65 39 18 56 22 15 6 27 22 15 2 2 10 4 8 9 11 •••• ••• ... ••• \*\*\* ... ••• ••• 36000 6.1 11 6 17 12 8 •••• 6 •••• 59 3,5 24 21 20 1 5.9 ••• ... 11000 ... 80... 52 40 21 20 ••• ••• 8000 4.2 •••• 69 63 ... 82 ... 35 70 29 45 27 41 11 38 16 3 2 22 22 17 43 65 ···2 2 16 ••• 2.6 ••• ••• ••• 83 ... 11000 5.4 3 ....... ±4578 2743 2023 1785 238 470 60 70 63 665 191 55 1786 68 1... 2... 3... 549 14500 5.6 3.0 20 24 39 32 32 32 32 32 32 25 26 71 77 80 7 57 57 24 39 31 24 39 31 \*\*\* 14 23 14 12000 6.4 5.3 5.4 4.2 ... ••• ... ••• ... ••• 12 \*\*\* 14 ••• .... 9500 64 3.7 \*\*\* ... 1 ... 5 ... 13 15 68 20 32 20 32 9 5 23 ••• 10 12 5.1 5.3 4.2 ••• ... \*\*\*; ... •• 6... \*\*\* ... ... 12500 3 3 1 3 7 . . . \*\*\* \*\*\* ... 10000 66 1 8... 34 9 39 9 5 23 \*\*\* ... 5.0 7 2 15 60 4+3 2 521 ... ••• ••• ••• 2 10... 69 4.1 .... 11... 46 24 21 21 27 •••• 2 5 10 8 14 15 22 з 3 4.6.4 ••• 5.2 3.9 • • • 73 .... 50 74 ġ 12... ... 29 29 25 67 ••• ••• 14000 ••• ••• 6+2 4.0 \*\*\* 25

#### Riverside, Calif.

#### Table 2. -- CHARACTERISTICS OF HOUSING UNITS, BY BLOCKS: 1960-Con.

	1			All housin	ng units	by condit	ion and p	lumbing			Occupied housing units								
Blocks				Sound			Deteri	orating			Öv	ner occupi	ed	Rer	ter occup	ied		1.01	
within census tracts	Total popu- lation	Total	Total	With all plumb- ing facil- ities	Lack- ing some or all facil- ities	Total	With all plumb- ing facil- ities	Lacl some facil With flush toilet	or all	Dilap- idated	Total	Average value (dollars)	Aver- age num- ber of rooms	Total	Average con- tract rent (dollars)	Aver- age num- ber of rooms	Occu pied by non- white	or more per- sons per room	
14 15 16 17 19 20 21 23	12 21 503 632 *93 25 34 52 41	7 13 37 34 37 21 28 28 19	7 12 25 34 58 21 26 23 19	7 12 25 19 35 21 26 29	15 23	15 9 18 18 5	1 15 5 10 ••• 3	*** 4 *** 8 ***	•••• ••• ••• ••• ••• ••• •••		4 2 10 10 8 7 1 3 5 15	10000 14000 11000 	6•3 6•4 5•0 4•7 ••• 6•0 5•6	1 7 14 20 18 55 13 21 22 4	59 56 52 51 62 67 56 67	3,6 3,3 3,0 2,4 2,1 3,4 3,1 3,7		1	
24 25 28 29 30 31 32 33	45 48 34 10 48 100 69 22 14	21 26 18 15 26 59 40 10	17 25 13 5 5 19 45 32 6 11	17 23 13 5 19 45 23 6 10	2	4 15 10 ••• 7 14 8 4 •••	4 5 10 7 14 8 4		· · · · · · · · · · · · · · · · · · ·		13 10 6 3 7 12 5 6 1	13000 11500 13500 23000 9000	6.1 5.5 5.3  7.3 5.1 5.4 5.5	7 15 11 11 2 18 36 29 4 8	60 71 57 61 53 65 55 55	3.1 3.5 4.2 4.2 3.2 3.2 3.2 3.4 4.1	••••	19 19 10 10 10 10 10 10 10 10 10 10 10 10 10	
34 35 36 38 39 40 41 42 43	66 88 32 **28 3 47 56 94 61 77	492 299 16 37 40 41 49	49 37 28 16 29 32 16 24 38	46 34 15 16 29 32 16 24 38	3 13 	14 1  7 10 27 17 11	*** 8 1 *** 7 9 16 17 11	6   1 11 	· · · · · · · · · · · · · · · · · · ·		5 7 3 ••• 7 7 9 7 8	27000 10000 14500 13000 8500 13500	5.8 4.8 5.3 4.7 5.3 5.1 5.3 5.0	35 33 18 12 24 28 32 32 32	75 63 84 62 65	2.7 3.8 3.8 2.9	•••• ••• ••• 1	.3	
47 48 51 52 53 54 56 58	14 125 22 33 1 **37 2 45 39 30	9 96 18 33 1 9 1 32 33 31	9 18 24 ••• 9 ••• 7 19 10	9 95 12 18  9  7 15 10	166	9  21 13 19	2  14 13 19	7		-4	3 1 1 1  6 2 3	· · · · · · · · · · · · · · · · · · ·	•••• ••• ••• •••	6 81 12 29 ••• 9 ••• 20 24 17	78 52 38 ••• 54	2.5 2.8 1.8 3.7 2.8		•••• 1 1 ••• ••• ••• 1 1	
59 62 65 67 70 73 73 74	21 29 75 36 9 20 34 **64 65	18 33 102 5 45 16 15 24 50 46	1 63 5 45 1 2 9 13	1 20 5 21 ••• 9 13	14 53 24 1	17 17 39  15 8 15 33 32	11 1 1  5 10 29 29	6 16 38 11 3 5 4 3	•••• ••• 4	5	3 ••• 1 ••• 1 6 6 9	9500	  5.5 4.5 5.0	12 27 70 1 31 8 14 16 33 31	44 43 58 45	1.1 1.1 1.3 1.1 2.6 3.2 3.1	2	1 3  	
76 77 83 84 85 86 88 89 90	53 34 17 35 27 1 **187 22 68 41	40 28 14 21 19 1 18 50 28	11 8 13 21 19 ••• 17 31 20	5 8 13 21 19  13 31 19	   4	22 8 1  1 11 11 8	10 3 1  1 	12	•••• ••• ••• ••• ••• •••	7 12 8	7 5 3 1 ••• 4 7 3	· · · · · · · · · · · · · · · · · · ·	5.3 6.4   5.4	30 16 11 16 15  13 37 19	47 52 60 50 50	2.1 2.6 3.5 3.4  2.7 2.5			
91 92 95 96 97 98 99 100	27 39 27 39 58 **67 **18 69 38	15 24 15 22 23 34 1 31 27	14 23 15 12 16 25  26 27	13 21 15 12 13 25  23 18	12	1 10 7 9	10 7 9	· · · · · · · · · · · · · · · · · · ·		1 2 • • • • 3 • • • • 3 • • • • 4 • • • 4 • • • 4 • • • 4 • • • 5 • • • • 5 • • • • 6 • • • 6 • • • 6 • • • 7 • • • • 7 • • • • 8 • • • 8 • • • 8 • • • 9 • • •	5 2 6 3 10 6	16000	6=0 5=4 4=3 5=6 7=2	7 13 9  17 17 23  21 19	64 59 58 85	3.8 3.9 2.9 4.3 3.6 3.6		.2	
102 103 104 105 106 108 109 110 111 112	9 12 18 31 31 8 17 2 6 **51	6 9 13 16 3 14 1 3 20	6 9 7 11 15  14  8	6 7 5 9 15 11 	2222	1	1   10	••••		2 1 	2326		· · · · · · · · · · · · · · · · · · ·	6 3 4 11 9  13 		3.2 3.7 2.4			
113 114 115 116 117 118 119	82 25 101 119 54 105 99	42 21 42 70 52 55	36 16 31 39 30 25 45	31 16 31 32 28 25 41	5 ••• 7 2 •••	6 5 31 9 27 10	6 5 11 15 4 23 7	16 5 4 3			10 2 13 21 13 20 7	13000 15000 17500 12500	5.2 5.5 6.4 6.2 5.9 6.6	25 10 28 41 20 29 47	62	3.9 3.0 3.0 3.6	•••	2  1 2	

#### Table 2.-CHARACTERISTICS OF HOUSING UNITS, BY BLOCKS: 1960-Con.

		-M		All housin	ng units	by condit	ion and p	lumbing			Occupied housing units								
				Sound			Deteri	orating			Ow	ner occupi	ed	Ren	ter occup	ied		1.0.	
Blocks within census tracts	Total popu- lation	Total	Total	With all plumb- ing facil- ities	Lack- ing some or all facil- ities	Total	With all plumb- ing facil- ities	Lac some facil With flush toilet	or all	Dilap- idated	Total	Average value (dollars)	Aver- age num- ber of rooms	Total	Average con- tract rent (dollars)	Aver- age num- ber of rooms	Occu- pied by non- white	1.01 or more per- sons per room	
120, 122 125 125 126 128 129 130	28 6 29 31 38 36 37 35	15 1 9 16 27 21 20 12	10 7 13 26 21 20 9	10 7 13 26 21 20 9		5 • • • • 3 1 • • • • 3	5  3 1  1	• • • • • • • • • • • • • • • • • •	• • • • • • • • • • • • • • • •	2	8 3 3 4 1 7	10000	4,9    4.7	6 5 11 20 16 17 5	60 ••• 93 74 63 73 42	4,3 5,2 3,5 3,4 3,6 3,5 3,2	2	· · · · · · · · · · · · · · · · · · ·	
4 2 5 6 8 10 12 13	*4772 15 44 49 75 100 72 **19 *74 134	1529 8 14 25 38 35 55 59	1059 8 4 20 19 28 24 3 34 57	1029 8 15 19 28 21 30 54	30 5 3 4 3	343 10 2 6 10 5 2	324 10 2 6 10 4 2	19 ••• ••• 1		127 1 6	699 3 15 14 21 6 ••• 10 22	9000 5500 6500 6500 9500 8500	5.4 5.2 5.7 5.2 5.0 5.8 5.7	698 5 10 15 25 23 31	51 58 51 47 63 58 43 •••	3.8 3.9 3.8 3.8 3.8 3.7 3.2 5.2 3.2 3.2 2.9	535	256 1 3 2 4 •••	
14 15 22 23 25 26 27 32 33	108 24 77 56 75 102 125 74 2	57 13 24 23 34 34 37 31 1 3	47 12 18 14 26 27 31 20 	45 7 18 14 26 27 29 20	2 5	9 4 9 7 5 4	9 2 9 5 3 4 1 	2 2 2		1 2  2 2 2 10	15 3 9 8 7 12 13 8	18000 8000 10000 8500 7000 9500	6.7 .49 5.90 5.5 5.9 	34 8 14 11 20 18 23 19	60 42 39 44 88 49 46 38	3.2 3.0 3.1 4.3 3.6 3.9 3.8 3.5 	1 9 9 18 27 18 	1 4 1 3 6 7 4	
34 35 36 38 39 40 41 42 43	15 *144 72 104 82 172 111 70 63 238	3 43 21 24 29 62 37 15 17 58	23 4 18 18 13 14 7 8 21	22 4 18 13 14 7 8 21		8 4 5 10 40 13 6 5 22	8 4 5 10 40 11 6 5 20	···· ··· ··· ···		12 13 1 1 1 9 10 2 4 15	8 6 12 8 15 20 6 6 23	6500 8500 9500 10000 8500 7500 8000 7500	• • 8 • • 8 • • 9 • • • 5 • • • 5 • • 6 • 5 • • 9 • 5 • • 6 • 5 • • 9 • 5 • • 6 • 5 • • 9 • 5 • • 7 • 5 • • 6 • 5 • • 7 • 7 • 7 • 7 • 7 • 7 • 7 • 7 • 7 •	29 13 12 21 41 12 9 33	44 37 48 50 28 40 49 42 40	3.8 4.4 4,3 4.0 3.1 3.7 4.4 4.4 3.8	17 7 9 25 42 10 6 7 15	8 4 13 5 7 21	
44 45 46 48 49 50 53 54 55	*118 21 34 40 7 12 36 40 55 72	31 6 16 11 5 20 12 24 15	15 5 19	14 9 7 3 15 5 19 8	1 ••• ••• ••• ••• •••	11 5 2 4 1 2 5 7 5 5	11 3 2 2 1 2 5 7 5 5	2  		5	18 4 5 1 5 2 4 5 8 10	8500 7500 7000 7500 9500	5.6 4.2 7.4 5.6 5.3 5.5	12 6 10 2 14 5 14	34 45 32 56 52	4.1 4.2 3.6  3.0 4.6 3.9	12 1 7 4  6 14	3 3 5 ••• 2 ••• 3 2 6	
56 57 58 60 61 62 63 64 66	42 342 **6 37 53 76 28 5 33 34	12 80 13 20 11 5 13	57 10 10 5 4 5	8 57 10 10 5 4 5 10 6	•••	3 20  3 7 3  3 4	3 20  3 7 3  3 4			1	6 57 7 6 8 2 3 10 8	7500 10000 9000 13500 5000  9000 14500	5.3 5.2 5.0 4.3 4.9  5.7 5.0	5 19 3 6 9 8	53 65 60 44 44	3.2 4.5 5.2 4.4 3.5	7 44 8 12 9 8 	2 24 1 3 6 .2 1	
67 68 70 71 72 73 74 75	57 45 110 73 44 46 54 32 65 56	16 15 26 23 12 14 18 8 21 13	12 24 21 12 11 16 6	13 12 24 21 12 11 16 6 14	· ·	3 2 2  3 1 2 5	322				10 8 19 20 8 7 10 4 9	9000 6000 9000 8500 8500 6500 5500 8500	5.33 4.53 5.5 5.5 5.5 5.5 5.5 5.5 5.5 5.5 5.5	6 6 1 4 7 5 4 11 6	45 57 73 ••• 61 53 ••• 51 59	4.8 4.3 4.0  4.1 3.8 3.3 3.7	3 9 7 10 7 8 7 4 5 3	3283344323	
77 • • • 78 • • • 80 • • • 81 • • • 83 • • • 84 • • • 86 • • • 87 • • •	51 13 6 103 44 43	11	30 20 10 12 3  25 11 9	20 29 19 10 12 3  25 11		2 1 4 5 4 •••	6 5 4 •••	2 ••• •••			21 20 12 10 11 1 22 9 6	8500 11000 8000 8500  8500 8500 13000	5.44 5.05 5.7 5.46 5.60	1 98 64 4  7 2 4	132 61 68  65 	4.4 4.6 3.8  4.4	10 22 7 9 3 1 10 2 1	4 8 5 2 1 8 3	
89 90 91	58	23	19	19 19 14		5 4 2	.4	•••	• • • • • •	·· •••	12 15 12	8500 11000 11500	5.2 5.3 5.6	10 6 1	69 68 •••	4.3 3.7	18 11 5	3	
5 1 2	2			1880		98 • • •	93 	5	•••	21	819 •••	11500	5+3	1005 2	76	3.8	287	158. 1	

#### Riverside, Calif.

#### Table 2. - CHARACTERISTICS OF HOUSING UNITS, BY BLOCKS: 1960-Con.

1		·		All housir	ıg units	by condit	ion and p	lumbing			Occupied housing units							
				Sound			Deteri	orating			0	mer occupie	ed	Ren	ter occup	ied		1.01
Blocks within census tracts	Total popu- lation	Total	Total	With all plumb- ing facil- ities	Lack- ing some or all facil- ities	Total	With all plumb- ing facil- ities	Lack some facil With flush toilet	or all	Dilap- idated	Total	Average value (dollars)	Aver- age num- ber of rooms	Total	Average con- tract rent (dollars)	Aver- age num- ber of rooms	Occu- pied by non- white	or more per- sons per room
3 4 5 6 7 8 9 11 12 16	19 14 17 11 12 49 29 21 24	11 4 73 3 1 13 13 5 7	8  3  9 10 5 7	8  9 10 5 3	••••	3  4  4 3 	3 4  4 3	· · · · · · · · · · · · · · · · · · ·			3        	· · · · · · · · · · · · · · · · · · · ·	· · · · · · · · · · · · · · · · · · ·	5 4  11 8 2 7	69  70 68	* 3,0  3.7 3.4 3.6		1 ••• ••• 5 1 •••
17 18 20 21 23 23 24 25 26	82 13 83 62 32 77 67 61 266 82	34 36 21 19 36 26 18 114 21	28  36 21 18 36 25 17 100 21	26 33 21 18 36 25 17 100 21	2	6   1 14	3    1 12 	3		1	14 13 11 10 11 9 10 46 17	10500 7500 7500 8000 9500 9500 12500 13500	2 · 8 5 4 · 0 3 7 5 5 5 5 5 5 5 5 5 5 5 5 5 5 5 5 5 5	13 20 10 22 15 8 48 3	71 59 64 60 68 72 61 92	4.7 3.6 4.7 5.0 3.9 4.1 4.6 4.0	.1	1 •••• •••• 1 2 5 1
27 28 29 30 31 32 33 34 35 36	78 66 76 180 402 111 81 16 71	20 19 20 59 237 73 37 31 40	20 19 20 59 229 73 36 6 29 36	20 19 20 59 229 73 36 6 29 36		···· 7 1 1 2 4	••• ••• 7 ••• 1 1 2 4				17 13 19 41 21 8 9 4 8 7	14000 14000 13500 13500 11500 17500	5.4 5.5 5.6 4.6 6.1 3.8 4.1	3 4 14 179 56 24 3 21 32	73 97 90 79 ** 71 76	3.5 3,8		2 1 3 3 ••• • 1 2
37 38 41 42 43 44 45 46 47	121 52 134 70 52 65 **41 30 45 54	61 25 56 30 31 28 19 13 26 23	61 25 54 28 28 28 19 13 26 23	61 25 54 28 28 28 28 18 9 26 23	••• ••• ••• ••• ••• ••• ••• ••• ••• ••	· · · · · · · · · · · · · · · · · · ·	· · · · · · · · · · · · · · · · · · ·				12 15 21 11 10 8 5 4 8 7	13500 10500 9000 6000 10000  15500 15500	5.2 5.0 4.3 4.8 5.2 5.3 4.8 6.5 6.7	38 9 33 19 13 18 14 8 9 12	102 76 63 42 61 54 54 53 41 99 82	4.3 4.1 3.6 3.5 3.6 3.1 2.4 3.7		3
48 49 50 53 53 55 59 60 61 62	9 24 51 29 13 6 *129 160 64	3 10 18 12 4 3 1 48 92 20	15 11 ••• 48 92	6 15 11 ••• 48 88 20		· · · · 4 3 1 · · · ·	4 .3 1 				2 3 8 ••• 30 7 16	11000 12000 11000	5.1 5.1 4.6 3.4 5.3	7 15 2 *** 17 67 3		4.6		1 ••• ••• ••• ••• ••• ••• •••
64 65 67 69 70 71 72 73	114 104 105 132 89 58 85 89 71 91	24 25 29 34 24 24 24 21 19 27		22 19 28 33 22 23 19 18 15 18	**** 1 *** *** *** ***	1 4 1 2 1 4 3 3 2	43	•••		1   1  7	12 15 16 19 11 12 10 12 13	8500 11500 12000 8500 8500 6500	5.6 5.3 6.0 5.5 5.6 5.8 5.7 6.4 5.7 5.2	12 9 11 15 11 10 11 10 7 11	55 61 46 56 50	3.4 4.5 4.2 5.2 4.8 4.4 4.4 4.4	10 17 20 10 10 15 15	9 2 6 4 7 5 3
74 75 76 78 79 80 81 82 83	70 81 74 124 122 40 20 23 49	25 18 96 36 33 14 7 7 16	18 18 95 36 33 14 6 7	36 33 14 6 7	2	1	4			6   1	12 9 15 72 24 10 5 3	11000 10500 11500 11500 13000 20000 16500	5•7 5•2	9 6 4	74 77 87 86	5.1 5.0 5.0		6 3 13 1 3 2 1
84 85 87	56 71 2	13 18 2	18	11 18	1 	•••		•••			8 17	11000 12000	4.8 5.0	5	•••		14	4
6 2 3 4 6 7 8 9 10	*3462 406 42 60 173 71 9 10 28 121 111 78	1051 133 14 16 44 20 2 4 8 44 33 19	131 14 15 41 20 *** *** 7 43 33	131 14 15 41 20 ••• 7 43 33	1	2  3  1 1	2			1	869 118 10 16 30 15  7 37 27 17	30000 26000 27000 11000 10500  20000 13500 20000	7.4 4.8 6.0	3	78	3.5		

#### Table 2. -- CHARACTERISTICS OF HOUSING UNITS, BY BLOCKS: 1960-Con.

#### ["Total population" contains no persons in group quarters unless preceded by asterisk: one asterisk (\*) denotes less than 10 percent;

two asterisks	(**),	10 percent	or	more	
---------------	-------	------------	----	------	--

<u> </u>				All housir	y unite	by condit	ion and n	lumbing				Occu	upied hou	sing units				
		1		Sound				orating			 Ow	mer occupi	,	·	ter occup	ied		
Blocks within census tracts	Total popu- lation	Total	Total	With all plumb- ing	Lack- ing some or all	Total	With all plumb- ing	Lacl some facil	or all ities	Dilap- idated	Total	Average value	Aver- age num- ber	Total	Average con- tract	Aver- age num- ber	Occu- pied by non-	1.01 or more per- sons
				facil- ities	facil- ities		Jacil- ities	With flush toilet	No flush toilet			(dollars)	of rooms		rent (dollars)	of rooms	white	per room
13 14 16 17 18 20 21	61 2 70 137 43 69 84 26	26 1 25 58 12 22 33 8	22 24 6 38 12 22 33 8	22 24 6 38 12 22 33 8		4 1  	. 4 • • • • • • • • • • • • •	· · · · · · · · · · · · · · · · · · · ·		•••• ••• ••• ••• ••• •••	23 20 6 36 11 19 29 8 8	14500 23000 38000 37000 39000 36000 39000	6.2 8.4 5.8 6.8 7.1 6.8 6.2 6.8	1	· · · · · · · · · · · · · · · · · · · ·			1
23 25 26 28 29 30 31 32 33	22 10 27 68 23 38 23 64 251 18 174	9 2 73 15 10 68 4 43	9 7 23 6 15 10 20 68 	9 7 23 6 15 10 20 68 	· · · · · · · · · · · · · · · · · · ·	· · · · · · · · · · · · · · · · · · ·	••••				7 23 6 11 8 16 60  38	30000 36000 25000 32000 23000 24000 16000 26000	6.6  7.3 6.2 5.9 6.1 5.4 6.4  6.3	···· 2 1 3 5	· · · · · · · · · · · · · · · · · · ·	•••• ••• ••• ••• ••• ••• ••• ••• •••		1 ••• ••• 6
34 35 36 37 38 39 40 41 42 44	172 49 19 8 43 63 38 36 51	59 18 2 7 2 11 18 12 9 11	58 17  11 18 12 9 11	58 17 7 11 18 12 9 11		1 •••• •••	1   	· · · · · · · ·			41 15  9 16 9 8 11	35000 39000 26000 26000 26000 27000 32000	6.5 6.9  7.0  6.1 6.1 6.6 6.6	3 2 1 1	· • • • • • • • • • • • • • • • • • • •	000-0- 000-0-		• •
45 47 48 50 51 52 53 54	**36 341 35 20 13 11 7 8 43 2	113 12 5 3 1 1 2 15	108 12 5	108 12 5		5   2	5    2		8 6 92 8 6 9 8 6 8 9 6 8 9 6 8 9 6 9 9 7 9 7 9 7 9 7 9 7 9 7 9 7 9 7 9 7 9		86 7 5	33000 38000 34000	6 • 4 6 • 3 7 • 2 • • • • • • • • 7 • 2 • • • •	15 2 9,9,4 9,4,4 9,4,4 9,4,4 9,4,4 9,4,4 9,4,4 1,4,4 1,4,4 1,4,4 1,4,4 1,4,4 1,4,4 1,4,4 1,4,4 1,4,4,4 1,4,4,4 1,4,4,4 1,4,4,4,4	1.414 1.414 1.4.41 1.4.	6) 5) 6 4) 5) 9 6, 5) 6 6, 5) 7 6, 5) 7 7 7 7 8, 5) 7 7 8, 5 7 8, 5 8, 5 8, 5 8, 5 8, 5 8, 5 8, 5 8, 5		4 1 •••• ••• •••
58 59 60 62	38 47 2 34	9 16 1 8	9 16 •••	9 16  8	• • • • • • • •.•.	•••	•••	000000 001000 0010000 001000	6, 61 F. 6 dz T 6: 82 B. 81 40 F	02 02 0 0 0 0 0 02 02 0 02 02 0	5 7 **** 7		6 •2 6 •3 •••	7	157	6.4 	•••	
7 3 4 6 7 8 10 11	*5138 54 38 *625 56 54 171 40 47 93	1.6	18 214 27 21 69 14 18	21 69 14 18	2 6.86 6.86 6.65 6.65 6.65 6.65 6.65	105  9  1 2	105  9)  1) 		2. 10 00 4. 10 00 4. 10 00 4. 10 00 4. 10 00 4. 1. 10 4. 10 4. 10 5.	13 600 600 606 606 606 606 606	1485 15 16 169 7 14 25 2 17 24	22000	7.1 5.8 5.7 6.6 6.7 6.5 	389 9 50 17 6 36 17	76 77 99 95 73	3.9 5.5 3.8	***	11 11 2  1 1
12 13 14 15 16 17 18 19 20 21	112 86 63 76 72 85 136 107	39 31 24 23 28 33 46 51	38 31 24 23 28 33 45 50	38 31 24 23 28 33 45 50	***					· · · · · · · · · · · · · · · · · · ·	39 31 27 22 25 28 37 38 30	21000 17500 21000 22000 19500 23000 18000 13000	7.0 6.9 6.8 7.5 6.7 7.0 5.6 5.6		66 •••• ••• ••• ••• ••• ••• •••	4.7  5.0 3.8 4.6		···· 1 ····
22 • • • • 23 • • • 24 • • • 25 • • 26 • • 27 • • 28 • • 29 • • 30 • • 31 • •	122 157 12 9 13 13 13 13 13	40 7 65 2 6 1 3 1 5 7 5 0 4 6 3	40       5     65       6     30       2     40       7     40       7     40       9     30	2 40 5 65 6 5 7 30 9 49 8 48 4 44 8 38							6 27 35 36 42	34000 15500 17500 15500 14000 10000 16000	6.6 5.8 6.0 6.1 6.2 5.2 5.5 6.0		5 69 6 63 6 70 7 63	4.9		2  2 2 2 1
32 33., 35 35 36 37 38 39 40 41 42	• 14 • 12 • 9 • 12 • 12 • 12 • 12 • 12 • 12 • 12 • 12	3     5       1     4       9     3       8     5       8     4       9     3       8     4       9     3       8     4       9     3       8     4       9     3       8     4       9     3       9     3       8     4       9     3	4 5 4 4 7 3 7 4 3 3 2 2 0 1 2 2 0 1 2 2	2 5; 5 4; 5 3; 9 4; 2 3; 2 4; 2 4; 2 3; 2 0; 2 1; 2 0; 2 1; 2 0; 2 1; 2 0; 2 1; 2 0; 2 1; 2 0; 2 1; 2 0; 2 0; 2 0; 2 0; 2 0; 2 0; 2 0; 2 0							30 41 22 20	14500           11000           15500           13000           11500 </td <td>6.1       5.8       5.5       5.5       5.5       6.4       5.5       6.4       5.5       5.5       5.5       5.5       5.5       5.5       5.5       5.5       5.5       5.5       5.5       5.5       5.5       5.5       5.5       5.5       5.5       5.7</td> <td>5 5 7</td> <td></td> <td>5 5 1</td> <td></td> <td>22</td>	6.1       5.8       5.5       5.5       5.5       6.4       5.5       6.4       5.5       5.5       5.5       5.5       5.5       5.5       5.5       5.5       5.5       5.5       5.5       5.5       5.5       5.5       5.5       5.5       5.5       5.7	5 5 7		5 5 1		22

#### Riverside, Calif.

#### Table 2. - CHARACTERISTICS OF HOUSING UNITS, BY BLOCKS: 1960-Con.

		All housing units by condition and plumbing										Occupied housing units									
Blocks				Sound			Deteri	orating			Ow	ner occupi	ed	Ren	ter occup	ied		1.01			
within census tracts	Total popu- lation	Total	Total	With all plumb- ing facil-	Lack- ing some or all facil-	Total	With all plumb- ing facil-	Lacl some facil With	or all ities No	Dilap- idated	Total	Average value (dollars)	Aver- age num- ber of	Total	Average con- tract rent	Aver- age num- ber of	Occu-, pied by non- white	or more per- sons per			
				ities	ities		ities	flush toilet	flush toilet				rooms		(dollars)	rooms		room			
43 44 45 46 48 50 51 52	67 171 25 46 132 124 71 105 130	30 67 8 13 46 44 29 46	25 51 6 12 38 42 26 26 27	25 51 10 38 26 26 27	2	5 16 2 1 7 2  13 17	5 16 2 1 7 2  13 17		•••	1	16 54 6 7 38 34 26 28 36	11000 12000 21000 10500 19500 24000 19500 16000	5 • 2 5 • 6 7 • 0 5 • 9 5 • 1 5 • 7 5 • 3 5 • 8 6 • 0	14 12 6 7 9	69 75 86 72 79 66	3.9 4.8 5.7 5.3 4.0 4.3 5.4		2 ••• 3 1 •••			
8 • • • • • • • • • • • • • • • • • • •	*4546 722 73 62 95 56 21 3 129 160	1501 243 18 17 30 15 7 3 48 56	1387 218 18 14 27 14 7  41 55	1384 218 18 14 27 14 7  55	3	106 23 3 1 1  5	100 23 3 1  4	4	2	8 2   2	1211 189 18 14 26 15 6  38 51	14500 3500 29000 16000 27000 30000 32000 15000 16000	5.5 5.8 5.8 5.4 6.5 6.5 5.2 5.7	193 19 2 2	85 88   76	4.4		49 11 2			
11 12 13 14 15 16 16 18 19 20	76 179 51 263 166 107 268 105 *256 72	32 600 754 89 329 24	32 59 16 73 60 28 79 32 98 24	32 59 16 73 60 28 77 32 98 24	2	1 4 2 1 9	•••• 1 3 4 1 8 •••		1	· · · · · · · · · · · · · · · · · · ·	30 53 17 67 23 72 28 40 22	15500 18000 13000 19000 17000 14000 13500 17000 18000 18000	5.6 5.6 4.9 5.3 5.3 5.0 5.4 5.4 5.1	1 6 1 2 5 12 55 2	68	4,8 5,6 ,4 4,0 3,7		1 ••• 4 1 1 5 •••			
21 22 24 25 26 26 28 29 30	108 36 134 21 93 103 64 167 49 291	35 9 52 7 27 34 15 52 81	32 9 33 7 27 34 15 46 19 77	32 9 32 7 27 34 15 46 19 77	•••• 1 •••• ••• •••	3 19  6 2 4	2 17  6 2 4	1		••••	31 7 39 7 24 28 11 44 16 69	13000 13000 11500 34000 18000 18000 19000 19500 17500 14500	5 • 2 5 • 0 4 • 9 6 • 4 5 • 5 5 • 5 5 • 4 5 • 4 5 • 2	4 2 9 ••• 3 4 3 6 •••	63  92 .78	3.9  4.3 4.9		1 1 1 2 5			
31, 32, 33, 34,	- 83 307 120 106	29 103 36 38	22 94 36 38	22 94 36 38	•••	6 8 • • •	6 8 •••	  		1	23 83 33 29	9000 13500 16000 15500	5.1 5.2 5.5 5.5	3 14 2 6		4.7		3 4			
9 5 13 18 19 20 22 25	**2023 25 5 **580 4 10 26 8 6 21	4852225	441 5 ••• 5 •••	438 5  5  5	3	41 ••• 2	38  2	3	· · · · · · · · · · · · · · · · · · ·	6   1 	313 2  6 	12000	5.3  4.5	79 3  1 	74	4.7	9 	42 1 ••• 1 •••			
26 27 28 30 31 32 34 35	39 32 40 13 35 23 137 45 31	11 14 6 13 5 8 9 34 14 8	10 12 6 10 3 7 9 30 13 7	10 12 6 10 3 7 9 30 13 7		1 1 3 2 1 ••• 4 1	1 1 3 2 1  4 1			1	10 6 5 5 26 12 8	9500 9000 9500 12500 8000 13500 11500 10500	4.9 4.8 5.5 5.6 6.0 4.4 5.3 5.0 5.1	1 5 4 ••• 1 4 2	····			2 2 1 .1 .2 .2 .7 2 1			
38 39 40 41 42	116 59 552 128 65	27 18 228 39 24	27 18 204 38 24	27 18 202 38 24	2	21 1	18 18	3	• • • • • • • • •	3	27 18 117 26 18	14000 14500 12000 11500 13500	5.3 5.2 5.3 5.6 5.3	39 6	95			] 3			
10 2 3 4 5 8 9 10	7103 163 196 49 48 145 255 178 92 145	2158 57 65 12 12 34 71 53 35 44	2115 53 61 12 12 34 71 53 35 44	2113 53 61 12 12 34 71 53 35 44	2	38 4 4	37 4 4	1		5	1773 39 46 11 11 27 52 44 21 36	15000 11500 16000 16000 16000 11000 11000 11000 9500 11000	5.4 5.5 5.2 5.2 5.5 5.3 5.0 4.6 5.1	300 17 14 1 5 15 9 10 7	76 82 109 88 93	4.5 4.7 6.0 5.1 5.2 4.9		106 3 .3  7 6 3 2 4			
11 12 13 14 15	110 129 131 144 114	27 32 32 40 47	27 32 32 40 46	27 32 32 40 46	•••	•••	••••	• • • • • • • • • •		• • •	24 23 28 31 42	15500 15500 15000 11500 13000	5.8 5.7 5.8 5.2 5.5	3 7 4 7	111			1 4 2 1			

#### Table 2.-CHARACTERISTICS OF HOUSING UNITS, BY BLOCKS: 1960-Con.

				All housin	g units	by condit	ion and p	umbing		Occupied housing units								
				Sound			Deterio				Ow	ner occupie	r	-	ter occup	ed ·		1.01
Blocks within census tracts	Total popu- lation	Total	Total	With all plumb- ing facil- ities	Lack- ing some or all facil- ities	Total	With all plumb- ing facil- ities	Lacl some facili With flush	or all	Dilap- idated	Total	Average value (dollars)	Aver- age num- ber of rooms	Total	Average con- tract rent (dollars)	Aver- age num- ber of rooms	Occu- pied by non- white	or more per- sons per room
·	· · ·			- ILICB			11105	toilet	toilet						~~~~			
18 17 18 20 21 23 24 25	137 124 128 127 143 7 62 84 53 52	51 40 42 58 28 29 19	51 40 42 48 24 24 26 19	51 40 42 48 22 26 19	···· ···· ···	· · · · · · · · · · · · · · · · · · ·	••• ••• 9 ••• 4 2	*** *** *** *** ***		· · · · · · · · · · · · · · · ·	41 33 34 37 39 21 22 17 15	13500 13000 12500 13000 11500 •** 10000 9500 11000 12500	5.09.60.6005 5.4.55 5.4.55 5.55	8 35 57 17 4 7 2 4	101 101 69	5,6 4.8 5.4 4.4  3.4		1 2 2 2  1
26 27 28 30 31 32 33 34 35	298 114 427 77 220 152 322 47 106 105	94 32 123 21 56 36 81 14 26 26	91 32 118 21 56 36 81 14 26	91 32 118 21 56 36 81 14 26 26		2	2			1	86 32 106 18 51 34 67 12 24 23	18000 21000 18000 19500 17000 18000 13000 19500 18500 19500	5.69 5.55 5.55 5.55 5.58 5.58 5.58 5.60 5.58 5.60	7 6 2 5 2 12 12	113 81 123 101	5.3 5.0 5.2 5.8 		2 8 1 2 4 5  1 2
36 37 38 39 40 41 42 43 44 45	67 59	14 14 135 38 37 20 20	38 37 20 20	20	· · · · · · · · · · · · · · · · · · ·		1			••••	83 12 11 14 104 28 29 14 16 16	17000 15000 19500 13000 13000 13500 14000 16000 18000	5.6 5.4 5.9 6.4 5.4 4.8 5.6 5.6 5.2	5 2 1 27 7 7 6 3 3	107	5.6  5.0 4.7 5.1 5.5	4 • • • • • • • • • • •	
46 47 48 50 51 52 53 54	91 133 106 167 55	29 40 34 43 20 18 18 18	28 37 34 43 20 18 17 14	28 37 34 43 20 18 17 14		1 3 	1 3  1				15 22 34 31 40 17 16 16 12 39	19500 15500 16500 17500 13000 14500 16500 19500 17500	5,7 5,5 5,2 5,4 5,4 5,2 4,9 5,2 5,7 5,7	2 3 3 2 2 1 2 7	66			
56 57	114					1	1	•••			31 23	18000	5•8 6•0	3		2.7	•••	
11 2 3 5 7 8 9 10		62           5	2 58 26 31 35 35 15 15 41 7 37 3 42	58 28 31 35 15 41 37 43		28 4   5				13	1153 43 24 28 30 13 15 24 37 63	16500 16000 14500 14500 14500	5•1 5•7 5•2	383 13 4 2 2 16 11 10 24	101 	5.2 4.4 4.3 4.5 4.9		
11 12 13 14 15 16 17 18 19 20	99 104 140 20 199 111	5 34 4 40 5 52 2 3 8 6 9 40	4 34 0 38 0 39 8 8 2 52 1 31 6 49	34 38 39 52 52 31 55 45							21 26 27 34 7 50 26 29 30	17000 14500 15000 18000 18000 18000	5.4 5.3 5.4 5.9 5.5 5.5 6.0	2	76 78	4.9 3.7 4.0		
22 23 24 25 26 27 28 29 30 31	• 13 • 15 • 2 • 4 • 25 • 22 • 6	7 4 6 7 1 1 4 1 8 7 7 6 8 2	3 4 2 6 5 1 6 7 5 6 5 6	5 46 7 67 8 8 4 14 5 75 5 65							23 28 11 59 50	13500 15500 15500 15500 15500	5.9 5.7 5.1 5.0 5.3	3	83 84 97 102	3 4 4 3 5 6 7 5 6 4 7		• • •
32 34 35 36 37 38. 39. 40. 41.	• 3 • 5 • 8 • 8 • 3	6 1 9 2 8 1 1 2 16 1 5 7 3	0 1 4 2 3 1 6 2 4 1 3 9	4 2 3 1 6 2 3 1	0 ••• 3 ••• 5 ••• 5 ••• 9 •••							16000           14500           16500           16500           16000           14500           14500           14500           14500           14500           14500           14500           14500	5.3			B 4.0		
42. 43. 44.	•• 16	54 4	2 4	7 3 2 4 3 1	2	• •	• • • •	• • •	· · · ·		33	17500	5+5	5	9 11	1 5.0	5	.  !

#### Riverside, Calif.

#### Table 2.-CHARACTERISTICS OF HOUSING UNITS, BY BLOCKS: 1960-Con.

			<u></u>	All housir	og units	by condit	ion and p	lumbing					Occu	pied hou	sing units			
				Sound	-B		Deteri				Ow	ner occupi			ter occup	ied		1.01
Blocks within census tracts	Total popu- lation	Total	Total	With all plumb- ing	Lack- ing some or all	Total	With all plumb- ing	Lacl some facil	or all ities	Dilap- idated	Total	Average value	Aver- age num- ber	Țotal	Average con- tract	Aver- age num- `ber	Occu-• pied by non-	1.01 or more per- sons
				facil- ities	facil- ities		facil- ities	With flush toilet	No flush toilet			(dollars)	of rooms		rent (dollars)	of rooms	white	per room
45 46 47 48 50 51 52 53 54	162 152 77 40 80 49 117 74 8 69	48 40 20 10 27 58 21 4 25	48 40 20 10 27 15 36 21 •••	48 40 20 10 27 36 21 21		···· ··· ··· ··· ··· ···	···· ··· 1 ··· 2			···· ··· ··· ···	42 37 20 9 18 15 30 19 	16000 18000 17500 17500 17500 20000 16500 14500	5.5 5.2 5.5 5.5 5.5 5.5 5.5 5.5 5.5 5.5	6 3 1 7 6 2	114 ••• 72 ••• 61	6,0 4,1 4.2 4.3	 	22
33111	8	4	•••		• •••	•••	• • •	•••			•••	•••	•••	•••	••••		•••	
12 2 3 4 5 6 7 8 9	*5338 126 82 243 85 99 94 111 109 114	1353 22 65 19 24 26 31 28 32	1337 22 63 19 24 26 31 28 32	1337 35 22 63 19 24 26 31 28 32		14	14		· · · · · · · · · · · · · · · · · · ·	2	1152 32 22 61 19 20 23 25 27 30	16500 22000 24000 18500 20000 18000 18500 21000 21000	5.46265555555555555555555555555555555555	168 3 2 4 3 6 1 2	:::	4.9	7	101 2 1 5 2 2 *** 2 4 1
10 11 12 13 14 15 16 17 18 19	119 110 55 171 **487 192 8 175 183 178	36 23 14 43 63 60 64 46	36 23 14 43 63 60 64 46	36 23 14 43 63 60 64 46			· · · · · · ·				32 23 13 41 45 45 41 42 40	20000 24000 22000 22000 9500 9500 22000	5.5 5.7 5.7 5.7 4.7 4.5 4.6 5.9	3 ••• 1 1 ••• 16 ••• 17 20 6	80 80 83	4,4		3 1 3 ••• 5 4 5 2
20 21 23 24 25 26 28 29 30	37 49 12 152 152 140 161 124 137	11 12 2 1 36 36 36 36	11 12  36 36 36 36 36	11 12  36 36 36 36 36							11 12 32 35 33 34 31	21000 20000  15000 14500 15000 15000	5.7 5.7  5.3 5.3 5.7 5.8 5.8	•••• ••• ••• 4 1 3 1 3				· • • 1 · • • 2 3 5 5 1 3
31 32 34 35 36 37 38 39	146 289 9 102 134 221 233 87 88 36	36 77 5 28 36 56 68 27 24 13	36 77 5 28 36 55 68 27 23 11	36 77 5 28 36 55 68 27 23 11		· · · · · · · · · · · · · · · · · · ·	···· ···· 1 ···				35 61 4 26 31 52 54 23 20 9	15500 11000 11500 16000 20000 13500 13500 13000 10000 6000	5.6 5.1 5.0 5.5 5.5 5.2 5.0 5.1 4.3	1 1 2 5 4 9 4 3 4	78	5,6		2 1
41 42 43 44 45 46	3 16 76 137 47 156	1 8 36 38 10 45	36 10	36		1 6	1 6 	· · · · · · · · · · · · · · · · · · ·		2	6 22 29 9 40	8500 9000 11000 18000 15500	4.8 5.0 6.4	2 11 7 1	74	3.5	1	3
13 2 3 4 5 6 7 8 9	*2920 41 44 14 34 8 12 18 17	4	15 13  9 	15 13  9	· · · · · · · · · · · · · · · · · · ·	· · · · · ·		17	10	139	440 12 11  7	8500 10500 10500 13000 	5.1 5.0 4.9  5.3  5.0	222 4 2  2 				1 1 1 1 1
10 12 13 14 15 16 18 19	37 96 84 161 78 40 82 261 70 102	21 32 17 12 17 70 15	17 9 12 6 ••• 10 43 10	17 9 12 6  10 43 10	· · · · · · · · · · · · · · · · · · ·	5 4 7 5 3 3 13	4 7 5 3 13			1 8 13 6 9 4 14 5 4	7 13 19 16 3 15 47 11	9000 6000 6500 10000 9500	5.1 5.3 5.3 4.9 5.1 4.9	1 97 12 1 8 2 2 7	61 46 34 34	5-2		2 6 14 7 3 7 15 7
20 21 22 23 24 25 26	121 70 **98 145 107 75 102	16 40 25 17	9 10 18 10 4	9 .10 18 10 4	* * * • * * • * *	4 3 10 8	4 3 10 5 7	2	1	7	14 10 18 10	7000 8500 9000 10000 6500	5.5 5.2 5.2 4.9 4.9	14	39	4.1 5 4.4 5 4.1		2 4 6. 10

#### Table 2.—CHARACTERISTICS OF HOUSING UNITS, BY BLOCKS: 1960—Con.

	 •	<i>''</i>	 fa	 	

			1		ng units	by condit								·	ising units			
Blocks within census tracts	Total popu~ lation	Total	Total	Sound With all plumb- ing facil-	Lack- ing some or all facil-	Total	With all plumb- ing facil-	orating Lacl some facil With flush	or all	Dilap- idated	Ov Total	Average value (dollars)	Aver- age num- ber of	Rer Total	Average con- tract rent (dollars)	Aver- age num- ber of	Occu- pied by non- white	1.01 or more per- sons per
27 28 29 31 32 33 34 35 36	46 37 210 41 53 129 101 101 98 65 47	11 8 41 12 28 22 26 19 10	6 3 23 6 9 21 13 13 18 9 6	ities 6 2 21 5 9 21 18 8 5	ities	5 5 1 2 2 4 7 6 7 1	ities 5 5 2 3 3 6 4	2 2 5 5 1 1 1 1 1 1 1 1 1 1 1 1 1 1 1 1	toilet	•••5••• ••• ••• ••• ••• ••• ••• ••• •••	4 60 60 205 15 16 8 5	6000 7000 10000 9000 6000 7000 7000 6500	rooms 5.0 4.9 5.8 6.0 5.8 6.0 5.1 4.3 4.9 5.3 5.4	6 2 11 2 6 7 7 7 9 10 5	49 28 31 34 36 25	rooms 4,3 3,5 4.7 3,9 4.1 4.0 4.2 3.6	1 1 2  3 10 6 3	L L L
37 38	47 118	12 27	11 15	11 14	••••	1 8	1 6	2		••• 4	11 21	9000 5500	5.2 4.6	1 5		4.2	- 1 5	
14 2 3 4 5 6 7 8 9	*9475 **53 **48 114 118 62 16 78 264 87	2997 14 14 34 39 18 5 32 102 27	2941 6 14 38 18 5 32 102 27	2939 6 14 38 18 5 32 102 27	2	48  .1 	48 6 1			8 2 	2128 10 12 31 30 14 5 28 55 22	15000 15000 14000 15500 25000 37000 28000 22000 17000	3 200 3 9 2 3 2 9 5 5 5 5 5 8 7 6 6 5 5 6 5 5 8 7 6 6 5	638 4 1 3 7 3 3 35 4	93	4.3 4.0 4.1	6 • • • • • • • • • • • • • • •	18.
10 11 12 13 14 15 16 17 18 19	584 82 143 50 119 111 642 167 122 32	214 22 20 35 37 184 46 36 9	214 22 20 35 37 183 46 36 9	213 22 42 35 37 183 46 36 9	1	· · · · · · · · · · · · · · · · · · ·	• • • • • • • • • • • • • • • • • • • •		· · · · · · · · · · · · · · · · · · ·	••••	129 19 16 26 28 140 37 28 6	14500 17500 11000 12000 12000 12000 12500 12500 11500	2061579042 5645444545	54 2 10 1 9 8 37 7 7 3	91	4.2 4.4 4.50 4.60 4.00	· ·	1
20 21 22 23 24 25 26 27 28 29	146 121 158 149 161 137 *489 278 54 *344	60 35 39 40 40 36 135 75 16 96	59 34 40 40 36 135 74 16 90	59 34 39 40 36 135 74 16 90	••••	1 1 ••• ••• 1 •••	1 1   1 			· · · · · · · · · · · · · · · · · · ·	30 32 35 28 38 32 108 63 13 70	13500 15000 13500 13500 13500 13500 13500 16000 14500 16000	4.8 5.12 5.1 5.2 5.2 5.2 5.2 5.2 5.2 5.2 5.2 5.2 5.2	9 4 9 2 4 21 12 3 22	93 100 96 94	5.0 5.0 4.9 4.7 4.4		1
30 31 32 34 35 36 37 38 39	230 176 112 123 574 93 62 89 94 186	79 65 36 176 34 18 28 23 124	76 65 36 176 34 18 28 23 118	76 65 36 175 34 18 28 23 118		3					51 51 26 125 23 29 15 22 6	15000 19000 17500 15500 15500 11500 13000 16500	5.5.5.5.70058 5.5.5.4.6.5.4.	4 8 6 41 9 7 12 1 97	99 122 77 100 97	4.57 4.01 4.14 5.1	***	1
40 41 42 43 45 46 46 47 48 49	292 125 111 84 88 50 67 80 75 73	133 44 26 28 20 23 26 26 23	131 44 26 28 20 23 8 25 23	131 44 32 28 20 23 8 25 23	••••	2 ••• ••• 14 1	2 ••• ••• 14 1		···· ···· ···· ···· ···	· · · · · · · · · · · · · · · · · · ·	49 32 27 24 25 14 22 18 20 18	21000 14500 14500 13500 14500 14500 14500 11500 11000 11000	277766330 5555555555555555555555555555555555	69 8 4 2 3 3 1 7 5 4	99 81 ••• 50	3.7 5.0  3.9 4.4	1	
50 51 52 53 54 56 56 58 59	281 32 67 111 112 397 76 78 162 82	90 15 18 37 30 102 19 23 39 19	84 15 17 37 30 102 19 23 39	84 15 17 30 102 19 23 39		4	4		· · · · · · · · · · · · · · · · · · · ·	2	73 11 14 25 88 19 16 33 14	14500 15500 17000 15000 14000 15500 14000 14500 14500	5.245 5.5555 5.5555 5.5555 5.5555 5.5555 5.5555 5.5555 5.5555 5.5555 5.5555 5.5555 5.5555 5.5555 5.55555 5.55555 5.55555 5.55555 5.55555 5.55555 5.555555	83 34 11 ••5 55 5	83  103 103 99 123	4.6 		
60 61 62 63	*82 23 221 38	22 9 62 11	22 9 62 11	22 9 62 11	•••	•••	• • •	• • • • • • • • • • •	•••	· · · ·	18 5 53 9	18000 16000 14500	6.1 5.4 5.2 5.2	3 4 4 1	• • • • • • • • •	· • • •	  	
15 2 3 4 5 8	*8228 8 306 469 151 18 11 **49	2313 2 139 136 54 4 5 14	2267 133 136 51 *** 2 11	2264 133 136 51  2 11	3	35 5 1 2 2	35 			11  1  2  1 1	1773 75 97 33 1 1	15000 14500 14000 15000  12500	5.5 5.1 5.3 5.2  5.1	260 ••• 17 5 ••• 2	88 100 89 72	5.0 4.6 5.1 5.0	32	18

#### Riverside, Calif.

#### Table 2. - CHARACTERISTICS OF HOUSING UNITS, BY BLOCKS: 1960-Con.

# ["Total population" contains no persons in group quarters unless preceded by asterisk: one asterisk (\*) denotes less than 10 percent; two asterisks (\*\*), 10 percent or more]

				All housin	ıg units	by condit	ion and p	lumbing					Occu	pied hou	sing units			
DI. 1				Sound			Deteri	orating			Ow	ner occupi	ed	Ren	ter occup	ied		1.01
Blocks within census tracts	Total popu- lation	Total	Total	With all plumb- ing facil- ities	Lack- ing some or all facil- ities	Total	With all plumb- ing facil- ities	Lack some facili With flush toilet	or all	Dilap- idated	Total	Average valuc (dollars)	Aver- age num- ber of rooms	Total	Average con- tract rent (dollars)	Aver- age num- ber of rooms	Occu-+ pied by non- white	or more per- sons per room
9 10 11 12 13 14 15 16 17 18	76 80 87 169 95 77 93 87 450 789	20 24 40 24 20 24 20 290	20 20 24 40 20 24 20 20 130 278	20 20 24 40 20 20 130 278		•••	· · · · · · · · · · · · ·	· · · · · · · · · · · · · · · · · · ·			15 18 39 19 20 20 19 111 193	13500 13500 13500 13500 13500 13500 13500 13500 14000 15000	5.9 5.5 5.5 5.5 5.5 5.1 5.5 5.5 5.5 5.5 5.5	3 2 2 1 1 1 1 2 20		4.8		4 1 2 3 3 6 11 15
19 20 21 23 24 25 26 27 28	337 92 113 235 143 85 125 318 139 139	84 23 59 61 33 16 33 74 36 36	83 23 59 61 33 16 33 74 36 36	83 23 59 61 33 16 33 74 36 36		1	1	• • • • • •			78 23 32 59 33 16 29 66 31 30	18500 18000 18500 15000 13500	5.65 5.68 5.58 5.55 5.55 5.55 5.55 5.55	6 ••• 1 ••• 5 4 6	92 ••• ••• 91 105	5.5  5.8  5.8		4 1 2 3 2 4 4 10 2 2
29 30 31 32 33 34 35 36 37 38	148 249 115 103 38 24 169 170 156 166	36 23 27 8 5 38 40 39 39	5 38 40 39	40 39							34 58 21 25 8 4 36 32 33 34	14000 16500 15000 17500 15500 14000 14000	5.7 5.8 5.9 5.4 6.3  5.9 5.8 5.7 5.7	2 2 1 1 1 1 7 6 4	111 107	5.7	· •	3 2 4 1 1 4 4 3 3
39 • • • 40 • • • 42 • • • 43 • • • 45 • • • 46 • • • 48 • • •	196 50 127 384	13 31	41 12 55 13 31 107 28	12 55 13 31 107		3	3		· · · · · · · · · · · · · · · · · · ·		32 47 33 12 45 12 28 86 24 30	21000 17000 15500 15500 15000 15000 12500	5.1 5.0	6 25 5 1 1 1 2 1 1	105	4 • 1 5 • 0 6 • 0 5 • 2 4 • 1	.1	4 11 2 3
49 50 51 52	31 194	9	9 57	9 57		75	··· 7 5			3	10 4 12 20	15000	4.7	99 44 50 14	5	5.0	26	1.
16 2 3 4 5 7 8 9	*169  53 39 46 78	59 1 16 11 16 22	46 ••• 16 11 16 22 34	46 ••• 16 11 16 22 34		140 9			2	. 4		15500 16500 18500 19500 17500 18500	5+1 5-3 5-8 5-9 5-6 5-6		5 52	4.5		.5 ••• 1 2 •••
10 12 13 14 15 16 17 18 19	44 92 78 119 128 98 42	12 28 39 58 63 47 5 58 63 47 5 21 2 42	2 12 2 28 3 33 4 8 5 58 7 36 1 10 5 39	12 28 33 47 56 56 16 39		4 3 7 3	···· ···· ····	1				30000 22000 15000 14500 13000 11000 19500	5.8 5.6 5.2 5.1 4.6 4.8 4.8	20 20 11 12		4.0 4.0 3.7 4.1 3.4 2.2 2.5		1 2 1 2
20 21 22 23 24 25 26 27 28 29		14 5 5 5 6 7 7 7 7 7 7 7 7 7 7 7 7 7 7 7 7		10 82 7 7 7 7 7 7 7 7 7 7 7 7 7 7 7 7 7 7								15500           13000           15500           15500           15500           13500           13500           13500           13500           13500           13500           13500           13000	5.0 4.7 4.8 4.6	5.20	5 50 1 77 2 57 2 57 2 57 5 6 5 6 5 6	3 3 8 2 3 9 3 4 0 7 4 0 7 2 1		7
30 31 32 33 34 35 36 37 38 39 40	· 15; · 15; · 31 · *16; · 5; · 5; · 5; · 13 · 14;	3         45           3         39           1         80           2         50           7         22           0         19           1         40           2         72	5 40 5 7 5 4 2 1 1 20 7 1 20 7 1 20 7 1 20 7 4 2 6	0 40 9 39 7 77 2 37 7 17 0 20 7 17 6 46							3 35 30 58 20 11 12 12 12 12 12 12 12 12 12 12 12 12	5 16500 0 14000 3 14500 5 10000 9 14000 2 11500 2 13500 3 11500 5 11500	) 5.5 ) 5.4 ) 5.4 ) 5.3 ) 4.8 ) 5.3 ) 4.8 ) 5.5 ) 5.2 ) 5.2	2	6 •• 10 10 7 6 7 7 6 7 7 7 6 7 7 7 6 7 7 7 6 7 7 7 7 7 7 7 7 7 7 7 7 7	5 4 4 4 4 4 4 4 4 4 4 4 4 4 4 4 4 4 4 4	5 ••• 5 •• 8 •• 5 •• 5 •• 5 •• 5 •• 5 ••	

### Table 2. - CHARACTERISTICS OF HOUSING UNITS, BY BLOCKS: 1960-Con.

<del>المتحدثة، والدين</del>				All housin	g units	by condit	ion and p	umbing					Occu	pied hou	sing units	*****		
•				Sound			Deteri	orating			Ow	ner occupie	ed	Ren	ter occup	ied .		1.01
Blocks within census tracts	Total popu- lation	Total	Total	With all plumb- ing facil-	Lack- ing some or all facil-	Total	With all plumb- ing facil-	Lack some facili With	or all ties No	Dilap- idated	Total	Average value (dollars)	Aver- age num- ber of	Total	Average con- tract rent	Aver- age num- ber of	Occu- pied by non- white	or more per- sons per
				ities	ities		ities	flush toilet	flush toilet				rooms		(dollars)	rooms		room
41 42 43 45 46 46 48 49 50	42 88 124 153 60 48 151 142	46 11 44 43 48 14 12 36 54	46 11 36 39 41 12 36 54 39	46 11 355 39 414 12 54 54 39	, 1  	••• 1 5 ••• •••	•••• 1 5 ••• •••			332	41 10 23 31 28 11 9 29 35 20	14500 16500 10500 8000 13500 13500 13500 13500 10500 14500	5938204800 5554565555555555555555555555555555555	5 17 17 18 2 3 6 17 18	108	5,0 3.6 4.6 4.9  5.7 3.9 4.6	1 ••• 1 ••• • • • • • • • • • • • • • •	.6 1 4 10 2
51 52 53	63	15 17 18	15 17 18	15 17 18	•••	• • •	• • • •	• • •	•••	•••	11 13 16	12500 12500 12000	5.0 5.2 5.1	34		••••	1	2 1 1
17 3 4 5 6 7 8 9 10 11.	18 12 17 52 29 57 **41 4	4 3 13 8 18 10 10	982 ••• 7 6 18 8 •••	980  7 6 18 8  6	2	80  1  2 	77  1  2 		3	59  5 2	742 ••• 9 4 15 4 	17500 11500 11500	5.5	188 	· · · · · · · · · · · · · · · · · · ·	4.8	101	136 *** 1 2 3 1 ***
12 13 14 15 16 17 18 19 20 21	27 49 5 70 90 53	10 14 30 4 19 28 14 43	14 43	10 14 43		7 2 2 7  1 6  2	2 2 7  1 6 			10 12	11 14 14 41	22000 20000 6500 10500 14500 13500 14000	5.6 5.5 4.9 5.3 4.8 5.6 5.5	6 11	27	3.7	2	3 1 3 1
22 • • 23 • • 25 • • 26 • • 27 • • 28 • • 29 • • 30 • • 31 •	- 38 76 118 260 314 130 - 61	11 19 31 67 68 30 15	11 19 31 62 67 30 15	11 19 31 62 67 30 15	···· ···· ····	2  5 1	•••• ••• 5 1				•••	11500 11500 13000 10500 11500 11500	5.3 5.2 5.3 5.7 5.1 5.2 5.0	1	2 ••• 5 95 5 78 5 68 1 •••	5 5.5	52	5 7 26 9 4
32. 33. 37. 39. 40. 41. 42. 43. 44. 45.	· 24 · 11 · 22 · 4 · 39 · 5 · 6		5	55								32000	6.5	5				
46 49 50 51 53 55 56 58		3 2 2 3 2 4 8 5 8 5 1		5								5 1300			3		•         •         •         •           •         •         •         •         •           •         •         •         •         •           •         •         •         •         •           •         •         •         •         •           •         •         •         •         •           •         •         •         •         •           •         •         •         •         •           •         •         •         •         •           •         •         •         •         •           •         •         •         •         •           •         •         •         •         •	• • • • • • • • • • • • • • • • • • •
59. 60. 61. 62. 63. 64. 65. 66. 67. 68.		5 1 2 2 1 1 8 3 6										: ::	0 5.0 0 4.0 0 5.0 0 6.0	B 6 1 5 0 •	1 4 8 7 4 • •	2 5.		· 1 · 2 · 1 · · · · ·
70. 71. 73. 76. 78. 79. 80. 81. 82. 85.	4 2 1	0 1 4 1 8 9 8 8 8	6 1 •• 5 2 ••	6 3 4 5	6 •• 3 •• 4 •• 5 •• • ••	· · · · · · · · · · · · · · · · · · ·	52	5				6 1450 4 2 6 2800	0 5.	2	523			· · · · · · · · · · · · · · · · · · ·
86• 87•		6 1	7 1	6 1	6	•	1	1	• ••			6 2700	-		1			

#### Riverside, Calif.

#### Table 2. -- CHARACTERISTICS OF HOUSING UNITS, BY BLOCKS: 1960-Con.

["Total population" contains no persons in group quarters unless preceded by asterisk: one asterisk (\*) denotes less than 10 percent; two asterisks (\*\*), 10 percent or more]

All housing units by condition and plumbing Occupied housing units Deteriorating Sound Owner occupied Renter occupied 1.01 or more Blocks within census tracts Total Lacking some or all facilities With With Lack-Occu Aver Aver Average pied by non-white popu-lation all ing all Dilap-idated age num age num-Average value (dollars) Total per-sons some or all facil-ities contract rent (dollars) Total Total Total ing facil-ities Total ing facilber of , ber of With flush No flush per room ities rooms room toilet toilet 88... 90... 91... 92... 93... 94... 100... 17 5 10 7 17 4 2 16 7 9 • • 3 ... 02 D2 D2 D2 D2 D2 D2 ••• ••• ... · · · · · · · · · · · · · · · · • • • • • . 5 •••• ••• 6.0 5 25000 3 6 3 ... ... 102... 103... 104... 105... 106... 107... • • • 761399254 10 1 2 3 2 2 1 4 2 11 •••• ••• .... 613 •••• 38000 116... •• ••• ... ...

## U.S. CENSUS OF HOUSING: 1960

Series HC(3)-63

# CITY BLOCKS


# Sacramento, Calif.

Prepared under the supervision of WAYNE F. DAUGHERTY, Chief Housing Division



U.S. DEPARTMENT OF COMMERCE Luther H. Hodges, Secretary

BUREAU OF THE CENSUS Richard M. Scammon, Director (From May 1, 1961) Robert W. Burgess, Director (To March 3, 1961)





# BUREAU OF THE CENSUS

#### RICHARD M. SCAMMON, Director (From May 1, 1961) ROBERT W. BURGESS, Director (To March 3, 1961)

A. Ross Eckler, Deputy Director

HOWARD C. GRIEVES, Assistant Director

CONRAD TAEUBER, Assistant Director

MORRIS H. HANSEN, Assistant Director for Statistical Standards

CHARLES B. LAWRENCE, JR., Assistant Director for Operations

WALTER L. KEHRES, Assistant Director for Administration

CALVERT L. DEDRICK, Chief, International Statistical Programs Office A. W. VON STRUVE, Acting Public Information Officer

Housing Division-

WAYNE F. DAUGHERTY, Chief DANIEL B. RATHBUN, Assistant Chief BEULAH WASHABAUGH, Special Assistant MILTON D. LIEBERMAN, Chief, Coordination and Research

Decennial Operations Division—GLEN S. TAYLOR, Chief Electronic Systems Division—ROBERT F. DRURY, Chief Field Division—JEFFERSON D. MCPIKE, Chief Geography Division—WILLIAM T. FAY, Chief Population Division—HOWARD G. BRUNSMAN, Chief Statistical Methods Division—JOSEPH STEINBERG, Chief

Library of Congress Card Number: A61-9347

#### SUGGESTED CITATION

U.S. Bureau of the Census. U.S. Census of Housing: 1960. Vol. III, Gity Blocks. Series HC(3), No. 63. U.S. Government Printing Office, Washington, D.C., 1961.

For sale by the Superintendent of Documents, U.S. Government Printing Office, Washington 25, D.C. or any of the Field Offices of the Department of Commerce – Price 35 cents.

#### Table 1.-CHARACTERISTICS OF HOUSING UNITS, FOR THE CITY: 1960

Subject	Number	Percent	Subject	Number	Percent
All housing units	71,763	100.0	Occupied housing units—Con.		
CONDITION AND PLUMBING			COLOR		
Sound With all plumbing facilities	61,838 59,156 2,682	86.2 82.4 3.7	White Nonwhite	59,861 6,788	89.8 10.2
Lacking some or all facilities Deteriorating With all plumbing facilities	8,527 5,370	11.9 7.5	PERSONS PER ROOM		
With flush toilet	3,157 3,047	4.4 4.2 0.2	1.00 or less 1.01 or more	62,111 4,538	93.2 6.8
Dilapidated	1,398	1.9	AVERAGE NUMBER OF ROOMS		
Occupied housing units	66,649	100.0	Owner occupied Renter occupied	5.4 3.3	•••
TENURE			VALUE AND RENT		
Owner occupied Renter occupied	38,477 28,172	57.7 42.3	Average valuedollars Average contract rentdollars	15,100 69	

NOTE .-- On the map for Sacramento approximately 2,350 blocks are identified.

#### Table 2. - CHARACTERISTICS OF HOUSING UNITS, BY BLOCKS: 1960

				All housin	ng units	by condit	ion and p	lumbing			and the second secon		Öccı	ipied hou	sing units			<u></u>
				Sound			Deteri	orating			Ow	ner occupi	ed	Ren	ter occup	ied		L01
Blocks within census tracts	Total popu- lation	Total	Total	With all plumb- ing facil- ities	Lack- ing some or all facil- ities	Total	With all plumb- ing facil- ities	Lac some facil With flush toilet	or all	Dilap- idated	Total	Average value (dollars)	Aver- age num- ber of rooms	Total	Average coñ- tract rent (dollars)	Aver- age num- ber of rooms	Occu- pied by non- white	or more per- sons per room
1 2 3 4 5 6 8 9	*4760 1012 23 120 152 86 244 56 **78 155	1539 348 9 41 46 21 78 19 21 46	1536 348 9 41 46 21 73 19 21 46	1535 348 9 41 46 21 78 19 21 46	1	3	1	· · · · · · · · · · · · · · · · · · ·	2	· · · · · · · · · · · · · · · · · · ·	1240 246 6 34 42 14 60 17 17	19500 20000 18500 17500 20000 17500 18000 18500 20000	5 • 5 7 5 • 5 7 5 • 7 6 5 • 7 7 5 • 7 8 5 • 7 7 5 • 7 5 • 7 5 • 7	252 84 6 2 7 14 2 4	103 101 117 122 104	3.8 3.8 4.0 4.3 3.9	11. 2    2 1	37 10 1 1 5 4
10 11 12 13 14 16 17 18 19 20	109 62 80 120 229 119 71 100 81 65	30 17 24 88 65 33 24 35 24 42	30 17 24 65 33 24 35 24 42	30 17 24 38 65 33 24 35 24 42		· · · · · · · · · · · · · · · · · · ·	· · · · · · · · · · · · · · · · · · ·				29 14 20 35 59 27 21 29 21 5	22000 29000 26000 18000 16000 18000 15500 15500 15500	5.7 6.45 6.5 5.5 5.2 5.3 5.3 5.3	1 3 6 6 3 6 30	121 120	4.5 4.5 4.0 2.4		1 1 2  1 2
21 22 23 24 25 26 27 28 29 30	71 103 109 113 131 143 155 139 65	25 37 36 36 39 43 48 41 24 17	25 37 36 39 43 48 41 23 17	25 36 36 39 43 48 41 23 17	1	· · · · · · · · · · · · · · · · · · ·	•••	· · · · · · · · · · · · · · · · · · ·			15 16 30 32 39 43 45 39 22 17	15500 21000 17500 18500 18500 18500 20000 21000 22000	5.4 5.5 5.5 5.5 5.8 5.6 6.0 5.0	9 20 6 4  3 2 2	87 108 115 	3.3 4.1 4.8 	1	1 ••• 1 ••• 1 •••
31 32 33 35 36 36 36 38	88 87 94 70 60 103 58 92 68	28 28 32 23 14 37 19 29 22	23 14 37 19 29	28 28 32 23 14 37 19 29 20	· · · · · · · · · · · · · · · · · · ·	•••				· · · · · · · · · · · · · · · · · · ·	27 28 31 23 14 29 14 29 14 29	19500 19000 18500 19000 21000 19500 17000 18000 21000	5.8 5.5 5.5 5.9 5.3 5.6 5.4 6.2	•••• ••• 8 5 7 6	•••• ••• 97 98 90 92	4.0 3.6 4.0 4.3		1 1 1 1 1 1
2 2 3 4 5 6 8 9 10	*4807 37 40 57 70 89 75 58 60 169	1743 11 13 14 25 32 28 20 20 51	11 13 14 25 32 28 20 20	20	· · · · · · · · · · · · ·	20	18	2		2	1479 9 13 22 28 26 19 17 47	14500 13000 14500 13000 13000 13500 15500 14000 15000	5.4 5.5 5.5 5.0 4.9 5.8 5.5 5.6	233 2 3 3 1 1 3 4	•••• •••• •••• •••	4.3	32	39 1 1 1 1 1 1
11 12	166 114	52 40				:::	•••		:::		48 35		5.5 5.6	34			1	2 1

#### Table 2.-CHARACTERISTICS OF HOUSING UNITS, BY BLOCKS: 1960-Con.

				All housir	ng units	by condit	ion and p	lumbing					Осси	ipied hou	sing units			
Blocks	<b>77</b> . 1			Sound			Deteri				Ov	ner occupi	ed	Ren	ter occup	ied		1.01
within census tracts	Total popu- lation	Total	Total	With all plumb- ing	Lack- ing some or all	Total	With all plumb- ing	Lac some facil	or all ities	Dilap- idated	Total	Average value	Aver- age num- ber	Total	Average con- tract	Aver- age num- ber	Occu- pied by non-	or more per- sons
				facil- ities	facil- ities		facil- ities	With flush toilet	No flush toilet			(dollars)	of rooms		rent (dollars)	of rooms	white	per room
14 15 16 17 18 20 21 22 23	72 97 109 136 62 74 66 11 37	22 30 36 42 24 24 24 5 15	22 30 36 22 24 24 5 14 9	22 30 34 22 4 2 4 5 14 9			···· ···· ····		· · · · · · · · · · · · · · · · · · ·	· · · · · · · · · · · · · · · · · · ·	20 24 30 34 19 23 18 4 6 9	21000 15500 16000 16000 16000 19000 14000	0556473 55555 55555 5555	2 6 8 3 1 6 1 9	104 86 100 87 87	4.5 4.2 4.8 3.8 3.0	3	1 1 1 
26 27 28 30 32 33 34 35 36	58 61 127 53 65 62 107 56 110	22 18 40 44 21 20 21 46 22 40	22 18 40 44 21 20 21 46 21 40	22 18 40 44 20 21 46 21 46		· · · · · · · · · · · · · · · · · · ·	···· ··· ··· ···	· · · · · · · · · · · · · · · · · · ·	· · · · · · · · · · · · · · · · · · ·	· · · · · · · · · · · · · · · · · · ·	19 18 39 42 15 18 20 32 19 31	14000 16500 14500 14500 14500 14500 14500 14000 14000 12000	5.3 5.8 5.4 5.2 5.5 5.5 5.5 5.6 5.3	2 1 3 2 1 12 3 9	  89 	3.7	· · · · · · · · · · · · · · · · · · ·	1
37 38 39 40 41 42 43 44 45	66 56 24 58	29 29 24 9 20	9 20	26 29 29 24 9 20		422	4 2 2			1	9 8 29 20 28 28 24 8 19 19	14500 10500 11000 12000 13000 15000 14500 18000 15500 17500	5 • 9 4 • 9 5 • 3 5 • 0 5 • 4 5 • 7 5 • 9 5 • 6 5 • 7 6 • 3	2 5 8 1 •••• 1 1	76 71 69	4.3 4.6 4.0	6 5 •••	
47 48 50 51 53 54 56	*160 72 38 37 37 37 30 30 30 30 30 30 30 30 30 30 30 30 30	62 23 16 14 9 0 8 0 6 7 32	62 23 16 14 9 8 6 32	61 23 16 14 9 8 6 32	· · · · · · · · · · · · · · · · · · ·						15 53 21 13 9 6 1 27 37	13500	5.9 5.5 5.6 5.1 5.0 5.3 5.0 5.0 5.0	*** 8 2 3 4 3 2 5 5	· · · · · · · · · · · · · · · · · · ·	2.9  2.6 5.0		1 1 ••• ••• ••• ••• ••• ••• ••• •••
57 58 59 60 62 63 64 65		28         18           18         24           18         24           18         24           19         20           19         20           19         19           19         19           19         19	28 18 24 20 20 21 18 19	28 18 24 20 20 21 18 19		···· ··· 1		2		····	27 26 17 29 20 19 13 15 21	13500 14000 15000 14500 16000 13500	5.5 5.4 5.2 5.5	2  2 4 3	· · · · · · · · · · · · · · · · · · ·	· · · · · · · · · · · · ·	· · · · · · · · · · · · · · · · · · ·	2
67 68 69 71 72 73 74 75 76 77	• 89 • 66 • 12 • 6 • 6 • 20 • 5 • 1	5 32 3 24 9 34 8 24 1 2 9 34 8 24 9 34 8 24 9 34 8 24 9 34 8 24 9 34 9 34 1 2 1 2 1 2 1 2 1 2 1 2 1 2 1 2 1 2 1 2	2 30 4 22 4 22 3 36 4 24 1 21 5 25 5 25 0 10	30 23 22 36 24 24 24 21 25 25		1 2 2	1 2 				19 20 18 17 31 21 17 6 23 6	12000 13000 12500 13500 14500 15000 17500 17500	5.0 5.2 5.8 5.4 5.4 5.4 5.4 5.8 5.4	12 6 7 3 2 1 1 2	75 99 83 96	5.0 4.8 5.1	10	2 i 4 i
3 1., 2., 3., 4., 5., 6., 7., 8,, 9,	• 15 • 13 • 5 • 4 • 8 • 7 • 7	4 4 9 3 9 3 1 1 5 1 2 2 0 2 0 2 9 2	5 49 9 34 9 14 5 11 5 11 5 12 5 2 5 2 5 2 5 2	5 45 9 39 1 31 9 19 3 11 9 28 5 25 3 21	5 • • • 5 • • • 5 • • • 5 • • • 5 • • •					· · · · · · · · · · · · · · · · · · ·	1211 40 35 15 10 26 21 24 22	16500 15500 17000 14000 16000 15000 13500	5.7 5.9 5.5 5.3 5.2 5.2 5.2 5.2 5.2	5 3 3 3 3 2 1	88	3.8		32 2 1 2  1 1 
10 11 12 13. 14. 15. 16. 17. 18. 19.		73     2       72     2       72     2       73     2       74     2       75     2       78     1       8     1       8     1       49     2	0 2 2 4 2 2 2 1 7	2 2 7 2 7 8 0 2 4 2 2 4 2 1	2						24 22 26 26 26 26 26 26 26 26 26 26 26 26	16000 17000 18000 15000 16500 14500	5.7 5.3 5.7 6.0 5.2 5.8 5.6 4.2	1 1 2 ••• 8 •••	86	4 • 1		2   1  1 
20. 21. 22. 23.		14 4 39 5	13 4 56 5	2 3 3 4 6 5 6 2	3	:  ::	•	•				17000	6.2 5.5	12	2 90 203	5.C		

#### Table 2. -- CHARACTERISTICS OF HOUSING UNITS, BY BLOCKS: 1960-Con.

				All housir	ng units	by condit	ion and p	lumbing					Occi	ipied hou	sing units			
				Sound			Deteri	orating			Ow	ner occupi	ed	Rer	ter occup	ed		1.01
Blocks within census tracts	Total popu- lation ,	Total	Total	With all plumb- ing facil- ities	Lack- ing some or all facil- ities	Total	With all plumb- ing facil- ities	Lacl some facil With flush toilet	or all	Dilap- idated	Total	Average value (dollars)	Aver- age num- ber of rooms	Total	Average con- tract rent (dollars)	Aver- age num- ber of rooms	Occu- pied by non- white	or more per- sons per room
24 25 27 28 30 31 33 34	80 74 73 93 74 186 111 67 76 72	32 31 29 31 32 40 27 33 33	32 31 29 31 29 58 39 27 33 33	31 31 29 31 28 58 39 25 33 33	1 •••• 1 ••• 2	3 7 1	··· ··· ···	· · · · · · · · · · · · · · · ·	· · · · · · · · · · · · · · · · · · ·	· · · · · · · ·	28 26 23 26 16 37 37 14 31	14000 16000 12500 10500 10000 12000 12500 18000 16500	5.67 5.58 4.78 5.58 4.78 5.7 5.7 5.9	4 5 5 12 28 7 11 1 1	221 67 90 138 415 218	5.0 5.3 4.8 3.8 3.9 4.6 3.5	· · · · · · · · · · ·	1 3 1 6
35 36 38 39 40 41 42 43 44	1 32 80 130 111 62 76 170 178 78	1 13 34 47 26 27 63 65 30	.13 34 45 46 615 30	13 34 45 26 61 65 30		2 1 1 2	···· 2 1 ··· 2 ···	· · · · · · · · · · · · · · · ·	· · · · · · · · · · · · · · · · · · ·		10 34 35 21 20 48 50 29	16500 15000 14000 14500 12500 13500 13500 12500	978741852 55555555555555555555555555555555555	2 10 5 7 14 13 1	*** 88 67 90 85 100	8.2 4.2 5.1 4.6 4.4	3	••• •• •• •• 2
45 46 47 48 49	85 114 42 29 146	32 52 18 11 56	29 52 18 11 49	29 52 18 11 49	• • • • • • • • • •	3	3 ••• 5	• • • •	•••• ••• •••		28 39 8 58	13000 11500 13000 13500 13000	5.6 5.2 5.1 4.8 5.3	3 11 9 4 14	83 88 69	4.2 3.6 3.4	1 11	1 1 1 1
4 2 3 6 7 8 9 10 12 13	*4437 15 29 42 59 64 22 29 85 77	1953 6 11 13 21 22 7 12 27 28	1620 4 11 12 2 *** 26 4	1577 4 11 12 2 2 26 4	43	284 2 5 6 11 3 9	277 2  6 11 3 9 1 23	7		49  4 3 9 4 1 	678 2 5 8 10 3 10 20 19	12000 9000 10500 10500 10000 10500 10500	5.3 4.4 4.9 5.0 5.1 5.0 5.6 5.2	1149 3 5 12 10 3 6 8	66 70 61	3.6 4.2 4.0 4.1 3.8  4.2 5.0	40 1 2 1 1 2 3	65 1 2 1 3 1 1 1 2
14 15 18 19 20 21 22 23	73 58 61 87 64 80 72 17 61 62	27 24 32 31 31 27 25 29	1 4 13 21 5 29 19 6 24 26	1 4 13 21 5 29 19 6 24 26		22 19 15 21 2 8 3 1 3	22 19 15 21 2 8 3 1 3			4 1 5	19 18 15 11 11 11 14 14	9000 10500 9500 12500 12500 11500 11500	5.3 5.3 5.2 4.7 5.4 5.4 5.4 5.4 5.4 5.4 5.1 5.1	7 5 23 17 17 16 5 11 24	69 62 65	4.6 3.4 3.6 3.9 3.4 4.8 4.0 4.5 3.9	2 5 2	2 1 2 2 2 2 2 2 2 1 2 2 2 1 2 2 1 2 2 1 2 2 1 2 1 2 1 2 2 1 2 1 2 2 1 2 2 1 2
24 25 28 28 30 31 32 33	85 60 86 62 73 67 175 31 **118 **118	51 29 38 25 24 27 63 9 34	51 100 200 24 26 62 9 34 25	51 10 20 24 26 62 9 33 25	••••	18 17 5 11 1	18 17 5  1 1				8 19 16 15 20 20 27 5 13	12500 10500 11500 13500 11000 10500 11000 12000 10000	5.3 5.43 5.55 5.84 5.84 5.40 5.40 5.2	34 9 21 10 4 7 34 4 17 12	62 69	3.4 3.7 3.4 4.0 4.0 4.0 3.6	2	1 ••• 1 ••• 1 6 ••• 1 1
34 35 38 38 40 41 42 43	93 72 74 97 109 59 70 36 **108	43 32 36 41 56 31 34 19 32	36 40 56 30 34 19	40 32 36 40 56 30 34 18 28	3	1 1 1	···· 1 ···	· · · · · · · · · · · · · · · · · · ·			18 18 19 14 15 7 7 6 4	11500 12000 12500 11500	5.54 5.54 5.55 5.55 5.55 5.67 5.8	21 12 13 17 26 39 18 23 11 25	79 67 131 65 79 71 76 84	3.3 3.3 4.2 3.8 3.7 3.3 4.2 3.7 3.6 4.7	2	2 1  3  1  3
44 45 47 48 50 51 52 53	*98 82 **128 98 *112 89 **152 **68 **90 **114	38 43 57 48 50 74 20 29 54	44 57 48 49 74 20 29	36 39 44 57 47 49 73 11 28 29			2  1  13	•••		2	13 19 15 12 12 13 17 8 7 8 7 8	10000 14000 16000 16500	5.1 5.5 4.7 4.7 4.6 5.8 5.6 6.9 5.6	23 28 42 32 31 49 11 19 44	59 99 84 74 68 85 49 81	4.1	•••• ••• 1 4	1 ••• 1 ••• 1 2 1 ••• 5
54 55 56 57 58 59 60 61	162 129 53 115 38 82 *97 47	85 78 35 21 46 48 23	64 24 58 21 37 45	57 24 56 21 28 45	2 	3	1  8 3			8  1	5 11 10 10 5 11 7 9	11500 19000 15000 15500 16000		20 46 14 32 33	73 64 72 64 84 84 84	3.5	1 1  2	1

#### Table 2.-CHARACTERISTICS OF HOUSING UNITS, BY BLOCKS: 1960-Con.

["Total population" contains no persons in group quarters unless preceded by asterisk; one asterisk (\*) denotes less than 10 percent; two asterisks (\*\*), 10 percent or more]

				All housir	ng units	by condit	ion and p	lumbing					Occi	upied hou	sing units			
				Sound			Deteri	orating			Ov	vner occupi	ed	Ren	ter occup	ied		1.01
Blocks within census tracts	Total popu- lation	Total	Total	With all plumb- ing facil- ities	Lack- ing some or all facil- ities	Total	With all plumb- ing facil- ities	Lacl some facil With flush toilet	or all	Dilap- idated	Total	Average value (dollars)	Aver- age num- ber of rooms	Total	Average con- tract rent (dollars)	Aver- age num- ber of rooms	Occu- pied by non- white	or more per- sons per room
5 7 8 9 10 11 12 14 15	*4705 43 25 79 61 121 128 41 79	2183 16 15 21 23 40 35 16 27	1619 15 ••• 8 2 15 9 13 7	1459 11 ••• 8 2 15 9 10 7	160 4  3	451 1 ••• 5 11 17 19 21 1 18	342 1 11 15 19 18 1 18	109 4 2 3	· · · · · · · · · · · · · · · ·	113 ••• 10 2 4 5 2 2	346 7 ••• 3 5 1 12 6 2 5	11000 9500  10000	26 • •0 •53 5 • • •0 •53 5 • •5	1562 8 10 13 15 25 26 12 16	61 53 ••• 55 55 55 51 58	3.2 3.0 3.1 3.5 4.3 3.8 4.8 2.8 3.4	88 ••• 7 1 ••• 4 ••	206 1 ••• 9 5 9 5 3 9
16 17 18 20 21 22 23 24 25	99 66 101 64 140 29 11 **89 133 *161	25 33 48 32 52 32 31 48	16 31 44 24 34 3 3  24 44 45	15 244 244 3 3 44 43 41	1 2 ••• ••• ••• 1 4	6 2 4 7 12 8  8 7 3	6 2 4 7 12 8  8 7 3		· · · · · · · · · · · · · · · · · · ·	3  1  	10 17 18 7 10 7	9000 9500 10000 9000 10500 10500 9500	4.5 5.2 5.0 4.8 4.7 5.1 5.1 5.0	13 14 26 19 35 5  18 32 36	59 61 100 89 57 53 ••• 51 49 55	4.3 3.8 3.5 3.3 3.5 3.6 4.1 3.9 4.1	3 2 2 4 1  1	9  2 7 1  4 9
26 27 28 30 31 33 34 35 36	*153 141 *91 93 136 111 181 26 *62 *92	54 79 51 52 59 51 63 7 23 35	26 60 48 52 59 17 51 6 21 31	26 52 52 57 17 47 6 21 29	8 ••• 2 ••• 4 •••	27 4 3 ••• 34 8 1 2 4	21 4 3  32 8 1 2 4	6 ••• 2 •••	· · · · · · · · · · · · · · · · · · ·	1 15   4 	10 10 4 8 6 13 5 13 16	9000 11500 11500 12500	4.57 4.7 5.10 5.0 5.0 5.0 5.7	36 51 27 39 35 46 4 9	59 51 56 54 57 82 60 63 66	3.7 3.2 3.7 3.4 3.5 3.7 3.6  3.6 3.5	1 2 1 1 3	9 6 3 4 9 5 15 15 1 3
37 • • • 38 • • • 39 • • • 40 • • • 41 • • • 42 • • • 42 • • • 43 • • • 44 • • • 45 • • • 46 • • • •	60 138 146 129 146 198 163 121 70 **160	71 75	8 77 70 54 75 115 86 39 22 61	8 71 64 37 69 101 75 35 16 30	6 6 17 6 14 11 4 6 31	12 2 5 16 3 11 15 18 3	5 10 ••• 2 13 4	6 6 9 2 14 3	· · · · · · · · · · · · · · · · · · ·	12 1 1 1 13 3	4 11 8 7 7 7 12 3 1 6	15500 15000 15000 15000	5 • 1 4 • 3 4 • 3 4 • 1 5 • 3 • • • 4 • 7	26 58 51 54 67 103 79 60 40	78 68 75 52 61 58 59 51 46 50	3.4 2.9 3.1 2.6 3.1 3.0 2.9 3.0 2.7 2.9	••• 6 5 3 2 5 2 3	2 7 11 5 2 4 5 4 1
47 48 50 51 52 53	**147 72 147 136 142 22 **140	121 74 88 8	68 33 51 3	80 31 68 28 35 3 33	1 6  5 16 	3 48 36 27 4 14	18	3 30 8 13 1	···· ···· ····	5 5 10 1	5 4 12 4 15	10000 14500 16000	6.2 3.7 5.8  7.1	71 32 89 48 65 7 26	58 50 68 61 67 61 61	2.4 2.9 3.0 3.0 3.6 3.9	3 1 ••• 2 5	3 1 1 6 5 2 2
6 5 6 7 8 9 10 11 12	121 50 168 81 134	7 1 50 38 20 71 22 42	7 32 23 8 16 10 8	7 27 23 8 16 10 8	271	432  17 15 10 47 9 21 78	16 12 10 32 7 20	190  1 3 15 2 19		143 ••• 1 ••• 2 8 3 13 4	105 1 ••• 9 6 2 7 1 11 11	11500 12500  10000	4.8 4.3 4.0 4.1 5.5	1155 6  33 31 15 53 20 31 89	50 47 46 46 50 51 56 40 70	3.0 3.5 3.3 3.7 2.8	96   12 13 24	124 4  3 14 3 10 8 12 9
13 14 15 16 17 18 19 20 21 22	191 *207 **102 90 180 **202 **22 **22	80 97 41 62 135 132 132	68 67 33 49 75 88	43 50 22 37 44 27	11	10 25 8 13 59 33	10 15 7 4 1 11	19 10 1 9 58 22		2 5  1 11  10 9	13 12 11 3  5 4		4.8 5.8 4.8  4.8 	46 63 79 34 52 117 120 ••• 9 30	43 50 44 36	2.9 3.1 2.4 2.1 1.8 1.9	6 3 9 3 8  2 	8 10 8 4 4  1
23 24 25 26	132	5 78 107	46	32	14 54	14	5	11 9 7 3	•••	53 18 1 2	7 3 3 3	•••• ••• •••	5.0	128 69 97 32	46 59 49 52	2.6	5 6 2 2	8 9 4
7 2 3 4 5 6 7 8 9 10	• 66 • 10 • 13 • **12 • **44 • **28 • **38 • **38	6 71 7 12 6 17 4 5 2 21 5 13 3 4 1 12	3 30 4 47 2 9 4 21 6 95 9 45 5 31		36 9 17 94 44	48 77 163 33 121 93 44 74	2 5 1 1 1 1 3	46 75 158 32 120 88 44 68	9   4  3	···· ··· ··· 1 18	18 1 1  1 1 1		4.4	2074 57 83 119 54 216 139 45 111 36	38 17 30 20 25 28	1.4 1.3 1.1 1.2 1.1 1.0 1.1 1.1	33 38 38 4 1 24	121 1 9 8 2 3 16 3 9
11 12. 13.	• 6	3 10	3			89	<b>)</b> 4	85			1		•••	105 49 143	32 39	1.1	10 9	7 3 4

#### Table 2.—CHARACTERISTICS OF HOUSING UNITS, BY BLOCKS: 1960—Con.

Balance Contractor	Î.			All housin	ng units	by condit	ion and p	lumbing					Occi	upied hou	sing units			
Discha	_			Sound			Deteri	orating			Ov	ner occupi	ed	Ren	ter occup	ied	[ 	1.01
Blocks within census tracts	Total popu- lation	Total	Total	With all plumb- ing facil- ities	Lack- ing some or all facil- ities	Total	With all plumb- ing facil- ities	Lac some facil With flush toilet	or all	Dilap- idated	Total	Average value (dollars)	Aver- age num- ber of rooms	Total	Average con- tract rent (dollars)	Aver- age num- ber of rooms	Occu- pied by non- white	or more per- sons per room
14 15 16 18 20 21 22 24 25	51 80 **740 **262 **125 **211 **43 74 78 **117 **23	56 134 294 269 95 169 12 78 81 65	5 57 294 94 101 12 *** 75 58 ***	1 4 92 87 7 4 ••• 6 7	4 53 202 94 8 69 51	31 77 229 1 68  2 5	1 5 1  2	30 77 223 66  2 3	1 1 	20 40 78 4 2	2 2 2 2 2 2 2 2 2 2 2 2 2 2 2 2 2 2 2		· · · · · · · · · · · · · · · · · · ·	45 65 212 173 159 159 10 74 61 38	37 55 51 408 307 153 39	1.0 1.2 1.1 1.5 1.1 2.0 1.0 1.2 1.4	65 10 47 10 47 40 20 20	5 9 3 10 8 6  7 6
8 7 8 9 16 20 23 24 25 27 28 29	1299 187 72 500 68 105 116 28 98 182 190 97 26 52 7 21	584 172 48 14 28 41 41 9 28 53 73 42 12 16 25	88  2 16 .15 34 5 8 3 2 	77 3 2 14 14 10 32 5 8 1 2	11  2  5 2 	302 103 45 9  3 25 9 13 17 26 29 9 8  5	131 69 99  21 60 12 17 24 47 7 , 5	171 97 36  4 3 1  2 25 2 1 	···· ····	194 69 2 28 36  2 42 5  6	72 3 2 4 3 5 6 3 6 3 1 3 4 3 4 1	10500  8500 12000	5.6  5.5 5.7 5.8 	441 1333 9 24 30 31 6 20 38 55 33 3 55 33 3 8 11 •••	43 40 35 45 53 47 42 40 47 42 40 47 38 46 51 	2.5 1.9 3.5 3.5 3.5 4.2 3.5 1.2 0.5 2.5 1.2 0.5 2.5 1.5 2.5 1.5 3.5 1.2 0.5 2.5 1.5 3.5 1.5 2.5 5 3.5 5 1.5 5 3.5 5 3.5 5 1.5 5 3.5 5 3.5 5 1.5 5 3.5 5 1.5 5 3.5 5 3.5 5 3.5 5 1.5 5 3.5 5 3.5 5 3.5 5 3.5 5 1.5 5 3.5 5 1.5 5 3.5 5 1.5 5 3.5 5 1.5 5 3.5 5 1.5 5 3.5 5 1.5 5 5 5	384 133 40 19 31 29 52 29 52 20 5 	69 7 1 5 3 8 5 2 6 3 8 5 2 3 • • 1
9 8 9 10 11 12 13 14	*1466 2 **38 51 *107 53 145 98 113 **140	731 2 39 59 46 109 53 37 56	344 *** 39 32 36 71 23 20 30	325 ••• 39 32 36 64 15 18 30	19 ••• ••• 7 8 2	358 ••• 27 10 38 26 17 25	264  20 10 13 18 16 23	94 ••• 7 •25 8 1 2		29   4 	86 ••• 1 5 1 4 8 11 5	15500 25000 13500 13500	4.9  6.0  5.1 5.2 4.6	584 ••• 52 43 98 38 23 48	56 ••• 104 66 58 49 45 56 55	2.9  3.0 2.9 2.2 2.0 3.1 3.7 3.5	158 ••• •• 1 2 7 21 28	60 ••• 1 •• 9 9
15 17 18 20 21 22 23	187 103 111 53 34 94 73 64	74 56 51 20 24 55 29 18	24 17 2 3 12 26 4 5	23 17 2 3 • 12 26 4 4	1	50 28 40 16 12 28 25 11	42 22 26 16 12 16 18 9	8 6 14 ••• 12 7 2		11 9 1 ••• 1 ••• 2	16 5 7 4 2 5 6	14000 19000 14000 12500 13500	4.9 5.2 4.9  4.4 5.2 5.3	49 41 15 20 43 20 12	56 56 42 54 63 49 49 58	3.5 3.9 2.8 4.3 2.3 2.9 2.9 2.9	29 10 8 2 24 9 8	7 4 3 5 5 5
10 2 4 5 6 7 8 10 11 12	1169 1 56 27 21 42 27 70 9	1264 1 40 26 37 29 102 9	641 39 2  32 	322 39 2  32 	319	602 1 44 26 5 29 102	89 1 5  3 3	504  39  26 5 26 99	9   	21  20		32000	2.9	1019 37 41 20 18 36 26 67 9	53 59 40 32 80 40 43	1.4 2.4 2.6 3.0 1.2 1.1 1.1 1.1 1.1	47 1 7 4	39 32 1 5 1 1
13 14 15 17 18 20 21 22 24 25	88 76 86 63 110 43 156 58 55 43 82	113 103 89 82 128 27 149 55 47 66 95	31 78 74 82 24 149 55 47 19	31 2 15 5  24 64 55 34 19	76 59 77  85  13	82 25 15 128 2  47	1  15 2  37	81 25 15 113  2			1 ••• 1 ••• 7	30000	   3.1	78 70 85 60 96 26 148 54 39 42	50 42 36 55 85 85 69	1.7 1.1 1.0 1.0 1.1 2.8 1.0 1.2 2.3 1.0	3 2 2 18 2 18 2	4 1 2 6 1 4 3 1 1
11 2 3 4 5 6 7 8 9	*1870 98 *86 71 115 **104 23 23 102 67	1370 57 54 58 80 70 9 13 91 52	921 32 54 33 62 70 1  46	679 32 32 17 62 65 1  44	242 22 16 5	95 432 25 25 18 8 13 41 52	22 206 12 20 16  8 13 28 7	73 226 13  5 2  13 45	· · · · · · · · · · · · · · · · · · ·	17 ••• ••• ••• 4	78 3 9 6 8 2 1	19000	4.6  3.4 3.7 5.6	66 1061 48 41 41 51 60 8 12 80 49	39 60 51 46 69 78 52 66 62 42	1.8 2.54 2.9 3.18 2.9 3.02 7.5	6 33 9  1  2 2	36 1 1 *** 2 *** 1 ***
11 14 15 16 17	138 8 6 34 16	152 10 5 20 11	132 10 16 11	9 10 16 11	123	20 5 4	20 ••• 5 4	•••	•••	•••	1 1 1		· · · · · · · · · ·	106 7 3 18 8	52 49 ••• 54 57	1.5 3.4 4.2 3.0	1	6 ••• 1

#### Table 2.—CHARACTERISTICS OF HOUSING UNITS, BY BLOCKS: 1960—Con.

				All housir	ng units	by condit	ion and p	lumbing				<u></u>	Οςςι	ipied hou	sing units			
				Sound			Deterio				Ôw	ner occupi	ed	Ren	ter occup	ied		
Blocks within census tracts	Total popu- lation	Total	Total	With all plumb- ing facil- ities	Lack- ing some or all facil- itics	Total	With all plumb- ing facil- ities	Lack some facili With flush toilet	or all	Dilap- idated	Total	Average value (doliars)	Aver- age num- ber of rooms	Total	Average con- tract rent (dollars)	Aver- age num- ber of rooms	Occu- pied by non- white	1.01 or more per- sons per room
18 19 21 23 23 24 25 26 27 28	35 22 **87 5 28 48 101 26 17 54	21 17 24 13 39 39 64 34 18 55	20 14 13 23 35 52 35 52 55	20 14 10 2 8 34 51 32 2 53	···· 3 15 1 1 1	1 3 11 14 16 4 12 2 16	1 3 ••• 6 •••	11 9 16 4 6 2 15		· · · · · · · · · · · · · · · · · · ·	3 2 1  2 		· · · · · · · · · · · · · · · · · · ·	15 14 21 4 23 38 59 19 17 46	62 59 91 43 53 63 71 38 94	3.1 3.3 3.0 1.5 2.5 2.2 1.2 1.7	*** *** 1 1 1 ***	1 5 ••• •••
32 33 35 36 38 39 40 41 42	29 **61 31 62 33 92 125 5 **89	33 22 21 49 27 55 83 16 46	48 10	4  6 14 2 13 38 9 46	29 11 11 10 10	15 27 25 30 5	1 5 14 28 9 2	14 22 11 14 21 3		···· ··· 7 ··· 5 1	2 ••• 7 3 2 6 4 4 1 4	19000	4.7 4.7 4.7	27 20 14 36 19 42 63 14 38	51 52 60 60	1.0 3.4 2.7 2.0 2.4 3.0 3.0 3.9 3.0	1 •••• ••• 1 1 4 1	*** 1 •** • • •
12 2 3 4 5 7 8 9	*4574 47 59 151 133 58 103 50 181 16	36	14 87 33 86 36 36	86	227 6  1  2 	359 5 14 51 10 11	256 1 7 35 10 1	73 4 16	30	69 1 7 8	270 4 1 8 5 6 2	21000	4.8 4.9 5.4 5.7	2292 21 18 73 81 36 70 31 126 10	49 57 71 56 56 94 77 88	3.5	118  8 1  2 1	97 1 5 4 1 *** 3
10 11 12 13 14 15 16 17 18 19	196 *164 202 *151 49 96 34 81 127 215	128 140 112 28 44 16 46 87	120 84 86 19 41 16 45 52	118 79 77 14 31 12 33 46	5 9 5 10 4 12 6		5 2  1 27	3 17 4	· · · · · · · · · · · · ·	4 10 21 1	7 4 8 5 3	33000 16500	6.5 4.3 4.6 5.8 5.6 5.1 4.9	129 102 125 82 22 33 11 40 59 134	80 63 74 56 61 53 58 59	2.7 2.9 2.8 2.8 3.2 3.1 2.8	1 2 2  5  1 6	1 2 2 5 *** 1 ***
20 21 23 24 25 26 27 29 30	188 178 155 *195 **172 164		6 62 122 111 108 109 100 100 100 88 2 82	49 120 89 105 108 98 87 75	13 22 3 1 22 3 1 2 7	7 2  20	2 7 2  20	•••			7	42000 42000 15500 25000	3.0 3.6 5.6 4.0 5.3 4.6 4.4 3.8	105 88 86 75	74 105 72 82 73 62 71 85	2.5 3.5 3.0 3.0 3.1 2.9 2.8 2.7	3 4 19 4 4	8 2 2 3 10 6 2
31 32 35 36 37 38 39 40 41 42	57 118 42 **66 42 5 5 5 5 7 7	7 2: 3 7: 4 2 5 2 5 2 5 2 5 5 5 5 5 5 5 5 5	3         21           3         72           4         19           7         10           7         10           3         31           7         55           1         28	1 18 39 19 19 10 10 5 24 5 5 4 3 28	5 4 5 4 9 ••••	1 18 7 2					2 9 4 4 7 7 9	8500	5.4	20 57 13 22 12 25 46 20	9 58 70 70 56 56 56 56 57 57	3.2 2.7 2.8 3.5 4.6 3.4 2.8 3.9	8  3 1 1 6 5	3 44 1 2 1 4 1
43 1 2 4 5 7 8 9 10	* 2; *382 **2 2 4 4 4 14 14 17 *13	2 1: 4 200 9 1 2 1 2 1 2 1 2 2 1 2 1 2 1 2 3 10 6 7 3 5	2 12 8 1714 1 ••• 0 16 4 22 4 24 6 72 6 72 1 99 3	2 12 1679 1679 2 1 2 2 1 2 2 1 2 2 2 2 2 2 2 2 2 2 2 2 2	2 ··· 3 ··· 3 ··· 4 ··· 5 ··· 7 ···			32					5.2 5.2 4.8 4.8 5.4 5.4 4.7 5.2 4.7 5.2 4.7 5.2 4.7 5.2 4.7 5.2 5.2 4.8		6 78 5 49 7 57 8 82 8 112 0 69 6 82	3.6 3.5 3.6 3.6 3.5 3.4 3.3 3.4 3.3 3.2 9 3.2	63  1  1  1	74
11 12 13 15 16 17 18 19 20 21	*8 8 7 14 11 11 11 7 5 6	5 4 7 6 7 6 5 6 5 5 5 5 5 7 7 3 2 7 3 7 3	7 2: 3 3 3 5 7 8 4 3 2 8 6 2 2 2 3 8 6 2 2 3	8 2 8 3 5 5 6 4 2 2 5 1 6 8 5 2 2 3 7 3	8     ••       5     ••       5     ••       5     ••       5     ••       7     ••		9     14       4     15       6     6       8     12       5     6       1     1       7     2       2     2       1     1					2 20000 2 14500 5 12500			7 64 55 6 74 7 75 7 55 2 67 4 77	3.3 3.4 3.4 3.4 3.4 3.4 3.4 5 3.4 5 3.4 5 3.4 5 3.4 5 3.4 5 3.4 5 3.4 5 3.4 5 3.4 5 3.4 5 3.4 5 3.4 5 3.4 5 3.4 5 3.4 5 3.4 5 5 3.4 5 5 3.4 5 5 5 3.4 5 5 5 5 5 5 5 5 5 5 5 5 5 5 5 5 5 5 5	···· 3 2 1 3 2 	2 1 3 3  4 1 1
22 23.,				8 2 6 5				5	1.	-		4 B 13500						1

#### Table 2.—CHARACTERISTICS OF HOUSING UNITS, BY BLOCKS: 1960—Con.

				All housi	ng units	by condit	ion and p	lumbing					Occ	upied hou	sing units			
Blocks				Sound			Deteri	orating			Ov	vner occupi	ed	Rer	ter occup	ied		1.01
within census tracts	Total popu- lation	Total	Total	With all plumb- ing facil- ities	Lack- ing some or all facil- ities	Total	With all plumb- ing facil- ities	Lacl some facil With flush toilet	or all	Dilap- idated	Total	Average value (dollars)	Aver- age num- ber of rooms	Total	Average con- tract rent (dollars)	Aver- age num- ber of rooms	Occu- pied by non- white	or more per- sons per room
24 25 26 28 29 30 31 32 33	**157 **88 138 164 *142 88 79 38 116 166	83 301 75 64 49 24 54 86	76 23 70 83 74 61 36 18 49 86	76 22 68 83 73 57 36 18 49 86	1 2 1 4	7 7 1 6 1 3 13 13 1 5	7 7 6 1 3 1 3 1 3	1	· · · · · · · · · · · · · · · · · · ·		9 12 11 9 13 9 5 2 12 7	13000 12000 12500 11000 19000  14000 16500	5.3 5.8 4.6 4.6 4.7 5.8 4.8 5.7 4.7	65 15 55 74 49 49 40 19 36 71	123 74 75 83 67 67 64 60 73 89	3.4.63 4.7.63 5.3.9.8 6.5 3.5 3.5 3.5 3.5 3.5 5 5	1 2 5 3 1  4 2	2 2 6 3  3  2 4
34 35 38 39 42 45 45 46 47 48	149 *89 **123 86 80 57 48 74 38 34 34	9242 555 225 225 220 20 20 20 20 20 20 20 20 20 20 20 20	86 33 52 44 15 19 17 33 20 19	85 31 52 44 15 17 33 20 18	1 2 ••• ••• ••• •••	6 1 8 6 5 7	4 1 4 6 5 7	2		3	12 17 15 8 2 3 7 9 7 7 6	13000 14000 17000 14500  11000 13500 12500 8500	4.69 5.90 4.10 5.01 5.01 4.8	62 16 27 21 17 13 25 12 10	85 68 81 64 69 71 71 72 64 77	3 3 5 5 8 6 0 0 2 5 5 8 6 0 0 2 5 1 0 2 5 1 0 2 5 1 0 2 5 1 0 2 5 1 5 1 5 5 1 5 5 8 6 0 0 2 5 1 5 1 5 5 8 6 0 0 2 5 1 5 1 5 1 5 1 5 5 1 5 5 1 5 5 1 5 5 1 5 5 1 5 5 1 5 5 1 5 5 1 5 1 5 5 1 5 5 1 5 5 1 5	4 1 6 5 2 5 1 2 1 1 1	3 2 2 5 4 1 1 1
14 2 3 5 6 8 9	*3623 36 86 *120 146 62 137 112 156 *153	1835 19 28 53 68 41 79 82 94 82	1602 18 27 50 68 39 79 64 67 79	1482 18 27 50 68 31 78 64 67 75	120  8 1 	224 1 3 ••• 18 25 3	168 1 3  16 18	56  2 7 3		9   2	276 6 3 13 10 6 11 13 10 11	18500 12500 12500 12500 14500 14500 14500 19500	5.6 5.8 5.8 5.1 5.1 5.1 5.1 5.1 5.1 5.1 5.5 5.5 5.5	1412 13 24 37 55 29 61 62 75 68	69 76 75 95 78 59 4 61 92 62	4.0 3.8 5.9 5.4 9.5 3.4 9.5 2.9 5.2 2.5 2.5 2.5 2.5 2.5 2.5 2.5 2.5 2.5	27 ••• 1 •••	59 2 1 4 1 4 
10 11 12 13 14 15 16 18 19 20	*133 125 140 *99 93 115 76 63 71 68	77 76 92 43 49 69 47 23 36 38	61 76 28 34 68 45 35 35	56 70 25 26 45 25 23 27	5 6 ••• 6 ••• 11	16 ••• 14 15 14 1 2 ••• 1	13 5 10 14 1 2	3 5		1	6 6 8 8 15 7 10 3 13	10500 22000 23000 13500	5.5 4.0 5.3 4.6 4.5 6.3 5.5	63 68 89 41 37 122 21	56 67 67 72 63 66 58 75 51	3.37 3.37 3.29 3.29 3.10 3.10 3.10 3.10 3.10 3.10 3.10 3.10	1 3 ••• 1 1 ••• 2 1 2	2
21 22 23 24 25 26 27 28 29 30	**31 31 45 77 **80 **77 27 51 93 48	9 14 23 45 43 27 13 27 48 25	5 14 23 35 30 2 17 47 23	5 11 25 25 27 45 2	3 10 5	3 ••• 10 13 23 9 10 1 2	2  10 4 19 9 10 1 2	1 • • • • • • • • •		1  1 2 	43 • 44 6 2 6 4 1	· · · · · · · · · · · · · · · ·	7.3	50 101 257 200 199 22	33 57 55 61 68 63 60 83 55	2.66 4.68 3.19 2.99 3.99 3.99 3.99 3.99 3.99 3.99 3.9	1 1 3 1	2 1 1 2 1  2 2
31 32 33 34 35 36 38 39 41 42	51 **91 49 87 **25 2 35 10 12 **34	25 38 32 60 9 1 15 3 4 12	24 33 32 46 9  15 	20 31 30 32 9  15 	4 2 14	1 5 12 • • • • • •	1 2 4 	3		2	7 5 13 4 2 	23000	5.4 6.8 5.6	16 28 18 46 7  14 	56 58 63 57 63 61	3.9 3.2 3.6 3.2 3.9 4.4 4.4 2.8	1	2
43 44 45 46 47 48 48	**76 **98 112 **115 **91 **107 **77	13 29 61 50 21 60 32	12 29 57 44 21 60 26	11 29 57 41 14 47 24	1 3 7 13 2	1 4 6	1 4 6		· · · · · · · · · ·	••••	3 7 9 7 8	22000 28000 19500 25000 19000	8.4 5.9 7.3 7.0 5.6	12 25 35 12 48 22	107 77 76 92 135 71 68	3.1 2.7 3.2 3.2 3.8 2.9 4.6	1 ••• 1 1	1 2 4
15 6 7 9 10 11 12 13	*5420 *104 **238 108 79 **42 33 60 175 154	2270 37 66 38 15 12 37 94 86	2170 37 61 54 38 14 12 32 94 81	2147 37 61 54 38 14 12 32 91 80	23     	90 5 9 1 1 5	85 4 9 1 5	5   		10	1340 28 18 24 12 12 7 10 13 18	15500 15500 12000 12000 13500 14000 15500 15500 19500 22000	5.8 5.9 5.7 5.7 5.3 6.0 5.2 5.2 5.2	810 8 44 36 26 26 80 64	84 80 100 75 81 • 84 74 73 90	4.2 3.8 3.4 4.1 4.3 4.6 4.2 4.0 3.6	23	42 2 2
14 15 16 17 18 19	84 32 70 106 81 76	27 14 29 51 37 36	25 14 26 51 34 33	25 14 26 50 34 30	1 3	2  3  3 3	2  3 	··· ··· 3	· · · · · · · · · ·	· · · · · · · · · · ·	20 9 16 24 14	24000 14000 10500 12500 11000 13500	7.7 5.4 5.0 5.2 5.4 5.4 5.4	7 5 21 35 11 19	88 71 86 73 76 67	4.6 4.8 3.5 4.1 4.3 3.8	•••• ••• 1	1 1  2

#### Table 2. -- CHARACTERISTICS OF HOUSING UNITS, BY BLOCKS: 1960-Con.

				All housii	ng units	by condit	ion and p	lumbing					Occu	ipied hou	sing units			
51.1				Sound			Deteri	orating			Ow	mer occupi	ed	Ren	iter occup	ied		1.01
Blocks within census tracts	Total popu- lation	Total	Total	With all plumb- ing facil- ities	Lack- ing some or all facil- ities	Total	With all plumb- ing facil- ities	Lack some facil With flush toilet	or all	Dilap- idated	Total	Average value (dollars)	Aver- age num- ber of rooms	Total	Average con- tract rent (dollars)	Aver- age num- ber of rooms	Occu- pied by non- white	or more per- sons per room
20 21 23 24 25 25 26 28 28 29	109 56 114 94 *208 122 101 85 79	39 26 44 40 76 94 35 36 30 28	39 26 44 40 73 76 32 36 30 28	39 26 44 40 73 76 32 36 30 28	· · · · · · · · · · · · · · · · · · ·	3 18 3	 3 18 3	· · · · · · · · · · · · · · ·	••••	· · · · · · ·	33 16 28 32 10 35 35 34 34 30 26	12500 13500 11000 23000 21000 23000 23000 23000 23000	5.7 5.3 5.2 6.7 6.1 7.1 7.0 6.8 7.5	6 10 16 21 56 1 1	94 107 82	5.2 3.4 4.7 4.3 5.9 4.3 		2
30 31 32 34 35 36 37 38 39	114 59 91 122 43 105 70 41 23	39 25 38 44 19 31 41 32 16 13	37 25 38 42 19 27 41 30 16 11	36 25 38 42 19 24 41 30 16 11	1	2 ••• 1 ••• 2 •••	2  4  2			1	35 22 26 11 11 34 29 12 7	20000 24000 13000 15000 12000 13500 13500 13000 11000 6500	6.4 7.84 5.84 5.82 5.5 5.7 5.7 3.9	4 26 17 8 13 6 3 3 4	108 83 89 70 90	4.8 4.4 5.6 3.6 4.5		••• ••• ••• ••• 2
40 41 42 43 44 50 51 52 53	51 58 57 54 37 70 47 20 29 54	22 23 22 15 28 21 12 12 23	18 22 21 4 25 21 12 12	19 15 22 19 4 25 21 12 12 23	3322	4 1 5 3	4 1 5 3			· · · · · · · · · · · · · · · · · · ·	13 17 18 13 5 19 18 8 6 12	10500 10000 13500 12500 9500 10500 10500 10000 11000	5.1 5.3 4.5 5.0	9 4 7 10 7 3 5 10	64 61 68			···· 1 2 2 ····
54 55 59 60 61 62 63 64 65	46 39 2 158 117 79 91 99 75	40 32 36 40	16  59 40 31 36 40	31 36 39	1	· · · · · · · · · · · · · · · · · · ·					12 10 31 25 14 19 32 26	9500 10500 12500 12000 12000 12000 13000 12000	5.2 5.2 5.0 5.4 5.2 5.1	9 6 26 15 14 15 7 3	65  72 82 124 70 80	4.8  4.2 4.6 3.9	1  12 2 2  1 1	2 1 5 2 2 1 2 ***
66 67 68 70 71 72 73 74	70 61 56 63 80 144 31 92 78 78 78	26 28 21 28 53 12 37 36	26 28 21 28 53 12 37 36		· · · · · · · · · · · · · · · · · · ·	1	r i				23 21 29 29 29 22 47 12 34 31 24	10500 13000 15500 20000 17500 16500 14500 14500 14000	5.2 6.0 7.8 6.6 6.2 5.8 5.5 5.8	5 4 7 2 3 5 5 1	97 129	6.0		1
76 77	94 **184				:::			 i		•••	30 27	15500 15000		5 38		5.0 4.1		2
16 2 3 4 5 7 8 9	9 71 87 77 86 110 85 43	32 32 32 35 41 39 30 30 30 30 30 30 30 30 30 30 30 30 30	32 32 32 35 35 35 35 35 35 35 35 35 35 35 35 35	31 32 35 41 39 29			· · · · · · · · · · · · ·	· · · · · · · · · · · · · · · · · · ·		•••	20 29 30 34 36 23	13000 14000 13500 13500 16000 14000 16500	5.0 5.1 5.2 5.4 5.6 5.3 5.5	10 2 3 6 2 7 2	73 98 85	3.1	· · · · · · · · · · · · · · · · · · · ·	68 ••• 2 ••• 1 •••
10 11 12 13 14 15 16 17 18 19	13 53 43 101 73 98 57 66	5 20 5 20 5 10 5 37 5 37 5 20 5 20 5 20	5 6 4 24 3 17 3 47 2 32 7 37 4 24 4 24 2 51	21 17 45 37 24 24							22 4 19 12 31 33 23 23 43	14000 14500 14500 17500 21000 20000	5.2 5.3 5.3 6.0 6.5 6.1	2 4 14 1 2 1 1	71	5.2		
20 21 22 23 24 25 26 27 28 29		6 34 5 36 5 21 7 24 9 33 4 4	4 34 6 30 5 2 4 24 3 3 1 3 0 3		4         4         4         4           5         4         4         4           5         4         4         4           7         4         4         4           5         4         4         4           7         4         4         4						27	12500 23000 27000 34000 37000 26000 14500	5.3 7.1 6.9 8.1 8.4 6.9 5.5 4.9	11		4.7	• 1 • • • • • • • • • • • • •	
30 31 32	• 4.	1 1	9 19	i i		• ••			•••		· 11	16000	4.4	- ε	3 67	3.3		 

#### Table 2. - CHARACTERISTICS OF HOUSING UNITS, BY BLOCKS: 1960-Con.

["Total population" contains no persons in group quarters unless preceded by asterisk; one asterisk (\*) denotes less than 10 percent; two asterisks (\*\*). 10 percent or more]

All housing units by condition and plumbing Occupied housing units Sound Deteriorating Owner occupied Renter occupied 1.01 Blocks within Total Occu-pied by non-white Lacking some or all facilities With or more Lack-With Aver Averpopu-lation Average ing some or all census all all Dilap-idated age numage num Total Average contracts plumb plumbper-Total Total Total Total tract value (dollars) , 50**n**5 ing faciling facilber of ber rent (dollars) With No per facilof flush flush ities ities ities room rooma rooms toilet toilet 33... 63 82 23 46 16000 5.2 23 46 91 4.2 23 ... ... 17 1 ... ... •••• 46 25 30 12 17 16 26 16500 13000 13500 12500 34 ... ••• • • • 5.4 23 10 119 97 3•1 4•6 ••• • • 35... 36... 37... 38... 26 32 77 93 25 30 ••• .... 2 5.5 5.1 5 5 89 97 4.2 96 118 113 129 ···· ··· 1 •••• 1 34 45 48 48 33 44 47 47 33 44 44 47 3 27 38 39 ••• 5.3 5.4 5.1 1 13000 95 70 4.2 3.5 4.3 68 ì 39... 2 6 ... 12 1 ... 35 12500 100 158 224 55 66 54 65 54 65 46 -9 16 41.... 13500 5.1 95 4.4 ••• ::: ••• 42... 93 4.5 5 ... ... • • • ... 14000 5.2 43... 4 3 16 ••• 6 4 32 ... ... ... • • • • • • ••• ... • • • • • • • • • • • • • • • • • • ... 44... ••• ••• 5 15 9 3.8 3.9 3.9 ••• ... ... ... ... ... ... 59 ... ... 16 24 38 33 12000 ••• .... 2 6 ... 1 30 28 20 16 51 72 113 93 59 70 46 ... 16 ... 4 5.3 71 20 27 38 33 21 20 47... 24 38 33 21 20 \*\*\* 13 •••• ••• ... ... ... •••• ••• ••• ••• 85 97 12000 85147 3.9 1 12500 12500 16000 15000 4.8 5.6 5.4 49 ... 4.8 50... 21 .... ••• ... ... 12 51... ••• • • • 52 ... 35 15 15 15 ... ... .. ... 4.8 105 3.9 1 • • 10 5 1 3 53... · · · · \*168 45 45 45 35 17000 5.8 70 4.7 3 •••• 10 14 7 6 8 2 ... ... •• 10 5 54... 55... 56... 40 39 35 37 13000 12000 13500 5.1 5.1 5.5 107 83 72 ••• 4-2 99 39 29 28 36 23 37 39 29 28 36 23 37 ... 26 30 28 27 14 32 •••• 124 101 •••• ... 3.8 3.9 4.4 15 \*112 \*101 ••• ••• 12500 14500 13500 4.9 4.7 5.3 57 . . . 1 ... 85 1 63 105 92 67 58 ... 27 38 41 77 41 12 6 6 16 16 8 ••• .... 2 ... . , . 60... ... 3 3 ••• 1 3.3 ••• 36 72 41 36 72 41 35 58 33 13000 13000 14500 5.5 5.2 5.8 82 77 88 4.5 4.1 4.3 61 ... 122 22 12 62... 223 ... ••• • • • ••• ... . . . . . . . . . 64 . . . 71 33 33 33 20 30 19 22 31 22000 6.7 •••• 1 1 ... ... ... ... ... ... ... 65 ... 20 22 31 30 20 22 31 30 .... 64 80 ... ••• ••• ••• ... • • • ••• ... 34000 8.7 22 31 30 66... 67... 68... 40000 24000 8.9 .... ... 80 81 ••• ... ... ... ... 6222 ••• ••• . . . 30 22000 7.1 • • • 2 1 5.2 69 ... 81 34 30 27 31 29 13 12 13 13 29 13 11 13 13 29 13 11 13 13 • • • ... 23 11 10 11 10 13500 5.0 70... ••• ••• ••• ••• 16000 ... •••• •••• ... ... .... .... .... ••• .... 5.6 72... .... 14500 12500 ... 74... 75... 76... 77... 24 12 9 5 45 ::: 12 12 ... ... ... •• • • 13000 5.3 3 ... . . . . . . 1 68 75 85 4•1 3•7 4•5 12 145 11500 5.4 1 11 19 6 57 76 58 26 15 20 6 57 76 55 22 ... ... ... 6 57 74 55 22 ... ... 2 2 ••• 1 1 5 4 203 10500 11500 12500 5.1 56 38 22 7 10 33 164 51 41 5.1 žó 79... 1 2 2 12 ••• 8 3 18 • • • ... 68 3.8 1 80... 14 10 40 ••• 2 2 12 1 14 ... 13000 4.6 33 147 11 40 12500 5.1 58 73 152 81... 4.2 4.2 1 1 ••• ... 82... ... ••• 83... 53 15 15 ... 1 1 ... ... 10 9000 4.7 10 84... 178 64 35 64 35 64 35 47 16000 5.3 17 94 75 4.2 ... ... ... ... ... ... ... ... 85... 83 • • • ... ... ... • • • 25 15000 5.2 4.0 1 ... ... 17..... 1665 11 16 7 43 \*6630 2212 2130 2124 6 64 64 ••• 18 12500 5.1 498 84 4.1 15 90 ... 1... 2... 3... •••• 14 14 13500 51 14 28 5.5 3 3.8 15 ••• .... ••; 2 62 ... 130 .... 5.8 ... 12 2 102 89 55 19 54 27 25 30 29 18 18 1 1 . . . 13000 5.6 <u>.</u> 1 4... 152 82 60 53 27 25 53 27 5.3 4.8 ... ... ... 2 ••• 5.0 ....2 24 23 14000 ... . . . ... ... ... 6... ••• 79 66 52 2 ... 1 23 ::: 3.4 28 30 28 30 22 11500 5.3 8... 80 22 9 ... 81 77 4 • 1 ••• ... ... .... ... ... 10... ... 5.2 1 29 29 ... ... 22 13000 5.0 ... 77 78 30 31 29 25 32 28 30 31 11.... 30 30 21 26 12000 5.3 35 62 76 3.9 3.6 22 1 .... 4 1 ••• .... ... ... 12+++ 4 ••• ... 104 72 110 76 24 24 32 11500 13500 12500 14... 24 24 32 23 5.6 6 92 5.0 3 ... ... 3 4 69 71 79 57 4.0 ••• ... ... 16... ••• ••• ••• 29 22 5.8 • • • . . . 1 17 ... 26 26 25 ... 12000 5.5 •• • • • 18 ... 62 27 25 \*\*\* 21 23 30 13 5.4 ... 13 1 • • • 1 12500 •••• ::: 6555 19... 25 36 17 .... 1 1 1 28 71 25 ... 3 4.4 20 ... \*124 36 17 ••• ĩ 12500 5.3 4.8 ••• 1 1 52 18 21 ... ... ... ... • • • 15 5 20 7 22... 37 15 4 15 ... • • • • • • 8 12000 5.1 7 58 4.0 1 •• 23... 25... 26... 27... 13 ••• 82 ... - 1 1 ... ... 4 16 7 30 30 31 26 24 31 21000 6.6 14 ••• ... 4 1 20 ••• 20 ... . . . •••• 14000 6.1 19 15 3.8 4.7 4.8 3.4 3.6 3.7 48 40 98 43 43 38 36 36 37 .... ••• ••• 28... 109 . . . 13000 14500 12500 11000 5.1 .... 38 2 10 5 17 14 6 80 36 47 38 37 36 47 36 37 91 76 69 84 29.... 91 ... • • • • • • • • • 30... \*\*109 ••• ••• ••• ----2 ... 4.8 96 97 ... ••• ••• 32... ... ... 14000 5.6 43 33 22 46 29 34 33... 47 118 46 ... 1 1 ... ... ... 12500 5.3 4 • • • ... 2 4 34... 150 49 29 33 ••• 15 15 .... ••• 5 9500 12000 4.9 14 67 79 4.4 62 80 34 ... ... ...

#### Table 2.—CHARACTERISTICS OF HOUSING UNITS, BY BLOCKS: 1960—Con.

				All housin	ng units	by condi	tion and p	lumbing					Occ	upied hou	sing units			
Blocks				Sound			Deteri	orating			Ov	vner occupi			iter occup			
within census tracts	Total popu- lation	Total	Total	With all plumb- ing facil- ities	Lack- ing some or all facil- ities	Total	With all plumb- ing facil- ities	some	king or all itics No flush toilet	Dilap- idated	Total	Average value (dollars)	Aver- age num- ber of rooms	Total	Average con- tract rent (dollars)	Aver- age num- ber of rooms	Occu- pied by non- white	I.01 or more per- sons per room
36 37 39 40 42 43 45	79 83 71 60 49 78 117 18 40 96	31 28 25 23 20 33 44 6 14 31	31 26 23 20 33 43 6 14 31	31 26 23 20 33 43 6 14 31		2	2 1 1  1 	• , • • • • • • • • • • • • • • • •	· · · · · · · · · · · · · · · · · · ·	1	20 24 19 21 12 26 38 6 9	12000 12000 10500 16000 14500 11500 15500 13500 16500	5.0 4.9 4.9 4.6 4.6 4.6 5.2 5.3	11 3 5 1 7 6 6  5 15	183 79 94 77 93 80 88	4.1 5.6 3.6 3.5 4.5 3.8 3.9		···· 2 1 2 1 2 1  2
46 47 49 51 52 53 54	63 48 21 106 207 *104 108 *48 44 68	19 18 60 64 34 51 20 24	19 18 6 30 63 34 45 18 19 24	19 18 6 30 63 34 45 18 19 24		· · · · · · · · · · · · · · · · · · ·	···· ···· ···· ··· ···	· · · · · · · · · · · · · · · · · · ·	· · · · · · · · · · · ·	· · · · · · · · · · · · · · · · · · ·	18 17 5 28 51 19 33 15 18 19	12000 12000 13500 12500 11500 11000 10000 9500 11500	5.943365670 4.943365670	1 1 13 13 10 4 1 5	88 84 91	4.6 4.1 3.9	1 ••• 2 ••• 1	***
56 57 59 60 61 62 63 64	82 69 113 38 **626 124 86 173 139 41	31 23 42 14 58 58 58 639 12	30 23 42 14 82 52 62 32 62 37 12	30 23 42 14 82 51 32 62 37 12	· · · · · · · · · · · · · · · ·	1 1 2	1 ••• 1 2 ••• 2	· · · · · · · · · · · · · · · ·	· · · · · · · · · · · · · · · · · · ·	•••• ••• ••• •••	20 21 28 10 54 33 22 36 31	13500 13000 10500 14000 10500 11000 17000 13500 13500 13500	4 • 7 4 • 8 4 • 5 5 • 4 5 • 0 5 • 0	11 14 27 19 24 8 1	91 94 46 82 94 88 80	4 • 1 4 • 2 • • • 7 4 • 5 4 • 7 4 • 6 • •	· · · · · · · · · · · · · · · · · · ·	1 2 1 7 1 3 3
67 68 70 71 72 73 75 76	61 43 55 93 108 96 104 89 49 128	18 12 17 32 31 36 26 18 42	18 12 17 32 31 30 35 26 18 42	18 12 17 32 31 30 35 26 18 42	· · · · · · · · · · · · · · · · · · ·		•••• ••• ••• 1	· · · · · · · · · · · · · · · ·	· · · · · · · · · · · ·	· · · · · · · · · · · · · · · ·	15 12 29 28 29 28 26 15 38	12500 13500 13000 13000 12500 11500 12000 12000 12500	04407400400 55555555545	2.43 2.43 2.43 4.43 4.43 4.43 4.43 4.43	•••• ••• ••• ••• ••• •••		1	1 1 1 2 1 1 2
77	136	44	44	44	•••	•••	•••	•••	•••	•••	18	13000	4.8	23	93	4.3	•••	4
18 2 3 5 7 8 9 10	*6418 4 59 63 *84 72 61 72 139 *147	2463 1 21 23 29 26 22 20 58 56	1774 16 19 28 23 18 18 54 50	1759 16 19 26 23 18 18 54 50	15 ••• 2 •••	642 • • • 5 4 1 3 4 2 4 6	615 5 4 1 3 4 2 4 6	26 •••• ••• •••	1	47	1301 14 17 23 20 14 14 14 44	10500 9500 10500 11000 11000 11000 11500 11500 11500	5.2 5.65 5.55 5.55 5.50 5.50 5.50 5.50	1036 4 6 5 7 5 14 11	73 73 71 83 76 94 65 96	3.9 4.7 4.0 4.4 4.3 5.4 3.8 4.4	347 1 1   4 2	135 *** 1 1 1 1 2 2 1
11 12 13 15 16 17 18 19 20	39 94 51 159 83 183 **193 76 51 41	18 55 24 63 72 64 39 22 16	17 50 20 57 39 72 63 39 22 16	17 50 57 39 72 63 36 22 16	· · · · · · · · · · · · · · · · · · ·	1 5 4 6 • • • 1 • • •	1 5 4 • • • 1 • • •	· · · · · · · · · · · · · · · · · · · ·			7 13 12 39 28 63 45 24 19 11	12000 8500 11500 11500 11500 12000 13000 13500 12500	5.1 5.3 5.3 5.3 5.1 5.4 5.3 5.8 5.8	7 37 4 22 11 8 17 15 3 5	74 79 90 85 91 82 77	3.3 3.0 4.3 3.5 4.5 4.2 4.5 4.8	2 1 • • • • • • • • •	3
21 23 24 26 27 28 29 30 31	82 97 106 46 68 76 80 80 80 84 64	31 45 51 22 30 21 34 42 40 20	30 41 46 12 24 9 23 38 38 13	30 41 46 12 24 9 23 38 38 38 38		1 4 5 10 4 12 11 4 2 7	1 5 5 4 10 11 4 2 7	5		2	25 13 14 10 11 *** 8 18 18 9	11500 10500 12000 8500 ••• 9000 10000 10500 11500	5.8 5.2 4.9 5.2 4.9 5.2 4.5 4.8 5.2	6 29 32 10 16 21 23 18 19 10	113 83 54 74 67 74 75 53	3.3 3.4 3.4 3.6 5.0 4.1 3.5 4.0	4  1 1  6 1 3	••• ••• 2 4 2 ••• 1
32 33 35 36 37 38 39 40 42	35 206 58 61 17 59 80 97 67 210	17 72 22 31 7 27 29 34 20 81	17 63 22 31 7 26 29 34 20 41	17 63 22 31 7 26 29 34 20 40	· · · · · · · · · · · · · · · · · · ·	9 ••• 1 ••• 33	9  1  32	· · · · · · · · · · · · · · · · · · ·	· · · · · · · · · · · · · · · · · · ·	···· ··· ··· 7	3 49 18 22 4 19 22 24 12 37	12000 11500 11000 11000 10000 11500 12000 10000	5.5 5.6 5.4 5.1 5.4 5.4 5.4 5.8 5.2	13 22 3 8 3 8 6 10 8 34	94 70 63  70 71 77 82 69	3.5 4.1 3.3 4.3 4.8 4.3 4.6 4.2	6 3 2 1 2 7 9 8	1 6  1 2 1 6
43 44 45 46	103 110 89 61	42 35 41 23	35 25 24 8	35 24 24 8	1	7 10 17 15	7 10 14 15	• • • • 3	• • • • • • • • •	· · · · · · · · · · ·	25 19 7 15	8500 10000 9000	5.0 5.2 4.7 5.2	17 15 30 7	67 67 77 65	4.0 4.6 3.8 4.6	6 6 3	3

#### Table 2.-CHARACTERISTICS OF HOUSING UNITS, BY BLOCKS: 1960-Con.

				All housir	ng units	by condit	ion and p	lumbing					Occi	ipied hou	sing units	<u>, , , , , , , , , , , , , , , , , , , </u>	<del> </del>	
Blocks				Sound			Deteri	orating			Ow	ner occupi	ed	Rer	ter occup	ied		1.01
within census tracts	Total popu- lation	Total	Total	With all plumb- ing facil- ities	Lack- ing some or all facil- ities	Total	With all plumb- ing facil- ities	Lac some facil With flush toilet	or all	Dilap- idated	Total	Average value (dollars)	Aver- age num- ber of rooms	Total	Average con- tract rent (dollars)	Aver- age num- ber of rooms	Occu- pied by non- white	or more per- sons per room
47 48 50 51 52 55 55 56	94 56 92 919 **19 11 19 6 38	53 21 244 46 8 9 3 17	53 19 17 39 44  8 9 	51 19 16 39 44  8 9 	2	2 4 5 2	2 2 5 2 · · · · · · · · · · · · · · · ·	2		· · · · · · · · · · · · · · · · · · · ·	8 13 9 8 10  1	6500 8000 9500 8500 11000 	4.9 4.8 6.6 4.4 5.1  6.0	39 6 12 32 32 7 7 8	80 68 66 72 72 61 53	3.1 4.72 3.3 3.5 3.5 3.7 3.3 4.0	3362	2 3 1 3 1  1 
58 59 60 61 62 63 64 65 65 67	10 80 65 144 45 108 173 123 115 118	5 36 31 52 16 36 51 39	5 15 13 9 3 16 21 37 16 14	5 15 12 9 36 21 37 16 14		20 17 41 12 18 32 12 15 22	19 14 38 12 18 32 10 15 20	3 3  2	1	112121233 3	1 6 13 19 15 25 31 29 20 24	10000 9500 9500 8000 8000 8000 8500 8500	4 8 8 3 5 4 4 5 5 5 5 2 2 2 1 1 5 5 5 5 5 5 5 5 5 5 5	4 28 16 29 1 8 20 20 14 15	61 67 57 63 83 67 72	*** 3*** 4*** 4*** 4*** 4*** 5	1 9 5 13 16 13 25 19	*** 3 4 3 9 1 3 4
68 69 70 72 73 73 74 75 76 77	51 76 141 66 51 66 118 99 125	17 21 44 20 21 35 39	2 6 15 18 9 4 11 13 12	2 6 15 18 9 4 11 13 12 12	· · · · · · · · · · · · · · · · · · ·	15 13 29 8 11 16 10 21 20 24	15 13 29 8 10 16 20 20 20 20 20	· · · · · · · · · · · · · · · · · · ·		2  1  2	11 15 19 13 10 17 21 14	7500 7000 8500 11500 9500 8000 8000 8500 10500	5.10 5.99 4.98 5.99 5.2 5.2 5.4 5.2 5.4 5.2	5 10 18 7 6 9 4 13 16 17	70 71 65 82 66 63 69 74 57	5.0 4.9 4.9 4.7 3.8 4.8 4.8 4.8 4.0 4.0	7 10 15 5 3 15 26 21 13	1 4 1 1 5 4 5
78 79 80	139 66 178	50 21 53	13 7 13	13 6 13	1 •••	34 14 27	34 14 27			3 13	22 11 13	8500 10000 8500	5.1 5.3 5.2	25 10 40	67 68 63	4•1 4•6 4•0	13 5 16	4 2 7
19 2 3 4 5 8 11 12	*4401 16 27 36 63 94 19 **79 72	1846 4 10 16 24 41 9 36 34	1624 *** 16 21 38 9 35 34	1614 ••• 16 21 38 9 35 32	10	211 3 3 3 3 3	208 3 3 3 1	3	· · · · · · · · · · · · · · · · · · · ·	11	664 ••• 3 5 8 4 ••• 10 11	13500  13000  22000 13500	5.5 5.6 5.0 6.9 6.3	1051 ••• 10 13 34 7 22 21	82 ••• 83 81 111 86 77 73	3 43.59 3.59 3.59 3.59 3.59	242 ••• • • • • • • • • • • • • • • • •	81 ••• 1 2 1 •••
13 14 15 16 17 18 19 20 21 22	68 68 120 90 *123 *80 40 38 111 83	37 36 68 36 58 28 14 20 48 31	37 36 64 36 51 19 14 18 44 25	37 364 364 50 19 14 18 44 25	· · · · · · · · · · · · · · · · · · ·	4 4 7 9 • • • 2 3 6	4 7 9 2 3 6	· · · · · · · · · · · · · · · · · · ·	     	···· ··· ··· ···	6 14 19 20 10 2 10 14 7	11000 11500 12500 15500 15500 12500 13500 13500	5.3 5.6 5.2 5.1 5.5 4.9 5.1	29 19 15 34 16 10 7 31 24	82 81 112 70 88 71 73 69 69	7.3 7.3 7.3 7.3 7.3 7.4 7.1 7.4 7.1 7.4 7.4 7.5 7.4 7.5 7.5 7.5 7.5 7.5 7.5 7.5 7.5 7.5 7.5	1 5 1 6 ••• 2 2	1 ••• 1 ••• 2 1 2
23 24 25 26 27 28 29 30 31 32	48 84 105 *70 82 **122 *81 48 48 **70 52	15 37 30 27 46 28 18 24 23	12 34 35 16 21 46 28 18 23 22	12 35 16 21 46 28 28 23 22		3 32 12 14 6  1 1	3 32 14 6  1 1		· · · · · · · · · · · · · · ·	2	7 14 16 18 21 11 13 9 10	11500 12500 12500 14500 14500 14500 26000 25000 25000 16500	5.6 5.2 4.9 5.2 6.0 8.4 5.5 6.9	8 22 31 11 5 28 14 8 12 13	79 73 61 65 111 94 88 70 75	4.9 3.5 3.5 4.0 5.7 5.8 5.8	7 3 6 3 1 2 	2 1 2 1 1 
33 34 35 36 38 39 40 41 42	98 97 *84 114 99 114 17 75 59 18	36 29 23 46 54 48 7 31 31 34 4	33 23 17 41 48 45 5 29 31	33 23 17 41 48 45 29 31		7664570097 •			· · · · · · · · · · · · · · · · · · · ·		18 18 15 14 7 12 8	12000 11500 12500 8500 16500 12000 9000	5 • 1 5 • 2 5 • 9 5 • 9 5 • 4 5 • 4 5 • 4 5 • 4 5 • 4	15 11 5 28 32 40 4 18 16	76 78 81 96 75 77 79 87	3.7 3.5 5.4 3.2 3.3 3.6  2.9	6 10 8 4 11 1 1 2	5 4 3 2 3 4 •••
43 44 46 47 48 50 51 52 53	53 68 88 95 77 83 **57 24 61 77	24 29 41 32 46 13 31 25	24 18 38 35 30 42 9 8 29 17	24 18 35 27 42 9 8 29 17	3	11 5 62 34 5 8	11 5 4 5 8	· · · · · · · · · · · · · · · · · · · ·		···· ··· 1 ··· 2	4 11 15 20 19 10 3 19	11000 11500 10500 13500 13500 23000 13500 11000	• N N Q Q Q 4 Q • 5 N • 5 5 4 0 5 0 • 5 5	19 17 23 12 22 22 3 9 11 5	109 63 70 74 69 74  64 79 72	3.9 3.2 3.5 4.0 3.5 3.3 3.7 4.2 4.4	2 3 6 8 3 1  3 2 4	2 1 1 1 1 1 1 1 2
54 55	7 <del>9</del> 91	36 45	32 38	32 37	•••	4 7	4 7	•••	•••	•••	16 16	10000 10000	4.8 5.3	19 29	64 72	3.8 3.2	47	···. 1

#### Table 2.—CHARACTERISTICS OF HOUSING UNITS, BY BLOCKS: 1960—Con.

l				All housir	g units	by condit	ion and p	lumbing					Occi	upied hou	sing units			
_				Sound				orating			Ow	ner occupi			iter occup	-		
Blocks within census tracts	Total popu- lation	Total	Total	With all plumb- ing	Lack- ing some or all	Total	With all plumb- ing	Lac some facil	or all ities	Dilap- idated	Total	Average value	Aver- age num- ber	Total	Average con- tract	Aver- age num- ber	Occu- pied by non-	1.01 or more per- sons
				facil- ities	facil- ities		facil- ities	With flush toilet	No flush toilet			(dollars)	of rooms		rent (dollars)	of rooms	white	per room
56 57 58 59	75 105 93 38	36 37 36 17	31 33 30 16	31 33 29 16	· · · · · · · · · · · · · · · · · · ·	5 4 6 1	5 4 4 1	2	•••	•••	13 16 11 1	11500 12000 11000	5.2 5.3 4.9	19 18 23 15	73 74 97 79	4.0 3.4 3.6 3.5	17 9 18 6	25
60 61	4	1					•••	• • •	•••		•••	•••						•••
62 63 64	17 68 52	4 22 20	21 17	21 17	•••	1	1 3	• • •	•••	•••	8 7	11000 12500	6•1 5•6	13 12	70 78	4.8 4.2	33	2
65	*95	37	36	36	•••	•••	•••	•••	•••	1	6	12500	5.7	26	94	3.4	7	3
66 67 68	48 **38 62	16 15 32	14 13 28	14 13 26	•••	2 2 4	2 2 4	• • •	•••	•••	10 5 6	12000	5.6 4.2 4.7	6 10 24	72 70 76	4.5 3.1 3.3	4	1
69 70	42 36	17 16	15 8	15 8	••••	26	26	•••	•••	2	6 7	14000 13500	5•2 4•6	11 8	73 56	3.5 4.4	4 5 2	1 1 1 1 1 1 1 1 1
20 1 2	*3773 36	1535 15 2	1342 14	1322 14	20	165 1	157 1	8	•••	28	530 5	12500	5.4 5.0	889 8	67 58	3.7 3.9	398	119
3 5 6	22 8 18	9 2 7	8	8 ••• 7	•••	1	1	•••		•••		•••		<u>6</u>	42	4.5	3	1
7	53 23	25 8	22 7	22 7	•••	2 1	2 1	•••	•••	1	2 4 4			5 18 3	49	4.6 3.3	2	3
10	117	39 6	24	21 4	•••	8 1	8	• • •	•••	7	13.	12500	5.5	25 4	48	3.9	21	•••
12 13 14	96 73 96	52 33 51	41 31 51	36 31 51	5 •••	8 2 •••	8 2	•••	•••	3	5 9 10	11500 14000	3.6 5.4 6.4	41 22 37	76 77 70	3.5 4.2 3.4	3 7 15	2
15	111 125	46	44 41	44 41		2	2 1				15 11	11000	5.0	25 25	79 80	4.2 3.8	13 12	6
17••• 19••• 22•••	6 87 95	4 31 62	30 53	30 53	• • • • • •	••• 1 9	••• 1 9	• • •	•••	•••	14 11	17500 16500	6.6 5.5	16 38	73 67	4.6 3.0	4	3
23 24	95 68	53 42	43 39	43 35	4	10 3	10 1	2	• • •		14	13000 14500	4.6	31 35	66 74	3.6 3.0	12 4	111
25 26	7 115	1 52	52	••• 46	•••	 		• • •	•••		•••		5.7	42	64	3.3	•••	•••
27 28 29	**113 157 127	27 63 38	24 38 26	24 38 26	•••	3 25 12	3 20 12	5	•••		19 17 13	12000 12500 11500	4.8 4.8 5.3	8 43 25	57 60 63	4.1 3.2 4.1	13 28 19	5 8 6
31 32	93 145	26 53	23 53	23 53		3	3			•••	18 21	10500	5.6	25	68 79	3.9	14 16	6
33 34 35	103 108 69	56 32 40	56 27 38	56 27 38	•••	••• 5 2	*** 5 2	•••	•••	••••	7 18 8	13500	5.3 5.6 4.9	43 13 27	89 55 61	3.2 4.2 3.0	11 13 1	5
38 40 41	**60	16 6 36	16 5 34	16 5	•••	• • •		• • •	•••	•••	9	16500	5.1	7	86	4.7	1	1
42	90 97 71	32 31	29 30	34 29 30	***	2 3 1	23	•••	•••	•••	19 15 12	11000 11000 10000	5.0 5.4 5.1	14 16 13	58 78 75	4.0 4.3 4.0	15 6 10	22
44	117			11 53	***			•••	• • •	•••	9 17	14000 10000	6•1 5•6	2 33	74	3.2	8 9	1
46 47 48	84 91 **86	28 37 27	24 36 21	24 36 21	•••	4	4 1 6	•••	• • •	•••	15 14 13	11500 12500 9500	5.3 5.1 5.1	13 23 14	63 48 69	3.7 3.6 4.5	17 8 12	22
49 50	91 77	33 25		21 25		12	12	•••	•••	•••	19 17	11500 11500	5•4 5•6	13	51 77	3.7 4.9	25 10	3
51 52 53	59 71 99	21 30 35		19 26	1	2 3 4	234	• • •			12 13	14000 10500	5•4 5•5	9 14	74 59	4.0 3.8	4	1
54 57	97 61	36 34	21 34	28 21 34	1 •••	15	14	1	•••	2	16 17 7	11000 9500	4.8 4.8 4.3	18 17 25	64 57 63	4.4 4.2 3.7	13	3
58 62 63	**43 39 45	13 13 16		13 12 13	•••		•••	•••	•••	•••	10 6	11500 15000	5.6 5.2	37	64	4.3	1 2	L 1 1
64	42	16	11	11	• • •	1	1	•••	•••	2 1	10 7	12500 12500	5•1 4•9	6 5	72 66	5.0 4.6	2 4	2
67	16 33 2	14	14	4	•••	1	1	•••	•••		2	13500	6.2	3	76	3.3	2 4	1
73	31 37	24	24 13	24 13						- 4	5		4.4	20 12	42 55	2.1 3.4	••••	2 1
76	5 *4530	3			•••	•••	•••	• • •	•••	•••	•••	•••	••••	•••	•••		•••	111
1	*4530	1555 4 20	1302	1251	51 •••	227	209	16	2	26	483	11500 9000	5•3 4•8	993	56	3.8 5.4	760 5	194
3 4	42 59	18 32	13 31	13 24	7	4	4			1	67		4.8 5.1	12 24	51 47	5•1 2•8	7	2
5 6 7	32 116 24	12 43 12	32	19	1 13 1	4	9	2			. 7	•••	4.4	10	47 44 48	3.2 3.7 4.6	2 10 3	6
8 9	28	12	6	6		1 6 1	2	3		2	4 4 2			7 8 3	28	4.6 3.3		2
10	24	8			•••	2	1	1		•••	1			6	43	4.7	2	1

#### Table 2. -- CHARACTERISTICS OF HOUSING UNITS, BY BLOCKS: 1960-Con.

<u></u>				All housi	ng units	by condit	ion and r	lumbing		<del></del>			Occi	unied hou	sing units			
				Sound				orating			 0v	vner occupi		· · · · · · · · · · · · · · · · · · ·	ter occup			
Blocks within census tracts	Total popu- lation	Total	Total	With all plumb-	Lack- ing some	Total	With all plumb-	Lac some facil		Dilap- idated	Total	Average value	Aver- age num-	Total	Average con- tract	Aver- age num-	Occu- pied by non-	1.01 or more per- sons
				ing facil- ities	or all facil- ities		ing facil- ities	With flush toilet	No flush toilet			(dollars)	ber of rooms		rent (dollars)	ber of rooms	white	per room
12 13 14 15 16 17 18 20 21 22	14 **96 *223 142 *172 168 **16 *124 202 126	8 51 63 49 48 49 34 70 60	4 40 31 43 41  53 52	3 40 31 37 41 50 52	1	1 7 22 15 5 8  8 17 8	1 7 22 12 4 7  8	3 1 1 1 		3 4 10	1 8 13 12 16 ••• 9 8 6	17500 9500 10000 9500 15500	4.1 4.8 5.5 5.9 6.19 5.4 5.9	5 35 34 33 33 59 49	34 47 51 53 60 50 56 59	2.699 2.999 4.1 3.99 4.1 3.93 3.5 3.5 3.5	2 12 46 23 52 ••1 29 11	17 7 9 7 3 9 3
23 24 26 28 30 31 34 35	129 101 119 103 139 151 124 48 42 115	52 37 36 42 47 37 45 18 10 40	41 32 32 44 29 45 14 10 40	41 32 26 40 27 45 14 10 40	42	11 5 4 16 2 8 •••	9 5 4 14 8 •••	2		1  3	14 12 14 13 12 18 21 3 4	12500 14000 13000 12000 13000 8500 14500 14500	5.6 5.7 5.0 5.0 5.0 5.0 5.0 5.0 5.0 5.0 5.0 5.0	36 24 26 33 19 22 11 6 28	67 59 55 55 55 51 51 51 57	3.5 4.5 3.5 4.2 4.2 4.5 5.5 4.2 4.5 5.5 3 4.5 5.5 3	31 22 19 27 17 5 24	5564484235
36 37 39 40 42 43 45 46	22 112 95 110 137 43 154 154 170 54 34	8 39 40 45 16 57 52 6 9	8 34 29 36 43 11 47 48 16 8	7 34 29 36 43 11 47 48 16 8	1	4 2 5 10 4	4 2 5 10 4			••••	3 10 13 14 16 10 15 15 8 9	17500 12000 12000 11000 8000 13000 11000 10500 13000	• • 7 2 4 0 2 0 9 1 5 • • 0 5 • 0 5	3 23 16 24 28 39 35 8	52 58 52 63 66 88 70 57	4.3 4.1 3.8 3.8 3.8 3.8 4.0 4.3	3 23 14 24 20 12 30 10 6	1 37 56 1 4 7 2 1
47 48 51 52 53 55 56 57	**50 145 88 22 36 34 32 54 25 35	14 44 18 7 13 15 12 16 6 11	11 42 18 7 13 15 6 9 6 8	11 41 18 7 13 15 6 9 6 8	1	3 1  6 7  3	3 1 ••• ••• 6 7 •••				5 12 10 4 6 7 4 5 6 5	12500 12500 	4.8 5.2 5.2 5.5 4.4 5.5 5.5 4.8	8 28 3 7 8 6 11 •••	54 53 60 445 54 55 55	4.4 4.9 3.3 3.5 3.8 4.4	10 26 11 7 9 3 10 5 3	29611 11 13 12
58 59 60 61 62 67	52 26 59 **110 43 11	24 17 22 29 19 3	24 17 21 29 19	24 17 21 29 17	2	•••• 1 •••	1	· · · · · · · · · · ·	••••	••••	13 8 12 19 7	11000 11500 10000 10000 10000	4.8 4.5 5.0 5.7 5.1	9 6 8 12	70 45 92 68 51	3.3 2.0 4.4 4.1 2.2	8 7 16 18 5	2 ••• 4 2
22 5 6 11 12 13 14 15 16	*5934 226 276 725 138 162 108 70 73 69	1737 64 80 222 34 48 33 29 23 42	1705 64 80 222 33 48 33 29 22 42	1704 64 80 222 33 48 33 29 22 42	1	26  1  1	20  1  1	5	1	6	867 3 1 46 32 45 20 21 19 14	14000 13000 14500 14500 14500 14500 13000 14500 13000	5.4 9 5.6 5.6 5.5 5.9	842 61 79 171 2 3 13 8 4 23	59 59 47 58 ••• 99 68 •••	4.2 4.1 4.0 3.8  3.9 4.6  3.6	458 5 11 74 17 23 17 7 4	270 14 11 41 5 3 1 3
17 18 20 21 23 24 25 26	37 51 38 108 *104 88 106 98 35 112	16 18 41 34 34 27 26 13 41	16 16 18 41 34 27 26 13 41	16 16 18 34 34 27 26 13 41	••••						13 16 15 36 33 31 26 24 13 38	14500 13000 13500 18500 14500 13500 13500 14500 17500	5.5 5.5 5.5 5.7 5.3 5.5 5.4 5.5 5.7 5.7 5.7 5.7	3 •••2 5 1 3 1 2 ••2		5.2 	1 2 6 8 7 22 21 	1 2 3 
27 28 30 31 34 36 38 39	67 122 58 84 43 53 897 *421 556	32 48 22 35 12 191 2 82 124	32 48 22 34 12 23 191 ••• • 82 124	32 48 22 34 12 23 191  82 124						· · · · · · · · · · · · · · · ·	29 43 22 32 11 9 1	16000 15000 14500 13000 13000 14000	5.5 5.3 5.6 5.0 5.4 5.6 	2 5 1 14 185 81 122	99 ••• ••• 50 55	4.4  3.4 4.4 4.7 4.4	4 3 1 5 74 11 12	1 2 72 37 45
40 41 42 44	160 96 <b>*7</b> 04 47	47 33 231 14	46 29 219 2	46 29 219 2	••••	1 4 10 8	1 4 5 7	 4 1	···· 1	2 4	45 28 192 8	14000 15000 13500 6000	5.3 5.2 5.4 4.8	1 3 35 6	107	4.1 3.8	26 7 89	1 2 10 3
23 1 2 3	*4234 15 17 38	1700 4 9 10	1682 ••• 9	1681 4 9	1	12 1	12  1	•••	••• ••• •••	6 ••• 4 1	1304  8	15500  8500	5.5  4.8	356 ••• 8 2	85 59	4.3 3.0	52  4 2	22 1 3

#### Table 2. -- CHARACTERISTICS OF HOUSING UNITS, BY BLOCKS: 1960-Con.

				All housir	ng units	by condit	ion and p	lumbing					Occu	ipied hou	sing units	ويوجع المراجع المراجع		
ръ., I	ĺ			Sound		· · · · · · · · · · · · · · · · · · ·	Deteri	orating			Ô۳	vner occupi	ed	Ren	ter occup	ied		1.01
Blocks within census tracts	Total popu- lation	Total	Total	With all plumb- ing	Lack- ing some or all	Total	With all plumb- ing	Lacl some facil	or all ities	Dilap- idated	Total	Average value	Aver- age num- ber	Total	Average con- tract	Aver- age num- ber	Occu- pied by non-	or more per- sons
				facil- ities	facil- ities		facil- ities	With flush toilet	No flush toilet			(dollars)	of rooms		rent (dollars)	of rooms	white	per room
4 5 8 9 10 12 13	**45 24 31 48 44 50 41 45 76	13 11 9 20 20 24 16 17 32	13 11 90 20 24 16 17 32	13 11 90 20 24 16 17 32		· · · · · · · · · · · · · · · · · · · ·	· · · · · · · · · · · · · · · · · · ·	· · · · · · · · · · · · · · · · · · ·	· • • • • • • • • • • • • • • • • • • •		11 8 6 18 15 16 8 7 28	8000 11000 8500 10500 12000 10000 11000 10500	4.5 4.8 4.9 5.0 5.1 5.4 4.8	2 2 3 1 5 7 8 10 4	82 64 55 73	4.2 3.4 4.3 4.2	5 4 1 2 1 3	2
14 15 16 19 20 21 24 25	82 87 55 142 26 16 48 21 32	36 8 37 26 50 1 4 16 10	36 7 37 26 50  16 10	36 7 37 26 50  16 10	· · · · · · · ·		···· 1 ···· ··· ···			···· ···· ···· ····	28 30 29 18 42  16 9	11000	4.9 4.9 5.2 5.7 6.2  5.0 5.5	8 5 7 8 •••	74 77 88 86 92	4.0 4.2 4.8 4.3 3.9 4.5	2 1 1 1 1 1 1 1 1	2
26 27 28 30 31 32 33 34 35	30 108 82 79 54 63 41 50 61 56	10 39 40 20 28 20 23 30 25	8 39 32 40 20 28 20 23 30 25	8 39 32 40 20 28 20 23 30 25		1	1			1	6 35 27 12 17 19 16 19 19	17000 17500 14500 11500 12000 12000 12000	6.2 5.3 5.8 6.1 5.3 4.8 4.6 5.2 5.0 4.8	3 4 26 5 9 4 3 8 8 8	108 69  75 66	3.6 3.6 4.3 3.6	•••	0 0 0 0 0 0 0 0 0 0 1 0 0
36 37 38 40 41 42 43 44	64 45 47 28 25 150 65 62 56 54	24 15 19 16 9 56 27 26 24 24	27 26 24	23 15 15 15 55 27 26 24 23	· · · · · · · · · · · · · · · · · · ·	1 4 1 ••• •••					17 9 12 5 6 44 26 22 17 20	10000 11500 12500 14500 14000 13500 13500	5.2 5.4 5.3 5.0 5.5 5.5 5.5 5.6 5.4 4.9	7 5 7 9 3 11 1 3 6 4	85 73 71 65 83  78	4.1 4.4 4.3 4.3 4.0  3.3	1	1
46 47 48 50 51 52 53 54	59 48 50 24 48 71 82 69 38 41	25 23 21 12 18 34 35 26 12	23 21 12 18 34 35 26 12	25 23 21 12 18 34 35 26 12	····					· · · · · · · · · · · · · · · · · · ·	15 17 18 10 16 29 27 19 11	12000 16500 22000 19000 21000 19000 19000 17500	4.9 4.7 5.4 5.9 6.2 6.1 5.9 5.6 5.8 5.8	10 6 3 2 5 5 8 6 1	108	4.3 4.3 4.2 5.4 6.0	2	***
56 57 58 59 60 61 62 63 64 65	61 42 70 83 28 54 113 55 52 30	31 7 18 42 23 22	18 30 31 7 18 42 23 22	31 7 18 42 23 22	· · · · · · · · · · · · · · · · · · ·	· · · · · · · · · · · · · · · · · · ·					19	23000 21000 23000 23000 23000 21000 20000 22000	6.0 6.4 7.5 6.7 6.1 5.8 6.1	2	····	· · · · · · · · · ·	1	1
66 67 68 70 71 72 73 74	37 56	22 18 17 22 6 32 15 21	22 18 17 22 6 32 15 21	22 18 17 22 6 32 15 21	· · · · · · · · · · · · · · · · · · ·		· · · · · · · · · · · · · · · · · · ·	· · · · · · · · · · · · · · · · · · ·	· · · · · · · · · · · · · · · · · · ·		16 16 21 4 24 10 21	19500 19500 17000 18000 15500 16500 15000	6.3 6.2 5.8 6.4 5.8 5.9 5.9 5.5	2 1 2 6 5	97 85		1 • • • • • • • • • • •	
76 77 78 79 80	84 86 59	29 32 24	29 32 24	29 32 24							24 18	13500 14500 11500	5.5 5.8 5.2	8	75 89 66	4.1 4.6 3.5	1	
24 1 2 3 5 6 7 8 9	58 61 86 93 78 70 76 318	24 25 30 32 34 30 31 128	17 13 18 33 34 30 30 31 31	17 13 18 33 34 30 31 127							18 9 23 26 23 25 96	12000           10500           12000           12000           12000           12000           12500           12500           15000           15000           15000           15000           19000	4.9 5.0 4.9 5.5 5.6 5.6 6.0	6 15 10 9 8 7 5 29	73 69 74 87 89 	4.0 4.3 4.8 3.9 4.5 4.5 4.4 5.0 4.3	2 4 •••	1  

#### Table 2. -- CHARACTERISTICS OF HOUSING UNITS, BY BLOCKS: 1960-Con.

I	<u> </u>			All housir	ng units	by condit	ion and n	lumbing				<u></u>	Ocer	ipied hou	sing units			
				Sound	,		· · ·	orating			Ow	ner occupi			ter occup	ied		
Blocks within census tracts	Total popu- lation	Total	Total	With all plumb- ing	Lack- ing some or all	Total	With all plumb- ing	Lac some facil	or all ities	Dilap- idated	Total	Average value	Aver- age num- ber	Total	Average con- tract	Aver- age num- ber	Occu- pied by non-	1.01 or more per- sons
				facil- ities	facil- ities		facil- itics	With flush toilet	No flush toilet			(dollars)	of rooms		rent (dollars)	of rooms	white	per room
10 11 12 13 14	42 100 50 27 42	21 35 22 9 15	21 35 22 9 15	21 35 22 9 15	•••	•••		•••	•••	•••	16 30 16 7 14	23000 23000 20000 30000 21000	5.8 7.0 6.2 6.4 6.6	4 5 2 1	133 104	5.8 4.5	• • • • • • • • • • •	•••
15 16 17 18 19	98 122 106 40 69	37 43 40 18 23	37 43 40 18 23	37 43 40 18 23	•••	•••		•••	•••	•••	29 41 39 17 21	25000 25000 24000 23000 21000	6.7 6.5 6.2 6.5 6.4	8 2 1 1 2	117	5.5	• • • • • • • • • •	•••
20 21 22 23 24	47 205 119 120 52	19 66 44 43 21	19 65 44 43 21	19 65 44 43 21	•••• ••• •••	1	···· 1 ····	•••	•••	•••	16 62 40 39	21000 23000 22000 23000 19500	6.2 6.2 6.3 6.3 6.1	3 3 4 4	•••	••• ••• •••	1 12 •••	
25 26 27 28 29	79 65 99 73 107	29 24 36 28 44	29 24 36 28 29	21 29 24 36 28 29	* * * * * * * * * * * *				• • • • • • • • • • • •	•••	24 20 35 26 28	22000 27000 25000 28000 10500	6.1 6.7 6.4 6.5 5.0	5 5 1 2 16	94 	4.0	· · · · · · · · · · · ·	1
30 31 32 33 34	225 79 42 93	84 25 14 33	74 25 14 33	74 25 14 33	•••	8	8	•••	•••	2	59 24 12 31 33	15000 28000 26000 24000	5.7 6.9 6.8 6.3 6.3	24 ••• 1 2	•••	4.2	4	2
35 36 37 38 39	92 71 94 99 109 79	35 27 28 31 42 27	35 27 28 31 42 27	35 27 28 31 42 27	• • • • • • • • • • • •	· · · · · · · · · · · ·		•••	•••	••• ••• ••• •••	1580 280 280 280 280 280 280 280 280 280 2	22000 23000 21000 26000 19000 19000	6.2 6.4 5.6 5.7	2	70 115	4.4	7	*** 1 1 2
40 41 42 43 44	85 132 77 60 51	29 48 26 26 18	28 48 26 26 18	28 48 26 25	••••	1		•••	•••	  	28 41 24 25 18	24000 26000 30000 24000 27000	6.6 6.6 7.0 6.3 6.9	1 6 2 1	120	4.8	•••	•••
45 46 47 49 50	52 16 49 28 65	16 4 16 17 23	16 ••• 16	18 16 16 16 17 22	• • • • • • • • • • • • •	•••	•••	••••	•••	•••• ••• •••	16 16 16 6 21	28000 33000 18500 15500	6.9 8.2 5.3 5.8	8	83	3.4	•••• ••• 1	•••
51 52 53 54 55	103 64 47 62 45	53 29 25 17 14	52 24 15 17 14	52 24 15 17	•••	1 5 10	1 5 10	•••		•••	15 14 ••• 16 14	17000 17500 36000 36000	5.3 5.4 8.1 7.7	35 15 24 1	82 92 88	3.5 4.1 3.8	•••	1
56 57 58 59 60	20 61 22 25 59	6 22 8 7 20	6 22 8 7 20	14 6 22 8 7 20	••••		· · · · · · · · · · · ·	· · · · · · · · · · · · · · · · · · ·	••••	· · · · · · · · · · · · · · · · · · ·	17 20 8 7 20	35000 35000 24000 30000 33000	8.2 5.8 7.3 8.1	1		•••	•••	•••
61 62 65 66	83 61 86 73	32 24 38 20	38 20	32 24 38 20	•••	•••	•••		••••	•••	25 23 36 19	28000 20000 22000 20000	6.7 6.3 5.8 6.3	5 1 2 1		1.2	•••	
67 68 69 70 71	118 *208 50 111 101	38 64 14 28 36		38 62 14 27 34		2	2	····	•••	···	38 59 7 20 16	25000 17000 16000 14000 14000	6.6 5.8 6.0 5.7 5.1	4 6 7 13	88 98	4.3 4.9 3.4	3 4 12 5	
25 1 2 3	*2058 62 72 41	733 23 28 13	20 24 13	684 20 24 13		49 3 4	3 4	1		•••	631 18 19 11	16500 13500 12500 19000	6.3 6.3 5.7 6.5	86 5 9	86 62	4.2 3.8	•••	••••
4 5 6 7 8 9	60 *253 55 69 51 50	26 83 24 19 23 24	69 21 15 19	26 69 21 15 19	•••	14 3 4 4 5	2 4 4	1	· · · · · · · · · · · · · · · · · · ·	•••	19 67 20 14 14	13000 12500 11500 13500 13000 14500	5.7 5.8 5.7 6.7 6.3 5.9	6 15 4 4 7 10	81  96		•••	1
10 11 12 14	97 78 79 63	33 29 29 25	32 28 27	32 28 27 25	•••		1			•••	31 26 23 25	17500 14000 13500 24000	6.8 5.6 5.8	1	85	5.5	1	•••
15 16 17 19 20 21	82 80 60 94 18 62	26 26 24 31 9	26 26 22 30 9	26 26 22				•••		····	24 25 22 29 8 17	22000 13500 13500 15000 14000 19000	5.8 5.6 6.3 5.4	2 1 2 2 1 1	•••		1	1
23 24 25 27	58 39 42 121	25 15 17 32	24 14 17 32	24 14 17 32				•••			24 14 16 27	14500 13000 13500 19000	5.8 5.6 5.6 6.8			6.6		•••
28 29 30	82 49 33	14	14	14				•••		•••	21 13 16	27000	7.5	1				

#### Table 2. -- CHARACTERISTICS OF HOUSING UNITS, BY BLOCKS: 1960-Con.

		antr <u>a ta Ma</u> rina	<del></del>	All housir	ng units	by condit	ion and p	lumbing					Occu	pied hou	sing units			
Blocks				Sound			Deteri				04	ner occupi	₂d	Ren	ter occup	ied		1.01
within census tracts	Total popu- lation	Total	Total	With all plumb- ing facil- ities	Lack- ing some or all facil- ities	Total	With all plumb- ing facil- ities	Lacl some facil With flush toilet	or all	Dilap- idated	Total	Average valuc (dollars)	Aver- age num- ber of rooms	Total	Average con- tract rent (dollars)	Aver- age num- ber of rooms	Occu- pied by non- white	or more per- sons per room
31 32 33 34 35	35 45 32 54 42	13 16 16 18 17	12 16 16 18 17	12 16 16 18 17	••••	1 • • • • • •	1  	• • • • • • • • • • • •	•••• ••• •••	••••	13 16 13 18 15	13500 15000 22000 28000 26000	5.6 6.3 7.1 7.4 7.5		•••	••••	1	* * * * * * * * * * * *
26 1 2 3 4 5 6 7 8 9	*3002 73 107 181 *166 57 55 29 39 21	1242 29 54 62 29 32 15 17 9	1163 29 54 61 81 28 32 15 16 7	1153 29 54 79 28 32 15 16 7	10  2	62  1 1 1 1 1 1 2	62  1 1 1  1 2			17	770 15 29 33 32 10 9	14000 9500 9500 11500 11500 8000 11500 ••• 9000	5.4.8 4.5 5.7 5.4 5.4 5.4 5.4 8.4 8.4 8.4 8.4 8.4 8.4 8.4 8.4 8.4 8	376 11 12 27 31 16 18 14 11 5	78 67 70 77 85 86 84 86 65 60	4.0 4.5 3.0 4.2 3.9 3.1 4.0 3.1 3.1 3.2	103 5 22 19 2 15 1 3	32 2 3 5 3
11 12 16 20 21 22 23 24 25	**26 30 83 63 36 28 43 46 26	21 2 41 34 17 15 16 30 12	21 41 34 17 15 16 30 6	21 39 34 17 15 16 30 6	2	•••• ••• ••• ••• •••	•••• ••• ••• •••				10 17 14 15 12 13 13 6	9000 17500 18500 15000 16000 13000		5 17 20 1 2 2 12 6	60 74 108  78 53	3.6 3.4 3.2  3.1 3.7	2  2  2 4 1	2
26 27 28 30 31 32 33 35 36	62 56 125 81 82 56 42 44 100 147	24 24 44 36 16 18 16 30 63	15 16 30 34 36 15 18 15 30 60	15 16 30 34 36 15 18 15 30 60		4 7 7  1  3	4 7  1  3			5 1 7 	14 14 28 30 15 17 14 27 44	11000 12500 14000 14500 15500 15500 15500 15500	4.9 5.3 5.7 5.9 6.5 6.5 6.5 6.3 6.3 6.4	9 8 15 2 5 1 1 2 3 18	72 71 78 	3.8 2.9 4.4 5.0  4.7	3 5 10  1	2 *** 1 *** 1 ***
37 38 40 41 42 43 44 45	107 40 130 44 71 72 56 58 45 78	35 16 52 24 27 24 23 18 19 21	35 16 52 24 27 24 23 18 19 21	32 16 52 24 27 24 23 18 19 21	3	· ·				· · · · · · · · · · · · · · · · · · ·	27 10 35 20 22 23 16 15 20	14000 16500 13000 15500 16500 20000 17000 14000 19000	6.7 6.5 6.1 5.9 6.5 6.8 7.0 6.8 5.6 7.2	7 5 10 9 6 2  3	•••	3.7 4.6 5.2 2.4 5.3 	· · · · · · · · · · · · · · · · · · ·	2
47 48 49 50	42 42 153 152	77	14 14 59 43	14 14 59 43		1 15 12	1 15 12		•••	3	13 15 30 37	15000 17000 12500 11000	6.1 6.4 5.5 5.6	1 40 15		3.8 5.1	• • • • • • 1	··· ··· 2
27 1 2 4 5 6 7 8 9 10	10	4 6 4 12 37 26 16 29	6 3 37 26 11 28	3 34 26 11 28	3	323  8  5 1	··· ··· 5 1	· · · · · · · · · · · · ·	1	54	794 3 4 11 5 3 6 14		5.1  4.5 5.4 4.7 4.6	819 3 22 20 12 20 13	54 67 58 58 76	3.9	285  2 3 5  1 3	141 *** 3 2 *** 1 2
11 12 13 15 16 16 16 18 19 21	31 24 85 76 71 34 **73 12 55	12 5 19 34 26 15 40 40	11 5 19 34 24 15 37	8 5 19 34 24 15 26	3	2	1  2  3	· · · · · · · · · · · · ·		· · · · · · · · · · · · · · · · · · ·	87	11500 10000 11500 11500 13000	5.2 5.1 5.3 5.1 5.7 5.7	5 6 25 9 6 32 	80 62 85 65 74 50	4.5 4.3 3.4 3.7 4.7 2.3	5 1 14 5 1 2 6	i  1 2  2
22 23 25 26 28 29 30 31	31 95 61 101 65 *81	78 80 12 47 26 41 29 25	40 58 12 41 22 37 29 29	15 34 12 41 22 37 29 21	25	21 6 3 3	24 14 6 2 3	14		1  1 1 1	8 3 4 13 11 13	12000 9500 9500 9500 10000 9500	5.3 5.4 5.1 4.8 4.9		45 49 53 68 121 74 64 62	2.3 2.4 3.9 3.6 4.3 4.2 4.5 4.4	4 9 5 ••• 1 ••• 4	3 4 5 1 3 **** *** 3 2
32 33 34 35 36	79 148 55	33 57 5 20	27 54 19	27 54 19		6	6				15	10000 7500 9000	5.1 5.0 5.5	15 33	64 65	3.9 3.9 4.2	1 2 16 7 12	3 .6 

#### Table 2.—CHARACTERISTICS OF HOUSING UNITS, BY BLOCKS: 1960—Con.

				All housi	ng units	by condit	ion and p	lumbing		21777.00 / LOS			Occi	upied hou	sing units			
Blocks	The l			Sound			Deteri	orating			Ow	ner occupi	ed	Ren	ter occup	ied		1.01
within census tracts	Total popu- lation	Total	Total	With all plumb- ing facil- ities	Lack- ing some or all facil- ities	Total	With all plumb- ing facil- ities	Lac some facil With flush toilet		Dilap- idated	Total	Average value (dollars)	Aver- age num- ber of rooms	Total	Average con- tract rent (dollars)	Aver- age num- ber of rooms	Occu- pied by non- white	or more per- sons per room
37 38 39 40 41 42 43 44 45 46	125 169 56 103 40 77 82 78 141 171	37 60 16 30 17 26 36 24 34 68	33 59 5 10 7 19 14 9 11 66	33 59 50 7 10 7 19 14 9 11 66	· · · · · · · · · · · · · · · · · · ·	2 1 5 13 9 4 17 11 11	2 5 13 9 4 17 11 11	· · · · · · · · · · · · · · · ·	· · · · · · · · · · · · · · · · · · ·	2 • • • • • • • • • • • • • • • • • • •	24 40 10 16 17 13 15 20 41	8500 8500 7000 8000 ••• 10000 9000 8500 8000 9000	5 2 2 6 2 6 2 5 5 5 5 5 5 5 5 5 5 5 5 5	13 19 5 14 7 18 9 14 23	69 64 83 70 52 77 64 69 75 63	4.82 4.82 4.82 4.82 4.82 4.82 4.82 4.82	22 117 82 •••2 14 10	4 4 27 ••• 13 39 6
47 48 50 51 52 53 54 55 56	102 43 182 95 23 82 53 76 55 162	36 16 56 43 29 29 17 28 20 57	19 11 38 34 20 16 28 20 57	19 11 38 34 8 20 16 28 20 56	· · · · · · · · · · · · · · · · · · ·	15 5 15 9 •••	13 5 13 9 	1	1	2 3 1	17 11 30 30 8 18 10 19 17 37	7000 7500 9500 9500 10500 13000 9000 9000 9000	4.73 5.07 5.17 5.12 5.12 4.4 4.9	17 5 23 12 10 5 8 3 19	68 52 67 74 70 64 76 72	5405 5405 4405 4405 4405 4405 4405 4405	21 6 9 15 2 11 3 13 13 1 7	7 12 ••• 2 3 1 2 5
57 58 59 60	107 72 79 70	33 22 31 23	17 12 26 20	17 12 26 20		15 9 5 3	15 9 5 3	•••	•••	1	25 13 27 15	10500 11500 13000 13500	5•4 5•7 5•4 5•4	8 9 3 8	64 70 105	4.1 3.7 5.4	4 1 1	6 2 •••
28 1 2 4 5 6 8 9 10	*4012 29 43 84 128 99 *155 72 32 122	1296 12 23 34 29 39 39 39	1022 1 8 13 18 23 30 14 7 29	1002 1 8 13 18 23 30 12 7 27	20  2  2	241 4 10 15 9 4 9 2 10	233 4 10 15 9 4 7 2 10	5	3	33 1  1 	855 2 8 15 26 27 19 11 5 20	9500 9000 8500 9000 8500 10000 8000 7000 7000	4.9 5.07 5.00 5.15 5.2 5.15 5.4 6	395 4 8 7 5 16 11 4 18	70 71 64 65 66	3 • • 9 6 0 3 1 • 3 4 • • 4 4 5 4 4 • 4	505 5 13 19 10 17 13 24	140 2 5 9 5 9 3 1 7
11 12 13 14 16 16 17 18 19 20	81 **148 14 17 91 44 124 15 261 108	267 37 98 141 73 93 34	13 22 ••• 21 10 27 5 60 28	13 18 ••• 19 10 24 58 28 26	4 • • • • • • • • • • • • • • • • • • •	13 15 77 13 22 5	10 15 7 4 12 1 21 5	3	···· ··· ··· 1 1	···· ··· ··· ··· ···	14 21 7 14 7 13 55 23	7500 9000 11500 11500 9000 11000	4.4 5.2 4.7 5.3 4.8 4.8 5.2	12 15 2 11 7 27 35 11	64 70 70 75 64 64 77	05.00 04.05 04.00 04.00	17 18 ••• 12 6 7 2 47 15	37  53 5 43
21 22 24 25 26 28 28 29 31	76 109 119 122 44 50 *137 209 *149	30 32 32 40 16 15 39 69 48	19 28 32 32 16 12 52 31	18 28 32 16 12 51 31	1	7 4  6  3 22 15 12	7 4  6  22 15 12	•••• ••• ••• ••• ••• ••• •••		4	20 27 20 32 13 10 28 42 29	8000 9500 9500 9500 10000 10000 8000 8500 8500	5.1 5.0 4.9 5.1 4.8 4.8 5.1 4.6 5.1	94 70 82 55 10 25 17	60 752 721 72 65 65	8 • 4 M O • 2 N N N 9 • 4 4 5 • 4 4 4 4 4 4 4 4 4 4 4 4 4 4 4	12 14 24 17 5 20 19	5 2 5 1 2 • • 2 4 7 5
32 33 35 36 37 38 39 40 41	149 8 59 55 50 51 24 36 48	46 8 23 23 27 18 10 11 16	41 6 14 23 27 17 10 11	41 6 14 22 23 27 17 10 11 16		5 2 1 • • • • •	5 2 1  1 				35 4 11 12 24 10 5 9 12	9500 10000 9500 9500 9500 14000 10500 10500	4 • • • 5 4 • • • 5 4 • • • 0 4 • • 0 4 • • 0 5 • • 2 4 • 8 4 • 8	11 ••• 10 10 3 8 1 2 4	78 56 75 71 76	4.2 3.7 4.5 	10 1 1 3 1 3 5 8	4 2 1 2  3
42 43 45 46 47 48 49 50 51	42 57 104 82 85 67 88 62 32 49	17 19 40 25 28 24 29 22 14 15	17 19 23 23 28 24 28 22 8 15	17 19 22 28 24 28 28 28 28 28 28 28 28 28 25		1 2  1 	···· 1 2 ···· 1 ···				13 14 20 22 21 22 11 9	11000 10500 11500 9000 10000 11500 11500 12000 7000 7000	4.8 5.4 4.9 4.9 5.0 5.0 5.0 4.3	3584527 • 35 • 35	70 83 86 81 74	4.0 3.9 4.6 4.4 5.8	8 6 10 6 11 7 11 8 7 8	1 1 2 5 3 1 1 1 2 5 3
29 1 2 3 4 5 6 7 8 9	*5686 62 88 73 73 61 70 62 62 84	1946 23 26 25 22 22 22 21 21 21 31	1799 22 25 24 23 21 22 16 21 31	1789 22 25 24 23 21 22 16 21 30	10	128 1 1 2 1 	126 1 1 2 1 	2	· · · · · · · ·	19	1532 19 21 23 17 16 21 18 19 24	12000 10000 10500 10500 13000 12500 12000 14500 11500	24346991 544445991 4444555	361 4 5 2 8 6 1 3 2 6	87 85 91	4.3 4.4 4.9 4.0 4.0	31 2	82 3 1  2 3

#### Table 2.—CHARACTERISTICS OF HOUSING UNITS, BY BLOCKS: 1960—Con.

				All housi	ng units	by condit	ion and p	lumbing					Occ	upied hou	sing units			
Blocks within census tracts	Total popu- lation	Total	Total	Sound With all plumb- ing facil- ities	Lack- ing some or all facil- ities	Total	Deteri With all plumb- ing facil- ities	orating Lacl some facil With flush	or all ities No flush	Dilap- idated	Ov Total	Average value (dollars)	ed Aver- age num- ber of rooms	<sup>∞</sup> Ren Total	Average con- tract rent (dollars)	Aver- agc num- ber of rooms	Occu- pied by non- white	1.01 or more per- sons per room
10 12 13 14 16 16 18 19	79 131 67 88 79 207 141 243 110 94	29 44 27 25 22 75 101 45 41	29 44 27 25 22 75 98 44 41	29 44 27 25 22 73 55 88 44 41		···· ···· ··· ··· ··· ···	···· ··· ··· ··· ··· ···	toilet	toilet	· · · · · · · · · · · · · · · · · · ·	24 38 10 24 19 57 40 78 34 29	13000 12500 16000 15000 12000 13000 10500 10500 9000	5.3 5.2 4.7 5.9 5.5 5.5 5.5 5.2 4.9 5.1	5 15 15 16 10 19 8 8	89 73  95 87 74 75 67	4.4 4.2 3.1 5.2 4.9 4.8 4.3 4.5	1 ••• ••• 7 2	1 1 1 4 1 4 1 3
20 21 22 23 24 25 26 26 27 28 29	167 90 118 70 72 70 53 131 80 66	66 34 42 27 20 23 42 20 19	54 34 26 22 20 23 42 20 19	54 54 20 19 20 19	· · · · · · · · · · · ·	7 3 2 5	7 32 5		···· ···· ····	5	43 17 37 27 16 19 15 38 20 19	9000 11500 7500 9500 13000 12000 14000 15500 14500	4.7 5.1 5.1 4.6 4.5 5.8 5.8 5.8 5.6	19 16 7 9 1 7 4	69 80 81 77 69	4.0 4.1 4.4 3.3		7 1 *** 1 *** ***
30 32 33 34 35 36 37 38 39 40	75 56 83 32 46 66 100 109 166 **83	21 17 29 12 19 20 35 36 46 25	21 16 28 11 19 20 35 36 43 17	21 16 28 19 20 35 36 43 15	2	1 1   3 2	1 1   2			••••	21 11 25 9 19 16 30 34 34	13500 12500 9500 9500 12000 12000 12000 12500 12500	5.9 4.8 4.2 4.2 4.2 5.1 5.1 5.1	4 32 4 5 12 13	76 80 61	4.2 4.6 4.0	1	1422
41 42 43 45 46 47 48 49 50	128 136 204 92 33 29 32 25 94 118	41 40 69 32 10 12 28 34	41 36 69 32 10 12 12 28 28 34	40 35 52 10 12 12 28 34	1 •••• ••• •••	4   	··· ··· ···	1	· · · · · · · · · · · · · · · ·		29 30 28 10 12 11 6 26 31	13000 12000 13000 13500 13500 13000 13000 13500 13500 13500	4.97 5.512 5.12 5.12 5.12 5.12 5.12 5.12 5.1	11 10 16 2  1  2 3	78 142 147 	4.2 4.1 3.5 	1	2 4 1 1
51 52 54 55 56 57 58 59 60	101 106 *155 81 60 146 105 257 104 68	34 33 52 24 20 49 36 87 38 26	34 33 50 24 20 48 26 5 29	34 33 50 24 20 48 26 45 22 9		2 1 9 42 15 16	2  9 42 15 16	1	· · · · · · · · · · · · · · · · · · ·	· · · · · · · · · · · · · · · · · ·	27 28 29 21 18 41 26 55 25	13500 13500 12000 13500 12500 13000 12000 9500 10000 10000	5.794930981 5.94930981	4 12 2 6 70 12 8	79 79 89 79 67 77	4.3 4.03 4.03 4.3 4.3 4.3	*** *** 5 1 2	2 1 2 2 7 2 1
30 1 3 4 5 6 7 8 9	*6488 88 **219 143 140 172 181 *318 33 71	2073 28 57 50 48 54 64 99 13 28	1933 16 57 50 44 50 63 99 13 20	1910 15 55 50 44 50 63 95 13 20	23 1 2   4	122 10  3  7	111 7  2 3  7	2	9 3  	18 2  1 1 	1403 16 39 29 24 34 25 56 10	12000 7500 14000 13000 13000 16000 12000 12500 11000	5 • 1 4 • 1 5 • 1 4 • 8 5 • 2 5 • 2 5 • 3 5 • 5	585 7 13 18 22 19 31 40 2 13	75 68 78 76 83 95 87 75 •••	4.1997 3.997 4.597 4.1	42 1 3  1 	167 9 5 4 5 5 6 5
10 11 12 13 14 15 16 17 18 19	442 89 75 36 62 82 335 147 75 128	149 35 27 12 26 26 125 52 21 40	136 32 10 23 23 108 48 21 40	136 32 21 10 23 23 108 48 21 40		13 6 2 3 17 4	17		· · · · · · · · · · · · · · · · · · ·		92 18 14 65 35 20 37	11000 10000 9500 9000 9500 10500 12000 11500 12000	4.8 4.6 5.9 5.2 5.2 5.5 5.5 5.5 5.5	52 15 16 16 59 15	77 72 64 58 71 66 87	4.08 4.57 4.07 4.07 	1 1 1  2	16 2 1 1 3 8 1 1 1
20*** 21*** 23*** 24*** 25*** 26*** 27*** 28***	127 111 268 69 111 131 18 27 26 214	38 35 72 18 41 40 9 12 11 61	54	38 35 71 18 41 37 7 10 11 54	···· ···· 2 1	···· 1 ···· 3 ··· 1 ···	1  3  1  6	· · · · · · · · · · · · · · · · · · ·	···· ···· ····	· · · · · · · · · · · · · · · · · · ·	35 32 67 18 24 26 5 8 10 39	12000 12000 13000 12000 10500 12000 10500 10500	5 • 3 4 5 • 4 9 5 • 4 9 5 • 4 5 5 • 4 5 • 4 5 • 6 5 • 5 5 • 5	2 5 16 12 2 3 1 20	87 86 69  71	4 • 2 3 • 4 3 • 5 • • • • 4 • 3	1  2  1	1 5 4  8
30 31 32 33 34 36	51 47 59 54 56 54	23 17 16 17 18 19		15	1	i *** 1 2 1	2	•••	2	2	13 11 10 13 13 15	13500 10500 14000 9500 13000 10000	5.2 5.5 6.2 4.8 5.6 5.4	9 6 3 4 2	58 73 74	3.8 4.0 4.7	••••	1 1 1

#### Table 2.—CHARACTERISTICS OF HOUSING UNITS, BY BLOCKS: 1960—Con.

			*****	All housi	ng units	by condit	ion and p	lumbing					Occi	ipied hou	sing units			
<b>D</b> 1 1				Sound			Deteri	orating			Ow.	mer occupi	ed	Rer	ter occup	ied		1.01
Blocks within census tracts	Total popu- lation	Total	Total	With all plumb- ing facil- ities	Lack- ing some or all facil- ities	Total	With all plumb- ing facil- ities	Lacl some facil With flush toilet	or all	Dilap- idated	Total	Average value (dollars)	Aver- age num- ber of rooms	Total	Average con- tract rent (dollars)	Aver- age num- ber of rooms	Occu- pied by non- white	I.01 or per- sons per room
37 39 40 41 42 43 45 46 47	44 24 70 41 56 71 249 105 120	18 9 19 15 17 22 20 72 34 34	15 8 17 15 22 20 72 34 34	15 8 17 15 20 20 72 34 34	· · · · · · · · · · · · · · · · · · ·	3 1 2  	3 1 2 . N	· · · · · · · · · · · · · · · · · · ·	· · · · · · · · · ·	••••	12 8 16 8 14 13 15 5 31 32	9500 8000 9000 11500 10500 18000 14000 11500 12500	209419723 54454555555	6136195732	63  62 89 90 	4.2 4.7 3.3 4.9	· · · · · · · · · · · · · · · · · · ·	1 ••• 1 ••• 3 1 4
48 50 51 52 53 55 56 57	111 185 193 296 185 113 43 52 17 26	34 58 57 84 56 40 7 9 8 8	34 50 54 80 54 7 7 5	34 504 80 51 7 6 7 5	1 3 1	4 1 4 5 2 3	4 1 4  1  2	2	2	4 2  1 	29 36 43 36 25 6 5	12500 14000 13000 13500 12500 8000 11000 6000 	5.1 5.0 5.2 5.0 4.6 5.2 4.8 3.6	4 20 12 11 19 8 1 4 3	81 86 75 68 67	4.2 4.1 3.9 3.6 4.1	15521 1112	17763322
58 59 60	46 38 100	13 11 27	11 9 27	11 8 25	*** 1 2	2 2 •••	2 		2 •••	•••	6 5 19	7000 8500 13500	4.2 4.4 5.4	6 4 7	43 65	3.2 3.6	1 3	5 3 4
31 2 3 4 5 6 7 8 9	*8763 182 22 64 146 146 132 155 173 152	2342 55 26 24 34 33 39 39	2304 55 26 20 33 34 33 39 38 39	2293 55 26 20 33 34 33 39 38 39		18  1  1	18  1  1		• • • • • • • • • • • • • • • • • • •	20	1910 43 7 14 29 29 29 37 36 35	12500 15500 12500 13500 13500 13500 12500 12500 12500 12500	5 • 1 5 • 1 5 • 1 5 • 4 5 • 4 5 • 4 5 • 4 5 • 5 5 • 4	347 ••• 5 5 5 5 4 8 8 5	96 ••• ••• •••	4.6	51 2 1 3 1 1 1	272 5 ••• 6 4 5 5 4
10 11 12 13 14 15 16 17 18 19	158 123 131 91 224 108 120 132 156 221	38 35 25 25 30 32 38 64	38 29 35 25 61 25 30 32 38 62	38 29 35 25 61 25 30 32 38 62		1 ••• ••• ••• •••	1    2			••••	34 28 26 21 26 21 26 30 35 17	11500 11500 11500 12000 1500 12500 14000 13000 12500	4.9 4.8 5.3 5.4 5.3 5.2 5.6 5.6 5.4	5 4 8 5 4 5 4 5 8 38	103 98	5.6 5.0  4.2	1 1 1	7 4 3 1 7 4 3 3 10
20 21 23 24 25 26 27 28 29	54 150 220 91 96 78 144 138 147 138	12 39 55 22 25 19 38 38 38 38	12 39 55 22 25 19 38 38 38	12 39 55 22 25 19 38 38 38 38						••••	10 35 52 21 24 17 37 34 34 30	13000 12000 14500 14500 14500 13500 13500 13500 12000 12000	5.6 5.1 5.2 5.2 5.1 5.2 5.1 5.1 5.1 4.9	2 3 3 1 4 3 3 8	· · · · · · · · · · · · · · ·	· · · · · · · · · · 4 · 5	2 1 3 3 1 2 2 1	1363225164
30 31 34 35 36 38 38 39 40	141 84 82 121 106 *136 101 *** 93	38 24 19 28 30 37 26 2 1 30	38 24 19 27 30 37 26	38 24 19 27 30 37 26 •••		1   2	1   2			· · · · · · · · · · · · · · · · · · ·	35 20 15 23 23 18 19 •••	11000 11000 13500 12500 12500 12000 12000 12000	4.7 4.8 5.4 5.7 5.6 4.9 4.9 5.1	32 35 7 18 6 ••• 10	101 92 99 93	4.8 4.7 4.5 4.2  4.3	2 1 1 	3 4 5 5 2 5 2
41 42 43 45 45 46 46 46 48 48 50	301 134 157 188 164 86 95 61 170 132	86 34 36 46 38 24 15 46 34	57 36 46 38 24 23 15 46 34	57 34 36 46 38 24 23 15 46 34		10	10			19	54 29 45 32 20 21 9 36	12500 12500 12500 11500 13000 12000 1500 12500 12500	5.1 5.3 5.5 5.5 5.6 5.2 5.2 5.2 5.2	31 5 7 1 6 3 2 6 10 7	72 106 99 103  86 179 83	4.4 5.0 5.1 5.2 4.5 4.0 4.1	4	10 4 3 4 1 2 5 7 4
51 52 54 55 56 58 58 59 60	77 33 155 60 477 62 76 69 70 39	22 8 42 21 170 18 18 18 18 18 18	22 8 41 21 170 18 18 18 18 18	22 8 41 161 18 18 18 18 18 18	9 						14 6 16 149 16 18 17 14 9	12000 12500 11500 14500 12500 13000 12000 12500 13500	5.1 5.0 5.3 6.1 3.8 5.4 5.1 5.1 5.3 5.7	8265 181 •••1 54	91 87 76 82	4.3 5.0 4.2 3.2	· · · · · · · · · · · · · · · · · · ·	3 2 4 ••• 3 1
61 62	40 160	10 44	10 44	10 44	•••	:::			•••	•••	7 36	12500 12500	5•1 5•2	3 7	<b>9</b> 8	5.0	•••	••• 4

#### Table 2. -- CHARACTERISTICS OF HOUSING UNITS, BY BLOCKS: 1960-Con.

				All housir	ng units	by condit	ion and p	lumbing					Occi	pied hou	sing units			
Blocks within census tracts	Total popu- lation	Total	Total	Sound With all plumb- ing	Lack- ing some or all	Total	Deteri With all plumb- ing	orating Lacl some facil	or all ities	Dilap- idated	Ow Total	Average value	Aver- age num- ber	Rer Total	Average con- tract	ed Aver- age num- ber	Occu- pied by non-	1.01 or more per- sons
				facil- ities	facil- ities		facil- ities	With flush toilet	No flush toilet			(dollars)	of rooms		rent (dollars)	of	white	per room
63 64 65 67 68 69 70 71 72	117 126 44 115 116 98 98 98 103 91 97	30 30 112 32 32 32 32 4 24 24 24 26	30 30 11 32 24 24 24 24 24 24 24 24 26	0012244444 01224444444444444444444444444			· · · · · · · · · · · · · · · · · · ·	• • • • • • •	· · · · · · · · · · · · · · · · · · · ·		26 21 9 27 18 21 19 23 21	12000 12000 12500 11500 11500 12500 12500 12500 12500	2 3 1 22 1 2 5 5 5 5 5 5 5 5 5 5 5 5 5 5 5 5 5 5 5	3 8 2 3 4 6 3 5 1 4	109  109 109 	5.0	· · · · · · · · · · ·	6 7 2 3 2 5 5 3 2 1
73 74	100 95	26 22	26 22	26 22		•••	•••	•••	•••	***	21 17	14000 13500	5.7 5.8	34	•••	•••	2	
32 2 3 4 5 6 8 9 10	*7804 26 80 113 74 67 91 30 65 100	2131 8 25 24 20 16 23 8 17 24	1887 6 22 19 15 22 6 12 19	1877 6 22 18 15 22 18 15 22 5 12	10 11 1	177 2 1 1 1 1 2 4 5	164 2 1 1  2 4	6  	7	67 ••• ••• 1	1583 5 13 18 11 11 13 4 12 13	11500 10500 8500 8000 9500 9000 *** 7500 7500	5.0 4.4 4.7 4.4 4.5 4.5 4.5 4.5 4.7	453 10 3 7 4 6 3 3 9	78 53 55 55 58 	4.1 3.8 4.1 4.0	245 29 45 47 226	348 2 4 10 8 6 9 3 3 9
11 12 13 14 15 16 17 18 19 20	86 83 70 65 262 *393 1126 156 *83 115	22 15 18 16 74 107 301 48 28 30	11 7 13 10 69 87 206 44 27 30	11 7 13 10 67 83 206 44 27 30	2 4 •••	5 64 25 14 69 4 1	4 5 4 2 3 13 68 4 1	1	1  2 	6 2 1 4  6 26 	13 9 10 13 37 59 201 39 26 27	5500 6500 8500 11000 11500 13500 10500 11500	4.2 5.0 5.1 4.4 4.5 4.8 5.0 4.7 4.7 5.3	6 6 3 29 37 86 8 1	56 49 57 64 88 82	4.2 3.8 3.9 4.0 3.8 4.1	4 4 15 22 3	8 4 5 18 23 54 5 5 5 5 5 5 5 5 5 5
21 22 23 25 26 27 28 29 30	84 108 98 57 90 77 87 87 72 90	31 26 35 18 27 24 26 23 27 26	31 26 35 18 27 24 26 23 27 26	31 26 35 27 24 26 23 27 26		· · · · · · · · · · · · · · · · · · ·		· · · · · · · · · · · · · · · · · · ·			26 22 30 18 26 22 22 20 25 23	11500 13000 12000 12000 12000 12500 12500 12500 11000 11500	5.0 5.5 5.1 5.6 4.8 5.3 5.4 4.4 4.4	5 4 1 2 2 2		5,2	1   2 1	3 1 ••• ••• 4 2
31 32 33 34 35 36 37 38 39 40	94 72 95 86 78 84 92 106	26 19 17 27 26 17 26 28 30	26 19 17 26 17 26 26 26 30	26 19 17 26 17 26 26 28 30			· · · · · · · · · · · · · · · · · · ·	· · · · · · · · · · · · · · · · · · ·			22 16 12 19 24 15 20 26 23 24	11500 12000	5.5 5.4 5.2 4.8 5.1 5.4 5.4 5.4 5.0 5.5		88 93 83	4.8 4.8 4.6 4.4		1 1 1 1 1 1 5 4
41 42 44 45 46 47 48 49 50 51	131 97 85 84 67 45 95 100 93	26	27 20 22 16 13 28 26	31 27 20 25 16 13 28 26 24	····						29 21 20 19 12 13 22 22 22	12500 11500 13500 12500 13500 13500 13000 11000 12500 13500	5.7	2 5 1 4 4 4	90   89	4.6	3 1  	1 1 6 11 2 1 11
52 53 54 55 56 58 58 60 61	72 64 74 69 78 88 102 89 112 115	20 26 26 26 26	20 19 17 20 26 26 26 26 26	18 20 19 17 20 26 26 26 26				····		· · · · · · · · · · · · · · · · · · ·	15 17 15 16 18 25 20 21 24 20	11500 12500 13000 10500 11000 12000	5.3 4.9 5.2 4.7 4.9 5.6 4.1 4.2 5.0 5.0	4 1 2 1 5 5 2	93 91	4.2 4.0	1 1 1 1 1 1 1 1 1 1 1 1 1 1 1 1 1 1 1	1 2 3 1 3 1 9 3 6 7
62,., 63 64 65 66 68 69 70		10 17 122 95 12 24 23	9 84 75 12 24 23	26 98 83 75 12 24 23 17	1	5 26 16	5 23 16	2			18 8 7 61 62 10 22 20 14	7000 7500 13500 12000 12000 12000 12500	4.1 4.5 4.6 5.3 5.0 5.4	8 50 27 2 1 3	63 69 68	5.0 3.9 3.4 4.4	1 9 18 35 12 20 20 14	23 21 4 9 5
33 1 2	44	12	12	1702 12 18					•••	5	1451 10 19	17000	5.7	2		4 • 1	246 •••• 1	1 1

#### Table 2. -- CHARACTERISTICS OF HOUSING UNITS, BY BLOCKS: 1960-Con.

				All housin	ng units	by condit	ion and p	lumbing					Occi	ipied hou	sing units			<u></u>
Di 1				Sound			Deteri	orating			Оw	ner occupi	ed	Rer	ter occup	ied	Occu- pied         or per- son per- per- son per- son per- son per- son per- son per- son per- son per- son per- son per- per- per- per- per- per- son per- son per- son per- son per- son per- son per- son per- son per- son per- son per- son per- son per- son per- son per- per- per- per- per- per- per- per-	1.01
Blocks within census tracts	Total popu- lation	Total	Total	With all plumb- ing facil- ities	Lack- ing some or all facil- ities	Total	With all plumb- ing facil- ities	Lacl some facil With flush toilet	or all	Dilap- idated	Total	Average value (dollars)	Aver- age num- ber of rooms	Total	Average con- tract rent (dollars)	Aver- age num- ber of rooms	pied by non-	
3 4 5 7 8 9 10 11 13	413 122 34 170 74 44 26 150 200 74	150 30 11 49 18 16 71 66 25	143 30 11 49 18 16 6 71 60 24	141 30 11 49 18 16 6 71 60 24	2	7	7		    	· · · · · · · · · · · · · · · · · · ·	108 30 11 16 13 6 12 56 19	20000 25000 33000 38000 41000 39000 39000 30000 22000	5.7 6.8 5.6 7.0 7.3 7.3 6.1 5.5	39  2 2 1  56 10 5	88  145 94	3.8   3.5 3.0 4.8	312	4 1 ••• ••• 1 2
14 15 17 18 20 21 22 23	103 55 72 79 52 64 41 155 40 32	3270 221 324 221 324 495 13	32 17 20 21 23 24 13 49 15 13	32 17 20 21 23 24 13 49 15 13		••• ••• ••• 1 •••	···· ··· ···		· · · · · · · · · · · · · · · ·		26 16 19 21 21 21 10 37 12 10	21000 31000 30000 23000 19500 22000 19000 17500 20000	5.483640364 5.5555555 555555555555555555555555555	6 1 1 2 2 4 9 3 1	115   85	4.0  4.8	3	*** 2 *** 1
24 25 26 28 29 30 31 32 33	34 27 100 89 47 79 69 75 500	12 8 30 27 17 15 21 22 21 136	12 8 30 27 17 15 21 22 21 134	12 8 30 27 17 15 21 22 21 134				· · · · · · · · · · · · · · · · · · ·			12 8 29 26 16 13 18 22 21 116	21000 36000 35000 28000 28000 28000 27000 32000 20000	5594173148 5666556665	···· 2 1 ···		4.3	1 4 3 •••	•••• 1 ••• 1 ••• 9
34 35 37 38 40 41 42 43	62 41 223 49 68 39 121 80 35 31	19 13 15 23 13 31 23 8 10	19 13 62 15 23 13 31 23 8 10	19 13 62 15 23 13 31 23 8 10		· · · · · · · · · · · · · · · · · · ·	· · · · · · · · · · · · · · · ·	· · · · · · · · · · · · · · · · · · ·	· · · · · · · · · · · · · · · · · · ·	· · · · · · · · · · · · · · · · · · ·	18 12 15 11 20 19 8 10	18000 19500 13500 14000 20000 17500 17500 36000 34000	167124455 555555555555555555555555555555555	1 14 3 8 1 11 4	93 93 77 91	4.8 3.8 4.4	1 19 2 2 7 13 11	1 3 ••• 1 4 1 •••
44 45 46 48 49 50 51 52 53	54 42 27 142 37 60 42 81 84	15 12 6 38 9 17 13 25	15 12 6 38 9 17 13 25 25	15 12 6 38 9 17 13 25 25	· · · · · · · · · · · · · · · · · · ·	· · · · · · · · · · · · · · · · · · ·	· · · · · · · · · · · · · · · · · · ·	· · · · · · · · · · · · · · · · · · ·	· · · · · · · · · · · · · · · · · · ·	· · · · · · · · · · · · · · · · · · ·	14 12 6 36 9 14 11 19 25	28000 29000 26000 27000 33000 24000 15500 11000	6.857125977 6.5.5.7125977	1  1  2 6	···· ··· ··· ··· ··· ···	···· ··· 4.2	2 1 1 2 	···· 1 1 1 1 ···· 2 ····
54 55 57 58 59 60 61 62 63	73 32 127 84 87 83 50 185 225 101	24 11 24 23 26 21 42 56 22	24 11 34 23 26 18 42 56 22	24 11 34 23 26 18 42 56 22		1 1  3	···· 1 ··· 2	1			24 11 31 23 25 9 39 51 22	12000 13000 14000 13000 14500 14500 14500 16000 15000 18000	5.572361 5.4.554 5.55 5.55 5.55	3 1 10 3 5	•••• ••• ••• 62	3,8 5,6	3 2 5 1 24 16	*** 5 1 2 2 1 4 6 4
64 65 66	117 50 39	28 12 10	28 12 10	28 12 10	•••	•••	***	•••	•••	•••	28 12 10	17000 17500 17000	5.7 5.7 5.5	•••	•••	•••	3	3 1 1
34 2 3 4 5 6 8 9	3935 50 168 171 93 481 112 125 122 33	1087 12 44 46 24 139 33 37 34	1078 12 45 24 139 33 37 34	1078 12 42 45 24 139 33 37 34		9 2 1 	9  1 			· · · · · · · · · · · · · · · · · · ·	928 9 36 37 18 118 28 35 34 11	21000 11000 10500 20000 27000 27000 30000 29000	5.7 4.3 4.3 4.4 5.6 6.3 6.3 5.7	90 3 7 5 7 2	87	3.9 4.1 4.0 4.2 3.9	1 10 15 9 24 6 1 6	106 3 7 11 6 9
1 1 12 13 14 15 16 17 18 19 20	62 41 88 163 54 93 113 130 65 91	17 17 26 42 25 27 31 29 23 31	17 17 26 42 16 25 27 31 29 23 31	17 17 26 42 16 25 27 31			···· ···· ···· ····			· · · · · · · · · · · · · · · · · · ·	15 12 23 41 10 17 23 27 16 22 26	35000 23000 11000 10500 11000 11500 11500 33000 34000	6.4 6.2 4.3 4.1 4.1 4.6 4.6 6.8 6.5 4.5	2 3 1 7 2 3 2 	76 84	4.6	1 11 11 5 1 12 20 •••• 2	*** 2 13 3 7 7 8
22		30									23					4.2		

#### Table 2. - CHARACTERISTICS OF HOUSING UNITS, BY BLOCKS: 1960-Con.

("Total population" contains no persons in group quarters unless preceded by asterisk; one asterisk (\*) denotes less than 10 percent; two asterisks (\*\*), 10 percent or more]

All housing units by condition and plumbing Occupied housing units Sound Deteriorating Owner occupied Renter occupied 1.01 Blocks Lacking some or all facilities Total Occu With Lack-With or Aver-Averwithin Average pied by popu-lation more Dilapcensus tracts all all ing age age Total Average conpersome or all facilnum-ber of plumb plumb idated numvalue (dollars) tract Total Total Total Total ber of ing facilnonsons ing facil-With No rent (dollars) white per room flush flush rooms ities ities ities rooms toilet toilet 14500 5.4 100 3.2 23 ... 78 29 29 29 21 2 7 24... 25... 26... 27... 28... 29... 30... 98 12 22 4 5 26 16 8 4 ... .... ••• .... ... 4.9 2 ••• ••• ... 22 22 20 11000 5 26 16 8 ... 5 326 ... 16 98 ••• ::: ... ••• ••• ::: ••• 6.8 ::: •••• ••• 33000 •••• .... ••• .... .... .... 15 32000 35000 6.4 60 26 13 4 2 16 ... 1 1 ••• ••• ..... • • • ... ••• ... ... • • • ... . . . ••• ••• ••• ••• .... ... 31.... 1 ... ... ... ... ... . . . 32... ... ... • • • ... ... ••• ... ••• 4 32 13 12 31 33 11 12 19 ... • • • ... ... ... • • • 34 ... ... ... ... ... ... ... . . . • • • 35... 36... 37... ... ••• ••• ••• ••• ••• 10 32 13 12 31 33 ••• ... ••• 31 \* 25000 26000 6.5 6.5 125 32 13 1 ••• 2 52 42 133 .... .... 13 •••• ... 1 38... 39... 40... 12 30 33 23000 27000 25000 5.9 6.9 \*\*\*2 12 33 · · · · · · · · · · · · •••• 4 5 ••• •••• 1 1 ... 6.2 127 33 ... 12 13 19 10 12 19 .... 41... 33 49 11 12 19 ... 28000 6.1 ... ĩ 6.6 ••• 70 29000 6.5 43 ... • • • ... ... ... 34 41 29 34 40 28 34 40 28 ... 1 1 ••• 145 159 •••• 44... 32 29000 6.7 ••• ... • • • • • • • • • • • • • • • 3 3 1 ••• 45... ••• 1 ••• 41 27000 6.4 6.4 ••• ••• ••• ... 46 ... 86 22 26000 151 37 1967 478 270 35 ..... \*8093 2505 2453 2449 4 42 4 1 10 14000 5.2 83 3.9 16 72 29 26 4.3 3.9 2.9 3.8 1... 2... 3... 14 68 26 24 •••• 12 17 57 72 76 74 53 236 14 68 26 24 22 27 ... 133 ••• 1 4.9 3 1 4 3 11000 54 34 ... ••• ... 5.0 22 14 61 ... 69 10500 6 9 5 12 4... ... 2 2 ... 9500 4.6 66 70 49 70 65 27 23 27 40 22 27 40 92 76 74 17 5 5 12500 5.2 4.5 3.1 ... ••• 6 17 32 15 4 ... .... 2 2 2 2 6 . . . ... 40 25 7 ••• ••• .... 2.8 3.5 4.4 ... 8... 25 25 7 103 11500 4.9 82 1 ... ... ... ... • • • ... ... • • • ... 11 32 33 11 31 33 83 77 69 3.4 3.9 3.1 32 106 11 31 32 10... 2 4.9 A 1 5 3 2 9 ••• ... • • • • • 7 11 14 13 9 10 4 ••• 12500 11... ••• 1 1 ... ... 20 17 14 26 3 2 1 2 •••• ••• ••• 13000 11000 10000 91 5.0 13... 14... 15... 26 •••• 4.9. 5.1 70 76 3.5 4.3 86 27 38 26 37 13 13 149 •••• ... ••• 14 5 7 3 17 23 27 27 ... 1 ... • • • ••• 15 72 1 1 3.6 16... 24 • • • ••• •••• ... ••• ----3 4 34 ... 1 1 13 18 13 18 ... 3.6 3.8 7 59 ... ... 4.6 ••• 73 ••• 11 10500 18... ••• ••• ••• 19... 80 13 12000 5.0 10 82 8 4 6 20... 262 77 15 13 12 12 68 4.3 10 5.2 29 80 68 ... 6 6 ... ... 3 45 14500 15 13 12 14000 13000 14000 5.2 5.1 5.7 49 49 42 43 13 9 7 21... 15 13 12 20 23 21 79 45 ... ... ... ... ... • • • 44 2 1 • • • ... 245 22... 23... 24... 25... ... • • • \*\*\* ... ... ••• 80 3.6 ... ... 257 ••• ... ... ••• 17000 5.3 5.2 77 74 12 3.0 1 10 15 16 21 75 44 60 71 78 275 20 23 21 79 45 2.9 26... 23 21 79 45 ••• .... ••• 14000 5.6 5.7 ... ••• ••• . . . .... 5.5 5.8 4 .... 28 ... ••• 15500 ... 29 ... 161 ... ... 16500 ... ... 23 18 10 1 23 18 6.2 5.4 •••• 30 ... 78 67 36 28 96 23 18 10 8 34 35 ... ••• • • • 23 16 10 8 30 31 31 25 20000 •••• • • • 2 • • • ... ••• 31... 32... 33... .... i ....i •••• ... ••• ••• 19000 ... ... ::: 6 • 1 6 • 8 5 • 5 5 • 6 5 • 8 •••• 10 18500 ... ... 8 8 34 36 32 25 7 28 ... 18500 • • • 1 2 34... 35... 36... 34 38 32 .... 43 •••• .... ···2 ···2 15500 100 ••• 15000 32 25 7 .... 17000 15000 124 ... ... 1 6 25 7 28 5.6 2 37... 83 26 .... 3 ... ... ••• ... ... ... ... 6 26 14000 1 ••• 39... 86 28 ... ••• ••• ••• 17500 ĩ 5.5 5.0 4.9 4.9 4.9 13 23 •••• 40... 37 78 50 77 102 93 113 35 \*\*45 13 23 17 31 32 ••; 13 •••• ... ... ... .... ... 13 23 17 31 29 31 29 7 18500 ... ... 41... 42... 43... 23 17 31 32 ••• ••• 15000 .... ••• · · · · · · · · · · · · ···· 1 17 31 32 32 31 11 11 ••• ... •••• 12500 •••; •••• 1 44... ... 13000 2 1 5.0 5.4 4.9 24 32 31 11 32 31 11 10 16 ... 13000 13 46... .... 13000 1 ... ••• ... 12000 ••• 1 ••• 14500 13500 5.7 48... 10 16 ģ 24 ••• 1 49... 56 12 ... 60 98 97 117 18 ... 50... 18 ... 5.3 5.2 ... 2 18 32 ... ... ••• 13000 3 • • • . . . ... 15 31 31 31 32 15 21 20 19 51... 52... 53... 32 29 36 .... ... 1 1 32 29 36 ... ••• 13000 12500 ... 1 2 2 ••• ••• • • • 5.1 5.3 5.6 5.3 ••• 29 36 ••• ••• 24 · · · · · · · · · · · · ... 12500 54... 55... 111 32 34 32 34 16 22 21 22 32 34 15500 ... 2 ... .... • • • •••• ... i .... 106 ••• ••• ••• 2 ••• ... 14000 56... 57... 58... 50 75 71 66 16 22 21 22 16 22 21 5.3 5.5 5.6 ; ... 6000 ••• ••• 15000 \*\*\* ••• 15000 ••• 59 ... 22 ... 15000 5.7 2 ... ... • • • 24 105 ·•• 2 60... 8 31 8 31 8 31 ... 13 7 15500 5.3 5.5 ... ... ... ... ... ... 12 ... 61... ... ... ... ... 28

# 16500

#### Table 2. -- CHARACTERISTICS OF HOUSING UNITS, BY BLOCKS: 1960-Con.

				All housir	ng units	by condit	ion and p	lumbing					Öccı	ipied hou	sing units	- <u></u>	- 14 - <b>13 - 14</b>	
				Sound			Deteri	orating			Ôw	ner occupi	ed	Ren	ter occup	ied		1.01
Blocks within census tracts	Total popu- lation	Total	Total	With all plumb- ing facil-	Lack- ing some or all facil-	Total	With all plumb- ing facil-	Lac some facil With	or all ities No	Dilap- idated	Total	Average value (dollars)	Aver- age num- ber of	Total	Average con- tract rent	Aver- age num- ber of	Occu- pied by non- white	or more per- sons per
				ities	ities		ities	flush toilet	flush toilet				rooms		(dollars)	rooms		room
62 63 64 67 68 69 70 71	74 67 52 57 23 17 91 91 91 50	223 157 105 289 20	22 23 15 17 12 10 25 29 20	223 157 172 105 289 290		· · · · · · · · · · · · · · · ·	· · · · · · · · · · · · ·	• •			21 22 10 11 21 21 22 21 27 25 25	14000 14500 14500 14000 14000 14500 14500 13500 12500	5.0 5.1 5.1 5.0 5.1 5.0 5.0 5.0 5.0 5.0 5.0 5.0 5.0 5.0 5.0	1 1 5 6 8 8 4 1 4 5	95 97 73 76	4-4 4-3 3-3 3-0	2 3  2  1 3 2	2   
72 73 74 75 76 80 81 82 83	62 220 57 126 123 135 135 156 151 152	23 233 636 133 348 456 445 448	16 63 16 33 34 38 42 45 45 46 48	20 15 63 16 33 34 38 45 45 46 48	1	7	3	3	1		56 56 28 32 31 35 34 38	18500 14500 14500 14500 14500 13000 13000 13000 13000	5.0 5.3 5.2 5.0 5.1 5.0 5.1 5.0 5.1 5.0 5.1 4.7 5.0 4.8 4.7	15 7  5 1 4 7 11 7 6	70 94 88 94 89 89 89	3.6 4.4 4.0  4.4 4.4 4.0 4.0	3 ••• 1 5 6 1 2 5	2 5 4 1 4 2 3 2
84 85 86 88 91 91 92 93	105 136 146 134 131 130 131 144 129 62 88	34 38 40 38 38 38 38 42 19 31	33 38 40 39 38 38 38 38 41 19 30	33 38 40 39 38 38 38 38 41 19 30		1 ••• ••• ••• 1 •••	1  1  1  1				24 31 33 35 34 35 38 15 22	14000 12000 12000 11500 12000 12000 12000 12500 10500 10500	1257679445 2444544 4544 4	76 76 23 33 33 4 8	95 98 90 90 	4.1 4.3 3.7 4.0 	1  8 3 3 3 1 	237453224
36 2 3 4 5 6 7 8 9	*2930 40 53 **134 116 77 27 18 53 144	972 17 19 37 52 26 9 6 13 41	872 14 14 33 47 22 1 2 12 12	861 14 14 30 44 22 1 2 12	11  3 	79 3 5 4 5 4 5 3 1	66 3	13		21  3 1	622 6 12 24 38 19 5 6 10 34	10500 13000 11500 11500 10000 8000 11000 10000	4.8 4.8 5.1 5.1 5.1 4.4 5.0	280 10 7 9 9 5  3 7	72 72 57 54 81 70  78	3.9 3.9 3.6 3.4 3.9 4.5 	86  1 1 2 2 1 1 10 18	105 1 1 1 2 2 1 2 7
10 12 13 14 15 16 17 18 19	42 36 58 76 77 313 163 50 179 80	11 21 23 23 94 60 16 57 24	11 21 23 23 76 49 16 55 24	11 21 11 23 76 48 16 55 23		11 11 16 8  2	2  15 5  2	9 •••• 1 3 •••		2 3	8 1 20 22 55 29 9 35 22	12500 12000 12000 12000 12000 12000 13000 11000 11500	4.8 5.1 4.8 5.0 4.8 5.1 4.7 4.7 4.9 4.9	3 14 11 33 27 7 16 1	77 51 73 61 84 87	3.3 2.5 4.5 3.8 4.3	2 3 3 8 7 4	2 2 2 1 12 3 2 7 2
20+++ 21+++ 22+++ 23+++ 24+++ 25+++ 26+++ 26+++ 27+++ 28+++ 28+++ 28+++ 28+++	134 90 160 206 141 106 78 151 19	28	30 42 29 64 44 42 25 50	30 42 29 64 42 42 24 50	2		2 2 4 2 			4 2 3 2	40 28 37 29 44 21 8 22 6	9500 10500 12500 11000 9000 8000 9000 10000	4.2 4.3 4.2 5.2 4.9 4.8 4.5 4.8 4.5 5.0	5 1 25 16 10 16 29	66  65 72 58 68	3.6 4.3 3.8 3.9 4.2	2 5 6 2	5 4 11 5 4 9 4 7
37 1 2 3 4 5 6 7 8 9	3286 93 50 43 50 145 44 61 105 56	48 14 21 34	26 10 12 17 41 14 21 31	10 12 17 41 14 21 30	9	105 8 3 1 7 7  3		· · · · · · ·		16 3 2 4	29 10	10000 11500 13000 10000 11000 10500	4.7 5.7 5.1 5.5 5.0	5 5 14 5 10 6	52 47 77 71 68 68 75	4.3 2.0 4.4 4.2 4.6 4.2 4.6 4.2	12 2 11 9 11 5 2	2 2 1 5 1
10 11 13 14 15 16 17 18 19 20	59 32 33 28 101 18 21 106 170 123	11 13 48 7 8 30 50	11 11 13 40 7 6 26 45	11 11 35 7 6 26 45		1 ••• 8 ••• 2 4 5 5	4 4 2 4 5	1	3			9000 14500 11500 6500  6500 7500	5.1 6.0 5.4 3.1  4.6 4.6		68 60 59 56 56 57 56			1 1 5 1
21 22 23	36 21 82	9	9	9		2						7500	5+4					1

#### Table 2.—CHARACTERISTICS OF HOUSING UNITS, BY BLOCKS: 1960-Con.

["Total population" contains no persons in group quarters unless preceded by asterisk: one asterisk (\*) denotes less than 10 percent; two asterisks (\*\*), 10 percent or more]

				All housi	ng units	by condi	tion and p	olumbing		- <b>T</b>			Occu	upied hou	sing units			
Blocks	_			Sound	1		Deteri	orating			Ov	vner occupi	ed	Ren	ter occup	ied		1.01
within census tracts	Total popu- lation	Total	Total	With all plumb- ing	Lack- ing some or all	Total	With all plumb- ing	Lac some facil With	or all	Dilap- idated	Total	Average value (dollars)	Aver- age num- ber	Total	Average con- tract rent	Aver- age num- ber	Occu- pied by non-	or more per- sons
				facil- ities	facil- ities		facil- í ties	flush toilet	flush toilet			(donars)	of rooms		(dollars)	of rooms	white	per room
24 25 26 27 28 29 30 31 32 33	94 84 53 100 66 30 164 91	31 24 15 16 37 24 8 41 28	30 24 5 15 36 21 8 41 28	29 24 5 15 36 21 8 41 28	1	· · · · · · · · · · · · · · · · · · ·	···· ··· ··· ···	· · · · · · · · · · · · · · · ·		1  1  2	17 12 ••• 4 11 21 11 5 30 21	7500 8000 7500 6500 7500 7500 6500	4.57 4.77 4.93 4.66 4.66 4.4	14 10 1 5 15 10 3 10 5	64 49 ••• 44 63 61 ••• 67 65	4.0 3.7 4.6 3.7 4.9 5.0 4.0	4 2 12 68 9 7	9 8 111 2 5 9 1 11 5
34 35 36 39 40 41 43	58 59 99 107 119 59 81 64 52 127	18 18 27 40 51 18 21 19 18 40	17 18 27 40 15 13 13 17 31	17 18 27 40 40 15 13 12 16 31	• • • • • • • • • • • • • • • • • • • •	1 •••• 11 7 5 9	1  9 3 7 5 1 9	2		· · · · · · · · · · · · · · · · · · ·	13 10 19 22 30 9 12 14 13 31	9000 9000 8000 9000 11000 8500 8500 10000 8500	8927232882 445444444 4444444	3 5 8 19 9 4 3 7	53 75 71 55 61	3.0 4.3 4.6 3.4 4.0 3.9  4.0	1 ••• 2 1 ••• 2 5 1	3 4 6 3 4 7 3 2 8
44 45 46 47	81 136 22 45	28 39 7 12	23 28 7 11	23 28 7 11	•••	5 11 ***	5 10 1	••• 1 •••	•••	•••	16 24 4 9	10500 10000 9000	5.1 4.7 4.9	10 14 3 3	96 60	4.1 3.6	3 4	2622
38 2 3 4 5 6 7 8 9	4347 884 186 186 118 138 72 149 126	1245 261 6 7 38 29 33 20 31 35	1235 259 6 7 33 28 33 20 31 35	1235 259 6 7 33 28 33 20 31 35		10 2  5 1	10 2  5 1 				1027 218 4 7 32 26 32 18 30 27	18000 17000 21000 16000 15500 15500 13500 14000 15000	5.5 .4 6.37 5.0 5.2 5.2 5.2 5.2	73 14  6 1 	103 98  78 	4.4 3.9 4.0	67 19 ••• 2 ••• 1 2 2	80 18 *** 3 4 2 9 6
10 11 12 13 14 15 16 17 18 19	67 127 73 85 81 78 80 71 87 56	30 33 18 22 21 22 21 22 23 16	30 33 18 21 22 21 22 21 22 21 22 21	30 33 18 22 21 22 21 22 23 16	• • • • • • •		· · · · · · · · · · · · · · · · · · ·		· · · · · · · · · · · · · · · · · · ·		17 29 15 20 16 18 20 20 19	14000 16000 17000 16500 16500 16500 17500 16500	3646864768 555555555555555555555555555555555555	123223 •••3 •••3	· · · · · · · · · · · · · · · · · · · ·	· · · · · · · · · · · · · · · · · · ·	* 4 2 2 N H H H H A	2231
20 21 23 24 25 26 27 28 29 30	89 38 84 38 107 94 89 98 91	25 10 22 11 6 26 25 21 29	25 10 21 11 6 26 25 21 29	25 10 22 11 6 26 26 25 21 29		· · · · · · · · · · · · · · · · · · · ·	· · · · · · · · · · · · · · · · · · ·		· · · · · · · · · · · · · · · · · · ·	· · · · · · · · · · · · · · · · · · ·	23 10 20 5 26 25 19 23	20000 23000 24000 21000 20000 21000 22000 22000 22000 18000	6 • 1 6 • 3 6 • 0 5 • 4 5 • 9 5 • 9 5 • 9 5 • 0 5 • 0	· · · · · · · · · · · · ·	· · · · · · · · · · · · · · · · · · · ·	• • • • • • •	4 1  1 	1
31 32 34 35 36 37 38 39 40	23 8 73 66 39 98 67 135 67	12 9 18 10 17 14 27 269 24	12 8 18 10 17 14 26 39 24	12 8 18 10 17 14 27 26 39 24		1  	···· ···· ····	· · · · · · · · · · · · · · · · · · ·	· · · · · · · · · · · · · · · ·		6 18 10 17 12 23 17 30 13	17000 18000 19500 19000 29000 19000 19500 19500	5 • 2 • 5 • 8 6 • 0 5 • 9 5 • 7 5 • 8 5 • 7 5 • 9	2 • • • • 1 3 4 8 4	  105	•••• •••• •••• 4••	2 1 ••• ••• 2 ••• 1 •••	1 2 1 1 1 1 1
41 42 43 44 45 46 47 48 49	23 153 70 81 28 21 54 17 25	9 43 17 20 18 5 24 8 16	9 43 17 20 18 4 24 8 16	9 43 17 20 18 4 24 8 16		· · · · · · · · · · · · · · ·	···· ··· ···		· · · · · · · · · · · · · · · · · · ·		5 38 15 18 5 11 5 7	16000 19000 22000 27000 21000 19500 18000	5.6 5.4 6.1 6.1 6.6 6.2 5.6 5.7	1 2 2  4 		•••• ••• ••• ••• ••• •••	1 1 ••• ••• •••	5 1 2
39 2 3 4 5 6 7 9 10 11	*3440 66 84 67 49 45 64 132 163 78	1052 222 221 12 22 13 21 29 55 25 20	1041 23 21 12 13 21 5 5 35 45 20	1040 23 22 21 12 13 21 94 35 20			9    4 			2	851 15 18 19 11 13 55 32 40	23000 25000 22000 21000 21000 25000 24000 23000 23000 23000	5.9 5.3 6.1 6.0 6.1 5.6 5.6 6.0 6.2	117 8 4 1  6 26 3 5	110 113  86 133	4 • 1 4 • 1 • • • • • • • 5 3 • • 4 • • •	129 3 2 3 ••• 1 8 12 13 4	38 1 1 1 1 1 1 1 1 2 1

#### Table 2. - CHARACTERISTICS OF HOUSING UNITS, BY BLOCKS: 1960-Con.

["Total population" contains no persons in group quarters unless preceded by asterisk: one asterisk (\*) denotes less than 10 percent; two asterisks (\*\*), 10 percent or more]

T				All housir	g units	by condit	ion and p	lumbing			.,		Οςςι	ipied hou	sing units			
<b>D</b> 1 1-				Sound			Deteri	orating			Ow	ner occupi	ed	Ren	ter occup	ied		1.01
Blocks within census tracts	Total popu- lation	Total	Total	With all plumb- ing	Lack- ing some or all	Total	With all plumb- ing	Lac some facil With	orall	Dilap- idated	Total	Average value (dollars)	Aver- age num- ber	Total	Average con- tract rent	Aver- age num- ber	Occu- pied by non- white	or more per- sons per
				facil- ities	facil- ities		facil- ities	flush toilet	flush toilet				of rooms		(dollars)	of rooms		room
12 13 14 15 16 17 18 19 20 21	29 *190 23 15 15 15 89 185 144 293	82 588 48400 89	8 52 8 **8 24 608 86	8 52 8 48 48 48 608 58 58	· · · · · · · · · · · · · · · · · · ·	· · · · · · · · · · · · · · · ·		· · · · · · · · · · · · · · · · · · ·			8 45 8 29 227 39 27 370	21000 22000 27000 25000 25000 24000 21000 21000 21000 22000	5 6 0 1 9 • 9 2 9 7 9 5 6 5 • 5 6 5 5 5 5 5 5 5 5 5 5 5 5 5 5	1  7 1 16 7 11	138 199 103	4.0 3.6 4.6	3821 • 54856	4
22 23 25 25 26 27 28 29 30 32	36 50 85 115 **18 217 70 27 93	11 14 25 10 31 60 21 9 22	11 14 25 10 30 21 9 22	11 14 25 10 30 21 9			1				9 14 25 4 31 55 21 55 21	21000 22000 21000 21000 21000 23000 25000 21000 23000	6.2 6.1 5.3 5.8 6.1 6.0 6.2	···· 3 ··· 2 1		· · · · · · · · · · · · · · · · · · ·	3 ••• 3 ••• 5 3 1 8	1 2 2
33 34 35 36 37 38 39 40 41	3 45 48 57 35 67 162 34 130	5 13 17 16 8 18 18 14 12 40	5 13 17 16 8 18 43 12 40	5 13 17 16 8 18 43 12 40	· · · · · · · ·		· · · · · · · · · · · · · · · · · · ·		· · · · · · · · · · · · · · · · · · ·	· · · · · · · · · · · · · · · · · · ·	1 13 15 16 8 17 40 9 37	23000 23000 21000 21000 21000 23000 25000 21000	5.8 5.7 6.1 5.6 6.1 5.9 5.7	1		· · · · · · · · · · · · · · · · · · ·	9 1  2 1 2	···· 1 2
40 2 3 4 5 6 7	*819 *480 206 5 26 36 37 29	294 175 68 9 14 9 10	230 142 38 9 14 8 9	227 140 37 9 14 8 9	3	42 21 20  1	31 18 12 ••• 1	10 3 7	1	22 12 10 	176 108 38 1 8 9 8 4	22000 21000 27000 19500 21000 17500	5.9 5.8 6.5 5.8 5.9 5.4	65 31 26 1 	69 85 42 ••• ••• 70	4.2 4.5 4.5  	17 13 3  1	21 11 5  1 4
41 2 3 5 6 7 8 9	2718 322 164 107 162 173 132 119 112 23	732 82 44 31 43 45 31 30 28	44 31 43 31 30 28	576 82 44 31 43 45 31 30 28 6	12	118	88	7	23	26	567 75 41 30 41 42 29 30 28 5	12500 13500 15500 15500 15500 15500 16000 17000 13500	4.9 5.3 4.9 5.2 5.2 5.4 5.4 5.8 5.0	126 4 2 2 2 2 	67 ••• ••• •••	3.9	69 18 5 2 4 5 4 5 1	124 7 5 1 3 2 2 1
10 11 13 14 15 15 20 21	37 50 51 88 77 43 60 27 15 35	10 15 16 27 17 20 13 13 13	10 9 11 7 9 7 3 6	77724	···· 2 ··· 1 2	1 2 7 15 9 7 4 9 3 2	7 6 7 5 4 2 2	5	*** 4 2 2 *** 7 1	2 3  1 4 2 1 	8 11 12 14 13 11 8 2 6 7	8500 5000 6500 8000 7000 6000 9500 18500	5.1 3.8 4.2 3.7 5.5 3.7 4.3  4.7 3.6	2 4 13 4 7 4 9	55 55 66 48	2.6 3.7 2.3 4.2	1 4 ••• 3 1 1 •••	1 4 8 4 5 3 1 ••••2
23 24 25 28 29 30 31 32 33	17 37 28 28 14 37 39 37 6 274	5 9 9 3 8 11 10 3 62	6 8 6  4 7 6	6 7 5 3 5 6	1 1  1 2	4	2 1 2 3 2 3				4 7 6 4 ••• 4 7 •••	7000 7000 12000 9500	4.1 4.5  4.6  4.7	2 3 3 5 5 2  14	52 48 65	4.0 3.4 4.3	1	2 2 2 4 5 2  19
34 35 37 38 40 41 42 43	6 55 10 25 59 5 22 2 2 89 18	3 9 13 4 5 1 22 6	10 9 13  20 2	9 13 3  20 2	· · · · · · · · · · · · · · · · · · ·	24	1  1  2 4				9  11  16 1	1	4.3 5.0  4.7	1 1  4 5		•••• ••• ••• ••• ••• •••		5  2  6 
44 45 46	38 29 46	7	6	6			1				8 2 8			3	• • • •		1	223
42 1 2		104	104	104				•••	•••		1372 42 39	18000	5.7	2				3

25

#### Table 2. - CHARACTERISTICS OF HOUSING UNITS, BY BLOCKS: 1960-Con.

<del> </del>	T			All hous	ing unit	s by condi	ion and p	lumbing			T			Occu	pied hou	ing units			
			[	Sound			Deteri			1		Owr	ner occupie	d	Ren	ter occup	ied		1.01
Blocks within census tracts	Total popu- lation	Total	Total	With all plumb- ing	Lack- ing some or all		With all plumb- ing	Lac some facil	or all ities	Dilap idate	41	otal	Average value	Aver- age num- ber	Total	Average con- tract rent	Aver- age num- ber	Occu- pied by non- white	or more per- sons per
				facil- ities	facil- ities		ing facil- ities	With flush toilet	No flush toilet				(dollars)	of rooms		(dollars)	of rooms	white	room
3 4 5 7 8	229 158 94 91 213 62	50 43 24 28 51 20	43 24 28 51 20	4:			  	• • • • • • • • • • • • •				45 38 21 26 45 20 18	16000 19500 17000 17000 16500 17500 16500	5.8 5.7 5.7 5.3 5.2 5.4 5.3	4 3 2 3	· • • • • • • • • • • • • • •	••••	2 1 4 2	9 3 1 *** 8 ***
9••• 10••• 11••• 12•••	72 74 97 125	18 21 24 39	2	1 2 1 2	1 ••	•	•••	••••				20 22 32	16500 17000 16500	5.4 5.9 5.3	•••				32
13 14 15 16 17 18 20 21 22	89 84 97 208 204 164 54 126 118 108	57 46 20 39	2 30 5 5 4 0 2 3 2 3	5 2 3 5 7 5 6 4 9 3 2 3	5 · · · · · · · · · · · · · · · · · · ·			· · · · · · · · · · · · · · · · · · ·				22 19 25 47 56 40 13 30 28 27	17000 19500 17500 18500 20000 16500 16500 16500 16500 16500	5.67 5.5 5.9 5.7 5.7 5.7 5.7 5.6 5.4 5.3	1 1 4 ••• 2				3 1 2 2 3 2 4 3 1
23 24 25 26 27 29 30 31 32 33	36 6 88 32 118 120		5 3 3 3 9 1 2 9 2 4 2 8 3 4 3 1 3	6 33 9 11 9 22 8 3 4 3 5 1 3 5 9 11 2 4 5 1 5 1 5 1 5 1 5 1 5 1 5 1 5 1 5 1 5 1	1 3 9 0 4 8 4 1 8			•••			::	46 36 30 10 21 7 32 26 16	17000 20000 19500 19000 16500 16500 16500 16500 16000	5.7 5.7 5.6 5.8 6.0 5.5 5.9 5.4	3   				
34 35 38 39 40 41 42 43	111 22 144 34 8 57 12 3	5 2 2 3 8 1 9 2 3 18 7 3 2 1	9 2 5 1 5 1 2 2 5 1 5 1 5 1 5 1 5 1 5 1 5 1 5 1 5 1 5 1	9 2 5 5 5 2 5 1 5 1 5 1 5 2 5 1 5 2 5 1 5 2 5 1 5 2 5 1 5 2 5 1 5 2 5 1 5 1 5 1 5 1 5 1 5 1 5 1 5 1 5 1 5 1	5 99 15 22 35 52 10						••• ••• ••• ••• ••• ••• ••• •••	29 28 5 36 10 20 136 28 9	15500 16500 16500 16500 17500 15500 15500 15500	5.5 5.5 5.9 5.3 5.1 5.6			4.4		3 1 1 1 2 16 6
45 46 47 48 49 50	. 8 . 2 . 32 . 8	6 2 7 6 14 9 2	9 4 14 26	21 9 44 1 26	21 9 44 26						•••	21 7 82 24 14 4	15500 15500 14500 14000 13000	5.3 5.3 5.2 5.4					10
43 1 2 3	. 62	4 33	54 3. 50	34 3 30		3	: ::	:  ::		::  :		197 158 23 16	14500	5.2	5	4 10 5 •• 5 10 4 ••	• 4• 1 4•	4 :	5 24 2 18 4 1 • 5
44 3 5 6 7 8 9 10		50 23 51 28 14 30	17 37 46 28 31 8	17 37 46 28	17 37 46 28 31 8 13 5		2 2				4	415 14 32 26 24 29 8 11 4 7	1150 1200 1400 1800 1800 1800 1850	4.6       4.7       5.6       5.7       5.6       5.7       5.7       5.7       5.7       5.7       5.7       5.7       5.7       5.7       5.7       5.7       5.7       5.7       5.7       5.7       5.7       5.7 </td <td></td> <td>3 5 8 9 9 9 9 9 9 9 9 9 9 9 9 9 9 9 9 9 9</td> <td>4 4. 4. 4. 4. 4. 4. 4. 4. 4. 4. 4. 4. 4.</td> <td>2</td> <td>. 3 4 . 4 . 4 . 1</td>		3 5 8 9 9 9 9 9 9 9 9 9 9 9 9 9 9 9 9 9 9	4 4. 4. 4. 4. 4. 4. 4. 4. 4. 4. 4. 4. 4.	2	. 3 4 . 4 . 4 . 1
11 13 14 15 16 17 18 19 20 21.		72 12 31 14 82 44 72 77	31 23 20 10 30 18 40 50 27 37	31 23 10 30 18 40 50 27 27	23 10 30 18 40 50 27		•••			• • • • • • • • • • • •	· · · · · · · · · · · · · · · · · · ·	26 12 26 18 32 40 2	2 1600 1550 5 1600 8 1550 2 1300 0 1100 1 050 2 800	0 5. 0 5. 5 5. 0 5. 5 5. 0 5. 4 4. 0 4. 0 4.	1 1 3 2 2 0 8 1 3 3 9 2	1 4 7 8 9 5 9 10	4 4 4 4 4 4 4 5 4 5 4 5 4 5 4 5 4 5 4 5 4 5 4 5 4 5 4 5 4 5 5 4 5 5 5 5 6 5 6 5 6 6 6 7 7 7 7 7 7 7 7 7 7 7 7 7	0	
22. 23.		08 35	38 37	26 33			9 4		::  .	1		2					53 4. 53 4.		2
4. 5. 7. 8.	***	39     5       62     75       228     176       176     30       18     239       206     106	21 61 20 19 63 58 8 67 65	443 55 13 16 59 55 4 7 59 56	436 55 12 16 59 55 4 7 59 55	7	72 6 5 3 4 2 2 1 8 9	3 3 4 1	· · · · · · · · · · · · · · · · · · ·	4	6 2 1 2	4	0 1100 2 900 5 1000 7 1100	0     4       00     4       00     4       00     5       00     4       00     4       00     4       00     4       00     4       00     4	5 3 8 0 7 7 6 4	27 7 4 16 23 2 2 2	53 3 58 4 51 3 74 3	4	8     9       4     11       2     1       5     1       2     1       3     2       4     1       1     1       2     1       3     2       4     1       1     1       1     1       3     1       3     1       3     1       3     1

#### Table 2.-CHARACTERISTICS OF HOUSING UNITS, BY BLOCKS: 1960-Con.

["Total population" contains no persons in group quarters unless preceded by asterisk: one asterisk (\*) denotes less than 10 percent; two asterisks (\*\*), 10 percent or more]

All housing units by condition and plumbing Occupied housing units Sound Deteriorating Renter occupied Owner occupied 1.01 Blocks Total Lacking some or all facilities Occu or more within census With Lack With Aver Averpopu-lation Averag pied by nonall ing all plumb Dilapage age Total Average value (dollars) conper-sons plumb tracts some idated num num Total Total Total Total tract ing facilor all faciling facilber of ber With No rent (dollars) of white per flush flush room ities ities ities rooms rooms toilet toilet 18 36 57 41 9 3 11 9 10... 48 7 28 10500 4.0 8 74 4.5 3 7 8 .. 2 1 2115 79 66 59 4.1 3.6 3.9 8500 8000 4.1 11... 115 33 33 1 4 ... ... ... 1 12... 188 46 32 10 ••• ::: 35 21 19 16 67 28 10000 5.2 46..... 2.9 3.0 3.1 3.2 12 273 127 107 107 7 7 13 12 23000 4.4 98 97 . . . .. . . . 713 1... 2... 3... 4... 16 25 25 37 •••• 11 24 18 16 25 83 77 27 67 16 ••• 1 4 2 ... • • • •••• 2 3 2 ••• ••• 1 1 4 1 48 25 25 37 82 1 ••• 87 3 41 40 5 29000 5.2 29 132 2.8 6... ••• ••• ••• ••• ••• 13 3.2 •••• 86 9 ... Ű. 47..... \*314 .... 14 112 111 111 • • 1 102 9000 3.5 10 181 1... ... 14 \*310 4 111 110 110 ••• i ••• ••• 102 9000 3.5 74 3.1 ... ... ... ... ... ... ... ... • • • 62 3 1 48..... 5.3 5.0 5.6 \*1427 352 327 326 18 18 7 292 11500 38 86 4.6 260 • • • 1... 2... 3... 4... 5... .... 12 9 5 15 1 •••• 1 3 4 ••• •••• 13 12 1 ... 63 39 12 1 13000 10 . . . 1 ••• 5 12 ... 11500 11000 5.0 5.1 5.1 5.3 4.8 6 18 31 27 83 6 18 31 146 27 22 22 ŝ 5 .... 6 18 ... 1 6 9 17 12000 16 26 ... 81 90 5.1 3,6 145 31 145 27 130 13000 10 14 1 2 6... 151 46 11500 \*594 119 12 142 101 93 23 21 19 10 27 22 22 ::: 22 20 8 ... 22 22 ••• .... 12000 12500 5.2 ••• ••• 6 3 9... ... 47 11 23 11 23 i 5 10... 5.7 1 1 10 1.1 • • • ... ••• • • • . . . ... Q 10500 ... ... 11... 93 22 5.4 19 23 11000 ... .... ... ... ... ... ... 51.... 2... 3... 4... \*\*271 \*\*236 27 13 3 7 4 20 12 12000 15500 5.2 5.8 6.6 6.9 2 1 2 15 ? 22 20 ... 1 • • • ••• ••• 12 • • • ... ... 6 . . . .... 13 •••• ... .... ••• ••• •••• ... 4.3 • • • ... 12 9500 •••• ... ... ... ... ... . . . ... ... ... ... ... ... ... 30 21 52.... \*\*482 35 24 32 85 3.2 3 1 32 ... 2 2 ... 1 ... ... ... ••• ••• .... ..... ••• ... ••• 2... 24 ••• ••• 94 3.0 33 24 ... 74 111 111 4... 8... \*\*427 324 ••• ... ••• .... \*\*\* 8 7 7 ... ... ••• ... .... ••• ... .... ••• ••• ••• ••• 9 . . . ... ••• ••• ••• ••• 10... ż ... ... 53..... 48 7 \*132 54 32 30 2 15 14 1 7 3 ... 43 3.4 ... 3... 16... 20... 4 15 .... 46 10 54 1 3 25 ... ••• 1 5 25 1 3,9 ... 10 1 3 ... 12 ... 10 •••• 2 •••• ... ... ... ... \*\*26 6 29 ••• ••• .... 27 41 3.8 ••• 27 ... 42 2.8 ... 96. 44 222 ... ••• ... ... .. ... 1 ... ... ... . . . ... • • • ... ... ... ... ... ... ... ... ... ...

☆ U.S. GOVERNMENT PRINTING OFFICE: 1951----612767/75

.

# U.S. CENSUS OF HOUSING: 1960

Series HC(3)-64

# CITY BLOCKS


# Salinas, Calif.

Prepared under the supervision of WAYNE F. DAUGHERTY, Chief Housing Division



U.S. DEPARTMENT OF COMMERCE Luther H. Hodges, Secretary

BUREAU OF THE CENSUS Richard M. Scammon, Director (From May 1, 1961) Robert W. Burgess, Director (To March 3, 1961)





## BUREAU OF THE CENSUS

#### RICHARD M. SCAMMON, Director (From May 1, 1961) ROBERT W. BURGESS, Director (To March 3, 1961)

A. Ross Eckler, Deputy Director

HOWARD C. GRIEVES, Assistant Director CONRAD TAEUBER, Assistant Director MORRIS H. HANSEN, Assistant Director for Statistical Standards CHARLES B. LAWRENCE, JR., Assistant Director for Operations WALTER L. KEHRES, Assistant Director for Administration CALVERT L. DEDRICK, Chief, International Statistical Programs Office A. W. VON STRUVE, Acting Public Information Officer

Housing Division-

WAYNE F. DAUGHERTY, Chief DANIEL B. RATHBUN, Assistant Chief BEULAH WASHABAUGH, Special Assistant MILTON D. LIEBERMAN, Chief, Coordination and Research

Decennial Operations Division—GLEN S. TAYLOR, Chief Electronic Systems Division—ROBERT F. DRURY, Chief Field Division—JEFFERSON D. MCPIKE, Chief Geography Division—WILLIAM T. FAY, Chief Population Division—HOWARD G. BRUNSMAN, Chief Statistical Methods Division—JOSEPH STEINBERG, Chief

Library of Congress Card Number: A61-9347

#### SUGGESTED CITATION

U.S. Bureau of the Census. U.S. Census of Housing: 1960. Vol. III, City Blocks. Series HC(3), No. 64. U.S. Government Printing Office, Washington, D.C., 1961.

For sale by the Superintendent of Documents, U.S. Government Printing Office, Washington 25, D.C. or any of the Field Offices of the Department of Commerce – Price 20 cents.

11

#### Salinas, Calif.

#### Table 1.—CHARACTERISTICS OF HOUSING UNITS, FOR THE CITY: 1960

Subject	Number	Percent	Subject	Number	Percent
All housing units	8,974	100.0	Occupied housing units—Con.		
CONDITION AND PLUMBING			COLOR		
Sound With all plumbing facilities Lacking some or all facilities	8,008 7,817	89.2 87.1	White Norwhite	8,123 427	95.0 5.0
Deteriorating.	7.34	2.1 8.2 7.1	PERSONS PER ROOM		
With all plumbing facilities Lacking some or all facilities With flush toilet		7.1 1.1 0.9	1.00 or lessi.01 or more	7,787 763	91.1 8.9
No flush toilet Dilanidated	20 232	0.2 2.6	AVERAGE NUMBER OF ROOMS		
Occupied housing units	8,550	100.0	Owner occupied Renter occupied	5.5 3.7	•••
TENURE			VALUE AND RENT		
Owner occupied Renter occupied	5,218 3,332	61.0 39.0	Average valuedollars Average contract rentdollars	16,500 70	

NOTE .-- On the map for Salinas approximately 390 blocks are identified.

#### Table 2.—CHARACTERISTICS OF HOUSING UNITS, BY BLOCKS: 1960

				All housir	ıg units	by condit	ion and p	lumbing					Occi	ipied hou	sing units			
	1			Sound			Deteri	orating			Ow	ner occupi	ed	Ren	ter occupi	ied		1.01
Blocks	Total popu- lation	Total	Total	With all plumb- ing facil- íties	Lack- ing some or all facil- ities	Total	With all plumb- ing facil- ities	Laci some facil With flush toilet	or all	Dilap- idated	Total	Average value (dollars)	Aver- age num- ber of rooms	Total	A verage con- tract rent (dollars)	Aver- age num- ber of rooms	Occu- pied by non- white	or more per- sons per room
TOTAL 1*** 2*** 5*** 6*** 8*** 9*** 10***	*28698 651 62 **303 112 100 87 78 114 139	8974 182 14 15 25 25 25 25 25 25 25 25 24 30	B008 181 15 25 22 19 16 24 30	7817 181 14 15 25 22 19 16 24 30	191	734 1	635 1  	79	20	232	5218 143 14 11 23 19 15 14 20 26	16500 13500 13000 12500 12500 12500 12500 12500 12500	5 5 5 5 5 5 5 5 5 5 5 5 5 5 5 5 5 5 5	3332 20 4 2 3 4 2 4 2 4 3	70 100	3.7 4.7	427  1  1 2	763 17 1 2 2 5 3 4
11 12 13 15 16 17 18 19 20	149 167 55 18 135 75 49 104 42 72	40 45 18 5 67 16 19 30 12 24	39 45 18 2 66 16 19 30 12 24	39 44 18 2 65 16 19 30 12 24		1 3, 1	1				36 43 16 3 18 14 17 27 11 24	13000 13000 12500 14500 16500 12500 14000 14500 13500	5.0 5.9 4.7 5.8 5.4 5.4 5.9 5.2	4 1 2 47 2 2 3 1	69 	3,4	1  2 2 	3 2 1 3 4 1 3
21 22 23 25 25 26 28 29 30	13 44 102 65 140 134 71 116 107 125	4 16 28 36 36 15 24 24 27	16 27 21 35 36 15 24 24 24	16 27 21 35 36 15 24 24 24	2	· · · · 1 · · · · · · ·	· · · · 1 · · · · · ·		· · · · · · · · · · · · · · · · · · ·		16 23 19 30 32 13 15 21 21	13500 12000 13000 13000 13000 12500 12500 12500 12500	4.7 5.2 4.8 5.1 5.1 6.2 5.8 5.8 6.2	5 2 6 3 2 9 3 6	91 93 93 93 98 113	5.0 4.7 5.7 6.2	4 4 1 1 • • • 1	1 1 4 2 1 5 2
31 32 34 35 36 37 38 39 40	52 101 123 134 85 75 108 101 68 62	11 24 26 25 21 26 29 20	11 24 26 25 21 26 28 20 20	28 20			····	· · · · · · · · · · · · · · · · · · ·			8 21 30 23 19 25 24 19 20	12500 13000 12500 12000 13500 13500 13500 13500 12000 11500	6.0 5.8 5.9 5.6 4.7 5.4 5.1 5.1 5.1 4.5 4.6	2 3 5 2 1 1 3 1	101	5.8	2  1  1 	2 2 2 3 1 1 2
41 42 43 45 45 46 47 48 49 50	104 30 63 77 46 103 24 58 58 58	36 11 24 16 31 6 16 16 20	35 11 24 16 31 6 16 16 20	11 24 24 16 31 6 16	· · · · · · · · · · · · · · · · · · ·	1	1		•••• ••• ••• ••• ••• •••		35 4 20 17 15 29 6 12 14	12500 11500 12500 13500 16000 13500 11500 11500	4.7 5.1 5.0 5.1 5.4 5.7 5.0 5.3 5.4	1 7 3 7 1 2  4 2 10	73 64 	3.3		**** 1 *** 1 1 *** 1 1 1
51 52	31 174	13 81	13 81					•••	• • •		8 30	10500	4.5 5.2	49 49	64	2.7	6	3

# Table 2. -- CHARACTERISTICS OF HOUSING UNITS, BY BLOCKS: 1960-Con.

("Total population" contains no persons in group quarters unless preceded by asterisk: one asterisk (\*) denotes less than 10 percent; two asterisks (\*\*), 10 percent or more]

<u> </u>		. <u></u>			or units	by condit	ion and p	umbing					Осси	ipied hou	sing units			
				Sound	ig units	by concare	Deterio				Ov	vner occup	ied	Rer	ter occup	ed		1.01
Blocks	Total popu- lation	Total	Total	With all plumb- ing facil- ities	Lack- ing some or all facil- ities	Total	With all plumb- ing facil- ities	Lack some facili With flush toilet	or all	Dilap- idated	Total	Average value (dollars)	Aver- age num- ber of rooms	Total	Average con- tract rent (dollars)	Aver- age num- ber of rooms	Occu- pied by non- white	or more per- sons per room
53 54 55 57 58 59 60 61 62	45 72 67 18 152 116 48 30 52 106	32 14 7 14	15 24 20 8 40 32 14 7 14 27	8 40 32 14 7 14	•••		· · · · · · · · · · · · · · · · · · ·	· · · · · · · · · · · · · · · · · · ·			3 6 7 6 39 28 13 7 13 24	20000 17500 14000 14000 13000 13000 13000 13500	4.8 4.7 5.0 5.0 5.1 5.3 5.3 5.3 5.3 5.3 5.3 5.3 5.3 5.3 5.3	3	93 87	<b>3.8</b> <b>4.2</b> <b>4.4</b> <b></b>	1  1  1 	3231331223
63 64 65 66 68 69 71 72	237 269 201 466 116 181	9 57 75 49 5 172 5 27 1 44 5 24	9 57 75 49 159 27 44	57 57 49 156 49	3	7	7				24 4 16 20	1500         1550         1550         1600         1450         1450         1600         1450         1600         1600         1600         1600         1600         1600         1600         1600         1550         1050	0 5.1 5.5 5.5 0 5.5 5.2 0 5.2 5.2 0 5.2 5.2 0 5.2 5.2 5.2 0 5.2 5.2 0 5.2 5.2 0 5.2 5.2 0 5.2 5.2 0 5.2 5.2 0 5.2 5.2 5.2 0 5.2 5.2 5.2 5.2 5.2 5.2 5.2 5.2 5.2 5.2		5 111 7 106 6 63 2 ••• 5 51 5 51	3.7 4.0 3.7	2 1 1 1 1	2 8 16 4 6 5 21
74 75 76. 77 79 80 81 82 84	*20 15 11 7 11 7 8	3     4:       0     40       2     20       8     10       7     2       8     2       8     2       0     2	5 4 5 4 5 1 5 1 5 1 5 1 5 1 5 1 5 1 5 1 5 1 5 1								4 3 1 2 2 2 2 2	0 1550 9 1500 7 1600 6 1700 2 1950 2 1800 2 1850	0 5. 0 5. 0 5. 0 5. 0 5. 0 5. 0 5. 0 5.	5 0 1	3			5 5 ••• 2 4 4
85 88. 89. 90. 91. 92. 94. 95. 95.	15 26	4 6 .7 .8 1 .5 .4 1 .2 3 .5 4	0 1 0 5 6 2 8 0 1 2 0 3	9 1 7 5 9 2 0 2	9 •• 7 •• 4 •• 7 •• 5 •• 9 ••	3	3 3 3 2 4 1			• • • •	8 2 • • 1 2 1 4 1	2 650 5 6 6 600 3 1550 3 950 3 950	00         4           00         5           00         6           00         5           00         5           00         5           00         4	0 3 6 5 5 . 8 5 1 . 2 .	7 56 4 4 6 5 5 • • • 5 5 5 • • • 4 5 5 5 5 5 5 5 5 5 5 5	0 4.0 6 3.5 8 3.5 . 5.5 . 4 4.7 9 2.0	$ \begin{array}{cccccccccccccccccccccccccccccccccccc$	24 1 1 1 6 5 3
97 98. 99. 100. 103. 104. 105. 106. 107. 108.	**10	29 57 2 91 80 1 7 79 81	9 7 7 7 3 4 7 3	7 9 14 6 17 18 4	0 7 .5 .4 6 .7 .8 .7 	4	• • • • • • • • • • • • • • • • • • •		3			1 5 1 1 125 7	4.	2 2	12 5 13 3 9 4	4 4. 8 3. 1 4. 9 4. 6 3. 3 2. 4 3.	5 ••• 6 11 4 • 8 1 • 6 11 5 2	1 8 5 1 7 8 7 8 7 8 7 8 7 8 7 8 7 8 8 8 9 8 8 8 9 8 8 8 9 8 8 8 8
110. 111: 112. 113. 114. 115. 116. 117. 118. 119.	**1 **1 **1	45 32 41 90 98 91 1 2 51	43 34 67 49 1 1 • 13	24 33 65 25 1 13	24 24 33 65 21 13	4	6 8 14 1 2 2 4	6 8 1	3	8	5	7 12 105 12 90 12 115 28 140 66 135	00 4 00 5 00 5 00 4	1 3 3 4 1 9	10 6 25 5 31 4 21 5 38 6 70 6		4 0 8 8 2 1	1 2 3
120 121 122 123 124 125 126 126 127 128		70 28 57 78 111 95		20 8 19 23	20 8 19 23 36 37 27 30	• • • • • • • • • • • • • • • • • • •	1 1 4 7	1 1 4 7 1			•••	10 B 7 90 14 11	000         5           000         5           000         5           000         5           000         5           000         5           000         5           000         5           000         4           000         4           000         4           000         4	.5 .3 .4 .0 .8 .7 .4 .9	2 • 20 25 25 24 28	65 4 60 3 57 3 59 4 60 3	1 9 8 0	· 1 · · · · · · · · · · · · · · · · · ·
130 131 132 133 134 136 137 138 139 140	***	126 61 36 34 *79 110 72 140 140 8	55 20 17 15 31 40 32 49 35 4	23 11 14 10 20 24 24 48 35	11 14 10 20 24 24 45 35		8 5 5 12 8 1	3 5 12 8 1			71	10 94 1 6 13 144 12 9 13 13 23 12 30 15	000     4       000     5       000     5       500     4       000     4       500     5       500     5       500     5	•5 •7 •0 •7	9 16 8 16 26 18 21 1	62 3 72 3 66 4 61 3 58 4 63 3 62 3 •••	.3 .1 .4 .0 .7 .6	2 4 1 1 1 2 5 2 7 2 6
143 144 145 146		14 66 80 66 146 68	12 18 18 18 32 21 51	12 18 18 18 32 21 49	18 18 18 32 21				•••	•••		16 16 18 16 18 17 32 17 20 21	000 5 000 5 500 5 000 5	5.5 5.4 5.5			•••	1 2 1 2 1 2 1 2 5 1 1 5 5

#### Salinas, Calif.

# Table 2.-CHARACTERISTICS OF HOUSING UNITS, BY BLOCKS: 1960-Con.

				All housi	ng units	by condi	tion and p	olumbing					Occ	upied hou	ising units	3		
	Total			Sound	· · · · ·		Deteri	iorating			0,	vner occupi	ied	Rei	nter occup	oied		
Blocks	lorai popu- lation	Total	Total	With all plumb- ing facil- ities	Lack- ing some or all facil- ities	Total	With all plumb- ing facil- ities	some	king or all ities No flush toilet	Dilap- idated	Total	Average value (dollars)	Aver- age num- ber of rooms	Total	Average con- tract rent (dollars)	Aver- age num- ber of rooms	Occu- pied by non- white	1.01 or per- sons per room
152 153 154 155 156 158 159 160 161	120 117 259 **74 **43 21 49 42 49 66	20 43 87 22 14 53 24 53 21 26	20 41 80 19 17 11 51 25 25	20 41 79 19 17 11 8 14 9 24	1 43 11	2 6 1 5 3 1 8 9 1	2 6 1 5 3 1 6 2 1	2		1    	24 52 8 6 2 • 4	17000 19500 11000 12500	5.8 5.9 6.0 7.2 	19 16 33 11 14 11 32 28 19 20	42 847 61 50 52 46 51 51	4.9 4.1 4.3 3.1 3.0 3.8 1.7 2.55 3.8	8 1 2 3 1 ••• 4	14 1 2  3 1 3 4
162 163 164 165 169 171 172 173 174	20 21 18 5 77 21 12 2 52 42	5 6 3 1 25 6 7 1 12 18	5 6 23 6 7 12 14	5 6 23 6 7 12 14	· · · · · · · · · · · · · · · · · · ·	2	··· 2 ···				2 52 52 97	6500 6500 6500	5.0 3.9 3.7	3 6 20 4 20 4 2 3 10	58 56  33	2.8 3.0	6 4 4  2 3 	
176 177 178 180 181 184 186 188 189	89 *82 **80 27 19 11 56 62 108 189	30 31 27 8 9 51 28 27 67	19 24 18 8 5 51 22 27 67	19 23 18 8 3 43 21 27 67	1 5 8 1	10 7 7 1	10 7 7 4			1 2  2  2 	8 10 2 3 ••• 1 9 27 49	7000 12000  11500 20000 22000	4.5 5.9  5.2 5.5 5.7	22 18 24 5 8 50 17	43 59 60 70 43 57 87 52	4.8 3.8 3.8 4.4 2.4 2.8 1.2 3.6	2 3  1 1 3 2 1	
190 191 192 193 193 194 195 196 197 198 199	36 71 69 65 66 69 103 71 144 23	8 18 18 16 20 32 25 53 9	8 18 18 16 20 32 51 7	8 18 18 18 16 20 32 25 50 7		· · · · · · · · · · · · · · · · · · ·	···· ··· ··· 1 2	••••			8 17 18 15 19 31 21 31 31 31	22000 27000 25000 25000 22000 22000 22000 22000 15000	5.5 6.1 5.68 5.9 5.9 5.9 5.0 5.8 5.0 5.0 5.0 5.0 5.0 5.0 5.0 5.0 5.0 5.0	···· ··· 1 1 1 3 20 6	···· ··· ··· 73 207	4.5	1	2 3 •••• ••• 1 3
200 201 202 204 205 205 206 208 209 211 212	41 27 49 45 8 39 1 1 10 50	17 20 28 15 20 1 1 7 23	17 19 23 13  18  7 23	17 19 23 13 13 18  7 23	•••	1 5 2 	1 5 2  2	· · · · · · · · · · · · · · · · · · ·	· · · · · · · · · · · · · · · · · · ·		14 4 7 ••• 4 •••	10500	4.9 5.7 	2 16 20 8 15  6 17	66 60 81 ••• 62 ••• 76 53	2.3 3.7 5.0 4.8  3.0 4.0	1	••••
213 214 215 215 221 221 222 223 224 225 225 226	110 77 91 13 20 1 148 100 *99 16	46 31 31 5 9 1 64 42 45 11	34 23 10 2 8  31 26 31 11	29 20 10 2 8 *** 31 26 31 4	53	12 7 18 3 1 29 16 13	12 7 18 3 1 ••• 27 16 13	· · · · · · · · · · · · · · · · · · ·	• •	1 3  4  1	9 9 1 1 8 8 9 2	12500 10500 10000 14500 14500 14500	5.6 5.2 5.6  5.0 6.6 5.9	34 20 22 4 8 • • 4 34 32 9	84 61 57 ••• 59 74 54	3.9 3.8 4.6  3.9  3.7 4.2 3.5 2.0	2 1 1 1 1 1 3	2 1 3 1  4 1 2
227 229 230 231 232 233 234 235 236 236 237	3 22 4 58 30 21 72 *64 111 7	2 17 22 20 8 28 19 51 2	17 12 16 8 19 12 31	17 11 16 8 19 12 31	1	7 3 7 4	7 3 7 4		· · · · · · · · · · · · · · · · · · ·	3 1 2 3	7 9 5 15 11 30	14500 14500 13000 14000 15500 23000	5.93 4.4 5.72 5.2	17 14 11 3 13 8	72 82 57 72 39	2.6 4.1 2.5 3.8 3.3		2 1 2 2 1
238 239 240 241 242 243 243 244 245 244 245 244 246 247	65 45 11 67 64 105 3 *312 97 114	18 10 3 17 21 29 1 84 24 35	18 10 17 21 29  84 24 35	18 10 17 21 29 84 24 35	•••			· · · · · · · · · · · · · · · ·			15 9 17 14 20 62 21 9	30000 38000 26000 23000 20000 19000 26000 23000	6.2 7.3 5.9 6.1 5.8 5.6 6.1 6.4	1 4 21 3 23	••• ••• ••• 97 •••	4 . 4 4 . 9	· · · · · · · · · · · · · · · · · · ·	1 1 2  2  3 1 5
248 249 250 252 253 254 255	169 261 256 **22 **22 22 **40	67 96 105 3 4 14 14	38 59 87 ••• 14 16	38 58 38 ••• 14 16	1 49 •••	20 23 13	18 23 2	2	10	9 14 5	32 43 5	11000 16000 8000  17500	5.3 5.8 5.4  5.8 5.8 5.2	31 51 100  7 8	67 67 41 75 79	3.5 3.7 2.3  4.1 4.1	2 2 10	7 5 23

#### Table 2. -- CHARACTERISTICS OF HOUSING UNITS, BY BLOCKS: 1960-Con.

		<u>,</u>		All housin	g units	by condit	ion and p	lumbing					Qccu	pied hou	sing units			
				Sound			Deteri	orating			Ow	ner occupi	ed	Ren	ter occup	ied		1.01
Blocks	Total popu- lation	Total	Total	With all plumb- ing facil- ities	Lack- ing some or all facil- ities	Total	With all plumb- ing facil- ities	Lack some facil With flush toilet	or all	Dilap- idated	Total	Average value (dollars)	Aver- age num- ber of rooms	Total	Average con- tract rent (dollars)	Aver- age num- ber of rooms	Occu- pied by non- white	or more per- sons per room
256 257 258 260 261 262 263 264 265	33 212 **196 10 77 96 62 76 75 34	11 100 52 24 30 26 37 23 11	11 89 41 21 21 25 37 15 10	11 77 41 21 25 32 15	12	10 8 9 1 8 1	10 8 ••• 9 1 ••• 8 1			1 3 1	7 33 5 14 12 18 11 18 8	13500 10500 13000 17000 16000 15000 11000 11500	142.8005 5.5.5.55 5.5.55 5.55 5.55	4 65 30 10 15 8 24 4 3	55 64 62 80 76 74	2.6 2.5 4.7 4.3 5.1 3.6	· · · · · · · · · · · · · · · · · · ·	37 33 12 1
266 268 259 270 271 272 273 274 277	206 8 70 65 63 77 94 81 81	86 2 23 25 30 25 24 45 29 31	61 23 25 30 24 24 45 29 27	58 23 25 30 24 24 45 29 27	3	· ·	···· 1 ···	· · · · · · · · · · · · · · · · · · ·		25	39 22 20 11 15 21 16 15 3	20000 26000 17500 17000 16000 18500 17500 15500	2.5407 5.607 6.7003	44 5 18 10 3 27 13 28	69 68 84 74 73	3.1 5.4 4.1 4.5 3.3 4.0 3.9	2	4 2 1 1 1 1
278, 279 280 281 282 283 284 285 285 286 287	64	22 26 41 23 16	16 32 34 22 21 41 23 16	32 34 22 21 41 23		8 13 16 11 5	8 13 16 11  5 			1	6 9 30 26 13 15 39 23 16 26	12500 11000 16000 16500 16000 26000 32000 32000 25000	4.56 5.2 5.2 5.2 7.2 7.2 7.3 6.0	31 200 18 19 9 10 2	63 74 91 67	3.6 3.5 3.8 4.0 5.1 4.1 	1 .3  2 1 	1
288 289 290 291 292 293 294 295 295 296	94 40 67 56 53 53 69 57	26 10 21 18 27 22 23 24	26 10 21 18 27 22 20 24	26 10 21 18 27 22 20 24				· · · · · · · · · · · · · · · · · · ·			43 24 10 19 16 26 22 16 15 13	22000 23000 20000 17500 18000 19500 16500 15500 18500	5.8 6.2 6.3 5.8 5.8 6.0 6.0 5.1 5.8	3 1 2 2  7 9 3	74	···· ··· ··· ··· ··· ··· ···	···· ···· ···· ···· ···· ···· ···· ···· ····	1 1 • • • • • • • • • • • • • • • •
298 299 300 301 305 305 307 310 311	28 113 92 101 62 55 175	10 43 39 30 16 5 24 96		10 43 39 30 16 24 96 19	· · · · · · · · · · · · · · · · · · ·					· · · · · · · · · · · · · · · · · · ·	4 9 19 21 27 16 13 	18500 18000 16000 16000 14500 20000	5.4 5.3 5.5 5.4 5.3 5.1 	93	95 <i>B7</i> 100 115	3+1 +++ 3+6	···· 2 ···· 1 1	···· 22 3 1 ····
312, 313, 314, 315, 316, 316, 318, 320, 321, 322,	- 76 - 143 - **105 - 76 - 20 - 125 - 10 - 31			3         23           50         50           20         20           7         7           5         35           6         6           7         116		2		· · · · · · · · · · · · · · · · · · ·		····	12 11 35 17 20 7 33 1 78 9	19500 16500 23000 31000 37000 22000 18500	5;5 6,6 6,0 6,0 6,3 6,0 5,8 5,5 5,3	15 5  2 4 35	80 82	4.7 3.9 5.2 	1 2 •••• ••• 1 ••• 3	1
323 324 325 326 329 330 331 332 333	· 3 · 130 · 28 · 7 · 15 · 100 · 7	1 11 2 1 3 1 3 2 9 5 2 3 1 2	5 1 4 4 5 1 7 2 8 5 5 3 1 2	5 15 4 44 5 5 6 11 7 27 5 57 5 33 1 21				· · · · · · · · · · · · · · · · · · ·				27000 31000 25000 20000 25000 26000	6.3 5.6 5.7 5.8 6.1	13		3.5	1	2    2   1 
334 335 336 338 341 341 343 344 345 346	• 3 • 5 • 6 • 8 • 8 • 6 • 3	1 1 8 2 0 1 8 3 4 2 1 1 1 1	2 1: 4 2: 8 1: 3 •• 1 •• 0 2: 7 1:								13 17 17 17 17 17	19000 18000 20000 19000 21000	5.8 5.4 5.8 5.8 5.8 5.8				i 1 ••• 1 •••	
347 349 350 351 352 353 354	8 13 10	4 3 2 2 2	3. 8 1 5 3 3 2 2 2	8 1	3 ···						18 32 20	14000 14000 13500	5.4 5.6 5.7 5.6		5		1 1	533

#### Salinas, Calif.

# Table 2. -- CHARACTERISTICS OF HOUSING UNITS, BY BLOCKS: 1960-Con.

["Total population" contains no persons in group quarters unless preceded by asterisk: one asterisk (\*) denotes less than 10 percent; two asterisks (\*\*), 10 percent or more]

				All housi	ng units	by condi	tion and p	olumbing					Occ	upied hou	sing units			
			l	Sound			Deteri	orating			0,	vner occupi	ed	Rer	ter occup	ied		[
Blocks	Total popu- lation	Total	Total	With all plumb-	Lack- ing some or all	Total	With all plumb-	some	king or all lities	Dilap- idated	Total	Average value	Aver- age num-	Total	Average con- tract	Aver- age num-	Occu- pied by	1.01 or more per-
				ing facil- ities	facil- ities		ing facil- ities	With flush toilet	No flush toilet		TOTAL	(dollars)	ber of rooms	lotai	rent (dollars)	ber of rooms	non- white	sons per room
355 360 362 363 366 369 370 371 372 374 375 375 375 380 381 384 385 385	120 254 14 55 62 90 117 53 114 187 60 228 **312 **314 **314 **34 **396 121	25 6004 112 21 13 24 12 27 38 13 51 13 51 13 51 13 51 13 51 13 51 13 51	25 60 21 11 18 23 24 12 27 358 13 50  5 66 36	25 60 21 11 11 18 23 24 12 27 37 13 50  50  55 62	····	· · · · · · · · · · · · · · · · · · ·	1 1 1 29				22 49  16 6 16 18 20 7 22 37 12 2 49  2  1 1	13000 12000 11000 12000 12500 12500 12500 12500 12500 12500 14000 14000 14000   	5.5 5.5 6.5 4.6 1 5 5 5 5 5 5 5 5 5 5 5 5 5 5 5 5 5 5	2 8 5 5 5 4 1 1 2 3 6 3 7 3	92  101 98 90  65 	5.4 5.0 5.0 4.2 4.2	4 1  1  1  2 2   12	8 8  3 1 2 7 4 3 9 2 7  1 2 4
388	21	70	36 7	36 7	•••	32 •••	32	••••	•••	2	10. 4	7500	4,4 •••	35	51	3.0		

☆ U.S. GOVERNMENT PRINTING OFFICE: 1961-612767/80

# U.S. CENSUS OF HOUSING: 1960

Series HC(3)-65

# CITY BLOCKS

# San Bernardino, Calif.


Prepared under the supervision of WAYNE F. DAUGHERTY, Chief Housing Division



U.S. DEPARTMENT OF COMMERCE Luther H. Hodges, Secretary

BUREAU OF THE CENSUS

Richard M. Scammon, Director (From May 1, 1961) Robert W. Burgess, Director (To March 3, 1961)





# BUREAU OF THE CENSUS

#### RICHARD M. SCAMMON, Director (From May 1, 1961) ROBERT W. BURGESS, Director (To March 3, 1961)

A. Ross Eckler, Deputy Director

HOWARD C. GRIEVES, Assistant Director CONRAD TAEUBER, Assistant Director MORRIS H. HANSEN, Assistant Director for Statistical Standards CHARLES B. LAWRENCE, JR., Assistant Director for Operations WALTER L. KEHRES, Assistant Director for Administration CALVERT L. DEDRICK, Chief, International Statistical Programs Office A. W. VON STRUVE, Acting Public Information Officer

Housing Division-

n

WAYNE F. DAUGHERTY, Chief DANIEL B. RATHBUN, Assistant Chief BEULAH WASHABAUGH, Special Assistant MILTON D. LIEBERMAN, Chief, Coordination and Research

Decennial Operations Division—GLEN S. TAYLOR, Chief Electronic Systems Division—ROBERT F. DRURY, Chief Field Division—JEFFERSON D. MCPIKE, Chief Geography Division—WILLIAM T. FAY, Chief Population Division—HOWARD G. BRUNSMAN, Chief Statistical Methods Division—JOSEPH STEINBERG, Chief

#### Library of Congress Card Number: A61-9347

#### SUGGESTED CITATION

U.S. Bureau of the Census. U.S. Census of Housing: 1960. Vol. III, City Blocks. Series HC(3), No. 65. U.S. Government Printing Office, Washington, D.C., 1961.

For sale by the Superintendent of Documents, U.S. Government Printing Office, Washington 25, D.C. or any of the Field Offices of the Department of Commerce – Price 25 cents.

#### Table 1-CHARACTERISTICS OF HOUSING UNITS, FOR THE CITY: 1960

Subject	Number	Percent	Subject	Number	Percent
All housing units	32,338	100.0	Occupied housing units-Con.		
CONDITION AND PLUMBING			COLOR		
Sound	190 166	90.6 88.5 2.1 7.5 6.9 0.6 0.5 0.1 1.9	White Nonwhite PERSONS PER ROOM 1.00 or less 1.01 or more AVERAGE NUMBER OF ROOMS	27, 518 2, 210 26, 897 2, 831	92.6 7.4 90.5 9.5
Occupied housing units	29,728	100.0.	Owner occupied Renter occupied	5.2 3.8	····
TENURE			VALUE AND RENT	1	
Owner occupied	19,287 10,441	64.9 35.1	Average valuedollars Average contract rentdollars	13,100 60	•••

NOTE .-- On the map for San Bernardino approximately 1,470 blocks are identified.

#### Table 2.—CHARACTERISTICS OF HOUSING UNITS, BY BLOCKS: 1960

<b></b>				All housir	ng units	by condit	ion and p	lumbing					· Occı	pied hou	sing units			
			[	Sound			Deteri	orating			Ow	ner occupi	ed	Ren	ter occup	ed		
Blocks within census tracts	Total popu- lation	Total	Total	With all plumb- ing facil- ities	Lack- ing some or all facil- ities	Total	With all plumb- ing facil- ities	Lac some facil With flush toilet	or all	Dilap- idated	Total	Average value (dollars)	Aver- age num- ber of rooms	Total	Average con- tract rent (dollars)	Aver- age num- ber of rooms	Occu- pied by non- white	I.01 or more per- sons per room
41 3 5 6 7 8 13 14	*222 12 35 68 12 **19 22 43 11	96 12 18 5 12 12 12 12 13	96 6 12 18 5 5 12 25 13	96 6 12 18 5 12 12 13		· · · · · · · · · · · · · · · · · · ·	•••	· · · · · · · · · · · · · · · · · · ·	· · · · · · · · · · · · · · · ·	· · · · · · · · · · · · · · ·	46 2 9 4 1 7 12 2	10500 9500 10500 10500 11000	5.1 5.4 5.1  5.0 5.1	12 3 1 6  1 	67  69 	4,7		,4 ,,. ,,. ,,. ,,.
42 1 2 3 5 5 6 7 8 9	*7967 39 13 5 28 50 254 159 152 154	2046 16 3 17 14 92 35 43 43	1952 16 ••• 7 14 92 32 41 42	1941 16  7 14 92 32 41 42		72   3 2 3	70  3 2 3	1	1	22	1338 6  6 10 89 28 30 36	10000 12000 ••• 11500 9000 12000 13000 9000 8500	4.8 5.0 4.8 4.2 3.4 5.4 4.6 4.6	561 10  1 4 2 5 9 5	54 72 ••• 63 63	4,4 2.6   5,2 4,2 4.4	954 1 10 33 28 29 24	528 1 ••• 1 3 11 9 7 8
10 12 13 14 15 16 19 20	61 74 37 296 97 769 37 192 194	14 19 103 27 22 12 11 40 42	14 19 9 102 27 22 11 11 40 42	14 19 99 102 27 22 11 11 40 42		1 1  1 	···· 1 ···· 1 ····	· · · · · · ·		· · · · · · · · · · · · · · · · · · ·	10 14 61 15 5 9 35 36	12000 9000 9500 10000 9000 18000 18500 10500	5.1 4.6 5.0 4.7 4.0 6.0 5.3 5.5	3 4 5 23 7 5 5 1 4 6	59 60 57 50 66	4.6 3.2 3.9 4.8 4.6 	6 12 43 17 13 9 7 20 19	4 5 17 5 3 1 16
21 22 24 25 25 26 28 28 29 30	140 76 154 147 75 90 148 200 100 122	33 204 39 24 25 38 38 33 28	33 17 34 39 25 30 38 25 28	33 17 34 39 22 30 38 25 28	· · · · · · · · · · · · · · · · · · ·	1 1 1  7	1	• • • • • • • • • • • • • • • • • • •	••••	2    1	31 16 29 32 14 17 25 34 16 24	12000 11500 10000 8500 10000 11000 10000 10000	5.3 5.1 5.3 5.2 4.3 4.9 5.0 5.1 4.8 5.0	2344885392	57 50 66 47	3,5 4,4 5.0 3.8	33 16 33 23 13 7 13 3 14	7 20 9 5 4 9 15 8
31, 32 34 36 37 38 39 40	*94 103 131 127 114 101 130 139 9 197	2250 205 205 205 205 205 205 205 205 205	22 25 30 25 26 28 27 49	225 305 266 287 48	••••	· · · · · · · · · · · · · · · · · · ·	· · · · · · · · · · · · · · · · · · ·	• • • • • • • • • • • • • • • • • • •			17 21 26 23 19 21 21 21 21 21	9500 9000 9500 9500 9500 10000 9000	4.8 5.1 5.0 5.0 5.0 5.0 5.0 4.8 5.0 4.8 5.0 4.8	2 1 1 6 2 13	···· ··· ··· ··· ··· ··· ··· ···	···· ···· 5.0	· · · · 1 · · · 1 · · · · · · 22	4 6 9 10 7 8 14
42	183 27,9	49 64	49 64	47 64	2			•••	•••	•••	35 56	9000 9000	4.4	9	70 67	4.2	28 27	15 18

#### Table 2. -- CHARACTERISTICS OF HOUSING UNITS, BY BLOCKS: 1960-Con.

				All housir	ng units	by conditi	ion and p	lumbing				<u> </u>	Occu	pied hou	sing units			
Blocks within	Total popu-			Sound With all	Lack- ing		Deterio With all	Laci some	or all	Dilap-	Ow	ner occupi	ed Aver- age	Rer	Average	ied Aver- age	Occu- pied	1.01 or more
census tracts	la tion	Total	Total	plumb- ing facil- ities	some or all facil- ities	Total	plumb- ing facil- ities	facil With flush toilet		idated	Total	Average value (dollars)	num- ber of rooms	Total	con- tract rent (dollars)	num- ber of rooms	by non- white	per- sons per room
44 45 47 48 50 51 52 53	177 59 42 120 **21 42 102 65 30 61	47 17 15 10 20 26 24 16 14	20	47 17 14 40 10 20 24 22 13 11	1 1 ···· 2 ····	···· 2 ···· 2 ···· 2 2 2 2	· · · · · · · · · · · · · · · · · · ·			···· ···· ···	41 14 9 27 2 6 20 18 11	9500 8500 10000 9000 10000 9000 7500 11000	4.3 4.2 4.8 4.6 4.3 5.2 4.8 4.3 4.7	5 3 9 6 10 6 3 3 3		4,2 4,3 2,3 2,9 4,2	27 7 3 7 3 4 15 19 14	16 5 .9 .9 .7 3 .5
54 55 56 59 60 61 62 63	58 65 17 204 52 53 58 68 145 144	12 9 41 11 16 15 17 26 31	11 7 6 27 10 14 15 16 25 31	11 7 6 27 10 13 15 15 25 31	· · · · · · · · · · · · · · · · · · ·	1 4 2 6 1 1  1 1 	1 4 2 6 1 1  1 			4 1 8  1 	7 9 8 14 6 10 4 7 11 24	11500 8000 11000 14000 12000 9500 7000 8500	5.0 4.6 4.8 5.5 5.0 4.9 4.3 4.8	5 5 24 4 5 7 14 7	44 ••• 56 49 51	5.0 4.8 4.8 5.2 5.1 4.6 5.3 5.0	12 13 6 22 9 12 10 11 10 27	4 4 18 3 2 2 5 16
64 65 66 69 70 71 72	112 83 49 71 118 119 79 118 177	31 28	30 21 28 27	28 22 16 22 30 21 28 27 33	· · · · · · · · · · · · · · · · · · ·		 4  10 			· · · · · · · · · · · · · · · · · · ·	22 9 12 19 16 19 14 	10500 8000 9000 8000 7500 8500 7500	5 • 1 4 • 4 4 • 4 5 • 2 4 • 8 4 • 9 4 • 5 • • •	6 16 4 2 8 16 28 26 32	48 58 58 54 39 48	4.3 3.6 4.2 4.1 4.6 4.6 4.5 4.9	20 5 13 6 10 15 23 16 18	6 5 3 6 8 10 1 9 15
74 75 76 77 78	70 180 141 66 84	39 28 18	39 28 18	39 28 18		···· ··· 12		· · · · · · · · · · · · · · · · · · ·		••• ••• 4		8000	••• ••• 4•4	16 36 26 15 3	47 45 42		8 20 18 9 7	8 13 12 6 8
43 2 3 4 6 8 9	*6260 17 366 37 32 83 193 145 97 63	3 105 10 6 17 45 43 20	101 10 2 43 43 7	101 10 2 43 43 7	· · · · · · · · · · · · · · · · · · ·	257 3 4 14 2  12	250 3 4 14 2  12 11	7		83 1 1 1 1 1	1070 43 5 2 9 30 15 14 11	11500 11500 8500 6500 7500 8000 8500 7000	5.3	433 53 4 7 11 28 6 4	50 63 48 52 55	4.5 4.6 4.3 3.4	296 68 3 2 11 23 5 5	349 20 3 7 18 8 6 5
10 11 12 13 14 15 16 17 18 19	37 115 247 140 90 100 86 132	9 28 77 38 22 21 23 29 29 29	9 24 74 31 22 19 23 29	9 24 73 29 22 19 23	1 2 	2	6		· · · · · · · · · · · · · · · · · · ·		7 6 18 44 24 14 18 15 20	10000 9500 9000	5.2 4.6 5.0 4.4 5.1 4.5 4.9	2 10 26 13 6 3 8 8 8 2	56 46 33 64 48 70	3.7 3.5 5.2 4.3 4.1	23 2 17 18 11	17 11 6 7 6 12
21 22 23 24 25 26 27 28 29 30	104 84 131 85 43 63 164 138	5 46 5 46 5 12 5 21 5 21 5 32	29 23 61 46 12 21 98 32	29 23 61 45 12 21 98 32		· · · · · · · · · · · · · · · · · · ·	•••				27 16 6 10	16500 16000 14500 14500 14500 14500 16500	5.5 5.8 5.7 5.5 5.5 5.8 5.7 5.8 5.7 5.8 5.7		2 5 5 5 77 77	5.0	•••	3
31 32 33 34 35 36 37 38 39 42	121 97 175 86 116 76 110	32           32           34           35           46           35           36           37           36           37           36           37           36           37           36           37           36           37           36           37           36           37           36           37           36           37           36           37           36           37           38           39           36           37           36           37           38           39           36           37           38           39           39           39           39           39           39           39           39           39           39           39	2 32 6 46 6 23 7 38 2 22 6 34 6 23 7 38 7 38 7 38 7 38 7 38 7 38 7 38 7 3	32 26 46 23 36 22 34 34 34 22 34 34 22 34 34 23			···· ··· 1 ··· 2				30 23 39 19 33 20 24	17000 17000 14500 14500 16000 17000 15500 18500	5.6 5.7 5.6 5.5 5.5 5.5 5.4 5.7	•••	82	  3.7 4.4		2 3 2 1 1
43 44 46 46 48 48 49 50 51 52	129 88 *345 124 100 63 8	20       3       21       3       21       3       21       3       21       3       21       3       21       3       22       3       21       3       22       3       21       3       22       3       23       24       20       21       3       22       3       23       3       24       25       3       26       3       27       3       21       3				5 14 6 12 7 11 12 5	5 14 6 12 7 13 12					6000 7000 8000 7500 6500 5000 7000	4.6 4.8 4.5 4.5 5.1 4.4 5.0 5.0 5.6		5 50 5 58 5 40 5 40 5 40 5 40 5 40 5 40 5 40 5 40	5.2 4.3 4.5 3.9 4.0 3.9	30	12 8 29 12 9 3 8 6

#### Table 2.-CHARACTERISTICS OF HOUSING UNITS, BY BLOCKS: 1960-Con.

["Total population" contains no persons in group quarters unless preceded by asterisk: one asterisk (\*) denotes less than 10 percent; two asterisks (\*\*), 10 percent or more]

All housing units by condition and plumbing Occupied housing units Sound Deteriorating Owner occupied Renter occupied 1.01 Blocks Total Lacking some or all Occu within With Lack With or Aver-Aver popu-lation Average pied by more all ing Dilap-idated censius all age age Total facilities per-Average con plumb num ber tracti som plumb num Total tract Total Total Total or all facilbei of noning facilvalue (dollars) facil-With per room No rent (dollars) white of flush flush toilet ities ities ities room room toilet 53... 54... 25 7 31 36 34 13 26 17 18 6500 4.9 4.4 8 117 10 3 14 11 19 10 35 \*\*32 ... 3 14 ... ... 3 18 4.1 12 37 10 5.0 6000 55... 130 ... ••• • • 10 11 13 7 3 17 8 10 12 8 4 4.9 13 42 36 3.9 ... 14 10 6500 6000 20 20 • • • 118 120 28 7 3 14 8 . 3 57... 58... ... ••• ••• 4.9 5.1 5.0 38 35 2.2 •••• 6 9 8 10 8 69898 3 7500 9 15 5 6 8 19 4 1 3 1 59... 99 \*61 10 11 7 3.8 ... 1 6000 ... 24 ... 32 16 10 ••• ••• ••• 61... 49 3 3 1 5000 3.8 45 44 4.6 4 1 ... ... 44..... \*1793 557 540 536 74 11 1 11 443 12000 62 67 71 5.0 56 u ... 6 4.6 -4 253 75 74 53 5.1 11 10 10000 5.0 ... ... ... • • • . . . 15232 •••• 243 2... ::: ::: ::: ••• ... ••• ••• ••• 12 ... \* \* \* \* \* \* \* \* \* \* \* \* \* \* \* \* \* \* \* ••• ١Ō 5.0 5.0 5.0 6... 29 75 8 9500 ••• ... ••• ••• ••• 76 .1 5.0 21 21 19 13 16 14 15 21 21 21 19 18 ••• 9500 9500 ••• 8 ... 68 ... ••• • • • ••• .1 9 ... 69 59 5.0 19 10000 2 10... 18 18 ••• • • • 10500 1 ... •••• ... ••• • • • ... • • • ... ... ... •• ... ... ... ••• 13 ... 78 22 22 22 21 16000 5.3 1 .. • • • • ••• ••• 1 2 11 11 11 .... 14 . . . 15 . . . ... ... ... • • • 4 . . . ... ... ... ... ... •••• 5 .... ••• ••• .... • • • 16... 33 12500 5.2 ••• ... ... • • • 5 123 34 74 1 8 3 5 13 ••• ••• 2•7 5•4 5•4 43 .... 5 5 ... 5 118 34 72 18... 19... 20... 21... 119 34 73 7000 13500 14000 253 116 3.8 142 ···· 1 ••• ... 69 4.8 ... 3 ... 56 11 12 •••• ••• ... ...2 2 ... ... 4 ••• ••• ... 2 22... \*\*43 ... ... ... ... ... 14 14 27 20 12 20 19 23 ... 39 14 •• .. . . . ... 16000 4.9 1 • • • . . . 101 84 40 29 •••• 29 20 29 5.3 5.3 5.3 5.6 24 • • • 1 ••• 5 4.0 ... ••• 232 ... 12000 ... ••• ••• 1 ... ... 12 12 3 26... 27... 28... 29... 12 12 5 4 \*\*\* 12 8 13000 ... 13500 .... ••• ••• 12 ... ••• ••• 12 \*\*17 3 ... 1 2 ... ... ... 13 ••• ••• ... .... ... • • • ... •••2 13 5.5 32 43 14 13 14500 ... 45..... \*5002 1465 1450 1446 12 12 1209 13500 5.3 153 83 4.8 109 a ... 1... 2... 3... 11 ••• ••• ... ... ••• ... ••• ... ::: 11 10 18000 4.9 ıî 26 \*\*\* . . . ... ... .... 5 ••• ... ... ••• ••• ... ••• ... 14 ••• 4... ... .... 12 56 14 ••• \*\*\* ••• ... ... ... ... ... 5.0 14 2 14 5 14 11 ••• 6 ... ... 16000 3 ... 7... 60 ••• ••• 14 5 ... ••• 14 5 ... 12 5•4 5•2 ... 12000 ••• ... ... .... ... 10... 18 13500 ... 11.... 202 ••• 6697 447 221 226 44 65 64 96 ••• 57 23000 5:8 3 5 1 1 1 1 ... ••• 12... 104 361 3 96 ... 1 ... 86 16500 5.8 6+0 5 43 27 21 12 •••• ••• • • • 32 ••• 44 ••• ... 40 14500 5.7 5.5 5.5 5.5 5.6 5.6 84 79 ... 22... \*168 ••• ... ... 104 76 50 27 21 12 .... 26 20 11 13500 13500 .... ••• 24... ... ••• ••• • • • ••• 1 ••• 14500 ... 1 ••• 5 5 22 40 39 22 46 44 14000 26... 86 22 5.0 173 187 ... 46 44 ••• ••• 28... ... 13000 5.8 29 27 23 • • • 29 ... 111 29 29 27 ••• . . . 29 25 19 21 13 22 15 18 4 13500 5.5 • • • ۰. 29... 30... 31... 32... 33... 34... 35... •• 106 •••• 5.4 5.5 5.5 5.5 5.4 5.5 5.4 5.5 2156 ••• .... ••• ••• 27 23 26 16 13 25 13000 ... .... 12 85 23 26 . . . 108 78 43 94 12500 26 16 13 25 16 21 5 42 ... ••• ••• ••• •••• ••• 16 • • • 13 25 12500 · '; 14500 20000 22000 1 1 3 36... 56 16 21 5 16 21 5 ••• ••• 3 . . . ... ... ... ... 92 13 ••• ... ••• ... ... ... 38... ... ... ... . . . 16 1 8 39 ... 49 ... ... 14 4.6 1 ... ... 16 16 .. •• . . . 11500 ... •••• ••• 40... ... ... 31 ••• . . . • • • ... • • • • 3 • • • ••• ••• ... ••4 .... 42... . . . ... ••• ... ... ... .... ... • • • 43 ... 2 ... ... ... ••• ••4 4 ••• •••• 1 ••• \*\*\* 1 5 13 11 13 12 13 13 44... 12 .... • • • ... ... ••• \*\*\* ••• 4•3 4•9 16 5 5 12 11 13 11 ••• 17 54 10000 4.3 46+++ 12 10 24 ... 11500 2 ... • • • ... ... 48... 4.8 42 28 ••• ••• •••• ••• ••• 11 10500 .... 13 ••• ••• . . . 11 11500 77 50 ... 18 .... 5.8 5.7 5.7 5.2 4.1 4.8 1 ... ... ... • • • ... ... 5 14 29 16 38 5 5 ... ... .... .... 23000 19500 15000 13000 .... ,1 2 14 29 16 38 ••• 14 27 14 34 52... 50 14 29 16 38 19 20 . . . . . . 2364 102 61 127 ... 54... ... ••• ••• ... ... 4.2 ... 56 · · · · 57 · · · · 52 65 20 19 20 8500 • • • • • • 11 ... 1 ... ... ... ...

#### Table 2. - CHARACTERISTICS OF HOUSING UNITS, BY BLOCKS: 1960-Con.

	<u> </u>	<del>17 - 20</del> -		All housir	ig units l	by conditi	ion and p	lumbing					Occu	ipied hou	sing units			
				Sound			Deterio	orating			Ow	ner occupi	ed	Ren	ter occup	ied		1.01
Blocks within census tracts	Total popu- lation	Total	Total	With all plumb- ing facil- ities	Lack- ing some or all facil- ities	Total	With all plumb- ing facil- ities	Lack some facil With flush toilet	ting or all ities No flush toilet	Dilap- Idated	Total	Average value (dollare)	Aver- age num- bar of rooms	Total	Average con- tract rent (dollars)	Aver- age num- ber of rooms	Occu- pied by non- white	or more per- sons per room
38 59 60 61 63 63 64 65 64 67	89 82 60 139 95 38 65 78 14 5	21 20 20 40 40 44 19 6 2	20 20 20 39 26 14 19 18 5	20 20 39 24 19 18 5	· · · · · · · · · · · · · · · · · · ·	1	1 ••• ••• •••				16 19 17 33 82 12 15 16 5	10000 9000 9500 9300 9000 10000 10000 13000	4	5 3 4 3 2 4 3 		1 •••		
68 69 70 71 73 74 75 76 77	93 91 58 150 4 38 38 37 80 34	13	29 27 18 71  11 13 21 14	13							27 23 14 32 ••• 9 10 18 10	9000 10000 11000	4.8		93	5,2		*** 3 1 5 *** 1 *** .3 ***
78 79 80 81 82 83 84 85 85	12 51 67 81 47 12 **68 4	15 4 16 20 26 12 4	15 20 26 12	14 15 20 26 12		• • • • • • • • • • • • • • • • • • 2	· · · · 1 · · · · · · · · ·	· · · · · · · · · · · · · · · · · · ·			3 10 14 19 24 12 	9500 9500 10500 11000	5.1 5.1 5.1 5.1	25	74	4,4		1 1 1 1 1 1 1 1 1 1 1 1 1 1 1 1 1 1 1
89 90 91 92 93 94	6 13 34 50 68 56	13	13 16 21	13 16 21	•••			· · · · · · · · · · · · · · · · · · ·	• • • • • • • • • • • •		10 13 19 13	11500	5.1 5.4 5.3	1 3 1 4		····	• • • • • • • • • • • • •	••••
46 2 3 4 5 6 8 9	347 37 30 125 42 2 43 43	109 9 34 14 14 14	109 9 34 14 14	109 9 34 14 16	1 :::		. 19			1	2012 84 6 30 11	19000 12500 13000 18500 16000	6+0 5+5 5+2 5+9 5+2 5+2 5+1 5+1	18	88 •••• •••	3.7	4	104 9 1 1 2
11 12 13 14 15 16 17 18 19 20	10 29 81 53 50 80 49 76		12 25 17 16 42 24 31	12 25 17 16 42 23 31			1		· · · · · · · · · · · · ·	· · · · · · · · · · · · · · · · · · ·	8 79 19 14 14 19 25 14	15000 17000 14500 11500 11500 11500	5.9 5.8 5.3 5.1 5.2 5.2 5.2	21	5 68	3.2		4 .1
21 2 22 23 24 25 26 28 29 30	34 63 70 67 44 101										12 11 15 14 29 41 24	17000 15000 13000 9000 9000 16000	6 • 1 5 • 3 5 • 3 5 • 1 5 • 1 0 4 • 6 0 4 • 6 0 5 • 8 0 6 • 4			4.3		2
32 35 36 37 38 39 40 41 42											56 23 14 10 11	3 29000 5 11000 2 13000 4 15000 5 13000 1 12000 7 12500	0 6.1 5.1 5.4 0 5.2 5.2 5.0 5.0 5.0 5.0 5.0 5.0 5.0			5.0	1.	6 3 1
43 44 45 46 46 46 48 39 39 32	100 122 5 4 2 3 3 10	6 3 2 3 7 1 7 1 6 1 2 2	5 3 7 1 5 1 1 1 9 2	4 34 3 33 7 17 6 10								10500           11500           15000           15000           12600           12600           12600           12600           12600           12600           12600           12600           12600           1350			• • • •	× 4.2		. 2

#### Table 2. - CHARACTERISTICS OF HOUSING UNITS, BY BLOCKS: 1960-Con.

["Total population" contains no persons in group quarters unless preceded by asterisk: one asterisk (\*) denotes less than 10 percent; two asterisks (\*\*), 10 percent or more]

All housing units by condition and plumbing Occupied housing units Sound Deteriorating Owner occupied Renter occupied 1.01 Blocks Total Lacking some or all facilities Occu or mo**re** within With With Lack Aver Aver popu-lation Averag census all all Dilap-idated pied by ing age age Total Average conperplumb plumb tracts some numnumsons Total Total Total Total tract ing facilor all faciling facilber of ber of non-white (dollars) rent (dollars) With No flush flush room ities ities ities room room toilet toilet 53... 9500 4.5 2 51 18 17 ••• -15 9000 10000 13000 12000 12000 62 23 23 23 ... 17 4.9 5 32 --4 3 82 5.0 ... ... ... ... 55... 20 21 27 22 ... .... ••• 53 58 20 21 20 21 ... ... 17 17 25 18 24 ... ... 5.2 .... ... ... 2 57+++ 58+++ 63 59 27 • • • 27 •••• ... ••• ... ... ... ••• ••• 68 74 28 27 .... ••• ••• 59 . . . 28 27 28 ••• 25 ···2 5 27 14000 4.7 22 61 . . . ••• 4•2 8 14 8 13 8 13 ... ••• ••• ... 62 . . . ... 1 ... 10500 ... 63... 64... 65... 12000 ... 57 23 14 5 • 1 8 58 3.8 22 15 24 23 22 •• ... \* \* \* \* ... .. ... 1 2 15 24 •••• 15 21 2 35 ... •••• ... \*\*\* ... ... ••• 10000 4.8 16 ••• ••• ... ... 65... 67... 68... 69... 70... 11000 79 24 5.1 2 ... ... ... ... ... 23 22 16 14 17 26 ••• ... ... •••• 22 17 13 14 23 22 16 14 17 27 ... ... ... 5+1 ... 143 22 16 14 17 .... 10500 9500 11000 11000 .... ... 62 43 33 38 71 \*\*\* 4.5 5.4 5.3 4.8 1 2 • • • ... ... 71 . . . ••• ... ••• ••• ... • • • 72 ... 26 ... 23 9500 ... 73 . . . 4 17 19 14 8 •••• 22 12 15 17 15 • • • • • • ... ... ... • • ... ... ... ... 74... 75... 76... 77... 17 19 14 .... 10000 12000 16500 40 50 ... ... 4.9 ••• ••• ••• 19 5.2 2 ..... •••• 48 ••• ... ... •••• 6.6 7.7 7.0 5.7 5.8 4.5 8 8 21000 35000 34000 ••• 35 32 25 4 72 472 88 ... ... 878 78... ••• ... •••• ••• 8 .... ... ••• Å ... ... 11 11 25 11 11 23 80... ... 16000 18000 ... ••• 11 11 ... 11 25 11 ... .... .... ••• ••• ... 10500 ... 82.... 25 ••• 83... 10000 4.6 1 40 12 12 • • • ... ... • • • ... 11 84 . . • • • 12 •• 172315 4.4 10000 10000 10000 10000 10500 .... 103 34 13 14 14 14 32 ... ... ... 27 4.4 2 84 . . . 85 . . . 34 34 13 14 14 13 32 ... ... 39 30 36 48 .... 11 10 11 9 .... .... ... 13 14 14 13 32 32 85... 87... 89... 4.4 1 .... ••• ... . . . ••• 76 ... ... •••• ••• 90... 91... 92... 10500 10000 14000 92 81 24 4.7 62 4.3 2 ••• ... ... ••• ••• ... ••• 11 11 11 31 11 5.1 ... ... 93 ... 31 10 14500 ... ... ... 94... 11 7 10 •••• 9 7 8 29000 6.7 ... 22 11 7 10 23 13 10 15 ... .. 11 ... ... ... ... .... 95... 95... 97... 98... 99... 100... 2321 •••• 24 32 83 23000 19500 15000 6.4 6.1 5.5 • • • ••• .... 1 ... ••• .7 10 ... 23 14 11 16 23 13 10 \*\*\* .... ••• ... 20 43 32 40 .... 5.4 ... 12 9 14 5 13 12000 5.3 12000 ••• î ī 10500 • • • 15 \*\*\* 18 47 37 6 14 18 6 14 18 ••• • • • 101 ... 6 14 ... 5+2 ••• ... ... • • • 11000 4.8 5.1 Ŧ ••• .1 ::: ... ••• ... 103... 18 ... 17 11500 ... ... 104... 71 63 25 20 25 19 21 20 23 11000 5.2 .... ... 1 25 ••• 1 • • ... .... ... ... î 105 \*\*\* ••• 19 \*\*\* ••• ••• 13000 5.5 ••• \*\*\* 1 19 19 1 ... 57 59 23 39 148 ••• • • • 21 20 21 20 ... ... 5.9 5.0 5.6 .... 15 9 16 22 35 14000 ••• ••• 41 96 11 16 27 38 11 16 27 38 108... 11 16 27 38 ... 109... 110... 111... 112... ... ••• 5 3 ••• 16500 5.4 12000 5.6 1 ... .... ••• .... ... ... ... ... 129 39 39 ••• ••• ... 36 1 4 .... .... 39 12000 5.3 2 113... ... ... 6 .. 114 . . . ••• .... ... • • • ... 12 4 ... • • • ••• . . . . . . ... • • • •• • • • ... • • • 115... ••• 38 ••• - 4 ••• 139 38 \*\*\* ... 33 34 19 25 16 20 ... • • • 38 13000 5.0 • • 4 ••• •••• ... 38 ... • • • ••• 13000 143 21 78 73 70 52 53 38 38 5+1 5+0 3 ... 6 5+0 5+4 5+6 5+6 120 121 122 27 26 21 18 27 26 21 18 13000 86 5.0 ••• ••• 5112 ••• • • • ••• 27 ... \*\*\* ••• ... ... 13000 21 ... 5.3 123 ... 16 21 ••• ... ... 124 ... 21 21 ... ... ... •• ... 12500 1 ... 1 68 25 42 125 . . . 20 20 ... • • • ••• 18 13000 5.6 2543 ••• 2.4 ••• 12 20 ... ... ... 126... 127... 128... 23 19 19 ••• 5.2 5.7 5.3 23 23 19 ... ••• ••• .... ::: 5 14500 19 19 14 15 ••• \*\*\* • • • ... ••• 14500 •'• • ••• 44 19 ... ... ••• ... 130 ... ÷. 417 17 ••• ••• ... ••• 66 4.5 •••• ••• 5.0 11 17 132 ... 52 ... ... 10500 47.... 1... 2... 3... 4... 553 52 52 7 1 3 890 4 \*5291 1581 1479 78 5 24 8000 4.8 55 4.0 281 318 10 77 ... 1 1469 ... 26 128 53 39 24 31 23 • • • • • • • • • • • • 2 ••• ... ... 3.0 18 7 1 5 1 7 9 3 13 20 64 15 10 44 4 9 ••• 18 7 1 5 4.9 4.4 4.5 4 40 4.1 6000 65 49 222 3.4 6500 16 24 42 15 58 5... 6... 7... 46 72 14 ••• 11 11 23 ••• 23 9500 31 13 4.6 35 15 10500 ··· 7 2 17 35 15 ••• 5 5 10 200 8... 9... ••• ••• 69 ... 10000 ... ... 2

#### Table 2. - CHARACTERISTICS OF HOUSING UNITS, BY BLOCKS: 1960-Con.

				All housin	ng units	by condit	ion and p	lumbing	وروا الأفات بيطوري الأ				Occi	ipied hou	sing units		<del>17,12,200,20</del>	
_		]		Sound			Deteri	orating	·		Ow	ner occupi	ed	Ren	ter occup	ied		1.01
Blocks within census tracts	Total popu- lation	Total	Total	With all plumb- ing facil- ities	Lack- ing some or all facil- ities	Total	With all plumb- ing facil- ities	Lacl some facil With flush toilet	or all	Dilap- idated	Total	Average value (dollars)	Aver- age num- ber of rooms	Total	Average con tract rent (dollars)	Aver- age num- ber of rooms	Occu- pied by non- white	or more per- sons per toom
10 11 13 14 15 16 17 18 19	63 127 73 115 85 56 13 26 56	18 33 26 23 20 12 4 5 19	18 32 25 15 11 ••• 5 19	18 32 23 15 11  5 18 19	3	1 1 5 1 	···· ··· ··· ···	· · · · · · · · · · · · · · · · · · ·	1	· · · · · · · · · · · · · · · · · · · ·	14 29 17 21 11 6  5 12	10000 9000 8500 9000 6500  7500 8000 10500	4.3 4.7 4.5 4.3 5.0 4.3 5.0 5.3 5.5	1 3 1 6  7 2	53 56  70	3.8 4.7 3.7	4 1 ••• 1 2 ••• 1	4 8 9 8 8 8 1 4
20 • • • 22 • • • 23 • • • 25 • • • 26 • • • 27 • • • 28 • • • 29 • • • 30 • • •	111 46 113 76 66 53 45 74 51 126	30 22 30 21 11 8 22 17 34	30 21 30 20 21 11 8 22 17 34	22 17		1   	••••	· · · · · · · · · · · · · · · · · · ·			24 12 19 17 12 9 7 17 12 26	8000 11000 8500 7000 7500 9000 7000 8500 8500	4 • 4 4 • 9 4 • 9 4 • 9 4 • 9 5 • 9	3 6 10 2 6 1 1 3 2 5	48 128 54	3.3 4.6 5.0	1	7 2 6 3 4 3 4 2 3 7
31 32 33 34 36 36 37 38 39 40	9 41 91 60 59 58 96 75 88 22	4 12 25 20 21 12 28 21 38 12	11 25 20 21 12 28 21 38 12	21 12 28 21 38		1	1 	· · · · · · · · · · · · · · · · · · ·			7 17 15 12 10 19 14 11 7	9000 8000 7500 8000 9000 6000 7500 9000 11000	4.6 4.8 4.9 5.2 5.5 4.9 5.2 5.5 4.9 5.2 5.1	3 7 5 1 8 6 23 3	61 53 56 51 54	4.7 5.6 3.8 4.5 4.7 3.6	···· ··· ··· ··· ···	2 7 1 3 9 9 4 3
41 42 43 45 45 46 47 48 49 50	65 48 138 167 134 131 27 55 41 73	47 12 23	13 21 53 66 40 43 12 21 14 29	66 40 43 12 21	1 •••• •••	· · · · · · · 1 3 · · ·	···· ··· ··· ··· ··· ··· ···			···· ··· ··· ···	10, 17 38, 32 27 20 8 12 10 18	9500 7500 8000 8000 12000 8000 9000 8500	5.5 5.1 4.5 4.5 4.9 4.4 4.4 4.4 4.6 5.2	3 2 12 29 11 21 21 4 7 4 10	62 67 61 59 61 61	3.5 3.8 4.1 3.8 4.3  3.7	1 2 3  3 10	3 29 8 5 7 1 1 1
51 52 53 54 55 57 58 57 58	97 77 64 57 **91 204 94 192 259 195	23 20 49 30 52 72		33 27 21 19 48 26 40	· · · · · · · · · · · · · · · · · · ·	2  1 1 1 3 9  2	2  1 1 1 3 9  2	· · · · · · · · · · · · · · · · · · ·		1 1 1 1 3 	21 13 7 14 11 27 13 29 1 13	6500 9000 11500 4500 6000 7000 8500 9000 5500	4.7 4.8 4.3 4.2 5.0 4.7 4.8 5.0 4.6	12 19 18 8 21 14 19 60 33	57 47 50 54 54	4.3 3.8 3.8 3.8 4.5 4.2 3.9 4.2 3.9 4.2	4 3 20 8 6 8 16 22 58 29	6 1 3 7 16 5 23 20
61 62 63 64	*207 54 45 42 **45	12	12	12 12 11		• • • • • • • • • • • •	····	· · · · · · · · · · · · · · · · · · ·	••• ••• •••	1	28 11 8 1	8500 8500 7000	5+1 4+2 4+1	14 1 3 10	52  47 	4.4 ••• 4.0	17 10 10 .9	16 5 2 .3
48 2 3 4 5 6 7 9 10	26 86 61 87 99 *88 110 **47	8 19 22 28 23 19 36 16	546 3 18 14 21 13 5 34	3 18 13 21 13 5 34 12	1 	346 5 1 7 7 10 14 •••	5 5 7 10 14	9 ••• •••	3	79  1  2 1 1	462 2 9 12 23 17 13 10 5 6	8500 7500 6500 9000	5.1 5.0 5.2 5.3 5.1 5.2 5.2 5.2 4.2 4.2 4.3	439 6 10 10 4 5 5 22 10 9	44 48 36 53 51 46 38	4.1 4.2 4.6 3.7  4.8 3.6 3.4 4.1	6 8 11 8 3 8 .1	215 1 7 2 6 6 7 7 3 4
11 12 13 14 15 16 17 18 19 20	193 114 *#80 95 109 105 98 66 *127	55 28 23 29 43 29 43 29 27 20 31	39 16 17 9 31 8 12 8 12	39 16 17 9 31 8 11	••••	12 4 19 12 19 13	8 12 4 19 12 17 12 17	2 1 1		9 7 1 1 2 2	27 22 16 21 12 20	7000 7000 6000 5500 5500 7500	4.6 4.9 5.2 5.2 4.9	4 5 4 27 9 19	36 37 41 47 41 92	4.0 3.6 5.2 3.1 3.9 4.22 4.6	2 6 5 28 11 11	3 4 5 3 5
21, 22, 23, 24, 26, 26, 27, 28, 29, 30,		33 24 45 33 16 29 32	7 4 30 22 11 19 19	7 4 30 22 10 19 27	· · · · · · · · · · · · · · · · · · ·	19 3 3 6	28 19 3 2 3 4	1		3	14 14 8 17 13 9	6000 6000 8500 6500 9000 6500 8000 8000	4.5 4.7 5.2 4.9 5.1 5.1 5.2 5.2	16 9 27 18 8 10 17 9	44 48 37 39 30 31 34 33	4.3 4.4 3.9 3.6 3.6 4.0 4.3	23	9 9 10 5 4 3 5

#### Table 2. -- CHARACTERISTICS OF HOUSING UNITS, BY BLOCKS: 1960-Con.

			<u></u>	All housir	g units	by condit	ion and p	lumbing		<del></del>			Occi	ipied hou	sing units		•	
				Sound			Deteri	orating			Öv	vner occupi	ed	Rer	ter occup	ied		1.01
Blocks within census tracts	Total popu- lation	Total	Total	With all plumb- ing facil- ities	Lack- ing some or all facil- ities	Total	With all plumb- ing facil- ities	Lack some facil With flush toilet	or all	Dilap- idated	Total	Average value (dollars)	Aver- age num- ber of rooms	Total	Average con- tract rent (dollars)	Aver- age num- ber of rooms	Occu- pied by non- white	or more per- sons per room
31+++ 32+++ 33+++ 34+++ 35+++	90 25 107 89 84	28 13 40 28 25	7 2 9 23 18	7 2 3 23 18	•••• ••• •••	19 11 31 1 1	19 11 31 1	••••	•••• ••• ••• •••	2	10 4 7 9	8000 6500 9000 8500	5.3 5.9 4.9 5.1	14 7 30 16 11	43 39 45 47 36	4•1 4•7 4•1 4•1 4•2	9 26 4	7 1 6 7 7
49 2+++ 3+++ 5+++ 5+++ 9+++ 9+++ 10+++	*4410 284 317 197 52 103 8 6 7 49	1919 88 79 94 21 25 15 1	1401 49 12 11 5 6 	1240 44 10 11 5 6 	161 5 2 ••• •••	390 22 63 36 16 19 1 	346 16 34 26 10 17 	40 6 9 6 1 1	4 1 1 	128 17 4 7  14 	746 31 36 24 5 15 2	7500 7000 7000 7000 7500	4.9 5.5 4.5 4.8 3.4 4.7  5.7	888 40 35 23 11 8 4	47 39 33 30 42 30	3.4 3.5 4.0 3.6 3.0 3.8 	38 4 3 2	190 24 28 15 4 9
12 13 16 17 18 19 20 21 22 22	39 58 44 41 59 56 15 63 68 26	21 22 20 30 28 11 60 35 7	21 22 8 18 29 24 3 15 32 5	21 21 8 18 29 24 3 14 32 5	1	11 1 1 4 8 6 3	···· 9 1 4 5 5 3 2	2  3 1 		4 1  39 	8 15 9 12 10 11 2 10 12 2 2		5.1 4.7 5.7 5.3 4.7 4.6  3.7 4.3	10 6 12 8 16 16 7 37 19 5	42 41 54 48 32 31 50	4.3 4.2 3.3 3.4 3.6 2.4 1.8 3.6 5.0		4 2 1 ••• 1 ••• 2 1 •••
23 24 25 26 27 28 29 30 31 32	66 21 36 41 53 55 23 58 44 12	76 24 12 15 21 44 20 34 23 12	76 22 12 14 11 38 5 34 19 12	33 32 12 10 36 5 28 19 9	43 19 2 1 2 	2 1 10 4 14	2 1 10 4 14			2	5 *** 8 9 8 7 2 5 4 1	7500 6000 7000	5.6 5.1 4.2 5.5 4.1 6.0	34 19 4 5 13 30 11 26 18 8	44 48 43 40 45	1.5 3.2 3.7 2.9 3.2 3.0 3.4	· · · · · · · · · · · · · · · · · · ·	*** 3 4 2 1 1 
33 34 36 38 38 39 4 <u>1</u> 4 <u>2</u> 4 <u>3</u> 4 <u>3</u>	52 4 16 44 18 15 81 80 87	81 3 35 37 17 6 30 30 27	7 35 17 4 29	17 6 31 17 3 29 30 25	64 1 4	· · · · · · · · · · · · · · · · · · ·	···· ··· ··· ··· ···				1 1 1 1 2 16 18 18	8500	  4.8 5.6 5.4	47 5 33 13 13 14 9	45 52 38 48 36	3.2 2.6 3.0 3.9 3.4		4 ••• ••• 1 2 2 1
45 46 47 48 50 51 52 53 53 54	***89 87 49 36 82 70 96 68 45 68	33 42 24 23 41 23 44 39 20 20	17 16 20 26 20 26 35 14	20 26 20 26 35 14	3	24 3 13 2 17 3 6 8	12 2 17 3 6			1 5 1 1 1 1 2 2	12 21 54 12 10 23 11 11	5500 7000 7000 9000 7500 9500 9500	5.0 5.4 5.1 5.2 5.7 4.7 4.5 4.9	7	45 66 57 58 38 53 49 42	3.9 3.5 3.8 3.7 4.7 4.7 3.0 5.3		4 3 1 3 1 3
\$6 • i • \$7 • • • \$8 • • • 61 • • • 63 • • • 64 • • • 67 • • • 68 • • 69 • • • 70 • • •	31 26 78 77 25 66 12 6 42 175	10 12 23 8 20 6 20 6 18 64	3 9 16 2 	3 9 16 2	••••	3 6 10 2 3 3 5 18	6 7  3 3  5	2			14 4 13 3	5500 5000 8500	4.3 4.2 5.1		47	4.3		1 6 ••• 2 4 ••• 1 6
71 72 73 74 75 76 77 82 84 84 84	19 33 102 33 38 44 16 67 68 47	14 12 44 12 15 5 27 24	11 36 9 12 15 5 27 21	11 36 9 12 15 5 27 21	· · · · · · · · · · · · · · · · · · ·	5 1 2   3	1 6 2    3	· · · · · · · · · · · · · · · · · · ·		2 1 	6 10 12 3 27	6500 6500 5000 7000 9500	4.9 4.3 4.9 4.9 3.1 4.8	21	55	3.6		2 2 1 1 6
854 87 90 91 92 93 94 95	10 24 48 31 37 36 20 20 20 20 20 20 20 20 20 20 20 20 20	3 13 16 15 17 19 8 44 38 19	9 14 14 16 18 7 <b>48</b> <b>35</b>	9 14 14 16 18 7 <b>42</b> 36	· · · · · · · · · · · · · · · · · · ·	•••		· · · · · · · · · · · · · · · · · · ·		1	10 7 7 44 9 14 30	8000 6000 9500 9500	5.0 5.3 4.9 5.7 4.8 5.4 5.4		46 49 63 70	3.7 3.4 5.0 3.5 3.5 3.6 4.8		• • • • • 1 • • • • • •

### Table 2. - CHARACTERISTICS OF HOUSING UNITS, BY BLOCKS: 1960-Con.

	T			All housi	ng units	by conditi	ion and p	lumbing					Occu	pied hou	sing units			
	ľ			Sound			Deterio	orating			Ow	ner occupi	ed	Ren	ter occup	ed		1.01
Blocks within census tracts	Total popu- lation	Total	Total	With all plumb- ing facil- ities	Lack- ing some or all facil- ities	Total	With all plumb- ing facil- ities	Lack some of facili With flush toilet	orall	Dilap- idated	Total	Average value (dollars)	Aver- age num- ber of rooms	Total	Average con- tract rent (dollars)	Aver- age num- ber of rooms	Occu- pied by non- white	or more per- sons per room
96	4	2	•••	•••		•••		•••	•••	•••	•••			•••			••••	•••
50 6 7 8 12 13 14 16 17	*1975 3 5 2 9 6 40 24 40	671 12 1 1 1 3 5 15 9 16	634 12   4 15 8 16	627 12 ••• ••• 4 15 8 16	· · · · · · · · · · · · · · · · · · ·	22 ••• ••• 1 •••	21      	1		15	451 2  3 6 7 10		5.2   4.8 4.9 5.0	156 ••• ••• 8 •••	42	4.1  4.0 3.2	5	64 ••• ••• 1 1
18 19 20 21 22 23 24 27 28 29	43 41. 211 95 50 83 81 92 49 47	15 12 84 32 23 29 29 33 16 16	84 32 23 22 27 33 16	15 12 82 32 23 25 35 16 16	2	· · · · · · · · · · · · · · · · · · ·	···· ···· ··· ···				8 12 32 25 18 16 16 20 14 11	11000 11000 13000 14500 11500 11500 11500 11500 10000	6.3 4.7 5.1 5.2 5.1 4.8	5 47 4 12 12 6 6 2 4	65 ••• 66 60 61	3.4 3.4 4.3 4.0 4.8	1	2 1 2 3 1 2 2 6 1
30 31 33 35 37 38 39 41 43	90 12 2 4 9 7 19			1 • • • • • • •		1  1  1 	1	1			14 10 2  3 	11000		1		····		23
44 45 47 48 50 52 53 54	10 9 15 16 11 31			••• •• 1	5	· · · · · · · · · · · · · · · · · · ·					3 3 11 16 15	9500	4.9					···· ··· ··· ··· ··· ···
55 56 57 64 65 66 67 68 69	- 55 - 56 - 1 <sup>1</sup> - **2 - 65 - 105 - 105				6 • • • • • • • • • • • • • • • • • • •						15 14 14 14 17 25 28	12000 13000 1 13000 1 12500 5 10500 3 10000	5.2 5.4 5.4 5.3 5.3 5.3 5.3 5.3 5.3		2			1 1 1 1 1 1 1 5 5 5 5 5 5 5 5 5 5 5 5 5
70 51 2 3 5 6 7 8 9	. 629: • 4; • 94 • 118 • 144 • 88 • 155 • 65 • 77	3 204 2 1 3 3 3 3 3 3 3 3 3 3 3 3 3 2 4 2 4 2 2 3 1	2 203 3 1 8 2 2 3 5 3 4 2 4 2 4 2 9 1	4 203 3 1 8 2 3 3 5 3 5 3 4 2 1 4 0 2 9 1	3 8 2 5 4							B 18500 5 30000 7 21000 9 22000 4 31000 2 37000 9 3300 9 2800	0 5.0 6.2 0 5.4 0 5.7 0 6.2 0 6.2 0 6.2 0 6.2 0 6.2			5 4	5 1	2 1
11 12 13 15 15 16 17 18 20 21	- 5 - 21 - 4 - 9 - 3 - 11 - 6 - 2	6 1 8 6 9 1 5 4 4 1 5 4 7 5 1 8 1	6 1 1 6 0 1 3 4 1 1 9 3 7 1 5 4 1	6 1 6 1 7 1 9 3 7 1 1 4 1	3 1 9 .7 1 .4		0         6.0           0         7.0           0         5.0	• • • • • • • • • • • • • • • • • • •				4 2000 8 2100 0 3700 8 2600 0 2800 4 2500 5 2500 5 2500 • • • •	0 5.5 0 5.5 0 7.5 0 6.5 0 6.5 0 6.5 0 6.5 0 6.5	5 2 3 4 4 5 9 4 6 1 3 4 6 1	0 11	9 4. 0 3. 6 3.	2	
22 23 24 25 29 30 33 34 35 37 38		5 1 4 1 0 1 9 2 2 2 74 2 52	8 1 3 1 1 1 5 1 28 2 1 1	8 1 3 1 4 88 4	28 14 19		1			· · · · · · · · · · · · · · · · · · ·	· · · · · · · · · · · · · · · · · · ·	5 1050	• • • • • • • • • • • • • • • • • • •	4 0 3 3 4	6 7 6 7 9 8 2	0 3.	1	1

## Table 2.-CHARACTERISTICS OF HOUSING UNITS, BY BLOCKS: 1960-Con.

["Total population" contains no persons in group quarters unless preceded by asterisk: one asterisk (\*) denotes less than 10 percent; two asterisks (\*\*). 10 percent or more]

ykón 0 354 riena				All housi	ng units	by condi	tion and p	lumbing	alle an				Occi	pied hou	sing units			
Blocks	<b>T.</b>			Sound			Deteri	orating			Ov	vner occupi	ed	Rer	iter occup	ied		1.01
within centus tracts	Total popu- lation	Total	Total	With all plumb- ing facil- ities	Lack- ing some or all facil- ities	Total	With all plumb- ing facil- ities	Lac. some facil With flush toilet		Dilap- idated	Total	Average value (dollars)	Aver- age num- ber of rooms	Total	Average con- tract rent (dollars)	Aver- age num- ber of rooms	Occu- pied by non- white	or more per- sona per room
39 40 42 42 42 43 43 45 45 47 47	9 58 89 100 72 95 80 82 52 113	40 208 204 24 24 24 24 14 3	20 28 28 24 24 24 24 24 33	. 2088 228 24 24 24 24 24 24 24 24 24 24 24 24 24		· · · · · · · · · · · · · · · · · · · ·	· · · · · · · · · · · · · · · · · · ·				19 205 21 19 21 21 21 21 21 23	12500 10500 11500 12500 12500 12500 12500 12500 12500	• 6 6 2 1 2 8 • • • • 2 1 2 8 5 • • • 8 5 • • 8 4 • • • 4 • • • 4 • • • 4 • • • 5 • • • 8 8 8 8 8 8 8 8 8 8 8 8 8	· · · · · · · · · · · · · · · · · · ·	76	4 • 4 4 • 4 • • • • • • • • •		1 2 1 4 2 1 2
49 50 51 53 54 55 56 57 58	19 37 83 60 151 54 68 57 59 55	7 26 16 48 14 20 20 21	7 8 26 16 48 14 20 20 20 21	7 8 26 16 48 14 20 20 21			· · · · · · · · · · · · · · · · · · ·				5 8 25 16 14 14 18 17 20	31000 36000 29000 13500 15000 12500 12500 12500 12500	6.4 7.0 6.3 6.1 4.8 5.1 4.6 4.6 4.9 5.3	1 1 1 3 2	· · · · · · · · · · · · · · · ·	· · · · · · · ·		· · · · · · · · · · · · · · · ·
59+++ 60++++ 61++++ 63++++ 63++++ 65++++ 65++++ 66++++ 68++++	57 62 59 38 40 33 72 51 43	21 22 21 11 16 10 41 15 14	21 22 21 11 16 10 41 15 14	21 22 21 11 16 10 41 15 14							16 21 19 20 11 12 8 13 11 13	12500 11500 12000 14500 15500 15500 13500 13500 16000 16500	4.8 5.1 5.5 5.6 5.0 5.4 5.5 5.6	4111 *** ***	· · · · · · · · · ·	···· ··· 3.7		2
69 70 71 73 74 74 75 76 77 78	67 60 54 81 52 60 69 78 62	24 16 23 20 24 21 20 21 21 21	23 16 23 20 24 21 20 21 21 21	23 16 23 20 24 21 20 20 21 21		1	1 • • • • • • • • • • • • •			· · · · · · · · · · · · · · · · · · ·	23 15 20 18 22 18 17 19 21	13500 17000 12000 12500 12500 12500 12500 12500 12500	5.3 5.6 5.2 5.1 5.3 5.2 5.0 5.1 4.8 4.6	1 1 1 2 2 2 1 1			• •	2 ••• 1 ••• 1 1 1 1
79 80 81 83 84 85 86 86 86 88	54 176 157 109 49 71 58 61 52	14 52 36 33 20 20 21 20 18	14 52 44 36 33 20 20 21 20 18	14 52 44 36 33 20 20 21 20 21	· · · · · · · · · · · · · · · · · · · ·					1	12 51 43 36 32 20 15 19 18 18	15000 20000 16500 15000 13500 13500 13500 12500 15000 17000	5.6 5.7 5.3 5.3 5.7 6.4 5.2 6.2	211111111111111111111111111111111111111				1 1 3 1 . 1
89 90 91 92 93 94 95 95 95 95 96	58 48 17 56 53 44 51 51	19 21 9 15 22 17 15 23 22 21	19 21 8 15 22 17 15 23 22 21	19 21 8 15 22 17 15 23 22 21							19 17 5 79 17 15 20 18 19	17500 13000 14000 14500 19000 24000 14000 13000 14500	6.6 5.0 5.4 5.4 5.3 6.1 6.6 5.6 5.4 5.7	······································	 59 	4 • 1 • • • • • • • • •	• •	1 • • • • • • • • • • • • • • • •
99 100 101 102 103 104 105	54 88 37 46 74 40 250	22 26 11 15 25 1 71	22 26 11 15 25 71	22 26 11 15 25 71		· · · · · · · · · · · · · · · ·	•••• ••• ••• •••	•••		· · · · · · · · · · · ·	18 21 10 13 24 *** 70	14000 16500 18500 32000 37000 32000	5.8 5.6 5.4 6.5 6.8  7.1	4 5 1 2 		5.2		1 +
52, i 2 3 4 5 6 7 8 9	4066 45 19 18 30 5 80 47 120	1440 10 12 8 9 2 24 16 33	1401 10 12 8 8 9 ••• 24 16 33	1397 10 12 8 8 9 ••• 24 16 33	4	33	32	1		6 • • • • • • • • • • • • •	1227 10 11 8 8 9 ••• 23 16 30	15500 32000 35000 33000 38000 38000 38000 26000 19000	5.7 7.5 7.6 6.0 6.3 7.7 7.2 5.9 5.9	168 ••• ••• ••• •••	85	4.6	1	27 ••• ••• ••• •••
10 11 12 13 13 14 15 15 15 17 18	106 101 50 56 54 40 58 52 49	36 36 14 20 22 21 20 21 20 21 24	34 36 14 20 21 20 21 24	34 36 14 20 21 20 21 24	3	1	1			1	34 33 10 16 18 16 19 21 21	16000 16500 17000 15000 12500 16000 15500 13500 14000	5.7 5.6 5.8 5.9 4.7 5.4 5.5 5.8 5.8 5.8 5.7	1 2 3 4 4 2 1 •••2				*** *** 1 *** 1 *** ***

## Table 2. -- CHARACTERISTICS OF HOUSING UNITS, BY BLOCKS: 1960-Con.

			·	All housin	g units	by condit	ion and p	lumbing					Occu	pied hou	sing units			<b></b>
				Sound			Deteri				Ow	ner occupi	ed	Ren	ter occup	ied		1.01
Blocks within census tracts	Total popu- lation	Total	Total	With all plumb- ing facil- ities	Lack- ing some or all facil- ities	Total	With all plumb- ing facil- ities	Lack some of facili With flush toilet	orall	Dilap- idated	Total	Average value (dollars)	Aver- age num- ber of rooms	Total	Average con- tract rent (dollars)	Aver- age num- ber of rooms	Occu- pied by non- white	or miste per- sins fier rouge
19 21 23 24 25 26 27 28	56 55 51 47 52 54 66 52 85	22 21 17 18 20 21 22 24 18 26	20 21 17 18 20 21 22 24 18 25	20 21 17 18 21 22 24 18 25	· · · · · · · · · · · · · · · · · · ·	2	2			· · · · · · · · · · · · · · · · · · ·	19 19 16 20 16 20 23 12 18	13500 17000 16500 15000 15000 15000 13000 13000 13000	5.5 6.8 6.1 5.5 6.4 5.6 5.6 6.4	3 1 2 3 2 1 6 8	95 87	···· ··· ··· 5.7 3.8		2
29 30 31 32 34 35 36 37 38	42 59 42 55 31 52 61 70 91	20 21 20 21 12 22 25 26 29 7	20 19 20 20 25 22 28 7	20 19 20 20 25 22 28 7		2 1 3 2  3 1	2 1 3 2  3 1	· · · · · · · · · · · · · · · · · · ·			15 21 19 21 9 19 23 16 24 7	15000	6.3 5.2 5.5 5.7 5.8 6.0 5.3	4 1 3 2 2 8 5	••• •• 54 98			
39 40 41 42 43 44 45 46 47	65 51 24 54 62 35	10 12 30 24 18 9 18 22 17 22	11 28 23 17 9 18 21 17	23 17 9 18 21 17		1 2 1  1 				····	10 10 28 16 15 8 15 21 14 17	13000 11500 13000 13000 12500 11500 11500 11500	5.4 5.5 5.0 4.9 5.1 5.0 5.5	22 77 22 11 3	78 78 ••••			
49 50 51 53 54 55 56 56 57 58	53 65 68 56 68 68 31 68 69	22 17 23 23 22 9 20 24	21 17 21 22 22 5 19 24	21 17 23 22 9 19 24			1			3	15 19 15 16 16 16 17 16	10000 12000 12000 10000 10000 10000 13000 12000 12000	4.8 5.5 4.3 5.2 5.4 5.8 5.4 5.8 5.1 5.1			4.5		
59 60 61 62 63 64 65 66 67 68	53 21 25 57 143 145 187	19 7 18 46 45 83	19 7 18 45 45 82	19 7 18 45 45 45 82 82 10					•••			17500         7       20000         3       20000         7       15500         1       13500         4       14000         9       19000         3       13000         4       14000         9       19000         3       17500	5.7       5.7       5.7       6.6       6.6       5.4       5.5       5.4 </td <td>3</td> <td>1 ••• 1 ••• 1 ••• 4 10° 1 ••• 2 •••</td> <td>7 4 .</td> <td></td> <td></td>	3	1 ••• 1 ••• 1 ••• 4 10° 1 ••• 2 •••	7 4 .		
69	• 79	24	24	+ 24	•	•••	•   •••	• •••	•••	• ••	2	3 1650	0 5.6	5	1	•  ••	• •	. 2
53 3 4 5 6 7 8 9 10	• 11 <sup>4</sup> • 60 • 57 • 48 • 64 • 67	43       4       36       7       21       3       4       22       21       3       4       22       21       3       18       4       22       21       3       18       4       21       3       18       3       18       3       18       3       18       3       18       3       18       3       18       3       18       3       18       3       18       3       18       3       18       3       18       3       18       3       18       18       18       18       18       18       18       18       18       18       18       18       18       18       18       18	5 4: 5 3: 2 2: 5 1: 5 2: 5 2:	3 43 3 38 1 21 2 22 3 18 1 21 2 21 2 22 3 18 1 21 2 21 2 22 3 18 1 21 2 22 3 18 1 21 2 22 3 18 1 21 2 22 3 18 2 21 2 22 3 18 1 21 2 22 3 18 1 21 2 22 3 18 2 22 3 18 1 21 2 22 3 18 1 21 2 22 3 18 1 21 2 22 3 18 1 21 2 21	5 • • • • • • • • • • • • • • • • • • •							0 1000 9 950 8 1050 7 1050 5 1600 1 1300 3 1050 2 1150	0 4 9 0 4 9 0 4 9 0 5 9 0 5 9 0 5 9 0 5 9	7 7 7 7 	8 7 9 7 4 •• 3 ••	7 4. 9 4. •	3	1 - 1 - 1 - 1 - 1 - 1 - 1 - 1 - 1
11 12 13 14 15 16 17 18 19 20	· 79 · 35 · 55 · 11 · 41 · 44 · 44	5 20 9 11 7 21 9 2 9 4 5 1 7 1 1 1	5 2 2 1 2 2 3 2 7 4 9 1 7 1 7 1	6 26 2 17 2 27 3 27 7 47 9 17 4 16 7 17	5 2 3 7 9 4 7		2	2		· · · · · · · · · · · · · · · · · · ·	· 2 · 1 · 2 · 1 · 3 · 1 · 1	0 1400 2 2400 1 1300 9 1300 4 1450	0 6. 0 7. 0 5. 0 5. 0 4. 0 5. 0 5. 0 4.	233 •• 33 9 1 20 20	5 6 1 · · · 4 · · 5 · · ·	3 4	4	
21 22 23 24 25 26 28 28 29 30	• 6 • 4 • 3 • 5 • 4 • 3 • 5	6 2 1 1 6 1 9 1 1 1 9 2 0 1	5 2 5 1 4 1 7 2 8 1 1 1 4 2 9 1	5 2: 5 1: 4 1- 5 2: 8 1- 1 1 4 2:	5 •• 4 •• 3 •• 8 •• 1 •• 4 •• 9 ••							4            9         1250           2         1200           3         1300           22         1300           23         1050           11         1000           33         1350	0     5       00     5       00     5       00     5       00     5       00     5       00     5       00     5       00     5       00     5       00     5	0 1 5 8 1 2 1 1			7	
31 32 33 34	. 5	1 2 4 2	0 2	0 2 1 2		: ::		•• ••	: :			5 1350 L7 1450 L9 1200 24 1300	00 6. 00 4.	9	2 .	:: :	: :	

#### Table 2.-CHARACTERISTICS OF HOUSING UNITS, BY BLOCKS: 1960-Con.

*****				All housin	ng units	by condit	ion and p	lumbing					Осси	pied hou	sing units			
Blocks				Sound			Deteri	orating			Ow	ner occupi	ed	Ren	ter occup	ied		1.01
within census tracts	Total popu- lation	Total	Total	With all plumb- ing facil-	Lack- ing some or all facil-	Total	With all plumb- ing		king or all ities No	Dilap- idated	Total	Average value (dollars)	Aver- age num- ber	Total	Average con- tract rent	Aver- age num- ber	Occu- pied by non- white	or more per- sons per
				ities	ities		facil- ities	flush toilet	flush toilet			(donu.))	of rooms		(dollars)	of rooms	winte	room
35 36 38 39 40 41 42 43	42 54 603 50 50 50 66 66	11 13 14 19 16 16 24 26 24	11 13 14 19 14 16 24 26 24	11 13 14 19 13 16 24 26 24	• • • • • • • • • • • • • • • • • • •	2	2	· · · · · · · · · · · · · · · · · · ·	· · · · · · · · · · · · · · · · · · ·	· · · · · · · · · · · · · · · · · · · ·	10 12 14 17 11 15 20 19	14000 13000 12000 13000 13000 11500 14500 19000 20000	55506467 5556556467	1 1 2 3 1 4 5 8	*** *** *** 72 95	*** *** 3*8 4*5		1 4 3 ••• ••• 2
44 45 46 48 49 50 51 52 53	**26 **75 77 64 79 66 52 54 52 55 27	11 25 29 29 32 31 19 14 17 30 16	10 25 28 29 30 31 19 14 17 30 14	10 25 28 29 30 31 19 14 10 30 14	•••• ••• ••• ••• 7	1	1    2		••••		9 15 19 20 21 20 16 12 8 8	9000 11500 12500 15000 11500 14500 13500 19500	5 5 5 5 5 5 5 5 5 5 5 5 5 5 5 5 5 5 5	1 8 10 9 11 8 2 7 21 14	69 62 75 61 74  44 101 63	999959 •• 548 3445 •• 259		2
55 56 58 59 60 61 62 63 64 65	12 113 140 119 95 114 136 70 71	7 58 57 43 75 30 75 40 22 32 3	7 56 53 42 75 29 75 40 22 32	7 563 42 75 29 75 40 22 32	· · · · · · · · · · · · · · · · · · ·	2 3 1  1	2 3 1  1	· ·		· · · · · · · · · · · · · · · ·	4 32 38 32 43 43 43 19 30 17	10000 12500 12000 11500 12500 12500 11500 11500 11500	• 103296093 5 • • 9 • 0 9 3	3 20 13 11 31 31 31 31 31 31 31 31 31 31 31	66 69 75 71 72 70 83 69	3.88 3.82 3.77 3.60 4.8 3.4	4 • • • 4 • • • 1	4 2 3 4 4 5 1 2
54	*4097				•••	•••	•••	•••		•••	•••	•••	•••		•••		•••	•••
1 2 3 4 5 6 7 8 9	76 39 65 27 46 52 45 48 36	1943 37 20 36 15 27 25 21 21 18	1875 37 20 36 15 26 25 20 21 18	1871 37 20 36 14 26 25 20 21 18	4 ••• ••• ••• •••	58 ••• ••• ••• 1 •••	58 ••• ••• ••• 1 •••		···· ···· ····	10	988 10 11 10 8 9 7 14 15 14	12500 14000 10500 9500 11500 11000 11000 13000 12000 14500	5.4027 5.27 5.39 5.59 5.59 5.50 5.50	812 24 9 23 7 15 18 6 5 4	71 62 53 68 54 69 71 63	5.69 5.69 5.09 5.09 5.45 5.45 5.45 5.45 5.45 5.45 5.45 5.4	.4    	35
10 12 13 14 15 16 18 18 19	52 **5 21 33 41 52 17 33 54	34 27 10 8 23 26 13 20 36	32 ••• 10 8 23 25 12 20 33	32 ••• 10 8 23 25 12 20 33		1	1 •••• ••• 1 1 •••			1	12 *** 58 11 4 62 6	17000 13500 26000 11500 24000 8500	5.2  5.6 8.6 5.1  5.2  5.7	19 23 4 11 20 5 16 11	64 68 70 61 62 65 76	3.1 3.4 4.1 3.6 3.4 3.4 4.1	· · · · · · · · · · · · · · · · · · ·	· · · · 1 2 · · ·
20 21 23 24 25 26 26 28 28	46 56 43 40 43 60 48 59 57 46	19 23 18 17 22 23 23 24 19	13 23 18 22 23 23 24 19	13 23 18 22 22 23 23 24 19		3	3		· · · · · · · · · · · · · · · · · · ·	3	8 22 15 8 17 16 13 18 19 9	8000 13000 16000 14000 9500 9000 9500 13000 14000 10500	4.5 5.87 5.489 5.68 5.68 5.7	11 1 6 4 5 7 3 5	57 82 81 70 112	4.2 5.3 4.8 5.3 5.4 4.1		2
30 31 32 34 35 36 36 38 39	91 72 36 40 57 26 32 30 54 46	64 39 18 26 24 18 13 16 24 26	58 39 17 24 21 15 9 15 23 26	58 39 17 24 21 15 9 15 23 26		6 1222 23 1 1	6 ••• 2 2 2 3 1 1 •••			· · · · · · · · · · · · · · · · · · ·	16 7 6 5 18 6 7 12 17 16	10000 20000 8000 11500 13000 13000	5.04 5.46 5.46 5.86 5.86 5.86 5.40 5.9	38 30 9 16 4 11 3 4 7 8	85 69 80 63  64 54	3.4 5.2 3.9  3.7  4.0 3.9		1 1 •••• 1 ••••
40 41 43 44 45 46 46 48 49	23 67 18 59 71 43 26 58 64	11 27 8 9 26 23 22 10 22 29	11 27 7 26 23 22 10 22 29	11 27 7 26 23 22 10 22 29	· · · · · · · · · · · · · · · ·						4 237 8 19 19 11 9 16 17	10500 10500 11500 11000 9500 12000 11500 9500 9500	• 2 3 5 • 5 4 5 4 8 1 5 • 5 • 5 • 5 • 5 • 5 • 5 • 5 • 5 • 5	7 3 1 6 4 10 10	48  85 66  78 66	3.9 5.2 3.8 5.0 4.0	• • • • • • •	2  1  1
50 51 52 53	58 51 115 183	26 24 51 80	26 24 51 80	26 24 51 80	•••	· · · · · · · · · · ·	· · · · · · ·	•••	•••	•••	21 14 23 27	9500 12000 9500 13500	5.0 5.4 5.6 4.7	5 9 25 46	60 87 85 76	4.2 4.8 4.3 4.0	  	2 4

#### Table 2. - CHARACTERISTICS OF HOUSING UNITS, BY BLOCKS: 1960-Con.

["Total population" contains no persons in group quarters unless preceded by asterisk; one asterisk (\*) denotes less than 10 percent; two asterisks (\*\*), 10 percent or more]

				All housir		hy condit	ion and n	lumbing						ipied hou	aina unita			
				Sound	is units			orating				vner occupi		·	iter occup	ied		
Blocks within census tracts	Total popu- lution	Total	Total	With all plumb-	Lack- ing some	Total	With all plumb-	Lac some facil	orall	Dilap- idated	Total	Average value	Aver- age num-	Total	Average con- tract	Aver- age num-	Occu- pied by	1.01 or mare per-
				ing facil- ities	or all facil- ities	Tutai	ing facil- ities	With flush toilet	No flush toilet			(dollars)	ber of rooms	10141	rent (dollars)	ber of rooms	non- white	sons per room
54 55 57 59 60 61 62 63	107 104 49 45 45 58 20 65	40 42 20 22 19 22 24 11 23	40 42 202 17 22 17 22 24 10 22	40 41 20 202 17 22 27 22 24 10 22	1	···· 2 ···· 1	···· ···· 2 ···· 1 ···			• • • • • • •	30 23 12 11 17 12 15 15 8 15	11500 13000 8500 10500 9500 10000 12000 12500 11500	7 99 84 98 9 94 4 95 55555555555555555555555555555	10 16 6 9 5 5 6 8 2 7	68 76 85 71 62 74 74 81 68	3.7 3.8 4.8 4.1 3.6 4.2 4.7 4.8 5.6	· · · · · · · · · · · · · · · · · · ·	••• ••• ••• ••• ••• •••
64 65 68 69 70 71 72 73	68 94 68 70 28 34 67 81 60	32 32 65 20 43 19 21 40 33 26	27 18 21	32 61 19 27 18 21 39 33 23	2	2 1 16 1 	2 1 16 1 				18 15 9 10 13 7 5 12 26 17	17500 27000 25000 15500 12500 12000 12000 10000 10000	6.6 7.2 7.5 5.7 5.4 6.0 5.1 5.0 5.2	10 13 47 9 23 9 15 26 6 9	68 76 70 62 66 69 65 64 63 66	3.3 2.7 4.8 3.5 3.7 3.3 3.4 4.5 3.8		· · · · · · · · · · · · · · · · · · ·
74 75 76 77 78 80	60 52 48 37 7 19 30	25 22 20 15 4 7 13	25 22 19 15 ••• 7	25 22 19 15  7 13	• • • • • • • • • • • • • • • •	1	 1 	· · · · · · · · · · · · · · · · · · ·	•••• ••• ••• •••	· · · · · · · · · · · · · · · · · · ·	20 12 15 12 5 2	10000 9500 8500 9000 •••	4.9 5.4 4.6 5.1 4.6	5 8 4 3 ••• 2 10		4.8 4.3	••••	1 1 2
55 2 3 4 5 7 8 9	*4735 142 110 71 47 62 183 72 70 153	2369 82 35 27 23 34 79 29 40 89		2105 76 35 27 23 34 75 29 37 69	11	233 4  3  1 18	228 4 ••• ••• 3 ••• 1 18	5		20 2   2 2	836 26 12 9 7 10 41 22 17 22	13000 11000 10500 11000 10000 10000 11000	5.0 5.3 5.7 5.4 4.6 5.2 5.4 5.5	1351 42 23 18 16 23 34 61	72 79 72 90 92 65 79	3.7 3.7 4.3 3.8 3.6 3.3 3.8 3.3 3.2 3.4		54  3 1  2 .1 
10 11 12 13 14 15 16 17 18 19	45 28 24 85 **90 80 59 69 24 69	19 17 15 37 41 44 26 33 6 19	37 40 43 25 28	18 14 15 37 40 43 25 28 6 19	3	1 ••• 1 ••• 1 •••	1			1	4 6 2 9 12 17 18 14 5 16	12500 12500 8000 11500 9500 12000	6.7 5.4 4.7 4.5 5.1 5.1 5.2 5.9	12 10 24 25 23 8 14 14	55 53 76 62 68 63 62	4.7 2.7 4.2 3.7 3.4 3.4 3.4 3.4 3.1 3.8		···· 1 2 ···· 1
20 21 22 23 24 25 26 27 28 29	82 203 89	42 26 45 121 45	23 27 20 12 26 42 120 43	46 23 26 20 12 26 42 120 43 23		7 1 30 31 2 4	3 1 2	4 4 4 4 4 4 4 4 4 4 4 4 4 4 4 4 4 4 4		1	19 13 16 14 8 13 22 16 13	8000 11000 11500 9500 15500 10000 9000 8500	5.4 4.5 4.8 4.5 4.8	26 17 28 91 25	62 66 60 78 72 77 64	3.7 3.6 3.9 3.8 3.5 4.0 3.8	•••	
30 31 32 33 34 35 36 36 37 38 39	119 104 97 92 93 95 82 28	74 54 40 44 35 50 45	61 52 36 33 35 48 48 45 14	14		i 13 2 4 10  2  31	13 2 3 10  2				19 12 17 2	10000 9000 8000 9500 8000 8500 9000	3.9 4.0 3.8 4.7 4.9 4.7 5.2	52 37 21 31 15 33 27 11	69 62 69 72 59 86 60 72	3.4 3.6 3.8 3.7 3.5 3.7 4.0 3.4		4
40 41 42 45 46 46 48 49 50	92 *152 50 190 52 18 38 81	55 80 21 119 23 7 21 38	55 79 21 111 22 7 21 32	54 79 20 108 22 7 21 32	1 3	7	1 7  6	· · · · · · · · · · · · · · · · · · ·			31 10 27 14 6 12	11500 11000 10000 10500 8500 8000	5 • 1 4 • 6 5 • 8 4 • 4 5 • 4 4 • 3 4 • 2 5 • 1	25 46 10 86 1 14 14	67 70 78 66 59 1 59 2 60	3.8 3.4 4.2 3.4 3.4 3.4 3.4 3.4 3.9		3 ••• 1 ••• 1 1
51 53 54 56 57 58 59 60	17 44 63 56 54 102 40	9 26 42 24 36 54 25	9 26 20 24 34 52 25	9 26 20 24 34 52 25	· • • • • • • • • • • • • • • • • • • •		20 20 2 2	· · · · · · · · · · · · · · · · · · ·		2	17 17 10 10	12000 13000 12500 9000 7000 8000	4.9 4.7 5.2 5.7 5.0 4.5 4.4	16 21 16 21 42 12	2 ••• 5 55 6 63 1 59 2 70 2 57	3.6 4.1 4.2 3.1 3.8		

#### Table 2.—CHARACTERISTICS OF HOUSING UNITS, BY BLOCKS: 1960—Con.

T				All housir	ng units	by condit	ion and pl	umbing		×1		<u></u>	Occu	pied hou	sing units			
				Sound			Deterio	orating			Ow	mer occupie	ed	Ren	ter occup	ied		1.01
Blocks within census tracts	Total popu- lation	Total	Total	With all plumb- ing facil- ities	Lack- ing some or all facil- ities	Total	With all plumb- ing facil- ities	Lack some facili With flush toilet	or all	Dilap- idated	Total	Average value (dollars)	Aver- age num- ber of rooms	Total	Average con- tract rent (dollars)	Aver- age num- ber of rooms	Occu- pied by non- white	or more per- sons per room
61 62 63	79 61 46	30 27 24	22 22 20	22 22 20	•••	8 5 2	8 5 2	•••	•••		. 15 13. 11	8000 8000 8000	4•7 5•1 5•2	14 11 10	57 64 58	4•2 4•3 4•7	• • • • • •	2 2 1
56 2 3 4 5 6 7 8 9	*4664 47 *65 82 80 99 100 63 74 49	2310 20 35 33 44 48 31 37 23	1944 20 27 33 43 43 29 23 9	1914 20 27 33 43 41 29 21 9	30  2 .2	341 8 ••• 1 4 2 11	323 8 11 4 2 10 14	16	2	25   1  3	878. 11 13. 21 26 22 19 7	9500 9000 7500 9000 8000 7000 8000 9000 9000 7000	5 • 1 4 • 6 4 • 6 5 • 6 4 • 9 7 5 • 1 5 • 1 4 • 6	1208 7 15 10 9 14 21 11 28 4	60 735 56 64 63 62 56	3.5 4.6 3.6 3.7 4.1 4.0 3.8 3.1 3.5 	26 ••• •1	87 2 1 1 4 2 1 1 1
10 12 13 14 15 16 17 18 19	62 56 53 71 76 55 55 36	24 232 340 35 28 23 36 22	17 14 22 20 26 23 17 6 31	17 14 22 20 26 23 17 6 31		7 9 10 14 14 12 11 17 5 2	7 9 10 14 14 12 11 17 5 2			•••	10 17, 12 12 12 12 15 15 11 9 6	9500 8000 9500 8500 9500 7500 11500 11500 10500	242098 5.42098 5.5483 5.5883	13 4 16 22 23 12 11 19	61 60 62 58 64			1 ••• 2 2 2 2 •••
20 21 23 24 25 26 26 28 28	65 **55 40 12 14 6 128 **77 62 75	30 31 25 8 10 5 81 43 29 39	27 25 25 8 10 5 81 33 27 33	27 25 23 7 8 5 81 31 27 33	2 1 2  2	3 6 ••• • • 7 2 2	3 6   7 2 2			· · · · · · · · · · · · · · · · · · ·	22 7 13 4 1 18 11 17 17	10000 17000 13500  10000 12500 7500 8500	5 • 9 5 • 4 5 • 2 • • • • • 4 • 5 4 • 5 4 • 5 4 • 8	5 23 9 4 10 23 53 29 12 20	57 57 58 59 58 59	3.1 3.3 3.4 3.3 3.3 3.3 3.6	1 ••• 1 2	· ·
30 31 32 34 35 36 38 38 39	61 61 71 49 7 50 45 52 52 39	30 29 38 25 5 19 15 18 19 12	30 29 38 24 3 17 15 16 17 12	17		···· 2 2 2 	2			1	15 17 13 7 2 10 10 8 10 7	8500 8000 8000 6000	4.7 4.9 4.7 5.1  4.5 5.4 4.4 4.9 4.7	13 8 19 15 2 9 4 7 6 5	66 56 53 51	3.8 3.7 3.7 4.2 3.9 4.5		
40 41 42 43 45 45 45 47 47 47	66 45 79 100 88 **40 51 68 *131 139	29 30 52 51 15 28 35 66 70	20 25 28 49 50 26 33 54 47	25 28 49 49 6 23 33 54	1	8 3 3 9 2 2 12 21	3 5 3 1 9 2 2 12			1 2 	12 15 14 10 9 22 12 13 19	9000 7000 9000 9000 11000 10000	5 • 1 4 • 9 5 • 6 4 • 6 5 • 4 5 • 4 5 • 5 5 • 4	37 12 13 18 40		2.6 3.7 3.5 3.4 3.5 4.0		2
50 52 53 55 56 58 58 59	113 *72 98 112 *76 39 48 54 **58 *104	28 25	41 27 45 52 44 16 24 24 23 40	27 43 52 43 14 24 24 24	2 1 2 	1 4 6 2 4	1 4 3 6 2 4	1		····	20 16 25 12 11 7 9	7000 7000 8000 12000 14000 13500 10500 10000	4.6 4.8 4.8 5.3 6.8 6.7 6.0 6.5	30 26 32 10 10 10	a         64           b         65           b         56           b         56           c         55           c         56           c         56	1 3.6 3.7 3.7 5 3.7 5 3.7 5 3.7 5 3.7		
60 61 62 63 64 65 65 67 68 69	174 63 51 54 109 63 92 14 50 146	15 22 58 44 53 9 43	26 10 11 49 42 41 41	25 10 11 49 42 41 5 16		5 11 1 1 1 1 2 5	3 10 6 1 10	21				9000 10500 5500 9000 8000 8000 8000	5.3 7.0 5.4 5.7 5.6 0 5.6 0 6.1	1 3 2 3	8 4 3 •• 1 4 5 5 9 5 4 4 5 6 6 4	B 3. 9 4. 2 3. 5 3. 9 3. 7 3. B 3.	1 5 5 4 8 0	
57 2 3 4 5 6 8 9 10	*2025 33 15 **72 65 37 160 80 72 45 22	15 12 41 31 127 42 38 31	11 15 41 31 125 41 33									2 3 11500 5 15000 5 8500	6 · 1 · · · · · · · ·	1: 3: 2: 10: 5: 2: 5: 1:	2 5 5 5 5 5 5 5 5 5 5 5 5 5 5 5 5 5 5 5	0 4. 2 2. 4 3. 4 3. 4 3. 4 3. 4 3. 5 3. 3 . 5 3. 5 3. 6 3. 6 3. 7 . 7 . 7 . 7 . 7 . 7 . 7 . 7	29990867753	• 1 • • • • • • 1 • 1 1 • • •

۰,

#### Table 2. - CHARACTERISTICS OF HOUSING UNITS, BY BLOCKS: 1960-Con.

["Total population" contains no persons in group quarters unless precéded by asterisk: one asterisk (\*) denotes less than 10 percent; two asterisks (\*\*). 10 percent or more]

		•		All housin	ng units	by condit	ion and p	lumbing					Occi	ipied hou	sing units			
				Sound			Deteri	orating			Ow	ner occupie	ed .	Rer	ter occup	ied		1.01
Blocks within census tracts	Total popu- lation	Total	Total	With all plumb- ing facil- ities	Lack- ing some or all facil- itics	Total	With all plumb- ing facil- ities	Lack some facili With flush toilet	or all	Dilap- idated	Total	Average value (dollars)	Aver- age num- ber of rooms	Total	Average con- tract rent (dollars)	Aver- age num- ber of rooms	Occu- pied by non- white	or more per- sons per room
11 12 14 15 17 18 19 20 21	38 28 69 <b>*5</b> 3 88 51 24 20 6 19	16 17 50 27 55 36 26 17 10 9	13 11 48 24 56 26 26 10 5	13 11 44 23 17 22 26 4 10 5	4 1 37 14	3 6 1 3 1 •••	3 4 .3 .1 .1 .1 .1	2		1	5 5 10 4 2 4 1 3	7500 7000 8000	5.2 4.6 5.2 5.8	9 11 40 9 51 34 21 11 5 6	45 37 47 51 39 165 59 33 45 48	3.8 2.8 4.8 1.9 2.2 1.5 2.2 2.8 3.7	. 1	2 1 1 1 2 +++ +++ 1 1 2 +++ 1 1 1 2 1 1 1 1
22 23 24 27 27 29 30 31 32	49 28 **10. **78 18 86 33 3 **31 114	31 11 40 15 69 12 13 73	15 10 12 63 8 11 54	15 10 36 8 59 8  9 43	···· 4 4 ···· 2	9 1  4  2 19	9 1 ••• 4 1 6 4 ••• 2 9	2  10		7	5 2 4 9 2  3 10	10500	5.0 4.6 5.4 	26 7 27 9 53 10  8 63	64 85 47 47 53 •••	3.6 4.4 3.6 2.1 3.1 3.9 2.8 2.4	. 1	*** 1 *** 2 *** 1 *** 1 ***
33 38 39 40 41 42 43 45	**65 4 19 **57 11 **5 7	13 2 54 19 44 8 1 5	10 54 19 37 8	9 10 12 8 ***	1 44 17 25	3	2	1			2			9 54 18 33 6	41 43	4.3 1.5 1.6 2.1 3.3	•••• ••• ••• ••• ••• ••• •••	2
46 47 48 50 52 53 54 56	87 15 65 40 10 31 32 4 9 42	92 55 35 31 27 31 27 3 18	54 5 33 28 9 30 18 ••• 1	26 5 33 25  1 11 	28  3 9 29 7 	38 2 3 1 4 	8  3  1  3	30		···· ··· 5 ··· 14	3 8 7 •••	6000 12000	406 501 800 800 800 800 800 800 800 800 800 8	80 21 20 9 30 26	46 41 156 33 70	1.1		2
57	18	5	1	1		•••	•••	•••	• • •	4		• • •	***	5	•••	3.8	5	2
58 1 3 4 5 6 8 12 13	**2922 210 75 *160 56 40 65 77 38	1180 84 40 75 29 31 23 35 37	912 57 38 75 29 30 23 33 34 17	851 57 38 75 29 30 23 30 23 33 33	61	151 11 2 ••• ••• 2 3 •••	137 11 2  2 3	10	4 • • • • • • • • •	117 16  1 	366 18 8 24 7 9 9 9 19 15 5	8000 12000 13000 11000 9500 11000 8500 8000	4.8 5.1 5.0 5.9 5.9 5.4 6.0 5.1 4.6 4.2	664 58 28 48 20 19 10 13 17 14	59 57 88 66 62 45 54	3.4 3.7 3.7 3.2 4.1 3.3 3.9 3.7		101 9 3 1  2
14 15 16 17 21 22 23 24 25	76 87 39 39 18 39 26 29 44 23	37 74 60 13 9 2 13 9 13 13	72 57 8 5 	12 4 5	3	22254				· · · · · · · · · · · · · · · · · · ·		11500	4.5 4.3 5.2   4.5 4.8	46 36 8 5 10 4	69 56 57 57 44 54	3.1 3.3 3.3 3.2 3.4 4.0	1 ••• ••• •••	2 *** 3 4 1 *** 2 1 1
26 27 28 30 31 32 33 36 37	35 48 14 79 96 29 **10 **252 17 101	12 21 40 25 14 20  11 49	13 23 18 2 18	8 13 23 18 2 18  9 27		3. 4 12 7 6 2  2 20	3 4 12 7 6 2  20			1 4 5 6	15 13 2 2	7000 8500	4.2 5.3 5.3 4.8	6 15 20 10 10 10 10 27	48 54 53 47 50 50	3.7 4.0 4.8 3.6 2.9	· · · · · · · · · ·	1      1
38 39 40 42 42 48 48 50 51	11 106 57 62 48 15 84 141 99 85	4 31 20 33 15 9 46 74 31 28	31 18 30 15	26 18 20 14 ••• 6 34 16 25	10 1  32 6	···· 2 19 8 6	2 15 3	13	· · · · · · · · · · · · · · · · · · ·	21	4 8 12 31 9	9000 4000 12000 10000 6000	4.7 4.0 4.5 2.6 4.5	7 24 7 9 19 31 21	29 36 34 36 23 37 37 37 35	4.0 2.9 3.4 2.6 2.8 3.1 3.6	9 11 3 7 15 3	2 5 9 6
52 53 54	108 76 40	31 26 17	2	28 2 3		1 3 1	2	1	• • •		11	12500	4.8	11	34	4.0	11	4

,

#### Table 2. - CHARACTERISTICS OF HOUSING UNITS, BY BLOCKS: 1960-Con.

	]		965-19	All housi	ng units	by condit	ion and n	lumbing		<del></del>			Occi	unied hou	sing units		<b></b>	<u>n 20 2000 n</u>
				Sound		by condition		orating			Ow	ner occupi		· · · · · · ·	ter occup	ied		
Blocks within census tracts	Total popu- lation	Total	Total	With all plumb- ing facil- ities	Lack- ing some or all facil- ities	Total	With all plumb- ing facil- ities	Lac some facil With flush toilet	orall	Dilap- idated	Total	Average value (dollars)	Aver- age num- ber of rooms	Total	Average con- tract rent (dollars)	Aver- age num- ber of rooms	Occu- pied by non- white	1.01 or per- sons per room
59 2 2 3 3 4 5 10 11 12 12 13	*2013 258 43 19 1 74 5 58 **39	729 86 16 2 • 1 3 42 3 27 20	602 66 14  29  15 20	543 64 12  22  15 20	59 2 2 *** 7 ***	117 14 1  13  12	90 11 1  8  7	23 3  5  5	- 4 • • • • • • • • • • • •	10 6 1	371 45 5 ••• 11 12 1	8000 7500 6500 9000 6500	4.1 4.8 3.8  4.5 4.7	284 28 7  25  11 14	45 40 41  44  39 50	4.09	50 18 2	114 17 4 ••• 1 •••
14.13 15.46 161.4 171.43 191.43 201.49 201.49 21.49 22.44 23.44	50 17 26 9 6 45 88 88 ••• 3 93	23 4 5 3 17 24 1 3 42	21  3  9 6  37	21  3  7 6  20	2  17	2 2 8 17 	2  1  5 13 	1 3 3	···· ··· ··· ···	···· ··· ··· ··· ···	6 2 9 14 28	5500 4000 19500	5.5  4.5  2.4	16 2 7 9	65 	4.4  3.4 5.0  3.8		1 ••• 1 5 ••• 5
24 25 26 28 29 30 31 32 33	45 10 22 94 105 75 18 87 36 135	17 2 5 31 30 22 7 31 20 41	14 29 28 22 7 28 20 39	14 4 26 25 19 7 27 20 37	3 3 3 1	3 2 2 3 3	3		2	· · · · · · · · · · · · · · · · · · ·	5  18 18 13 2 13 19 23	6000 7000 11000 11000 6500	4.6  5.1 4.68 4.8 3.1 5.2	11 ••• 7 7 8 2 13 1 13	44 44 43 42 46 46	3.6  4.4 3.6 3.8  3.8  3.5	.1 	3 1 7 9 5 2 8  8
34, 35, 36, 39, 40, 41, 42.,, 43.,, 43.,,	**153 62 5 4 113 25 47 16 24 5	45 20 3 2 51 31 65 67 7	42 19 ••• 46 30 2 24 5 4	39 19 42 29 2 15 5 4	3  4 1 	3 1 5 1 4 1 3	3 1 5 1 4 1 3		· · · · · · · · · · · · · · · · · · ·	· · · · · · · · · · · · · · · · · · ·	23 12  38 10 2 23 4 3	9000 12500 8000 7500	4.3 3.6 2.9 4.4 2.3 	18 8 11 21 3 1 1 4	46 47 46 49	3.7 4.0 3.6 4.2	1	8 3 ••• 5 2 2 6 1 1
60 2001 3006 4033 5114 6102	407 74 40 35 36 113 109	155 25 22 8 15 51 34	153 25 21 8 15 50 34	147 24 19 8 15 47 34	6 1 2  3	2 1  1	1	1 ••• 1 •••		· · · · · · · · · · · · · · · · · · ·	107 17 8 5 7 44 26	8500 11500 6500 8000 8500 8000 9000	4.1 3.8 4.6 4.8 4.7 3.5 5.0	33 6 7 2 5 6 7	63 48 71 64 64 69	4.0 2.7 4.3 3.6 5.2 4.3	1	14 .7  3 2 1 1
6]+++++ 2+++ 3+++ 5+++ 5+++ 8+++ 9+++ 10+++	3197 219 33 5 8 28 2 71 122	904 64 12 1 1 1 1 31	900 64 8 12  11  19 31	900 64 12  11  19 31	· · · · · · · · · · · · · · · · · · ·	4	. 4		· · · · · · · · · · · · · · · · · · ·		794 55 8 ••• 7 ••• 18 25	18500 32000 42000 29000 24000 13000 12500	5.8 6.4 7.8 6.8  6.3  5.5 5.4	48 4 ••• ••• ••• 1 5	101	5.3	1	41 1 ••• ••• ••• •••
14 12 13 14 15 15 15 15 15 17 18 19 20	104 107 28 32 10 239 58 95 41 119	29 27 10 9 3 72 14 27 29	29 27 10 9 ••• 68 14 27 12 29	29 27 10 9  68 14 27 12 29		· · · · · · · · · · · · · · · · · · ·	   			· · · · · · · · · · · · · · · · · · ·	25 24 9 8  64 12 25 11 27	14000 12500 31000 33000 25000 25000 23000 30000 26000	5.4 5.1 6.4 6.4 5.8 6.6 6.2 6.7 6.3	3 2  1  1 1	· · · · · · · · · · · · · · · · · · ·			3 2   3  4
21 22 23 24 25 25 25 26 29 30	116 146 49 59 70 80 95 70	36 41 13 18 28 20 27 19 28	36 41 13 18 28 20 27 19 28	36 41 13 18 28 20 27 19 28		· · · · · · · · · · · · · · · · · · ·	····		····	· · · · · · · · · · · · · · · · · · ·	33 39 13 17 18 17 21 17 28	16500 15500 25000 15500 17000 16000 15500 15500	5.5 5.6 5.9 5.6 6.2 6.7 6.4 6.1 5.6	3 2   1 	•••• ••• •••	····	···· ···· ···· ····	1 3 1 ••• ••• •••
31:4+ 32+3+ 33+++ 34+++ 38+++ 38+++ 36+++	39 68 38 137 67 44	9 19 12 36 16	9 19 12 36 16	9 19 12 36 16 12		• • • • • • • • • • • • • • •	  	• • • • • • • • • • • • •	· · · · · · · · · · · ·	· · · · · · · · · · · ·	9 17 12 35 15 12	15000 13500 13500 13000 13000 13500	5.1 5.4 5.2 5.3 5.3 5.4			····		1 1 2 •••

#### Table 2. - CHARACTERISTICS OF HOUSING UNITS, BY BLOCKS: 1960-Con.

T				All housin	g units	oy condit	ion and p	lumbing			<del></del>		Occu	pied hou	sing units			
				Sound			Deteri	orating			Ow	ner occupi	ed	Ren	ter occupi	ed		1.01
Blocks within census tragts	Total popu- lation	Total	Total	With all plumb- ing facil-	Lack- ing some or all	Total	With all plumb- ing	Lack some facili With	or all	Dilap- Idated	Total	Average value (dollars)	Aver- age num- ber	Total	Average con- tract rent	Aver- age num- ber	Occu- pied by non- white	or more per- sons per
				tacil- ities	facil- ities		facil- ities	flush toilet	flush toilet				of rooms		(dollars)	ot rooms		room
37*** 38*** 39*** 40*** 41*** 42*** 43***	87 82 87 22 87 56 73	18 18 24 27 16 22	18 18 24 6 27 16 22	18 18 24 57 16 27		• • • • • • • • • • • •		•••	• • • • • • • • • • • • • • • • • •	· · · · · · · · · · · ·	18 17 20 45 10 25	13000 13500 14500 15500 17500 17500	5.1 5.2 5.7 5.5 5.5	5 2 2 2 2 3 2 2 2 2 3 2	89	5.4  	• • • • • • • • • • • • • • • •	5
44 45 46	77 32 40	24 11 10		24 11 10	• • •	•••			• • • •	•••	23 9 10	16000 14000 13500	5.1 5.2 5.3	1 2 •••	•••		• • •	1 ••• 1
47 48	17 5	6 4	6 •••	6	•••	***	•••			•••	4	•••				•••	•••	•••
62	3427 163 64 68 68 62 128 41 39 30 41	1118 42 27 15 19 39 13 14 18	1091 53 21 10 14 39 13 14 18 17	1090 53 21 10 14 39 13 14 18	1	19 5 4 3	15 5 3 	· ·	4	8 4 1 2	853 44 5 12 15 34 5 11 13 15	15500 13500 11000 7000 12000 14000 14000 10500 11000	5.4 5.0 4.5 4.5 4.8 4.8	160 6 19 2 4 5 3 1 4		4.6 3.8 4.6  4.2	2	74 3 6 3  3 
10 12 13 14 15 16 16 18 19	20 58 90 35 42 22 16 55 56	12 12 2 5 15	21 12 12 ••• 5 5	5 17 21 122 12 5 5 15 15				· · · · · · ·			5 16 19 7 8 ••• 5 5 5 15 15	11000 14000 11500 11500 21000 23000 29000 27000	5.0 5.2 5.0 42 5.0 42 5.6 6.2	2 3 1		···· ···· ····		2 2 4 ••• 1 •••
20**** 212*** 223*** 245*** 265*** 265*** 265*** 259***	20 33 60 46 26 23 114 14	11 19 14 14 7 8 26	11 18 14 7 8 26	7 8 26							6 10 17 10 6 7 24 5 3	32000 27000 28000 29000 16000 17500 13500	7.5 5.8 6.6 5.9 5.5 6.1 5.0 4.8	···· 21 11 14		···· ···· ···· ···· ···	· · · · · · · · · · · · · · · · · · ·	1 •••• ••• 1 ••• 6 4
31+++ 32+++ 33+++ 34+++ 35+++ 36+++ 38+++ 38+++ 39+++ 40+++	124 79 146 50 76 71 32 73	31 20 37 19 28 34 34 34	31 20 37 15 22 32 32 32	20 37 15 22 32 32 32 20						· · · · · · · · · · · · · · · · · · ·	14 19 15 7	17000	6.2			· · · · · · · · · · · · · · · · · · ·	•••	•••
41+++ 42++ 43++ 43++ 45++ 45++ 45+++ 45+++ 45+++ 45+++ 45+++ 45+++ 45+++ 45++++	99 40 190 167 143		18 17 18 18 18 18 18 18 18 18 18 18 18 18 18	18 17 18 51 47 48 18		1					16 19 17 33 38 35	18500 16000 9500 11500 15000	5.6 5.1 5.4 5.2 5.3 5.5 5.6			5.1		•••
51 52 53 54 55	209 43		5 53 1 10	51 51 10							49	16500 24000 22000	5.3	•••	3			
63., 1 2 3 4 5 7 8 9	27 *#2 8	5 5 7 7 5 2 2 2					5					12500 13500 12000 12500	5.3 5.3 4.6 5.1		4 6	7 6.2		
10,,, 11,,,, 12,,,, 13,,,, 14,,,, 15,,,,	10 13 15	5 3 8 3 8 4 9 1	3 3				• • • • •				34 35 31	1450 1350 1350 1350	5.3 5.7 5.7 5.2 5.2	5	B 100 1 2 5 10 1	7 6.0		

## Table 2.-CHARACTERISTICS OF HOUSING UNITS, BY BLOCKS: 1960-Con.

two	asterisks	(**)	),	U	percent	or	more	

# constant of the state				All housin	ng units	by condit	ion and p	lumþing		· · · · ·			Ocer	ipied hou	sing units	in Christmann - a		and the second states
				Sound			Deteri	orating			Ow	mer occupi	ed	Ren	ter occup	ied		1.01
Blocks within census tracts	Total popu- lation	Total	Total	With all plumb- ing facil-	Lack ing some or all facil-	Total	With all plumb- ing facil-	Lacl some facil With flush	or all	Dilap- idated	Total	Average value (dollars)	Aver- age num- ber of	Total	Average con- tract rent (dollars)	Aver- age num- ber of	Occu- pied by non- white	or more per- sons per room
				ities	ities		ities	toilet	toilet		_		rooms		(	rooms		10011
16 17 18 20 21 21 21 21 21 23	41 102 87 101 28 36 75 75 55 **720	12 30 40 14 24 12 24 17 96	12 30 27 13 12 23 24 17 96	12 30 27 33 13 12 23 24 17 96		· · · · · · · · · · · · · · · · · · ·	3 5 1 			· · · · · · · · · · · · · · · · · · ·	10 24 20 35 10 11 23 23 16 60	12500 12500 13000 13500 13500 13500 10000 11500 12500 13000	5.00654732 5.4.54455	2 6 10 4 3 1 1 1 5	100 84 •••	542 543   3.9	· · · · · · · · · · · · · · · · · · · ·	1 3 ••• 2 1 ••• 8
26 27 28 30 31 32 33 34.13 35	39 222 136 132 244 85 *140 90 102 78	26 62 42 44 77 21 43 30 30	61 39 44 69 20 41 28 30 19	61 39 44 69 20 41 <b>2</b> 8 30		26 1 3  7 1 2 2 	2613			· · · · · · · · · · · · · · · · · · ·	1 53 39 66 17 35 26 28 17	11500 11000 12500 11000 11000 10500 9500 12500 12000	•978954732 ••••	23 6 4 5 9 2 5 4 1 2	65 88 85	3.0 5.2 4.4 5.3 4.8		1 1 9 3 1 4 3
36 37	*82 93	28 25	21 25	20 25	1 •••	5	5	•••	•••	2 	11 20	16000 13000	5.4 5.2	13 4	62 •••	4.1 	•••	6 3
49190000 2004 3004 4005 5000 6000 7000 8000 8000 8000 9000	1654 775 272 97 42 349 25 36 5	490 274 62 30 16 8 64 8 12 4	482 269 62 30 16 8 64 8 12	474 262 62 30 16 8 64 8 12	B 7 • • • • • • • • • •	7 4 • • • • • • • • •	7 4 • • • • • • • • • • • •			1 1	180 166 1	10500	3.4 3.3 	294 99 60 28 15 8 63 8 11	46 55 41 40 38 33 43 41 34	4 • 25 4 • 25 4 • • 0 4 • • • 0 4 • • • 10 4 • • 0 4 • • • • • • • • • • • • • • • • • • •	86 16 22 8 6 	102 46 21 4  26 1 3
10 12 13	9 13 10	4 6 2	••• 3 •••	··· 3 ···	•••	··· 3	··· 3	••• •••	•••	:	•••• 5	0069	4.2 	***	•••	••••		•••
65 10.0 30.0 40.0 50.0	154 2 89 61 2	84 2 40 41 1	71 33 35	45 29 13	26 4 22	9 3 6	5 ••• 3 •••	3 ••• 1 2 •••	1 ••• 1 •••	4 - • • 4 • • •	22 ••• 14 5	6500 6500 7000	5+0 5+1 5+4 +++	47 23 24	37 40 35	2,6 2,9 2,3	41 26 15	8 5 3
74++++++ 1+++	13 13	13 13	13 13	13 13	•••			•••	•••	•••	4	:::	•••	1	• • •	••••	•••	
1014 1 2 3 5 5	221 59 33 31 68 21 9	72 20 11 8 23 8 2	71 19 11 8 23 8	71 19 11 8 23 8	· · · · · · · · · · · ·	1	1 1  	• • • • • • • • • • • • •	· · · · · · · · · ·	· · · · · · · · · · · · · · ·	60 15 9 8. 21 7	29000 29000 29000 30000 28000 28000	6+3 6+5 5+9 6+1 7+4 ++	731	60 ••• •••	4.7  		2